

新規就農者の就農実態に関する調査結果

－令和6年度－

一般社団法人全国農業会議所
全国新規就農相談センター

－令和7（2025）年3月－

はじめに

世界的に食料安全保障上のリスクの高まりや地球環境問題への対応等、我が国の農業を取り巻く情勢が変化する中、国は食料・農業・農村基本法を制定後初めて改正し、その改正法が2024年6月5日に施行されました。

これを受け、農林水産省は2024年11月の食料・農業・農村政策審議会 企画部会において、農業経営体が2020年の108万経営体から2030年には54万経営体に半減するとの見通しを示しました。

新規就農者数も減少傾向で同省の調査結果によれば2023年は43,460人となり、直近2年間で17%減少しています。特に新規就農者の7割を占める新規自営農業就農者（親元就農）が大幅に減少しています。

改正基本法の目指す食料安全保障の確保のためにも、産業として農業を継続・発展させるためにも、農業経営体の確保が最重要課題のひとつであり、そのためには新規就農者の確保・育成・定着への取り組みに、国、地方自治体、関係機関・団体が一体となって取り組むことが肝要です。

このような中、一般社団法人全国農業会議所・全国新規就農相談センターでは、1996年度以降、3～5年おきに新規就農者（就農後概ね10年）を対象にした新規就農者実態調査を実施し、新規就農者の新規参入支援や経営発展に向けての課題などを明らかにしてきました。

今回で8回目となる本調査の実施にあたっては、回答をいただいた新規就農者の方々はもとより、市町村新規就農関連部局及び市町村農業委員会、都道府県農業会議、都道府県農業経営・就農支援センターなどの新規就農支援に取り組む方々にご協力を賜りました。

また、本調査の調査設計・分析・とりまとめ等にあたっては、東京農業大学教授の堀部篤氏、国立研究開発法人農業・食品産業技術総合研究機構の澤田守氏、福島大学准教授の高山太輔氏に多大なるご尽力を賜りました。

この場を借りて、厚く御礼を申し上げます。

本調査結果が、今後の新規就農希望者や新規就農相談機関の活動の参考となり、新規就農支援対策の一助になれば幸いです。

2025年3月

一般社団法人全国農業会議所
全国新規就農相談センター

新規就農者の就農実態に関する調査結果

目 次

はじめに	1
I 新規就農者の就農実態の概要	5
1. 調査方法及び回収数等	7
1) 目的及び調査項目	7
2) 配布・回収方法	7
3) 調査分析対象者と回収数	9
2. 回答者の属性	11
1) 就農地	11
2) 年齢・性別・家族形態	13
3) 現在の販売金額第1位の経営作目	14
4) 最終学歴・就農前職業	15
5) 就農準備資金・経営開始資金（旧 農業次世代人材投資資金）の受給状況	16
3. 就農の経緯	19
1) 就農までに要した年数	19
2) 就農の理由と就農地選択の理由	20
(1) 就農した理由	20
(2) 実家の経営を継承した理由	21
(3) 就農地選択の理由	22
3) 経営資源に関する情報収集とその確保	23
(1) 経営資源に関する情報の収集先	23
(2) 就農時に苦労したこと	23
(3) 公的機関による支援措置の利用状況	24
4) 主な経営資源の確保状況とその内容	25
(1) 研修の受講状況と研修の内容	25
(2) 農業法人等での就業経験で有益な内容	26
(3) 就農1年目の農地の経営面積、借入面積	27
(4) 就農時に購入した農地の面積、価格	28
(5) 就農時の費用と資金確保の内容	29
(6) 就農時の住居の確保状況	31
5) 経営継承の有無と内容	32
4. 現在の農業経営の概況	33
1) 認定新規就農者と認定農業者の割合	33
2) 就農後の経営内	34
(1) 現在の農地面積の状況	34
(2) 販売金額の状況	37
(3) 農業所得の状況	38

(4) 農業所得による生計の成り立ち	41
(5) 農業所得で生計が成り立っている場合	42
(6) 加工、販売などの取り組み	44
(7) 就農後の相談先	46
(8) 有機農業への取り組み状況	46
(9) 新規就農者等農業者同士の交流	48
5. 新規就農者の課題と展望	49
1) 経営面と生活面の問題課題	49
2) 今後の経営展開	51
II 統計表	53
1. 新規参入者の概況	55
I. 基本的な項目について	55
II. 就農に当たっての取り組み、経緯について	81
III. 農業経営の状況について	136
IV. 地域農業や地域活動との関わりについて	184
2. 親元就農者の概況	188
I. 基本的な項目について	188
II. 就農に当たっての取り組み、経緯について	214
III. 農業経営の状況について	267
IV. 地域農業や地域活動との関わりについて	316
III アンケート調査票	321
新規就農の就農実態に関するアンケート調査票	323

I 新規就農者の就農実態の概要

I 新規就農者の就農実態の概要

1. 調査方法及び回収数等

1) 目的及び調査項目

本アンケート調査は、就農してから概ね10年以内の新規就農者を対象として、就農の経緯や経営概況、農業経営の展開方向についてたずね、今後の新規就農者の取り組みや、新規就農支援における課題を探ることを目的としている。前回(2021年度)調査では、非農家出身の新規参入者(独立就農、土地などを独自に調達した者)のみを対象としていたが、本調査では、親元就農者(経営継承者)についても対象としている。

アンケート調査の実施要領は表1のとおりである。調査項目は、①回答者属性(就農準備資金・経営開始資金等(農業次世代人材投資資金、青年就農給付金を含む)の受給状況)、②就農の経緯と具体的な取り組み、③農業経営の状況(就農時・現在)、④地域農業や地域活動との関わり、の4項目である。

2) 配付・回収方法

これまでの調査方法や予算の都合等から、①就農準備資金・経営開始資金等受給者のうちの新規参入者約6千名、②同資金非受給者のうち新規参入者約2千名、③同資金受給者のうち親元就農者(経営継承者)約4千名へ調査票を配付することにした。調査票は当会議所へ直接返送する方法とし、回答内容について、調査員等による確認は行っていない。配付・回収方法の違いによる影響を減らす観点から、以下の方法で配付・回収を行った。なお、石川県6市町(七尾市、輪島市、珠洲市、志賀町、穴水町、能登町)の在住者は、能登半島地震による甚大な被災状況を鑑み、今回調査の対象外とした。

新規参入者においては、継続性を把握する観点から、前回(2021年度)回答者のうち営農を継続していて、かつ本調査に協力する意思のあった者(就農準備資金・経営開始資金の受給者1,239名、就農準備資金・経営開始資金の非受給者240名)について、上記①または②の内数とし、直接、郵送・配付し、返信用封筒にて回収した。

就農準備資金・経営開始資金等の受給者については、全国農業会議所が就農準備資金・経営開始資金等の受給者を管理しているデータベースからランダムに対象者を抽出し、直接、郵送・配付し、返信用封筒にて回収した。就農準備資金(旧 農業次世代人材投資資金 準備型)の対象者は、調査時(2024年8月)に受給を終了し、かつ、雇用就農以外で就農している者、経営開始資金(旧 農業次世代人材投資資金 経営開始型)の対象者は2014年度以降に受給し、かつ、調査時点で農業に従事している者とした。最終的な配付数は、①就農準備資金1,106名(うち新規参入者433名、親元就農者673名)、経営開始資金(両方とも受給を含む)9,155名(うち新規参入者5,807名、親元就農者3,348名)、合計10,261名である(表2)。

新規参入者の就農準備資金・経営開始資金の非受給者について、市町村別の就農関連部局または農業委員会への配付数は農林水産省『新規就農者調査』の情報に基づき算出した。市町村の就農関連部局または農業委員会は、その配付数に従って対象者を選定し、調査票

を配付し、全国農業会議所宛返信用封筒にて回収した。非受給者の配付数は1,723名（前回回答者含む）である。

表1 新規就農者の就農実態に関する調査実施要領

調査名称	令和6年度新規就農者の就農実態に関する調査
調査項目	<p>① 回答者属性 営農場所、居住地、就農前居住地、出身地、性別、同居世帯員数、農業高校または農業大学の進学の有無、最終学歴、農業との関わり、経営継承理由、就農前の就業状況、配偶者の有無と農業への関わり、就農準備資金・経営開始資金の受給状況、経営発展支援事業助成金の受給状況</p> <p>② 就農の経緯と具体的な取り組み 就農までの期間、就農理由、就農地選択理由、就農時に苦労した点、就農情報の収集先、技術習得の内容、農業法人での就業経験、就農に要した費用、就農のための自己資金、資金の借入れ、住宅確保、経営継承の有無と内容、公的支援措置の利用状況</p> <p>③ 農業経営の状況（就農時・現在） 農地・施設面積、飼養頭羽数、主な経営作目、売上高・所得、労働力、販売先、有機農業への取り組み、所得の確保状況、経営・生活面での課題、就農後の相談先と研修、今後の農業経営の展開、認定新規就農者・認定農業者制度の利用、農業経営の法人化、納税申告、保険加入、家族経営協定</p> <p>④ 地域農業や地域活動との関わり 作業受託、集落営農のオペレーター、新規就農者間の交流</p>
調査対象	<p>【新規参入者】</p> <p>① 非農家出身で、新たに農業経営を開始した者</p> <p>【親元就農者】</p> <p>② 親（三親等以内の親族（配偶者の親等を含む）「以下同じ」）の農業経営を継承（全部または一部）して農業経営を開始した者</p> <p>③ 親の農業経営とは別に新たな部門の経営を開始した者</p> <p>※夫婦等で共同経営を行っている場合は、いずれかひとりが回答。 ※親の自営農業に従事している者は、対象外。</p>
調査方法	<p>① 就農準備資金・経営開始資金等受給者 データベースから約1万人をランダムに対象者を抽出。直接、郵送・配付し、返信用封筒にて回収。</p> <p>② 就農準備資金・経営開始資金等非受給者 全国農業会議所が算出した市町村別の対象者に応じて、市町村・農業委員会が対象者を選定。全国農業会議所が郵送した調査票を対象者に送付して返信用封筒にて回収。市町村等への配付数は、配付数を2千人に設定し、農林水産省『新規就農者調査』の情報に基づき配分した。</p> <p>※前回（2021年度）調査回答者のうち、本調査に協力の意思があった者には、直接、郵送・配付し、返信用封筒にて回収（①1,239人②240人）。</p>
配付数・回収率	<p>① 10,261配付、2,021回収（回収率19.7%）</p> <p>② 1,723配付、350回収（回収率20.3%）</p> <p>集計対象（対象者定義により） 1,957 （有効回答率16.3%）</p>
調査時点	2024年8月

表2のとおり、受給者への配付数は、都道府県別では、北海道、青森県、長野県、福岡県、熊本県、鹿児島県などが多くなっている。非受給者への配付は、1,723名である。青森県、茨城県、千葉県、長野県、兵庫県、福岡県、熊本県、鹿児島県、沖縄県などが多い。

表 2 都道府県別および就農準備資金・経営開始資金別の配付数

都道府県	就農準備資金・経営開始資金			都道府県	就農準備資金・経営開始資金		
	受給者		非受給者		受給者		非受給者
	就農準備資金	経営開始資金			就農準備資金	経営開始資金	
北海道	118	481	58	滋賀県	11	88	9
青森県	41	401	63	京都府	13	166	26
岩手県	9	204	26	大阪府	4	85	15
宮城県	20	119	16	兵庫県	14	212	72
秋田県	9	226	20	奈良県	11	71	22
山形県	47	311	46	和歌山県	18	147	18
福島県	45	241	52	鳥取県	14	91	10
茨城県	11	268	60	島根県	8	120	9
栃木県	20	212	37	岡山県	18	189	58
群馬県	5	90	23	広島県	17	118	33
埼玉県	14	141	46	山口県	10	105	20
千葉県	23	243	76	徳島県	8	192	17
東京都	7	43	13	香川県	6	130	21
神奈川県	24	99	28	愛媛県	39	301	49
山梨県	25	118	33	高知県	15	191	25
岐阜県	19	169	25	福岡県	32	400	67
静岡県	14	201	50	佐賀県	22	129	27
愛知県	22	214	51	長崎県	33	172	31
三重県	12	95	21	熊本県	72	479	65
新潟県	35	132	22	大分県	58	197	44
富山県	7	53	10	宮崎県	50	232	39
石川県	3	78	4	鹿児島県	31	426	75
福井県	5	57	9	沖縄県	17	290	102
長野県	50	428	80	計	1,106	9,155	1,723

注) 両方とも受給した者は、経営開始資金に分類されている。
 非受給者の配分は農林水産省大臣官房統計部「新規就農者調査」の情報に基づき
 全国農業会議所において算出

3) 調査・分析対象者と回収数

本調査は今回で8回目となる。1～4回目の調査では、新規参入者（非農家の出身者が農地の権利を取得する等して、新たに農業経営を開始して就農するタイプ。ただし、農家出身であっても、実家の農業経営とは別に農地の権利を取得する等して、農業経営を開始して就農した者も含む）を対象に実施した。5～6回目調査では、新規参入者とあわせ、実家の経営に就農・経営継承した農家子弟（いわゆる「親元就農」、基本的には青年就農給付金受給者）も調査対象に加えていた。7回目となった前回（2021年度）調査では、配付、回収、分析が煩雑となることから、新規参入者（独立就農、土地などを独自に調達した者）のみを対象とした。ただし、8回目の今回は、近年、「親元就農」が減少し、政策対象として検討をすることを鑑み、6回目の2016年度調査と同様に実家の経営に就農・経営継承した親元就農者を調査対象に加えた。

表3に、今回の調査結果の分析対象と前回調査からの変更点・回収数を整理した。新規参入者は2021年度調査、親元就農者は2016年度調査とそれぞれ同様の定義とした。

回収数は2,371名であるが、このうち、本報告書で取り上げる集計数（有効回答）は、1,957名（うち新規参入者1,513名、親元就農者444名、前回新規参入者のみ2,355名）となった（表4）。新規参入者である「土地などを独自に調達し、新たに農業を開始した」者は、「農家出身ではない」が1,273名、「両親は農家ではないが、祖父母は農家」が240名であった（表3）。

親元就農者は、多い順に、農家出身で「実家の経営で新たな部門を開始した」（以下「新

部門開始」が 112 名、「実家の経営の全てを継承して農業経営を開始した」（以下「全てを継承」）が 107 名、「実家の経営の一部を継承して、（その部分について経営上の責任をもって）農業経営を開始した」（以下「一部継承」）が 98 名であった。また、農家出身ではない者のうち、「配偶者の実家の農業経営とは別に新たな部門を開始した」が 15 名、「配偶者の実家の経営を全て継承して、農業経営を開始した」が 14 名、「配偶者の実家の経営の一部を継承して、（その部分について経営上の責任をもって）農業経営を開始した」が 10 名であった（表 3）。

表 3 分析対象者の定義（前回との変更点）と回収数

	農家出身ではない		両親は農家ではないが、 祖父母は農家である		農家出身である		分析除外	無回答	合計		
	実数	割合(%)	実数	割合(%)	実数	割合(%)					
1 土地などを独自に調達し、新たに農業経営を開始した	1,273	参入	240	参入	107	対象外	161	対象外	3	対象外	1,784
2 実家の経営の全てを継承して、農業経営を開始した	5	対象外	20	親元(対象外)	107	親元(対象外)	26	対象外	0	対象外	158
3 実家の経営の一部を継承して、（その部分について経営上の責任をもって）農業経営を開始した	11	対象外	23	親元(対象外)	98	親元(対象外)	24	対象外	0	対象外	156
4 実家の農業経営とは別に新たな部門を開始した	6	対象外	28	親元(対象外)	112	親元(対象外)	20	対象外	0	対象外	166
5 実家の農業経営に従事した	0	対象外	4	対象外	16	対象外	7	対象外	0	対象外	27
6 配偶者の実家の経営の全てを継承して、農業経営を開始した	14	親元(対象外)	2	親元(対象外)	2	親元(対象外)	2	対象外	0	対象外	20
7 配偶者の実家の経営の一部を継承して、（その部分について経営上の責任をもって）農業経営を開始した	10	親元(対象外)	4	親元(対象外)	3	親元(対象外)	5	対象外	0	対象外	22
8 配偶者の実家の農業経営とは別に新たな部門を開始した	15	親元(対象外)	4	親元(対象外)	2	親元(対象外)	3	対象外	0	対象外	24
9 配偶者の実家の農業経営に従事した	2	対象外	0	対象外	0	対象外	2	対象外	0	対象外	4
無回答	6	対象外	0	対象外	1	対象外	2	対象外	1	対象外	10
合計	1,342		325		448		252		4		2,371

分析対象：1957（参入：1513、親元：444）、分析対象外：414

注 1）「参入」は新規参入者、「親元」は親元就農者を示す。

2）回収数のカッコ内は前回の定義との変更点。カッコがない場合は前回同様。

表 4 アンケート回収状況

	回収数	集計数				分析対象外	
		新規参入者		親元就農者		実数	割合(%)
		実数	割合(%)	実数	割合(%)		
全国	2,371	1,513	63.8	444	18.7	414	17.5
北海道	113	85	75.2	12	10.6	16	14.2
東北	339	148	43.7	117	34.5	74	21.8
北陸	69	36	52.2	17	24.6	16	23.2
関東・東山	521	404	77.5	61	11.7	56	10.7
東海	209	159	76.1	17	8.1	33	15.8
近畿	210	147	70.0	27	12.9	36	17.1
中国	162	121	74.7	17	10.5	24	14.8
四国	183	91	49.7	52	28.4	40	21.9
九州	496	283	57.1	114	23.0	99	20.0
沖縄	62	36	58.1	9	14.5	17	27.4
不明	7	3	42.9	1	14.3	3	42.9

2. 回答者の属性

1) 就農地

【新規参入者】

就農地は、関東・東山（26.8%）が多く、九州（18.8%）、東海（10.5%）が続いている（表 5-1）。以下、東北（9.7%）、近畿（9.7%）、中国（8.0%）、四国（6.0%）、北海道（5.6%）となっている。また、就農前の住所をみると、関東・東山や近畿、東海の割合が高い。「農家出身ではない者」が 84.1%であり、「祖父母が農家」が 15.9%である。

表 5-1 【新規参入者】回答者の属性（就農地、就農前住所、出身地）

地域ブロック	就農地	就農前住所	出身地	出身
北海道	5.6	5.4	3.4	農家出身ではない
東北	9.7	4.3	7.6	両親は農家ではないが、
北陸	2.4	1.8	2.7	祖父母は農家である
関東・東山	26.8	43.1	30.6	農家出身である
東海	10.5	10.7	11.5	
近畿	9.7	16.1	15.3	
中国	8.0	4.8	7.2	
四国	6.0	3.3	4.7	
九州	18.8	8.5	15.5	
沖縄	2.4	1.7	1.3	
外国	0.0	0.1	0.2	

就農前居住地と就農地との関係は、全体では就農前の居住地と同じ都道府県内に就農した者が 37.7%となっている。同じ都道府県ではないが同一の地域ブロックに就農した 23.9%とあわせて、61.6%が就農前に居住していた地域ブロックの中で就農している（表 6-1）。

表 6-1 【新規参入者】就農前居住地と就農地との関係

	人数	計	就農地											都 同 道 じ 府 県 へ	地 域 ブ ロ ッ ク へ	同 じ 都 道 府 県 が、同 じ ブ ロ ッ ク へ	ブ 他 の 地 域 ブ ロ ッ ク へ
			北 海 道	東 北	北 陸	関 東 ・ 東 山	東 海	近 畿	中 国	四 国	九 州	沖 縄					
集計対象全体	1,513	100.0	5.6	9.7	2.4	26.8	10.5	9.7	8.0	6.0	18.8	2.4	37.7	23.9	38.4		
就 農 前	北海道	41	100.0	87.8	2.4	0.0	7.3	0.0	0.0	0.0	2.4	0.0	87.8	0.0	12.2		
	東北	33	100.0	0.0	78.8	0.0	9.1	0.0	0.0	6.1	3.0	3.0	63.6	15.2	21.2		
	北陸	14	100.0	0.0	7.1	64.3	7.1	0.0	7.1	7.1	7.1	0.0	64.3	0.0	35.7		
	関東・東山	329	100.0	4.6	7.6	1.8	57.8	4.6	2.1	4.6	3.6	12.2	1.2	23.4	34.3	42.2	
	東海	82	100.0	3.7	2.4	1.2	20.7	50.0	3.7	4.9	3.7	9.8	0.0	36.6	13.4	50.0	
	近畿	123	100.0	4.1	1.6	0.8	4.9	4.9	42.3	14.6	4.9	18.7	3.3	18.7	23.6	57.7	
	中国	37	100.0	0.0	0.0	0.0	0.0	2.7	5.4	75.7	8.1	5.4	2.7	59.5	16.2	24.3	
	四国	25	100.0	0.0	0.0	0.0	0.0	4.0	4.0	4.0	84.0	4.0	0.0	76.0	8.0	16.0	
	九州	65	100.0	0.0	0.0	0.0	1.5	0.0	1.5	3.1	0.0	93.8	0.0	69.2	24.6	6.2	
	沖縄	13	100.0	0.0	7.7	0.0	15.4	0.0	0.0	0.0	0.0	30.8	46.2	46.2	0.0	53.8	
外国	1	100.0	0.0	100.0	0.0	0.0	0.0	0.0	0.0	0.0	0.0	0.0	0.0	0.0	100.0		

【親元就農者】

就農地は、東北（26.4%）、九州（25.7%）が多く、関東・東山（13.7%）、四国（11.7%）、近畿（5.9%）が続いている（表 5-2）。また、就農前の住所をみると、関東・東山と九州の割合が高い。農家出身者が 73.0%、「祖父母が農家」が 18.2%である。

表 5-2 【親元就農者】回答者の属性（就農地、就農前住所、出身地）

単位：%

地域ブロック	就農地	就農前住所	出身地	出身
北海道	2.7	5.8	3.4	農家出身ではない 8.8
東北	26.4	10.7	23.4	両親は農家ではないが、 祖父母は農家である 18.2
北陸	3.8	1.0	3.4	
関東・東山	13.7	29.1	16.2	農家出身である 73.0
東海	3.8	9.7	4.8	
近畿	5.9	11.7	7.2	
中国	4.1	3.9	3.8	
四国	11.7	4.9	12.0	
九州	25.7	21.4	23.0	
沖縄	2.3	1.9	2.1	
外国	0.0	0.0	0.7	

就農前居住地と就農地との関係は、全体では就農前の居住地と同じ都道府県内に就農した者が 42.7%となっている。同じ都道府県ではないが同一の地域ブロックに就農した 14.6%とあわせて、57.3%が就農前に居住していた地域ブロックの中で就農している（表 6-2）。

表 6-2 【親元就農者】就農前居住地と就農地との関係

単位：%

	人数	計	就農地											都道府県へ	同じ地域ブロックへ	他の地域へ	
			北海道	東北	北陸	関東・東山	東海	近畿	中国	四国	九州	沖縄					
集計対象全体	444	100.0	2.7	26.4	3.8	13.7	3.8	5.9	4.1	11.7	25.7	2.3	42.7	14.6	42.7		
就農前	北海道	6	100.0	0.0	0.0	0.0	0.0	0.0	0.0	0.0	0.0	0.0	100.0	0.0	0.0		
	東北	11	100.0	0.0	100.0	0.0	0.0	0.0	0.0	0.0	0.0	0.0	81.8	18.2	0.0		
	北陸	1	100.0	0.0	0.0	100.0	0.0	0.0	0.0	0.0	0.0	0.0	100.0	0.0	0.0		
	関東・東山	30	100.0	3.3	46.7	0.0	23.3	0.0	0.0	3.3	6.7	10.0	6.7	13.3	10.0	76.7	
	東海	10	100.0	0.0	10.0	10.0	10.0	20.0	10.0	0.0	0.0	40.0	0.0	20.0	0.0	80.0	
	近畿	12	100.0	0.0	0.0	0.0	0.0	8.3	16.7	8.3	41.7	25.0	0.0	8.3	8.3	83.3	
	中国	4	100.0	0.0	0.0	0.0	0.0	0.0	25.0	75.0	0.0	0.0	0.0	75.0	0.0	25.0	
	四国	5	100.0	0.0	0.0	0.0	0.0	0.0	0.0	0.0	80.0	20.0	0.0	40.0	40.0	20.0	
	九州	22	100.0	0.0	0.0	0.0	4.5	0.0	0.0	0.0	0.0	0.0	95.5	0.0	63.6	31.8	4.5
	沖縄	2	100.0	0.0	0.0	0.0	0.0	0.0	0.0	0.0	0.0	0.0	100.0	100.0	0.0	0.0	
外国	0	100.0	0.0	0.0	0.0	0.0	0.0	0.0	0.0	0.0	0.0	0.0	0.0	0.0	0.0		

2) 年齢・性別・家族形態

【新規参入者】

回答者の就農時の年齢は、29歳以下が13.0%（前回14.3%）、30～39歳が44.8%（前回47.2%）、40～49歳が33.9%（前回31.6%）、50～59歳が6.8%（前回5.0%）、60歳以上が1.6%（前回2.0%）となっており、若年者は割合が減少し、40歳以上では割合が大きくなっている（表7-1）。性別は、男性が86.2%（前回87.9%）とほとんどを占めている。また、74.8%（前回73.4%）が配偶者を有している。配偶者の農業従事状況は、一緒に農業をやっているのが47.5%、補助的に農業に従事しているのが18.4%である。

表7-1 【新規参入者】回答者の属性（就農時年齢、性別、家族形態）

単位：%

就農時年齢		性別		就農経過年数		配偶者の有無とその農業従事状況	
29歳以下	13.0	男	86.2	1・2年目	25.8	配偶者がいる	74.8
30～39歳	44.8	女	13.7	3・4年目	20.2	・配偶者と一緒に農業をしている	47.5
40～49歳	33.9			5年目以上	54.0	・配偶者は、補助的に農業を手伝っている	18.4
50～59歳	6.8					・配偶者は、他の農場で、農業に従事もしくは農業研修を受けている	1.1
60歳以上	1.6			同居世帯員数 平均、人		・配偶者は、他の仕事に従事している	30.2
						・農業を含め仕事に従事していない	2.8
				3.0		配偶者はいない	25.2

【親元就農者】

回答者の就農時の年齢は、29歳以下が27.3%、30～39歳が41.3%、40～49歳が29.3%、50～59歳が0.5%、60歳以上が1.6%となっている（表7-2）。性別は、男性が89.4%とほとんどを占めている。また、71.3%が配偶者を有している。配偶者の農業従事状況は、一緒に農業をやっているのが40.6%、補助的に農業に従事しているのが19.0%である。

表7-2 【親元就農者】回答者の属性（就農時年齢、性別、家族形態）

単位：%

就農時年齢		性別		就農経過年数		配偶者の有無とその農業従事状況	
29歳以下	27.3	男	89.4	1・2年目	22.1	配偶者がいる	71.3
30～39歳	41.3	女	10.2	3・4年目	14.6	・配偶者と一緒に農業をしている	40.6
40～49歳	29.3			5年目以上	63.3	・配偶者は、補助的に農業を手伝っている	19.0
50～59歳	0.5					・配偶者は、他の農場で、農業に従事もしくは農業研修を受けている	0.3
60歳以上	1.6			同居世帯員数 平均、人		・配偶者は、他の仕事に従事している	37.5
						・農業を含め仕事に従事していない	2.5
				3.9		配偶者はいない	28.7

3) 現在の販売金額第1位の経営作目

【新規参入者・親元就農者】

新規参入者の、現在の販売金額第1位の経営作目の人数と割合は、割合が高い順に施設野菜(32.0%)、露地野菜(30.3%)、果樹(20.1%)、「水稻等」(6.3%)、「花き・花木」(3.4%)、その他の畜産(3.0%)、酪農(1.7%)、その他の耕種作目(1.5%)、となっている(表8)。なお酪農25名(前回47名)のうち、北海道が15名(前回35名)となっている。特に北海道の酪農は、経営面積、費用、販売額等で他の作目とは大きく異なっており、全体の平均値等への影響に注意する必要がある。

親元就農者の、現在の販売金額第1位の経営作目の人数と割合は、割合が高い順に果樹(26.6%)、露地野菜(21.2%)、施設野菜(20.8%)、水稻等(18.1%)、その他の畜産(5.4%)、「花き・花木」(3.6%)、その他の耕種作目(2.0%)、酪農(1.1%)、となっている。

表8 現在の販売金額第1位の経営作物

現在の販売金額 第1位の 経営作目	新規参入者		親元就農者	
	人数	割合(%)	人数	割合(%)
水稻・麦・雑穀類・豆類	94	6.3	80	18.1
露地野菜	452	30.3	94	21.2
施設野菜	477	32.0	92	20.8
花き・花木	51	3.4	16	3.6
果樹	299	20.1	118	26.6
その他耕種作目	23	1.5	9	2.0
酪農	25	1.7	5	1.1
その他畜産	44	3.0	24	5.4
その他	25	1.7	5	1.1
計	1,490	100.0	443	100.0
作目不明	23	-	1	-
集計対象数	1,513	-	444	-

4) 最終学歴・就農前職業

【新規参入者】

最終学歴は、「高等学校（農業高校）」が2.1%、「高等学校（農業高校以外）」が24.6%、「農業大学校」は4.7%である。また、「大学・大学院（農学系）」が10.3%、「大学・大学院（農学系以外）」が38.5%である（表9-1）。

就農前の職業は、「製造業」（16.8%）と「農業」（15.6%）が多く、「その他のサービス」（12.1%）、「小売業」（10.9%）、「建設業」（8.9%）がそれに続いている。「農業」は、前回11.7%、前々回9.7%であり、増加傾向にある。

就農前の農業との関わりでは、「農業体験」27.3%、「市民農園・貸農園」9.9%が多い（表10）。

表9-1 【新規参入者】回答者の属性（最終学歴、就農前職業）

単位：%

農業系学校		最終学歴		就農前職業			
農業高校及び農業大学校の出身	2.9	中学校	3.3	農業	15.6	教育関連	2.8
農業高校の出身	3.3	高等学校（農業高校）	2.1	林・漁業	1.9	小売業	10.9
農業大学校の出身	6.9	高等学校（農業高校以外）	24.6	製造業	16.8	通信情報関連サービス業	6.6
農業高校及び農業大学校の出身ではない	86.8	農業大学校	4.7	建設業	8.9	その他のサービス	12.1
		短大・専門学校（農学系）	1.2	飲食業	7.5	金融証券業	2.8
		短大・専門学校（農学系以外）	14.5	自営業	4.8	医療関係	4.2
		大学・大学院（農学系）	10.3	運送・配達業	4.8	学生	3.2
		大学・大学院（農学系以外）	38.5	官公庁・団体	7.0	無職	1.5
		専門職大学	0.7			その他	8.5

表10 就農前の農業との触れ合いについて（複数回答）

単位：%

		回答者数	市民農園、貸農園	農業体験	農家民泊、農家民宿	援農ボランティア	農村ワーキングホリデー	農園のオーナー制度	二地域居住	その他	特に経験はない
集計対象全体		1,489	9.9	27.3	2.9	7.1	2.0	0.8	0.6	17.2	47.3
就農時年齢	29歳以下	191	4.2	27.2	4.7	9.9	2.1	1.0	0.0	19.4	44.0
	30～39歳	659	8.6	24.1	2.3	6.5	2.3	0.5	0.3	18.8	49.9
	40～49歳	503	12.5	29.2	2.8	5.6	1.8	0.8	0.6	14.7	47.3
	50～59歳	102	14.7	40.2	3.9	11.8	2.0	2.0	2.0	12.7	38.2
	60歳以上	24	20.8	29.2	0.0	8.3	0.0	0.0	8.3	29.2	29.2

【親元就農者】

最終学歴は、「高等学校（農業高校）」が7.4%、「高等学校（農業高校以外）」が24.8%である（表9-2）。「農業大学校」は12.6%である。また、「大学・大学院（農学系）」が6.8%、「大学・大学院（農学系以外）」が24.8%である。

表 9-2 【親元就農者】回答者の属性（最終学歴、就農前職業）

農業系学校		最終学歴		就農前職業			
農業高校及び農業大学の出身	8.0	中学校	2.3	農業	7.5	教育関連	2.7
農業高校の出身	9.6	高等学校(農業高校)	7.4	林・漁業	1.1	小売業	9.5
農業大学の出身	10.0	高等学校(農業高校以外)	24.8	製造業	18.6	通信情報関連サービス業	2.9
農業高校及び農業大学の出身ではない	72.4	農業大学校	12.6	建設業	6.6	その他のサービス	9.1
		短大・専門学校(農学系)	3.2	飲食業	5.4	金融証券業	3.2
		短大・専門学校(農学系以外)	17.2	自営業	1.8	医療関係	5.0
		大学・大学院(農学系)	6.8	運送・配達業	4.8	学生	10.9
		大学・大学院(農学系以外)	24.8	官公庁・団体	8.8	無職	0.5
		専門職大学	0.9			その他	12.0

単位：%

5) 就農準備資金・経営開始資金（旧 農業次世代人材投資資金）の受給状況

【新規参入者】

新規参入者は、就農準備資金のみの受給者が7.4%（前回5.7%）、経営開始資金のみの受給者が43.6%（前回50.8%）、どちらも受給した者が32.7%（前回28.1%）、受給したことはない者が16.3%（前回15.5%）となっている（図1）。

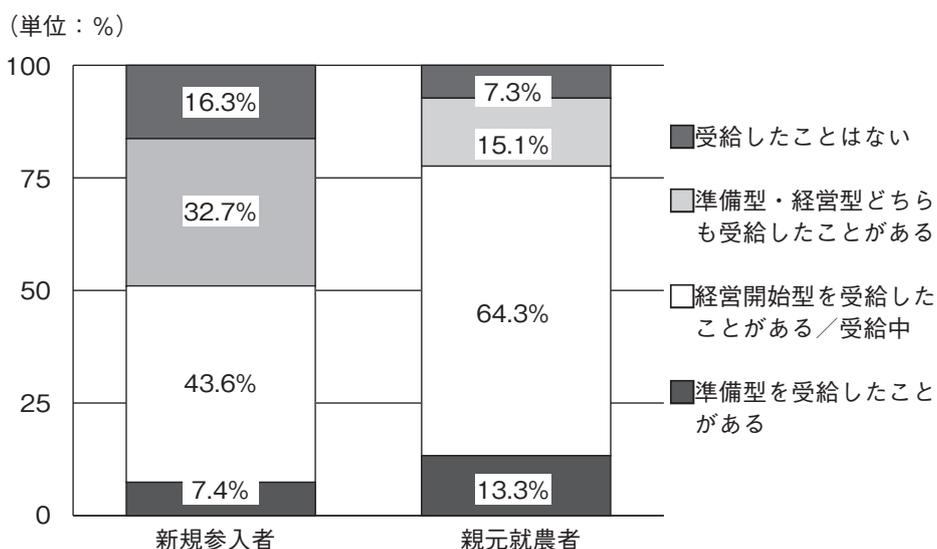


図1 就農準備資金・経営開始資金の受給状況

現在の経営作目別に就農準備資金・経営開始資金の受給状況を確認すると、「両方とも受給」する割合が高いのは、順に施設野菜 42.2%、花き・花木 40.8%、果樹 32.5%、となっている（表 11-1）。「就農準備資金のみの受給者」は、酪農が 12.5%と他の作目よりもやや高い。

表 11-1 【新規参入者】経営作目と就農準備資金・経営開始資金の受給状況

単位:人、%

		就農準備資金・経営開始資金の受給状況				
		合計	就農準備資金を受給したことがある	経営開始資金を受給したことがある、あるいは現在受給中である	就農準備資金・経営開始資金どちらも受給したことがある	受給したことはない
集計対象数		1,487	110	649	486	242
販売金額 第1位の 作物別の 割合	水稻・麦・雑穀類・豆類	92	4.3	50.0	21.7	23.9
	露地野菜	448	8.5	45.1	28.8	17.6
	施設野菜	465	8.2	38.7	42.2	11.0
	花き・花木	49	6.1	44.9	40.8	8.2
	果樹	295	6.1	41.0	32.5	20.3
	その他耕種作目	23	4.3	60.9	8.7	26.1
	酪農	24	12.5	45.8	29.2	12.5
	その他畜産	43	4.7	76.7	16.3	2.3
	その他	25	4.0	56.0	16.0	24.0

就農準備資金・経営開始資金を受給しなかった理由は、「給付要件を満たさなかった」が 60.7%で、「制度を知らなかった」が 15.5%であった。給付要件を満たさなかった理由は、「年齢が要件より上だった」が 66.9%と最も多い（表 12-1）。

表 12-1 【新規参入者】就農準備資金・経営開始資金を受給しなかった理由

受給しなかった理由 (受給したことはない者が回答)		給付要件を満たさなかった理由 (給付要件を満たさなかった者が回答)	
集計対象数	単位:人、%	集計対象数	単位:人、%
給付要件を満たさなかった	60.7	年齢が要件より上だった	66.9
就農準備資金・経営開始資金を知らなかった	15.5	前年度所得が要件より高かった	13.8
給付要件は満たしていたが申請しなかった	13.0	認定新規就農者の認定を受けられなかった	4.8
就農時に給付金制度がなかった	1.7	経営継承に係る要件が満たせなかった	1.4
その他	9.2	要件に合う研修(機関)がなかった	0.7
		経営リスクに係る要件(新規品目の導入等)が満たせなかった	0.7
		その他	11.7

【親元就農者】

親元就農者は、就農準備資金のみの受給者が 13.3%、経営開始資金の受給者が 64.3%、どちらも受給した者が 15.1%、受給したことはない者が 7.3%となっている（表 11-2）。

表 11-2 【親元就農者】経営作目と就農準備資金・経営開始資金の受給状況

単位：人、%

		農業次世代人材投資資金の受給状況				
		合計	準備型を受給したことがある	経営開始型を受給したことがある、あるいは現在受給中である	準備型・経営開始型どちらも受給したことがある	受給したことはない
集計対象数		437	58	281	66	32
		100.0	13.3	64.3	15.1	7.3
販売金額 第1位の 作物別の 割合	水稻・麦・雑穀類・豆類	77	7.8	68.8	16.9	6.5
	露地野菜	92	8.7	72.8	7.6	10.9
	施設野菜	91	16.5	60.4	19.8	3.3
	花き・花木	16	25.0	43.8	18.8	12.5
	果樹	118	14.4	60.2	17.8	7.6
	その他耕種作目	9	22.2	66.7	11.1	0.0
	酪農	5	0.0	100.0	0.0	0.0
	その他畜産	23	26.1	52.2	13.0	8.7
	その他	5	0.0	80.0	0.0	20.0

就農準備資金・経営開始資金を受給しなかった理由は、「給付要件を満たさなかった」が 51.7%で、「制度を知らなかった」が 34.5%であった（表 12-2）。

表 12-2 【親元就農者】就農準備資金・経営開始資金を受給しなかった理由

受給しなかった理由 (受給したことはない者が回答)		給付要件を満たさなかった理由 (給付要件を満たさなかった者が回答)	
	単位：人、%		単位：人、%
集計対象数	29	集計対象数	15
給付要件を満たさなかった	51.7	年齢が要件より上だった	33.3
就農準備資金・経営開始資金を知らなかった	34.5	前年度所得が要件より高かった	26.7
給付要件は満たしていたが申請しなかった	3.4	経営リスクに係る要件(新規品目の導入等)が満たせなかった	20.0
就農時に給付金制度がなかった	0.0	要件に合う研修(機関)がなかった	13.3
その他	10.3	認定新規就農者の認定を受けられなかった	6.7
		経営継承に係る要件が満たせなかった	0.0
		その他	0.0

3. 就農の経緯

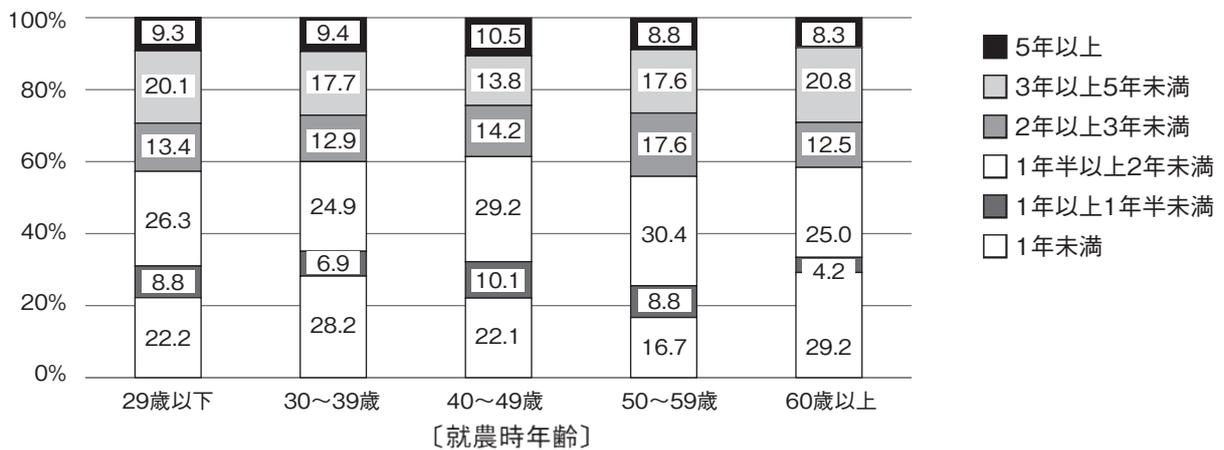
1) 就農までに要した年数

【新規参入者】

情報収集など具体的なアクションを起こしてから就農に至るまでに要した年数について、短期間（1年未満）で就農した割合は、就農時年齢では60歳以上が29.2%と最も大きく、50歳代が16.7%と最も小さい（図2）。一方で、長期間（5年以上）を要した割合は40歳代が10.5%と最も大きく、60歳以上が8.3%と最も小さい。なお、60歳以上と29歳以下で就農までの年数（3年以上）が比較的長い傾向があるものの、全体として、年代による大きな違いは見られない。

図2 就農までに要した年数

（情報収集など具体的なアクションを起こしてから、就農するまでに）



2) 就農の理由と就農地選択の理由

(1) 就農した理由（複数回答）

【新規参入者・親元就農者】

新規参入者についての就農した理由をみると、「経営」に関する理由、「自然・環境」に関する理由の割合が高くなっている（表 13）。項目別に詳しくみていくと、経営に関する理由の中では、「自ら経営の采配を振れるから」が 52.8%で、全選択肢のうちで最も割合が高くなっている。また「農業はやり方次第でもうかるから」も 35.7%となっている。また、「自然・環境」に関する理由では、「農業が好きだから」は 41.8%、「自然や動物が好きだから」が 29.3%となっている。

これらの回答を過去の結果と比較すると、「自ら経営の采配を振れるから」は前回調査では 51.6%、「農業はやり方次第でもうかるから」は前回調査では 35.2%でありどちらも微増となっている。「農業が好きだから」は前回調査では 36.4%で 5.4 ポイント増加している。一方で、「会社勤めに向いていなかったから」「都会の生活に向いていなかったから」という消極的な理由は前々回の調査から継続的に増加している。

親元就農者についての就農した理由をみると、「経営」に関する理由、「家族・自由」に関する理由、「自然・環境」に関する理由の割合が高くなっている（表 13）。項目別に詳しくみていくと、経営に関する理由の中では、「自ら経営の采配を振れるから」が 40.6%で、全選択肢のうちで最も割合が高くなっている。また「農業はやり方次第でもうかるから」も 36.8%となっており、多くの回答者が就農の理由として挙げている。また、「家族・自由」に関する理由では、「時間が自由だから」が 35.0%や「自然・環境」に関する理由では、「農業が好きだから」は 28.9%となっている。これらの回答を過去の結果と比較すると、今回の調査では、「経営」に関する理由を挙げる者の割合は依然高く、「自ら経営の采配を振れるから」は前々回調査では 40.2%であり、前々回と比較する 0.4 ポイント増加したことがわかる。一方、「農業はやり方次第でもうかるから」は前々回調査では 43.3%であったが、今回の調査では 36.8%に減少している。「家族・自由」に関する理由では、「時間が自由だから」は前々回調査では 27.9%であり、前々回と比較する 7.1 ポイント増加している。

表 13 就農した理由（複数選択）

就農した理由		新規参入者			親元就農者		
		今回調査	前回調査 (2021年)	前々回調査 (2016年)	今回調査	前回調査 (2021年)	前々回調査 (2016年)
自然・環境	農業が好きだから	41.8	36.4	40.4	28.9	-	29.1
	自然や動物が好きだから	29.3	20.1	18.8	17.2	-	10.8
	農村の生活(田舎暮らし)が好きだから	21.5	15.7	16.2	12.0	-	8.5
安全・健康	食べ物の品質や安全性に興味があったから	20.0	17.0	20.0	10.8	-	8.2
	有機農業をやりたいから	14.2	10.8	11.9	2.9	-	4.1
家族・自由	時間が自由だから	36.5	28.3	24.1	35.0	-	27.9
	家族と一緒に仕事ができるから	20.3	15.1	19.8	18.7	-	19.1
	子供を育てるには環境が良いから	14.6	10.5	10.0	12.2	-	8.2
	配偶者が農業を始めたから	2.4	2.0	-	2.9	-	-
経営	自ら経営の采配を振れるから	52.8	51.6	52.3	40.6	-	40.2
	農業はやり方次第でもうかるから	35.7	35.2	38.2	36.8	-	43.3
	以前の仕事の技術を生かしたいから	10.7	7.9	7.9	9.5	-	5.4
消極的	会社勤めに向いていなかったから ※	25.8	22.1	16.6	20.5	-	12.4
	都会の生活に向いていなかったから	9.1	5.2	3.9	3.4	-	3.6

※「会社勤めに向いていなかったから」=旧「サラリーマンに向いていなかったから」として前々回データ掲載

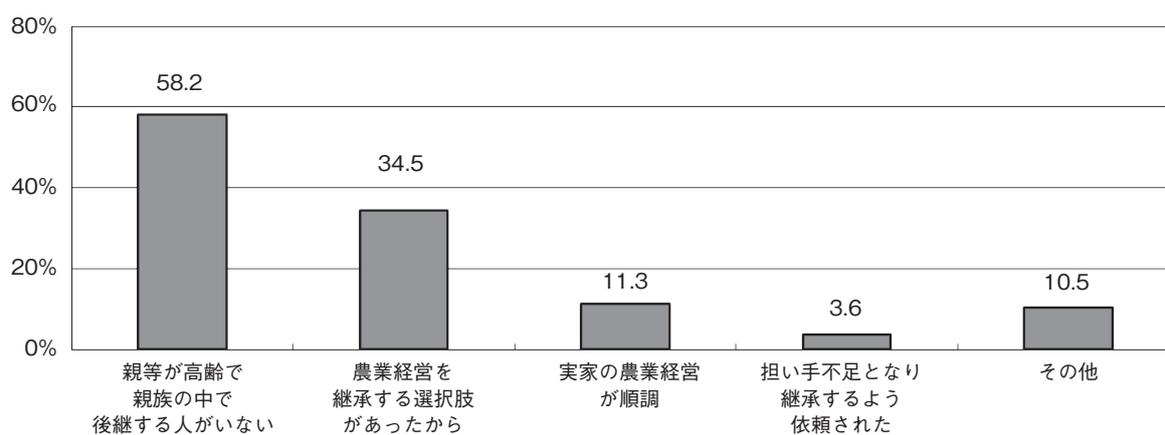
※今回：複数選択、前回・前々回：3つまで選択

(2) 実家の経営を継承した理由（複数回答）

【親元就農者】

親元就農者が実家の経営を継承した理由をみると、「親等が高齢で親族の中で後継する人がいない」の割合が58.2%と最も高く、順に「農業経営を継承する選択肢があったから」（34.5%）、「実家の農業経営が順調」（11.3%）、「担い手不足となり継承するよう依頼された」（3.6%）、となっている（図3）。

図3 実家の経営を継承した理由（複数回答）



(3) 就農地選択の理由（3つまで選択）

【新規参入者】

就農地の選択理由（順位別、3つまで選択）をみると、これまでの調査結果と同様に、「取得・貸借できる農地があった」が最も多く回答されている（表14）。依然として、農地取得の可否が就農地の選択に大きく影響していることが反映されている。第2位は「行政等の受け入れ・支援対策が整っていた」であり、前回と同じであった。第3位の「就業先・研修先があった」と合わせ、研修や就農支援体制が重要視されていることがわかる。

図4は、同じ質問について、順位別に積み上げた棒グラフである。「実家があった」を第1位に選んだ者が「取得できる農地があった」に次いで多い。また、「家族の実家に近い」を第1位に選んだ者も5番目に多く、実家が農家では無かったとしても、実家があることが就農地選択の大きな要因であることが確認される。

表14 就農地選択の理由（3つまで選択）

	今回調査	前回調査 (2021年)	前々回調査 (2016年)
取得・貸借できる農地があった	49.8 ①	50.8 ①	53.1 ①
行政等の受け入れ・支援対策が整っていた	31.3 ②	28.7 ②	27.0 ③
就業先・研修先があった	30.6 ③	28.3 ③	27.7 ②
その地域を以前からよく知っていた	23.2 ④	22.6 ⑥	24.5 ⑤
希望作目の適地であった	21.5 ⑤	21.7 ⑦	21.7 ⑦
自然環境がよかった	21.2 ⑥	24.4 ④	24.6 ④
実家があった	20.8 ⑦	22.8 ⑤	24.2 ⑥
家族の実家に近かった	19.6 ⑧	16.9 ⑧	16.1 ⑧
農業を営む仲間がいた	16.7 ⑨	16.1 ⑨	15.5 ⑨
(販売面も含めて)都市へのアクセスがよかった	12.9 ⑩	14.0 ⑩	13.2 ⑩
営農指導体制が充実していた	10.8 ⑪	10.4 ⑫	9.4 ⑫
相談窓口のあっせんがあった	10.2 ⑫	11.3 ⑪	9.6 ⑪
その他	12.1	11.6	12.3

(単位:人)

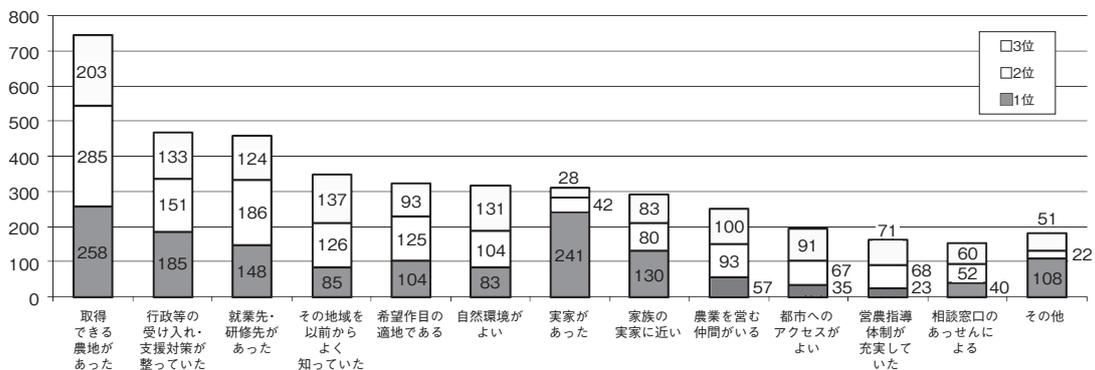


図4 就農地選択の理由（順位別、3つまで選択）

2) 経営資源に関する情報収集とその確保

(1) 経営資源に関する情報の収集先 (複数回答)

【新規参入者】

経営資源に関する情報の収集先を項目別に整理した (表 15)。情報の収集先では、市町村からの情報収集が重要となっていることがわかる。「地域の選択」「農地の確保」「資金の確保」で第1位、「住宅の確保」で第2位に位置づけられている。

項目別の特徴をみると、「地域の選択」に関しては、「市町村」(23.0%)に加えて、「親や兄弟、親類、知人」(21.6%)、「研修先」(17.7%)、「都道府県段階の就農相談窓口」(16.2%)からの情報収集が中心となっている。「農地の確保」については、最も高いのが「市町村」(30.5%)で、続いて、「研修先」(28.8%)、「農業委員会」(26.1%)、「親や兄弟、親類、知人」(25.2%)、「一般農家・農業法人」(20.6%)となっている。「販売先の確保」では、「農協」が51.0%と第2位以下と比較して割合が高い。「住宅の確保」では、「親や兄弟、親類、知人」(20.4%)が最も多い。2位以下は、「市町村」(17.0%)、「不動産業者」(11.8%)となっている。「資金の確保」では、第1位から順に「市町村」(32.2%)、「日本政策金融公庫」(30.7%)、「農協」(26.5%)、「農業普及指導センター」(16.0%)となっている。

表 15 経営資源等の情報源 (複数回答)

	単位:%				
	地域の選択	農地の確保	販売先の確保	住宅の確保	資金の確保
全国段階の就農相談窓口	7.2	0.7	0.3	0.0	1.5
都道府県段階の就農相談窓口	16.2	4.8	0.7	0.6	8.1
農業普及指導センター	8.5	7.0	2.9	0.8	16.0
市町村	23.0	30.5	5.6	17.0	32.2
農業委員会	5.6	26.1	1.5	1.1	2.6
農協	10.0	17.2	51.0	2.4	26.5
研修先	17.7	28.8	20.1	7.2	7.0
一般農家・農業法人	11.5	20.6	15.1	5.8	3.6
農業大学校等	4.5	1.9	1.2	0.1	2.6
書籍や雑誌	2.4	0.1	2.1	0.3	1.1
インターネット、SNS	11.5	2.3	15.6	8.5	5.6
不動産業者	1.5	1.7	0.3	11.8	0.1
流通・小売業者	0.6	0.4	12.5	0.3	0.3
親や兄弟、親類、知人	21.6	25.2	18.4	20.4	10.5
日本政策金融公庫	0.3	0.1	0.2	0.1	30.7
銀行等金融機関	0.3	0.1	0.2	0.1	9.6
その他	5.1	4.2	5.3	4.9	3.2

(2) 就農時に苦労したこと (3つまで選択)

【新規参入者】

就農時に苦労した点は、「農地の確保」、「資金の確保」、「営農技術の習得」、「住宅の確保」の順に苦労したとする割合が高くなっている (図 5)。中でも「農地の確保」と「資金の確保」は、多くの人が苦労したこととしてあげており、第3位までに選択した割合が「農地の確保」は72.7%、「資金の確保」は70.7%と高い値となっている。また、「営農技術の習得」も56.0%とその他と比べて高い割合となっている。「相談窓口さがし」や「家族の了解」といった就農段階初期の回答割合は比較的 low、就農準備段階において、農地、資金、営農技術という3点セットの確保が重要となっていることがわかる。

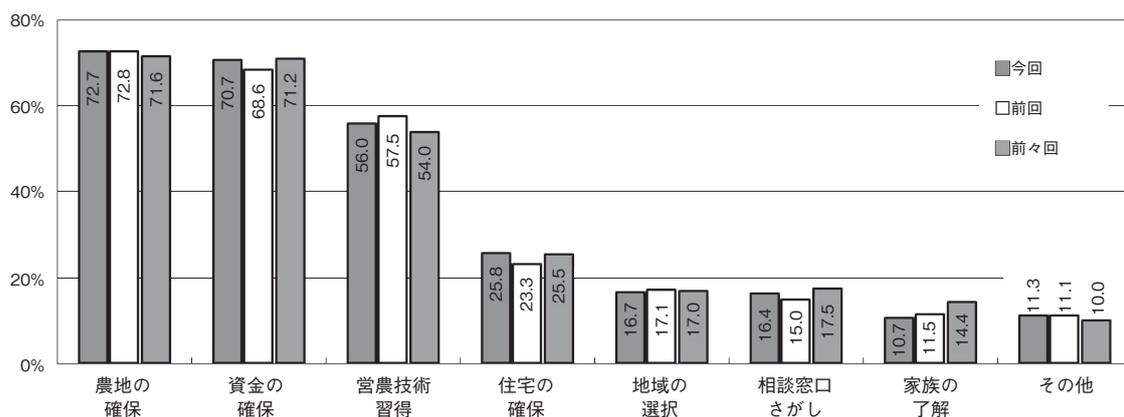


図5 就農時に苦労したこと（3つまで選択）

（3）公的機関による支援措置の利用状況

【新規参入者】

公的機関による支援措置の利用状況を表16にまとめた。利用した者の割合が高い順に、「助成金・奨励金（費目・使用目的の限定なし）の交付」（82.5%）、「農地のあっせん・紹介」（52.0%）、「研修の支援助成」（47.7%）、「機械・施設の取得に対する助成（リース料助成を含む）」（45.4%）、「農地取得・借入に対する助成（リース料助成を含む）」（22.3%）となっている。多くの新規参入者が支援措置を組み合わせ活用していることが分かる。

最も利用割合が高い「助成金・奨励金（費目・使用目的の限定なし）の交付」については、前回は56.9%であり25.6ポイントの増加となっている。

支援措置の利用状況を就農時年齢別にみると、「助成金・奨励金（費目・使用目的の限定なし）の交付」については、40歳代以下の過半数が利用しているものの、50歳代以上では利用割合が少なくなっている。そのほかの助成に関する支援措置の利用割合も、40歳代以下と50歳代以上で利用割合が大きく異なる結果となる場合が多かった。一方、「農地のあっせん・紹介」については、年齢による大きな差異は認められない。

表16 公的機関による支援措置の利用状況（複数回答）

		助成金・奨励金 （費目・使用目的の限定なし）の交付	農地のあっせん・紹介	研修の支援助成	機械・施設の取得に対する助成 （リース料助成を含む）	農地取得・借入に対する助成 （リース料助成を含む）	住宅のあっせん （家賃補助を含む）	税の減免
今回調査		82.5	52.0	47.7	45.4	22.3	16.5	15.4
前回調査(2021年)		56.9	52.2	45.5	40.3	24.2	16.1	12.6
就農時 年齢	29歳以下	84.8	51.1	50.9	48.3	30.8	15.1	22.6
	30～39歳	88.5	51.2	46.1	46.6	22.6	17.4	15.7
	40～49歳	86.1	53.3	51.6	47.6	22.2	17.8	15.2
	50～59歳	32.3	52.6	39.8	31.9	9.6	9.1	3.3
	60歳以上	18.2	50.0	18.2	13.6	9.1	4.5	9.1

単位：%

3) 主な経営資源の確保状況とその内容

(1) 研修の受講状況と研修の内容

【新規参入者】

研修の受け入れ主体のうち中心となった研修先を示したのが表 17 である。全体では一般農家が最も高く、指導農業士（25.7%）と指導農業士以外（33.6%）を合わせると 59.3% であり、最も中心的な研修受け入れ主体といえる。一般農家以外では、農業法人（10.3%）、農業大学校が（9.6%）、農協（5.5%）、市町村（3.3%）、民間企業が運営する研修機関（3.2%）、市町村農業公社（2.2%）となっている。また、60 歳以上では農業大学校または民間企業が運営する研修機関の割合が高くなっている。

表 17 研修の受け入れ主体（中心となった研修先）

		一般農家 (指導 農業士)	一般農家 (指導 農業士 以外)	農業法人	市町村	市町村 農業公社	農協	農業 大学校	農業 専門学校 (就農準備 校等)	職業 訓練校	民間企業 が運営 する 研修機関	海外	その他
集計対象全体		25.7	33.6	10.3	3.3	2.2	5.5	9.6	1.8	1.2	3.2	0.4	3.2
就農時 年齢	29歳以下	31.3	33.6	9.4	2.3	0.8	3.9	10.9	1.6	0.8	2.3	1.6	1.6
	30～39歳	24.3	36.4	11.1	3.0	2.5	5.4	8.2	2.2	1.0	2.2	0.5	3.2
	40～49歳	26.3	30.5	11.4	3.9	1.9	6.8	10.4	0.6	1.3	3.6	0.0	3.2
	50～59歳	20.0	32.3	4.6	3.1	4.6	4.6	10.8	6.2	3.1	6.2	0.0	4.6
	60歳以上	20.0	40.0	0.0	0.0	0.0	0.0	20.0	0.0	0.0	10.0	0.0	10.0

研修先を選んだ理由は、「実践的に経営や技術が学べると思ったから」が 20.6%と最も割合が高く、続いて「就農相談センターに勧められたから」（18.9%）、「希望作目の研修ができるから」（16.4%）となっている（表 18）。

続いて受講した研修の内容では、「栽培・飼養技術」や「機械の操作・修理技術」が高い割合となっている（表 19）。特に、「栽培・飼養技術」は 96.2%と、研修受講者のほとんどが経験している。「機械の操作・修理技術」も 68.3%受講したとしており、「栽培・飼養技術」とあわせて生産場面にかかわる主要な研修カリキュラムとなっている。その他、「農業についての理念・考え方」（53.9%）、「経営管理」（38.7%）、「農産物販売」（36.7%）となっている。

さらに、実際の研修期間と必要な研修期間について尋ねた結果をみると、どちらも「1年以上2年未満」の割合が最も高く、概ね実際の研修期間と必要な研修期間が合致している（表 20）。

表 18 研修先を選んだ理由

		親や兄弟、親類、知人に勧められたから	就農相談センターに勧められたから	希望作目の研修ができるから	研修制度が充実していたから	実践的に経営や技術が学べると思ったから	就農させた実績が多いから	研修先の人柄がよかったから	福利厚生が充実していたから	実家に近いから	配偶者の実家に近いから	その他
集計対象全体		9.3	18.9	16.4	5.8	20.6	2.3	7.7	0.0	2.9	0.4	15.6
就農後 経過 年数	1・2年目	8.4	19.0	20.2	6.8	20.5	2.3	6.5	0.0	3.4	0.0	12.9
	3・4年目	9.3	15.1	19.2	7.6	15.1	1.2	10.5	0.0	2.3	0.0	19.8
	5年目以上	9.9	19.9	13.3	4.7	22.7	2.8	7.5	0.0	3.0	0.6	15.7
就農時 年齢	29歳以下	13.0	16.8	16.8	3.8	18.3	0.8	7.6	0.0	5.3	0.0	17.6
	30～39歳	10.5	18.0	15.0	6.6	21.3	2.6	7.3	0.0	3.5	0.2	15.0
	40～49歳	7.5	22.0	17.9	5.5	18.5	2.9	8.7	0.0	1.7	0.9	14.5
	50～59歳	0.0	13.8	12.3	7.7	30.8	1.5	7.7	0.0	1.5	0.0	24.6
	60歳以上	16.7	8.3	41.7	0.0	25.0	0.0	0.0	0.0	0.0	0.0	8.3

表 19 研修の内容（複数回答）

単位：%

		栽培・飼養技術	機械の操作・修理技術	農産物加工	農産物販売	経営管理	農業についての理念・考え方	その他
集計対象全体		96.2	68.3	13.3	36.7	38.7	53.9	2.3
就農時 年齢	29歳以下	96.6	69.6	8.8	37.8	42.6	54.7	0.7
	30～39歳	96.0	68.5	14.0	37.2	40.6	60.3	1.5
	40～49歳	96.6	67.3	11.7	34.3	34.0	47.5	4.2
	50～59歳	94.7	70.7	24.0	40.0	42.7	46.7	1.3
	60歳以上	91.7	66.7	25.0	41.7	25.0	50.0	0.0

表 20 実際の研修期間と必要な研修期間

単位：%

			6か月未満	6か月以上 1年未満	1年以上 2年未満	2年以上 3年未満	3年以上
集計対象全体		実際の期間	5.9	18.7	48.8	19.0	7.6
		必要な期間	4.7	10.5	52.0	20.1	12.6
就農時 年齢	29歳以下	実際の期間	6.7	11.4	50.3	22.1	9.4
		必要な期間	3.3	6.7	48.0	20.0	22.0
	30～39歳	実際の期間	4.4	16.6	47.4	23.3	8.4
		必要な期間	4.0	8.4	49.2	23.4	15.0
	40～49歳	実際の期間	6.5	23.3	50.3	14.2	5.7
		必要な期間	4.9	14.3	56.1	17.1	7.5
	50～59歳	実際の期間	8.0	21.3	53.3	9.3	8.0
		必要な期間	10.7	12.0	57.3	14.7	5.3
	60歳以上	実際の期間	25.0	25.0	33.3	0.0	16.7
		必要な期間	8.3	8.3	66.7	0.0	16.7

(2) 農業法人等での就業経験で有益な内容（複数回答）

【新規参入者】

農業法人での就業経験で有益な経験となった内容を確認すると、「栽培・飼養・加工技術の習得」(79.7%)が最も多く、次いで「農業についての考え方・理念の習得」(52.7%)、「農産物の販売方法の習得」(36.9%)、「経営の管理技術の習得」(34.3%)となっている(表 21)。「栽培・飼養・加工技術の習得」が農業法人での就業経験において最も有益であることが伺える。また、「就農後の相談相手ができること」が5番目に高く、就農後まで続く人的なネットワークの形成も、農業法人での就業経験で得られる有益な面の特徴のひとつと考えられる。

表 21 農業法人での就業経験で有益な内容

単位：%

栽培・飼養・加工技術の習得	79.7
農業についての考え方・理念の習得	52.7
農産物の販売方法の習得	36.9
経営の管理技術の習得	34.3
就農後の相談相手ができること	30.9
就農後の農産物の販路の確保	25.5
就農時の農地確保	23.4
地域住民との信頼関係の構築	21.6
就農にあたって就業していた法人からの支援	15.8
その他	6.5

(3) 就農1年目の農地の経営面積、借入面積

【新規参入者】

新規参入者の就農時の農地調達について、まずは経営面積と借入面積を就農後経過年数、就農時年齢、作目から確認する。全国平均値をみると、経営面積は144.5a、そのうち借入面積は99.6a、借地割合は69.0%となっている(表22)。ただし、標準偏差は経営面積が589.1a、借地面積は292.6aと大きく、平均よりも大きい面積の経営も少なくない。そこで中央値を確認すると、平均面積よりもかなり小さく、経営面積は50.0a、そのうち借入面積は40.0a、借地割合は80.0%となっている。

農地の取得状況については、北海道と都府県で大きく異なる。北海道では、平均では経営面積は1,083.9a、借入面積は299.3a、借地割合は27.6%、中央値では、農地面積は200.0a、そのうち借入面積は120.0a、借地割合は60.0%となっており、標準偏差は、経営面積は2,179.9a、借地面積は633.6aである。北海道では、特に大きい規模の経営があることから、平均で10haを越えているが、中央値では2.0haである。一方都府県では、平均では経営面積は93.7a、借入面積は40.0a、借地割合は96.6%、中央値では、経営面積は48.0a、そのうち借入面積は40.0a、借地割合は83.3%となっており、標準偏差は、経営面積は249.4a、借地面積は263.8aである。

就農後の経過年数、就農時年齢、経営作目別に農地面積を確認する。就農年数ごとの平均経営面積では、就農1・2年目は147.3a、3・4年目は195.0a、5年目以上は126.4aとなっている。しかし中央値では、就農1・2年目は41.5a、3・4年目は50.0a、5年目以上は50.0aと、3・4年目と5年目以上に変化はなく、1・2年目で小さい値となっている。

就農時年齢別では、若いほど経営面積が大きくなっている。経営作目別にみると、園芸作目(露地野菜、施設野菜、花き・花木、果樹)の平均が50~100a程度なのに対し、酪農は3,742.7aとなっている。

表22 就農1年目の農地の経営面積、借入面積

		集計対象 全体	経営面積			借入面積			借入割合	
			A	B		C	D		C/A	D/B
			平均値	中央値	標準偏差	平均値	中央値	標準偏差	平均値	中央値
全国計		1326	144.5	50.0	589.1	99.6	40.0	292.6	69.0	80.0
北海道計		68	1083.9	200.0	2179.9	299.3	120.0	633.6	27.6	60.0
都府県計		1258	93.7	48.0	249.4	90.5	40.0	263.8	96.6	83.3
就農後 経過年数	1・2年目	322	147.3	41.5	749.4	83.3	40.0	245.3	56.5	96.4
	3・4年目	266	195.0	50.0	691.8	125.9	40.0	378.6	64.6	80.0
	5年目以上	716	126.4	50.0	460.4	97.4	44.0	278.3	77.1	88.0
就農時 年齢	29歳以下	174	269.4	50.0	1,170.9	94.9	40.0	235.8	35.2	80.0
	30~39歳	584	140.4	50.0	476.8	104.7	50.0	308.4	74.6	100.0
	40~49歳	446	119.8	42.0	437.8	104.5	40.0	323.5	87.2	95.2
	50~59歳	94	80.4	40.0	108.3	69.8	36.0	97.4	86.9	90.0
	60歳以上	19	49.3	36.0	44.2	31.6	11.5	46.9	64.0	31.9
現在の 販売金額 第1位の 作目	水稲・麦・雑穀類・豆類	89	302.5	130.0	534.7	301.2	110.0	567.6	99.6	84.6
	露地野菜	414	86.7	50.0	161.9	83.4	50.0	167.4	96.2	100.0
	施設野菜	420	60.2	30.0	218.7	56.6	28.8	235.4	94.1	96.0
	花き・花木	40	68.9	42.0	100.4	56.8	35.0	104.6	82.4	83.3
	果樹	263	102.6	60.0	243.5	94.0	50.0	254.1	91.6	83.3
	その他耕種作目	18	51.9	31.0	48.8	37.0	24.0	36.0	71.3	77.4
	酪農	16	3742.7	4250.0	3286.0	735.0	15.0	1398.9	19.6	0.4
	その他畜産 その他	30 18	292.2 111.1	71.0 40.0	544.7 168.6	304.7 115.3	50.0 50.0	618.9 179.8	104.3 103.8	70.4 125.0

注) 借入面積の集計対象には無回答を含まない。

(4) 就農時に購入した農地の面積、価格

【新規参入者】

表 23 から購入した農地の面積および購入価格を確認する。北海道では、200a 以上の農地を購入した者が回答者の 67.9%、100～200a の農地を購入した者が 14.3%となっており、都府県に比べて大きな農地が就農時に購入されている。これに対し、都府県では、就農時の農地の購入面積が 200a 以上 (9.1%) や 100～200a (11.3%) であった者は少ない。50a 以下の小規模な農地を購入した者の方が多く、30a 以上 50a 未満が 24.2%、30a 未満が 32.8%となっている。

次に、購入代金をみると、北海道の購入総額は高く、1,000 万円以上が 31.8%、500～1,000 万円が 27.3%となっている。他方、都府県では 100 万円未満が 36.8%、100～300 万円が 33.0%となっている。

購入農地の 10a 当たり価格では、北海道では 30 万円未満 (72.7%)、30 万円以上 50 万円未満 (13.6%) となっている。都府県では、最も割合が高いのは北海道と同じく 30 万円未満 (46.7%) で、次に割合が高いのは 50 万円以上 100 万円未満 (16.1%) となっている。

表 23 就農 1 年目の農地の経営面積、借入面積

農地購入面積		単位: %				
	30a未満	30a以上 50a未満	50a以上 100a未満	100a以上 200a未満	200a以上	
全国計	29.0	21.5	21.0	11.7	16.8	
北海道計	3.6	3.6	10.7	14.3	67.9	
都府県計	32.8	24.2	22.6	11.3	9.1	

農地購入代金総額		単位: %				
	100万円 未満	100万円 以上 300万円 未満	300万円 以上 500万円 未満	500万円 以上 1,000万円 未満	1,000万円 以上	
全国計	32.8	32.8	12.3	13.7	8.3	
北海道計	0.0	31.8	9.1	27.3	31.8	
都府県計	36.8	33.0	12.6	12.1	5.5	

購入農地の10a当たり価格		単位: %				
	30万円 未満	30万円 以上 50万円 未満	50万円 以上 100万円 未満	100万円 以上 200万円 未満	200万円 以上	
全国計	49.5	15.3	15.8	12.4	6.9	
北海道計	72.7	13.6	13.6	0.0	0.0	
都府県計	46.7	15.6	16.1	13.9	7.8	

(5) 就農時の費用と資金確保の内容

【新規参入者】

① 就農1年目の費用と自己資金

就農1年目に要した費用と自己資金の準備状況をみる(表24)。営農面の費用は新規参入者全体の平均では、896万円で、そのうち機械・施設等への費用は670万円、必要経費が226万円となっている。これに対し、営農面での自己資金は278万円であり、差額は-619万円となっている。また、生活面での自己資金は184万円であり、就農1年目の農産物売上高は354万円である。

就農後経過年数別にみると、就農経過年数が短いほど1年目の費用合計が高い。一方、1年目の農産物売上高は、就農経過年数が短いほど少なくなっている。自己資金の準備額は、営農面、生活面ともに就農3・4年目が多い。

次に、就農時の年齢別にみると、営農費用合計は、若い世代ほど多くの費用がかかっていることがわかる。

続いて作目別にみると、酪農では営農面での自己資金の準備額が858万円で、作目別でみた場合に最も高くなっている。しかしながら、費用合計は4,716万円と群を抜いており、その差額は-3,858万円となっている。就農1年目の農産物売上高は2,878万円であり、1年目の営農費用と自己資金の差額の約7割をカバーするものとなっている。そのほか、営農費用と自己資金の差額の絶対値が大きい順に、「その他の畜産」(-1,262万円)、施設野菜(-977万円)、「水稲・麦・雑穀類・豆類」(-604万円)、「その他耕種作物」(-579万円)、「花き・花木」(-571万円)、果樹(-305万円)、露地野菜(-263万円)、その他(-210万円)となっている。

表24 就農1年目の費用と自己資金

		営農面											生活面自己資金			就農1年目農産物売上高				
		機械施設等			必要経費			費用合計		自己資金			差額							
		A			B			A+B		C			C-(A+B)							
		件数	平均	中央値	件数	平均	中央値	平均	中央値	件数	平均	中央値	平均	中央値	件数	平均	中央値			
集計対象全体		1,452	670	300	1,410	226	100	896	400	1,273	278	200	-619	-200	1,233	184	100	1,190	354	158
経過年数	就農後																			
	1・2年目	367	764	330	360	238	100	1,002	430	339	264	200	-738	-230	325	183	130	252	305	60
	3・4年目	288	674	300	280	235	100	908	400	260	310	200	-598	-200	255	200	120	253	317	170
	5年以上	773	624	300	748	217	100	841	400	655	274	200	-567	-200	635	179	100	675	387	200
就農時年齢	29歳以下	191	700	300	186	270	100	970	400	168	230	100	-740	-300	167	112	100	148	436	200
	30～39歳	643	677	300	626	249	100	926	400	551	230	150	-697	-250	548	165	100	528	414	200
	40～49歳	490	674	300	473	200	100	874	400	439	296	200	-578	-200	419	210	150	404	308	151
	50～59歳	96	554	300	96	144	100	698	400	93	515	300	-183	-100	79	336	200	83	147	58
	60歳以上	24	341	200	23	85	50	427	250	20	457	180	31	-70	18	159	43	19	29	0
現在の販売金額 第1位の作目	水稲・麦・雑穀類・豆類	90	662	300	86	222	100	884	400	79	280	150	-604	-250	70	131	100	78	352	156
	露地野菜	441	371	250	423	143	100	515	350	401	252	150	-263	-200	377	163	100	369	201	100
	施設野菜	463	996	500	451	274	200	1,270	700	397	293	200	-977	-500	397	207	150	368	523	400
	花き・花木	48	672	375	47	189	150	861	525	43	290	200	-571	-325	40	243	100	37	261	200
	果樹	284	418	200	283	153	100	571	300	251	267	200	-305	-100	247	185	100	239	200	100
	その他耕種作物	22	599	250	22	296	100	895	350	19	315	200	-579	-150	21	225	200	16	240	50
	酪農	20	2,760	2,000	17	1,956	1,500	4,716	3,500	12	858	300	-3,858	-3,200	17	224	200	18	2,878	2,700
	その他畜産	41	1,107	800	38	472	150	1,579	950	33	317	150	-1,262	-800	27	113	100	33	338	58
その他	23	245	200	24	122	50	367	250	24	157	50	-210	-200	23	170	100	21	136	50	

② 就農時の資金借入れの状況

就農時の資金不足に対して、資金借入れの状況を確認すると、54.6%が資金の借入れを行っている(表25)。借入れ先の内訳をみると、制度資金では、青年等就農資金

(78.4%)、経営体育成強化資金(4.3%)、スーパーL資金(4.0%)、農業近代化資金(4.7%)、その他(3.2%)であり、民間資金では、農協(18.6%)、銀行等金融機関(7.8%)、その他(5.6%)となっている。就農時の年齢別では、若い世代の方が資金借入れを行った割合が高く、50歳代以下の過半数が借入れを行っている。作目別では酪農の借入率が高く、96.0%が借入れを行っている。

表 25 就農時の資金借入れの状況

単位: %

		資金を借入れた	資金の借入れ先							
			制度資金					民間資金		
			青年等就農資金	経営体育成強化資金	スーパーL資金	農業近代化資金	その他	農協	銀行等金融機関	その他
集計対象全体		54.6	78.4	4.3	4.0	4.7	3.2	18.6	7.8	5.6
経過 就農 年数	1・2年目	61.3	82.0	3.6	1.4	2.3	3.2	17.6	6.8	5.9
	3・4年目	50.8	78.8	4.0	3.3	2.0	3.3	16.6	7.9	3.3
	5年目以上	53.1	76.2	4.9	5.9	7.1	3.2	19.4	8.3	6.4
就農 時 年齢	29歳以下	60.3	79.3	4.5	4.5	2.7	0.9	22.5	9.9	6.3
	30～39歳	58.1	80.5	4.5	5.0	5.5	3.4	15.8	6.9	4.7
	40～49歳	55.4	77.1	3.7	3.0	4.8	3.7	20.3	8.5	5.5
	50～59歳	28.4	59.3	7.4	0.0	0.0	3.7	22.2	7.4	14.8
	60歳以上	0.0	0.0	0.0	0.0	0.0	0.0	0.0	0.0	0.0
現在 第1位 の 販売 金額 の 作目	水稲・麦・雑穀類・豆類	47.9	70.5	2.3	6.8	4.5	2.3	25.0	9.1	11.4
	露地野菜	38.0	75.5	1.8	3.1	3.7	3.1	22.7	5.5	7.4
	施設野菜	74.6	81.5	3.8	4.3	5.8	2.6	16.2	8.1	4.0
	花き・花木	70.0	81.8	3.0	6.1	6.1	0.0	9.1	0.0	12.1
	果樹	44.3	75.8	7.0	0.8	2.3	4.7	20.3	8.6	3.9
	その他耕種作目	56.5	53.8	0.0	0.0	15.4	0.0	7.7	46.2	15.4
	酪農	96.0	89.5	10.5	21.1	0.0	0.0	31.6	0.0	0.0
	その他畜産	62.8	80.8	11.5	0.0	7.7	11.5	7.7	11.5	3.8
	その他	44.0	63.6	9.1	9.1	0.0	9.1	36.4	9.1	9.1

(6) 就農時の住居の確保状況

【新規参入者】

表 26 から住宅確保の状況を整理する。「住宅（一戸建て）を借りた」が 25.0%で最も多い。「実家（配偶者の実家含む）」とした回答者の割合は 16.9%であるが、29 歳以下では 34.0%と最も多くなっている。実家のある地域での就農が顕著であるとみられる。その他、「集合住宅、アパートを借りた」（20.9%）、「持ち家」（19.3%）、「中古住宅（一戸建て）を購入した」（13.1%）、その他（2.5%）、「新築した」（2.3%）となっている。

表 26 住宅の確保状況

単位：%

		住宅（一戸建て）を借りた	集合住宅、アパートを借りた	中古住宅（一戸建て）を購入した	新築した	実家（配偶者の実家含む）	持ち家	その他
集計対象全体		25.0	20.9	13.1	2.3	16.9	19.3	2.5
年 経 過 数 後	1・2年目	22.5	21.7	12.5	1.8	15.1	23.2	3.1
	3・4年目	25.1	19.7	14.4	3.7	12.0	22.7	2.3
	5年目以上	26.6	21.7	12.6	2.0	19.3	15.6	2.1
就 農 時 年 齢	29歳以下	16.5	24.7	13.4	0.5	34.0	7.7	3.1
	30～39歳	27.4	22.9	12.4	1.9	16.3	16.3	2.8
	40～49歳	26.9	19.4	11.3	2.2	14.3	24.2	1.8
	50～59歳	16.7	9.8	27.5	7.8	4.9	29.4	3.9
	60歳以上	12.5	12.5	8.3	4.2	8.3	54.2	0.0

住宅の家賃をみると、家賃は、「1万円未満」が 5.5%、「1万円以上3万円未満」が 24.6%と、3万円未満が 30.1%で、前回調査時の 36.6%と比較し、低額の家賃の割合が低下している（表 27）。

表 27 住宅の家賃

単位：%

1万円未満	5.5
1万円～3万円未満	24.6
3万円～5万円未満	35.8
5万円～10万円未満	33.6
10万円以上	0.4

4) 経営継承の有無と内容

【新規参入者】

就農方式が多様化する中で、後継者不在農家の経営資産を一体的に家族以外の第三者が引き継ぐ、いわゆる第三者継承による新規参入の状況について整理する。

回答者の中で第三者経営継承を実施したのは、「離農する農家の有形資産（農地、機械など）と無形資産（技術、販路など）をまとめて引き継いだ」のが65件、「離農する農家の有形資産（農地、機械など）をまとめて引き継いだ」のが137件となっている（表28）。

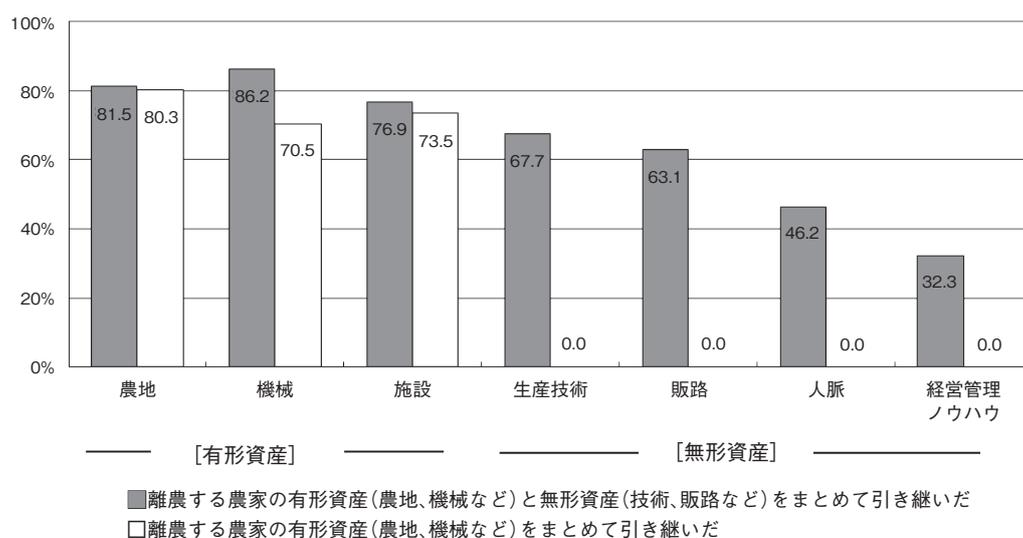
回答率では、「有形および無形資産の継承」が4.6%、「有形資産のみの継承」が9.8%となっている。

表 28 経営継承の有無

	離農する農家の有形資産 (農地、機械など)と無形 資産(技術、販路など)を まとめて引き継いだ	離農する農家の有形資産 (農地、機械など)をまと めて引き継いだ	離農する農家の経営資産 をまとめて引き継いでい ない	計
実数	65	137	1,196	1,398
割合(%)	4.6	9.8	85.6	100.0

継承した有形資産の内容をみると、「離農する農家の有形資産（農地、機械など）と無形資産（技術、販路など）をまとめて引き継いだ」とする者（以下、「有形無形継承者」）では、農地が81.5%、機械が86.2%、施設が76.9%となっている（図6）。「離農する農家の有形資産（農地、機械など）をまとめて引き継いだ」とする者（以下、「有形のみ継承者」）では、「有形無形継承者」と比較して、機械が70.5%と大幅に低くなっている。

無形資産については、「有形無形継承者」の67.7%が生産技術を引き継いでいる。また販路は63.1%、人脈は46.2%、経営管理・ノウハウは32.3%が継承している。



4. 現在の農業経営の概況

1) 認定新規就農者と認定農業者の割合

【新規参入者】

新規参入者の認定新規就農者となっている割合を確認すると、全体では 84.2%である(図 7-1)。就農後の経過年数別にみると、1・2年目が 87.4%と最も高くなっている。さらに、就農時の年齢別では、比較的若い年齢層が制度利用の中心となっており、29歳以下から40歳代での割合が高くなっている。

認定農業者についてみると、全体では 44.2%である。就農後の経過年数別にみると、1・2年目が 24.7%、3・4年目 24.2%、5年目以上が 60.8%となっており、年数が長いほど認定農業者の割合が高くなる傾向が認められる。

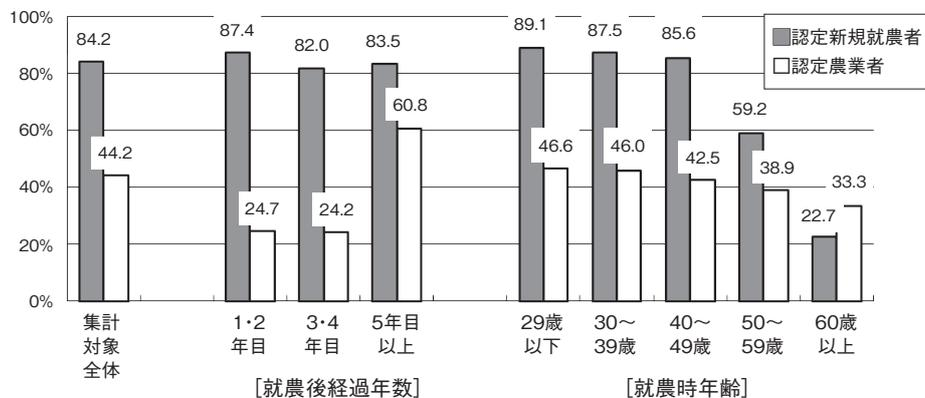
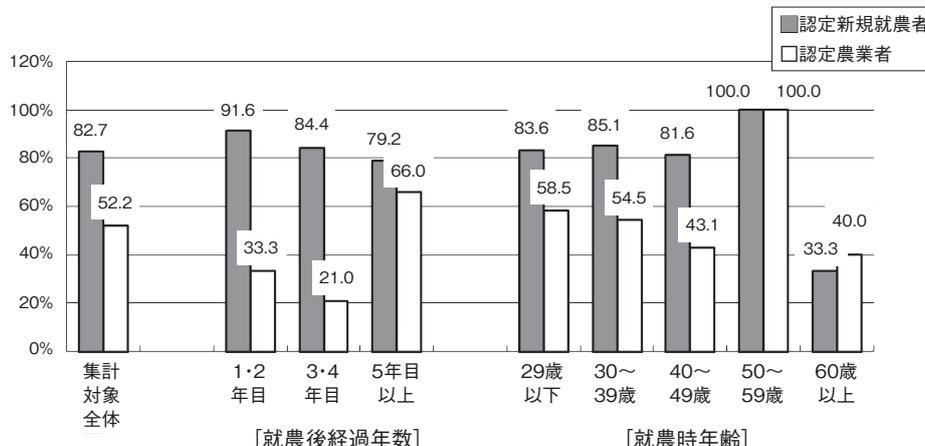


図 7-1 認定新規就農者と認定農業者の割合

【親元就農者】

親元就農者の認定新規就農者となっている割合を確認すると、全体では 82.7%である(図 7-2)。就農後の経過年数別にみると、1・2年目が 91.6%と最も高くなっている。

認定農業者についてみると、全体では 52.2%である。就農後の経過年数別にみると、1・2年目が 33.3%、3・4年目 21.0%、5年目以上が 66.0%となっている。



注) 50代は集計対象の母数が1。

図 7-2 認定新規就農者と認定農業者の割合

2) 就農後の経営内容

(1) 現在の農地面積の状況

【新規参入者】

表 29-1 から現在の全国の農地面積をみると、経営面積は平均値(265.1a)、中央値(80.0a)、借入面積は平均値(210.7a)、中央値(70.0a)、借入割合は68.6%となっている。中央値が80aと平均値の半分以下であるが、かなり大きい規模の経営体により、平均値を押し上げている。これは、経営面積の標準偏差が812.8aと平均値よりもかなり大きいことからわかる。

北海道は、経営面積が平均値(1,351.9a)、中央値(300.0a)、借入面積は平均値(583.1a)、中央値(100.0a)、借入割合は31.3%となっている。都府県では、経営面積は平均値(201.2a)、中央値(80.0a)、借入面積は平均値(192.5a)、中央値(70.0a)、借入割合は83.4%となっている。

就農後の経過年数別の経営面積は、就農1・2年目は平均値(165.9a)、中央値(54.0a)、就農3・4年目は平均値(290.5a)、中央値(80.0a)、就農5年目以上は平均値(304.5a)、中央値(100.0a)と、中央値に関しては年数を経過するにつれて規模が拡大している。ただし、平均値はそれほど増加しておらず、標準偏差が大きくなっていることから、規模拡大をする者と現状からそれほど変わらない者に別れている。今回調査における、就農1年目の経営面積から現在の経営面積までの倍率をみると、就農1・2年目でも1.3倍、就農3・4年目で1.7倍、就農5年目以上で2.6倍となっており、多くの経営が規模を拡大しているとみられる。

作目別の経営面積は、酪農(3,613.0a)は別格として、面積が大きい順に、「水稻等」が平均値(1079.6a)、中央値(410.0a)、「その他畜産」が平均値(506.7a)、中央値(156.0a)、「その他耕種作目」が平均値(267.2a)、中央値(100.0a)、露地野菜が平均値(195.6a)、中央値(110.0a)、果樹が平均値(177.5a)、中央値(90.0a)、「その他」が平均値(163.5a)、中央値(95.0a)、「花き・花木」が平均値(86.9a)、中央値(60.0a)、施設野菜が平均値(82.0a)、中央値(40.0a)となっている。施設園芸の作目は40a前後が中央値であり、最も回答者が多い露地野菜は、1.1ha前後が中央値となっている。「水稻等」は、平均値と中央値の差がやや大きく、4.1haが中央値となっている。

作目別の前回調査からの変化を、経営面積(平均値)の増減面積としてみると、増加面積が大きい順に、「水稻等」(+627.7a)、その他耕種作目(+63.2a)、果樹(+13.3a)、「花き・花木」(+4.2a)、「その他畜産」(4.1a)、露地野菜(-16.3a)、施設野菜(-20.5a)、「その他」(-129.5a)、酪農(-870.2a)となっている。作目別では「水稻等」の経営面積の増加が目立っている。

【親元就農者】

同様に、表 29-2 から現在の全国の農地面積をみると、経営面積は平均値(470.6a)、中央値(165.0a)、借入面積は平均値(382.0a)、中央値(93.0a)、借入割合は65.0%となっている。新規参入者と比べて経営面積の平均値、中央値は大きいものの、借入割合はほぼ変わらない水準となっている。中央値が165.0aと平均値の半分以下であるが、かなり大きい規模の経営体により、平均値を押し上げている。

北海道は、経営面積が平均値(1,497.2a)、中央値(940.0a)、借入面積は平均値(977.4a)、中央値(100.0a)、借入割合は43.5%となっている。都府県では、経営面積は平均値(440.5a)、中央値(150.0a)、借入面積は平均値(367.5a)、中央値(93.0a)、借入割合は67.1%となっている。

就農後の経過年数別の経営面積は、就農1・2年目は平均値(236.6a)、中央値(100.0a)、就農3・4年目は平均値(291.7a)、中央値(100.0a)、就農5年目以上は平均値(593.9a)、中央値(200.0a)と、年数を経過するにつれて規模を拡大している。今回調査における就農1年目の経営面積から現在の経営面積までの倍率をみると、就農1・2年目で1.8倍、就農3・4年目で1.6倍、就農5年目以上で2.4倍となっており、多くの経営が規模拡大を行っていると思われる。新規参入者と比較すると、倍率自体はそれほど大きな違いはみられない結果となっている。

作目別の経営面積は、面積が大きい順に、「その他耕種作目」が平均値(1,108.7a)、中央値(285.0a)、「水稻等」が平均値(1091.3a)、中央値(700.0a)、「その他畜産」が平均値(726.8a)、中央値(200.0a)、酪農が平均値(703.0a)、中央値(500.0a)、「その他」が平均値(477.0a)、中央値(250.0a)、露地野菜が平均値(462.3a)、中央値(149.0a)、果樹が平均値(239.4a)、中央値(168.5a)、施設野菜が平均値(135.9a)、中央値(50.0a)、「花き・花木」が平均値(101.3a)、中央値(70.0a)となっている。

表 29-1 【新規参入者】現在の経営面積、借入面積

		集計対象 件数	経営面積			借入面積			借入割合 借入面積合計 /経営面積合計	対就農時(倍)	
			平均値	中央値	標準偏差	平均値	中央値	標準偏差		経営面積	借入面積
									現在の合計 /就農1年目合計	現在の合計 /就農1年目合計	
全国計		1440	265.1	80.0	812.8	210.7	70.0	600.2	68.6	2.0	2.3
北海道計		80	1351.9	300.0	2298.2	583.1	100.0	1123.8	31.3	1.5	2.3
都府県計		1360	201.2	80.0	564.7	192.5	70.0	556.7	83.4	2.3	2.3
就農後 経過年数	1・2年目	362	165.9	54.0	689.1	112.8	50.0	316.7	54.8	1.3	1.5
	3・4年目	296	290.5	80.0	916.1	193.9	64.2	473.7	58.6	1.7	1.7
	5年目以上	770	304.5	100.0	827.3	260.5	81.0	722.4	75.8	2.6	2.9
就農時 年齢	29歳以下	182	421.5	80.0	1,367.2	254.0	70.0	690.8	53.6	1.6	2.8
	30～39歳	645	283.2	100.0	712.7	227.4	90.0	525.3	69.2	2.2	2.4
	40～49歳	485	216.2	66.0	743.0	196.0	60.0	703.7	78.7	2.0	2.0
	50～59歳	97	148.3	55.0	288.9	117.0	50.0	270.3	65.0	1.9	1.7
	60歳以上	22	51.3	43.0	34.4	36.5	37.0	37.5	55.0	1.2	1.2
現在の 販売金額 第1位 の作目	水稻・麦・雑穀類 ・豆類	93	1079.6	410.0	1618.5	1042.2	350.5	1647.6	89.3	3.7	3.8
	露地野菜	445	195.6	110.0	348.2	182.9	100.0	344.0	84.1	2.4	2.4
	施設野菜	457	82.0	40.0	228.3	72.3	35.0	242.6	74.1	1.5	1.4
	花き・花木	45	86.9	60.0	98.8	78.9	50.0	112.3	66.6	1.4	1.4
	果樹	292	177.5	90.0	501.5	141.5	80.0	334.2	72.3	1.9	1.7
	その他耕種作目	20	267.2	100.0	493.7	272.7	100.0	543.1	81.7	5.7	7.4
	酪農	20	3613.0	2750.0	3397.9	1063.8	550.0	1393.0	11.8	1.2	1.9
	その他畜産	32	506.7	156.0	735.0	470.7	85.0	764.0	72.6	1.8	1.7
その他	22	163.5	95.0	226.5	199.6	100.0	253.6	88.7	1.8	1.8	

注) 借入面積の集計対象には無回答を含まない。

表 29-2 【親元就農者】現在の経営面積、借入面積

単位：a、%

	集計対象 件数	経営面積			借入面積			借入割合 借入面積合計 /経営面積合計	対就農時(倍)		
		平均値	中央値	標準偏差	平均値	中央値	標準偏差		経営面積 現在の合計 /就農1年目合計	借入面積 現在の合計 /就農1年目合計	
全国計	421	470.6	165.0	1,138.5	382.0	93.0	867.7	65.0	2.2	2.9	
北海道計	12	1497.2	940.0	1786.3	977.4	100.0	2132.9	43.5	1.3	3.2	
都府県計	409	440.5	150.0	1,102.9	367.5	93.0	815.6	67.1	2.3	2.9	
就農後 経過年数	1・2年目	92	236.6	100.0	504.6	177.2	55.0	478.5	61.1	1.8	2.0
	3・4年目	63	291.7	100.0	474.3	229.2	69.0	463.5	64.9	1.6	1.5
	5年目以上	266	593.9	200.0	1,368.3	492.9	102.5	1,021.6	65.5	2.4	3.5
就農時 年齢	29歳以下	114	558.7	194.5	1,004.0	514.4	120.0	1,044.9	76.7	2.2	3.2
	30～39歳	174	439.4	168.5	828.1	348.9	100.0	794.8	63.0	2.5	3.0
	40～49歳	123	459.5	150.0	1,592.1	322.1	80.0	796.0	55.3	1.8	2.6
	50～59歳	2	225.0	225.0	205.1	190.0	190.0	240.4	84.4	1.0	1.0
	60歳以上	7	126.9	20.0	257.1	6.8	6.0	7.9	3.0	5.5	2.3
現在の 販売金額 第1位 の作目	水稲・麦・雑穀類 ・豆类	78	1091.3	700.0	1135.6	943.6	557.0	1126.9	76.5	3.4	3.8
	露地野菜	88	462.3	149.0	1821.2	292.7	100.0	731.5	56.8	1.6	2.3
	施設野菜	86	135.9	50.0	633.1	137.0	30.0	752.1	71.5	3.2	3.8
	花き・花木	16	101.3	70.0	84.3	83.4	44.3	81.2	51.4	1.5	1.5
	果樹	116	239.4	168.5	396.1	152.4	77.5	432.9	48.3	1.9	2.7
	その他耕種作目	9	1108.7	285.0	2031.4	822.8	60.0	2026.4	74.2	1.2	3.5
	酪農	5	703.0	500.0	622.1	728.8	572.5	724.5	82.9	1.2	1.0
	その他畜産	17	726.8	200.0	742.7	520.4	190.0	666.4	59.0	1.8	1.7
その他	5	477.0	250.0	587.9	93.3	20.0	135.8	11.7	6.4	1.0	

注) 借入面積の集計対象には無回答を含まない。

(2) 販売金額の状況

【新規参入者】

販売金額を整理したものが表 30-1 である。まず、新規参入者全体の販売金額は平均値 957 万円（前回比+141 万円）、中央値（500 万円）となっている。金額階層別では、「500 万円以上 1,000 万円未満」の割合が最も高く 23.4%（前回比-0.2 ポイント）、以下、「100 万円以上 300 万円未満」（17.6%）（前回比-1.9 ポイント）、「1,000 万円以上 2,000 万円未満」が 17.5%（前回比+1.3 ポイント）、「100 万円未満」が 15.4%（前回比-1.1 ポイント）、「300 万円以上 500 万円未満」（14.9%）（前回比-0.9 ポイント）、2,000 万円以上（11.2%）（前回比+2.8 ポイント）である。

就農後の経過年数別の平均販売金額は、就農 1・2 年目が 524 万円（前回比+74 万円）、就農 3・4 年目が 722 万円（前回比-8 万円）、就農 5 年目以上が 1,216 万円（前回比+151 万円）となっており、就農後の経過年数が長くなるにつれて販売金額も大きくなっている。

作目別にみると、酪農は、販売金額が 4,827 万円と他の作目に比べて大きく、前回から 1,016 万円増加している。他の作目では大きい順に、「その他耕種作目」が 2,844 万円で前回から 1,592 万円増、施設野菜は 1,210 万円増、前回は 233 万円増、「水稻等」が 990 万円増、前回は 504 万円増、「その他畜産」が 849 万円増、前回は 880 万円減、露地野菜は 733 万円増、前回は 83 万円増、「花き・花木」が 726 万円増、前回は 66 万円減、「その他」が 654 万円増、前回は 70 万円減、果樹が 599 万円増、前回は 115 万円増となっている。これらの結果から、「その他畜産」、「花き・花木」、「その他」を除いて、ほとんどの作目で前回の調査結果を上回る販売金額となっている。また、中央値をみると、施設野菜は 826 万円程で、畜産と施設園芸を除いた一般作物では 300~600 万円になっている。

【親元就農者】

同様に販売金額を整理したものが表 30-2 である。まず、親元就農者全体の販売金額は平均値 1,137 万円、中央値（715 万円）となっている。金額階層別では、「1,000 万円以上 2,000 万円未満」の割合が最も高く 24.0%、以下、「500 万円以上 1,000 万円未満」が 23.0%、「300 万円以上 500 万円未満」（16.4%）、2,000 万円以上（16.4%）、「100 万円以上 300 万円未満」（12.0%）、「100 万円未満」が 8.2%である。

就農後の経過年数別の平均販売金額は、就農 1・2 年目が 532 万円、就農 3・4 年目が 709 万円、就農 5 年目以上が 1,430 万円となっており、就農後の経過年数が長くなるにつれて販売金額も大きくなっている。

作目別にみると、酪農は、販売金額が 2,673 万円と他の作目に比べて大きい。他の作目では大きい順に、「その他」が 1,766 万円、「その他畜産」が 1,641 万円、「その他耕種作目」が 1,635 万円、「水稻等」が 1,217 万円、露地野菜が 1,144 万円、「花き・花木」が 1,026 万円、果樹が 1,013 万円、施設野菜が 971 万円となっている。

表 30-1 【新規参入者】現在の販売金額階層別構成と販売金額

単位：万円、%

	集計対象数	販売金額			販売金額階層						
		平均値	中央値	標準偏差	100万円未満	100万円以上 300万円未満	300万円以上 500万円未満	500万円以上 1000万円未満	1000万円以上 2000万円未満	2000万円以上	
集計対象全体	1281	957	500	1,785	15.4	17.6	14.9	23.4	17.5	11.2	
就農後 経過 年数	1・2年目	269	524	180	2,011	39.8	20.1	14.9	15.2	7.4	2.6
	3・4年目	274	722	495	872	14.2	19.3	16.8	23.7	18.6	7.3
	5年目以上	728	1,216	700	1,915	6.7	15.4	14.4	26.5	21.0	15.9
販売 金額 第1位 の作目	水稻・麦・雑穀類 ・豆類	83	990	500	1,481	12.0	24.1	13.3	18.1	19.3	13.3
	露地野菜	395	733	350	1,471	17.0	25.1	15.9	24.6	10.9	6.6
	施設野菜	406	1,210	826	1,717	7.4	9.4	14.0	25.1	25.9	18.2
	花き・花木	42	726	420	833	7.1	28.6	16.7	26.2	14.3	7.1
	果樹	250	599	350	1,084	24.0	18.4	16.0	22.0	16.8	2.8
	その他耕種作目	19	2,844	600	6,969	15.8	5.3	21.1	36.8	5.3	15.8
	酪農	17	4,827	4,000	3,007	0.0	0.0	0.0	5.9	11.8	82.4
	その他畜産	36	849	461	1,389	27.8	11.1	11.1	22.2	19.4	8.3
	その他	23	654	310	1,220	21.7	26.1	21.7	13.0	8.7	8.7

表 30-2 【親元就農者】現在の販売金額階層別構成と販売金額

単位：万円、%

	集計対象数	販売金額			販売金額階層						
		平均値	中央値	標準偏差	100万円未満	100万円以上 300万円未満	300万円以上 500万円未満	500万円以上 1000万円未満	1000万円以上 2000万円未満	2000万円以上	
集計対象全体	366	1,137	715	1,295	8.2	12.0	16.4	23.0	24.0	16.4	
就農後 経過 年数	1・2年目	75	532	300	745	26.7	18.7	21.3	20.0	9.3	4.0
	3・4年目	56	709	500	640	5.4	21.4	21.4	26.8	17.9	7.1
	5年目以上	234	1,430	1,000	1,451	3.0	7.7	13.7	23.1	30.3	22.2
販売 金額 第1位 の作目	水稻・麦・雑穀類 ・豆類	62	1,217	725	1,550	9.7	11.3	19.4	14.5	29.0	16.1
	露地野菜	76	1,144	618	1,640	10.5	18.4	13.2	22.4	22.4	13.2
	施設野菜	78	971	699	896	3.8	11.5	20.5	32.1	16.7	15.4
	花き・花木	14	1,026	390	1,245	21.4	28.6	0.0	14.3	7.1	28.6
	果樹	102	1,013	800	915	6.9	8.8	18.6	26.5	26.5	12.7
	その他耕種作目	8	1,635	1,014	1,893	0.0	0.0	25.0	12.5	37.5	25.0
	酪農	4	2,673	2,608	704	0.0	0.0	0.0	0.0	25.0	75.0
	その他畜産	18	1,641	1,210	1,434	11.1	5.6	0.0	16.7	38.9	27.8
	その他	4	1,766	1,130	2,184	25.0	0.0	25.0	0.0	25.0	25.0

(3) 農業所得の状況

【新規参入者】

続いて現在の農業所得を整理したのが表 31-1 である。新規参入者全体の農業所得額は平均値（208.8万円）、中央値（100万円）となっている。農業所得階層別では、「100万円以上300万円未満」の割合が最も高く27.2%であり、以下「0円」（17.9%）、「300万円以上500万円未満」（14.1%）、「50万円以上100万円未満」（9.9%）、「500万円以上1,000万円未満」（9.7%）、「0円未満（マイナス）」（9.4%）、「1万円以上50万円未満」（8.7%）、「1,000万円以上」（3.1%）となっている。農業所得が50万円未満と少ない経営が36.0%とかなりの割合を占めている。ただし、「0円未満（マイナス）」の階層の平均販売金額は809万円で、「100万円以上300万円未満」の平均販売金額759万円よりも大きい。

一方で、農業所得300万円以上は26.9%を占めている。また、「300万円以上500万円未満」の階層の販売額平均は1,250万円であり、300万円以上の所得を得るためには、1,000万円以上の売上がひとつの目安となっている。

就農後の経過年数別では、就農1・2年目が平均94.2万円（中央値9.5万円）、就農3・4年目が217.9万円（中央値116.0万円）、就農5年目以上が250.4万円（中央値150.0万円）となっており、就農後の経過年数が長くなるにつれて農業所得額も高くなっている。50万円未満の割合は、1・2年目の60.4%から5年目以上では28.1%と減少している。また、5年目以上では「100万円以上300万円未満」が30.0%と最も多く、次に割合が高い階層は「300万円以上500万円未満」（17.8%）となっている。

作目別にみると、酪農が平均430.7万円（中央値350.0万円）と他の作目に比べて大きい。他の作目では、所得の平均値が大きい順に、施設野菜平均285.3万円（中央値150.0万円）、「その他」平均222.3万円（中央値100.0万円）、「花き・花木」196.1万円（中央値90.0万円）、「水稻等」平均186.8万円（中央値100.0万円）、果樹平均186.1万円（中央値114.0万円）、露地野菜平均163.9万円（中央値95.0万円）、「その他耕種作目」平均130.0万円（中央値135.0万円）、「その他畜産」が平均70.7万円（中央値0.0万円）となっている。回答者が多い露地野菜、及び「その他畜産」において農業所得が少ない傾向にある。

【親元就農者】

続いて親元就農者の現在の農業所得を整理したのが表31-2である。親元就農者全体の農業所得額は平均値（256.8万円）、中央値（150.0万円）となっている。農業所得階層別では、「100万円以上300万円未満」の割合が最も高く32.9%であり、以下「300万円以上500万円未満」（18.9%）、「1万円以上50万円未満」（10.1%）、「0円」（9.9%）、「500万円以上1,000万円未満」（9.3%）、「50万円以上100万円未満」（7.7%）、「0円未満（マイナス）」（6.8%）、「1,000万円以上」（4.4%）となっている。農業所得が50万円未満と少ない経営が26.8%と新規参入者に比べると少ない割合になっている。ただし、親元就農者においても「0円未満（マイナス）」の階層の平均販売金額は1,004万円で、「100万円以上300万円未満」の平均販売金額971万円よりも大きい。

一方で、農業所得300万円以上は32.6%を占め、新規参入者に比べると高くなっている。また、「300万円以上500万円未満」の階層の販売額平均は1,358万円であり、300万円以上の所得を得るためには、新規参入者と同様に1,000万円以上の売上がひとつの目安となる。

就農後の経過年数別では、就農1・2年目が平均75.7万円（中央値69.5万円）、就農3・4年目が234.5万円（中央値100.0万円）、就農5年目以上が319.6万円（中央値233.0万円）となっており、就農後の経過年数が長くなるにつれて農業所得額も高くなっている。50万円未満の割合は、1・2年目の45.9%から5年目以上では18.0%と減少している。また、5年目以上では「100万円以上300万円未満」が34.8%と最も多く、次に割合が高い階層は「300万円以上500万円未満」（21.9%）となっている。

表 31-1 【新規参入者】現在の農業所得階層別構成と農業所得

単位: 万円、%

		農業所得				農業所得階層							
		集計対象数	平均	中央値	標準偏差	0未満(マイナス)	0(ゼロ)	50万円未満	50万円以上100万円未満	100万円以上300万円未満	300万円以上500万円未満	500万円以上1000万円未満	1000万円以上
集計対象全体		1,238	208.8	100.0	403.8	9.4	17.9	8.7	9.9	27.2	14.1	9.7	3.1
就農後経過年数	1・2年目	260	94.2	9.5	252.2	12.7	35.0	12.7	7.7	19.6	6.5	4.6	1.2
	3・4年目	266	217.9	116.0	363.5	9.8	13.2	8.3	13.5	28.2	12.4	12.0	2.6
	5年目以上	704	250.4	150.0	454.3	7.5	13.1	7.5	9.4	30.0	17.8	10.8	4.0
販売金額第1位の作目	水稻・麦・雑穀類・豆類	80	186.8	100.0	317.0	8.8	16.3	13.8	7.5	23.8	20.0	7.5	2.5
	露地野菜	384	163.9	95.0	336.8	8.3	18.5	10.2	13.8	28.9	13.5	5.2	1.6
	施設野菜	387	285.3	150.0	534.2	10.6	12.9	6.5	7.2	27.9	15.8	14.7	4.4
	花き・花木	40	196.1	90.0	323.4	10.0	12.5	20.0	10.0	22.5	15.0	5.0	5.0
	果樹	244	186.1	114.0	250.5	7.8	21.7	7.8	10.2	27.9	12.3	10.2	2.0
	その他耕種作目	18	130.0	135.0	460.2	16.7	5.6	11.1	11.1	33.3	5.6	16.7	0.0
	酪農	16	430.7	350.0	443.6	12.5	6.3	0.0	6.3	18.8	12.5	25.0	18.8
	その他畜産	37	70.7	0.0	420.7	18.9	35.1	5.4	5.4	16.2	10.8	2.7	5.4
	その他	21	222.3	100.0	368.4	4.8	23.8	9.5	9.5	28.6	9.5	9.5	4.8
販売額平均		-	-	-	-	809	470	312	527	759	1,250	2,427	2,853

表 31-2 【親元就農者】現在の農業所得階層別構成と農業所得

単位: 万円、%

		農業所得				農業所得階層							
		集計対象数	平均	中央値	標準偏差	0未満(マイナス)	0(ゼロ)	50万円未満	50万円以上100万円未満	100万円以上300万円未満	300万円以上500万円未満	500万円以上1000万円未満	1000万円以上
集計対象全体		365	256.8	150.0	424.1	6.8	9.9	10.1	7.7	32.9	18.9	9.3	4.4
就農後経過年数	1・2年目	74	75.7	69.5	294.9	10.8	13.5	21.6	9.5	33.8	9.5	1.4	0.0
	3・4年目	57	234.5	100.0	422.0	10.5	10.5	17.5	8.8	24.6	17.5	5.3	5.3
	5年目以上	233	319.6	233.0	444.2	4.7	8.6	4.7	6.9	34.8	21.9	12.9	5.6
販売金額第1位の作目	水稻・麦・雑穀類・豆類	65	248.9	160.0	373.4	12.3	9.2	7.7	3.1	36.9	21.5	4.6	4.6
	露地野菜	73	194.1	150.0	197.4	2.7	9.6	11.0	12.3	35.6	20.5	8.2	0.0
	施設野菜	77	234.8	150.0	476.9	9.1	11.7	5.2	7.8	36.4	15.6	9.1	5.2
	花き・花木	11	400.5	42.0	691.8	9.1	18.2	27.3	0.0	9.1	18.2	0.0	18.2
	果樹	102	294.8	200.0	356.7	2.0	7.8	12.7	8.8	29.4	20.6	13.7	4.9
	その他耕種作目	8	172.4	69.5	471.5	12.5	25.0	12.5	0.0	25.0	12.5	0.0	12.5
	酪農	4	16.0	-8.0	153.2	50.0	0.0	0.0	25.0	25.0	0.0	0.0	0.0
	その他畜産	20	370.4	185.0	900.9	10.0	10.0	10.0	5.0	35.0	15.0	10.0	5.0
	その他	5	398.4	370.0	324.9	0.0	0.0	20.0	0.0	20.0	20.0	40.0	0.0
販売額平均		-	-	-	-	1,004	462	429	698	971	1,358	2,680	2,704

(4) 農業所得による生計の成り立ち

【新規参入者】

新規参入者における農業所得による生計の成り立ち状況をみると、「おおむね農業所得で生計が成り立っている」割合は、**図 8-1** に示すとおり 41.3%である。前回調査 (38.1%) よりも 3.2 ポイント上昇しているが、新規参入者の 60%弱は生計費をカバーできる農業所得を得られていない。

「農業所得では生計は成り立っていない」とする者の所得不足分の補てん方法 (複数回答) をみると、「農業以外の収入等 (家族の農外収入を含む)」が 52.8%と最も多く、「就農前からの蓄え (貯金等)」が 43.5%、「就農準備資金・経営開始資金」が 36.8%、「身内からの借り入れ」が 12.8%、「金融機関からの借り入れ」が 12.5%、「その他」が 5.9%である。

「農業所得による今後の生計の目処」については、「今後、目処が立ちそうだ」と回答したのが 60.3%であり、目処が立ちそうな時期は平均 2.6 年となっている。

【親元就農者】

親元就農者における農業所得による生計の成り立ち状況をみると、「おおむね農業所得で生計が成り立っている」割合は、**図 8-2** に示すとおり 50.2%である。新規参入者に比べて 8.9 ポイント高く、親元就農者の 50%程度は生計費をカバーできる農業所得を得られている。

「農業所得では生計は成り立っていない」とする者の所得不足分の補てん方法 (複数回答) をみると、「農業以外の収入等 (家族の農外収入を含む)」が 52.3%と最も多く、「就農前からの蓄え (貯金等)」が 41.7%、「就農準備資金・経営開始資金」が 36.6%、「身内からの借り入れ」が 20.8%、「金融機関からの借り入れ」が 20.8%、「その他」が 3.2%である。

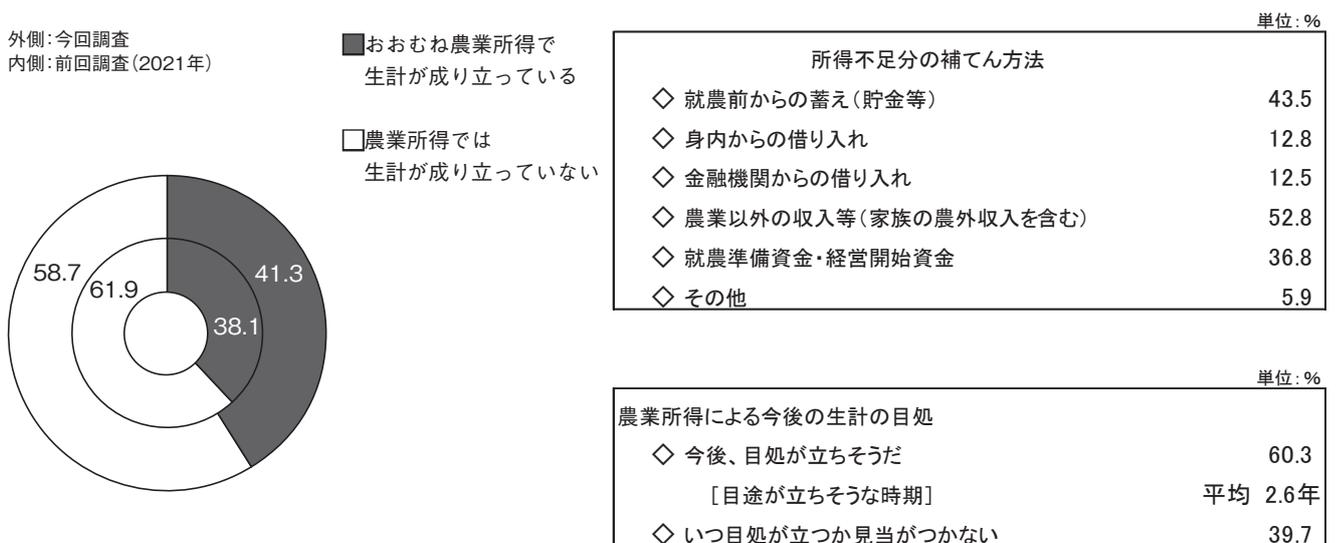


図 8-1 【新規参入者】 農業所得による生計の成り立ちと不足分の補填方法

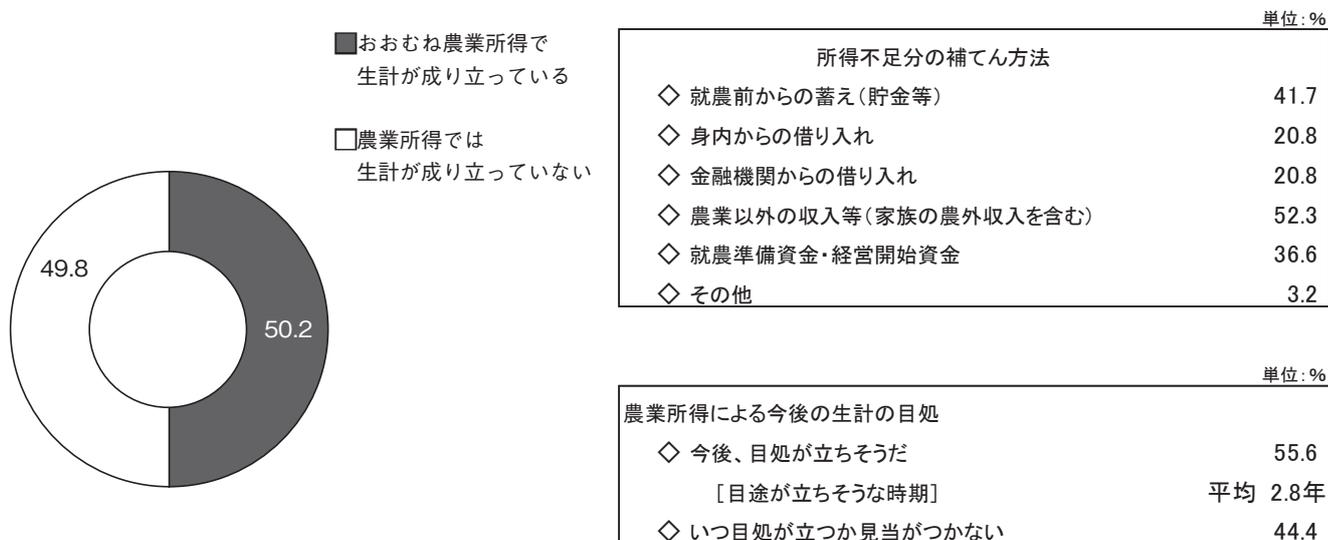


図 8-2 【親元就農者】 農業所得による生計の成り立ちと不足分の補填方法

(5) 農業所得で生計が成り立っている割合

【新規参入者】

図 9 から就農後の経過年数別に農業所得で生計が成り立っている割合をみると、就農 1・2 年目は 23.1% であるが、3・4 年目は 39.3%、5 年目以上は 51.5% となっている。就農後の経過年数が長くなるにしたがって、農業所得によって生計が成り立っている割合は高くなるが、都府県の場合、就農後 5 年目以上でも半分程度は農業所得によって生計が成り立っていない。

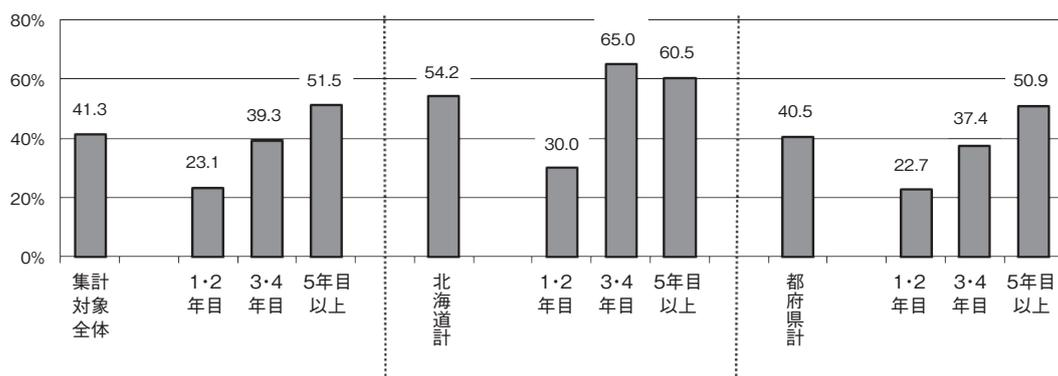


図 9 農業所得で生計が成り立っている割合

次に、「おおむね農業所得で生計が成り立っている」と回答した者における、生計が成り立つまでの年数と、その際の農産物売上高、農業所得について整理する。

生計が成り立つまでの年数は、1・2 年目が 237 名、3・4 年目が 199 名、5 年目以上が 172

名となっている（表 32）。1・2年目で生計が成り立った割合が 38.7%を占めており、前回調査より、1.8ポイント高まっている。

続いて、作目別の状況をみると、生計が成り立つ農業所得を確保できている割合が最も高いのが酪農であり、70.8%となっている。酪農、「その他耕種作目」、施設野菜以外の作目についてみると 50%に到達している作目はなく、ほとんどの作目で、農業所得で生計を成り立たせることが容易ではないことが分かる。一方で、前回調査から生計が成り立つ割合が上昇しているのは、「水稻等」37.2%（前回比+8.2ポイント）、露地野菜 35.4%（前回比+4.0ポイント）、施設野菜 50.7%（前回比+4.1ポイント）、「花き・花木」45.8%（前回比+5.2ポイント）、果樹 37.0%（前回比+3.3ポイント）、「その他耕種作目」（前回比+23.1ポイント）である。酪農、「その他畜産」を除くほとんどの作目で、生計が成り立つ割合が上昇しており、「その他耕種作目」では前回調査より 20ポイント以上増加している。

生計が成り立っている経営における販売金額は 1,507 万円、農業所得の平均値は 386 万円、中央値は 300 万円となっている。作目別では、「その他耕種作目」（きのこなどが含まれる）が販売金額 5,097 万円と大きく、次に、酪農（販売金額 4,437 万円）が続く。農業所得が高いのは、酪農（農業所得 527 万円）、「その他」（農業所得 485 万円）、施設野菜（農業所得 442 万円）が続いている。

表 32 農業所得だけで生計が成り立つまでの年数と販売金額・農業所得の関係
（農業所得で成り立っている者が回答）

単位:万円

		集計対象 件数	生計が成り 立っている 割合(%)	販売金額	農業所得		
					平均	中央値	標準偏差
集計対象全体		613	41.3	1,507	386	300	534
生計が 成り立つ までの年数	1・2年目	237	-	1,690	442	300	520
	3・4年目	199	-	1,416	356	250	648
	5年目以上	172	-	1,362	353	300	374
販売金額 第1位 の作目	水稻・麦・雑穀類 ・豆類	35	37.2	1,795	351	300	441
	露地野菜	157	35.4	1,412	331	250	480
	施設野菜	239	50.7	1,516	442	300	663
	花き・花木	22	45.8	1,215	362	325	424
	果樹	110	37.0	939	356	300	283
	その他耕種作目	12	54.5	5,097	177	262	621
	酪農	17	70.8	4,437	527	645	479
	その他畜産	10	23.3	1,886	380	184	470
	その他	8	33.3	833	485	460	501

(6) 加工、販売などの取り組み

【新規参入者】

生産物（農産物、畜産物、加工品等）の販売先について、販売金額の多い順に第3位まで聞いたところ、第1位は農協が46.7%と最も高く、多くの参入者が1位にあげている（図9-1）。次に割合が高いのは小売業者（15.1%）、「消費者に直接販売」（12.7%）である。「消費者に直接販売」は、第1位（12.7%）、第2位（29.2%）、第3位（39.1%）となっており、販売金額としては第2位、第3位を占める傾向にある。

農業生産以外の直売、加工などの実施状況をみると、図表で示していないが、直接販売が（63.1%）、農産加工（25.4%）、観光農業（8.3%）、レストラン（3.7%）、「その他」（22.0%）となっている。これらを就農後の経過年数ごとに確認すると、農産加工、直接販売、レストランに関しては、就農後「1・2年目」より「5年目以上」の方が、取組割合が高まる傾向にある（図10-1）。

【親元就農者】

生産物（農産物、畜産物、加工品等）の販売先について、販売金額の多い順に第3位まで聞いたところ、第1位は農協が60.2%と最も高く、多くの親元就農者が1位にあげている（図9-2）。次に割合が高いのは「農協以外の集出荷団体」（10.3%）、「消費者に直接販売」（9.6%）である。「消費者に直接販売」は、第1位（9.6%）、第2位（24.5%）、第3位（39.3%）となっており、新規参入者と同様に販売金額としては第2位、第3位を占める傾向にある。

農業生産以外の直売、加工などの実施状況をみると、図表で示していないが、直接販売が（67.8%）、農産加工（18.6%）、観光農業（3.8%）、レストラン（2.2%）、「その他」（22.4%）となっている。これらを就農後の経過年数ごとに確認すると、全体的にあまり変化はみられない傾向にある（図10-2）。

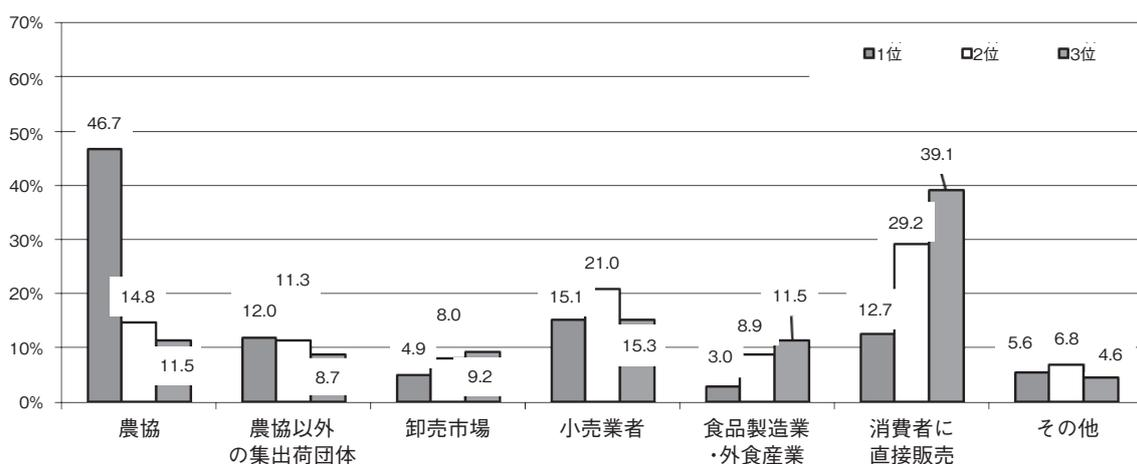


図9-1 【新規参入者】現在の農産物販売ルート（第1～3位）

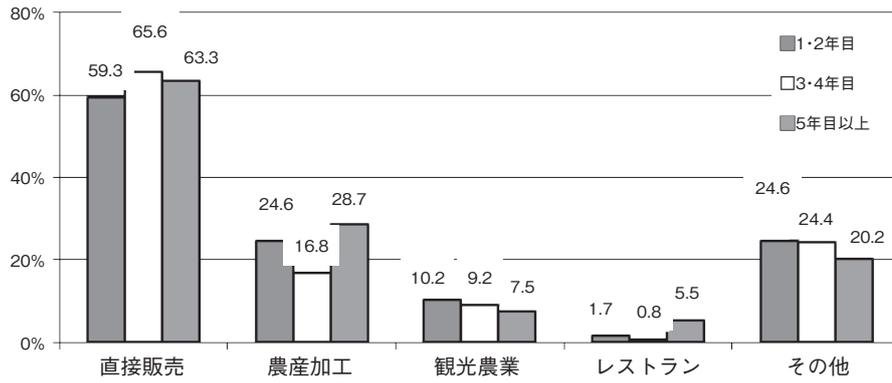


図 10-1 【新規参入者】就農後年数ごとの農業生産以外への取り組み

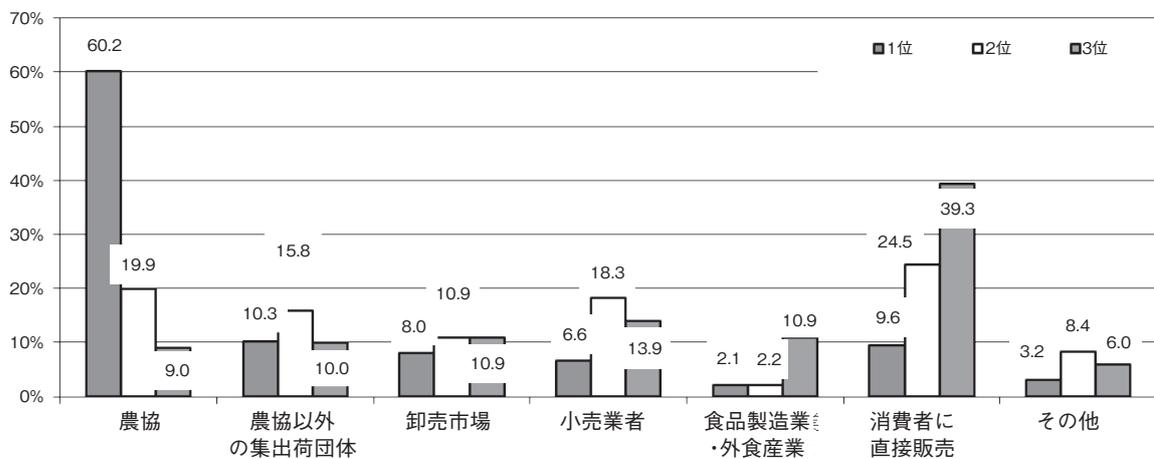


図 9-2 【親元就農者】現在の農産物販売ルート（第1～3位）

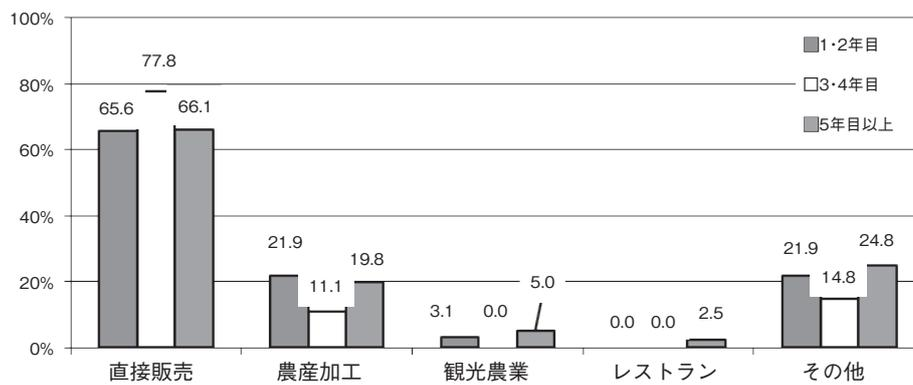


図 10-2 【親元就農者】就農後年数ごとの農業生産以外への取り組み

（7）就農後の相談先

【新規参入者】

図表で示してはいないが、就農後の相談先については、栽培技術に関しては、複数回答で多い順に普及指導センター（42.3%）、「農家・法人（指導農業士以外）」（38.9%）、「農協（営農指導員）」（37.1%）、「研修先の農業者・法人」（27.1%）、「家族、親類、知人等」（25.7%）、「農業資材・機械等の業者」（15.8%）となっている。経営や販売に関しては、同様に「家族、親類、知人等」（34.5%）、農協（営農指導員）（28.2%）、「農家・法人（指導農業士以外）」（27.5%）、「研修先の農業者・法人」（18.9%）、普及指導センター（13.7%）となっている。

（8）有機農業への取組み状況

【新規参入者】

表 33-1 から有機農業への取組み状況をみると、新規参入者全体では、「有機農業に取り組んでいる」とするのが 26.4%となっており、うち「有機 JAS 認証を受けている」が 4.3%となっている。就農後の経過年数別では、「有機農業に取り組んでいる」割合は、1・2年目では 18.5%、3・4年目では 27.1%、5年目以上では 29.9%となっており、経過年数の長い者ほど有機農業に取り組む割合が高くなる傾向がみられる。

就農時年齢別にみると、「60歳以上」が 34.8%と最も割合が高く、「29歳以下」が 20.6%と最も割合が低い。一方、有機農業耕地面積をみると、全体では 168.4a であるが、年齢別では「29歳以下」が 419.4a と最も大きな面積となっている。

【親元就農者】

表 33-2 から有機農業への取組み状況をみると、親元就農者全体では、「有機農業に取り組んでいる」とするのが 13.6%となっており、うち「有機 JAS 認証を受けている」が 1.6%となっている。新規参入者と比べると、「有機農業に取り組んでいる」割合は 12.8ポイント低くなっている。就農後の経過年数別では、「有機農業に取り組んでいる」割合は、1・2年目では 13.0%、3・4年目では 15.9%、5年目以上では 13.3%となっている。

就農時年齢別にみると、「29歳以下」が 16.7%と最も割合が高くなっている。有機農業耕地面積をみると、全体では 198.8a であり、年齢別では「29歳以下」が 374.8a と最も大きな面積となっている。

表 33-1 【新規参入者】有機農業に取り組んでいる割合

単位：%

		有機農業に取り組んでいる			有機農業に取り組んでいない	
		有機農業 耕地面積(a)	有機JAS認証を 受けている	有機JAS認証は 受けていない	今後取組みたい	取組む予定はない
集計対象全体		168.4	4.3	22.1	15.6	58.0
就農 年数 経過	1・2年目	62.0	2.2	16.3	18.8	62.8
	3・4年目	297.4	4.2	22.9	17.4	55.6
	5年目以上	160.8	5.5	24.4	13.0	57.1
就農 時 年齢	29歳以下	419.4	3.7	16.9	11.1	68.3
	30～39歳	157.6	4.5	23.1	16.1	56.3
	40～49歳	106.6	4.7	21.4	15.5	58.5
	50～59歳	188.3	4.0	25.3	20.2	50.5
	60歳以上	61.2	0.0	34.8	21.7	43.5

表 33-2 【親元就農者】有機農業に取り組んでいる割合

単位：%

		有機農業に取り組んでいる			有機農業に取り組んでいない	
		有機農業 耕地面積(a)	有機JAS認証を 受けている	有機JAS認証は 受けていない	今後取組みたい	取組む予定はない
集計対象全体		198.8	1.6	12.0	18.3	68.1
就農 年数 経過	1・2年目	99.0	2.2	10.8	21.5	65.6
	3・4年目	114.1	1.6	14.3	11.1	73.0
	5年目以上	262.8	1.5	11.8	18.8	67.9
就農 時 年齢	29歳以下	374.8	2.5	14.2	16.7	66.7
	30～39歳	117.2	1.7	11.2	21.2	65.9
	40～49歳	129.9	0.8	12.2	14.6	72.4
	50～59歳	0.0	0.0	0.0	50.0	50.0
	60歳以上	0.0	0.0	0.0	14.3	85.7

(8) 新規就農者等農業者同士の交流

新規就農者等農業者同士の交流について確認すると、交流はほとんどないと回答した方は31.1%であり、多くは何らかの交流を行っている。最も多いのは「地域の新規就農者などのグループ」で33.2%、次に「普及指導センターや市町村が開催する交流会」で26.4%、「農協青年部」18.4%、SNSが15.4%となっている（図11）。

最も多い「地域の新規就農者などのグループ」について、就農後の経過年数別でみると、1・2年目では30.4%、3・4年目では33.3%、5年目以上では34.5%となっており、経過年数の長い者ほど、交流を行っている割合が高くなる傾向がみられる。

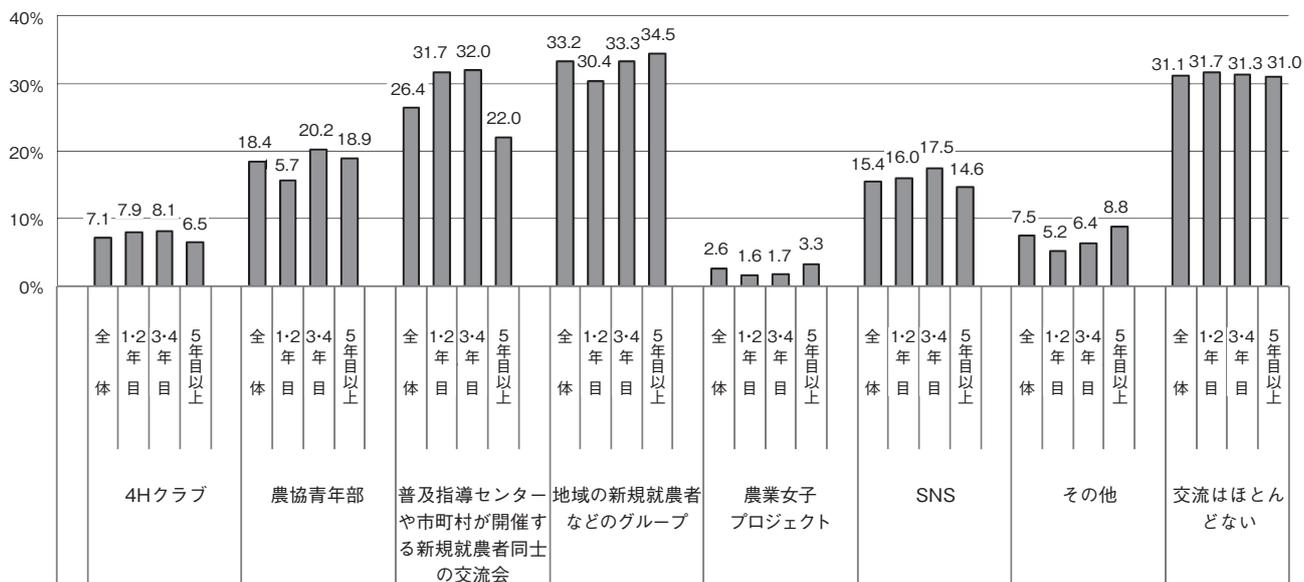


図11 新規就農者等農業者同士の交流（複数回答）

5. 新規就農者の課題と展望

1) 経営面と生活面の問題・課題

現在直面している経営面での問題・課題が表 34 である。新規参入者において、最も割合が高かったのが「資材費等の高騰」(59.1%)であり、つづいて「所得が少ない」(54.3%)、「自然災害」(40.9%)、「設備投資資金の不足」(35.6%)、「労働力不足(働き手が足りない)」(34.1%)となっている。

親元就農者では、最も割合が高かったのが「資材費等の高騰」(67.6%)であり、つづいて「所得が少ない」(55.9%)、「自然災害」(48.6%)、「労働力不足(働き手が足りない)」(43.6%)、「設備投資資金の不足」(41.3%)となっている。

表 34 経営面での問題・課題(複数回答)

	単位: %	
	新規参入者	親元就農者
設備投資資金の不足	35.6	41.3
運転資金の不足	31.2	33.6
所得が少ない	54.3	55.9
経営分析の方法がわからない	5.3	7.1
経営計画が立てられない	2.6	5.9
技術の未熟さ	31.0	35.2
販売が思うようにいかない	11.7	12.6
栽培計画・段取りがうまくいかない	12.7	13.7
農地が集まらない	15.6	15.5
労務管理	10.2	14.2
情報が少ない	7.9	6.4
相談相手がいない	5.5	7.5
作目の選択で悩んでいる	8.4	9.8
自然災害	40.9	48.6
資材費等の高騰	59.1	67.6
税務対策	18.0	23.1
労働力不足(働き手が足りない)	34.1	43.6
その他	10.4	6.2

続いて、生活面での問題・課題(表 35)をみると、新規参入者では、最も割合が大きいのは「思うように休暇がとれない」(43.1%)である。つづいて、「健康上の不安(労働がきつい)」(37.9%)、「子供の教育・保育」(14.7%)、「交通、医療等生活面の不便さ」(12.4%)、「集落の人等との人間関係」(11.8%)となっている。

親元就農者は、順に「健康上の不安(労働がきつい)」(47.5%)、「思うように休暇がとれない」(41.4%)、「子供の教育・保育」(16.9%)、「家族の理解・協力面」(14.9%)、「集落の人等との人間関係」(14.1%)となっている。

表 35 生活面での問題・課題（複数回答）

単位：%

	新規参入者	親元就農者
健康上の不安(労働がきつい)	37.9	47.5
家族の理解・協力面	5.6	14.9
集落の人等との人間関係	11.8	14.1
集落の慣行	10.4	12.4
子供の教育・保育	14.7	16.9
プライバシーの確保	3.9	4.7
交通、医療等生活面の不便さ	12.4	8.6
村づきあい等誘いが多い	9.1	13.3
思うように休暇がとれない	43.1	41.4
就農地に友人が少ない	11.5	11.6
家族が地域や農村生活になじめない	2.2	2.2
親・兄弟等の介護	6.1	11.0
その他	14.2	7.5

【新規参入者】

経営面での課題について、新規参入者に限って作目別の傾向をみると、それぞれ割合が高い作物は、「資材費等の高騰」は酪農、施設野菜、「所得が少ない」は「その他の畜産」、露地野菜、自然災害はは花き・花木、水稻等となっている（表 36）。

表 36 就農年数、就農時年齢、作目別の経営面の問題・課題（複数回答）

単位：%

		資材費等の高騰	所得が少ない	自然災害	設備投資資金の不足	労働力不足 (働き手が足りない)	運転資金の不足	技術の未熟さ	税務対策
就農後 経過 年数	1・2年目	57.5	53.5	29.6	38.4	32.8	33.3	40.1	19.6
	3・4年目	57.1	54.0	38.0	33.8	32.4	28.9	31.7	16.4
	5年目以上	61.2	54.5	47.6	34.2	35.5	30.5	26.1	18.1
就農時 年齢	29歳以下	61.4	56.6	37.0	41.8	35.4	33.3	33.9	24.9
	30～39歳	60.3	51.6	41.5	36.2	33.3	30.8	28.5	18.6
	40～49歳	59.5	57.9	42.7	34.9	35.1	32.5	30.5	17.0
	50～59歳	45.4	51.5	37.1	28.9	33.0	24.7	42.3	8.2
	60歳以上	56.5	47.8	39.1	21.7	21.7	21.7	47.8	4.3
販売 金額 第1位 の作目	水稻・麦・雑穀類 ・豆類	59.8	58.7	45.7	52.2	31.5	42.4	31.5	19.6
	露地野菜	58.4	61.1	44.8	39.8	32.4	33.8	36.1	15.4
	施設野菜	62.1	51.7	36.4	29.9	37.0	26.0	29.2	20.3
	花き・花木	46.0	56.0	52.0	22.0	32.0	32.0	32.0	8.0
	果樹	59.2	48.1	44.6	34.6	36.3	30.8	27.3	20.4
	その他耕種作目	59.1	45.5	31.8	36.4	31.8	45.5	13.6	18.2
	酪農	72.7	50.0	18.2	36.4	40.9	22.7	18.2	22.7
	その他畜産	61.0	63.4	29.3	26.8	22.0	34.1	19.5	17.1
その他	45.8	37.5	29.2	58.3	25.0	33.3	45.8	8.3	

2) 今後の経営展開

今後5年くらいの経営展開において重要だと考えられる項目は、新規参入者では、「技術の向上」、「単位当たりの生産量の拡大」、「面積・頭数の規模拡大」、「販路の拡大」、「品質の向上」、「コストの削減」が上位となっている（表37）。

親元就農者では、順に「技術の向上」、「面積・頭数の規模拡大」、「コストの削減」、「単位当たりの生産量の拡大」、「販路の拡大」、「品質の向上」となっている。

表37 今後5年くらいの農業経営の展開において重要と思われる項目

単位：%

	新規参入者					親元就農者			
	合計	1位	2位	3位		合計	1位	2位	3位
技術の向上	39.2	13.8	15.5	10.9	技術の向上	37.4	12.7	15.8	9.8
単位あたりの生産量の拡大	34.0	14.1	10.0	10.7	面積・頭数の規模拡大	36.3	23.1	7.2	6.5
面積・頭数の規模拡大	32.9	21.1	6.4	5.9	コストの削減	35.6	10.0	15.3	11.3
販路の拡大	28.7	8.0	11.8	9.8	単位あたりの生産量の拡大	28.8	9.5	8.4	11.8
品質の向上	26.6	5.3	11.6	10.5	販路の拡大	28.1	8.2	10.7	10.1
コストの削減	25.8	6.2	9.8	10.6	品質の向上	26.5	6.8	10.7	9.8
雇用の導入	21.5	5.8	7.8	8.6	雇用の導入	22.7	7.3	8.1	7.9
労働環境の改善	16.1	4.9	5.2	6.5	労働環境の改善	16.8	4.3	4.4	8.6
直接販売	13.7	4.9	4.8	4.3	直接販売	12.9	5.2	4.2	3.8
新規作目の導入	11.8	3.8	4.4	3.9	新規作目の導入	12.7	4.3	3.9	4.8
農産加工	10.9	2.6	3.7	4.8	新たな栽培技術の導入	11.6	2.5	3.7	5.8
新たな栽培技術の導入	10.7	2.9	4.1	4.1	法人化	8.2	1.8	3.2	3.4
法人化	7.6	1.7	1.7	4.4	農産加工	4.8	1.8	0.7	2.4
観光農園・レストラン	5.9	2.0	1.5	2.6	輸出	3.2	0.2	1.4	1.7
輸出	2.6	0.3	1.0	1.4	観光農園・レストラン	2.5	0.0	1.4	1.2
その他	4.0	2.6	0.8	0.8	その他	4.3	2.3	0.9	1.2

注1) 3つまで（順位づけ）選択で回答を得た。

【参考】過去に実施した同調査



令和3年度



平成28年度

II 統計表

【統計表の見方】

1. 各項目とも、上段に実数、下段に構成比（不明を除く合計に対する割合）を％表示した。
2. 農業との関わり、性別、就農時年齢、就農経過年、売上、経営作目、ブロック別に掲載した。各指標には、不明が含まれているため、各指標の合計値と合計は異なる。

1. 新規参入者の概況

I. 基本的な項目について

問1 営農場所、居住地、出身地について

①現在の主な営農場所

	回答者数	北海道	東北	北陸	関東・東山	東海	近畿	中国	四国	九州	沖縄	不明
全国合計	1513	85 5.6	147 9.7	37 2.4	405 26.8	159 10.5	147 9.7	121 8.0	91 6.0	284 18.8	37 2.4	0
【農業との関わり】												
非農家出身	1273	74 5.8	117 9.2	30 2.4	348 27.3	134 10.5	135 10.6	97 7.6	65 5.1	241 18.9	32 2.5	0
祖父母が農家	240	11 4.6	30 12.5	7 2.9	57 23.8	25 10.4	12 5.0	24 10.0	26 10.8	43 17.9	5 2.1	0
【性別】												
男性	1300	72 5.5	125 9.6	30 2.3	351 27.0	130 10.0	129 9.9	109 8.4	76 5.8	245 18.8	33 2.5	0
女性	206	13 6.3	22 10.7	7 3.4	52 25.2	28 13.6	17 8.3	11 5.3	14 6.8	38 18.4	4 1.9	0
【就農時年齢】												
29歳以下	195	13 6.7	21 10.8	5 2.6	48 24.6	25 12.8	23 11.8	18 9.2	11 5.6	31 15.9	0 0.0	0
30～39歳	673	38 5.6	60 8.9	24 3.6	175 26.0	64 9.5	52 7.7	59 8.8	52 7.7	127 18.9	22 3.3	0
40～49歳	509	27 5.3	54 10.6	8 1.6	131 25.7	61 12.0	53 10.4	36 7.1	28 5.5	98 19.3	13 2.6	0
50～59歳	102	6 5.9	9 8.8	0 0.0	38 37.3	6 5.9	16 15.7	7 6.9	0 0.0	18 17.6	2 2.0	0
60歳以上	24	0 0.0	2 8.3	0 0.0	11 45.8	2 8.3	2 8.3	1 4.2	0 0.0	6 25.0	0 0.0	0
【就農経過年】												
1・2年目	384	21 5.5	37 9.6	6 1.6	100 26.0	34 8.9	37 9.6	31 8.1	28 7.3	77 20.1	13 3.4	0
3・4年目	301	20 6.6	31 10.3	8 2.7	75 24.9	35 11.6	30 10.0	22 7.3	20 6.6	53 17.6	7 2.3	0
5年目以上	802	44 5.5	75 9.4	22 2.7	224 27.9	87 10.8	78 9.7	68 8.5	42 5.2	145 18.1	17 2.1	0
【売上】												
500万円未満	614	28 4.6	64 10.4	14 2.3	178 29.0	57 9.3	68 11.1	41 6.7	36 5.9	105 17.1	23 3.7	0
500～1,000万円未満	300	5 1.7	28 9.3	7 2.3	89 29.7	34 11.3	31 10.3	19 6.3	24 8.0	57 19.0	6 2.0	0
1,000万円以上	367	34 9.3	28 7.6	10 2.7	93 25.3	43 11.7	29 7.9	35 9.5	15 4.1	75 20.4	5 1.4	0
【経営作物】												
水稻・麦・雑穀類・豆類	94	8 8.5	12 12.8	11 11.7	18 19.1	8 8.5	14 14.9	7 7.4	2 2.1	14 14.9	0 0.0	0
露地野菜	452	9 2.0	44 9.7	11 2.4	182 40.3	52 11.5	43 9.5	27 6.0	23 5.1	57 12.6	4 0.9	0
施設野菜	477	34 7.1	33 6.9	4 0.8	71 14.9	65 13.6	52 10.9	30 6.3	31 6.5	140 29.4	17 3.6	0
花き・花木	51	5 9.8	6 11.8	1 2.0	17 33.3	4 7.8	3 5.9	2 3.9	3 5.9	9 17.6	1 2.0	0
果樹	299	5 1.7	35 11.7	3 1.0	96 32.1	18 6.0	25 8.4	44 14.7	30 10.0	33 11.0	10 3.3	0
その他耕種作目	23	0 0.0	4 17.4	1 4.3	5 21.7	2 8.7	2 8.7	2 8.7	1 4.3	5 21.7	1 4.3	0
酪農	25	15 60.0	0 0.0	2 8.0	5 20.0	0 0.0	0 0.0	2 8.0	0 0.0	1 4.0	0 0.0	0
その他畜産	44	5 11.4	6 13.6	2 4.5	6 13.6	1 2.3	5 11.4	5 11.4	0 0.0	13 29.5	1 2.3	0
その他	25	4 16.0	3 12.0	1 4.0	3 12.0	4 16.0	1 4.0	2 8.0	0 0.0	5 20.0	2 8.0	0
【ブロック】												
北海道	85	85 100.0	0 0.0	0 0.0	0 0.0	0 0.0	0 0.0	0 0.0	0 0.0	0 0.0	0 0.0	0
東北	147	0 0.0	147 100.0	0 0.0	0 0.0	0 0.0	0 0.0	0 0.0	0 0.0	0 0.0	0 0.0	0
北陸	37	0 0.0	0 0.0	37 100.0	0 0.0	0 0.0	0 0.0	0 0.0	0 0.0	0 0.0	0 0.0	0
関東・東山	405	0 0.0	0 0.0	0 0.0	405 100.0	0 0.0	0 0.0	0 0.0	0 0.0	0 0.0	0 0.0	0
東海	159	0 0.0	0 0.0	0 0.0	0 0.0	159 100.0	0 0.0	0 0.0	0 0.0	0 0.0	0 0.0	0
近畿	147	0 0.0	0 0.0	0 0.0	0 0.0	0 0.0	147 100.0	0 0.0	0 0.0	0 0.0	0 0.0	0
中国	121	0 0.0	0 0.0	0 0.0	0 0.0	0 0.0	0 0.0	121 100.0	0 0.0	0 0.0	0 0.0	0
四国	91	0 0.0	0 0.0	0 0.0	0 0.0	0 0.0	0 0.0	0 0.0	91 100.0	0 0.0	0 0.0	0
九州	284	0 0.0	0 0.0	0 0.0	0 0.0	0 0.0	0 0.0	0 0.0	0 0.0	284 100.0	0 0.0	0
沖縄	37	0 0.0	0 0.0	0 0.0	0 0.0	0 0.0	0 0.0	0 0.0	0 0.0	0 0.0	37 100.0	0

問1営農場所、居住地、出身地について

②現在の居住地

	回答者数	主な営農地と同じ	主な営農地と異なる	不明
全国合計	1510	1321 87.5	189 12.5	3
【農業との関わり】				
非農家出身	1270	1110 87.4	160 12.6	3
祖父母が農家	240	211 87.9	29 12.1	0
【性別】				
男性	1298	1134 87.4	164 12.6	2
女性	205	181 88.3	24 11.7	1
【就農時年齢】				
29歳以下	195	173 88.7	22 11.3	0
30～39歳	671	601 89.6	70 10.4	2
40～49歳	508	437 86.0	71 14.0	1
50～59歳	102	86 84.3	16 15.7	0
60歳以上	24	15 62.5	9 37.5	0
【就農経過年】				
1・2年目	383	325 84.9	58 15.1	1
3・4年目	301	259 86.0	42 14.0	0
5年目以上	800	713 89.1	87 10.9	2
【売上】				
500万円未満	612	514 84.0	98 16.0	2
500～1,000万円未満	300	271 90.3	29 9.7	0
1,000万円以上	366	335 91.5	31 8.5	1
【経営作物】				
水稲・麦・雑穀類・豆類	94	85 90.4	9 9.6	0
露地野菜	451	397 88.0	54 12.0	1
施設野菜	476	413 86.8	63 13.2	1
花き・花木	51	44 86.3	7 13.7	0
果樹	298	257 86.2	41 13.8	1
その他耕種作物	23	20 87.0	3 13.0	0
酪農	25	24 96.0	1 4.0	0
その他畜産	44	42 95.5	2 4.5	0
その他	25	22 88.0	3 12.0	0
【ブロック】				
北海道	85	80 94.1	5 5.9	0
東北	147	128 87.1	19 12.9	0
北陸	37	35 94.6	2 5.4	0
関東・東山	403	346 85.9	57 14.1	2
東海	159	132 83.0	27 17.0	0
近畿	147	117 79.6	30 20.4	0
中国	121	111 91.7	10 8.3	0
四国	91	82 90.1	9 9.9	0
九州	284	260 91.5	24 8.5	0
沖縄	36	30 83.3	6 16.7	1

問1営農場所、居住地、出身地について

②現在の居住地

	回答者数	北海道	東北	北陸	関東・東山	東海	近畿	中国	四国	九州	沖縄	不明
全国合計	1510	85 5.6	148 9.8	36 2.4	404 26.8	159 10.5	147 9.7	121 8.0	91 6.0	283 18.7	36 2.4	3
【農業との関わり】												
非農家出身	1270	74 5.8	117 9.2	29 2.3	347 27.3	134 10.6	135 10.6	97 7.6	65 5.1	241 19.0	31 2.4	3
祖父母が農家	240	11 4.6	31 12.9	7 2.9	57 23.8	25 10.4	12 5.0	24 10.0	26 10.8	42 17.5	5 2.1	0
【性別】												
男性	1298	72 5.5	126 9.7	29 2.2	351 27.0	130 10.0	129 9.9	109 8.4	76 5.9	244 18.8	32 2.5	2
女性	205	13 6.3	22 10.7	7 3.4	51 24.9	28 13.7	17 8.3	11 5.4	14 6.8	38 18.5	4 2.0	1
【就農時年齢】												
29歳以下	195	13 6.7	21 10.8	5 2.6	48 24.6	25 12.8	23 11.8	18 9.2	11 5.6	31 15.9	0 0.0	0
30～39歳	671	38 5.7	60 8.9	23 3.4	175 26.1	64 9.5	52 7.7	59 8.8	52 7.7	127 18.9	21 3.1	2
40～49歳	508	27 5.3	55 10.8	8 1.6	130 25.6	61 12.0	53 10.4	36 7.1	28 5.5	97 19.1	13 2.6	1
50～59歳	102	6 5.9	9 8.8	0 0.0	38 37.3	6 5.9	16 15.7	7 6.9	0 0.0	18 17.6	2 2.0	0
60歳以上	24	0 0.0	2 8.3	0 0.0	11 45.8	2 8.3	2 8.3	1 4.2	0 0.0	6 25.0	0 0.0	0
【就農経過年】												
1・2年目	383	21 5.5	38 9.9	6 1.6	100 26.1	34 8.9	37 9.7	31 8.1	28 7.3	76 19.8	12 3.1	1
3・4年目	301	20 6.6	31 10.3	8 2.7	75 24.9	35 11.6	30 10.0	22 7.3	20 6.6	53 17.6	7 2.3	0
5年目以上	800	44 5.5	75 9.4	21 2.6	223 27.9	87 10.9	78 9.8	68 8.5	42 5.3	145 18.1	17 2.1	2
【売上】												
500万円未満	612	28 4.6	64 10.5	14 2.3	177 28.9	57 9.3	68 11.1	41 6.7	36 5.9	105 17.2	22 3.6	2
500～1,000万円未満	300	5 1.7	28 9.3	7 2.3	89 29.7	34 11.3	31 10.3	19 6.3	24 8.0	57 19.0	6 2.0	0
1,000万円以上	366	34 9.3	28 7.7	10 2.7	92 25.1	43 11.7	29 7.9	35 9.6	15 4.1	75 20.5	5 1.4	1
【経営作物】												
水稻・麦・雑穀類・豆類	94	8 8.5	12 12.8	11 11.7	18 19.1	8 8.5	14 14.9	7 7.4	2 2.1	14 14.9	0 0.0	0
露地野菜	451	9 2.0	44 9.8	11 2.4	181 40.1	52 11.5	43 9.5	27 6.0	23 5.1	57 12.6	4 0.9	1
施設野菜	476	34 7.1	34 7.1	4 0.8	71 14.9	65 13.7	52 10.9	30 6.3	31 6.5	139 29.2	16 3.4	1
花き・花木	51	5 9.8	6 11.8	1 2.0	17 33.3	4 7.8	3 5.9	2 3.9	3 5.9	9 17.6	1 2.0	0
果樹	298	5 1.7	35 11.7	3 1.0	95 31.9	18 6.0	25 8.4	44 14.8	30 10.1	33 11.1	10 3.4	1
その他耕種作目	23	0 0.0	4 17.4	1 4.3	5 21.7	2 8.7	2 8.7	2 8.7	1 4.3	5 21.7	1 4.3	0
酪農	25	15 60.0	0 0.0	2 8.0	5 20.0	0 0.0	0 0.0	2 8.0	0 0.0	1 4.0	0 0.0	0
その他畜産	44	5 11.4	6 13.6	2 4.5	6 13.6	1 2.3	5 11.4	5 11.4	0 0.0	13 29.5	1 2.3	0
その他	25	4 16.0	3 12.0	1 4.0	3 12.0	4 16.0	1 4.0	2 8.0	0 0.0	5 20.0	2 8.0	0
【ブロック】												
北海道	85	85 100.0	0 0.0	0 0.0	0 0.0	0 0.0	0 0.0	0 0.0	0 0.0	0 0.0	0 0.0	0
東北	147	0 0.0	147 100.0	0 0.0	0 0.0	0 0.0	0 0.0	0 0.0	0 0.0	0 0.0	0 0.0	0
北陸	37	0 0.0	0 0.0	36 97.3	1 2.7	0 0.0	0 0.0	0 0.0	0 0.0	0 0.0	0 0.0	0
関東・東山	403	0 0.0	0 0.0	0 0.0	403 100.0	0 0.0	0 0.0	0 0.0	0 0.0	0 0.0	0 0.0	2
東海	159	0 0.0	0 0.0	0 0.0	0 0.0	159 100.0	0 0.0	0 0.0	0 0.0	0 0.0	0 0.0	0
近畿	147	0 0.0	0 0.0	0 0.0	0 0.0	0 0.0	147 100.0	0 0.0	0 0.0	0 0.0	0 0.0	0
中国	121	0 0.0	0 0.0	0 0.0	0 0.0	0 0.0	0 0.0	121 100.0	0 0.0	0 0.0	0 0.0	0
四国	91	0 0.0	0 0.0	0 0.0	0 0.0	0 0.0	0 0.0	0 0.0	91 100.0	0 0.0	0 0.0	0
九州	284	0 0.0	1 0.4	0 0.0	0 0.0	0 0.0	0 0.0	0 0.0	0 0.0	283 99.6	0 0.0	0
沖縄	36	0 0.0	0 0.0	0 0.0	0 0.0	0 0.0	0 0.0	0 0.0	0 0.0	0 0.0	36 100.0	1

問1営農場所、居住地、出身地について

③就農前の居住地

	回答者数	現在の居住地と同じ	現在の居住地と異なる	不明
全国合計	1509	741 49.1	768 50.9	4
【農業との関わり】				
非農家出身	1270	617 48.6	653 51.4	3
祖父母が農家	239	124 51.9	115 48.1	1
【性別】				
男性	1296	645 49.8	651 50.2	4
女性	206	95 46.1	111 53.9	0
【就農時年齢】				
29歳以下	195	110 56.4	85 43.6	0
30～39歳	671	314 46.8	357 53.2	2
40～49歳	507	256 50.5	251 49.5	2
50～59歳	102	43 42.2	59 57.8	0
60歳以上	24	17 70.8	7 29.2	0
【就農経過年】				
1・2年目	383	201 52.5	182 47.5	1
3・4年目	301	161 53.5	140 46.5	0
5年目以上	799	362 45.3	437 54.7	3
【売上】				
500万円未満	612	321 52.5	291 47.5	2
500～1,000万円未満	300	133 44.3	167 55.7	0
1,000万円以上	365	174 47.7	191 52.3	2
【経営作物】				
水稲・麦・雑穀類・豆類	94	48 51.1	46 48.9	0
露地野菜	451	227 50.3	224 49.7	1
施設野菜	475	232 48.8	243 51.2	2
花き・花木	51	28 54.9	23 45.1	0
果樹	298	131 44.0	167 56.0	1
その他耕種作物	23	14 60.9	9 39.1	0
酪農	25	10 40.0	15 60.0	0
その他畜産	44	21 47.7	23 52.3	0
その他	25	13 52.0	12 48.0	0
【ブロック】				
北海道	85	24 28.2	61 71.8	0
東北	146	87 59.6	59 40.4	1
北陸	37	20 54.1	17 45.9	0
関東・東山	404	181 44.8	223 55.2	1
東海	159	94 59.1	65 40.9	0
近畿	146	79 54.1	67 45.9	1
中国	121	53 43.8	68 56.2	0
四国	91	42 46.2	49 53.8	0
九州	283	140 49.5	143 50.5	1
沖縄	37	21 56.8	16 43.2	0

問1営農場所、居住地、出身地について

③就農前の居住地

	回答者数	北海道	東北	北陸	関東・東山	東海	近畿	中国	四国	九州	沖縄	外国	不明
全国合計	763	41 5.4	33 4.3	14 1.8	329 43.1	82 10.7	123 16.1	37 4.8	25 3.3	65 8.5	13 1.7	1 0.1	750
【農業との関わり】													
非農家出身	649	36 5.5	23 3.5	12 1.8	283 43.6	71 10.9	110 16.9	31 4.8	19 2.9	54 8.3	10 1.5	0 0.0	624
祖父母が農家	114	5 4.4	10 8.8	2 1.8	46 40.4	11 9.6	13 11.4	6 5.3	6 5.3	11 9.6	3 2.6	1 0.9	126
【性別】													
男性	647	34 5.3	29 4.5	13 2.0	277 42.8	69 10.7	107 16.5	29 4.5	19 2.9	59 9.1	11 1.7	0 0.0	653
女性	110	7 6.4	4 3.6	1 0.9	50 45.5	12 10.9	15 13.6	6 5.5	6 5.5	6 5.5	2 1.8	1 0.9	96
【就農時年齢】													
29歳以下	84	6 7.1	4 4.8	4 4.8	35 41.7	8 9.5	12 14.3	5 6.0	3 3.6	6 7.1	1 1.2	0 0.0	111
30～39歳	356	18 5.1	15 4.2	7 2.0	147 41.3	48 13.5	43 12.1	23 6.5	13 3.7	32 9.0	9 2.5	1 0.3	317
40～49歳	250	15 6.0	10 4.0	3 1.2	108 43.2	20 8.0	53 21.2	7 2.8	7 2.8	24 9.6	3 1.2	0 0.0	259
50～59歳	57	1 1.8	2 3.5	0 0.0	31 54.4	5 8.8	13 22.8	2 3.5	1 1.8	2 3.5	0 0.0	0 0.0	45
60歳以上	7	0 0.0	2 28.6	0 0.0	5 71.4	0 0.0	0 0.0	0 0.0	0 0.0	0 0.0	0 0.0	0 0.0	17
【就農経過年】													
1・2年目	182	11 6.0	9 4.9	2 1.1	72 39.6	15 8.2	30 16.5	9 4.9	8 4.4	20 11.0	6 3.3	0 0.0	202
3・4年目	139	7 5.0	6 4.3	4 2.9	58 41.7	13 9.4	24 17.3	6 4.3	7 5.0	11 7.9	3 2.2	0 0.0	162
5年目以上	434	23 5.3	17 3.9	8 1.8	196 45.2	53 12.2	68 15.7	22 5.1	10 2.3	32 7.4	4 0.9	1 0.2	368
【売上】													
500万円未満	289	14 4.8	11 3.8	5 1.7	133 46.0	36 12.5	42 14.5	9 3.1	11 3.8	16 5.5	11 3.8	1 0.3	325
500～1,000万円未満	167	5 3.0	11 6.6	5 3.0	63 37.7	26 15.6	24 14.4	9 5.4	6 3.6	16 9.6	2 1.2	0 0.0	133
1,000万円以上	188	14 7.4	5 2.7	4 2.1	90 47.9	14 7.4	32 17.0	11 5.9	2 1.1	16 8.5	0 0.0	0 0.0	179
【経営作物】													
水稻・麦・雑穀類・豆類	46	2 4.3	1 2.2	3 6.5	18 39.1	9 19.6	6 13.0	4 8.7	1 2.2	2 4.3	0 0.0	0 0.0	48
露地野菜	222	4 1.8	11 5.0	4 1.8	120 54.1	25 11.3	32 14.4	8 3.6	4 1.8	11 5.0	3 1.4	0 0.0	230
施設野菜	240	16 6.7	5 2.1	2 0.8	84 35.0	27 11.3	40 16.7	13 5.4	10 4.2	37 15.4	6 2.5	0 0.0	237
花き・花木	23	2 8.7	1 4.3	0 0.0	14 60.9	0 0.0	6 26.1	0 0.0	0 0.0	0 0.0	0 0.0	0 0.0	28
果樹	167	5 3.0	11 6.6	2 1.2	69 41.3	16 9.6	32 19.2	7 4.2	10 6.0	12 7.2	3 1.8	0 0.0	132
その他耕種作物	9	1 11.1	0 0.0	0 0.0	5 55.6	0 0.0	1 11.1	1 11.1	0 0.0	1 11.1	0 0.0	0 0.0	14
酪農	15	6 40.0	0 0.0	1 6.7	4 26.7	2 13.3	0 0.0	1 6.7	0 0.0	1 6.7	0 0.0	0 0.0	10
その他畜産	23	3 13.0	2 8.7	1 4.3	9 39.1	0 0.0	4 17.4	2 8.7	0 0.0	0 0.0	1 4.3	1 4.3	21
その他	12	2 16.7	1 8.3	1 8.3	3 25.0	3 25.0	1 8.3	1 8.3	0 0.0	0 0.0	0 0.0	0 0.0	13
【ブロック】													
北海道	59	36 61.0	0 0.0	0 0.0	15 25.4	3 5.1	5 8.5	0 0.0	0 0.0	0 0.0	0 0.0	0 0.0	26
東北	59	1 1.7	26 44.1	1 1.7	25 42.4	2 3.4	2 3.4	0 0.0	0 0.0	0 0.0	1 1.7	1 1.7	88
北陸	17	0 0.0	0 0.0	9 52.9	6 35.3	1 5.9	1 5.9	0 0.0	0 0.0	0 0.0	0 0.0	0 0.0	20
関東・東山	223	3 1.3	3 1.3	1 0.4	190 85.2	17 7.6	6 2.7	0 0.0	0 0.0	1 0.4	2 0.9	0 0.0	182
東海	64	0 0.0	0 0.0	0 0.0	15 23.4	41 64.1	6 9.4	1 1.6	1 1.6	0 0.0	0 0.0	0 0.0	95
近畿	67	0 0.0	0 0.0	1 1.5	7 10.4	3 4.5	52 77.6	2 3.0	1 1.5	1 1.5	0 0.0	0 0.0	80
中国	68	0 0.0	0 0.0	0 0.0	15 22.1	4 5.9	18 26.5	28 41.2	1 1.5	2 2.9	0 0.0	0 0.0	53
四国	48	0 0.0	2 4.2	1 2.1	12 25.0	3 6.3	3 12.5	6 6.3	3 43.8	21 0.0	0 0.0	0 0.0	43
九州	142	1 0.7	1 0.7	1 0.7	40 28.2	8 5.6	23 16.2	2 1.4	1 0.7	61 43.0	4 2.8	0 0.0	142
沖縄	16	0 0.0	1 6.3	0 0.0	4 25.0	0 0.0	4 25.0	1 6.3	0 0.0	0 0.0	6 37.5	0 0.0	21

問1営農場所、居住地、出身地について

④出身地

	回答者数	北海道	東北	北陸	関東・東山	東海	近畿	中国	四国	九州	沖縄	外国	不明
全国合計	1164	40 3.4	88 7.6	32 2.7	356 30.6	134 11.5	178 15.3	84 7.2	55 4.7	180 15.5	15 1.3	2 0.2	349
【農業との関わり】													
非農家出身	972	38 3.9	64 6.6	25 2.6	307 31.6	116 11.9	161 16.6	65 6.7	36 3.7	145 14.9	13 1.3	2 0.2	301
祖父母が農家	192	2 1.0	24 12.5	7 3.6	49 25.5	18 9.4	17 8.9	19 9.9	19 9.9	35 18.2	2 1.0	0 0.0	48
【性別】													
男性	993	36 3.6	77 7.8	29 2.9	287 28.9	113 11.4	159 16.0	72 7.3	46 4.6	159 16.0	13 1.3	2 0.2	307
女性	166	4 2.4	11 6.6	3 1.8	67 40.4	20 12.0	19 11.4	11 6.6	8 4.8	21 12.7	2 1.2	0 0.0	40
【就農時年齢】													
29歳以下	136	6 4.4	11 8.1	6 4.4	44 32.4	17 12.5	16 11.8	14 10.3	7 5.1	14 10.3	1 0.7	0 0.0	59
30～39歳	520	18 3.5	38 7.3	18 3.5	146 28.1	58 11.2	72 13.8	43 8.3	32 6.2	85 16.3	9 1.7	1 0.2	153
40～49歳	399	14 3.5	31 7.8	7 1.8	122 30.6	46 11.5	69 17.3	23 5.8	15 3.8	66 16.5	5 1.3	1 0.3	110
50～59歳	79	2 2.5	4 5.1	1 1.3	32 40.5	11 13.9	16 20.3	3 3.8	0 0.0	10 12.7	0 0.0	0 0.0	23
60歳以上	21	0 0.0	2 9.5	0 0.0	9 42.9	2 9.5	4 19.0	1 4.8	0 0.0	3 14.3	0 0.0	0 0.0	3
【就農経過年】													
1・2年目	301	7 2.3	22 7.3	8 2.7	88 29.2	28 9.3	48 15.9	27 9.0	15 5.0	54 17.9	4 1.3	0 0.0	83
3・4年目	221	8 3.6	16 7.2	7 3.2	68 30.8	29 13.1	30 13.6	17 7.7	14 6.3	30 13.6	2 0.9	0 0.0	80
5年目以上	620	25 4.0	48 7.7	17 2.7	193 31.1	76 12.3	96 15.5	40 6.5	25 4.0	90 14.5	9 1.5	1 0.2	182
【売上】													
500万円未満	479	13 2.7	47 9.8	8 1.7	147 30.7	52 10.9	78 16.3	32 6.7	23 4.8	67 14.0	11 2.3	1 0.2	135
500～1,000万円未満	232	5 2.2	16 6.9	8 3.4	70 30.2	28 12.1	36 15.5	12 5.2	15 6.5	39 16.8	3 1.3	0 0.0	68
1,000万円以上	273	18 6.6	14 5.1	10 3.7	86 31.5	37 13.6	36 13.2	21 7.7	7 2.6	44 16.1	0 0.0	0 0.0	94
【経営作物】													
水稻・麦・雑穀類・豆類	78	3 3.8	9 11.5	8 10.3	18 23.1	8 10.3	16 20.5	4 5.1	1 1.3	11 14.1	0 0.0	0 0.0	16
露地野菜	353	6 1.7	33 9.3	10 2.8	131 37.1	48 13.6	44 12.5	23 6.5	12 3.4	40 11.3	5 1.4	1 0.3	99
施設野菜	355	19 5.4	16 4.5	6 1.7	81 22.8	45 12.7	59 16.6	22 6.2	22 6.2	78 22.0	7 2.0	0 0.0	122
花き・花木	41	4 9.8	2 4.9	2 4.9	16 39.0	3 7.3	3 7.3	2 4.9	2 4.9	7 17.1	0 0.0	0 0.0	10
果樹	226	5 2.2	18 8.0	3 1.3	74 32.7	18 8.0	42 18.6	23 10.2	17 7.5	24 10.6	2 0.9	0 0.0	73
その他耕種作物	19	0 0.0	2 10.5	0 0.0	6 31.6	1 5.3	4 21.1	1 5.3	0 0.0	5 26.3	0 0.0	0 0.0	4
酪農	21	2 9.5	0 0.0	1 4.8	11 52.4	1 4.8	1 4.8	4 19.0	0 0.0	1 4.8	0 0.0	0 0.0	4
その他畜産	30	1 3.3	3 10.0	1 3.3	10 33.3	3 10.0	3 10.0	3 10.0	0 0.0	6 20.0	0 0.0	0 0.0	14
その他	20	0 0.0	2 10.0	1 5.0	4 20.0	5 25.0	2 10.0	2 10.0	1 5.0	3 15.0	0 0.0	0 0.0	5
【ブロック】													
北海道	69	30 43.5	0 0.0	3 4.3	18 26.1	5 7.2	8 11.6	2 2.9	1 1.4	2 2.9	0 0.0	0 0.0	16
東北	97	0 0.0	67 69.1	1 1.0	17 17.5	3 3.1	4 4.1	1 1.0	1 1.0	3 3.1	0 0.0	0 0.0	50
北陸	29	0 0.0	0 0.0	20 69.0	4 13.8	0 0.0	2 6.9	2 6.9	0 0.0	1 3.4	0 0.0	0 0.0	8
関東・東山	331	4 1.2	10 3.0	3 0.9	255 77.0	24 7.3	19 5.7	3 0.9	0 0.0	10 3.0	3 0.9	0 0.0	74
東海	116	1 0.9	1 0.9	1 0.9	9 7.8	88 75.9	9 7.8	1 0.9	2 1.7	3 2.6	0 0.0	1 0.9	43
近畿	112	2 1.8	0 0.0	1 0.9	6 5.4	5 4.5	91 81.3	2 1.8	1 0.9	4 3.6	0 0.0	0 0.0	35
中国	94	2 2.1	0 0.0	0 0.0	8 8.5	4 4.3	13 13.8	63 67.0	1 1.1	3 3.2	0 0.0	0 0.0	27
四国	77	0 0.0	4 5.2	0 0.0	9 11.7	0 0.0	10 13.0	3 3.9	47 61.0	4 5.2	0 0.0	0 0.0	14
九州	217	1 0.5	5 2.3	3 1.4	25 11.5	4 1.8	20 9.2	7 3.2	2 0.9	147 67.7	2 0.9	1 0.5	67
沖縄	22	0 0.0	1 4.5	0 0.0	5 22.7	1 4.5	2 9.1	0 0.0	0 0.0	3 13.6	10 45.5	0 0.0	15

年齢

	回答者数	29歳以下	30～39歳	40～49歳	50～59歳	60歳以上	不明
全国合計	1487	62 4.2	422 28.4	690 46.4	262 17.6	51 3.4	26
【農業との関わり】							
非農家出身	1251	48 3.8	344 27.5	578 46.2	236 18.9	45 3.6	22
祖父母が農家	236	14 5.9	78 33.1	112 47.5	26 11.0	6 2.5	4
【性別】							
男性	1282	58 4.5	360 28.1	593 46.3	224 17.5	47 3.7	18
女性	198	4 2.0	60 30.3	95 48.0	35 17.7	4 2.0	8
【就農時年齢】							
29歳以下	193	60 31.1	133 68.9	0 0.0	0 0.0	0 0.0	2
30～39歳	670	2 0.3	285 42.5	381 56.9	2 0.3	0 0.0	3
40～49歳	500	0 0.0	1 0.2	307 61.4	192 38.4	0 0.0	9
50～59歳	98	0 0.0	2 2.0	0 0.0	67 68.4	29 29.6	4
60歳以上	22	0 0.0	0 0.0	0 0.0	0 0.0	22 100.0	2
【就農経過年】							
1・2年目	381	38 10.0	142 37.3	149 39.1	45 11.8	7 1.8	3
3・4年目	300	13 4.3	94 31.3	126 42.0	55 18.3	12 4.0	1
5年目以上	799	8 1.0	183 22.9	414 51.8	162 20.3	32 4.0	3
【売上】							
500万円未満	606	29 4.8	156 25.7	261 43.1	123 20.3	37 6.1	8
500～1,000万円未満	298	11 3.7	85 28.5	138 46.3	60 20.1	4 1.3	2
1,000万円以上	367	8 2.2	104 28.3	202 55.0	47 12.8	6 1.6	0
【経営作物】							
水稻・麦・雑穀類・豆類	93	2 2.2	25 26.9	49 52.7	14 15.1	3 3.2	1
露地野菜	447	18 4.0	123 27.5	213 47.7	75 16.8	18 4.0	5
施設野菜	470	19 4.0	140 29.8	218 46.4	87 18.5	6 1.3	7
花き・花木	50	0 0.0	12 24.0	23 46.0	12 24.0	3 6.0	1
果樹	295	16 5.4	90 30.5	119 40.3	58 19.7	12 4.1	4
その他耕種作目	23	1 4.3	1 4.3	16 69.6	3 13.0	2 8.7	0
酪農	25	3 12.0	9 36.0	10 40.0	3 12.0	0 0.0	0
その他畜産	44	3 6.8	16 36.4	21 47.7	4 9.1	0 0.0	0
その他	25	0 0.0	4 16.0	16 64.0	1 4.0	4 16.0	0
【ブロック】							
北海道	85	5 5.9	23 27.1	42 49.4	11 12.9	4 4.7	0
東北	143	8 5.6	41 28.7	62 43.4	28 19.6	4 2.8	4
北陸	37	1 2.7	11 29.7	23 62.2	2 5.4	0 0.0	0
関東・東山	400	17 4.3	95 23.8	192 48.0	73 18.3	23 5.8	5
東海	156	7 4.5	48 30.8	72 46.2	25 16.0	4 2.6	3
近畿	144	7 4.9	37 25.7	60 41.7	37 25.7	3 2.1	3
中国	121	2 1.7	44 36.4	50 41.3	22 18.2	3 2.5	0
四国	90	5 5.6	34 37.8	41 45.6	10 11.1	0 0.0	1
九州	274	10 3.6	79 28.8	131 47.8	44 16.1	10 3.6	10
沖縄	37	0 0.0	10 27.0	17 45.9	10 27.0	0 0.0	0

問2性別

	回答者数	男性	女性	回答しない	不明
全国合計	1508	1300 86.2	206 13.7	2 0.1	5
【農業との関わり】					
非農家出身	1268	1088 85.8	179 14.1	1 0.1	5
祖父母が農家	240	212 88.3	27 11.3	1 0.4	0
【性別】					
男性	1300	1300 100.0	0 0.0	0 0.0	0
女性	206	0 0.0	206 100.0	0 0.0	0
【就農時年齢】					
29歳以下	195	175 89.7	19 9.7	1 0.5	0
30～39歳	671	578 86.1	92 13.7	1 0.1	2
40～49歳	507	431 85.0	76 15.0	0 0.0	2
50～59歳	101	85 84.2	16 15.8	0 0.0	1
60歳以上	24	23 95.8	1 4.2	0 0.0	0
【就農経過年】					
1・2年目	382	315 82.5	67 17.5	0 0.0	2
3・4年目	300	261 87.0	39 13.0	0 0.0	1
5年目以上	800	705 88.1	93 11.6	2 0.3	2
【売上】					
500万円未満	614	519 84.5	94 15.3	1 0.2	0
500～1,000万円未満	299	273 91.3	26 8.7	0 0.0	1
1,000万円以上	364	327 89.8	37 10.2	0 0.0	3
【経営作物】					
水稲・麦・雑穀類・豆類	94	86 91.5	8 8.5	0 0.0	0
露地野菜	451	398 88.2	52 11.5	1 0.2	1
施設野菜	474	409 86.3	64 13.5	1 0.2	3
花き・花木	51	42 82.4	9 17.6	0 0.0	0
果樹	299	254 84.9	45 15.1	0 0.0	0
その他耕種作物	23	20 87.0	3 13.0	0 0.0	0
酪農	25	19 76.0	6 24.0	0 0.0	0
その他畜産	43	34 79.1	9 20.9	0 0.0	1
その他	25	20 80.0	5 20.0	0 0.0	0
【ブロック】					
北海道	85	72 84.7	13 15.3	0 0.0	0
東北	147	125 85.0	22 15.0	0 0.0	0
北陸	37	30 81.1	7 18.9	0 0.0	0
関東・東山	404	351 86.9	52 12.9	1 0.2	1
東海	159	130 81.8	28 17.6	1 0.6	0
近畿	146	129 88.4	17 11.6	0 0.0	1
中国	120	109 90.8	11 9.2	0 0.0	1
四国	90	76 84.4	14 15.6	0 0.0	1
九州	283	245 86.6	38 13.4	0 0.0	1
沖縄	37	33 89.2	4 10.8	0 0.0	0

問3同居世帯員数(本人含む)

	回答者数	同居世帯数 (大人・平均)	不明	回答者数	同居世帯数 (子供・平均)	不明
全国合計	1501	3.0	12	1079	1.4	434
【農業との関わり】						
非農家出身	1261	3.0	12	910	1.4	363
祖父母が農家	240	2.9	0	169	1.4	71
【性別】						
男性	1289	3.0	11	928	1.4	372
女性	205	3.0	1	147	1.4	59
【就農時年齢】						
29歳以下	191	2.9	4	132	1.2	63
30～39歳	670	3.2	3	512	1.6	161
40～49歳	504	2.9	5	355	1.3	154
50～59歳	102	2.0	0	55	0.4	47
60歳以上	24	2.9	0	19	0.8	5
【就農経過年】						
1・2年目	383	2.8	1	261	1.4	123
3・4年目	297	2.8	4	208	1.3	93
5年目以上	795	3.1	7	596	1.4	206
【売上】						
500万円未満	608	2.7	6	408	1.2	206
500～1,000万円未満	299	3.0	1	214	1.4	86
1,000万円以上	363	3.4	4	303	1.6	64
【経営作物】						
水稲・麦・雑穀類・豆類	94	3.1	0	71	1.6	23
露地野菜	446	2.9	6	317	1.3	135
施設野菜	472	3.0	5	350	1.4	127
花き・花木	51	3.0	0	34	1.3	17
果樹	299	2.9	0	211	1.4	88
その他耕種作物	22	2.6	1	13	0.9	10
酪農	25	4.1	0	23	2.0	2
その他畜産	44	2.9	0	27	1.7	17
その他	25	2.8	0	18	1.4	7
【ブロック】						
北海道	84	3.2	1	67	1.5	18
東北	143	2.8	4	102	1.1	45
北陸	37	3.1	0	27	1.6	10
関東・東山	404	2.9	1	290	1.3	115
東海	159	2.8	0	107	1.4	52
近畿	146	2.9	1	106	1.3	41
中国	121	3.0	0	85	1.5	36
四国	90	2.8	1	64	1.2	27
九州	281	3.1	3	204	1.6	80
沖縄	36	3.1	1	27	1.7	10

問4農業高校又は農業大学校の出身か

	回答者数	農業高校及び 農業大学校の 出身	農業高校の出 身	農業大学校の 出身	農業高校及び 農業大学校の 出身ではない	不明
全国合計	1503	44 2.9	50 3.3	104 6.9	1305 86.8	10
【農業との関わり】						
非農家出身	1266	32 2.5	41 3.2	87 6.9	1106 87.4	7
祖父母が農家	237	12 5.1	9 3.8	17 7.2	199 84.0	3
【性別】						
男性	1291	39 3.0	42 3.3	89 6.9	1121 86.8	9
女性	205	5 2.4	8 3.9	15 7.3	177 86.3	1
【就農時年齢】						
29歳以下	194	23 11.9	12 6.2	25 12.9	134 69.1	1
30～39歳	669	17 2.5	23 3.4	39 5.8	590 88.2	4
40～49歳	505	3 0.6	13 2.6	30 5.9	459 90.9	4
50～59歳	102	0 0.0	1 1.0	8 7.8	93 91.2	0
60歳以上	24	1 4.2	0 0.0	1 4.2	22 91.7	0
【就農経過年】						
1・2年目	383	14 3.7	8 2.1	31 8.1	330 86.2	1
3・4年目	296	9 3.0	13 4.4	10 3.4	264 89.2	5
5年目以上	798	21 2.6	27 3.4	62 7.8	688 86.2	4
【売上】						
500万円未満	612	18 2.9	21 3.4	56 9.2	517 84.5	2
500～1,000万円未満	299	9 3.0	4 1.3	24 8.0	262 87.6	1
1,000万円以上	363	7 1.9	15 4.1	16 4.4	325 89.5	4
【経営作物】						
水稻・麦・雑穀類・豆類	93	2 2.2	1 1.1	0 0.0	90 96.8	1
露地野菜	449	14 3.1	13 2.9	52 11.6	370 82.4	3
施設野菜	475	13 2.7	15 3.2	23 4.8	424 89.3	2
花き・花木	51	1 2.0	4 7.8	2 3.9	44 86.3	0
果樹	295	9 3.1	7 2.4	19 6.4	260 88.1	4
その他耕種作物	23	0 0.0	1 4.3	2 8.7	20 87.0	0
酪農	25	2 8.0	4 16.0	3 12.0	16 64.0	0
その他畜産	44	2 4.5	1 2.3	3 6.8	38 86.4	0
その他	25	1 4.0	3 12.0	0 0.0	21 84.0	0
【ブロック】						
北海道	84	3 3.6	4 4.8	3 3.6	74 88.1	1
東北	146	1 0.7	9 6.2	4 2.7	132 90.4	1
北陸	37	1 2.7	2 5.4	0 0.0	34 91.9	0
関東・東山	402	12 3.0	13 3.2	47 11.7	330 82.1	3
東海	159	6 3.8	5 3.1	9 5.7	139 87.4	0
近畿	146	4 2.7	3 2.1	10 6.8	129 88.4	1
中国	120	3 2.5	6 5.0	7 5.8	104 86.7	1
四国	90	5 5.6	2 2.2	8 8.9	75 83.3	1
九州	282	7 2.5	5 1.8	10 3.5	260 92.2	2
沖縄	37	2 5.4	1 2.7	6 16.2	28 75.7	0

問5最終学歴

	回答者数	中学校	高等学校 (農業高 校)	高等学校 (その 他)	農業大 学 校	短大・専 門学校 (農学 系)	短大・専 門学校 (その 他)	大学・大 学院(農 学系)	大学・大 学院(そ の他)	専門職大 学	不明
全国合計	1506	50 3.3	32 2.1	370 24.6	71 4.7	18 1.2	219 14.5	155 10.3	580 38.5	11 0.7	7
【農業との関わり】											
非農家出身	1270	42 3.3	26 2.0	317 25.0	55 4.3	14 1.1	188 14.8	129 10.2	489 38.5	10 0.8	3
祖父母が農家	236	8 3.4	6 2.5	53 22.5	16 6.8	4 1.7	31 13.1	26 11.0	91 38.6	1 0.4	4
【性別】											
男性	1294	50 3.9	26 2.0	319 24.7	64 4.9	14 1.1	166 12.8	131 10.1	517 40.0	7 0.5	6
女性	206	0 0.0	6 2.9	47 22.8	7 3.4	4 1.9	53 25.7	24 11.7	61 29.6	4 1.9	0
【就農時年齢】											
29歳以下	194	4 2.1	5 2.6	45 23.2	30 15.5	8 4.1	11 5.7	38 19.6	52 26.8	1 0.5	1
30～39歳	670	24 3.6	14 2.1	151 22.5	33 4.9	5 0.7	96 14.3	79 11.8	263 39.3	5 0.7	3
40～49歳	507	19 3.7	12 2.4	138 27.2	7 1.4	4 0.8	96 18.9	33 6.5	193 38.1	5 1.0	2
50～59歳	101	3 3.0	1 1.0	28 27.7	1 1.0	1 1.0	9 8.9	3 3.0	55 54.5	0 0.0	1
60歳以上	24	0 0.0	0 0.0	5 20.8	0 0.0	0 0.0	4 16.7	1 4.2	14 58.3	0 0.0	0
【就農経過年】											
1・2年目	381	15 3.9	7 1.8	106 27.8	22 5.8	2 0.5	51 13.4	34 8.9	140 36.7	4 1.0	3
3・4年目	299	11 3.7	9 3.0	70 23.4	8 2.7	3 1.0	46 15.4	27 9.0	123 41.1	2 0.7	2
5年目以上	800	24 3.0	14 1.8	187 23.4	40 5.0	13 1.6	117 14.6	94 11.8	306 38.3	5 0.6	2
【売上】											
500万円未満	611	14 2.3	17 2.8	133 21.8	34 5.6	6 1.0	90 14.7	47 7.7	264 43.2	6 1.0	3
500～1,000万円未満	299	8 2.7	2 0.7	84 28.1	19 6.4	5 1.7	40 13.4	36 12.0	102 34.1	3 1.0	1
1,000万円以上	365	12 3.3	7 1.9	81 22.2	12 3.3	4 1.1	49 13.4	52 14.2	147 40.3	1 0.3	2
【経営作物】											
水稻・麦・雑穀類・豆類	94	3 3.2	1 1.1	25 26.6	1 1.1	0 0.0	15 16.0	9 9.6	39 41.5	1 1.1	0
露地野菜	451	12 2.7	10 2.2	99 22.0	33 7.3	4 0.9	61 13.5	41 9.1	186 41.2	5 1.1	1
施設野菜	475	22 4.6	7 1.5	122 25.7	19 4.0	7 1.5	66 13.9	55 11.6	175 36.8	2 0.4	2
花き・花木	51	2 3.9	3 5.9	11 21.6	1 2.0	2 3.9	11 21.6	4 7.8	16 31.4	1 2.0	0
果樹	297	8 2.7	8 2.7	80 26.9	15 5.1	1 0.3	51 17.2	16 5.4	116 39.1	2 0.7	2
その他耕種作物	22	0 0.0	0 0.0	6 27.3	0 0.0	1 4.5	5 22.7	3 13.6	7 31.8	0 0.0	1
酪農	25	1 4.0	0 0.0	3 12.0	0 0.0	1 4.0	1 4.0	12 48.0	7 28.0	0 0.0	0
その他畜産	44	1 2.3	0 0.0	10 22.7	2 4.5	1 2.3	3 6.8	14 31.8	13 29.5	0 0.0	0
その他	24	1 4.2	3 12.5	4 16.7	0 0.0	0 0.0	1 4.2	1 4.2	14 58.3	0 0.0	1
【ブロック】											
北海道	85	5 5.9	2 2.4	17 20.0	0 0.0	3 3.5	8 9.4	16 18.8	34 40.0	0 0.0	0
東北	147	6 4.1	7 4.8	47 32.0	3 2.0	1 0.7	25 17.0	10 6.8	48 32.7	0 0.0	0
北陸	37	2 5.4	0 0.0	7 18.9	0 0.0	1 2.7	3 8.1	7 18.9	16 43.2	1 2.7	0
関東・東山	402	10 2.5	7 1.7	70 17.4	23 5.7	9 2.2	59 14.7	40 10.0	177 44.0	7 1.7	3
東海	159	3 1.9	3 1.9	35 22.0	11 6.9	0 0.0	21 13.2	26 16.4	58 36.5	2 1.3	0
近畿	147	3 2.0	1 0.7	35 23.8	9 6.1	1 0.7	23 15.6	18 12.2	57 38.8	0 0.0	0
中国	120	1 0.8	3 2.5	34 28.3	8 6.7	0 0.0	18 15.0	11 9.2	45 37.5	0 0.0	1
四国	90	4 4.4	3 3.3	25 27.8	7 7.8	1 1.1	14 15.6	5 5.6	30 33.3	1 1.1	1
九州	283	15 5.3	4 1.4	92 32.5	8 2.8	1 0.4	41 14.5	20 7.1	102 36.0	0 0.0	1
沖縄	36	1 2.8	2 5.6	8 22.2	2 5.6	2 2.8	1 19.4	2 5.6	13 36.1	0 0.0	1

問6農業との関わりと就農状況について

①農業との関わり

	回答者数	農家出身ではない	祖父母が農家である	農家出身である	不明
全国合計	1513	1273 84.1	240 15.9	0 0.0	0
【農業との関わり】					
非農家出身	1273	1273 100.0	0 0.0	0 0.0	0
祖父母が農家	240	0 0.0	240 100.0	0 0.0	0
【性別】					
男性	1300	1088 83.7	212 16.3	0 0.0	0
女性	206	179 86.9	27 13.1	0 0.0	0
【就農時年齢】					
29歳以下	195	157 80.5	38 19.5	0 0.0	0
30～39歳	673	554 82.3	119 17.7	0 0.0	0
40～49歳	509	442 86.8	67 13.2	0 0.0	0
50～59歳	102	90 88.2	12 11.8	0 0.0	0
60歳以上	24	21 87.5	3 12.5	0 0.0	0
【就農経過年】					
1・2年目	384	319 83.1	65 16.9	0 0.0	0
3・4年目	301	252 83.7	49 16.3	0 0.0	0
5年目以上	802	680 84.8	122 15.2	0 0.0	0
【売上】					
500万円未満	614	530 86.3	84 13.7	0 0.0	0
500～1,000万円未満	300	245 81.7	55 18.3	0 0.0	0
1,000万円以上	367	299 81.5	68 18.5	0 0.0	0
【経営作物】					
水稻・麦・雑穀類・豆類	94	76 80.9	18 19.1	0 0.0	0
露地野菜	452	381 84.3	71 15.7	0 0.0	0
施設野菜	477	405 84.9	72 15.1	0 0.0	0
花き・花木	51	39 76.5	12 23.5	0 0.0	0
果樹	299	249 83.3	50 16.7	0 0.0	0
その他耕種作物	23	18 78.3	5 21.7	0 0.0	0
酪農	25	22 88.0	3 12.0	0 0.0	0
その他畜産	44	40 90.9	4 9.1	0 0.0	0
その他	25	23 92.0	2 8.0	0 0.0	0
【ブロック】					
北海道	85	74 87.1	11 12.9	0 0.0	0
東北	147	117 79.6	30 20.4	0 0.0	0
北陸	37	30 81.1	7 18.9	0 0.0	0
関東・東山	405	348 85.9	57 14.1	0 0.0	0
東海	159	134 84.3	25 15.7	0 0.0	0
近畿	147	135 91.8	12 8.2	0 0.0	0
中国	121	97 80.2	24 19.8	0 0.0	0
四国	91	65 71.4	26 28.6	0 0.0	0
九州	284	241 84.9	43 15.1	0 0.0	0
沖縄	37	32 86.5	5 13.5	0 0.0	0

問6農業との関わりと就農状況について

②就農状況

	回答者数	土地などを調達し新たに農業経営開始	実家の経営の全てを継承し農業経営開始	実家の経営の一部を継承し農業経営開始	実家の農業経営とは別に新たな部門開始	実家の農業経営に従事した	配偶者実家の経営の全て継承し農業経営開始	配偶者実家の経営の一部継承し農業経営開始	配偶者実家の経営とは別に新たな部門開始	配偶者の農業経営に従事した	不明
全国合計	1513	1513 100.0	0 0.0	0 0.0	0 0.0	0 0.0	0 0.0	0 0.0	0 0.0	0 0.0	0
【農業との関わり】											
非農家出身	1273	1273 100.0	0 0.0	0 0.0	0 0.0	0 0.0	0 0.0	0 0.0	0 0.0	0 0.0	0
祖父母が農家	240	240 100.0	0 0.0	0 0.0	0 0.0	0 0.0	0 0.0	0 0.0	0 0.0	0 0.0	0
【性別】											
男性	1300	1300 100.0	0 0.0	0 0.0	0 0.0	0 0.0	0 0.0	0 0.0	0 0.0	0 0.0	0
女性	206	206 100.0	0 0.0	0 0.0	0 0.0	0 0.0	0 0.0	0 0.0	0 0.0	0 0.0	0
【就農時年齢】											
29歳以下	195	195 100.0	0 0.0	0 0.0	0 0.0	0 0.0	0 0.0	0 0.0	0 0.0	0 0.0	0
30～39歳	673	673 100.0	0 0.0	0 0.0	0 0.0	0 0.0	0 0.0	0 0.0	0 0.0	0 0.0	0
40～49歳	509	509 100.0	0 0.0	0 0.0	0 0.0	0 0.0	0 0.0	0 0.0	0 0.0	0 0.0	0
50～59歳	102	102 100.0	0 0.0	0 0.0	0 0.0	0 0.0	0 0.0	0 0.0	0 0.0	0 0.0	0
60歳以上	24	24 100.0	0 0.0	0 0.0	0 0.0	0 0.0	0 0.0	0 0.0	0 0.0	0 0.0	0
【就農経過年】											
1・2年目	384	384 100.0	0 0.0	0 0.0	0 0.0	0 0.0	0 0.0	0 0.0	0 0.0	0 0.0	0
3・4年目	301	301 100.0	0 0.0	0 0.0	0 0.0	0 0.0	0 0.0	0 0.0	0 0.0	0 0.0	0
5年目以上	802	802 100.0	0 0.0	0 0.0	0 0.0	0 0.0	0 0.0	0 0.0	0 0.0	0 0.0	0
【売上】											
500万円未満	614	614 100.0	0 0.0	0 0.0	0 0.0	0 0.0	0 0.0	0 0.0	0 0.0	0 0.0	0
500～1,000万円未満	300	300 100.0	0 0.0	0 0.0	0 0.0	0 0.0	0 0.0	0 0.0	0 0.0	0 0.0	0
1,000万円以上	367	367 100.0	0 0.0	0 0.0	0 0.0	0 0.0	0 0.0	0 0.0	0 0.0	0 0.0	0
【経営作物】											
水稻・麦・雑穀類・豆類	94	94 100.0	0 0.0	0 0.0	0 0.0	0 0.0	0 0.0	0 0.0	0 0.0	0 0.0	0
露地野菜	452	452 100.0	0 0.0	0 0.0	0 0.0	0 0.0	0 0.0	0 0.0	0 0.0	0 0.0	0
施設野菜	477	477 100.0	0 0.0	0 0.0	0 0.0	0 0.0	0 0.0	0 0.0	0 0.0	0 0.0	0
花き・花木	51	51 100.0	0 0.0	0 0.0	0 0.0	0 0.0	0 0.0	0 0.0	0 0.0	0 0.0	0
果樹	299	299 100.0	0 0.0	0 0.0	0 0.0	0 0.0	0 0.0	0 0.0	0 0.0	0 0.0	0
その他耕種作物	23	23 100.0	0 0.0	0 0.0	0 0.0	0 0.0	0 0.0	0 0.0	0 0.0	0 0.0	0
酪農	25	25 100.0	0 0.0	0 0.0	0 0.0	0 0.0	0 0.0	0 0.0	0 0.0	0 0.0	0
その他畜産	44	44 100.0	0 0.0	0 0.0	0 0.0	0 0.0	0 0.0	0 0.0	0 0.0	0 0.0	0
その他	25	25 100.0	0 0.0	0 0.0	0 0.0	0 0.0	0 0.0	0 0.0	0 0.0	0 0.0	0
【ブロック】											
北海道	85	85 100.0	0 0.0	0 0.0	0 0.0	0 0.0	0 0.0	0 0.0	0 0.0	0 0.0	0
東北	147	147 100.0	0 0.0	0 0.0	0 0.0	0 0.0	0 0.0	0 0.0	0 0.0	0 0.0	0
北陸	37	37 100.0	0 0.0	0 0.0	0 0.0	0 0.0	0 0.0	0 0.0	0 0.0	0 0.0	0
関東・東山	405	405 100.0	0 0.0	0 0.0	0 0.0	0 0.0	0 0.0	0 0.0	0 0.0	0 0.0	0
東海	159	159 100.0	0 0.0	0 0.0	0 0.0	0 0.0	0 0.0	0 0.0	0 0.0	0 0.0	0
近畿	147	147 100.0	0 0.0	0 0.0	0 0.0	0 0.0	0 0.0	0 0.0	0 0.0	0 0.0	0
中国	121	121 100.0	0 0.0	0 0.0	0 0.0	0 0.0	0 0.0	0 0.0	0 0.0	0 0.0	0
四国	91	91 100.0	0 0.0	0 0.0	0 0.0	0 0.0	0 0.0	0 0.0	0 0.0	0 0.0	0
九州	284	284 100.0	0 0.0	0 0.0	0 0.0	0 0.0	0 0.0	0 0.0	0 0.0	0 0.0	0
沖縄	37	37 100.0	0 0.0	0 0.0	0 0.0	0 0.0	0 0.0	0 0.0	0 0.0	0 0.0	0

問6農業との関わりと就農状況について

③実家の経営を継承した理由について（問6②で「2.3.6.7何からかの形で実家の経営を継承した」を）

	回答者数	実家の農業経営が順調	親等が高齢で親族の中で後継する人がいない	担い手不足となり継承するよう依頼された	農業経営を継承する選択肢があったから	その他	不明
全国合計	0	0.0	0.0	0.0	0.0	0.0	1513
【農業との関わり】							
非農家出身	0	0.0	0.0	0.0	0.0	0.0	1273
祖父母が農家	0	0.0	0.0	0.0	0.0	0.0	240
【性別】							
男性	0	0.0	0.0	0.0	0.0	0.0	1300
女性	0	0.0	0.0	0.0	0.0	0.0	206
【就農時年齢】							
29歳以下	0	0.0	0.0	0.0	0.0	0.0	195
30～39歳	0	0.0	0.0	0.0	0.0	0.0	673
40～49歳	0	0.0	0.0	0.0	0.0	0.0	509
50～59歳	0	0.0	0.0	0.0	0.0	0.0	102
60歳以上	0	0.0	0.0	0.0	0.0	0.0	24
【就農経過年】							
1・2年目	0	0.0	0.0	0.0	0.0	0.0	384
3・4年目	0	0.0	0.0	0.0	0.0	0.0	301
5年目以上	0	0.0	0.0	0.0	0.0	0.0	802
【売上】							
500万円未満	0	0.0	0.0	0.0	0.0	0.0	614
500～1,000万円未満	0	0.0	0.0	0.0	0.0	0.0	300
1,000万円以上	0	0.0	0.0	0.0	0.0	0.0	367
【経営作物】							
水稲・麦・雑穀類・豆類	0	0.0	0.0	0.0	0.0	0.0	94
露地野菜	0	0.0	0.0	0.0	0.0	0.0	452
施設野菜	0	0.0	0.0	0.0	0.0	0.0	477
花き・花木	0	0.0	0.0	0.0	0.0	0.0	51
果樹	0	0.0	0.0	0.0	0.0	0.0	299
その他耕種作物	0	0.0	0.0	0.0	0.0	0.0	23
酪農	0	0.0	0.0	0.0	0.0	0.0	25
その他畜産	0	0.0	0.0	0.0	0.0	0.0	44
その他	0	0.0	0.0	0.0	0.0	0.0	25
【ブロック】							
北海道	0	0.0	0.0	0.0	0.0	0.0	85
東北	0	0.0	0.0	0.0	0.0	0.0	147
北陸	0	0.0	0.0	0.0	0.0	0.0	37
関東・東山	0	0.0	0.0	0.0	0.0	0.0	405
東海	0	0.0	0.0	0.0	0.0	0.0	159
近畿	0	0.0	0.0	0.0	0.0	0.0	147
中国	0	0.0	0.0	0.0	0.0	0.0	121
四国	0	0.0	0.0	0.0	0.0	0.0	91
九州	0	0.0	0.0	0.0	0.0	0.0	284
沖縄	0	0.0	0.0	0.0	0.0	0.0	37

問7就農前の就業状態について（就農するための農業研修は除きます。）

【前職の業種】

	回答者数	農業	林・漁業	製造業	建設業	飲食業	自営業	運送・配達業	官公庁・団体	教育関連	小売業	通信情報関連サービス業	その他のサービス	金融証券業	医療関係	学生	無職	その他	不明	
全国合計	1510	236 15.6	28 1.9	253 16.8	135 8.9	113 7.5	72 4.8	72 4.8	106 7.0	43 2.8	164 10.9	99 6.6	182 12.1	43 2.8	63 4.2	48 3.2	22 1.5	129 8.5	3	
【農業との関わり】																				
非農家出身	1271	200 15.7	23 1.8	212 16.7	114 9.0	92 7.2	59 4.6	64 5.0	88 6.9	34 2.7	134 10.5	85 6.7	153 12.0	35 2.8	48 3.8	36 2.8	19 1.5	113 8.9	2	
祖父母が農家	239	36 15.1	5 2.1	41 17.2	21 8.8	21 8.8	13 5.4	8 3.3	18 7.5	9 3.8	30 12.6	14 5.9	29 12.1	8 3.3	15 6.3	12 5.0	3 1.3	16 6.7	1	
【性別】																				
男性	1298	210 16.2	27 2.1	240 18.5	123 9.5	92 7.1	64 4.9	68 5.2	85 6.5	32 2.5	146 11.2	89 6.9	153 11.8	34 2.6	41 3.2	43 3.3	13 1.0	107 8.2	2	
女性	205	25 12.2	1 0.5	13 6.3	12 5.9	19 9.3	8 3.9	3 1.5	20 9.8	11 5.4	7 8.3	3 4.9	10 13.7	9 4.4	22 10.7	5 2.4	8 3.9	21 10.2	1	
【就農時年齢】																				
29歳以下	192	52 27.1	3 1.6	18 9.4	18 9.4	15 7.8	3 1.6	4 2.1	11 5.7	2 1.0	13 6.8	8 4.2	18 9.4	4 2.1	2 1.0	39 20.3	4 2.1	11 5.7	3	
30～39歳	673	129 19.2	15 2.2	126 18.7	64 9.5	59 8.8	30 4.5	30 4.5	43 6.4	19 2.8	76 11.3	39 5.8	87 12.9	21 3.3	28 4.2	7 1.0	10 1.5	58 8.6	0	
40～49歳	509	49 9.6	9 1.8	79 15.5	43 8.4	31 6.1	29 5.7	35 6.9	36 7.1	14 2.8	69 13.6	40 7.9	64 12.6	12 2.4	28 5.5	2 0.4	4 0.8	47 9.2	0	
50～59歳	102	4 3.9	1 1.0	22 21.6	7 6.9	6 5.9	7 6.9	3 2.9	12 11.8	6 5.9	5 4.9	10 9.8	5 4.9	4 3.9	0 0.0	0 2.0	2 0.8	10 9.8	0	
60歳以上	24	0 0.0	0 0.0	7 29.2	2 8.3	0 0.0	3 12.5	0 0.0	4 16.7	2 8.3	0 0.0	1 4.2	1 4.2	0 0.0	1 4.2	0 0.0	2 8.3	2 8.3	0	
【就農経過年】																				
1・2年目	384	63 16.4	8 2.1	67 17.4	31 8.1	25 6.5	19 4.9	10 2.6	28 7.3	11 2.9	37 9.6	21 5.5	36 9.4	10 2.6	23 6.0	15 3.9	3 0.8	42 10.9	0	
3・4年目	300	50 16.7	5 1.7	46 15.3	21 7.0	21 7.0	18 6.0	16 5.3	24 8.0	9 3.0	32 10.7	13 4.3	33 11.0	8 2.7	14 4.7	7 2.3	2 0.7	24 8.0	1	
5年目以上	800	120 15.0	15 1.9	139 17.4	81 10.1	67 8.4	35 4.4	43 5.4	52 6.5	21 2.6	92 11.5	64 8.0	107 13.4	25 3.1	26 3.3	24 3.0	17 2.1	60 7.5	2	
【売上】																				
500万円未満	613	77 12.6	12 2.0	100 16.3	56 9.1	39 6.4	40 6.5	25 4.1	45 7.3	20 3.3	66 10.8	41 6.7	78 12.7	13 2.1	36 5.9	17 2.8	11 1.8	52 8.5	1	
500～1,000万円未満	300	47 15.7	5 1.7	47 15.7	28 9.3	27 9.0	12 4.0	17 5.7	19 6.3	6 2.0	40 13.3	24 8.0	29 9.7	6 2.0	9 3.0	15 5.0	3 1.0	25 8.3	0	
1,000万円以上	365	62 17.0	7 1.9	68 18.6	36 9.9	26 7.1	12 3.3	15 4.1	27 7.4	9 2.5	38 10.4	23 6.3	49 13.4	17 4.7	9 2.5	11 3.0	5 1.4	26 7.1	2	
【経営作物】																				
水稻・麦・雑穀類・豆類	94	10 10.6	4 4.3	16 17.0	7 7.4	9 9.6	9 9.6	8 8.5	5 5.3	3 3.2	7 7.4	4 4.3	10 10.6	2 2.1	6 6.4	5 5.3	2 2.1	9 9.6	0	
露地野菜	450	71 15.8	11 2.4	78 17.3	41 9.1	41 9.1	24 5.3	22 4.9	29 6.4	15 3.3	51 11.3	28 6.2	50 11.1	17 3.8	16 3.6	16 3.6	3 0.7	40 8.9	2	
施設野菜	476	75 15.8	2 0.4	79 16.6	31 9.0	32 6.7	16 3.4	19 4.0	35 7.4	11 2.3	56 11.8	33 6.9	54 11.3	13 2.7	22 4.6	11 2.3	9 1.9	36 7.6	1	
花き・花木	51	8 15.7	2 3.9	4 7.8	4 7.8	5 9.8	1 2.0	4 7.8	3 5.9	2 3.9	10 19.6	1 2.0	10 19.6	1 2.0	5 9.8	0 0.0	0 0.0	6 11.8	0	
果樹	299	35 11.7	5 1.7	60 20.1	30 10.0	18 6.0	14 4.7	15 5.0	15 5.0	6 2.0	29 9.7	25 8.4	40 13.4	9 3.0	10 3.3	8 2.7	4 1.3	30 10.0	0	
その他耕種作物	23	1 4.3	1 4.3	4 17.4	3 13.0	0 0.0	4 17.4	1 4.3	2 8.7	1 4.3	1 4.3	1 4.3	5 21.7	0 0.0	0 0.0	1 4.3	1 4.3	2 8.7	0	
酪農	25	13 52.0	2 8.0	3 12.0	1 4.0	0 0.0	0 0.0	0 0.0	3 12.0	0 0.0	1 4.0	2 8.0	2 8.0	1 4.0	0 0.0	0 0.0	0 0.0	1 4.0	0	
その他畜産	44	17 38.6	0 0.0	6 13.6	2 4.5	4 9.1	3 6.8	1 2.3	8 18.2	0 0.0	4 9.1	1 2.3	4 9.1	0 0.0	1 2.3	3 6.8	2 4.5	1 2.3	0	
その他	25	3 12.0	1 4.0	2 8.0	2 8.0	3 12.0	0 0.0	0 0.0	2 8.0	2 8.0	4 16.0	3 12.0	3 12.0	0 0.0	0 0.0	0 8.0	2 4.0	4 16.0	0	
【ブロック】																				
北海道	85	19 22.4	2 2.4	7 8.2	6 7.1	3 3.5	5 5.9	1 1.2	5 5.9	5 5.9	10 11.8	6 7.1	10 11.8	5 5.9	0 0.0	5 5.9	3 3.5	6 7.1	0	
東北	147	22 15.0	2 1.4	23 15.6	8 5.4	8 6.8	10 5.4	8 6.8	17 11.6	3 2.0	18 12.2	8 5.4	25 17.0	3 2.0	8 5.4	6 4.1	3 2.0	9 6.1	0	
北陸	37	7 18.9	0 0.0	5 13.5	3 8.1	2 5.4	2 5.4	1 2.7	2 5.4	2 5.4	4 10.8	4 10.8	4 10.8	0 0.0	0 0.0	3 8.1	0 0.0	2 5.4	0	
関東・東山	403	60 14.9	8 2.0	76 18.9	30 7.4	33 8.2	24 6.0	33 4.2	24 6.9	17 2.2	28 10.4	9 6.5	42 12.4	14 3.5	22 5.5	13 3.2	3 0.7	39 9.7	2	
東海	159	34 21.4	5 3.1	28 17.6	17 10.7	10 6.3	6 3.8	7 4.4	8 5.0	3 1.9	17 10.7	3 1.9	24 15.1	6 3.8	3 1.9	4 2.5	3 1.9	11 6.9	0	
近畿	146	19 13.0	2 1.4	31 21.2	12 8.2	9 6.2	7 4.8	3 2.1	6 4.1	3 5.5	6 13.7	8 4.8	20 8.2	7 2.7	12 4.8	4 2.7	2 1.4	14 9.6	1	
中国	121	19 15.7	3 2.5	21 17.4	12 9.9	8 6.6	6 5.0	6 5.0	10 8.3	1 0.8	16 13.2	12 9.9	14 11.6	1 0.8	1 0.8	1 1.7	2 1.7	11 9.1	0	
四国	91	16 17.6	3 3.3	12 13.2	10 11.0	9 9.9	4 4.4	6 6.6	6 6.6	2 2.2	9 9.9	8 8.8	5 5.5	2 2.2	7 7.7	2 2.2	1 1.1	11 12.1	0	
九州	284	34 12.0	3 1.1	48 16.9	28 9.9	25 8.8	9 3.2	20 7.0	21 7.4	9 3.2	24 8.5	21 7.4	33 11.6	7 2.5	13 4.6	7 2.5	4 1.4	24 8.5	0	
沖縄	37	6 16.2	0 0.0	2 5.4	2 24.3	9 10.8	4 2.7	1 2.7	3 8.1	1 2.7	4 10.8	4 10.8	5 13.5	1 2.7	2 5.4	2 5.4	1 2.7	2 5.4	0	

問8就農前の農業との触れ合いについて

	回答者数	市民農園、貸農園	農業体験	農家民泊、農家民宿	援農ボランティア	農村ワーキングホリデー	農園のオーナー制度	二地域居住	その他	特に経験はない	不明
全国合計	1489	148 9.9	407 27.3	43 2.9	105 7.1	30 2.0	12 0.8	9 0.6	256 17.2	705 47.3	24
【農業との関わり】											
非農家出身	1253	133 10.6	358 28.6	35 2.8	88 7.0	24 1.9	10 0.8	8 0.6	206 16.4	586 46.8	20
祖父母が農家	236	15 6.4	49 20.8	8 3.4	17 7.2	6 2.5	2 0.8	1 0.4	50 21.2	119 50.4	4
【性別】											
男性	1281	118 9.2	349 27.2	36 2.8	82 6.4	26 2.0	10 0.8	4 0.3	226 17.6	615 48.0	19
女性	202	29 14.4	57 28.2	7 3.5	23 11.4	4 2.0	2 1.0	5 2.5	28 13.9	88 43.6	4
【就農時年齢】											
29歳以下	191	8 4.2	52 27.2	9 4.7	19 9.9	4 2.1	2 1.0	0 0.0	37 19.4	84 44.0	4
30～39歳	659	57 8.6	159 24.1	15 2.3	43 6.5	15 2.3	3 0.5	2 0.3	124 18.8	329 49.9	14
40～49歳	503	63 12.5	147 29.2	14 2.8	28 5.6	9 1.8	4 0.8	3 0.6	74 14.7	238 47.3	6
50～59歳	102	15 14.7	41 40.2	4 3.9	12 11.8	2 2.0	2 2.0	2 2.0	13 12.7	39 38.2	0
60歳以上	24	5 20.8	7 29.2	0 0.0	2 8.3	0 0.0	0 0.0	2 8.3	7 29.2	7 29.2	0
【就農経過年】											
1・2年目	376	39 10.4	109 29.0	9 2.4	25 6.6	5 1.3	6 1.6	3 0.8	77 20.5	167 44.4	8
3・4年目	296	34 11.5	79 26.7	12 4.1	20 6.8	9 3.0	0 0.0	2 0.7	43 14.5	152 51.4	5
5年目以上	791	73 9.2	211 26.7	21 2.7	59 7.5	16 2.0	6 0.8	4 0.5	130 16.4	376 47.5	11
【売上】											
500万円未満	608	73 12.0	187 30.8	21 3.5	56 9.2	12 2.0	7 1.2	8 1.3	115 18.9	256 42.1	6
500～1,000万円未満	296	28 9.5	73 24.7	7 2.4	21 7.1	7 2.4	3 1.0	0 0.0	47 15.9	146 49.3	4
1,000万円以上	360	26 7.2	87 24.2	8 2.2	14 3.9	8 2.2	2 0.6	0 0.0	54 15.0	196 54.4	7
【経営作物】											
水稻・麦・雑穀類・豆類	94	10 10.6	24 25.5	4 4.3	12 12.8	2 2.1	0 0.0	2 2.1	16 17.0	44 46.8	0
露地野菜	447	55 12.3	124 27.7	14 3.1	44 9.8	9 2.0	4 0.9	0 0.0	82 18.3	193 43.2	5
施設野菜	467	42 9.0	131 28.1	8 1.7	12 2.6	3 0.6	0 0.0	1 0.2	77 16.5	236 50.5	10
花き・花木	51	4 7.8	11 21.6	1 2.0	5 9.8	1 2.0	0 0.0	0 0.0	8 15.7	28 54.9	0
果樹	294	23 7.8	81 27.6	8 2.7	24 8.2	11 3.7	7 2.4	3 1.0	52 17.7	133 45.2	5
その他耕種作物	23	2 8.7	5 21.7	1 4.3	0 0.0	0 0.0	1 4.3	1 4.3	6 26.1	12 52.2	0
酪農	23	1 4.3	6 26.1	3 13.0	2 8.7	2 8.7	0 0.0	0 0.0	4 17.4	12 52.2	2
その他畜産	42	2 4.8	10 23.8	0 0.0	1 2.4	1 2.4	0 0.0	0 0.0	5 11.9	26 61.9	2
その他	25	4 16.0	5 20.0	3 12.0	4 16.0	4 4.0	1 0.0	0 0.0	3 12.0	12 48.0	0
【ブロック】											
北海道	84	9 10.7	23 27.4	3 3.6	8 9.5	4 4.8	0 0.0	0 0.0	19 22.6	36 42.9	1
東北	146	15 10.3	34 23.3	2 1.4	6 4.1	2 1.4	1 0.7	0 0.0	28 19.2	73 50.0	1
北陸	37	4 10.8	12 32.4	0 0.0	3 8.1	0 0.0	2 5.4	1 2.7	8 21.6	17 45.9	0
関東・東山	397	58 14.6	118 29.7	15 3.8	47 11.8	12 3.0	5 1.3	5 1.3	60 15.1	168 42.3	8
東海	155	15 9.7	40 25.8	5 3.2	6 3.9	2 1.3	0 0.0	1 0.6	29 18.7	72 46.5	4
近畿	145	18 12.4	39 26.9	5 3.4	18 12.4	2 1.4	2 1.4	1 0.7	27 18.6	64 44.1	2
中国	118	6 5.1	35 29.7	2 1.7	6 5.1	1 0.8	0 0.0	1 0.8	17 14.4	60 50.8	3
四国	90	5 5.6	23 25.6	2 2.2	2 2.2	3 3.3	0 0.0	0 0.0	13 14.4	52 57.8	1
九州	280	15 5.4	73 26.1	7 2.5	8 2.9	2 0.7	2 0.7	0 0.0	48 17.1	147 52.5	4
沖縄	37	3 8.1	10 27.0	2 5.4	1 2.7	1 5.4	0 0.0	0 0.0	7 18.9	16 43.2	0

問9配偶者の有無と農業への関わりについて

①配偶者の有無

②配偶者の農業への関わりについて（問9①で「1. 配偶者がいる」を

	①配偶者の有無				②配偶者の農業への関わりについて（問9①で「1. 配偶者がいる」を						
	回答者数	配偶者がいる	配偶者がいない	不明	回答者数	配偶者も一緒に農業をしている	配偶者は補助的に農業を手伝っている	農業従事もしくは農業研修を受けている	配偶者は他の仕事に従事している	農業を含め仕事に従事していない	不明
全国合計	1499	1122 74.8	377 25.2	14	1119	532 47.5	206 18.4	12 1.1	338 30.2	31 2.8	3
【農業との関わり】											
非農家出身	1260	955 75.8	305 24.2	13	953	450 47.2	173 18.2	10 1.0	293 30.7	27 2.8	2
祖父母が農家	239	167 69.9	72 30.1	1	166	82 49.4	33 19.9	2 1.2	45 27.1	4 2.4	1
【性別】											
男性	1289	966 74.9	323 25.1	11	963	444 46.1	179 18.6	8 0.8	304 31.6	28 2.9	3
女性	203	152 74.9	51 25.1	3	152	86 56.6	27 17.8	4 2.6	34 22.4	1 0.7	0
【就農時年齢】											
29歳以下	193	126 65.3	67 34.7	2	126	55 43.7	18 14.3	3 2.4	46 36.5	4 3.2	0
30～39歳	668	507 75.9	161 24.1	5	505	252 49.9	90 17.8	6 1.2	144 28.5	13 2.6	2
40～49歳	505	381 75.4	124 24.6	4	380	183 48.2	73 19.2	2 0.5	115 30.3	7 1.8	1
50～59歳	100	78 78.0	22 22.0	2	78	32 41.0	14 17.9	1 1.3	27 34.6	4 5.1	0
60歳以上	24	23 95.8	1 4.2	0	23	6 26.1	10 43.5	0 0.0	4 17.4	3 13.0	0
【就農経過年】											
1・2年目	381	268 70.3	113 29.7	3	268	105 39.2	54 20.1	0 0.0	98 36.6	11 4.1	0
3・4年目	298	213 71.5	85 28.5	3	212	103 48.6	33 15.6	3 1.4	65 30.7	8 3.8	1
5年目以上	794	623 78.5	171 21.5	8	621	318 51.2	115 18.5	8 1.3	169 27.2	11 1.8	2
【売上】											
500万円未満	609	407 66.8	202 33.2	5	406	140 34.5	98 24.1	7 1.7	148 36.5	13 3.2	1
500～1,000万円未満	297	222 74.7	75 25.3	3	220	114 51.8	41 18.6	3 1.4	59 26.8	3 1.4	2
1,000万円以上	366	323 88.3	43 11.7	1	323	198 61.3	37 11.5	2 0.6	78 24.1	8 2.5	0
【経営作物】											
水稻・麦・雑穀類・豆類	94	73 77.7	21 22.3	0	73	30 41.1	18 24.7	0 0.0	19 26.0	6 8.2	0
露地野菜	448	330 73.7	118 26.3	4	329	126 38.3	67 20.4	4 1.2	124 37.7	8 2.4	1
施設野菜	474	365 77.0	109 23.0	3	365	203 55.6	42 11.5	5 1.4	105 28.8	10 2.7	0
花き・花木	51	33 64.7	18 35.3	0	33	22 66.7	2 6.1	0 0.0	7 21.2	2 6.1	0
果樹	297	217 73.1	80 26.9	2	215	93 43.3	58 27.0	2 0.9	58 27.0	4 1.9	2
その他耕種作物	23	18 78.3	5 21.7	0	18	10 55.6	4 22.2	0 0.0	4 22.2	0 0.0	0
酪農	24	23 95.8	1 4.2	1	23	20 87.0	2 8.7	0 0.0	1 4.3	0 0.0	0
その他畜産	43	29 67.4	14 32.6	1	29	14 48.3	6 20.7	1 3.4	7 24.1	1 3.4	0
その他	24	17 70.8	7 29.2	1	17	8 47.1	3 17.6	0 0.0	6 35.3	0 0.0	0
【ブロック】											
北海道	84	79 94.0	5 6.0	1	79	61 77.2	7 8.9	1 1.3	8 10.1	2 2.5	0
東北	143	95 66.4	48 33.6	4	95	37 38.9	12 12.6	0 0.0	43 45.3	3 3.2	0
北陸	36	24 66.7	12 33.3	1	23	11 47.8	6 26.1	1 4.3	5 21.7	0 0.0	1
関東・東山	403	301 74.7	102 25.3	2	300	139 46.3	64 21.3	1 0.3	90 30.0	6 2.0	1
東海	158	113 71.5	45 28.5	1	113	50 44.2	22 19.5	4 3.5	32 28.3	5 4.4	0
近畿	143	113 79.0	30 21.0	4	113	38 33.6	29 25.7	0 0.0	41 36.3	5 4.4	0
中国	121	92 76.0	29 24.0	0	92	37 40.2	19 20.7	2 2.2	33 35.9	1 1.1	0
四国	91	62 68.1	29 31.9	0	61	23 37.7	11 18.0	1 1.6	24 39.3	2 3.3	1
九州	283	220 77.7	63 22.3	1	220	128 58.2	31 14.1	1 0.5	53 24.1	7 3.2	0
沖縄	37	23 62.2	14 37.8	0	23	8 34.8	5 21.7	1 4.3	9 39.1	0 0.0	0

問10「就農準備資金・経営開始資金（旧農業次世代人材投資資金）」について

	回答者数	準備型を受給したことがある	経営開始型を受給したことがある/受給中	準備型・経営型どちらも受給したことがある	受給したことはない	不明
全国合計	1487	110 7.4	649 43.6	486 32.7	242 16.3	26
【農業との関わり】						
非農家出身	1250	90 7.2	539 43.1	412 33.0	209 16.7	23
祖父母が農家	237	20 8.4	110 46.4	74 31.2	33 13.9	3
【性別】						
男性	1278	94 7.4	565 44.2	421 32.9	198 15.5	22
女性	202	16 7.9	83 41.1	61 30.2	42 20.8	4
【就農時年齢】						
29歳以下	192	20 10.4	83 43.2	66 34.4	23 12.0	3
30～39歳	659	44 6.7	321 48.7	250 37.9	44 6.7	14
40～49歳	501	42 8.4	231 46.1	160 31.9	68 13.6	8
50～59歳	102	3 2.9	10 9.8	4 3.9	85 83.3	0
60歳以上	23	1 4.3	0 0.0	0 0.0	22 95.7	1
【就農経過年】						
1・2年目	379	41 10.8	144 38.0	109 28.8	85 22.4	5
3・4年目	294	13 4.4	150 51.0	70 23.8	61 20.7	7
5年目以上	790	50 6.3	348 44.1	302 38.2	90 11.4	12
【売上】						
500万円未満	604	46 7.6	276 45.7	145 24.0	137 22.7	10
500～1,000万円未満	298	11 3.7	147 49.3	111 37.2	29 9.7	2
1,000万円以上	359	20 5.6	150 41.8	161 44.8	28 7.8	8
【経営作物】						
水稲・麦・雑穀類・豆類	92	4 4.3	46 50.0	20 21.7	22 23.9	2
露地野菜	448	38 8.5	202 45.1	129 28.8	79 17.6	4
施設野菜	465	38 8.2	180 38.7	196 42.2	51 11.0	12
花き・花木	49	3 6.1	22 44.9	20 40.8	4 8.2	2
果樹	295	18 6.1	121 41.0	96 32.5	60 20.3	4
その他耕種作物	23	1 4.3	14 60.9	2 8.7	6 26.1	0
酪農	24	3 12.5	11 45.8	7 29.2	3 12.5	1
その他畜産	43	2 4.7	33 76.7	7 16.3	1 2.3	1
その他	25	1 4.0	14 56.0	4 16.0	6 24.0	0
【ブロック】						
北海道	84	6 7.1	28 33.3	43 51.2	7 8.3	1
東北	144	5 3.5	75 52.1	41 28.5	23 16.0	3
北陸	36	2 5.6	21 58.3	10 27.8	3 8.3	1
関東・東山	402	25 6.2	168 41.8	123 30.6	86 21.4	3
東海	159	10 6.3	65 40.9	59 37.1	25 15.7	0
近畿	142	11 7.7	71 50.0	28 19.7	32 22.5	5
中国	114	11 9.6	45 39.5	44 38.6	14 12.3	7
四国	91	5 5.5	41 45.1	36 39.6	9 9.9	0
九州	278	31 11.2	113 40.6	94 33.8	40 14.4	6
沖縄	37	4 10.8	22 59.5	8 21.6	3 8.1	0

問11就農準備資金（旧農業次世代人材投資資金）（準備型）の受給期間
 （問10で「1. 準備型を受給したことがある」「3. 準備型・経営型どちらも受給したことがある」を選んだ方のみ）

	回答者数	1年未満	1年～2年未満	2年～3年未満	3年（海外研修）	不明
全国合計	543	99 18.2	266 49.0	178 32.8	0 0.0	53
【農業との関わり】						
非農家出身	456	85 18.6	214 46.9	157 34.4	0 0.0	46
祖父母が農家	87	14 16.1	52 59.8	21 24.1	0 0.0	7
【性別】						
男性	470	95 20.2	223 47.4	152 32.3	0 0.0	45
女性	69	4 5.8	41 59.4	24 34.8	0 0.0	8
【就農時年齢】						
29歳以下	77	14 18.2	41 53.2	22 28.6	0 0.0	9
30～39歳	273	54 19.8	125 45.8	94 34.4	0 0.0	21
40～49歳	180	28 15.6	94 52.2	58 32.2	0 0.0	22
50～59歳	7	2 28.6	4 57.1	1 14.3	0 0.0	0
60歳以上	1	0 0.0	1 100.0	0 0.0	0 0.0	0
【就農経過年】						
1・2年目	137	29 21.2	68 49.6	40 29.2	0 0.0	13
3・4年目	80	12 15.0	40 50.0	28 35.0	0 0.0	3
5年目以上	316	55 17.4	153 48.4	108 34.2	0 0.0	36
【売上】						
500万円未満	179	34 19.0	83 46.4	62 34.6	0 0.0	12
500～1,000万円未満	112	17 15.2	53 47.3	42 37.5	0 0.0	10
1,000万円以上	164	27 16.5	88 53.7	49 29.9	0 0.0	17
【経営作物】						
水稻・麦・雑穀類・豆類	22	4 18.2	12 54.5	6 27.3	0 0.0	2
露地野菜	153	26 17.0	78 51.0	49 32.0	0 0.0	14
施設野菜	219	49 22.4	111 50.7	59 26.9	0 0.0	15
花き・花木	17	1 5.9	10 58.8	6 35.3	0 0.0	6
果樹	104	13 12.5	44 42.3	47 45.2	0 0.0	10
その他耕種作物	3	0 0.0	2 66.7	1 33.3	0 0.0	0
酪農	8	3 37.5	1 12.5	4 50.0	0 0.0	2
その他畜産	7	1 14.3	4 57.1	2 28.6	0 0.0	2
その他	4	0 0.0	1 25.0	3 75.0	0 0.0	1
【ブロック】						
北海道	44	2 4.5	17 38.6	25 56.8	0 0.0	5
東北	40	3 7.5	26 65.0	11 27.5	0 0.0	6
北陸	11	3 27.3	1 9.1	7 63.6	0 0.0	1
関東・東山	136	18 13.2	66 48.5	52 38.2	0 0.0	12
東海	61	13 21.3	31 50.8	17 27.9	0 0.0	8
近畿	36	5 13.9	14 38.9	17 47.2	0 0.0	3
中国	50	7 14.0	33 66.0	10 20.0	0 0.0	5
四国	37	5 13.5	20 54.1	12 32.4	0 0.0	4
九州	117	39 33.3	52 44.4	26 22.2	0 0.0	8
沖縄	11	4 36.4	6 54.5	1 9.1	0 0.0	1

問12経営開始資金（旧農業次世代人材投資資金）（経営開始型）について

①受給期間（問10で「2. 経営開始型を受給したことがある/受給中」「3. 準備型・経営型どちらも受給したことがある」を選んだ方のみ）

	回答者数	1年未満	1年～2年未満	2年～3年未満	3年～4年未満	4年～5年未満	5年以上	不明
全国合計	1124	70 6.2	84 7.5	208 18.5	124 11.0	342 30.4	296 26.3	11
【農業との関わり】								
非農家出身	941	52 5.5	74 7.9	179 19.0	105 11.2	295 31.3	236 25.1	10
祖父母が農家	183	18 9.8	10 5.5	29 15.8	19 10.4	47 25.7	60 32.8	1
【性別】								
男性	976	58 5.9	68 7.0	176 18.0	112 11.5	302 30.9	260 26.6	10
女性	143	12 8.4	16 11.2	30 21.0	11 7.7	40 28.0	34 23.8	1
【就農時年齢】								
29歳以下	146	11 7.5	17 11.6	28 19.2	13 8.9	40 27.4	37 25.3	3
30～39歳	565	37 6.5	40 7.1	98 17.3	64 11.3	162 28.7	164 29.0	6
40～49歳	389	20 5.1	25 6.4	78 20.1	42 10.8	132 33.9	92 23.7	2
50～59歳	14	2 14.3	2 14.3	3 21.4	2 14.3	4 28.6	1 7.1	0
60歳以上	0	0 0.0	0 0.0	0 0.0	0 0.0	0 0.0	0 0.0	0
【就農経過年】								
1・2年目	252	51 20.2	57 22.6	114 45.2	21 8.3	7 2.8	2 0.8	1
3・4年目	219	8 3.7	7 3.2	46 21.0	62 28.3	88 40.2	8 3.7	1
5年目以上	641	6 0.9	20 3.1	44 6.9	40 6.2	247 38.5	284 44.3	9
【売上】								
500万円未満	420	34 8.1	36 8.6	89 21.2	42 10.0	118 28.1	101 24.0	1
500～1,000万円未満	257	8 3.1	7 2.7	34 13.2	29 11.3	84 32.7	95 37.0	1
1,000万円以上	307	7 2.3	19 6.2	46 15.0	38 12.4	114 37.1	83 27.0	4
【経営作物】								
水稻・麦・雑穀類・豆類	65	4 6.2	2 3.1	13 20.0	9 13.8	21 32.3	16 24.6	1
露地野菜	329	23 7.0	16 4.9	55 16.7	33 10.0	90 27.4	112 34.0	2
施設野菜	372	16 4.3	37 9.9	71 19.1	45 12.1	130 34.9	73 19.6	4
花き・花木	42	0 0.0	5 11.9	5 11.9	2 4.8	13 31.0	17 40.5	0
果樹	215	17 7.9	19 8.8	36 16.7	24 11.2	62 28.8	57 26.5	2
その他耕種作物	16	1 6.3	0 0.0	1 6.3	1 6.3	7 43.8	6 37.5	0
酪農	16	1 6.3	2 12.5	4 25.0	2 12.5	3 18.8	4 25.0	2
その他畜産	40	3 7.5	0 0.0	13 32.5	4 10.0	10 25.0	10 25.0	0
その他	18	0 0.0	3 16.7	6 33.3	3 16.7	6 33.3	0 0.0	0
【ブロック】								
北海道	69	2 2.9	9 13.0	20 29.0	7 10.1	20 29.0	11 15.9	2
東北	115	9 7.8	13 11.3	17 14.8	9 7.8	38 33.0	29 25.2	1
北陸	31	0 0.0	2 6.5	9 29.0	3 9.7	11 35.5	6 19.4	0
関東・東山	287	15 5.2	16 5.6	45 15.7	28 9.8	87 30.3	96 33.4	4
東海	122	11 9.0	6 4.9	21 17.2	12 9.8	39 32.0	33 27.0	2
近畿	99	4 4.0	7 7.1	20 20.2	13 13.1	28 28.3	27 27.3	0
中国	89	9 10.1	4 4.5	16 18.0	7 7.9	35 39.3	18 20.2	0
四国	77	3 3.9	8 10.4	15 19.5	10 13.0	23 29.9	18 23.4	0
九州	205	17 8.3	18 8.8	34 16.6	30 14.6	52 25.4	54 26.3	2
沖縄	30	0 0.0	1 3.3	11 36.7	5 16.7	9 30.0	4 13.3	0

問12経営開始資金（旧農業次世代人材投資資金）（経営開始型）について

②給付停止・減額の有無（問10で「2. 経営開始型を受給したことがある/受給中」「3. 準備型・経営型どちらも受給したことがある」を

	回答者数	停止も減額も されたことが ある	停止されたこ とがある	減額されたこ とがある	どちらもない	不明
全国合計	1117	27 2.4	55 4.9	122 10.9	913 81.7	18
【農業との関わり】						
非農家出身	934	22 2.4	47 5.0	107 11.5	758 81.2	17
祖父母が農家	183	5 2.7	8 4.4	15 8.2	155 84.7	1
【性別】						
男性	972	25 2.6	48 4.9	109 11.2	790 81.3	14
女性	140	2 1.4	7 5.0	12 8.6	119 85.0	4
【就農時年齢】						
29歳以下	148	2 1.4	6 4.1	14 9.5	126 85.1	1
30～39歳	564	14 2.5	36 6.4	70 12.4	444 78.7	7
40～49歳	381	10 2.6	13 3.4	35 9.2	323 84.8	10
50～59歳	14	0 0.0	0 0.0	0 0.0	14 100.0	0
60歳以上	0	0 0.0	0 0.0	0 0.0	0 0.0	0
【就農経過年】						
1・2年目	249	0 0.0	12 4.8	1 0.4	236 94.8	4
3・4年目	220	6 2.7	15 6.8	21 9.5	178 80.9	0
5年目以上	636	21 3.3	28 4.4	100 15.7	487 76.6	14
【売上】						
500万円未満	410	0 0.0	18 4.4	18 4.4	374 91.2	11
500～1,000万円未満	258	3 1.2	3 1.2	30 11.6	222 86.0	0
1,000万円以上	306	21 6.9	27 8.8	64 20.9	194 63.4	5
【経営作物】						
水稲・麦・雑穀類・豆類	65	1 1.5	5 7.7	3 4.6	56 86.2	1
露地野菜	326	2 0.6	14 4.3	33 10.1	277 85.0	5
施設野菜	373	14 3.8	21 5.6	50 13.4	288 77.2	3
花き・花木	39	1 2.6	0 0.0	5 12.8	33 84.6	3
果樹	213	1 0.5	8 3.8	22 10.3	182 85.4	4
その他耕種作物	15	0 0.0	1 6.7	1 6.7	13 86.7	1
酪農	18	3 16.7	2 11.1	2 11.1	11 61.1	0
その他畜産	39	2 5.1	2 5.1	3 7.7	32 82.1	1
その他	18	1 5.6	2 11.1	2 11.1	13 72.2	0
【ブロック】						
北海道	71	1 1.4	6 8.5	12 16.9	52 73.2	0
東北	113	2 1.8	1 0.9	7 6.2	103 91.2	3
北陸	31	1 3.2	1 3.2	5 16.1	24 77.4	0
関東・東山	284	7 2.5	15 5.3	44 15.5	218 76.8	7
東海	122	1 0.8	5 4.1	14 11.5	102 83.6	2
近畿	99	1 1.0	1 1.0	8 8.1	89 89.9	0
中国	89	2 2.2	4 4.5	6 6.7	77 86.5	0
四国	74	2 2.7	3 4.1	7 9.5	62 83.8	3
九州	204	8 3.9	19 9.3	17 8.3	160 78.4	3
沖縄	30	2 6.7	0 0.0	2 6.7	26 86.7	0

問12経営開始資金（旧農業次世代人材投資資金）（経営開始型）について

③給付停止・減額の理由（問12②で「1. 停止も減額もされたことがある」「2. 停止されたことがある」「3. 減額されたことがある」を選ん

	回答者数	前年所得額が 給付基準額を 上回ったから	給付要件を満 たさなくなっ たから	営農を中止 （休止）した から	適切な農業経 営を行ってな いと判断され た	その他	不明
全国合計	219	184 84.0	8 3.7	4 1.8	4 1.8	19 8.7	1
【農業との関わり】							
非農家出身	187	158 84.5	7 3.7	4 2.1	3 1.6	15 8.0	1
祖父母が農家	32	26 81.3	1 3.1	0 0.0	1 3.1	4 12.5	0
【性別】							
男性	196	166 84.7	8 4.1	2 1.0	3 1.5	17 8.7	1
女性	22	17 77.3	0 0.0	2 9.1	1 4.5	2 9.1	0
【就農時年齢】							
29歳以下	24	18 75.0	1 4.2	1 4.2	0 0.0	4 16.7	0
30～39歳	127	107 84.3	6 4.7	3 2.4	4 3.1	7 5.5	0
40～49歳	64	55 85.9	1 1.6	0 0.0	0 0.0	8 12.5	1
50～59歳	0	0 0.0	0 0.0	0 0.0	0 0.0	0 0.0	0
60歳以上	0	0 0.0	0 0.0	0 0.0	0 0.0	0 0.0	0
【就農経過年】							
1・2年目	14	9 64.3	1 7.1	0 0.0	1 7.1	3 21.4	0
3・4年目	48	40 83.3	2 4.2	0 0.0	1 2.1	5 10.4	1
5年目以上	157	135 86.0	5 3.2	4 2.5	2 1.3	11 7.0	0
【売上】							
500万円未満	39	20 51.3	4 10.3	2 5.1	2 5.1	11 28.2	0
500～1,000万円未満	38	34 89.5	1 2.6	1 2.6	0 0.0	2 5.3	0
1,000万円以上	118	111 94.1	3 2.5	1 0.8	0 0.0	3 2.5	1
【経営作物】							
水稻・麦・雑穀類・豆類	11	9 81.8	1 9.1	0 0.0	0 0.0	1 9.1	0
露地野菜	50	39 78.0	2 4.0	2 4.0	1 2.0	6 12.0	0
施設野菜	93	80 86.0	4 4.3	0 0.0	3 3.2	6 6.5	1
花き・花木	6	6 100.0	0 0.0	0 0.0	0 0.0	0 0.0	0
果樹	32	29 90.6	0 0.0	1 3.1	0 0.0	2 6.3	0
その他耕種作物	2	1 50.0	0 0.0	0 0.0	0 0.0	1 50.0	0
酪農	8	7 87.5	1 12.5	0 0.0	0 0.0	0 0.0	0
その他畜産	8	5 62.5	0 0.0	0 0.0	0 0.0	3 37.5	0
その他	6	5 83.3	0 0.0	1 16.7	0 0.0	0 0.0	0
【ブロック】							
北海道	20	17 85.0	1 5.0	0 0.0	0 0.0	2 10.0	1
東北	11	9 81.8	1 9.1	0 0.0	0 0.0	1 9.1	0
北陸	7	5 71.4	0 0.0	0 0.0	0 0.0	2 28.6	0
関東・東山	70	60 85.7	2 2.9	1 1.4	1 1.4	6 8.6	0
東海	21	19 90.5	0 0.0	1 4.8	0 0.0	1 4.8	0
近畿	11	11 100.0	0 0.0	0 0.0	0 0.0	0 0.0	0
中国	12	9 75.0	0 0.0	1 8.3	0 0.0	2 16.7	0
四国	13	10 76.9	1 7.7	0 0.0	1 7.7	1 7.7	0
九州	49	40 81.6	2 4.1	1 2.0	2 4.1	4 8.2	0
沖縄	5	4 80.0	1 20.0	0 0.0	0 0.0	0 0.0	0

問13就農準備資金・経営開始資金（旧農業次世代人材投資資金）を受給しなかったことについて

①受給しなかった理由（問10で「4.受給したことはない」を選んだ方のみ）

	回答者数	給付要件を満たさなかった	就農時に給付金制度がなかった	就農準備資金・経営開始資金を知らなかった	給付要件は満たしていたが申請しなかった	その他	不明
全国合計	239	145 60.7	4 1.7	37 15.5	31 13.0	22 9.2	3
【農業との関わり】							
非農家出身	207	126 60.9	4 1.9	32 15.5	27 13.0	18 8.7	2
祖父母が農家	32	19 59.4	0 0.0	5 15.6	4 12.5	4 12.5	1
【性別】							
男性	195	115 59.0	4 2.1	31 15.9	27 13.8	18 9.2	3
女性	42	29 69.0	0 0.0	6 14.3	4 9.5	3 7.1	0
【就農時年齢】							
29歳以下	23	11 47.8	1 4.3	5 21.7	4 17.4	2 8.7	0
30～39歳	43	19 44.2	1 2.3	4 9.3	4 25.6	8 18.6	1
40～49歳	66	31 47.0	1 1.5	11 16.7	14 21.2	9 13.6	2
50～59歳	85	72 84.7	0 0.0	9 10.6	2 2.4	2 2.4	0
60歳以上	22	12 54.5	1 4.5	8 36.4	0 0.0	1 4.5	0
【就農経過年】							
1・2年目	84	47 56.0	0 0.0	13 15.5	10 11.9	14 16.7	1
3・4年目	60	40 66.7	0 0.0	8 13.3	8 13.3	4 6.7	1
5年目以上	89	52 58.4	4 4.5	16 18.0	13 14.6	4 4.5	1
【売上】							
500万円未満	136	86 63.2	1 0.7	24 17.6	14 10.3	11 8.1	1
500～1,000万円未満	29	19 65.5	1 3.4	2 6.9	6 20.7	1 3.4	0
1,000万円以上	28	17 60.7	1 3.6	3 10.7	4 14.3	3 10.7	0
【経営作物】							
水稻・麦・雑穀類・豆類	22	11 50.0	2 9.1	6 27.3	1 4.5	2 9.1	0
露地野菜	78	50 64.1	1 1.3	7 9.0	11 14.1	9 11.5	1
施設野菜	49	33 67.3	1 2.0	6 12.2	5 10.2	4 8.2	2
花き・花木	4	2 50.0	0 0.0	2 50.0	0 0.0	0 0.0	0
果樹	60	37 61.7	0 0.0	10 16.7	9 15.0	4 6.7	0
その他耕種作目	6	1 16.7	0 0.0	2 33.3	2 33.3	1 16.7	0
酪農	3	1 33.3	0 0.0	0 0.0	2 66.7	0 0.0	0
その他畜産	1	0 0.0	0 0.0	1 100.0	0 0.0	0 0.0	0
その他	6	4 66.7	0 0.0	1 16.7	1 16.7	0 0.0	0
【ブロック】							
北海道	7	6 85.7	0 0.0	0 0.0	1 14.3	0 0.0	0
東北	22	13 59.1	0 0.0	5 22.7	1 4.5	3 13.6	1
北陸	3	2 66.7	1 33.3	0 0.0	0 0.0	0 0.0	0
関東・東山	86	46 53.5	1 1.2	12 14.0	13 15.1	14 16.3	0
東海	24	14 58.3	1 4.2	4 16.7	5 20.8	0 0.0	1
近畿	31	21 67.7	1 3.2	6 19.4	2 6.5	1 3.2	1
中国	14	6 42.9	0 0.0	2 14.3	5 35.7	1 7.1	0
四国	9	6 66.7	0 0.0	2 22.2	1 11.1	0 0.0	0
九州	40	30 75.0	0 0.0	5 12.5	2 5.0	3 7.5	0
沖縄	3	1 33.3	0 0.0	1 33.3	1 33.3	0 0.0	0

問13就農準備資金・経営開始資金（旧農業次世代人材投資資金）を受給しなかったことについて

②給付要件を満たさなかった理由（問13①で「1.給付要件を満たさなかった」を選んだ方のみ）

	回答者数	年齢が要件より上だった	前年度所得が要件より高かった	要件に合う研修（機関）がなかった	認定新規就農者の認定を受けられなかった	経営継承に係る要件が満たせなかった	経営リスクに係る要件が満たせなかった	その他	不明
全国合計	145	97 66.9	20 13.8	1 0.7	7 4.8	2 1.4	1 0.7	17 11.7	0
【農業との関わり】									
非農家出身	126	85 67.5	18 14.3	1 0.8	5 4.0	1 0.8	1 0.8	15 11.9	0
祖父母が農家	19	12 63.2	2 10.5	0 0.0	2 10.5	1 5.3	0 0.0	2 10.5	0
【性別】									
男性	115	79 68.7	15 13.0	0 0.0	5 4.3	1 0.9	1 0.9	14 12.2	0
女性	29	17 58.6	5 17.2	1 3.4	2 6.9	1 3.4	0 0.0	3 10.3	0
【就農時年齢】									
29歳以下	11	0 0.0	3 27.3	0 0.0	3 27.3	1 9.1	0 0.0	4 36.4	0
30～39歳	19	1 5.3	7 36.8	1 5.3	3 15.8	1 5.3	1 5.3	5 26.3	0
40～49歳	31	14 45.2	10 32.3	0 0.0	0 0.0	0 0.0	0 0.0	7 22.6	0
50～59歳	72	70 97.2	0 0.0	0 0.0	1 1.4	0 0.0	0 0.0	1 1.4	0
60歳以上	12	12 100.0	0 0.0	0 0.0	0 0.0	0 0.0	0 0.0	0 0.0	0
【就農経過年】									
1・2年目	47	26 55.3	14 29.8	0 0.0	1 2.1	0 0.0	0 0.0	6 12.8	0
3・4年目	40	29 72.5	2 5.0	1 2.5	2 5.0	0 0.0	1 2.5	5 12.5	0
5年目以上	52	38 73.1	3 5.8	0 0.0	4 7.7	1 1.9	0 0.0	6 11.5	0
【売上】									
500万円未満	86	57 66.3	10 11.6	1 1.2	6 7.0	1 1.2	1 1.2	10 11.6	0
500～1,000万円未満	19	15 78.9	3 15.8	0 0.0	0 0.0	0 0.0	0 0.0	1 5.3	0
1,000万円以上	17	12 70.6	2 11.8	0 0.0	0 0.0	0 0.0	0 0.0	3 17.6	0
【経営作物】									
水稻・麦・雑穀類・豆類	11	6 54.5	1 9.1	0 0.0	1 9.1	0 0.0	0 0.0	3 27.3	0
露地野菜	50	31 62.0	6 12.0	0 0.0	4 8.0	1 2.0	0 0.0	8 16.0	0
施設野菜	33	24 72.7	7 21.2	0 0.0	1 3.0	0 0.0	0 0.0	1 3.0	0
花き・花木	2	1 50.0	0 0.0	0 0.0	0 0.0	0 0.0	0 0.0	1 50.0	0
果樹	37	25 67.6	4 10.8	1 2.7	1 2.7	1 2.7	1 2.7	4 10.8	0
その他耕種作目	1	1 100.0	0 0.0	0 0.0	0 0.0	0 0.0	0 0.0	0 0.0	0
酪農	1	1 100.0	0 0.0	0 0.0	0 0.0	0 0.0	0 0.0	0 0.0	0
その他畜産	0	0 0.0	0 0.0	0 0.0	0 0.0	0 0.0	0 0.0	0 0.0	0
その他	4	4 100.0	0 0.0	0 0.0	0 0.0	0 0.0	0 0.0	0 0.0	0
【ブロック】									
北海道	6	6 100.0	0 0.0	0 0.0	0 0.0	0 0.0	0 0.0	0 0.0	0
東北	13	7 53.8	4 30.8	0 0.0	0 0.0	1 7.7	0 0.0	1 7.7	0
北陸	2	0 0.0	1 50.0	0 0.0	0 0.0	0 0.0	0 0.0	1 50.0	0
関東・東山	46	36 78.3	0 0.0	0 0.0	2 4.3	0 0.0	0 0.0	8 17.4	0
東海	14	7 50.0	6 42.9	1 7.1	0 0.0	0 0.0	0 0.0	0 0.0	0
近畿	21	15 71.4	1 4.8	0 0.0	1 4.8	1 4.8	0 0.0	3 14.3	0
中国	6	3 50.0	1 16.7	0 0.0	0 0.0	0 0.0	0 0.0	2 33.3	0
四国	6	2 33.3	3 50.0	0 0.0	1 16.7	0 0.0	0 0.0	0 0.0	0
九州	30	20 66.7	4 13.3	0 0.0	3 10.0	0 0.0	1 3.3	2 6.7	0
沖縄	1	1 100.0	0 0.0	0 0.0	0 0.0	0 0.0	0 0.0	0 0.0	0

問14経営発展支援事業について

①経営発展支援事業について

	回答者数	受給したことがある	受給したことはない	不明
全国合計	1395	147 10.5	1248 89.5	118
【農業との関わり】				
非農家出身	1172	125 10.7	1047 89.3	101
祖父母が農家	223	22 9.9	201 90.1	17
【性別】				
男性	1197	116 9.7	1081 90.3	103
女性	193	30 15.5	163 84.5	13
【就農時年齢】				
29歳以下	183	17 9.3	166 90.7	12
30～39歳	622	71 11.4	551 88.6	51
40～49歳	464	50 10.8	414 89.2	45
50～59歳	92	7 7.6	85 92.4	10
60歳以上	24	0 0.0	24 100.0	0
【就農経過年】				
1・2年目	378	142 37.6	236 62.4	6
3・4年目	277	0 0.0	277 100.0	24
5年目以上	716	0 0.0	716 100.0	86
【売上】				
500万円未満	576	79 13.7	497 86.3	38
500～1,000万円未満	279	13 4.7	266 95.3	21
1,000万円以上	321	15 4.7	306 95.3	46
【経営作物】				
水稲・麦・雑穀類・豆類	86	3 3.5	83 96.5	8
露地野菜	418	30 7.2	388 92.8	34
施設野菜	438	54 12.3	384 87.7	39
花き・花木	45	7 15.6	38 84.4	6
果樹	281	37 13.2	244 86.8	18
その他耕種作物	20	0 0.0	20 100.0	3
酪農	21	1 4.8	20 95.2	4
その他畜産	40	8 20.0	32 80.0	4
その他	23	2 8.7	21 91.3	2
【ブロック】				
北海道	79	10 12.7	69 87.3	6
東北	133	15 11.3	118 88.7	14
北陸	33	4 12.1	29 87.9	4
関東・東山	375	26 6.9	349 93.1	30
東海	148	14 9.5	134 90.5	11
近畿	138	10 7.2	128 92.8	9
中国	108	14 13.0	94 87.0	13
四国	89	14 15.7	75 84.3	2
九州	259	37 14.3	222 85.7	25
沖縄	33	3 9.1	30 90.9	4

問14経営発展支援事業について

②経営発展支援事業について（問14①で「1. 受給したことがある」を選んだ方のみ）

	回答者数	機械	施設	家畜	果樹・茶改植	機械リース	その他	不明
全国合計	147	117 79.6	58 39.5	5 3.4	5 3.4	0 0.0	2 1.4	0
【農業との関わり】								
非農家出身	125	98 78.4	48 38.4	4 3.2	4 3.2	0 0.0	2 1.6	0
祖父母が農家	22	19 86.4	10 45.5	1 4.5	1 4.5	0 0.0	0 0.0	0
【性別】								
男性	116	94 81.0	46 39.7	3 2.6	2 1.7	0 0.0	1 0.9	0
女性	30	22 73.3	11 36.7	2 6.7	3 10.0	0 0.0	1 3.3	0
【就農時年齢】								
29歳以下	17	12 70.6	4 23.5	1 5.9	0 0.0	0 0.0	0 0.0	0
30～39歳	71	58 81.7	28 39.4	3 4.2	2 2.8	0 0.0	2 2.8	0
40～49歳	50	42 84.0	21 42.0	1 2.0	1 2.0	0 0.0	0 0.0	0
50～59歳	7	5 71.4	3 42.9	0 0.0	2 28.6	0 0.0	0 0.0	0
60歳以上	0	0 0.0	0 0.0	0 0.0	0 0.0	0 0.0	0 0.0	0
【就農経過年】								
1・2年目	142	113 79.6	56 39.4	5 3.5	5 3.5	0 0.0	2 1.4	0
3・4年目	0	0 0.0	0 0.0	0 0.0	0 0.0	0 0.0	0 0.0	0
5年目以上	0	0 0.0	0 0.0	0 0.0	0 0.0	0 0.0	0 0.0	0
【売上】								
500万円未満	79	62 78.5	31 39.2	2 2.5	4 5.1	0 0.0	0 0.0	0
500～1,000万円未満	13	11 84.6	7 53.8	1 7.7	0 0.0	0 0.0	0 0.0	0
1,000万円以上	15	12 80.0	6 40.0	0 0.0	0 0.0	0 0.0	1 6.7	0
【経営作物】								
水稻・麦・雑穀類・豆類	3	3 100.0	1 33.3	0 0.0	0 0.0	0 0.0	0 0.0	0
露地野菜	30	29 96.7	8 26.7	0 0.0	0 0.0	0 0.0	0 0.0	0
施設野菜	54	39 72.2	24 44.4	0 0.0	0 0.0	0 0.0	0 0.0	0
花き・花木	7	5 71.4	4 57.1	0 0.0	0 0.0	0 0.0	0 0.0	0
果樹	37	30 81.1	13 35.1	0 0.0	4 10.8	0 0.0	2 5.4	0
その他耕種作物	0	0 0.0	0 0.0	0 0.0	0 0.0	0 0.0	0 0.0	0
酪農	1	1 100.0	0 0.0	0 0.0	0 0.0	0 0.0	0 0.0	0
その他畜産	8	6 75.0	3 37.5	5 62.5	0 0.0	0 0.0	0 0.0	0
その他	2	1 50.0	2 100.0	0 0.0	0 0.0	0 0.0	0 0.0	0
【ブロック】								
北海道	10	8 80.0	4 40.0	3 30.0	0 0.0	0 0.0	0 0.0	0
東北	15	15 100.0	2 13.3	0 0.0	1 6.7	0 0.0	0 0.0	0
北陸	4	4 100.0	0 0.0	0 0.0	0 0.0	0 0.0	0 0.0	0
関東・東山	26	18 69.2	14 53.8	0 0.0	1 3.8	0 0.0	1 3.8	0
東海	14	9 64.3	6 42.9	0 0.0	0 0.0	0 0.0	1 7.1	0
近畿	10	7 70.0	4 40.0	0 0.0	0 0.0	0 0.0	0 0.0	0
中国	14	10 71.4	6 42.9	1 7.1	1 7.1	0 0.0	0 0.0	0
四国	14	13 92.9	3 21.4	0 0.0	1 7.1	0 0.0	0 0.0	0
九州	37	31 83.8	17 45.9	1 2.7	0 0.0	0 0.0	0 0.0	0
沖縄	3	2 66.7	2 66.7	0 0.0	1 33.3	0 0.0	0 0.0	0

Ⅱ. 就農に当たったの取り組み、経緯について

問15農業を始めるため、情報収集など具体的なアクションを起こしてから、就農するまでにどのくらいの期間を要したか

	回答者数	1年未満	1年以上1年半未満	1年半以上2年未満	2年以上3年未満	3年以上5年未満	5年以上	不明
全国合計	1503	370 24.6	124 8.3	406 27.0	205 13.6	251 16.7	147 9.8	10
【農業との関わり】								
非農家出身	1263	315 24.9	97 7.7	349 27.6	170 13.5	208 16.5	124 9.8	10
祖父母が農家	240	55 22.9	27 11.3	57 23.8	35 14.6	43 17.9	23 9.6	0
【性別】								
男性	1293	324 25.1	105 8.1	350 27.1	171 13.2	214 16.6	129 10.0	7
女性	203	43 21.2	19 9.4	53 26.1	34 16.7	36 17.7	18 8.9	3
【就農時年齢】								
29歳以下	194	43 22.2	17 8.8	51 26.3	26 13.4	39 20.1	18 9.3	1
30～39歳	667	188 28.2	46 6.9	166 24.9	86 12.9	118 17.7	63 9.4	6
40～49歳	506	112 22.1	51 10.1	148 29.2	72 14.2	70 13.8	53 10.5	3
50～59歳	102	17 16.7	9 8.8	31 30.4	18 17.6	18 17.6	9 8.8	0
60歳以上	24	7 29.2	1 4.2	6 25.0	3 12.5	5 20.8	2 8.3	0
【就農経過年】								
1・2年目	383	76 19.8	30 7.8	112 29.2	50 13.1	81 21.1	34 8.9	1
3・4年目	299	80 26.8	25 8.4	77 25.8	50 16.7	45 15.1	22 7.4	2
5年目以上	795	208 26.2	69 8.7	207 26.0	101 12.7	122 15.3	88 11.1	7
【売上】								
500万円未満	610	144 23.6	51 8.4	172 28.2	77 12.6	108 17.7	58 9.5	4
500～1,000万円未満	296	80 27.0	25 8.4	71 24.0	48 16.2	45 15.2	27 9.1	4
1,000万円以上	366	95 26.0	28 7.7	101 27.6	44 12.0	55 15.0	43 11.7	1
【経営作物】								
水稲・麦・雑穀類・豆類	94	28 29.8	5 5.3	29 30.9	11 11.7	10 10.6	11 11.7	0
露地野菜	450	109 24.2	42 9.3	123 27.3	56 12.4	71 15.8	49 10.9	2
施設野菜	473	118 24.9	40 8.5	134 28.3	62 13.1	83 17.5	36 7.6	4
花き・花木	49	14 28.6	4 8.2	14 28.6	5 10.2	8 16.3	4 8.2	2
果樹	297	63 21.2	26 8.8	75 25.3	52 17.5	57 19.2	24 8.1	2
その他耕種作物	23	11 47.8	2 8.7	7 30.4	1 4.3	0 0.0	2 8.7	0
酪農	25	2 8.0	0 0.0	4 16.0	1 4.0	7 28.0	11 44.0	0
その他畜産	44	15 34.1	1 2.3	10 22.7	8 18.2	4 9.1	6 13.6	0
その他	25	6 24.0	1 4.0	8 32.0	3 12.0	5 20.0	2 8.0	0
【ブロック】								
北海道	85	9 10.6	2 2.4	21 24.7	13 15.3	26 30.6	14 16.5	0
東北	145	44 30.3	10 6.9	39 26.9	17 11.7	18 12.4	17 11.7	2
北陸	37	12 32.4	4 10.8	9 24.3	3 8.1	5 13.5	4 10.8	0
関東・東山	401	81 20.2	35 8.7	107 26.7	64 16.0	68 17.0	46 11.5	4
東海	159	30 18.9	17 10.7	49 30.8	24 15.1	26 16.4	13 8.2	0
近畿	146	37 25.3	11 7.5	40 27.4	18 12.3	29 19.9	11 7.5	1
中国	121	30 24.8	10 8.3	34 28.1	16 13.2	21 17.4	10 8.3	0
四国	91	24 26.4	7 7.7	21 23.1	13 14.3	18 19.8	8 8.8	0
九州	281	91 32.4	26 9.3	75 26.7	34 12.1	35 12.5	20 7.1	3
沖縄	37	12 32.4	2 5.4	11 29.7	3 8.1	5 13.5	4 10.8	0

問16就農した理由

	回答者数	農業はやり方次第でうまくから	自ら経営の採配を振れるから	農業が好きだから	時間が自由だから	食べ物や安全な味があったから	有機農業をやったから	以前の仕事の技術を生かしたいから	子供を育てるには環境が良いから	家族と一緒に仕事ができるから	自然や動物が好きだから	農村の生活(田舎暮らし)が好きだから	配偶者が農業を始めたから	都会の生活が向いていなかったから	会社勤めに向いていなかったから	目標となる農業経営者がいたから	その他	不明
全国合計	1510	539	797	631	551	302	214	162	220	306	443	325	36	137	389	133	190	3
【農業との関わり】		35.7	52.8	41.8	36.5	20.0	14.2	10.7	14.6	20.3	29.3	21.5	2.4	9.1	25.8	8.8	12.6	
非農家出身	1272	449	670	527	464	268	186	120	191	260	380	281	34	118	321	111	158	1
祖父母が農家	238	90	127	104	87	34	28	42	29	46	63	44	2.7	9.3	25.2	8.7	12.4	2
【性別】		37.9	54.5	41.2	36.2	17.9	13.8	10.7	14.3	19.1	28.0	20.7	1.2	9.2	27.8	9.3	12.3	3
男性	1297	491	707	534	469	232	179	139	186	248	363	268	15	119	361	120	159	0
女性	206	46	86	91	79	68	34	22	34	58	76	55	21	17	25	13	31	0
【就農時年齢】		22.3	41.7	44.2	38.3	33.0	16.5	10.7	16.5	28.2	36.9	26.7	10.2	8.3	12.1	6.3	15.0	
29歳以下	194	79	104	107	90	24	23	18	17	34	74	41	3	25	62	23	17	1
30～39歳	673	248	370	278	234	139	88	87	130	155	201	140	16	70	181	67	77	0
40～49歳	507	185	273	192	183	111	77	49	67	96	141	115	14	36	128	32	65	2
50～59歳	102	21	40	39	31	22	19	5	3	16	22	23	2	4	13	9	23	0
60歳以上	24	3	5	13	9	5	5	2	0	4	4	4	0	0	1	2	7	0
【就農経過年】		12.5	20.8	54.2	37.5	20.8	20.8	8.3	0.0	16.7	16.7	16.7	0.0	0.0	4.2	8.3	29.2	
1・2年目	384	153	204	187	159	67	50	58	63	90	124	96	8	24	84	31	54	0
3・4年目	300	110	157	124	112	51	35	31	41	49	95	65	9	34	68	31	34	1
5年目以上	800	265	424	307	267	179	125	67	109	161	213	157	16	76	232	68	99	2
【売上】		33.1	53.0	38.4	33.4	22.4	15.6	8.4	13.6	20.1	26.6	19.6	2.0	9.5	29.0	8.5	12.4	
500万円未満	614	186	281	262	227	161	136	63	87	109	188	145	13	65	156	42	99	0
500～1,000万円未満	298	104	178	129	122	49	34	34	38	61	91	58	6	24	78	25	30	2
1,000万円以上	367	168	225	138	117	50	16	41	58	84	88	59	13	29	103	45	35	0
【経営作物】		45.8	61.3	37.6	31.9	13.6	4.4	11.2	15.8	22.9	24.0	16.1	3.5	7.9	28.1	12.3	9.5	
水稻・麦・雑穀類・豆類	94	23	38	38	27	28	22	11	20	16	29	29	2	17	22	9	19	0
露地野菜	451	131	238	205	163	121	118	41	47	75	133	109	5	33	111	30	60	1
施設野菜	476	29.0	52.8	45.5	36.1	26.8	26.2	9.1	10.4	16.6	29.5	24.2	1.1	7.3	24.6	6.7	13.3	1
花き・花木	51	45.0	55.3	41.4	34.5	15.1	7.4	9.7	16.4	24.6	22.9	17.6	2.9	8.0	27.3	7.1	8.0	0
果樹	298	35.3	51.0	29.4	37.3	3.9	0.0	19.6	13.7	11.8	13.7	13.7	3.9	9.8	33.3	13.7	19.6	1
その他耕種作物	23	37.6	54.0	40.3	46.0	15.4	6.0	11.1	17.8	22.5	34.6	21.8	2.7	9.4	24.8	10.1	15.8	0
酪農	25	43.5	52.2	26.1	43.5	30.4	21.7	17.4	13.0	13.0	26.1	8.7	0.0	4.3	17.4	21.7	13.0	0
その他畜産	44	36.0	72.0	60.0	32.0	24.0	8.0	12.0	20.0	40.0	44.0	32.0	4.0	20.0	28.0	20.0	4.0	0
その他	25	25.0	40.9	29.5	18.2	13.6	4.5	18.2	4.5	6.8	56.8	11.4	4.5	13.6	29.5	15.9	18.2	0
【ブロック】		36.0	56.0	40.0	32.0	28.0	20.0	16.0	16.0	32.0	44.0	48.0	0.0	8.0	28.0	16.0	8.0	
北海道	85	25	49	35	26	17	12	7	14	28	26	26	1	9	18	6	11	0
東北	146	29.4	57.6	41.2	30.6	20.0	14.1	8.2	16.5	32.9	30.6	30.6	1.2	10.6	21.2	7.1	12.9	1
北陸	37	39.7	47.9	37.0	41.8	13.7	9.6	8.9	7.5	14.4	28.1	13.0	3.4	6.8	27.4	11.0	13.7	0
関東・東山	405	24.3	56.8	45.9	35.1	35.1	10.8	16.2	13.5	13.5	32.4	21.6	2.7	13.5	32.4	8.1	16.2	0
東海	158	29.6	54.8	46.7	33.6	24.2	17.5	9.1	10.4	17.3	30.1	19.5	2.2	8.6	22.0	7.7	12.8	1
近畿	147	31.6	53.2	38.6	33.5	17.1	14.6	13.9	15.2	22.2	26.6	14.6	1.3	8.9	29.1	5.1	10.8	0
中国	121	34.7	49.7	48.3	27.9	24.5	17.7	12.2	15.0	17.0	26.5	26.5	1.4	7.5	25.9	12.9	12.2	0
四国	91	48	65	44	43	15	6	13	24	23	41	35	4	14	33	10	18	0
九州	283	39.7	53.7	36.4	35.5	12.4	5.0	10.7	19.8	19.0	33.9	28.9	3.3	11.6	27.3	8.3	14.9	0
沖縄	37	40	46	37	52	16	13	15	15	16	29	24	1	10	25	9	8	0
		64.9	62.2	54.1	27.0	24.3	18.9	10.8	21.6	13.5	24.3	18.9	0.0	10.8	32.4	5.4	5.4	0

問17就農に当たり現在の地域を選んだ理由

【1位】

	回答者数	行政等の 受け入れ・支援 対策が整っていた	営農指 導が充 実してい た	取得・賃 借でき る農地 があった	希望作 目の適 地であ った	都市へ のアク セスが よかつ た	自然環 境がよ かつた	その地 域を以 前から よく知 っていた	相談窓 口のあ っせん があつ た	就業先 ・研修 先があ つた	家族の 実家に 近かつ た	実家が あつた	農業を 営む仲 間があ つた	その他	不明
全国合計	1497	185 12.4	23 1.5	258 17.2	104 6.9	35 2.3	83 5.5	85 5.7	40 2.7	148 9.9	130 8.7	241 16.1	57 3.8	108 7.2	16
【農業との関わり】															
非農家出身	1259	165 13.1	18 1.4	219 17.4	86 6.8	31 2.5	72 5.7	70 5.6	30 2.4	133 10.6	107 8.5	184 14.6	48 3.8	96 7.6	14
祖父母が農家	238	20 8.4	5 2.1	39 16.4	18 7.6	4 1.7	11 4.6	15 6.3	10 4.2	15 6.3	23 9.7	57 23.9	9 3.8	12 5.0	2
【性別】															
男性	1285	155 12.1	17 1.3	224 17.4	86 6.7	31 2.4	60 4.7	76 5.9	36 2.8	131 10.2	110 8.6	220 17.1	53 4.1	86 6.7	15
女性	205	29 14.1	5 2.4	33 16.1	17 8.3	4 2.0	22 10.7	9 4.4	3 1.5	17 8.3	19 9.3	21 10.2	4 2.0	22 10.7	1
【就農時年齢】															
29歳以下	192	21 10.9	3 1.6	33 17.2	11 5.7	3 1.6	6 3.1	19 9.9	3 1.6	16 8.3	14 7.3	44 22.9	11 5.7	8 4.2	3
30～39歳	667	80 12.0	10 1.5	102 15.3	51 7.6	16 2.4	35 5.2	28 4.2	13 1.9	71 10.6	66 9.9	120 18.0	30 4.5	45 6.7	6
40～49歳	504	68 13.5	9 1.8	87 17.3	33 6.5	14 2.8	31 6.2	29 5.8	18 3.6	52 10.3	42 8.3	69 13.7	10 2.0	42 8.3	5
50～59歳	101	13 12.9	1 1.0	22 21.8	6 5.9	2 2.0	9 8.9	6 5.9	5 5.0	6 5.9	6 5.9	7 6.9	6 5.9	12 11.9	1
60歳以上	23	1 4.3	0 0.0	11 47.8	2 8.7	0 0.0	2 8.7	2 8.7	1 4.3	2 8.7	0 0.0	1 4.3	0 0.0	1 4.3	1
【就農経過年】															
1・2年目	380	51 13.4	11 2.9	67 17.6	34 8.9	5 1.3	17 4.5	28 7.4	8 2.1	31 8.2	33 8.7	60 15.8	8 2.1	27 7.1	4
3・4年目	297	40 13.5	3 1.0	54 18.2	19 6.4	8 2.7	20 6.7	19 6.4	6 2.0	25 8.4	22 7.4	39 13.1	15 5.1	27 9.1	4
5年目以上	795	93 11.7	8 1.0	128 16.1	51 6.4	22 2.8	42 5.3	38 4.8	25 3.1	91 11.4	72 9.1	140 17.6	33 4.2	52 6.5	7
【売上】															
500万円未満	607	57 9.4	5 0.8	117 19.3	43 7.1	17 2.8	42 6.9	35 5.8	11 1.8	51 8.4	55 9.1	95 15.7	25 4.1	54 8.9	7
500～1,000万円未満	299	41 13.7	5 1.7	44 14.7	20 6.7	7 2.3	16 5.4	20 6.7	8 2.7	28 9.4	25 8.4	54 18.1	14 4.7	17 5.7	1
1,000万円以上	360	53 14.7	6 1.7	54 15.0	27 7.5	9 2.5	10 2.8	19 5.3	13 3.6	47 13.1	24 6.7	65 18.1	13 3.6	20 5.6	7
【経営作物】															
水稻・麦・雑穀類・豆類	94	8 8.5	0 0.0	14 14.9	3 3.2	3 3.2	8 8.5	9 9.6	1 1.1	15 16.0	3 3.2	18 19.1	5 5.3	7 7.4	0
露地野菜	450	54 12.0	6 1.3	72 16.0	17 3.8	15 3.3	28 6.2	22 4.9	16 3.6	48 10.7	43 9.6	74 16.4	17 3.8	38 8.4	2
施設野菜	469	68 14.5	9 1.9	79 16.8	23 4.9	9 1.9	14 3.0	15 6.2	15 3.2	46 9.8	47 10.0	89 19.0	14 3.0	27 5.8	8
花き・花木	51	5 9.8	3 5.9	13 25.5	5 9.8	0 0.0	3 5.9	0 0.0	2 3.9	3 5.9	4 7.8	9 17.6	1 2.0	3 5.9	0
果樹	294	36 12.2	3 1.0	53 18.0	42 14.3	6 2.0	18 6.1	15 5.1	5 1.7	25 8.5	24 8.2	39 13.3	12 4.1	16 5.4	5
その他耕種作物	23	0 0.0	0 0.0	7 30.4	3 13.0	1 4.3	3 13.0	0 0.0	0 0.0	0 0.0	0 0.0	5 21.7	1 4.3	3 13.0	0
酪農	25	4 16.0	2 8.0	7 28.0	1 4.0	1 4.0	2 8.0	0 0.0	1 4.0	2 8.0	3 12.0	3 0.0	0 4.0	1 4.0	0
その他畜産	44	8 18.2	0 0.0	7 15.9	5 11.4	0 0.0	2 4.5	3 6.8	0 0.0	5 11.4	2 4.5	3 6.8	3 6.8	6 13.6	0
その他	24	1 4.2	0 0.0	0 0.0	4 16.7	0 0.0	1 4.2	5 20.8	0 0.0	1 4.2	3 12.5	1 4.2	3 12.5	5 20.8	1
【ブロック】															
北海道	84	21 25.0	2 2.4	7 8.3	9 10.7	3 3.6	4 4.8	1 1.2	3 3.6	11 13.1	5 6.0	4 4.8	7 8.3	7 8.3	1
東北	146	16 11.0	3 2.1	29 19.9	10 6.8	1 0.7	5 3.4	10 6.8	2 1.4	8 5.5	9 6.2	34 23.3	7 4.8	12 8.2	1
北陸	37	4 10.8	0 0.0	6 16.2	4 10.8	0 0.0	4 10.8	2 5.4	0 0.0	4 10.8	3 8.1	9 24.3	0 0.0	1 2.7	0
関東・東山	402	42 10.4	4 1.0	70 17.4	39 9.7	19 4.7	21 5.2	28 7.0	13 3.2	46 11.4	24 6.0	45 11.2	12 3.0	39 9.7	3
東海	158	16 10.1	6 3.8	25 15.8	6 3.8	0 0.0	10 6.3	5 3.2	2 1.3	17 10.8	20 12.7	37 23.4	6 3.8	8 5.1	1
近畿	145	16 11.0	3 2.1	40 27.6	9 6.2	2 1.4	9 6.2	10 6.9	5 3.4	8 5.5	19 13.1	13 9.0	1 0.7	10 6.9	2
中国	121	20 16.5	0 0.0	13 10.7	8 6.6	3 2.5	3 2.5	5 4.1	6 5.0	13 10.7	17 14.0	20 16.5	4 3.3	9 7.4	0
四国	90	16 17.8	5 5.6	9 10.0	2 2.2	1 1.1	3 3.3	6 6.7	1 1.1	9 10.0	7 7.8	22 24.4	3 3.3	6 6.7	1
九州	277	31 11.2	0 0.0	50 18.1	15 5.4	6 2.2	20 7.2	15 5.4	7 2.5	31 11.2	24 8.7	48 17.3	15 5.4	15 5.4	7
沖縄	37	3 8.1	0 0.0	9 24.3	2 5.4	0 0.0	4 10.8	3 8.1	1 2.7	1 2.7	2 5.4	9 24.3	2 5.4	1 2.7	0

問17就農に当たり現在の地域を選んだ理由

【2位】

	回答者数	行政等の 受け入れ・支援 対策が整っていた	営農指導 体制が充実していた	取得・賃 借できる 農地があった	希望作 目の適地 があった	都市への アクセス がよかつた	自然環境 がよかつた	その地域 を以前か らよく知 っていた	相談窓口 のあっせ んがあつた	就業先・ 研修先が あつた	家族の実 家に近 かつた	実家が あつた	農業を営 む仲間が いた	その他	不明
全国合計	1401	151 10.8	68 4.9	285 20.3	125 8.9	67 4.8	104 7.4	126 9.0	52 3.7	186 13.3	80 5.7	42 3.0	93 6.6	22 1.6	112
【農業との関わり】															
非農家出身	1179	129 10.9	62 5.3	252 21.4	107 9.1	58 4.9	92 7.8	97 8.2	41 3.5	147 12.5	63 5.3	31 2.6	82 7.0	18 1.5	94
祖父母が農家	222	22 9.9	6 2.7	33 14.9	18 8.1	9 4.1	12 5.4	29 13.1	11 5.0	39 17.6	17 7.7	11 5.0	11 5.0	4 1.8	18
【性別】															
男性	1207	129 10.7	59 4.9	241 20.0	106 8.8	55 4.6	86 7.1	116 9.6	46 3.8	164 13.6	67 5.6	40 3.3	79 6.5	19 1.6	93
女性	187	22 11.8	7 3.7	44 23.5	17 9.1	12 6.4	18 9.6	10 5.3	6 3.2	21 11.2	11 5.9	2 1.1	14 7.5	3 1.6	19
【就農時年齢】															
29歳以下	187	15 8.0	10 5.3	39 20.9	16 8.6	13 7.0	12 6.4	15 8.0	3 1.6	25 13.4	12 6.4	11 5.9	15 8.0	1 0.5	8
30～39歳	631	61 9.7	30 4.8	124 19.7	55 8.7	33 5.2	36 5.7	58 9.2	33 5.2	90 14.3	40 6.3	19 3.0	41 6.5	11 1.7	42
40～49歳	460	59 12.8	21 4.6	98 21.3	41 8.9	15 3.3	43 9.3	40 8.7	13 2.8	57 12.4	23 5.0	9 2.0	33 7.2	8 1.7	49
50～59歳	94	13 13.8	5 5.3	21 22.3	9 9.6	4 4.3	10 10.6	11 11.7	2 2.1	11 11.7	4 4.3	2 2.1	1 1.1	1 1.1	8
60歳以上	21	0 0.0	1 4.8	3 14.3	1 4.8	2 9.5	3 14.3	2 9.5	1 4.8	2 9.5	1 4.8	1 4.8	3 14.3	1 4.8	3
【就農経過年】															
1・2年目	358	37 10.3	21 5.9	69 19.3	31 8.7	15 4.2	24 6.7	33 9.2	12 3.4	48 13.4	20 5.6	16 4.5	24 6.7	8 2.2	26
3・4年目	276	30 10.9	15 5.4	52 18.8	22 8.0	13 4.7	25 9.1	19 6.9	12 4.3	40 14.5	19 6.9	3 1.1	19 6.9	7 2.5	25
5年目以上	743	80 10.8	32 4.3	159 21.4	69 9.3	39 5.2	53 7.1	70 9.4	27 3.6	96 12.9	41 5.5	23 3.1	47 6.3	7 0.9	59
【売上】															
500万円未満	560	54 9.6	18 3.2	120 21.4	44 7.9	29 5.2	55 9.8	54 9.6	26 4.6	66 11.8	27 4.8	16 2.9	40 7.1	11 2.0	54
500～1,000万円未満	280	23 8.2	19 6.8	64 22.9	19 6.8	18 6.4	17 6.1	22 7.9	3 1.1	43 15.4	20 7.1	10 3.6	18 6.4	4 1.4	20
1,000万円以上	345	46 13.3	20 5.8	60 17.4	40 11.6	14 4.1	15 4.3	33 9.6	15 4.3	51 14.8	19 5.5	8 2.3	22 6.4	2 0.6	22
【経営作物】															
水稻・麦・雑穀類・豆類	87	2 2.3	3 3.4	18 20.7	8 9.2	3 3.4	10 11.5	6 6.9	0 0.0	8 9.2	5 5.7	4 4.6	16 18.4	4 4.6	7
露地野菜	417	38 9.1	18 4.3	92 22.1	37 8.9	33 7.9	27 6.5	38 9.1	19 4.6	50 12.0	25 6.0	9 2.2	26 6.2	5 1.2	35
施設野菜	441	59 13.4	32 7.3	74 16.8	26 5.9	20 4.5	23 5.2	39 8.8	17 3.9	71 16.1	33 7.5	14 3.2	24 5.4	9 2.0	36
花き・花木	48	4 8.3	1 2.1	10 20.8	4 8.3	2 4.2	1 2.1	6 12.5	2 4.2	8 16.7	4 8.3	2 4.2	4 8.3	0 0.0	3
果樹	277	26 9.4	11 4.0	57 20.6	43 15.5	6 2.2	23 8.3	24 8.7	11 4.0	39 14.1	10 3.6	8 2.9	16 5.8	3 1.1	22
その他耕種作物	23	5 21.7	0 0.0	4 17.4	1 4.3	2 8.7	4 17.4	3 13.0	1 4.3	2 8.7	0 0.0	1 4.3	0 0.0	0 0.0	0
酪農	24	7 29.2	0 0.0	7 29.2	0 0.0	0 0.0	1 4.2	5 20.8	1 4.2	1 4.2	1 4.2	0 0.0	0 4.2	0 0.0	1
その他畜産	40	3 7.5	1 2.5	13 32.5	2 5.0	0 0.0	7 17.5	2 5.0	0 0.0	4 10.0	2 5.0	3 7.5	0 7.5	0 0.0	4
その他	22	4 18.2	0 0.0	6 27.3	1 4.5	0 0.0	7 31.8	1 4.5	0 0.0	1 4.5	0 0.0	0 0.0	1 4.5	1 4.5	3
【ブロック】															
北海道	79	15 19.0	6 7.6	16 20.3	6 7.6	1 1.3	5 6.3	6 7.6	2 2.5	11 13.9	3 3.8	0 0.0	6 7.6	2 2.5	6
東北	139	9 6.5	7 5.0	35 25.2	18 12.9	3 2.2	7 5.0	14 10.1	5 3.6	17 12.2	5 3.6	7 5.0	8 5.8	4 2.9	8
北陸	36	1 2.8	0 0.0	11 30.6	4 11.1	0 0.0	3 8.3	6 16.7	1 2.8	5 13.9	1 2.8	0 0.0	2 5.6	2 3.3	1
関東・東山	366	35 9.6	14 3.8	67 18.3	39 10.7	30 8.2	30 8.2	34 9.3	14 3.8	46 12.6	15 4.1	7 1.9	32 8.7	3 0.8	39
東海	150	14 9.3	11 7.3	31 20.7	8 5.3	11 7.3	10 6.7	11 7.3	9 6.0	23 15.3	9 6.0	4 2.7	9 6.0	0 0.0	9
近畿	137	17 12.4	4 2.9	24 17.5	12 8.8	13 9.5	13 8.0	10 7.3	6 4.4	14 10.2	13 9.5	6 4.4	4 2.9	3 2.2	10
中国	113	11 9.7	6 5.3	23 20.4	7 6.2	4 3.5	8 7.1	11 9.7	5 4.4	14 12.4	12 10.6	5 4.4	4 3.5	3 2.7	8
四国	86	8 9.3	3 3.5	17 19.8	11 12.8	0 0.0	9 10.5	9 10.5	0 0.0	12 14.0	10 11.6	2 2.3	5 5.8	0 0.0	5
九州	258	36 14.0	16 6.2	55 21.3	14 5.4	4 1.6	18 7.0	18 7.0	9 3.5	43 16.7	11 4.3	10 3.9	19 7.4	5 1.9	26
沖縄	37	5 13.5	1 2.7	6 16.2	6 16.2	1 2.7	3 8.1	7 18.9	1 2.7	1 2.7	1 2.7	1 2.7	4 10.8	0 0.0	0

問17就農に当たり現在の地域を選んだ理由

【3位】

	回答者数	行政等の 受け入れ・支援 対策が整っていた	営農指 導が充 実してい た	取得・賃 借できる 農地があ った	希望作 目の適地 であった	都市への アクセス がよかつ た	自然環境 がよかつ た	その地域 を以前か らよく知 っていた	相談窓口 のあっせ んがあつ た	就業先・ 研修先が あつた	家族の実 家が近 かつた	実家が あつた	農業を営 む仲間が いた	その他	不明
全国合計	1305	133 10.2	71 5.4	203 15.6	93 7.1	91 7.0	131 10.0	137 10.5	60 4.6	124 9.5	83 6.4	28 2.1	100 7.7	51 3.9	208
【農業との関わり】															
非農家出身	1095	109 10.0	62 5.7	158 14.4	80 7.3	76 6.9	115 10.5	114 10.4	52 4.7	109 10.0	66 6.0	24 2.2	85 7.8	45 4.1	178
祖父母が農家	210	24 11.4	9 4.3	45 21.4	13 6.2	15 7.1	16 7.6	23 11.0	8 3.8	15 7.1	17 8.1	4 1.9	15 7.1	6 2.9	30
【性別】															
男性	1134	112 9.9	60 5.3	173 15.3	82 7.2	83 7.3	114 10.1	120 10.6	49 4.3	106 9.3	74 6.5	28 2.5	92 8.1	41 3.6	166
女性	164	20 12.2	11 6.7	29 17.7	11 6.7	8 4.9	16 9.8	16 9.8	10 6.1	16 9.8	9 5.5	0 0.0	8 4.9	10 6.1	42
【就農時年齢】															
29歳以下	181	12 6.6	8 4.4	29 16.0	13 7.2	14 7.7	14 7.7	22 12.2	6 3.3	17 9.4	20 11.0	4 2.2	13 7.2	9 5.0	14
30～39歳	580	67 11.6	22 3.8	89 15.3	43 7.4	39 6.7	62 10.7	58 10.0	26 4.5	55 9.5	43 7.4	12 2.1	43 7.4	21 3.6	93
40～49歳	430	42 9.8	34 7.9	68 15.8	33 7.7	27 6.3	39 9.1	47 10.9	24 5.6	37 8.6	16 3.7	11 2.6	35 8.1	17 4.0	79
50～59歳	88	9 10.2	7 8.0	16 18.2	3 3.4	6 6.8	13 14.8	7 8.0	2 2.3	12 13.6	3 3.4	1 1.1	5 5.7	4 4.5	14
60歳以上	18	2 11.1	0 0.0	1 5.6	1 5.6	4 22.2	2 11.1	3 16.7	1 5.6	1 5.6	0 0.0	0 0.0	3 16.7	0 0.0	6
【就農経過年】															
1・2年目	334	38 11.4	20 6.0	50 15.0	33 9.9	16 4.8	34 10.2	26 7.8	16 4.8	33 9.9	17 5.1	5 1.5	28 8.4	18 5.4	50
3・4年目	257	28 10.9	15 5.8	40 15.6	16 6.2	20 7.8	25 9.7	36 14.0	17 6.6	20 7.8	13 5.1	7 2.7	14 5.4	6 2.3	44
5年目以上	693	66 9.5	35 5.1	111 16.0	42 6.1	54 7.8	68 9.8	75 10.8	26 3.8	68 9.8	50 7.2	16 2.3	55 7.9	27 3.9	109
【売上】															
500万円未満	516	47 9.1	22 4.3	81 15.7	30 5.8	45 8.7	63 12.2	64 12.4	15 2.9	48 9.3	30 5.8	13 2.5	37 7.2	21 4.1	98
500～1,000万円未満	258	30 11.6	12 4.7	37 14.3	22 8.5	13 5.0	20 7.8	24 9.3	20 7.8	19 7.4	22 8.5	5 1.9	25 9.7	9 3.5	42
1,000万円以上	327	34 10.4	26 8.0	56 17.1	24 7.3	25 7.6	28 8.6	30 9.2	13 4.0	37 11.3	17 5.2	7 2.1	19 5.8	11 3.4	40
【経営作物】															
水稻・麦・雑穀類・豆類	79	6 7.6	1 1.3	19 24.1	5 6.3	8 10.1	6 7.6	14 17.7	1 1.3	5 6.3	2 2.5	1 1.3	9 11.4	2 2.5	15
露地野菜	384	33 8.6	14 3.6	66 17.2	25 6.5	37 9.6	42 10.9	36 9.4	16 4.2	28 7.3	29 7.6	8 2.1	30 7.8	20 5.2	68
施設野菜	416	53 12.7	28 6.7	65 15.6	24 5.8	24 5.8	36 8.7	36 8.7	28 6.7	52 12.5	23 5.5	8 1.9	26 6.3	13 3.1	61
花き・花木	44	8 18.2	3 6.8	3 6.8	2 4.5	2 4.5	7 15.9	6 13.6	0 0.0	2 4.5	5 11.4	1 2.3	4 9.1	1 2.3	7
果樹	263	25 9.5	17 6.5	34 12.9	27 10.3	14 5.3	29 11.0	27 10.3	11 4.2	25 9.5	16 6.1	5 1.9	23 8.7	10 3.8	36
その他耕種作物	22	1 4.5	0 0.0	4 18.2	3 13.6	1 4.5	2 9.1	5 22.7	0 0.0	0 0.0	2 9.1	3 13.6	0 0.0	1 4.5	1
酪農	22	1 4.5	1 4.5	2 9.1	3 13.6	1 4.5	1 4.5	2 9.1	3 13.6	3 13.6	3 4.5	1 4.5	1 4.5	2 9.1	3
その他畜産	34	2 5.9	3 8.8	5 14.7	1 2.9	3 8.8	6 17.6	4 11.8	0 0.0	4 11.8	3 8.8	0 0.0	2 5.9	1 2.9	10
その他	21	1 4.8	1 4.8	3 14.3	1 4.8	0 0.0	0 0.0	5 23.8	0 0.0	4 19.0	2 9.5	1 4.8	2 9.5	1 4.8	4
【ブロック】															
北海道	75	4 5.3	4 5.3	7 9.3	8 10.7	9 12.0	7 9.3	8 10.7	6 8.0	16 21.3	0 0.0	0 0.0	3 4.0	3 4.0	10
東北	130	9 6.9	8 6.2	21 16.2	11 8.5	6 4.6	16 12.3	20 15.4	2 1.5	6 4.6	11 8.5	4 3.1	12 9.2	4 3.1	17
北陸	32	6 18.8	1 3.1	3 9.4	2 6.3	1 3.1	2 6.3	4 12.5	2 6.3	2 6.3	2 6.3	1 3.1	2 6.3	4 12.5	5
関東・東山	342	35 10.2	15 4.4	47 13.7	26 7.6	40 11.7	27 7.9	26 7.6	16 4.7	32 9.4	24 7.0	8 2.3	30 8.8	16 4.7	63
東海	141	21 14.9	11 7.8	20 14.2	12 8.5	8 5.7	7 5.0	24 17.0	3 2.1	15 10.6	9 6.4	1 0.7	7 5.0	3 2.1	18
近畿	127	10 7.9	4 3.1	24 18.9	8 6.3	11 8.7	13 10.2	10 7.9	10 7.9	10 7.9	3 2.4	6 4.7	8 6.3	10 7.9	20
中国	105	9 8.6	8 7.6	26 24.8	7 6.7	4 3.8	13 12.4	9 8.6	3 2.9	8 7.6	8 7.6	0 0.0	9 8.6	1 1.0	16
四国	82	6 7.3	2 2.4	21 25.6	6 7.3	1 1.2	11 13.4	8 9.8	4 4.9	9 11.0	7 8.5	1 1.2	5 6.1	1 1.2	9
九州	238	29 12.2	15 6.3	29 12.2	11 4.6	8 3.4	30 12.6	25 10.5	12 5.0	25 10.5	19 8.0	6 2.5	22 9.2	7 2.9	46
沖縄	33	4 12.1	3 9.1	5 15.2	2 6.1	3 9.1	5 15.2	3 9.1	2 6.1	1 3.0	0 0.0	1 3.0	2 6.1	2 6.1	4

問17就農に当たり現在の地域を選んだ理由

【1位・2位・3位合計】

	回答者数	行政等の 受け入れ・支援 対策が整っていた	営農指 導体制が充 実していた	取得・賃 借できる 農地があ った	希望作 目の適地 があった	都市への アクセス がよかつ た	自然環境 がよかつ た	その地域 を以前か らよく知 っていた	相談窓口 のあっせ んがあつ た	就業先・ 研修先が あった	家族の実 家に近 かった	実家が あった	農業を営 む仲間が いた	その他	不明
全国合計	1497	469 31.3	162 10.8	746 49.8	322 21.5	193 12.9	318 21.2	348 23.2	152 10.2	458 30.6	293 19.6	311 20.8	250 16.7	181 12.1	16
【農業との関わり】															
非農家出身	1259	403 32.0	142 11.3	629 50.0	273 21.7	165 13.1	279 22.2	281 22.3	123 9.8	389 30.9	236 18.7	239 19.0	215 17.1	159 12.6	14
祖父母が農家	238	66 27.7	20 8.4	117 49.2	49 20.6	28 11.8	39 16.4	67 28.2	29 12.2	69 29.0	57 23.9	72 30.3	35 14.7	22 9.2	2
【性別】															
男性	1285	396 30.8	136 10.6	638 49.6	274 21.3	169 13.2	260 20.2	312 24.3	131 10.2	401 31.2	251 19.5	288 22.4	224 17.4	146 11.4	15
女性	205	71 34.6	23 11.2	106 51.7	45 22.0	24 11.7	56 27.3	35 17.1	19 9.3	54 26.3	39 19.0	23 11.2	26 12.7	35 17.1	1
【就農時年齢】															
29歳以下	192	48 25.0	21 10.9	101 52.6	40 20.8	30 15.6	32 16.7	56 29.2	12 6.3	58 30.2	46 24.0	59 30.7	39 20.3	18 9.4	3
30～39歳	667	208 31.2	62 9.3	315 47.2	149 22.3	88 13.2	133 19.9	144 21.6	72 10.8	216 32.4	149 22.3	151 22.6	114 17.1	77 11.5	6
40～49歳	504	169 33.5	64 12.7	253 50.2	107 21.2	56 11.1	113 22.4	116 23.0	55 10.9	146 29.0	81 16.1	89 17.7	78 15.5	67 13.3	5
50～59歳	101	35 34.7	13 12.9	59 58.4	18 17.8	12 11.9	32 31.7	24 23.8	9 8.9	29 28.7	13 12.9	10 9.9	12 11.9	17 16.8	1
60歳以上	23	3 13.0	1 4.3	15 65.2	4 17.4	6 26.1	7 30.4	7 30.4	3 13.0	5 21.7	1 4.3	2 8.7	6 26.1	2 8.7	1
【就農経過年】															
1・2年目	380	126 33.2	52 13.7	186 48.9	98 25.8	36 9.5	75 19.7	87 22.9	36 9.5	112 29.5	70 18.4	81 21.3	60 15.8	53 13.9	4
3・4年目	297	98 33.0	33 11.1	146 49.2	57 19.2	41 13.8	70 23.6	74 24.9	35 11.8	85 28.6	54 18.2	49 16.5	48 16.2	40 13.5	4
5年目以上	795	239 30.1	75 9.4	398 50.1	162 20.4	115 14.5	163 20.5	183 23.0	78 9.8	255 32.1	163 20.5	179 22.5	135 17.0	86 10.8	7
【売上】															
500万円未満	607	158 26.0	45 7.4	318 52.4	117 19.3	91 15.0	160 26.4	153 25.2	52 8.6	165 27.2	112 18.5	124 20.4	102 16.8	86 14.2	7
500～1,000万円未満	299	94 31.4	36 12.0	145 48.5	61 20.4	38 12.7	53 17.7	66 22.1	31 10.4	90 30.1	67 22.4	69 23.1	57 19.1	30 10.0	1
1,000万円以上	360	133 36.9	52 14.4	170 47.2	91 25.3	48 13.3	53 14.7	82 22.8	41 11.4	135 37.5	60 16.7	80 22.2	54 15.0	33 9.2	7
【経営作物】															
水稲・麦・雑穀類・豆類	94	16 17.0	4 4.3	51 54.3	16 17.0	14 14.9	24 25.5	29 30.9	2 2.1	28 29.8	10 10.6	23 24.5	30 31.9	13 13.8	0
露地野菜	450	125 27.8	38 8.4	230 51.1	79 17.6	85 18.9	97 21.6	96 21.3	51 11.3	126 28.0	97 21.6	91 20.2	73 16.2	63 14.0	2
施設野菜	469	180 38.4	69 14.7	218 46.5	73 15.6	53 11.3	73 15.6	104 22.2	60 12.8	169 36.0	103 22.0	111 23.7	64 13.6	49 10.4	8
花き・花木	51	17 33.3	7 13.7	26 51.0	11 21.6	4 7.8	11 21.6	12 23.5	4 7.8	13 25.5	13 25.5	12 23.5	9 17.6	4 7.8	0
果樹	294	87 29.6	31 10.5	144 49.0	112 38.1	26 8.8	70 23.8	66 22.4	27 9.2	89 30.3	50 17.0	52 17.7	51 17.3	29 9.9	5
その他耕種作物	23	6 26.1	0 0.0	15 65.2	7 30.4	4 17.4	9 39.1	8 34.8	1 4.3	2 8.7	2 8.7	9 39.1	1 4.3	4 17.4	0
酪農	25	12 48.0	3 12.0	16 64.0	4 16.0	2 8.0	4 16.0	7 28.0	5 20.0	6 24.0	5 20.0	1 4.0	3 12.0	3 12.0	0
その他畜産	44	13 29.5	4 9.1	25 56.8	8 18.2	3 6.8	15 34.1	9 20.5	0 0.0	13 29.5	7 15.9	6 13.6	8 18.2	7 15.9	0
その他	24	6 25.0	1 4.2	9 37.5	6 25.0	0 0.0	8 33.3	11 45.8	0 0.0	6 25.0	5 20.8	2 8.3	6 25.0	7 29.2	1
【ブロック】															
北海道	84	40 47.6	12 14.3	30 35.7	23 27.4	13 15.5	16 19.0	15 17.9	11 13.1	38 45.2	8 9.5	4 4.8	16 19.0	12 14.3	1
東北	146	34 23.3	18 12.3	85 58.2	39 26.7	10 6.8	28 19.2	44 30.1	9 6.2	31 21.2	25 17.1	45 30.8	27 18.5	20 13.7	1
北陸	37	11 29.7	1 2.7	20 54.1	10 27.0	1 2.7	9 24.3	12 32.4	3 8.1	11 29.7	6 16.2	10 27.0	4 10.8	7 18.9	0
関東・東山	402	112 27.9	33 8.2	184 45.8	104 25.9	89 22.1	78 19.4	88 21.9	43 10.7	124 30.8	63 15.7	60 14.9	74 18.4	58 14.4	3
東海	158	51 32.3	28 17.7	76 48.1	26 16.5	19 12.0	27 17.1	40 25.3	14 8.9	55 34.8	38 24.1	42 26.6	22 13.9	11 7.0	1
近畿	145	43 29.7	11 7.6	88 60.7	29 20.0	26 17.9	33 22.8	30 20.7	21 14.5	32 22.1	35 24.1	25 17.2	13 9.0	23 15.9	2
中国	121	40 33.1	14 11.6	62 51.2	22 18.2	11 9.1	24 19.8	25 20.7	14 11.6	35 28.9	37 30.6	25 20.7	17 14.0	13 10.7	0
四国	90	30 33.3	10 11.1	47 52.2	19 21.1	2 2.2	23 25.6	23 25.6	5 5.6	30 33.3	24 26.7	25 27.8	13 14.4	7 7.8	1
九州	277	96 34.7	31 11.2	134 48.4	40 14.4	18 6.5	68 24.5	58 20.9	28 10.1	99 35.7	54 19.5	64 23.1	56 20.2	27 9.7	7
沖縄	37	12 32.4	4 10.8	20 54.1	10 27.0	4 10.8	12 32.4	13 35.1	4 10.8	3 8.1	3 8.1	11 29.7	8 21.6	3 8.1	0

問18就農に際して苦労した点

【1位】

	回答者数	相談窓口 さがし	家族の了 解	地域の選 択	営農技術 習得	農地の確 保	資金の確 保	住宅の確 保	その他	不明
全国合計	1505	56 3.7	54 3.6	54 3.6	226 15.0	469 31.2	463 30.8	120 8.0	63 4.2	8
【農業との関わり】										
非農家出身	1266	50 3.9	39 3.1	48 3.8	189 14.9	394 31.1	384 30.3	109 8.6	53 4.2	7
祖父母が農家	239	6 2.5	15 6.3	6 2.5	37 15.5	75 31.4	79 33.1	11 4.6	10 4.2	1
【性別】										
男性	1296	44 3.4	50 3.9	41 3.2	195 15.0	410 31.6	401 30.9	102 7.9	53 4.1	4
女性	202	12 5.9	4 2.0	13 6.4	30 14.9	58 28.7	59 29.2	17 8.4	9 4.5	4
【就農時年齢】										
29歳以下	194	5 2.6	4 2.1	6 3.1	34 17.5	56 28.9	73 37.6	9 4.6	7 3.6	1
30～39歳	667	21 3.1	24 3.6	18 2.7	91 13.6	203 30.4	222 33.3	55 8.2	33 4.9	6
40～49歳	508	22 4.3	21 4.1	22 4.3	72 14.2	165 32.5	148 29.1	38 7.5	20 3.9	1
50～59歳	102	5 4.9	3 2.9	5 4.9	22 21.6	32 31.4	20 19.6	12 11.8	3 2.9	0
60歳以上	24	0 0.0	2 8.3	1 4.2	7 29.2	11 45.8	0 0.0	3 12.5	0 0.0	0
【就農経過年】										
1・2年目	381	16 4.2	14 3.7	16 4.2	43 11.3	117 30.7	138 36.2	22 5.8	15 3.9	3
3・4年目	298	11 3.7	11 3.7	11 3.7	50 16.8	105 35.2	77 25.8	22 7.4	11 3.7	3
5年目以上	800	29 3.6	27 3.4	27 3.4	128 16.0	241 30.1	240 30.0	73 9.1	35 4.4	2
【売上】										
500万円未満	610	20 3.3	22 3.6	21 3.4	88 14.4	200 32.8	175 28.7	58 9.5	26 4.3	4
500～1,000万円未満	300	14 4.7	8 2.7	6 2.0	50 16.7	102 34.0	80 26.7	27 9.0	13 4.3	0
1,000万円以上	366	13 3.6	15 4.1	17 4.6	53 14.5	115 31.4	116 31.7	20 5.5	17 4.6	1
【経営作物】										
水稻・麦・雑穀類・豆類	94	3 3.2	5 5.3	3 3.2	18 19.1	18 19.1	33 35.1	9 9.6	5 5.3	0
露地野菜	449	14 3.1	13 2.9	16 3.6	80 17.8	135 30.1	132 29.4	42 9.4	17 3.8	3
施設野菜	472	24 5.1	18 3.8	13 2.8	65 13.8	162 34.3	148 31.4	25 5.3	17 3.6	5
花き・花木	51	1 2.0	3 5.9	0 0.0	11 21.6	17 33.3	13 25.5	3 5.9	3 5.9	0
果樹	299	7 2.3	10 3.3	12 4.0	34 11.4	99 33.1	93 31.1	30 10.0	14 4.7	0
その他耕種作物	23	1 4.3	1 4.3	1 4.3	2 8.7	7 30.4	8 34.8	2 8.7	1 4.3	0
酪農	25	3 12.0	0 0.0	1 4.0	3 12.0	7 28.0	9 36.0	1 4.0	1 4.0	0
その他畜産	44	2 4.5	2 4.5	3 6.8	4 9.1	13 29.5	14 31.8	3 6.8	3 6.8	0
その他	25	1 4.0	0 0.0	1 4.0	5 20.0	6 24.0	8 32.0	3 12.0	1 4.0	0
【ブロック】										
北海道	85	4 4.7	1 1.2	6 7.1	10 11.8	25 29.4	31 36.5	3 3.5	5 5.9	0
東北	147	3 2.0	4 2.7	5 3.4	23 15.6	34 23.1	62 42.2	9 6.1	7 4.8	0
北陸	36	0 0.0	2 5.6	0 0.0	3 8.3	13 36.1	11 30.6	4 11.1	3 8.3	1
関東・東山	404	16 4.0	18 4.5	21 5.2	50 12.4	137 33.9	102 25.2	44 10.9	16 4.0	1
東海	157	5 3.2	3 1.9	6 3.8	29 18.5	47 29.9	53 33.8	5 3.2	9 5.7	2
近畿	147	9 6.1	3 2.0	4 2.7	27 18.4	43 29.3	44 29.9	9 6.1	8 5.4	0
中国	120	9 7.5	3 2.5	2 1.7	18 15.0	26 21.7	47 39.2	12 10.0	3 2.5	1
四国	90	2 2.2	7 7.8	2 2.2	11 12.2	32 35.6	30 33.3	5 5.6	1 1.1	1
九州	282	6 2.1	12 4.3	8 2.8	51 18.1	90 31.9	77 27.3	27 9.6	11 3.9	2
沖縄	37	2 5.4	1 2.7	0 0.0	4 10.8	4 59.5	6 16.2	2 5.4	0 0.0	0

問18就農に際して苦労した点

【2位】

	回答者数	相談窓口 さがし	家族の了 解	地域の選 択	営農技術 習得	農地の確 保	資金の確 保	住宅の確 保	その他	不明
全国合計	1420	70 4.9	37 2.6	79 5.6	269 18.9	422 29.7	367 25.8	137 9.6	39 2.7	93
【農業との関わり】										
非農家出身	1192	61 5.1	32 2.7	61 5.1	224 18.8	360 30.2	309 25.9	113 9.5	32 2.7	81
祖父母が農家	228	9 3.9	5 2.2	18 7.9	45 19.7	62 27.2	58 25.4	24 10.5	7 3.1	12
【性別】										
男性	1233	59 4.8	34 2.8	71 5.8	222 18.0	376 30.5	319 25.9	118 9.6	34 2.8	67
女性	181	10 5.5	3 1.7	8 4.4	47 26.0	45 24.9	47 26.0	16 8.8	5 2.8	25
【就農時年齢】										
29歳以下	186	4 2.2	3 1.6	7 3.8	35 18.8	68 36.6	50 26.9	14 7.5	5 2.7	9
30～39歳	627	32 5.1	14 2.2	30 4.8	112 17.9	188 30.0	182 29.0	57 9.1	12 1.9	46
40～49歳	480	18 3.8	13 2.7	33 6.9	94 19.6	140 29.2	113 23.5	53 11.0	16 3.3	29
50～59歳	97	13 13.4	6 6.2	7 7.2	21 21.6	23 23.7	14 14.4	10 10.3	3 3.1	5
60歳以上	22	2 9.1	1 4.5	2 9.1	6 27.3	1 4.5	6 27.3	1 4.5	3 13.6	2
【就農経過年】										
1・2年目	359	23 6.4	6 1.7	24 6.7	65 18.1	94 26.2	97 27.0	39 10.9	11 3.1	25
3・4年目	283	16 5.7	7 2.5	16 5.7	58 20.5	77 27.2	75 26.5	23 8.1	11 3.9	18
5年目以上	754	30 4.0	23 3.1	39 5.2	139 18.4	243 32.2	188 24.9	75 9.9	17 2.3	48
【売上】										
500万円未満	577	33 5.7	12 2.1	29 5.0	108 18.7	178 30.8	152 26.3	51 8.8	14 2.4	37
500～1,000万円未満	287	6 2.1	8 2.8	12 4.2	40 13.9	101 35.2	74 25.8	40 13.9	6 2.1	13
1,000万円以上	343	17 5.0	10 2.9	25 7.3	69 20.1	89 25.9	95 27.7	26 7.6	12 3.5	24
【経営作物】										
水稻・麦・雑穀類・豆類	89	4 4.5	3 3.4	1 1.1	10 11.2	35 39.3	30 33.7	4 4.5	2 2.2	5
露地野菜	427	16 3.7	7 1.6	29 6.8	78 18.3	137 32.1	105 24.6	43 10.1	12 2.8	25
施設野菜	450	22 4.9	14 3.1	31 6.9	98 21.8	125 27.8	120 26.7	34 7.6	6 1.3	27
花き・花木	47	2 4.3	1 2.1	2 4.3	7 14.9	11 23.4	16 34.0	7 14.9	1 2.1	4
果樹	276	13 4.7	10 3.6	10 3.6	52 18.8	75 27.2	64 23.2	40 14.5	12 4.3	23
その他耕種作目	22	2 9.1	0 0.0	0 0.0	5 22.7	6 27.3	6 27.3	1 4.5	2 9.1	1
酪農	23	4 17.4	1 4.3	5 21.7	2 8.7	4 17.4	5 21.7	0 0.0	2 8.7	2
その他畜産	38	4 10.5	0 0.0	1 2.6	8 21.1	10 26.3	10 26.3	5 13.2	0 0.0	6
その他	25	1 4.0	0 0.0	0 0.0	6 24.0	10 40.0	5 20.0	2 8.0	1 4.0	0
【ブロック】										
北海道	80	7 8.8	3 3.8	10 12.5	16 20.0	16 20.0	16 20.0	10 12.5	2 2.5	5
東北	136	12 8.8	9 6.6	5 3.7	26 19.1	47 34.6	28 20.6	6 4.4	3 2.2	11
北陸	31	1 3.2	0 0.0	2 6.5	5 16.1	7 22.6	12 38.7	2 6.5	2 6.5	6
関東・東山	389	17 4.4	9 2.3	19 4.9	70 18.0	101 26.0	108 27.8	50 12.9	15 3.9	16
東海	145	7 4.8	4 2.8	5 3.4	33 22.8	47 32.4	40 27.6	6 4.1	3 2.1	14
近畿	135	8 5.9	3 2.2	11 8.1	18 13.3	46 34.1	36 26.7	11 8.1	2 1.5	12
中国	114	4 3.5	4 3.5	7 6.1	25 21.9	31 27.2	17 14.9	19 16.7	7 6.1	7
四国	86	3 3.5	1 1.2	3 3.5	19 22.1	28 32.6	17 19.8	13 15.1	2 2.3	5
九州	268	7 2.6	4 1.5	15 5.6	47 17.5	96 35.8	77 28.7	19 7.1	3 1.1	16
沖縄	36	4 11.1	0 0.0	2 5.6	10 27.8	3 8.3	16 44.4	1 2.8	0 0.0	1

問18就農に際して苦労した点

【3位】

	回答者数	相談窓口 さがし	家族の了 解	地域の選 択	営農技術 習得	農地の確 保	資金の確 保	住宅の確 保	その他	不明
全国合計	1295	121 9.3	70 5.4	119 9.2	348 26.9	203 15.7	234 18.1	132 10.2	68 5.3	218
【農業との関わり】										
非農家出身	1081	102 9.4	50 4.6	105 9.7	294 27.2	165 15.3	197 18.2	109 10.1	59 5.5	192
祖父母が農家	214	19 8.9	20 9.3	14 6.5	54 25.2	38 17.8	37 17.3	23 10.7	9 4.2	26
【性別】										
男性	1137	103 9.1	64 5.6	104 9.1	302 26.6	179 15.7	209 18.4	119 10.5	57 5.0	163
女性	152	17 11.2	5 3.3	14 9.2	43 28.3	24 15.8	25 16.4	13 8.6	11 7.2	54
【就農時年齢】										
29歳以下	177	15 8.5	13 7.3	12 6.8	52 29.4	24 13.6	33 18.6	18 10.2	10 5.6	18
30～39歳	576	53 9.2	27 4.7	58 10.1	156 27.1	87 15.1	105 18.2	59 10.2	31 5.4	97
40～49歳	435	48 11.0	22 5.1	39 9.0	111 25.5	73 16.8	75 17.2	47 10.8	20 4.6	74
50～59歳	80	3 3.8	5 6.3	8 10.0	23 28.8	15 18.8	15 18.8	6 7.5	5 6.3	22
60歳以上	19	1 5.3	3 15.8	0 0.0	5 26.3	3 15.8	5 26.3	0 0.0	2 10.5	5
【就農経過年】										
1・2年目	324	22 6.8	19 5.9	23 7.1	103 31.8	53 16.4	54 16.7	30 9.3	20 6.2	60
3・4年目	259	28 10.8	17 6.6	22 8.5	65 25.1	44 17.0	51 19.7	23 8.9	9 3.5	42
5年目以上	690	69 10.0	33 4.8	71 10.3	175 25.4	100 14.5	127 18.4	78 11.3	37 5.4	112
【売上】										
500万円未満	527	49 9.3	20 3.8	43 8.2	150 28.5	84 15.9	102 19.4	53 10.1	26 4.9	87
500～1,000万円未満	265	17 6.4	18 6.8	32 12.1	69 26.0	33 12.5	50 18.9	33 12.5	13 4.9	35
1,000万円以上	314	32 10.2	22 7.0	32 10.2	82 26.1	51 16.2	54 17.2	24 7.6	17 5.4	53
【経営作物】										
水稻・麦・雑穀類・豆類	82	9 11.0	5 6.1	4 4.9	28 34.1	10 12.2	12 14.6	7 8.5	7 8.5	12
露地野菜	395	35 8.9	15 3.8	40 10.1	102 25.8	72 18.2	67 17.0	43 10.9	21 5.3	57
施設野菜	414	36 8.7	28 6.8	39 9.4	110 26.6	61 14.7	82 19.8	37 8.9	21 5.1	63
花き・花木	42	8 19.0	2 4.8	1 2.4	11 26.2	6 14.3	7 16.7	5 11.9	2 4.8	9
果樹	251	18 7.2	8 3.2	20 8.0	68 27.1	44 17.5	51 20.3	31 12.4	11 4.4	48
その他耕種作物	19	1 5.3	2 10.5	5 26.3	7 36.8	2 10.5	1 5.3	1 5.3	0 0.0	4
酪農	15	4 26.7	1 6.7	5 33.3	4 26.7	0 0.0	0 0.0	0 0.0	1 6.7	10
その他畜産	33	6 18.2	4 12.1	2 6.1	6 18.2	3 9.1	7 21.2	3 9.1	2 6.1	11
その他	23	3 13.0	3 13.0	2 8.7	4 17.4	1 4.3	6 26.1	4 17.4	0 0.0	2
【ブロック】										
北海道	72	6 8.3	4 5.6	7 9.7	23 31.9	7 9.7	11 15.3	8 11.1	6 8.3	13
東北	125	16 12.8	7 5.6	8 6.4	37 29.6	18 14.4	24 19.2	8 6.4	7 5.6	22
北陸	30	4 13.3	3 10.0	2 6.7	6 20.0	4 13.3	7 23.3	3 10.0	1 3.3	7
関東・東山	352	26 7.4	17 4.8	38 10.8	92 26.1	66 18.8	67 19.0	34 9.7	12 3.4	53
東海	129	15 11.6	6 4.7	8 6.2	36 27.9	20 15.5	23 17.8	9 7.0	12 9.3	30
近畿	122	12 9.8	8 6.6	10 8.2	33 27.0	16 13.1	15 12.3	19 15.6	9 7.4	25
中国	106	7 6.6	5 4.7	9 8.5	23 21.7	27 25.5	19 17.9	9 8.5	7 6.6	15
四国	84	6 7.1	5 6.0	13 15.5	21 25.0	11 13.1	11 13.1	15 17.9	2 2.4	7
九州	242	20 8.3	15 6.2	22 9.1	69 28.5	31 12.8	49 20.2	25 10.3	11 4.5	42
沖縄	33	9 27.3	0 0.0	2 6.1	8 24.2	3 9.1	8 24.2	2 6.1	1 3.0	4

問18就農に際して苦労した点

【1位・2位・3位合計】

	回答者数	相談窓口 さがし	家族の了 解	地域の選 択	営農技術 習得	農地の確 保	資金の確 保	住宅の確 保	その他	不明
全国合計	1505	247 16.4	161 10.7	252 16.7	843 56.0	1094 72.7	1064 70.7	389 25.8	170 11.3	8
【農業との関わり】										
非農家出身	1266	213 16.8	121 9.6	214 16.9	707 55.8	919 72.6	890 70.3	331 26.1	144 11.4	7
祖父母が農家	239	34 14.2	40 16.7	38 15.9	136 56.9	175 73.2	174 72.8	58 24.3	26 10.9	1
【性別】										
男性	1296	206 15.9	148 11.4	216 16.7	719 55.5	965 74.5	929 71.7	339 26.2	144 11.1	4
女性	202	39 19.3	12 5.9	35 17.3	120 59.4	127 62.9	131 64.9	46 22.8	25 12.4	4
【就農時年齢】										
29歳以下	194	24 12.4	20 10.3	25 12.9	121 62.4	148 76.3	156 80.4	41 21.1	22 11.3	1
30～39歳	667	106 15.9	65 9.7	106 15.9	359 53.8	478 71.7	509 76.3	171 25.6	76 11.4	6
40～49歳	508	88 17.3	56 11.0	94 18.5	277 54.5	378 74.4	336 66.1	138 27.2	56 11.0	1
50～59歳	102	21 20.6	14 13.7	20 19.6	66 64.7	70 68.6	49 48.0	28 27.5	11 10.8	0
60歳以上	24	3 12.5	6 25.0	3 12.5	18 75.0	15 62.5	11 45.8	4 16.7	5 20.8	0
【就農経過年】										
1・2年目	381	61 16.0	39 10.2	63 16.5	211 55.4	264 69.3	289 75.9	91 23.9	46 12.1	3
3・4年目	298	55 18.5	35 11.7	49 16.4	173 58.1	226 75.8	203 68.1	68 22.8	31 10.4	3
5年目以上	800	128 16.0	83 10.4	137 17.1	442 55.3	584 73.0	555 69.4	226 28.3	89 11.1	2
【売上】										
500万円未満	610	102 16.7	54 8.9	93 15.2	346 56.7	462 75.7	429 70.3	162 26.6	66 10.8	4
500～1,000万円未満	300	37 12.3	34 11.3	50 16.7	159 53.0	236 78.7	204 68.0	100 33.3	32 10.7	0
1,000万円以上	366	62 16.9	47 12.8	74 20.2	204 55.7	255 69.7	265 72.4	70 19.1	46 12.6	1
【経営作物】										
水稻・麦・雑穀類・豆類	94	16 17.0	13 13.8	8 8.5	56 59.6	63 67.0	75 79.8	20 21.3	14 14.9	0
露地野菜	449	65 14.5	35 7.8	85 18.9	260 57.9	344 76.6	304 67.7	128 28.5	50 11.1	3
施設野菜	472	82 17.4	60 12.7	83 17.6	273 57.8	348 73.7	350 74.2	96 20.3	44 9.3	5
花き・花木	51	11 21.6	6 11.8	3 5.9	29 56.9	34 66.7	36 70.6	15 29.4	6 11.8	0
果樹	299	38 12.7	28 9.4	42 14.0	154 51.5	218 72.9	208 69.6	101 33.8	37 12.4	0
その他耕種作物	23	4 17.4	3 13.0	6 26.1	14 60.9	15 65.2	15 65.2	4 17.4	3 13.0	0
酪農	25	11 44.0	2 8.0	11 44.0	9 36.0	11 44.0	14 56.0	1 4.0	4 16.0	0
その他畜産	44	12 27.3	6 13.6	6 13.6	18 40.9	26 59.1	31 70.5	11 25.0	5 11.4	0
その他	25	5 20.0	3 12.0	3 12.0	15 60.0	17 68.0	19 76.0	9 36.0	2 8.0	0
【ブロック】										
北海道	85	17 20.0	8 9.4	23 27.1	49 57.6	48 56.5	58 68.2	21 24.7	13 15.3	0
東北	147	31 21.1	20 13.6	18 12.2	86 58.5	99 67.3	114 77.6	23 15.6	17 11.6	0
北陸	36	5 13.9	5 13.9	4 11.1	14 38.9	24 66.7	30 83.3	9 25.0	6 16.7	1
関東・東山	404	59 14.6	44 10.9	78 19.3	212 52.5	304 75.2	277 68.6	128 31.7	43 10.6	1
東海	157	27 17.2	13 8.3	19 12.1	98 62.4	114 72.6	116 73.9	20 12.7	24 15.3	2
近畿	147	29 19.7	14 9.5	25 17.0	78 53.1	105 71.4	95 64.6	39 26.5	19 12.9	0
中国	120	20 16.7	12 10.0	18 15.0	66 55.0	84 70.0	83 69.2	40 33.3	17 14.2	1
四国	90	11 12.2	13 14.4	18 20.0	51 56.7	71 78.9	58 64.4	33 36.7	5 5.6	1
九州	282	33 11.7	31 11.0	45 16.0	167 59.2	217 77.0	203 72.0	71 25.2	25 8.9	2
沖縄	37	15 40.5	1 2.7	4 10.8	22 59.5	28 75.7	30 81.1	5 13.5	1 2.7	0

問19就農に際しての経営資源等に関する情報源

①地域の選択

	回答者数	全国段階の就農相談窓口	都道府県段階の就農相談窓口	農業普及指導センター	市町村	農業委員会	農協	研修先	一般農家・農業法人	農業大学校等	書籍や雑誌	インターネット、SNS	不動産業者	流通・小売業者	親や兄弟、親類、知人	日本政策金融公庫	銀行等金融機関	その他	いずれも該当しない・情報を得ていない	不明
全国合計	1467	105 7.2	237 16.2	125 8.5	337 23.0	82 5.6	146 10.0	260 17.7	168 11.5	66 4.5	35 2.4	168 11.5	22 1.5	9 0.6	317 21.6	4 0.3	4 0.3	75 5.1	226 15.4	46
【農業との関わり】																				
非農家出身	1233	89 7.2	204 16.5	113 9.2	294 23.8	71 5.8	119 9.7	220 17.8	142 11.5	53 4.3	31 2.5	150 12.2	20 1.6	8 0.6	259 21.0	3 0.2	4 0.3	66 5.4	179 14.5	40
祖父母が農家	234	16 6.8	33 14.1	12 5.1	43 18.4	11 4.7	22 11.5	40 17.1	26 11.1	13 5.6	4 1.7	18 7.7	2 0.9	1 0.4	58 24.8	1 0.4	0 0.0	0 3.8	9 20.1	6
【性別】																				
男性	1259	90 7.1	199 15.8	104 8.3	289 23.0	71 5.6	123 9.8	228 18.1	146 11.6	53 4.2	28 2.2	144 11.4	13 1.0	8 0.6	271 21.5	4 0.3	3 0.2	63 5.0	190 15.1	41
女性	201	14 7.0	38 18.9	21 10.4	46 22.9	11 5.5	22 10.9	30 14.9	22 10.9	13 6.5	7 3.5	23 11.4	9 4.5	1 0.5	46 22.9	0 0.0	1 0.5	1 5.5	11 17.9	5
【就農時年齢】																				
29歳以下	194	12 6.2	29 14.9	20 10.3	39 20.1	11 5.7	21 10.8	42 21.6	31 16.0	17 8.8	4 2.1	15 7.7	3 1.5	2 1.0	56 28.9	1 0.5	2 1.0	3 1.5	34 17.5	1
30～39歳	648	43 6.6	97 15.0	54 8.3	149 23.0	34 5.2	63 9.7	127 19.6	91 14.0	19 2.9	11 1.7	67 10.3	8 1.2	3 0.5	148 22.8	2 0.3	2 0.3	2 4.6	30 16.8	25
40～49歳	493	47 9.5	96 19.5	46 9.3	122 24.7	25 5.1	51 10.3	72 14.6	36 7.3	21 4.3	16 3.2	60 12.2	6 1.2	4 0.8	88 17.8	1 0.2	0 0.0	27 5.5	68 13.8	16
50～59歳	102	2 2.0	12 11.8	5 4.9	22 21.6	11 10.8	7 6.9	13 12.7	8 7.8	4 5.9	2 3.9	21 20.6	2 2.9	0 0.0	17 16.7	0 0.0	0 0.0	10 10.8	13 12.7	0
60歳以上	22	1 4.5	2 9.1	0 0.0	4 18.2	1 4.5	2 9.1	5 22.7	2 9.1	2 9.1	0 0.0	2 9.1	2 9.1	0 0.0	5 22.7	0 0.0	0 0.0	3 13.6	2 9.1	2
【就農経過年】																				
1・2年目	371	22 5.9	67 18.1	30 8.1	94 25.3	21 5.7	38 10.2	64 17.3	35 9.4	22 5.9	7 1.9	44 11.9	6 1.6	0 0.0	87 23.5	1 0.3	0 0.0	23 6.2	50 13.5	13
3・4年目	294	27 9.2	51 17.3	31 10.5	66 22.4	17 5.8	31 10.5	49 16.7	34 11.6	13 4.4	8 2.7	45 15.3	4 1.4	6 2.0	59 20.1	3 1.0	2 0.7	11 3.7	48 16.3	7
5年目以上	778	55 7.1	115 14.8	63 8.1	172 22.1	43 5.5	75 9.6	141 18.1	96 12.3	40 3.9	20 2.6	77 9.9	11 1.4	3 0.4	166 21.3	0 0.0	2 0.3	40 5.1	123 15.8	24
【売上】																				
500万円未満	593	37 6.2	87 14.7	46 7.8	131 22.1	36 6.1	44 7.4	104 17.5	60 10.1	32 5.4	14 2.4	64 10.8	13 2.2	4 0.7	156 26.3	2 0.3	1 0.2	32 5.4	103 17.4	21
500～1,000万円未満	293	26 8.9	52 17.7	27 9.2	74 25.3	12 4.1	30 10.2	51 17.4	35 11.9	11 3.8	9 3.1	45 15.4	2 0.7	0 0.0	54 18.4	0 0.0	0 0.0	12 4.1	49 16.7	7
1,000万円以上	359	31 8.6	65 18.1	34 9.5	79 22.0	23 6.4	50 13.9	77 21.4	50 13.9	14 3.9	8 2.2	32 8.9	2 0.6	3 0.8	65 18.1	0 0.0	2 0.6	15 4.2	45 12.5	8
【経営作物】																				
水稻・麦・雑穀類・豆類	93	5 5.4	9 9.7	3 3.2	11 11.8	2 2.2	4 4.3	20 21.5	16 17.2	3 3.2	2 2.2	9 9.7	1 1.1	1 1.1	26 28.0	0 0.0	0 0.0	9 9.7	18 19.4	1
露地野菜	438	26 5.9	63 14.4	29 6.6	103 23.5	30 6.8	38 8.7	85 19.4	50 11.4	25 5.7	10 2.3	42 9.6	12 2.7	2 0.5	95 21.7	0 0.0	0 0.0	20 4.6	78 17.8	14
施設野菜	466	36 7.7	85 18.2	50 10.7	111 23.8	21 4.5	64 13.7	79 17.0	38 8.2	15 3.2	7 1.5	50 10.7	0 0.0	2 0.4	85 18.2	1 0.2	0 0.0	12 2.6	61 13.1	11
花き・花木	46	2 4.3	11 23.9	3 6.5	15 32.6	2 4.3	6 13.0	4 8.7	7 15.2	0 0.0	2 4.3	7 15.2	0 0.0	0 0.0	14 30.4	0 0.0	0 0.0	3 6.5	6 13.0	5
果樹	291	29 10.0	60 20.6	33 11.3	72 24.7	17 5.8	24 8.2	53 18.2	39 13.4	19 6.5	11 3.8	44 15.1	3 1.0	2 0.7	55 18.9	2 0.7	1 0.3	14 4.8	46 15.8	8
その他耕種作物	23	1 4.3	1 4.3	1 4.3	1 4.3	1 4.3	1 4.3	1 4.3	1 4.3	0 0.0	0 0.0	4 17.4	1 4.3	0 0.0	0 9.1	0 0.0	0 0.0	2 8.7	5 21.7	0
酪農	24	2 8.3	1 4.2	1 4.2	6 25.0	3 12.5	7 29.2	8 33.3	4 16.7	1 4.2	0 0.0	2 8.3	0 0.0	0 0.0	5 20.8	0 0.0	0 0.0	0 4.2	4 16.7	1
その他畜産	42	1 2.4	2 4.8	3 7.1	9 21.4	1 2.4	2 4.8	10 23.8	1 2.4	0 0.0	0 9.5	4 4.8	2 4.8	1 2.4	14 33.3	0 0.0	2 2.4	6 14.3	3 7.1	2
その他	24	3 12.5	3 12.5	1 4.2	5 20.8	1 8.3	5 4.2	2 20.8	2 8.3	2 8.3	2 8.3	2 8.3	2 8.3	4 4.2	12 50.0	1 4.2	1 8.3	5 20.8	2 8.3	1
【ブロック】																				
北海道	82	6 7.3	18 22.0	1 1.2	15 18.3	0 0.0	6 7.3	15 18.3	8 9.8	4 4.9	3 3.7	10 12.2	1 1.2	1 1.2	15 18.3	1 1.2	0 0.0	7 8.5	10 12.2	3
東北	144	8 5.6	24 16.7	9 6.3	32 22.2	10 6.9	10 6.9	24 16.7	11 7.6	2 1.4	2 1.4	11 7.6	2 0.7	1 0.0	32 22.2	0 0.0	0 0.0	11 7.6	34 23.6	3
北陸	37	1 2.7	5 13.5	5 13.5	10 27.0	3 8.1	3 8.1	9 24.3	7 18.9	0 0.0	0 0.0	4 10.8	0 0.0	0 0.0	5 13.5	0 0.0	0 0.0	2 5.4	6 16.2	0
関東・東山	399	36 9.0	68 17.0	36 9.0	96 24.1	22 5.5	35 8.8	89 22.3	48 12.0	32 8.0	14 3.5	51 12.8	10 2.5	4 1.0	83 20.8	2 0.5	3 0.8	17 4.3	65 16.3	6
東海	155	7 4.5	21 13.5	11 7.1	28 18.1	6 3.9	26 16.8	21 13.5	12 7.7	3 1.9	1 0.6	18 11.6	2 1.3	2 1.3	32 20.6	1 0.6	1 0.6	9 5.8	26 16.8	4
近畿	142	8 5.6	19 13.4	23 16.2	30 21.1	4 2.8	6 4.2	25 17.6	20 14.1	9 6.3	2 1.4	18 12.7	3 2.1	3 1.4	26 18.3	0 0.0	0 0.0	9 6.3	18 12.7	5
中国	117	8 6.8	23 19.7	13 11.1	30 25.6	2 1.7	17 14.5	19 16.2	14 12.0	1 0.9	3 2.6	11 9.4	2 1.7	0 0.0	28 23.9	0 0.0	0 0.0	5 4.3	15 12.8	4
四国	87	5 5.7	7 8.0	4 4.6	14 16.1	4 4.6	9 10.3	16 18.4	10 11.5	3 3.4	2 2.3	10 11.5	0 0.0	0 0.0	19 21.8	0 0.0	0 0.0	2 2.3	21 24.1	4
九州	268	22 8.2	43 16.0	17 6.3	66 24.6	7 2.8	33 12.3	37 13.8	31 11.6	8 3.0	7 2.6	30 11.2	2 0.7	0 0.0	69 25.7	0 0.0	0 0.0	13 4.9	26 9.7	16
沖縄	36	4 11.1	9 25.0	6 16.7	16 44.4	10 27.8	10 2.8	5 13.9	7 19.4	1 11.1	1 2.8	5 13.9	1 2.8	0 0.0	7 22.2	0 0.0	0 0.0	0 0.0	5 13.9	1

問19就農に際しての経営資源等に関する情報源

②農地の確保

	回答者数	全国段階の農相相談窓口	都道府県段階の就農相談窓口	農業普及指導センター	市町村	農業委員会	農協	研修先	一般農家・農業法人	農業大学校等	書籍や雑誌	インターネット、SNS	不動産業者	流通・小売業者	親や兄弟、親類、知人	日本政策金融公庫	銀行等金融機関	その他	いずれも該当しない・情報を得ていない	不明
全国合計	1492	11 0.7	72 4.8	105 7.0	455 30.5	390 26.1	257 17.2	430 28.8	308 20.6	28 1.9	1 0.1	35 2.3	26 1.7	6 0.4	376 25.2	2 0.1	2 0.1	63 4.2	44 2.9	21
【農業との関わり】																				
非農家出身	1253	8 0.6	60 4.8	86 6.9	386 30.8	316 25.2	210 16.8	358 28.6	253 20.2	21 1.7	1 0.1	31 2.5	25 2.0	5 0.4	300 23.9	1 0.1	2 0.2	53 4.2	37 3.0	20
祖父母が農家	239	3 1.3	12 5.0	19 7.9	69 28.9	74 31.0	47 19.7	72 30.1	55 23.0	7 2.9	0 0.0	4 1.7	1 0.4	1 0.4	76 31.8	1 0.4	0 0.0	10 4.2	7 2.9	1
【性別】																				
男性	1280	11 0.9	59 4.6	91 7.1	382 29.8	340 26.6	222 17.3	370 28.9	271 21.2	23 1.8	1 0.1	31 2.4	21 1.6	6 0.5	327 25.5	2 0.2	1 0.1	51 4.0	37 2.9	20
女性	205	0 0.0	13 6.3	14 6.8	71 34.6	50 24.4	34 16.6	57 27.8	37 18.0	5 2.4	0 0.0	4 2.0	5 2.4	0 0.0	47 22.9	1 0.5	1 0.5	12 5.9	7 3.4	1
【就農時年齢】																				
29歳以下	194	2 1.0	17 8.8	12 6.2	53 27.3	48 24.7	36 18.6	57 29.4	45 23.2	6 3.1	0 0.0	6 3.1	1 0.5	0 0.0	60 30.9	0 0.0	1 0.5	2 1.0	4 2.1	1
30～39歳	662	2 0.3	28 4.2	52 7.9	198 29.9	172 26.0	111 16.8	224 33.8	145 21.9	8 1.2	0 0.0	12 1.8	11 1.7	2 0.3	162 24.5	1 0.2	1 0.2	27 4.1	20 3.0	11
40～49歳	501	6 1.2	23 4.6	39 7.8	167 33.3	133 26.5	95 19.0	126 25.1	98 19.6	9 1.8	1 0.2	12 2.4	9 1.8	4 0.8	127 25.3	1 0.2	0 0.0	22 4.4	18 3.6	8
50～59歳	102	0 0.0	4 3.9	2 2.0	25 24.5	27 26.5	14 13.7	19 18.6	18 17.6	4 3.9	0 0.0	4 3.9	4 3.9	0 0.0	18 17.6	0 0.0	0 0.0	8 7.8	2 2.0	0
60歳以上	23	1 4.3	0 0.0	0 0.0	7 30.4	8 34.8	1 4.3	3 13.0	2 8.7	1 4.3	0 0.0	1 4.3	1 4.3	0 0.0	5 21.7	0 0.0	0 0.0	4 17.4	0 0.0	1
【就農経過年】																				
1・2年目	381	5 1.3	25 6.6	27 7.1	117 30.7	105 27.6	65 17.1	112 29.4	84 22.0	10 2.6	1 0.3	10 2.6	9 2.4	1 0.3	89 23.4	1 0.3	0 0.0	20 5.2	8 2.1	3
3・4年目	296	4 1.4	15 5.1	21 7.1	78 26.4	84 28.4	52 17.6	87 29.4	64 21.6	4 1.4	0 0.0	6 2.0	3 1.0	3 1.0	70 23.6	0 0.0	0 0.0	17 5.7	9 3.0	5
5年目以上	789	2 0.3	31 3.9	57 7.2	255 32.3	197 25.0	134 17.0	222 28.1	157 19.9	13 1.6	0 0.0	17 2.2	12 1.5	2 0.3	207 26.2	1 0.1	2 0.3	25 3.2	27 3.4	13
【売上】																				
500万円未満	608	5 0.8	34 5.6	41 6.7	185 30.4	171 28.1	76 12.5	144 23.7	120 19.7	11 1.8	0 0.0	15 2.5	11 1.8	4 0.7	181 29.8	0 0.0	0 0.0	31 5.1	17 2.8	6
500～1,000万円未満	297	3 1.0	15 5.1	20 6.7	89 30.0	65 21.9	59 19.9	93 31.3	73 24.6	8 2.7	1 0.3	6 2.0	6 2.0	1 0.3	69 23.2	0 0.0	0 0.0	10 3.4	10 3.4	3
1,000万円以上	361	0 0.0	12 3.3	28 7.8	115 31.9	90 24.9	85 23.5	136 37.7	75 20.8	4 1.1	0 0.0	6 1.7	4 1.1	1 0.3	72 19.9	0 0.0	2 0.6	11 3.0	10 2.8	6
【経営作物】																				
水稻・麦・雑穀類・豆類	94	0 0.0	4 4.3	4 4.3	16 17.0	20 21.3	8 8.5	25 26.6	26 27.7	0 0.0	0 0.0	4 4.3	0 0.0	0 0.0	34 36.2	1 1.1	0 0.0	7 7.4	5 5.3	0
露地野菜	447	3 0.7	20 4.5	22 4.9	148 33.1	140 31.3	59 13.2	102 22.8	84 18.8	12 2.7	0 0.0	8 1.8	10 2.2	1 0.2	116 26.0	0 0.0	0 0.0	24 5.4	12 2.7	5
施設野菜	471	4 0.8	31 6.6	49 10.4	151 32.1	106 22.5	111 23.6	153 32.5	76 16.1	9 1.9	1 0.2	10 2.1	4 0.8	2 0.4	96 20.4	0 0.0	0 0.0	11 2.3	14 3.0	6
花き・花木	47	0 0.0	1 2.1	3 6.4	15 31.9	13 27.7	7 14.9	12 25.5	11 23.4	0 0.0	0 0.0	4 8.5	1 2.1	0 0.0	13 27.7	0 0.0	0 0.0	2 4.3	2 4.3	4
果樹	295	3 1.0	12 4.1	22 7.5	91 30.8	71 24.1	49 16.6	117 39.7	83 28.1	6 2.0	0 0.0	5 1.7	4 1.4	1 0.3	70 23.7	1 0.3	0 0.0	8 2.7	4 1.4	4
その他耕種作物	23	0 0.0	0 0.0	1 4.3	2 8.7	7 30.4	2 8.7	1 4.3	2 8.7	0 0.0	0 0.0	1 4.3	2 8.7	1 4.3	8 34.8	0 0.0	0 0.0	2 8.7	3 13.0	0
酪農	25	0 0.0	0 0.0	0 0.0	8 32.0	6 24.0	10 40.0	6 24.0	10 8.0	2 0.0	0 0.0	0 0.0	0 0.0	0 0.0	3 12.0	0 0.0	0 0.0	2 8.0	3 12.0	0
その他畜産	43	0 0.0	4 7.5	2 4.7	9 20.9	8 18.6	5 11.6	3 7.0	16 37.2	1 2.3	0 0.0	0 0.0	1 2.3	1 2.3	17 39.5	0 0.0	1 2.3	5 11.6	0 0.0	1
その他	24	1 4.2	2 8.3	1 4.2	10 41.7	12 50.0	4 16.7	7 29.2	6 25.0	0 0.0	0 0.0	0 0.0	4 4.2	0 0.0	12 50.0	0 0.0	4 4.2	0 0.0	1 4.2	1
【ブロック】																				
北海道	84	0 0.0	2 2.4	5 6.0	24 28.6	35 41.7	21 25.0	30 35.7	14 16.7	0 0.0	0 0.0	0 0.0	0 0.0	0 0.0	11 13.1	0 0.0	0 0.0	4 4.8	2 2.4	1
東北	146	0 0.0	8 5.5	8 5.5	41 28.1	52 35.6	16 11.0	41 28.1	24 16.4	0 0.0	0 0.0	3 2.1	0 0.0	3 0.7	36 24.7	0 0.0	0 0.0	7 4.8	7 4.8	1
北陸	37	0 0.0	3 8.1	4 10.8	12 32.4	8 21.6	5 13.5	13 35.1	9 24.3	0 0.0	0 0.0	1 2.7	0 0.0	0 0.0	8 21.6	0 0.0	0 0.0	2 5.4	2 5.4	0
関東・東山	401	5 1.2	20 5.0	24 6.0	143 35.7	111 27.7	54 13.5	122 30.4	77 19.2	13 3.2	0 0.0	9 2.2	12 3.0	2 0.5	100 24.9	1 0.2	2 0.5	18 4.5	9 2.2	4
東海	157	0 0.0	7 4.5	9 5.7	51 32.5	27 17.2	52 33.1	47 29.9	23 14.6	1 0.6	0 0.0	4 2.5	3 1.9	1 0.6	30 19.1	0 0.0	0 0.0	5 3.2	6 3.8	2
近畿	143	1 0.7	6 4.2	15 10.5	41 28.7	24 16.8	13 9.1	30 21.0	33 23.1	5 3.5	0 0.0	5 3.5	3 2.1	1 0.0	40 28.0	0 0.0	0 0.0	11 7.7	7 4.9	4
中国	119	0 0.0	6 5.0	10 8.4	34 28.6	22 18.5	18 15.1	41 34.5	25 21.0	0 0.0	0 0.0	1 0.8	1 0.8	0 0.0	28 23.5	1 0.8	0 0.0	3 2.5	4 3.4	2
四国	89	0 0.0	3 3.4	3 3.4	22 24.7	12 13.5	16 18.0	26 29.2	28 31.5	2 2.2	0 0.0	0 0.0	1 1.1	1 1.1	30 33.7	0 0.0	0 0.0	2 2.2	3 3.4	2
九州	280	2 0.7	12 4.3	21 7.5	70 25.0	83 29.6	60 21.4	77 27.5	66 23.6	5 1.8	1 0.4	8 2.9	4 1.4	1 0.4	79 28.2	0 0.0	0 0.0	9 3.2	4 1.4	4
沖縄	36	3 8.3	5 13.9	6 16.7	17 47.2	16 44.4	2 5.6	3 8.3	9 25.0	2 5.6	0 0.0	4 11.1	2 5.6	0 0.0	14 38.9	0 0.0	0 0.0	2 5.6	0 0.0	1

問19就農に際しての経営資源等に関する情報源

③販売先の確保

	回答者数	全国段階の就農相談窓口	都道府県段階の就農相談窓口	農業普及指導センター	市町村	農業委員会	農協	研修先	一般農家・農業法人	農業大・学校等	書籍や雑誌	インターネット、SNS	不動産業者	流通・小売業者	親や兄弟、親類、知人	日本政策金融公庫	銀行等金融機関	その他	いずれも該当しない・情報を得ていない	不明
全国合計	1475	4 0.3	11 0.7	43 2.9	82 5.6	22 1.5	752 51.0	297 20.1	222 15.1	18 1.2	31 2.1	230 15.6	5 0.3	185 12.5	271 18.4	3 0.2	3 0.2	78 5.3	108 7.3	38
【農業との関わり】																				
非農家出身	1238	2 0.2	11 0.9	37 3.0	64 5.2	21 1.7	621 50.2	241 19.5	175 14.1	14 1.1	28 2.3	198 16.0	4 0.3	152 12.3	225 18.2	2 0.2	1 0.1	69 5.6	97 7.8	35
祖父母が農家	237	2 0.8	0 0.0	6 2.5	18 7.6	1 0.4	131 55.3	56 23.6	47 19.8	4 1.7	3 1.3	32 13.5	1 0.4	33 13.9	46 19.4	1 0.4	2 0.8	9 3.8	11 4.6	3
【性別】																				
男性	1264	3 0.2	11 0.9	40 3.2	72 5.7	19 1.5	641 50.7	259 20.5	195 15.4	14 1.1	26 2.1	182 14.4	3 0.2	157 12.4	233 18.4	3 0.2	3 0.2	67 5.3	90 7.1	36
女性	204	1 0.5	0 0.0	3 1.5	9 4.4	2 1.0	107 52.5	36 17.6	27 13.2	4 2.0	5 2.5	47 23.0	2 1.0	27 13.2	37 18.1	0 0.0	0 0.0	11 5.4	18 8.8	2
【就農時年齢】																				
29歳以下	194	2 1.0	1 0.5	8 4.1	8 4.1	3 1.5	106 54.6	33 17.0	44 22.7	2 1.0	5 2.6	34 17.5	0 0.0	34 17.5	44 22.7	0 0.0	0 0.0	7 3.6	12 6.2	1
30～39歳	652	1 0.2	6 0.9	21 3.2	29 4.4	11 1.7	314 48.2	150 23.0	103 15.8	7 1.1	13 2.0	107 16.4	4 0.6	97 14.9	115 17.6	1 0.2	2 0.3	32 4.9	50 7.7	21
40～49歳	497	1 0.2	3 0.6	14 2.8	35 7.0	6 1.2	278 55.9	91 18.3	60 12.1	6 1.2	9 1.8	71 14.3	1 0.2	40 8.0	79 15.9	2 0.4	1 0.2	28 5.6	33 6.6	12
50～59歳	101	0 0.0	1 1.0	0 0.0	10 9.9	0 0.0	40 39.6	21 20.8	14 13.9	2 2.0	2 2.0	16 15.8	2 0.0	12 11.9	23 22.8	0 0.0	0 0.0	8 7.9	10 9.9	1
60歳以上	23	0 0.0	0 0.0	0 0.0	0 0.0	2 8.7	9 39.1	2 8.7	1 4.3	1 4.3	2 8.7	2 8.7	0 0.0	2 26.1	6 26.1	0 0.0	0 0.0	3 13.0	2 8.7	1
【就農経過年】																				
1・2年目	376	1 0.3	2 0.5	11 2.9	21 5.6	9 2.4	206 54.8	78 20.7	62 16.5	5 1.3	10 2.7	50 13.3	2 0.5	41 10.9	58 15.4	0 0.0	1 0.3	20 5.3	27 7.2	8
3・4年目	297	2 0.7	3 1.0	10 3.4	16 5.4	6 2.0	163 54.9	52 17.5	39 13.1	1 0.3	7 2.4	61 20.5	1 0.3	35 11.8	43 14.5	1 0.3	0 0.0	14 4.7	20 6.7	4
5年目以上	778	1 0.1	6 0.8	21 2.7	44 5.7	6 0.8	369 47.4	162 20.8	119 15.3	11 1.4	14 1.8	116 14.9	2 0.3	107 13.8	164 21.1	2 0.3	2 0.3	43 5.5	60 7.7	24
【売上】																				
500万円未満	597	2 0.3	6 1.0	12 2.0	43 7.2	10 1.7	247 41.4	123 20.6	102 17.1	11 1.8	16 2.7	114 19.1	2 0.3	80 13.4	132 22.1	0 0.0	1 0.2	38 6.4	50 8.4	17
500～1,000万円未満	297	1 0.3	3 1.0	12 4.0	15 5.1	0 0.0	162 54.5	69 23.2	46 15.5	3 1.0	6 2.0	45 15.2	2 0.7	33 11.1	58 19.5	0 0.0	0 0.0	10 3.4	16 5.4	3
1,000万円以上	356	0 0.0	2 0.6	11 3.1	14 3.9	6 1.7	212 59.6	65 18.3	41 11.5	2 0.6	5 1.4	43 12.1	0 0.0	46 12.9	45 15.6	3 0.8	2 0.6	15 4.2	25 7.0	11
【経営作物】																				
水稻・麦・雑穀類・豆類	93	1 1.1	0 0.0	2 2.2	8 8.6	1 1.1	24 25.8	10 10.8	18 19.4	1 1.1	2 2.2	23 24.7	0 0.0	18 19.4	34 36.6	0 0.0	0 0.0	7 7.5	12 12.9	1
露地野菜	441	3 0.7	4 0.9	11 2.5	28 6.3	3 0.7	185 42.0	117 26.5	80 18.1	11 2.5	9 2.0	69 15.6	0 0.0	66 15.0	82 18.6	0 0.0	1 0.2	26 5.9	35 7.9	11
施設野菜	467	0 0.0	4 0.9	15 3.2	20 4.3	7 1.5	301 64.5	90 19.3	49 10.5	4 0.9	4 0.9	43 9.2	0 0.0	37 7.9	62 13.3	2 0.4	1 0.2	22 4.7	21 4.5	10
花き・花木	48	0 0.0	1 2.1	3 6.3	1 2.1	1 2.1	27 56.3	9 18.8	8 16.7	0 0.0	3 6.3	3 6.3	1 2.1	9 18.8	6 12.5	0 0.0	0 0.0	3 6.3	2 4.2	3
果樹	291	0 0.0	0 0.0	9 3.1	20 6.9	7 2.4	155 53.3	59 20.3	52 17.9	2 0.7	10 3.4	78 26.8	2 1.4	10 12.7	82 21.3	4 0.0	0 0.0	10 3.4	14 4.8	8
その他耕種作物	23	0 0.0	0 0.0	0 0.0	0 0.0	0 0.0	6 26.1	2 8.7	4 17.4	0 0.0	1 4.3	3 13.0	0 0.0	4 17.4	5 21.7	1 4.3	1 4.3	6 26.1	2 8.7	0
酪農	24	0 0.0	0 0.0	0 0.0	1 4.2	1 4.2	18 75.0	1 4.2	0 0.0	0 0.0	0 0.0	1 4.2	0 0.0	0 0.0	0 4.2	0 0.0	0 0.0	0 20.8	0 0.0	1
その他畜産	42	0 0.0	4 4.8	2 2.4	1 2.4	1 2.4	23 54.8	2 4.8	5 11.9	0 0.0	1 2.4	4 9.5	0 0.0	3 7.1	8 19.0	0 0.0	0 0.0	2 4.8	8 19.0	2
その他	25	0 0.0	0 0.0	0 0.0	2 8.0	0 0.0	28 28.0	3 12.0	3 12.0	0 0.0	0 0.0	4 16.0	0 0.0	7 28.0	9 36.0	0 0.0	0 0.0	1 4.0	3 12.0	0
【ブロック】																				
北海道	82	0 0.0	0 0.0	3 3.7	3 3.7	1 1.2	49 59.8	13 15.9	4 4.9	0 0.0	1 1.2	10 12.2	0 0.0	6 7.3	12 14.6	0 0.0	0 0.0	5 6.1	9 11.0	3
東北	145	1 0.7	1 0.7	2 1.4	7 5.5	1 0.7	73 50.3	27 18.6	16 11.0	0 0.0	4 2.8	18 12.4	0 0.0	21 14.5	22 15.2	1 0.7	0 0.0	15 10.3	14 9.7	2
北陸	37	0 0.0	1 2.7	2 5.4	4 10.8	1 2.7	20 54.1	6 16.2	7 18.9	0 0.0	1 2.7	7 18.9	0 0.0	6 16.2	5 13.5	0 0.0	0 0.0	3 8.1	3 8.1	0
関東・東山	397	1 0.3	1 0.3	9 2.3	27 6.8	9 2.3	189 47.6	108 27.2	71 17.9	8 2.0	12 3.0	77 19.4	0 0.3	12 12.6	77 23.9	0 0.0	0 0.0	26 6.5	25 6.3	8
東海	155	0 0.0	2 1.3	6 3.9	6 3.9	2 1.3	84 54.2	28 18.1	14 9.0	1 0.6	4 2.6	21 13.5	1 0.6	22 14.2	23 14.8	0 0.0	0 0.0	6 3.9	12 7.7	4
近畿	143	1 0.7	2 1.4	5 3.5	6 4.2	0 0.0	41 28.7	29 20.3	30 21.0	4 2.8	3 2.1	27 18.9	2 1.4	25 17.5	29 20.3	0 0.0	0 0.7	10 7.0	15 10.5	4
中国	118	0 0.0	1 0.8	4 3.4	7 5.9	0 0.0	70 59.3	21 17.8	14 11.9	0 0.0	1 0.8	23 19.5	0 0.0	21 17.8	17 14.4	2 1.7	2 1.7	2 1.7	8 6.8	3
四国	89	0 0.0	0 0.0	2 2.2	0 0.0	0 0.0	57 64.0	15 16.9	16 18.0	1 1.1	2 2.2	12 13.5	1 1.1	12 13.5	9 10.1	0 0.0	0 0.0	1 1.1	5 5.6	2
九州	273	1 0.4	3 1.1	8 2.9	15 5.5	7 2.6	154 56.4	43 15.8	42 15.4	2 0.7	2 0.7	24 8.8	0 0.0	19 7.0	46 16.8	0 0.0	0 0.0	9 3.3	16 5.9	11
沖縄	36	0 0.0	0 0.0	2 5.6	6 16.7	1 2.8	15 41.7	7 19.4	8 22.2	2 5.6	1 2.8	11 30.6	0 0.0	3 8.3	13 36.1	0 0.0	0 0.0	2 2.8	1 2.8	1

問19就農に際しての経営資源等に関する情報源

④住宅の確保

	回答者数	全国段階の就農相談窓口	都道府県段階の就農相談窓口	農業普及指導センター	市町村	農業委員会	農協	研修先	一般農家・農業法人	農大・学校等	書籍や雑誌	インターネット、SNS	不動産業者	流通・小売業者	親や兄弟、親類、知人	日本政策金融公庫	銀行等金融機関	その他	いずれも該当しない・情報を得ていない	不明
全国合計	1438	0 0.0	8 0.6	12 0.8	245 17.0	16 1.1	34 2.4	103 7.2	83 5.8	2 0.1	4 0.3	122 8.5	170 11.8	5 0.3	294 20.4	2 0.1	1 0.1	70 4.9	531 36.9	75
【農業との関わり】																				
非農家出身	1210	0 0.0	8 0.7	10 0.8	213 17.6	13 1.1	31 2.6	90 7.4	70 5.8	2 0.2	3 0.2	107 8.8	144 11.9	5 0.4	240 19.8	2 0.2	1 0.1	62 5.1	434 35.9	63
祖父母が農家	228	0 0.0	0 0.0	2 0.9	32 14.0	3 1.3	3 1.3	13 5.7	13 5.7	0 0.0	1 0.4	15 6.6	26 11.4	0 0.0	54 23.7	0 0.0	0 0.0	8 3.5	97 42.5	12
【性別】																				
男性	1236	0 0.0	5 0.4	11 0.9	201 16.3	15 1.2	30 2.4	96 7.8	70 5.7	2 0.2	3 0.2	100 8.1	137 11.1	5 0.4	256 20.7	1 0.1	1 0.1	59 4.8	468 37.9	64
女性	195	0 0.0	3 1.5	1 0.5	42 21.5	1 0.5	4 2.1	5 2.6	13 6.7	0 0.0	1 0.5	22 11.3	32 16.4	0 0.0	38 19.5	1 0.5	0 0.0	11 5.6	61 31.3	11
【就農時年齢】																				
29歳以下	190	0 0.0	2 1.1	2 1.1	29 15.3	4 2.1	8 4.2	13 6.8	8 4.2	1 0.5	0 0.0	14 7.4	18 9.5	1 0.5	58 30.5	0 0.0	0 0.0	7 3.7	66 34.7	5
30～39歳	634	0 0.0	4 0.6	4 0.6	109 17.2	5 0.8	17 2.7	60 9.5	48 7.6	0 0.0	0 0.0	53 8.4	78 12.3	3 0.5	132 20.8	1 0.2	0 0.0	31 4.9	216 34.1	39
40～49歳	482	0 0.0	2 0.4	6 1.2	84 17.4	4 0.8	8 1.7	26 5.4	22 4.6	1 0.2	3 0.6	44 9.1	57 11.8	1 0.2	84 17.4	1 0.2	1 0.2	27 5.6	192 39.8	27
50～59歳	100	0 0.0	0 0.0	0 0.0	17 17.0	1 1.0	1 1.0	3 3.0	4 4.0	0 0.0	1 1.0	10 10.0	13 13.0	0 0.0	15 15.0	0 0.0	0 0.0	4 4.0	42 42.0	2
60歳以上	22	0 0.0	0 0.0	0 0.0	3 13.6	2 9.1	0 0.0	1 4.5	1 4.5	0 0.0	0 0.0	1 4.5	3 13.6	0 0.0	2 9.1	0 0.0	0 0.0	1 4.5	12 54.5	2
【就農経過年】																				
1・2年目	362	0 0.0	4 1.1	2 0.6	70 19.3	0 0.0	8 2.2	18 5.0	15 4.1	0 0.0	1 0.3	36 9.9	51 14.1	0 0.0	63 17.4	0 0.0	0 0.0	20 5.5	143 39.5	22
3・4年目	288	0 0.0	0 0.0	1 0.3	44 15.3	5 1.7	10 3.5	18 6.3	14 4.9	1 0.3	1 0.3	27 9.4	26 9.0	1 0.3	52 18.1	0 0.0	0 0.0	9 3.1	120 41.7	13
5年目以上	764	0 0.0	4 0.5	9 1.2	129 16.9	11 1.4	16 2.1	65 8.5	53 6.9	1 0.1	1 0.1	57 7.5	89 11.6	4 0.5	175 22.9	2 0.3	1 0.1	30 5.2	255 33.4	38
【売上】																				
500万円未満	581	0 0.0	2 0.3	4 0.7	100 17.2	6 1.0	4 0.7	36 6.2	30 5.2	1 0.2	3 0.5	48 8.3	69 11.9	1 0.2	135 23.2	1 0.2	0 0.0	28 4.8	225 38.7	33
500～1,000万円未満	289	0 0.0	2 0.7	3 1.0	54 18.7	2 0.7	6 2.1	23 8.0	16 5.5	0 0.0	0 0.3	30 10.4	32 11.1	1 0.3	62 21.5	1 0.3	0 0.3	14 4.8	93 32.2	11
1,000万円以上	349	0 0.0	1 0.3	4 1.1	51 14.6	8 2.3	17 4.9	34 9.7	28 8.0	1 0.3	0 0.0	24 6.9	46 13.2	3 0.9	61 17.5	0 0.0	0 0.0	18 5.2	124 35.5	18
【経営作物】																				
水稻・麦・雑穀類・豆類	91	0 0.0	1 1.1	1 1.1	20 22.0	1 1.1	3 3.3	7 7.7	6 6.6	0 0.0	1 1.1	6 6.6	8 8.8	1 1.1	27 29.7	0 0.0	1 1.1	2 2.2	35 38.5	3
露地野菜	430	0 0.0	1 0.2	4 0.9	61 14.2	3 0.7	12 2.8	23 5.3	29 6.7	1 0.2	0 0.0	22 5.1	54 12.6	1 0.2	96 22.3	1 0.2	0 0.0	18 4.2	167 38.8	22
施設野菜	454	0 0.0	5 1.1	3 0.7	79 17.4	5 1.1	5 1.1	39 8.6	18 4.0	2 0.2	2 0.4	50 11.0	47 10.4	1 0.2	70 15.4	0 0.0	0 0.0	22 4.8	175 38.5	23
花き・花木	45	0 0.0	1 2.2	0 0.0	7 15.6	1 2.2	2 4.4	1 2.2	2 4.4	0 0.0	0 0.0	5 11.1	4 8.9	0 0.0	14 31.1	0 0.0	0 0.0	4 8.9	13 28.9	6
果樹	288	0 0.0	0 0.0	3 1.0	55 19.1	4 1.4	3 1.0	28 9.7	21 7.3	0 0.0	0 0.0	32 11.1	45 15.6	1 0.3	58 20.1	1 0.3	0 0.0	12 4.2	98 34.0	11
その他耕種作物	23	0 0.0	0 0.0	0 0.0	1 4.3	0 0.0	0 0.0	0 0.0	1 4.3	0 0.0	0 0.0	2 8.7	1 4.3	0 0.0	6 26.1	0 0.0	0 0.0	2 8.7	11 47.8	0
酪農	23	0 0.0	0 0.0	0 0.0	4 17.4	1 4.3	1 39.1	3 13.0	0 0.0	0 0.0	0 0.0	0 0.0	0 0.0	0 0.0	4 17.4	0 0.0	0 0.0	2 8.7	5 21.7	2
その他畜産	41	0 0.0	0 0.0	0 0.0	11 26.8	0 0.0	0 0.0	1 2.4	5 12.2	0 0.0	0 0.0	2 4.9	4 9.8	1 2.4	9 22.0	0 0.0	0 0.0	6 14.6	10 24.4	3
その他	23	0 0.0	0 0.0	1 4.3	6 26.1	0 0.0	0 0.0	0 0.0	1 4.3	0 0.0	1 4.3	1 13.0	3 13.0	0 0.0	8 34.8	0 0.0	0 0.0	0 0.0	8 34.8	2
【ブロック】																				
北海道	83	0 0.0	0 0.0	3 3.6	26 31.3	2 2.4	14 16.9	11 13.3	9 10.8	0 0.0	0 0.0	4 4.8	5 6.0	1 1.2	9 10.8	0 0.0	0 0.0	6 7.2	19 22.9	2
東北	139	0 0.0	0 0.0	1 0.7	24 17.3	5 3.6	0 0.0	6 4.3	6 4.3	0 0.0	0 0.0	4 2.9	4 2.9	0 0.0	23 16.5	0 0.0	0 0.0	7 5.0	75 54.0	8
北陸	34	0 0.0	2 5.9	0 0.0	5 14.7	0 0.0	1 2.9	3 8.8	5 14.7	0 0.0	0 0.0	0 0.0	1 2.9	0 0.0	7 20.6	0 0.0	2 2.9	1 4.1	15 44.1	3
関東・東山	393	0 0.0	1 0.3	4 1.0	65 16.5	4 1.0	11 2.8	30 7.6	22 5.6	1 0.3	2 0.5	40 10.2	69 17.6	2 0.5	84 21.4	2 0.5	0 0.0	16 4.1	132 33.6	12
東海	151	0 0.0	1 0.7	1 0.7	10 6.6	1 0.7	4 2.6	6 4.0	1 0.7	0 0.0	0 0.0	15 9.9	20 13.2	2 1.3	28 18.5	0 0.0	0 0.0	3 2.0	71 47.0	8
近畿	136	0 0.0	1 0.7	0 0.0	21 15.4	1 0.7	1 0.0	7 5.1	4 2.9	0 0.0	0 0.0	7 10.3	4 11.8	0 0.0	20 14.7	0 0.0	0 0.0	12 8.8	59 43.4	11
中国	116	0 0.0	1 1.7	2 1.7	23 19.8	0 0.0	0 0.0	14 12.1	8 6.9	0 0.0	0 0.0	8 6.9	10 8.6	0 0.0	29 25.0	0 0.0	0 0.0	2 1.7	39 33.6	5
四国	86	0 0.0	0 0.0	0 0.0	15 17.4	0 0.0	0 0.0	8 9.3	8 9.3	0 0.0	0 0.0	5 5.8	8 9.3	0 0.0	21 24.4	0 0.0	0 0.0	5 5.8	26 30.2	5
九州	265	0 0.0	4 0.4	1 0.4	51 19.2	3 1.1	4 1.5	17 6.4	18 6.8	1 0.4	1 0.6	28 10.6	32 12.1	0 0.0	64 24.2	0 0.0	0 0.0	15 5.7	85 32.1	19
沖縄	35	0 0.0	0 0.0	0 0.0	5 14.3	0 0.0	0 0.0	1 2.9	2 5.7	0 0.0	1 2.9	4 11.4	5 14.3	0 0.0	9 25.7	0 0.0	0 0.0	3 8.6	10 28.6	2

問19就農に際しての経営資源等に関する情報源

⑤資金の確保

	回答者数	全国段階の農相相談窓口	都道府県段階の就農相談窓口	農業普及指導センター	市町村	農業委員会	農協	研修先	一般農家・農業法人	農業大・学校等	書籍や雑誌	インターネット、SNS	不動産業者	流通・小売業者	親や兄弟、親類、知人	日本政策金融公庫	銀行等金融機関	その他	いずれも該当しない・情報を得ていない	不明
全国合計	1484	22 1.5	120 8.1	237 16.0	478 32.2	38 2.6	393 26.5	104 7.0	54 3.6	38 2.6	17 1.1	83 5.6	1 0.1	4 0.3	156 10.5	455 30.7	142 9.6	48 3.2	257 17.3	29
【農業との関わり】																				
非農家出身	1247	20 1.6	94 7.5	196 15.7	398 31.9	29 2.3	317 25.4	83 6.7	41 3.3	30 2.4	16 1.3	70 5.6	1 0.1	4 0.3	124 9.9	376 30.2	121 9.7	45 3.6	223 17.9	26
祖父母が農家	237	2 0.8	26 11.0	41 17.3	80 33.8	4 3.8	76 32.1	21 8.9	13 5.5	8 3.4	1 0.4	13 5.5	0 0.0	0 0.0	32 13.5	79 33.3	21 8.9	3 1.3	34 14.3	3
【性別】																				
男性	1271	19 1.5	103 8.1	199 15.7	404 31.8	34 2.7	343 27.0	90 7.1	51 4.0	33 2.6	17 1.3	73 5.7	1 0.1	3 0.2	136 10.7	389 30.6	125 9.8	43 3.4	215 16.9	29
女性	206	3 1.5	17 8.3	37 18.0	71 34.5	4 1.9	48 23.3	14 6.8	3 1.5	2 2.4	0 0.0	9 4.4	0 0.0	0 0.0	20 9.7	64 31.1	17 8.3	4 1.9	41 19.9	0
【就農時年齢】																				
29歳以下	192	6 3.1	18 9.4	40 20.8	71 37.0	6 3.1	66 34.4	21 10.9	17 8.9	6 3.1	4 2.1	17 8.9	0 0.0	0 0.0	27 14.1	62 32.3	25 13.0	2 1.0	18 9.4	3
30～39歳	663	6 0.9	48 7.2	110 16.6	208 31.4	20 3.0	184 27.8	53 8.0	25 3.8	14 2.1	7 1.1	38 5.7	0 0.0	0 0.2	81 12.2	219 33.0	63 9.5	19 2.9	99 14.9	10
40～49歳	499	10 2.0	51 10.2	81 16.2	181 36.3	10 2.0	127 25.5	29 5.8	12 2.4	15 3.0	4 0.8	23 4.6	1 0.2	2 0.4	41 8.2	151 30.3	48 9.6	14 2.8	84 16.8	10
50～59歳	98	0 0.0	3 3.1	4 4.1	14 14.3	1 1.0	12 12.2	1 1.0	0 0.0	2 2.0	0 2.0	3 3.1	0 0.0	0 1.0	6 6.1	20 20.4	4 4.1	9 9.2	43 43.9	4
60歳以上	23	0 0.0	0 0.0	0 0.0	0 0.0	1 4.3	2 8.7	0 0.0	0 0.0	0 0.0	0 0.0	2 8.7	0 0.0	0 0.0	0 4.3	0 0.0	0 0.0	4 17.4	13 56.5	1
【就農経過年】																				
1・2年目	380	7 1.8	36 9.5	70 18.4	152 40.0	12 3.2	101 26.6	23 6.1	16 4.2	11 2.9	4 1.1	26 6.8	1 0.3	1 0.3	33 8.7	117 30.8	34 8.9	10 2.6	53 13.9	4
3・4年目	294	9 3.1	22 7.5	41 13.9	79 26.9	10 3.4	66 22.4	19 6.5	7 2.4	2 0.7	4 1.4	16 5.4	0 0.0	0 0.0	34 11.6	82 27.9	27 9.2	11 3.7	63 21.4	7
5年目以上	785	5 0.6	58 7.4	125 15.9	237 30.2	15 1.9	219 27.9	61 7.8	31 3.9	24 3.1	8 1.0	40 5.1	0 0.0	0 0.4	87 11.1	250 31.8	79 10.1	37 3.4	136 17.3	17
【売上】																				
500万円未満	602	10 1.7	48 8.0	85 14.1	197 32.7	17 2.8	119 19.8	42 7.0	23 3.8	19 3.2	7 1.2	39 6.5	1 0.2	0 0.0	63 10.5	144 23.9	50 8.3	24 4.0	142 23.6	12
500～1,000万円未満	298	3 1.0	28 9.4	57 19.1	101 33.9	5 1.7	74 24.8	17 5.7	8 2.7	3 2.0	1 0.3	16 5.4	0 0.0	2 0.7	42 14.1	95 31.9	31 10.4	6 2.0	52 17.4	2
1,000万円以上	360	5 1.4	27 7.5	64 17.8	98 27.2	7 1.9	143 39.7	32 8.9	16 4.4	7 1.9	7 5.3	19 5.3	0 0.0	1 0.3	39 10.8	157 43.6	45 12.5	11 3.1	25 6.9	7
【経営作物】																				
水稻・麦・雑穀類・豆類	94	4 4.3	8 8.5	16 17.0	33 35.1	4 4.3	24 25.5	8 8.5	2 2.1	1 1.1	4 4.3	9 9.6	0 0.0	1 1.1	14 14.9	29 30.9	9 9.6	1 1.1	18 19.1	0
露地野菜	441	5 1.1	32 7.3	61 13.8	134 30.4	11 2.5	84 19.0	33 7.5	20 4.5	17 3.9	4 0.9	18 4.1	0 0.0	1 0.2	42 9.5	98 22.2	34 7.7	10 2.3	111 25.2	11
施設野菜	470	7 1.5	38 8.1	81 17.2	159 33.8	5 2.1	154 32.8	41 8.7	14 3.0	11 2.3	3 0.6	18 3.8	0 0.0	0 0.0	3 9.6	175 37.2	48 10.2	12 2.6	46 9.8	7
花き・花木	47	0 0.0	6 12.8	12 25.5	22 46.8	3 6.4	19 40.4	4 8.5	3 6.4	0 0.0	1 2.1	5 10.6	1 2.1	0 0.0	8 17.0	19 40.4	6 12.8	3 6.4	2 4.3	4
果樹	294	2 0.7	25 8.5	42 14.3	81 27.6	3 1.0	71 24.1	12 4.1	11 3.7	7 2.4	3 1.0	26 8.8	0 0.0	0 0.0	34 11.6	85 28.9	30 10.2	12 4.1	60 20.4	5
その他耕種作物	23	0 0.0	2 8.7	3 13.0	5 21.7	1 4.3	4 17.4	0 0.0	0 0.0	1 4.3	0 0.0	0 0.0	0 0.0	0 0.0	4 17.4	10 43.5	6 26.1	2 8.7	5 21.7	0
酪農	25	1 4.0	3 12.0	3 12.0	11 44.0	1 4.0	15 60.0	3 12.0	0 0.0	0 0.0	1 4.0	2 8.0	0 0.0	0 0.0	1 4.0	8 32.0	3 12.0	1 4.0	2 8.0	0
その他畜産	43	0 0.0	1 2.3	9 20.9	14 32.6	1 2.3	13 30.2	1 2.3	2 4.7	0 0.0	0 0.0	3 7.0	0 0.0	1 2.3	5 11.6	19 44.2	3 7.0	4 9.3	5 11.6	1
その他	25	2 8.0	2 8.0	3 12.0	10 40.0	3 12.0	3 20.0	5 0.0	0 4.0	1 0.0	0 0.0	1 4.0	0 0.0	0 0.0	2 8.0	8 32.0	3 12.0	2 8.0	5 20.0	0
【ブロック】																				
北海道	82	0 0.0	2 2.4	2 2.4	32 39.0	4 4.9	36 43.9	8 9.8	2 2.4	0 0.0	2 2.4	4 4.9	0 0.0	0 0.0	12 14.6	17 20.7	9 11.0	5 6.1	9 11.0	3
東北	145	1 0.7	10 6.9	25 17.2	40 27.6	5 3.4	42 29.0	6 4.1	3 2.1	1 0.7	0 0.0	3 2.1	0 0.0	0 0.0	17 11.7	41 28.3	22 15.2	4 2.8	27 18.6	2
北陸	37	1 2.7	0 0.0	12 32.4	20 54.1	0 0.0	20 45.9	2 5.4	2 5.4	0 0.0	1 2.7	3 8.1	0 0.0	1 2.7	4 10.8	13 35.1	4 10.8	1 2.7	2 5.4	0
関東・東山	401	7 1.7	38 9.5	69 17.2	129 32.2	9 2.2	76 19.0	35 8.7	14 3.5	17 4.2	4 1.0	25 6.2	0 0.0	1 0.2	45 11.2	129 32.2	47 11.7	7 3.5	80 20.0	4
東海	154	2 1.3	19 12.3	23 14.9	48 31.2	6 3.9	55 35.7	11 7.1	4 2.6	1 0.6	1 0.6	5 3.2	0 0.0	0 0.0	9 5.8	33 21.4	8 5.2	3 1.9	32 20.8	5
近畿	140	2 1.4	7 5.0	25 17.9	37 26.4	3 2.1	27 19.3	12 8.6	8 5.7	6 4.3	2 1.4	13 9.3	1 0.7	2 1.4	11 7.9	45 32.1	12 8.6	4 2.9	31 22.1	7
中国	120	0 0.0	6 5.0	19 15.8	36 30.0	1 0.8	36 30.0	5 4.2	8 6.7	0 0.0	1 0.8	9 7.5	0 0.0	0 0.0	13 10.8	41 34.2	6 5.0	1 0.8	22 18.3	1
四国	89	0 0.0	6 6.7	14 15.7	28 31.5	1 1.1	27 30.3	4 4.5	3 3.4	2 2.2	2 2.2	7 7.9	0 0.0	0 0.0	7 7.9	30 33.7	10 11.2	2 2.2	12 13.5	2
九州	280	9 3.2	28 10.0	36 12.9	94 33.6	8 2.9	70 25.0	18 6.4	9 3.2	8 2.9	4 1.4	11 3.9	0 0.0	0 0.0	32 11.4	98 35.0	20 7.1	13 4.6	39 13.9	4
沖縄	36	0 0.0	4 11.1	12 33.3	14 38.9	1 2.8	7 19.4	3 8.3	1 2.8	3 8.3	0 0.0	3 8.3	0 0.0	0 0.0	6 16.7	8 22.2	4 11.1	1 2.8	3 8.3	1

問20就農前の技術習得について

①技術習得研修の有無

	回答者数	受けた	受けていない	不明
全国合計	1508	1108 73.5	400 26.5	5
【農業との関わり】				
非農家出身	1268	935 73.7	333 26.3	5
祖父母が農家	240	173 72.1	67 27.9	0
【性別】				
男性	1296	946 73.0	350 27.0	4
女性	205	158 77.1	47 22.9	1
【就農時年齢】				
29歳以下	195	150 76.9	45 23.1	0
30～39歳	672	478 71.1	194 28.9	1
40～49歳	505	386 76.4	119 23.6	4
50～59歳	102	75 73.5	27 26.5	0
60歳以上	24	12 50.0	12 50.0	0
【就農経過年】				
1・2年目	384	294 76.6	90 23.4	0
3・4年目	300	200 66.7	100 33.3	1
5年目以上	798	594 74.4	204 25.6	4
【売上】				
500万円未満	613	434 70.8	179 29.2	1
500～1,000万円未満	299	229 76.6	70 23.4	1
1,000万円以上	366	277 75.7	89 24.3	1
【経営作物】				
水稲・麦・雑穀類・豆類	94	49 52.1	45 47.9	0
露地野菜	450	327 72.7	123 27.3	2
施設野菜	476	390 81.9	86 18.1	1
花き・花木	51	35 68.6	16 31.4	0
果樹	298	222 74.5	76 25.5	1
その他耕種作物	23	13 56.5	10 43.5	0
酪農	25	16 64.0	9 36.0	0
その他畜産	44	25 56.8	19 43.2	0
その他	25	15 60.0	10 40.0	0
【ブロック】				
北海道	85	66 77.6	19 22.4	0
東北	145	89 61.4	56 38.6	2
北陸	37	23 62.2	14 37.8	0
関東・東山	404	312 77.2	92 22.8	1
東海	159	124 78.0	35 22.0	0
近畿	146	102 69.9	44 30.1	1
中国	121	88 72.7	33 27.3	0
四国	91	72 79.1	19 20.9	0
九州	283	207 73.1	76 26.9	1
沖縄	37	25 67.6	12 32.4	0

問20就農前の技術習得について

①研修先（複数回答）（問20①で「1. 受けた」を選んだ方のみ）

	回答者数	一般農家（指導農業者）	一般農家（指導農業者以外）	農業法人	市町村	市町村農業公社	農協	農業大学校	農業専門学校（就農準備校等）	職業訓練校	民間企業が運営する研修機関	海外	その他	不明
全国合計	1080	374 34.6	521 48.2	154 14.3	84 7.8	44 4.1	159 14.7	250 23.1	44 4.1	23 2.1	54 5.0	17 1.6	57 5.3	28
【農業との関わり】														
非農家出身	910	314 34.5	442 48.6	126 13.8	73 8.0	34 3.7	127 14.0	200 22.0	38 4.2	23 2.5	44 4.8	11 1.2	46 5.1	25
祖父母が農家	170	60 35.3	79 46.5	28 16.5	11 6.5	10 5.9	32 18.8	50 29.4	6 3.5	0 0.0	10 5.9	6 3.5	11 6.5	3
【性別】														
男性	921	315 34.2	452 49.1	133 14.4	72 7.8	37 4.0	138 15.0	215 23.3	38 4.1	18 2.0	51 5.5	14 1.5	45 4.9	25
女性	155	57 36.8	67 43.2	21 13.5	12 7.7	6 3.9	20 12.9	35 22.6	6 3.9	5 3.2	3 1.9	3 1.9	12 7.7	3
【就農時年齢】														
29歳以下	145	53 36.6	69 47.6	22 15.2	6 4.1	3 2.1	17 11.7	40 27.6	5 3.4	2 1.4	4 2.8	8 5.5	4 2.8	5
30～39歳	467	162 34.7	246 52.7	67 14.3	31 6.6	23 4.9	66 14.1	93 19.9	16 3.4	7 1.5	16 3.4	6 1.3	29 6.2	11
40～49歳	375	128 34.1	161 42.9	55 14.7	31 8.3	13 3.5	61 16.3	86 22.9	17 4.5	12 3.2	22 5.9	1 0.3	16 4.3	11
50～59歳	74	25 33.8	35 47.3	10 13.5	14 18.9	3 4.1	14 18.9	26 35.1	6 8.1	2 2.7	8 10.8	1 1.4	5 6.8	1
60歳以上	12	3 25.0	7 58.3	0 0.0	1 8.3	2 16.7	0 0.0	4 33.3	0 0.0	0 0.0	3 25.0	1 8.3	3 25.0	0
【就農経過年】														
1・2年目	288	107 37.2	127 44.1	35 12.2	24 8.3	12 4.2	53 18.4	67 23.3	11 3.8	1 0.3	15 5.2	7 2.4	11 3.8	6
3・4年目	195	62 31.8	99 50.8	27 13.8	20 10.3	13 6.7	31 15.9	36 18.5	6 3.1	2 1.0	12 6.2	3 1.5	9 4.6	5
5年目以上	577	199 34.5	285 49.4	90 15.6	38 6.6	17 2.9	69 12.0	141 24.4	26 4.5	19 3.3	27 4.7	7 1.2	36 6.2	17
【売上】														
500万円未満	427	131 30.7	201 47.1	61 14.3	40 9.4	12 2.8	59 13.8	114 26.7	20 4.7	13 3.0	25 5.9	8 1.9	25 5.9	7
500～1,000万円未満	222	78 35.1	109 49.1	42 18.9	11 5.0	10 4.5	31 14.0	48 21.6	4 1.8	7 3.2	7 3.2	5 2.3	9 4.1	7
1,000万円以上	272	109 40.1	136 50.0	33 12.1	21 7.7	14 5.1	44 16.2	56 20.6	12 4.4	2 0.7	15 5.5	3 1.1	18 6.6	5
【経営作物】														
水稻・麦・雑穀類・豆類	47	17 36.2	28 59.6	11 23.4	8 17.0	0 0.0	8 17.0	7 14.9	1 2.1	1 2.1	2 4.3	2 4.3	3 6.4	2
露地野菜	320	107 33.4	165 51.6	50 15.6	20 6.3	7 2.2	32 10.0	92 28.8	19 5.9	10 3.1	21 6.6	6 1.9	13 4.1	7
施設野菜	380	143 37.6	168 44.2	41 10.8	29 7.6	27 7.1	70 18.4	70 18.4	17 4.5	6 1.6	21 5.5	1 0.3	17 4.5	10
花き・花木	32	15 46.9	12 37.5	4 12.5	2 6.3	0 0.0	5 15.6	9 28.1	2 6.3	0 0.0	0 0.0	0 0.0	3 9.4	3
果樹	217	63 29.0	107 49.3	32 14.7	20 9.2	8 3.7	37 17.1	59 27.2	4 1.8	4 1.8	5 2.3	3 1.4	14 6.5	5
その他耕種作物	13	3 23.1	6 46.2	3 23.1	0 0.0	0 0.0	1 7.7	2 15.4	1 7.7	1 7.7	1 7.7	0 0.0	0 0.0	0
酪農	16	6 37.5	11 68.8	3 18.8	1 6.3	0 0.0	2 12.5	2 12.5	0 0.0	0 0.0	1 6.3	3 18.8	2 12.5	0
その他畜産	25	8 32.0	14 56.0	5 20.0	1 4.0	0 0.0	2 8.0	3 12.0	0 0.0	0 0.0	2 8.0	2 8.0	2 8.0	0
その他	15	6 40.0	6 40.0	3 20.0	2 13.3	1 6.7	1 6.7	3 20.0	0 0.0	1 6.7	0 0.0	0 0.0	1 6.7	0
【ブロック】														
北海道	64	33 51.6	41 64.1	4 6.3	10 15.6	3 4.7	7 10.9	15 23.4	1 1.6	0 0.0	1 1.6	3 4.7	5 7.8	2
東北	88	32 36.4	45 51.1	21 23.9	7 8.0	3 3.4	4 4.5	9 10.2	4 4.5	1 1.1	2 2.3	3 3.4	2 2.3	1
北陸	23	8 34.8	14 60.9	5 21.7	2 8.7	0 0.0	5 21.7	2 8.7	2 8.7	1 4.3	2 8.7	0 0.0	1 4.3	0
関東・東山	307	117 38.1	147 47.9	43 14.0	23 7.5	7 2.3	32 10.4	106 34.5	16 5.2	10 3.3	16 5.2	6 2.0	13 4.2	5
東海	118	42 35.6	46 39.0	20 16.9	2 1.7	2 1.7	21 17.8	22 18.6	1 0.8	6 5.1	2 1.7	1 0.8	6 5.1	6
近畿	101	28 27.7	46 45.5	19 18.8	6 5.9	2 2.0	4 4.0	26 25.7	8 7.9	2 2.0	10 9.9	0 0.0	8 7.9	1
中国	86	27 31.4	45 52.3	13 15.1	11 12.8	4 4.7	18 20.9	21 24.4	2 2.3	0 0.0	4 4.7	0 0.0	2 2.3	2
四国	72	20 27.8	34 47.2	8 11.1	3 4.2	9 12.5	17 23.6	20 27.8	5 6.9	0 0.0	2 2.8	0 0.0	7 9.7	0
九州	198	60 30.3	95 48.0	19 9.6	18 9.1	14 7.1	48 24.2	22 11.1	5 2.5	3 1.5	14 7.1	3 1.5	12 6.1	9
沖縄	23	7 30.4	8 34.8	2 8.7	2 8.7	0 0.0	3 13.0	7 30.4	0 0.0	0 0.0	1 4.3	1 4.3	1 4.3	2

問20就農前の技術習得について

①主な研修先（単数回答）（問20①で「1. 受けた」を選んだ方のみ）

	回答者数	一般農家（指導農業者）	一般農家（指導農業者以外）	農業法人	市町村	市町村農業公社	農協	農業大学校	農業専門学校（就農準備校等）	職業訓練校	民間企業が運営する研修機関	海外	その他	不明
全国合計	919	236 25.7	309 33.6	95 10.3	30 3.3	20 2.2	51 5.5	88 9.6	17 1.8	11 1.2	29 3.2	4 0.4	29 3.2	189
【農業との関わり】														
非農家出身	771	200 25.9	265 34.4	85 11.0	26 3.4	15 1.9	37 4.8	70 9.1	13 1.7	11 1.4	23 3.0	4 0.5	22 2.9	164
祖父母が農家	148	36 24.3	44 29.7	10 6.8	4 2.7	5 3.4	14 9.5	18 12.2	4 2.7	0 0.0	6 4.1	0 0.0	7 4.7	25
【性別】														
男性	782	200 25.6	271 34.7	82 10.5	24 3.1	16 2.0	43 5.5	74 9.5	13 1.7	9 1.2	27 3.5	3 0.4	20 2.6	164
女性	135	36 26.7	38 28.1	13 9.6	6 4.4	3 2.2	7 5.2	14 10.4	4 3.0	2 1.5	2 1.5	1 0.7	9 6.7	23
【就農時年齢】														
29歳以下	128	40 31.3	43 33.6	12 9.4	3 2.3	1 0.8	5 3.9	14 10.9	2 1.6	1 0.8	3 2.3	2 1.6	2 1.6	22
30～39歳	404	98 24.3	147 36.4	45 11.1	12 3.0	10 2.5	22 5.4	33 8.2	9 2.2	4 1.0	9 2.2	2 0.5	13 3.2	74
40～49歳	308	81 26.3	94 30.5	35 11.4	12 3.9	6 1.9	21 6.8	32 10.4	2 0.6	4 1.3	11 3.6	0 0.0	10 3.2	78
50～59歳	65	13 20.0	21 32.3	3 4.6	2 3.1	3 4.6	3 4.6	7 10.8	4 6.2	2 3.1	4 6.2	0 0.0	3 4.6	10
60歳以上	10	2 20.0	4 40.0	0 0.0	0 0.0	0 0.0	0 0.0	2 20.0	0 0.0	0 0.0	1 10.0	0 0.0	1 10.0	2
【就農経過年】														
1・2年目	250	71 28.4	78 31.2	18 7.2	8 3.2	6 2.4	20 8.0	26 10.4	5 2.0	1 0.4	9 3.6	2 0.8	6 2.4	44
3・4年目	166	40 24.1	65 39.2	18 10.8	7 4.2	7 4.2	9 5.4	8 4.8	1 0.6	1 0.6	6 3.6	1 0.6	3 1.8	34
5年目以上	488	124 25.4	158 32.4	59 12.1	15 3.1	6 1.2	21 4.3	52 10.7	10 2.0	8 1.6	14 2.9	1 0.2	20 4.1	106
【売上】														
500万円未満	364	81 22.3	122 33.5	32 8.8	19 5.2	5 1.4	18 4.9	47 12.9	9 2.5	8 2.2	11 3.0	3 0.8	9 2.5	70
500～1,000万円未満	191	49 25.7	61 31.9	31 16.2	3 1.6	4 2.1	13 6.8	16 8.4	1 0.5	3 1.6	2 1.0	1 0.5	7 3.7	38
1,000万円以上	235	70 29.8	81 34.5	23 9.8	4 1.7	7 3.0	11 4.7	14 6.0	4 1.7	0 0.0	12 5.1	0 0.0	9 3.8	42
【経営作物】														
水稻・麦・雑穀類・豆類	42	11 26.2	19 45.2	5 11.9	1 2.4	0 0.0	2 4.8	0 0.0	1 2.4	0 0.0	1 2.4	0 0.0	2 4.8	7
露地野菜	264	63 23.9	92 34.8	26 9.8	6 2.3	2 0.8	6 2.3	39 14.8	8 3.0	6 2.3	9 3.4	1 0.4	6 2.3	63
施設野菜	337	102 30.3	96 28.5	32 9.5	12 3.6	13 3.9	28 8.3	22 6.5	8 2.4	1 0.3	14 4.2	0 0.0	9 2.7	53
花き・花木	25	8 32.0	7 28.0	3 12.0	1 4.0	0 0.0	0 0.0	4 16.0	0 0.0	0 0.0	0 0.0	0 0.0	2 8.0	10
果樹	184	35 19.0	72 39.1	20 10.9	7 3.8	4 2.2	13 7.1	20 10.9	0 0.0	2 1.1	2 1.1	1 0.5	8 4.3	38
その他耕種作物	12	2 16.7	5 41.7	3 25.0	0 0.0	0 0.0	0 0.0	0 0.0	0 0.0	1 8.3	1 8.3	0 0.0	0 0.0	1
酪農	14	3 21.4	5 35.7	3 21.4	1 7.1	0 0.0	0 0.0	0 0.0	0 0.0	0 0.0	1 7.1	0 0.0	1 7.1	2
その他畜産	19	4 21.1	8 42.1	0 0.0	1 5.3	0 0.0	1 5.3	2 10.5	0 0.0	0 0.0	1 5.3	2 10.5	0 0.0	6
その他	9	3 33.3	3 33.3	2 22.2	0 0.0	0 0.0	0 0.0	0 0.0	0 0.0	1 11.1	0 0.0	0 0.0	0 0.0	6
【ブロック】														
北海道	55	21 38.2	24 43.6	2 3.6	5 9.1	0 0.0	0 0.0	0 0.0	0 0.0	0 0.0	1 1.8	0 0.0	2 3.6	11
東北	71	17 23.9	29 40.8	10 14.1	4 5.6	2 2.8	0 0.0	2 2.8	2 2.8	1 1.4	2 2.8	1 1.4	1 1.4	18
北陸	19	7 36.8	5 26.3	3 15.8	1 5.3	0 0.0	1 5.3	0 0.0	1 5.3	1 5.3	0 0.0	0 0.0	4 0.0	
関東・東山	264	73 27.7	81 30.7	28 10.6	5 1.9	3 1.1	7 2.7	44 16.7	3 1.1	5 1.9	5 1.9	1 0.4	9 3.4	48
東海	99	31 31.3	37 37.4	14 14.1	1 1.0	0 0.0	7 7.1	3 3.0	1 1.0	0 0.0	2 2.0	0 0.0	3 3.0	25
近畿	87	17 19.5	26 29.9	13 14.9	1 1.1	2 2.3	0 0.0	12 13.8	6 6.9	1 1.1	5 5.7	0 0.0	4 4.6	15
中国	72	17 23.6	31 43.1	9 12.5	4 5.6	3 4.2	4 5.6	1 1.4	0 0.0	0 0.0	2 2.8	0 0.0	1 1.4	16
四国	59	10 16.9	16 27.1	4 6.8	3 5.1	4 6.8	10 16.9	9 15.3	0 0.0	0 0.0	1 1.7	0 0.0	2 3.4	13
九州	173	38 22.0	57 32.9	11 6.4	5 2.9	6 3.5	19 11.0	12 6.9	4 2.3	3 1.7	10 5.8	2 1.2	6 3.5	34
沖縄	20	5 25.0	3 15.0	1 5.0	1 5.0	0 0.0	3 15.0	5 25.0	0 0.0	0 0.0	1 5.0	0 0.0	1 5.0	5

問20就農前の技術習得について

②研修先を選んだ理由（問20①で「1. 受けた」を選んだ方のみ）

	回答者数	親や兄弟、 親類、知人 に勧められ たから	就農相談セ ンターに動 められたか ら	希望作目の 研修ができ るから	研修制度が 充実してい たから	実践的に経 営や技術が 学べると 思ったから	就農させた 実績が多い から	研修先の人 柄がよかつ たから	福利厚生が 充実してい たから	実家に近い から	配偶者の実 家に近いか ら	その他	不明
全国合計	986	92 9.3	186 18.9	162 16.4	57 5.8	203 20.6	23 2.3	76 7.7	0 0.0	29 2.9	4 0.4	154 15.6	122
【農業との関わり】													
非農家出身	833	76 9.1	159 19.1	143 17.2	48 5.8	168 20.2	21 2.5	68 8.2	0 0.0	22 2.6	3 0.4	125 15.0	102
祖父母が農家	153	16 10.5	27 17.6	19 12.4	9 5.9	35 22.9	2 1.3	8 5.2	0 0.0	7 4.6	1 0.7	29 19.0	20
【性別】													
男性	843	80 9.5	165 19.6	129 15.3	47 5.6	177 21.0	23 2.7	65 7.7	0 0.0	28 3.3	3 0.4	126 14.9	103
女性	139	12 8.6	19 13.7	32 23.0	10 7.2	25 18.0	0 0.0	11 7.9	0 0.0	1 0.7	1 0.7	28 20.1	19
【就農時年齢】													
29歳以下	131	17 13.0	22 16.8	22 16.8	5 3.8	24 18.3	1 0.8	10 7.6	0 0.0	7 5.3	0 0.0	23 17.6	19
30～39歳	427	45 10.5	77 18.0	64 15.0	28 6.6	91 21.3	11 2.6	31 7.3	0 0.0	15 3.5	1 0.2	64 15.0	51
40～49歳	346	26 7.5	76 22.0	62 17.9	19 5.5	64 18.5	10 2.9	30 8.7	0 0.0	6 1.7	3 0.9	50 14.5	40
50～59歳	65	0 0.0	9 13.8	8 12.3	5 7.7	20 30.8	1 1.5	5 7.7	0 0.0	1 1.5	0 0.0	16 24.6	10
60歳以上	12	2 16.7	1 8.3	5 41.7	0 0.0	3 25.0	0 0.0	0 0.0	0 0.0	0 0.0	0 0.0	1 8.3	0
【就農経過年】													
1・2年目	263	22 8.4	50 19.0	53 20.2	18 6.8	54 20.5	6 2.3	17 6.5	0 0.0	9 3.4	0 0.0	34 12.9	31
3・4年目	172	16 9.3	26 15.1	33 19.2	13 7.6	26 15.1	2 1.2	18 10.5	0 0.0	4 2.3	0 0.0	34 19.8	28
5年目以上	534	53 9.9	106 19.9	71 13.3	25 4.7	121 22.7	15 2.8	40 7.5	0 0.0	16 3.0	3 0.6	84 15.7	60
【売上】													
500万円未満	378	37 9.8	56 14.8	61 16.1	27 7.1	85 22.5	9 2.4	31 8.2	0 0.0	13 3.4	1 0.3	58 15.3	56
500～1,000万円未満	202	19 9.4	47 23.3	27 13.4	11 5.4	40 19.8	2 1.0	14 6.9	0 0.0	9 4.5	2 1.0	31 15.3	27
1,000万円以上	250	26 10.4	51 20.4	37 14.8	12 4.8	50 20.0	9 3.6	22 8.8	0 0.0	3 1.2	0 0.0	40 16.0	27
【経営作物】													
水稻・麦・雑穀類・豆類	45	5 11.1	3 6.7	3 6.7	2 4.4	9 20.0	1 2.2	6 13.3	0 0.0	4 8.9	0 0.0	12 26.7	4
露地野菜	293	23 7.8	44 15.0	47 16.0	17 5.8	65 22.2	9 3.1	28 9.6	0 0.0	10 3.4	2 0.7	48 16.4	34
施設野菜	351	39 11.1	90 25.6	47 13.4	19 5.4	72 20.5	10 2.8	20 5.7	0 0.0	10 2.8	1 0.3	43 12.3	39
花き・花木	31	1 3.2	7 22.6	8 25.8	3 9.7	7 22.6	0 0.0	0 0.0	0 0.0	1 3.2	0 0.0	4 12.9	4
果樹	194	14 7.2	36 18.6	49 25.3	11 5.7	31 16.0	3 1.5	17 8.8	0 0.0	3 1.5	0 0.0	30 15.5	28
その他耕種作物	13	0 0.0	1 7.7	2 15.4	3 23.1	3 23.1	0 0.0	1 7.7	0 0.0	0 0.0	0 0.0	3 23.1	0
酪農	14	2 14.3	1 7.1	2 14.3	1 7.1	6 42.9	0 0.0	0 0.0	0 0.0	0 0.0	0 0.0	2 14.3	2
その他畜産	20	6 30.0	1 5.0	2 10.0	0 0.0	4 20.0	0 0.0	3 15.0	0 0.0	0 0.0	0 0.0	4 20.0	5
その他	11	1 9.1	1 9.1	1 9.1	1 9.1	3 27.3	0 0.0	0 0.0	0 0.0	1 9.1	0 0.0	3 27.3	4
【ブロック】													
北海道	61	9 14.8	12 19.7	8 13.1	1 1.6	12 19.7	0 0.0	6 9.8	0 0.0	0 0.0	0 0.0	13 21.3	5
東北	79	8 10.1	15 19.0	12 15.2	7 8.9	9 11.4	0 0.0	11 13.9	0 0.0	3 3.8	0 0.0	14 17.7	10
北陸	23	0 0.0	4 17.4	4 17.4	1 4.3	4 17.4	1 4.3	1 4.3	0 0.0	1 4.3	0 0.0	7 30.4	0
関東・東山	271	28 10.3	38 14.0	48 17.7	16 5.9	66 24.4	9 3.3	20 7.4	0 0.0	4 1.5	1 0.4	41 15.1	41
東海	115	12 10.4	29 25.2	20 17.4	6 5.2	11 9.6	4 3.5	7 6.1	0 0.0	3 2.6	2 1.7	21 18.3	9
近畿	90	4 4.4	13 14.4	15 16.7	2 2.2	28 31.1	1 1.1	10 11.1	0 0.0	4 4.4	0 0.0	13 14.4	12
中国	79	7 8.9	15 19.0	21 26.6	5 6.3	11 13.9	1 1.3	9 11.4	0 0.0	1 1.3	0 0.0	9 11.4	9
四国	65	4 6.2	12 18.5	13 20.0	6 9.2	15 23.1	1 1.5	1 1.5	0 0.0	2 3.1	0 0.0	11 16.9	7
九州	183	17 9.3	43 23.5	20 10.9	12 6.6	40 21.9	6 3.3	10 5.5	0 0.0	11 6.0	1 0.5	23 12.6	24
沖縄	20	3 15.0	5 25.0	1 5.0	1 5.0	7 35.0	0 0.0	1 5.0	0 0.0	0 0.0	0 0.0	2 10.0	5

問20就農前の技術習得について

③技術習得のための情報を得たところ（問20①で「1. 受けた」を選んだ方のみ）

	回答者数	全国段階の就農相談窓口	都道府県段階の就農相談窓口	農業普及指導センター	市町村	農協	一般農家・農業法人	農業大・農学校等	書籍や雑誌	インターネット	農業資材・機械等の業者	ハローワーク	親や兄弟、親類、知人	その他	不明
全国合計	1104	41 3.7	173 15.7	221 20.0	293 26.5	236 21.4	191 17.3	127 11.5	94 8.5	270 24.5	31 2.8	28 2.5	195 17.7	79 7.2	4
【農業との関わり】															
非農家出身	932	30 3.2	148 15.9	185 19.8	244 26.2	184 19.7	158 17.0	102 10.9	79 8.5	226 24.2	24 2.6	25 2.7	167 17.9	66 7.1	3
祖父母が農家	172	11 6.4	25 14.5	36 20.9	49 28.5	52 30.2	33 19.2	25 14.5	15 8.7	44 25.6	7 4.1	3 1.7	28 16.3	13 7.6	1
【性別】															
男性	942	37 3.9	145 15.4	195 20.7	238 25.3	203 21.5	164 17.4	111 11.8	79 8.4	227 24.1	30 3.2	26 2.8	167 17.7	63 6.7	4
女性	158	3 1.9	28 17.7	25 15.8	54 34.2	32 20.3	26 16.5	16 10.1	15 9.5	42 26.6	1 0.6	2 1.3	28 17.7	16 10.1	0
【就農時年齢】															
29歳以下	149	3 2.0	18 12.1	22 14.8	35 23.5	36 24.2	27 18.1	28 18.8	9 6.0	22 14.8	1 0.7	2 1.3	34 22.8	8 5.4	1
30～39歳	475	20 4.2	82 17.3	107 22.5	118 24.8	97 20.4	91 19.2	41 8.6	46 9.7	126 26.5	12 2.5	11 2.3	98 20.6	34 7.2	3
40～49歳	386	15 3.9	66 17.1	78 20.2	112 29.0	87 22.5	59 15.3	43 11.1	27 7.0	89 23.1	15 3.9	14 3.6	52 13.5	22 5.7	0
50～59歳	75	2 2.7	7 9.3	11 14.7	21 28.0	15 20.0	10 13.3	10 13.3	8 10.7	24 32.0	1 1.3	1 1.3	7 9.3	11 14.7	0
60歳以上	12	1 8.3	0 0.0	2 16.7	3 25.0	0 0.0	4 33.3	4 33.3	3 25.0	8 66.7	1 8.3	0 0.0	3 25.0	2 16.7	0
【就農経過年】															
1・2年目	293	7 2.4	45 15.4	53 18.1	93 31.7	76 25.9	49 16.7	37 12.6	23 7.8	73 24.9	8 2.7	2 0.7	52 17.7	20 6.8	1
3・4年目	199	7 3.5	27 13.6	43 21.6	56 28.1	45 22.6	38 19.1	20 10.1	21 10.6	57 28.6	3 1.5	5 2.5	30 15.1	13 6.5	1
5年目以上	592	26 4.4	98 16.6	121 20.4	138 23.3	112 18.9	98 16.6	68 11.5	50 8.4	134 22.6	20 3.4	21 3.5	110 18.6	45 7.6	2
【売上】															
500万円未満	433	15 3.5	49 11.3	76 17.6	110 25.4	85 19.6	74 17.1	68 15.7	45 10.4	121 27.9	9 2.1	13 3.0	88 20.3	27 6.2	1
500～1,000万円未満	228	10 4.4	38 16.7	46 20.2	56 24.6	42 18.4	37 16.2	15 6.6	16 7.0	57 25.0	8 3.5	8 3.5	39 17.1	17 7.5	1
1,000万円以上	275	10 3.6	57 20.7	72 26.2	72 26.2	75 27.3	53 19.3	29 10.5	24 8.7	54 19.6	11 4.0	3 1.1	43 15.6	22 8.0	2
【経営作物】															
水稻・麦・雑穀類・豆類	49	3 6.1	5 10.2	10 20.4	10 20.4	7 14.3	11 22.4	3 6.1	9 18.4	11 22.4	4 8.2	1 2.0	19 38.8	5 10.2	0
露地野菜	325	16 4.9	49 15.1	44 13.5	71 21.8	46 14.2	58 17.8	46 14.2	30 9.2	102 31.4	5 1.5	9 2.8	52 16.0	25 7.7	2
施設野菜	388	13 3.4	68 17.5	101 26.0	119 30.7	110 28.4	55 14.2	32 8.2	28 7.2	81 20.9	14 3.6	7 1.8	58 14.9	17 4.4	2
花き・花木	35	0 0.0	8 22.9	5 14.3	15 42.9	10 28.6	7 20.0	8 22.9	1 2.9	6 17.1	1 2.9	1 2.9	2 5.7	3 8.6	0
果樹	222	4 1.8	36 16.2	52 23.4	62 27.9	49 22.1	47 21.2	32 14.4	18 8.1	47 21.2	6 2.7	5 2.3	42 18.9	17 7.7	0
その他耕種作物	13	0 0.0	0 0.0	2 15.4	1 7.7	2 15.4	2 15.4	2 15.4	0 0.0	4 30.8	0 0.0	1 7.7	1 7.7	3 23.1	0
酪農	16	3 18.8	1 6.3	1 6.3	2 12.5	2 12.5	4 25.0	1 6.3	2 12.5	4 25.0	0 0.0	0 0.0	4 25.0	2 12.5	0
その他畜産	25	1 4.0	3 12.0	1 4.0	4 16.0	6 24.0	4 16.0	3 12.0	0 0.0	4 16.0	0 0.0	0 0.0	10 40.0	2 8.0	0
その他	15	1 6.7	1 6.7	2 13.3	3 20.0	2 13.3	0 0.0	0 0.0	4 26.7	6 40.0	0 0.0	2 13.3	5 33.3	4 26.7	0
【ブロック】															
北海道	66	3 4.5	6 9.1	16 24.2	27 40.9	20 30.3	17 25.8	8 12.1	11 16.7	16 24.2	4 6.1	0 0.0	14 21.2	8 12.1	0
東北	89	0 0.0	11 12.4	18 20.2	31 34.8	12 13.5	17 19.1	4 4.5	7 7.9	17 19.1	1 1.1	1 1.1	17 19.1	9 10.1	0
北陸	23	1 4.3	4 17.4	5 21.7	6 26.1	6 26.1	6 26.1	0 0.0	1 4.3	4 17.4	2 8.7	2 8.7	3 13.0	1 4.3	0
関東・東山	311	13 4.2	36 11.6	52 16.7	70 22.5	48 15.4	53 17.0	61 19.6	27 8.7	92 29.6	7 2.3	14 4.5	61 19.6	22 7.1	1
東海	122	3 2.5	22 18.0	22 18.0	20 16.4	35 28.7	23 18.9	12 9.8	12 9.8	28 23.0	6 4.9	4 3.3	14 11.5	10 8.2	2
近畿	102	4 3.9	19 18.6	24 23.5	15 14.7	9 8.8	13 12.7	10 9.8	6 5.9	33 32.4	1 1.0	2 2.0	13 12.7	7 6.9	0
中国	88	1 1.1	15 17.0	26 29.5	32 36.4	20 22.7	17 19.3	11 12.5	4 4.5	18 20.5	2 2.3	0 0.0	15 17.0	8 9.1	0
四国	72	3 4.2	12 16.7	5 6.9	17 23.6	21 29.2	11 15.3	6 8.3	4 5.6	18 25.0	4 5.6	0 0.0	12 16.7	3 4.2	0
九州	206	12 5.8	42 20.4	43 20.9	68 33.0	62 30.1	30 14.6	12 5.8	18 8.7	37 18.0	3 1.5	3 1.5	39 18.9	11 5.3	1
沖縄	25	1 4.0	6 24.0	10 40.0	7 28.0	3 12.0	4 16.0	3 12.0	4 16.0	7 28.0	1 4.0	2 8.0	7 28.0	0 0.0	0

問20就農前の技術習得について（問20①で「1. 受けた」を選んだ方のみ）

④受けた研修内容

	回答者数	栽培・飼養技術	機械の操作・修理技術	農産物加工	農産物販売	経営管理	農業についての理念・考え方	その他	不明
全国合計	1100	1058 96.2	751 68.3	146 13.3	404 36.7	426 38.7	593 53.9	25 2.3	8
【農業との関わり】									
非農家出身	928	893 96.2	627 67.6	131 14.1	345 37.2	356 38.4	503 54.2	21 2.3	7
祖父母が農家	172	165 95.9	124 72.1	15 8.7	59 34.3	70 40.7	90 52.3	4 2.3	1
【性別】									
男性	939	902 96.1	645 68.7	121 12.9	339 36.1	348 37.1	502 53.5	18 1.9	7
女性	157	152 96.8	102 65.0	25 15.9	63 40.1	74 47.1	87 55.4	7 4.5	1
【就農時年齢】									
29歳以下	148	143 96.6	103 69.6	13 8.8	56 37.8	63 42.6	81 54.7	1 0.7	2
30～39歳	473	454 96.0	324 68.5	66 14.0	176 37.2	192 40.6	285 60.3	7 1.5	5
40～49歳	385	372 96.6	259 67.3	45 11.7	132 34.3	131 34.0	183 47.5	16 4.2	1
50～59歳	75	71 94.7	53 70.7	18 24.0	30 40.0	32 42.7	35 46.7	1 1.3	0
60歳以上	12	11 91.7	8 66.7	3 25.0	5 41.7	3 25.0	6 50.0	0 0.0	0
【就農経過年】									
1・2年目	292	284 97.3	215 73.6	35 12.0	120 41.1	144 49.3	173 59.2	6 2.1	2
3・4年目	199	189 95.0	143 71.9	29 14.6	70 35.2	69 34.7	103 51.8	5 2.5	1
5年目以上	589	565 95.9	377 64.0	77 13.1	202 34.3	203 34.5	304 51.6	14 2.4	5
【売上】									
500万円未満	432	413 95.6	286 66.2	71 16.4	184 42.6	156 36.1	226 52.3	11 2.5	2
500～1,000万円未満	228	222 97.4	164 71.9	31 13.6	82 36.0	84 36.8	122 53.5	3 1.3	1
1,000万円以上	273	262 96.0	189 69.2	23 8.4	74 27.1	107 39.2	148 54.2	5 1.8	4
【経営作物】									
水稲・麦・雑穀類・豆類	48	45 93.8	34 70.8	12 25.0	19 39.6	15 31.3	30 62.5	1 2.1	1
露地野菜	325	307 94.5	228 70.2	46 14.2	130 40.0	106 32.6	177 54.5	12 3.7	2
施設野菜	387	374 96.6	260 67.2	26 6.7	117 30.2	154 39.8	207 53.5	5 1.3	3
花き・花木	34	33 97.1	22 64.7	3 8.8	11 32.4	14 41.2	14 41.2	3 8.8	1
果樹	221	217 98.2	155 70.1	39 17.6	99 44.8	98 44.3	123 55.7	4 1.8	1
その他耕種作目	13	12 92.3	7 53.8	5 38.5	5 38.5	4 30.8	6 46.2	0 0.0	0
酪農	16	16 100.0	12 75.0	2 12.5	1 6.3	10 62.5	9 56.3	0 0.0	0
その他畜産	25	24 96.0	12 48.0	3 12.0	5 20.0	14 56.0	8 32.0	0 0.0	0
その他	15	14 93.3	10 66.7	6 40.0	8 53.3	4 26.7	10 66.7	0 0.0	0
【ブロック】									
北海道	64	62 96.9	45 70.3	8 12.5	13 20.3	26 40.6	28 43.8	1 1.6	2
東北	89	86 96.6	56 62.9	11 12.4	32 36.0	28 31.5	43 48.3	5 5.6	0
北陸	23	23 100.0	13 56.5	7 30.4	11 47.8	8 34.8	15 65.2	0 0.0	0
関東・東山	310	295 95.2	213 68.7	49 15.8	133 42.9	125 40.3	167 53.9	7 2.3	2
東海	123	120 97.6	77 62.6	14 11.4	38 30.9	37 30.1	71 57.7	2 1.6	1
近畿	102	99 97.1	71 69.6	21 20.6	59 57.8	34 33.3	56 54.9	2 2.0	0
中国	88	84 95.5	59 67.0	5 5.7	25 28.4	32 36.4	40 45.5	2 2.3	0
四国	72	70 97.2	52 72.2	6 8.3	22 30.6	34 47.2	41 56.9	1 1.4	0
九州	204	196 96.1	148 72.5	21 10.3	54 26.5	85 41.7	112 54.9	5 2.5	3
沖縄	25	23 92.0	17 68.0	4 16.0	17 68.0	17 68.0	20 80.0	0 0.0	0

問20就農前の技術習得について（問20①で「1. 受けた」を選んだ方のみ）

⑤研修を受けた期間

	回答者数	6か月未満	6か月以上1年未満	1年以上2年未満	2年以上3年未満	3年以上	不明
全国合計	1106	65 5.9	207 18.7	540 48.8	210 19.0	84 7.6	2
【農業との関わり】							
非農家出身	933	55 5.9	189 20.3	446 47.8	171 18.3	72 7.7	2
祖父母が農家	173	10 5.8	18 10.4	94 54.3	39 22.5	12 6.9	0
【性別】							
男性	944	62 6.6	186 19.7	450 47.7	175 18.5	71 7.5	2
女性	158	3 1.9	21 13.3	87 55.1	34 21.5	13 8.2	0
【就農時年齢】							
29歳以下	149	10 6.7	17 11.4	75 50.3	33 22.1	14 9.4	1
30～39歳	477	21 4.4	79 16.6	226 47.4	111 23.3	40 8.4	1
40～49歳	386	25 6.5	90 23.3	194 50.3	55 14.2	22 5.7	0
50～59歳	75	6 8.0	16 21.3	40 53.3	7 9.3	6 8.0	0
60歳以上	12	3 25.0	3 25.0	4 33.3	0 0.0	2 16.7	0
【就農経過年】							
1・2年目	293	11 3.8	48 16.4	157 53.6	54 18.4	23 7.8	1
3・4年目	200	14 7.0	36 18.0	98 49.0	35 17.5	17 8.5	0
5年目以上	593	38 6.4	119 20.1	276 46.5	116 19.6	44 7.4	1
【売上】							
500万円未満	433	33 7.6	80 18.5	199 46.0	84 19.4	37 8.5	1
500～1,000万円未満	229	11 4.8	37 16.2	115 50.2	49 21.4	17 7.4	0
1,000万円以上	276	13 4.7	59 21.4	136 49.3	48 17.4	20 7.2	1
【経営作物】							
水稻・麦・雑穀類・豆類	49	2 4.1	11 22.4	19 38.8	11 22.4	6 12.2	0
露地野菜	326	17 5.2	62 19.0	161 49.4	62 19.0	24 7.4	1
施設野菜	389	17 4.4	92 23.7	207 53.2	60 15.4	13 3.3	1
花き・花木	35	3 8.6	3 8.6	21 60.0	5 14.3	3 8.6	0
果樹	222	15 6.8	30 13.5	103 46.4	54 24.3	20 9.0	0
その他耕種作物	13	6 46.2	1 7.7	4 30.8	1 7.7	1 7.7	0
酪農	16	0 0.0	1 6.3	4 25.0	3 18.8	8 50.0	0
その他畜産	25	3 12.0	3 12.0	10 40.0	8 32.0	1 4.0	0
その他	15	0 0.0	3 20.0	4 26.7	3 20.0	5 33.3	0
【ブロック】							
北海道	66	3 4.5	8 12.1	27 40.9	17 25.8	11 16.7	0
東北	89	14 15.7	10 11.2	44 49.4	14 15.7	7 7.9	0
北陸	23	1 4.3	7 30.4	9 39.1	4 17.4	2 8.7	0
関東・東山	312	18 5.8	53 17.0	143 45.8	66 21.2	32 10.3	0
東海	123	4 3.3	24 19.5	66 53.7	22 17.9	7 5.7	1
近畿	102	4 3.9	17 16.7	48 47.1	21 20.6	12 11.8	0
中国	88	6 6.8	11 12.5	49 55.7	17 19.3	5 5.7	0
四国	72	2 2.8	17 23.6	36 50.0	15 20.8	2 2.8	0
九州	206	12 5.8	54 26.2	105 51.0	31 15.0	4 1.9	1
沖縄	25	1 4.0	6 24.0	13 52.0	3 12.0	2 8.0	0

問20就農前の技術習得について

⑥必要と判断する研修期間

	回答者数	6か月未満	6か月以上1年未満	1年以上2年未満	2年以上3年未満	3年以上	不明
全国合計	1103	52 4.7	116 10.5	574 52.0	222 20.1	139 12.6	5
【農業との関わり】							
非農家出身	931	43 4.6	104 11.2	483 51.9	188 20.2	113 12.1	4
祖父母が農家	172	9 5.2	12 7.0	91 52.9	34 19.8	26 15.1	1
【性別】							
男性	942	49 5.2	105 11.1	474 50.3	184 19.5	130 13.8	4
女性	157	3 1.9	11 7.0	96 61.1	38 24.2	9 5.7	1
【就農時年齢】							
29歳以下	150	5 3.3	10 6.7	72 48.0	30 20.0	33 22.0	0
30～39歳	474	19 4.0	40 8.4	233 49.2	111 23.4	71 15.0	4
40～49歳	385	19 4.9	55 14.3	216 56.1	66 17.1	29 7.5	1
50～59歳	75	8 10.7	9 12.0	43 57.3	11 14.7	4 5.3	0
60歳以上	12	1 8.3	1 8.3	8 66.7	0 0.0	2 16.7	0
【就農経過年】							
1・2年目	292	11 3.8	30 10.3	169 57.9	53 18.2	29 9.9	2
3・4年目	200	8 4.0	20 10.0	103 51.5	43 21.5	26 13.0	0
5年目以上	591	33 5.6	63 10.7	294 49.7	123 20.8	78 13.2	3
【売上】							
500万円未満	432	30 6.9	35 8.1	219 50.7	95 22.0	53 12.3	2
500～1,000万円未満	228	12 5.3	27 11.8	113 49.6	43 18.9	33 14.5	1
1,000万円以上	276	8 2.9	30 10.9	151 54.7	55 19.9	32 11.6	1
【経営作物】							
水稲・麦・雑穀類・豆類	49	3 6.1	4 8.2	20 40.8	17 34.7	5 10.2	0
露地野菜	325	19 5.8	36 11.1	155 47.7	65 20.0	50 15.4	2
施設野菜	387	15 3.9	48 12.4	233 60.2	58 15.0	33 8.5	3
花き・花木	35	5 14.3	1 2.9	16 45.7	9 25.7	4 11.4	0
果樹	222	6 2.7	21 9.5	113 50.9	51 23.0	31 14.0	0
その他耕種作物	13	3 23.1	0 0.0	8 61.5	2 15.4	0 0.0	0
酪農	16	0 0.0	0 0.0	5 31.3	6 37.5	5 31.3	0
その他畜産	25	1 4.0	2 8.0	11 44.0	6 24.0	5 20.0	0
その他	15	0 0.0	2 13.3	5 33.3	4 26.7	4 26.7	0
【ブロック】							
北海道	65	2 3.1	5 7.7	23 35.4	21 32.3	14 21.5	1
東北	89	6 6.7	8 9.0	41 46.1	20 22.5	14 15.7	0
北陸	23	0 0.0	3 13.0	8 34.8	5 21.7	7 30.4	0
関東・東山	311	17 5.5	24 7.7	159 51.1	71 22.8	40 12.9	1
東海	123	2 1.6	18 14.6	75 61.0	13 10.6	15 12.2	1
近畿	102	8 7.8	4 3.9	50 49.0	26 25.5	14 13.7	0
中国	88	7 8.0	6 6.8	54 61.4	13 14.8	8 9.1	0
四国	72	4 5.6	9 12.5	38 52.8	14 19.4	7 9.7	0
九州	205	6 2.9	37 18.0	110 53.7	36 17.6	16 7.8	2
沖縄	25	0 0.0	2 8.0	16 64.0	3 12.0	4 16.0	0

問21農業法人等での就業経験について

①就業経験の有無

	回答者数	働いたことがある	働いたことはない	不明
全国合計	1463	411 28.1	1052 71.9	50
【農業との関わり】				
非農家出身	1230	347 28.2	883 71.8	43
祖父母が農家	233	64 27.5	169 72.5	7
【性別】				
男性	1257	369 29.4	888 70.6	43
女性	199	38 19.1	161 80.9	7
【就農時年齢】				
29歳以下	186	64 34.4	122 65.6	9
30～39歳	655	205 31.3	450 68.7	18
40～49歳	490	116 23.7	374 76.3	19
50～59歳	99	19 19.2	80 80.8	3
60歳以上	23	4 17.4	19 82.6	1
【就農経過年】				
1・2年目	371	104 28.0	267 72.0	13
3・4年目	291	89 30.6	202 69.4	10
5年目以上	775	212 27.4	563 72.6	27
【売上】				
500万円未満	594	155 26.1	439 73.9	20
500～1,000万円未満	292	85 29.1	207 70.9	8
1,000万円以上	353	103 29.2	250 70.8	14
【経営作物】				
水稲・麦・雑穀類・豆類	92	30 32.6	62 67.4	2
露地野菜	435	140 32.2	295 67.8	17
施設野菜	463	118 25.5	345 74.5	14
花き・花木	48	10 20.8	38 79.2	3
果樹	292	66 22.6	226 77.4	7
その他耕種作物	20	2 10.0	18 90.0	3
酪農	24	11 45.8	13 54.2	1
その他畜産	42	22 52.4	20 47.6	2
その他	25	8 32.0	17 68.0	0
【ブロック】				
北海道	81	17 21.0	64 79.0	4
東北	144	32 22.2	112 77.8	3
北陸	33	15 45.5	18 54.5	4
関東・東山	390	123 31.5	267 68.5	15
東海	155	39 25.2	116 74.8	4
近畿	141	53 37.6	88 62.4	6
中国	115	30 26.1	85 73.9	6
四国	89	20 22.5	69 77.5	2
九州	280	70 25.0	210 75.0	4
沖縄	35	12 34.3	23 65.7	2

問21農業法人等での就業経験について

②就業期間（問21①で「1. 働いたことがある」を選んだ方のみ）

	回答者数	1年未満	1年以上2年未満	2年以上3年未満	3年以上	不明
全国合計	408	56 13.7	90 22.1	72 17.6	190 46.6	3
【農業との関わり】						
非農家出身	344	50 14.5	81 23.5	64 18.6	149 43.3	3
祖父母が農家	64	6 9.4	9 14.1	8 12.5	41 64.1	0
【性別】						
男性	366	52 14.2	76 20.8	67 18.3	171 46.7	3
女性	38	4 10.5	13 34.2	5 13.2	16 42.1	0
【就農時年齢】						
29歳以下	64	10 15.6	12 18.8	12 18.8	30 46.9	0
30～39歳	203	20 9.9	37 18.2	41 20.2	105 51.7	2
40～49歳	115	18 15.7	33 28.7	14 12.2	50 43.5	1
50～59歳	19	7 36.8	6 31.6	4 21.1	2 10.5	0
60歳以上	4	1 25.0	0 0.0	1 25.0	2 50.0	0
【就農経過年】						
1・2年目	104	12 11.5	18 17.3	19 18.3	55 52.9	0
3・4年目	87	13 14.9	19 21.8	18 20.7	37 42.5	2
5年目以上	211	30 14.2	53 25.1	33 15.6	95 45.0	1
【売上】						
500万円未満	153	20 13.1	36 23.5	25 16.3	72 47.1	2
500～1,000万円未満	84	12 14.3	22 26.2	15 17.9	35 41.7	1
1,000万円以上	103	12 11.7	22 21.4	15 14.6	54 52.4	0
【経営作物】						
水稲・麦・雑穀類・豆類	30	6 20.0	2 6.7	6 20.0	16 53.3	0
露地野菜	138	19 13.8	32 23.2	24 17.4	63 45.7	2
施設野菜	118	18 15.3	25 21.2	25 21.2	50 42.4	0
花き・花木	10	0 0.0	2 20.0	0 0.0	8 80.0	0
果樹	65	10 15.4	19 29.2	9 13.8	27 41.5	1
その他耕種作物	2	1 50.0	0 0.0	0 0.0	1 50.0	0
酪農	11	0 0.0	2 18.2	1 9.1	8 72.7	0
その他畜産	22	2 9.1	6 27.3	4 18.2	10 45.5	0
その他	8	0 0.0	2 25.0	1 12.5	5 62.5	0
【ブロック】						
北海道	17	0 0.0	3 17.6	0 0.0	14 82.4	0
東北	31	7 22.6	2 6.5	7 22.6	15 48.4	1
北陸	15	2 13.3	3 20.0	2 13.3	8 53.3	0
関東・東山	122	17 13.9	30 24.6	24 19.7	51 41.8	1
東海	39	2 5.1	13 33.3	5 12.8	19 48.7	0
近畿	53	8 15.1	12 22.6	12 22.6	21 39.6	0
中国	30	3 10.0	10 33.3	4 13.3	13 43.3	0
四国	20	5 25.0	1 5.0	2 10.0	12 60.0	0
九州	70	11 15.7	12 17.1	13 18.6	34 48.6	0
沖縄	11	1 9.1	4 36.4	3 27.3	3 27.3	1

問21農業法人等での就業経験について

③将来独立するためのノウハウ、就農に向けた経験の獲得（問21①で「1. 働いたことがあ

	回答者数	考えていた	考えていなかった	不明
全国合計	405	320 79.0	85 21.0	6
【農業との関わり】				
非農家出身	343	270 78.7	73 21.3	4
祖父母が農家	62	50 80.6	12 19.4	2
【性別】				
男性	363	289 79.6	74 20.4	6
女性	38	30 78.9	8 21.1	0
【就農時年齢】				
29歳以下	63	55 87.3	8 12.7	1
30～39歳	200	158 79.0	42 21.0	5
40～49歳	116	88 75.9	28 24.1	0
50～59歳	19	16 84.2	3 15.8	0
60歳以上	4	2 50.0	2 50.0	0
【就農経過年】				
1・2年目	104	82 78.8	22 21.2	0
3・4年目	86	71 82.6	15 17.4	3
5年目以上	209	163 78.0	46 22.0	3
【売上】				
500万円未満	153	119 77.8	34 22.2	2
500～1,000万円未満	85	71 83.5	14 16.5	0
1,000万円以上	101	80 79.2	21 20.8	2
【経営作物】				
水稲・麦・雑穀類・豆類	29	20 69.0	9 31.0	1
露地野菜	138	108 78.3	30 21.7	2
施設野菜	115	100 87.0	15 13.0	3
花き・花木	10	7 70.0	3 30.0	0
果樹	66	50 75.8	16 24.2	0
その他耕種作物	2	2 100.0	0 0.0	0
酪農	11	8 72.7	3 27.3	0
その他畜産	22	18 81.8	4 18.2	0
その他	8	3 37.5	5 62.5	0
【ブロック】				
北海道	17	8 47.1	9 52.9	0
東北	31	24 77.4	7 22.6	1
北陸	14	10 71.4	4 28.6	1
関東・東山	121	102 84.3	19 15.7	2
東海	39	34 87.2	5 12.8	0
近畿	53	35 66.0	18 34.0	0
中国	30	25 83.3	5 16.7	0
四国	19	14 73.7	5 26.3	1
九州	69	56 81.2	13 18.8	1
沖縄	12	12 100.0	0 0.0	0

問21農業法人等での就業経験について

④就業経験はその後独立する際に有益だったか（問21①で「1. 働いたことがある」を選んだ方

	回答者数	有益だった	ある程度有益だった	無益だった	不明
全国合計	407	260 63.9	127 31.2	20 4.9	4
【農業との関わり】					
非農家出身	343	216 63.0	109 31.8	18 5.2	4
祖父母が農家	64	44 68.8	18 28.1	2 3.1	0
【性別】					
男性	366	237 64.8	109 29.8	20 5.5	3
女性	37	19 51.4	18 48.6	0 0.0	1
【就農時年齢】					
29歳以下	64	38 59.4	22 34.4	4 6.3	0
30～39歳	202	138 68.3	57 28.2	7 3.5	3
40～49歳	116	67 57.8	42 36.2	7 6.0	0
50～59歳	18	12 66.7	4 22.2	2 11.1	1
60歳以上	4	3 75.0	1 25.0	0 0.0	0
【就農経過年】					
1・2年目	102	60 58.8	37 36.3	5 4.9	2
3・4年目	87	61 70.1	21 24.1	5 5.7	2
5年目以上	212	139 65.6	64 30.2	9 4.2	0
【売上】					
500万円未満	151	94 62.3	48 31.8	9 6.0	4
500～1,000万円未満	85	55 64.7	29 34.1	1 1.2	0
1,000万円以上	103	77 74.8	20 19.4	6 5.8	0
【経営作物】					
水稻・麦・雑穀類・豆類	30	16 53.3	12 40.0	2 6.7	0
露地野菜	138	87 63.0	42 30.4	9 6.5	2
施設野菜	118	76 64.4	39 33.1	3 2.5	0
花き・花木	10	6 60.0	4 40.0	0 0.0	0
果樹	64	41 64.1	18 28.1	5 7.8	2
その他耕種作物	2	1 50.0	1 50.0	0 0.0	0
酪農	11	10 90.9	1 9.1	0 0.0	0
その他畜産	22	15 68.2	6 27.3	1 4.5	0
その他	8	5 62.5	3 37.5	0 0.0	0
【ブロック】					
北海道	17	15 88.2	2 11.8	0 0.0	0
東北	31	19 61.3	11 35.5	1 3.2	1
北陸	15	9 60.0	6 40.0	0 0.0	0
関東・東山	122	81 66.4	35 28.7	6 4.9	1
東海	39	23 59.0	15 38.5	1 2.6	0
近畿	53	31 58.5	17 32.1	5 9.4	0
中国	30	21 70.0	9 30.0	0 0.0	0
四国	19	11 57.9	7 36.8	1 5.3	1
九州	70	43 61.4	23 32.9	4 5.7	0
沖縄	11	7 63.6	2 18.2	2 18.2	1

問21農業法人等での就業経験について

⑤有益だった就業経験（問21④で「1. 有益だった」「2. ある程度有益だった」を選んだ方のみ）

	回答者数	栽培・飼養・加工技術の習得	経営の管理技術の習得	農産物の販売方法の習得	農業についての考え方・理念の習得	就業にあたって就業していた法人からの支援	就業後の農産物の販路の確保	就業後の相談相手が出てきたこと	就業時の農地確保	地域住民との信頼関係の構築	その他	不明
全国合計	385	307 79.7	132 34.3	142 36.9	203 52.7	61 15.8	98 25.5	119 30.9	90 23.4	83 21.6	25 6.5	2
【農業との関わり】												
非農家出身	324	258 79.6	110 34.0	124 38.3	169 52.2	50 15.4	84 25.9	93 28.7	74 22.8	70 21.6	17 5.2	1
祖父母が農家	61	49 80.3	22 36.1	18 29.5	34 55.7	11 18.0	14 23.0	26 42.6	16 26.2	13 21.3	8 13.1	1
【性別】												
男性	344	271 78.8	117 34.0	124 36.0	176 51.2	56 16.3	88 25.6	108 31.4	85 24.7	77 22.4	24 7.0	2
女性	37	32 86.5	13 35.1	17 45.9	23 62.2	5 13.5	9 24.3	10 27.0	4 10.8	6 16.2	1 2.7	0
【就業時年齢】												
29歳以下	59	44 74.6	21 35.6	20 33.9	35 59.3	8 13.6	14 23.7	17 28.8	16 27.1	12 20.3	7 11.9	1
30～39歳	194	157 80.9	73 37.6	75 38.7	100 51.5	36 18.6	48 24.7	61 31.4	43 22.2	40 20.6	13 6.7	1
40～49歳	109	86 78.9	32 29.4	41 37.6	55 50.5	13 11.9	28 25.7	33 30.3	25 22.9	23 21.1	4 3.7	0
50～59歳	16	15 93.8	5 31.3	5 31.3	9 56.3	3 18.8	6 37.5	5 31.3	4 25.0	6 37.5	0 0.0	0
60歳以上	4	3 75.0	1 25.0	1 25.0	3 75.0	0 0.0	2 50.0	2 50.0	2 50.0	2 50.0	0 0.0	0
【就業経過年】												
1・2年目	97	77 79.4	41 42.3	45 46.4	52 53.6	17 17.5	25 25.8	35 36.1	24 24.7	26 26.8	3 3.1	0
3・4年目	82	64 78.0	27 32.9	27 32.9	38 46.3	8 9.8	19 23.2	30 36.6	23 28.0	20 24.4	3 3.7	0
5年目以上	201	161 80.1	62 30.8	68 33.8	110 54.7	35 17.4	53 26.4	54 26.9	42 20.9	37 18.4	19 9.5	2
【売上】												
500万円未満	141	120 85.1	49 34.8	56 39.7	74 52.5	19 13.5	47 33.3	43 30.5	33 23.4	35 24.8	12 8.5	1
500～1,000万円未満	84	66 78.6	25 29.8	28 33.3	45 53.6	14 16.7	21 25.0	27 32.1	19 22.6	12 14.3	1 1.2	0
1,000万円以上	97	75 77.3	35 36.1	36 37.1	49 50.5	19 19.6	21 21.6	30 30.9	26 26.8	21 21.6	8 8.2	0
【経営作物】												
水稻・麦・雑穀類・豆類	28	23 82.1	9 32.1	7 25.0	17 60.7	3 10.7	3 10.7	5 17.9	4 14.3	10 35.7	6 21.4	0
露地野菜	128	105 82.0	45 35.2	64 50.0	72 56.3	20 15.6	45 35.2	48 37.5	32 25.0	29 22.7	4 3.1	1
施設野菜	114	83 72.8	43 37.7	42 36.8	60 52.6	19 16.7	27 23.7	32 28.1	27 23.7	22 19.3	5 4.4	1
花き・花木	10	7 70.0	4 40.0	3 30.0	4 40.0	4 40.0	3 30.0	4 40.0	5 50.0	2 20.0	1 10.0	0
果樹	59	49 83.1	21 35.6	22 37.3	30 50.8	4 6.8	13 22.0	14 23.7	13 22.0	8 13.6	4 6.8	0
その他耕種作物	2	2 100.0	0 0.0	0 0.0	1 50.0	1 50.0	1 50.0	2 100.0	0 0.0	1 50.0	0 0.0	0
酪農	11	10 90.9	3 27.3	0 0.0	6 54.5	2 18.2	0 0.0	2 18.2	1 9.1	2 18.2	0 0.0	0
その他畜産	21	18 85.7	4 19.0	1 4.8	7 33.3	3 14.3	0 0.0	6 28.6	3 14.3	5 23.8	5 23.8	0
その他	8	8 100.0	3 37.5	3 37.5	4 50.0	2 25.0	4 50.0	4 50.0	2 25.0	2 25.0	0 0.0	0
【ブロック】												
北海道	17	14 82.4	5 29.4	2 11.8	8 47.1	3 17.6	2 11.8	4 23.5	3 17.6	5 29.4	2 11.8	0
東北	30	20 66.7	7 23.3	8 26.7	16 53.3	4 13.3	5 16.7	8 26.7	4 13.3	7 23.3	6 20.0	0
北陸	15	12 80.0	8 53.3	5 33.3	6 40.0	2 13.3	2 13.3	4 26.7	4 26.7	4 26.7	1 6.7	0
関東・東山	115	97 84.3	44 38.3	52 45.2	65 56.5	21 18.3	33 28.7	40 34.8	31 27.0	24 20.9	2 1.7	1
東海	38	31 81.6	14 36.8	18 47.4	20 52.6	2 5.3	10 26.3	8 21.1	7 18.4	6 15.8	1 2.6	0
近畿	48	33 68.8	10 20.8	16 33.3	25 52.1	6 12.5	12 25.0	13 27.1	8 16.7	11 22.9	4 8.3	0
中国	30	27 90.0	9 30.0	12 40.0	14 46.7	3 10.0	7 23.3	6 20.0	6 20.0	4 13.3	2 6.7	0
四国	18	14 77.8	6 33.3	6 33.3	11 61.1	2 11.1	4 22.2	8 44.4	4 22.2	3 16.7	1 5.6	0
九州	65	52 80.0	24 36.9	17 26.2	32 49.2	14 21.5	17 26.2	24 36.9	20 30.8	18 27.7	6 9.2	1
沖縄	9	7 77.8	5 55.6	6 66.7	6 66.7	4 44.4	4 44.4	4 44.4	3 33.3	1 11.1	0 0.0	0

問21農業法人等での就業経験について

⑥有益だった法人から受けた支援(問21④で「1. 有益だった」「2. ある程度有益だった」を選んだ方のみ)

	回答者数	農地の譲渡・あつせん	農業機械・施設等の譲渡・あつせん	金銭面での支援	販売先の紹介	共同出荷	独立・就業後の助言	その他	特に支援はなかった	不明
全国合計	384	84 21.9	50 13.0	11 2.9	51 13.3	34 8.9	118 30.7	12 3.1	190 49.5	3
【農業との関わり】										
非農家出身	323	71 22.0	42 13.0	9 2.8	44 13.6	30 9.3	97 30.0	9 2.8	161 49.8	2
祖父母が農家	61	13 21.3	8 13.1	2 3.3	7 11.5	4 6.6	21 34.4	3 4.9	29 47.5	1
【性別】										
男性	343	79 23.0	48 14.0	10 2.9	47 13.7	32 9.3	108 31.5	10 2.9	165 48.1	3
女性	37	4 10.8	2 5.4	1 2.7	3 8.1	2 5.4	9 24.3	2 5.4	22 59.5	0
【就農時年齢】										
29歳以下	60	15 25.0	7 11.7	1 1.7	7 11.7	6 10.0	18 30.0	2 3.3	36 60.0	0
30～39歳	192	38 19.8	30 15.6	6 3.1	30 15.6	16 8.3	59 30.7	5 2.6	92 47.9	3
40～49歳	109	25 22.9	11 10.1	4 3.7	10 9.2	8 7.3	37 33.9	5 4.6	49 45.0	0
50～59歳	16	3 18.8	1 6.3	0 0.0	3 18.8	4 25.0	3 18.8	0 0.0	10 62.5	0
60歳以上	4	3 75.0	1 25.0	0 0.0	1 25.0	0 0.0	0 0.0	0 0.0	1 25.0	0
【就農経過年】										
1・2年目	97	23 23.7	18 18.6	5 5.2	17 17.5	8 8.2	42 43.3	1 1.0	37 38.1	0
3・4年目	81	22 27.2	10 12.3	2 2.5	11 13.6	4 4.9	17 21.0	5 6.2	45 55.6	1
5年目以上	201	38 18.9	22 10.9	4 2.0	22 10.9	21 10.4	59 29.4	6 3.0	105 52.2	2
【売上】										
500万円未満	141	31 22.0	16 11.3	4 2.8	26 18.4	14 9.9	39 27.7	6 4.3	70 49.6	1
500～1,000万円未満	83	18 21.7	13 15.7	2 2.4	7 8.4	8 9.6	23 27.7	2 2.4	38 45.8	1
1,000万円以上	96	24 25.0	14 14.6	3 3.1	11 11.5	8 8.3	34 35.4	2 2.1	48 50.0	1
【経営作物】										
水稻・麦・雑穀類・豆類	28	9 32.1	3 10.7	0 0.0	1 3.6	1 3.6	6 21.4	2 7.1	15 53.6	0
露地野菜	128	27 21.1	16 12.5	4 3.1	26 20.3	12 9.4	38 29.7	4 3.1	61 47.7	1
施設野菜	115	21 18.3	17 14.8	3 2.6	14 12.2	8 7.0	39 33.9	1 0.9	58 50.4	0
花き・花木	10	4 40.0	0 0.0	0 0.0	1 10.0	3 30.0	4 40.0	1 10.0	3 30.0	0
果樹	58	14 24.1	10 17.2	1 1.7	5 8.6	5 8.6	14 24.1	1 1.7	32 55.2	1
その他耕種作物	2	0 0.0	0 0.0	0 0.0	0 0.0	0 0.0	0 0.0	0 0.0	2 100.0	0
酪農	11	3 27.3	1 9.1	0 0.0	0 0.0	0 0.0	3 27.3	0 0.0	6 54.5	0
その他畜産	20	1 5.0	1 5.0	1 5.0	1 5.0	3 15.0	8 40.0	2 10.0	10 50.0	1
その他	8	2 25.0	1 12.5	2 25.0	2 25.0	1 12.5	4 50.0	1 12.5	3 37.5	0
【ブロック】										
北海道	17	2 11.8	3 17.6	1 5.9	3 17.6	1 5.9	5 29.4	1 5.9	8 47.1	0
東北	29	2 6.9	1 3.4	0 0.0	3 10.3	2 6.9	10 34.5	1 3.4	16 55.2	1
北陸	15	3 20.0	2 13.3	0 0.0	0 0.0	1 6.7	3 20.0	3 20.0	7 46.7	0
関東・東山	115	31 27.0	19 16.5	5 4.3	15 13.0	14 12.2	37 32.2	1 0.9	53 46.1	1
東海	38	9 23.7	3 7.9	0 0.0	6 15.8	3 7.9	11 28.9	1 2.6	20 52.6	0
近畿	48	11 22.9	5 10.4	1 2.1	7 14.6	5 10.4	14 29.2	1 2.1	24 50.0	0
中国	30	6 20.0	5 16.7	1 3.3	2 6.7	2 6.7	7 23.3	1 3.3	17 56.7	0
四国	17	5 29.4	3 17.6	1 5.9	3 17.6	1 5.9	6 35.3	0 0.0	8 47.1	1
九州	66	15 22.7	9 13.6	2 3.0	8 12.1	4 6.1	20 30.3	3 4.5	34 51.5	0
沖縄	9	0 0.0	0 0.0	0 0.0	4 44.4	1 11.1	5 55.6	0 0.0	3 33.3	0

問22就農するために要した費用について

①機械施設取得資金 ②就農後1年の理想投資金額 ③就農後1年に要した必要経費

	①機械施設取得資金			②就農後1年の理想投資金額			③就農後1年に要した必要経費		
	回答者数	平均 (万円)	不明	回答者数	平均 (万円)	不明	回答者数	平均 (万円)	不明
全国合計	1452	670.3	61	1334	634.9	179	1410	225.7	103
【農業との関わり】									
非農家出身	1220	653.7	53	1122	608.7	151	1182	223.2	91
祖父母が農家	232	757.3	8	212	773.5	28	228	238.8	12
【性別】									
男性	1255	668.1	45	1166	651.5	134	1227	229.1	73
女性	190	685.3	16	162	514.3	44	177	207.0	29
【就農時年齢】									
29歳以下	191	699.5	4	178	754.9	17	186	270.0	9
30～39歳	643	676.7	30	587	676.5	86	626	249.4	47
40～49歳	490	673.9	19	450	594.3	59	473	199.9	36
50～59歳	96	554.3	6	91	433.0	11	96	144.1	6
60歳以上	24	341.3	0	22	278.6	2	23	85.2	1
【就農経過年】									
1・2年目	367	764.1	17	343	633.2	41	360	237.6	24
3・4年目	288	673.6	13	261	630.4	40	280	234.5	21
5年目以上	773	623.8	29	712	646.0	90	748	217.2	54
【売上】									
500万円未満	600	440.3	14	563	454.7	51	593	122.4	21
500～1,000万円未満	296	590.2	4	274	594.3	26	291	206.8	9
1,000万円以上	357	1127.2	10	323	1027.0	44	343	409.8	24
【経営作物】									
水稲・麦・雑穀類・豆類	90	662.0	4	80	822.4	14	86	221.8	8
露地野菜	441	371.4	11	403	424.4	49	423	143.3	29
施設野菜	463	996.3	14	432	826.3	45	451	273.7	26
花き・花木	48	672.3	3	45	611.9	6	47	188.8	4
果樹	284	418.1	15	262	463.7	37	283	153.3	16
その他耕種作物	22	599.1	1	21	503.6	2	22	295.5	1
酪農	20	2760.0	5	16	2306.3	9	17	1955.9	8
その他畜産	41	1107.1	3	34	1189.4	10	38	471.8	6
その他	23	244.6	2	22	476.4	3	24	122.4	1
【ブロック】									
北海道	78	1224.2	7	69	947.0	16	75	529.0	10
東北	140	586.5	7	129	486.2	18	139	170.9	8
北陸	37	453.8	0	33	483.3	4	35	219.7	2
関東・東山	393	559.4	12	361	583.1	44	378	183.9	27
東海	149	948.1	10	138	753.3	21	142	235.7	17
近畿	143	714.4	4	126	796.0	21	138	194.3	9
中国	115	617.6	6	102	709.6	19	115	220.1	6
四国	86	531.3	5	79	486.8	12	86	197.6	5
九州	274	683.4	10	261	633.7	23	265	267.4	19
沖縄	37	314.0	0	36	332.8	1	37	112.1	0

問22就農するために要した費用について

④就農後1年間に取得(購入)した農地 ⑤取得した農地の面積(問22④で「1. 購入した農地がある」を選んだ)

	回答者数	購入した農地がある	購入した農地はない	不明	回答者数	30a未満	30a以上50a未満	50a以上100a未満	100a以上200a未満	200a以上	不明
全国合計	1497	220 14.7	1277 85.3	16	214	62 29.0	46 21.5	45 21.0	25 11.7	36 16.8	6
【農業との関わり】											
非農家出身	1260	189 15.0	1071 85.0	13	183	50 27.3	41 22.4	37 20.2	22 12.0	33 18.0	6
祖父母が農家	237	31 13.1	206 86.9	3	31	12 38.7	5 16.1	8 25.8	3 9.7	3 9.7	0
【性別】											
男性	1287	184 14.3	1103 85.7	13	181	54 29.8	39 21.5	39 21.5	24 13.3	25 13.8	3
女性	203	35 17.2	168 82.8	3	32	8 25.0	7 21.9	6 18.8	1 3.1	10 31.3	3
【就農時年齢】											
29歳以下	194	32 16.5	162 83.5	1	32	9 28.1	8 25.0	6 18.8	2 6.3	7 21.9	0
30～39歳	666	91 13.7	575 86.3	7	91	24 26.4	20 22.0	19 20.9	12 13.2	16 17.6	0
40～49歳	502	65 12.9	437 87.1	7	62	21 33.9	14 22.6	11 17.7	8 12.9	8 12.9	3
50～59歳	101	21 20.8	80 79.2	1	18	6 33.3	2 11.1	4 22.2	1 5.6	5 27.8	3
60歳以上	24	9 37.5	15 62.5	0	9	2 22.2	2 22.2	3 33.3	2 22.2	0 0.0	0
【就農経過年】											
1・2年目	383	70 18.3	313 81.7	1	65	18 27.7	14 21.5	20 30.8	5 7.7	8 12.3	5
3・4年目	297	47 15.8	250 84.2	4	47	13 27.7	8 17.0	7 14.9	9 19.1	10 21.3	0
5年目以上	791	98 12.4	693 87.6	11	97	27 27.8	24 24.7	18 18.6	11 11.3	17 17.5	1
【売上】											
500万円未満	607	91 15.0	516 85.0	7	88	28 31.8	19 21.6	22 25.0	10 11.4	9 10.2	3
500～1,000万円未満	299	33 11.0	266 89.0	1	33	7 21.2	11 33.3	6 18.2	4 12.1	5 15.2	0
1,000万円以上	363	54 14.9	309 85.1	4	53	11 20.8	11 20.8	11 20.8	8 15.1	12 22.6	1
【経営作物】											
水稻・麦・雑穀類・豆類	93	14 15.1	79 84.9	1	14	4 28.6	2 14.3	4 28.6	2 14.3	2 14.3	0
露地野菜	448	37 8.3	411 91.7	4	36	15 41.7	6 16.7	5 13.9	7 19.4	3 8.3	1
施設野菜	470	59 12.6	411 87.4	7	59	17 28.8	19 32.2	12 20.3	6 10.2	5 8.5	0
花き・花木	51	12 23.5	39 76.5	0	11	3 27.3	4 36.4	3 27.3	0 0.0	1 9.1	1
果樹	296	57 19.3	239 80.7	3	55	15 27.3	8 14.5	15 27.3	9 16.4	8 14.5	2
その他耕種作物	23	3 13.0	20 87.0	0	3	1 33.3	1 33.3	0 0.0	1 33.3	0 0.0	0
酪農	24	14 58.3	10 41.7	1	13	1 7.7	2 15.4	0 0.0	0 0.0	10 76.9	1
その他畜産	44	12 27.3	32 72.7	0	12	3 25.0	1 8.3	3 25.0	0 0.0	5 41.7	0
その他	25	3 12.0	22 88.0	0	3	0 0.0	0 0.0	2 66.7	0 0.0	1 33.3	0
【ブロック】											
北海道	84	29 34.5	55 65.5	1	28	1 3.6	1 3.6	3 10.7	4 14.3	19 67.9	1
東北	146	19 13.0	127 87.0	1	18	5 27.8	3 16.7	4 22.2	3 16.7	3 16.7	1
北陸	37	5 13.5	32 86.5	0	5	3 60.0	1 20.0	0 0.0	1 20.0	0 0.0	0
関東・東山	400	41 10.3	359 89.8	5	40	18 45.0	11 27.5	8 20.0	3 7.5	0 0.0	1
東海	157	15 9.6	142 90.4	2	14	5 35.7	6 42.9	2 14.3	0 0.0	1 7.1	1
近畿	145	23 15.9	122 84.1	2	22	11 50.0	5 22.7	3 13.6	1 4.5	2 9.1	1
中国	120	21 17.5	99 82.5	1	21	4 19.0	2 9.5	4 19.0	6 28.6	5 23.8	0
四国	89	12 13.5	77 86.5	2	12	1 8.3	4 33.3	3 25.0	3 25.0	1 8.3	0
九州	282	49 17.4	233 82.6	2	48	13 27.1	12 25.0	16 33.3	2 4.2	5 10.4	1
沖縄	37	6 16.2	31 83.8	0	6	1 16.7	1 16.7	2 33.3	2 33.3	0 0.0	0

問22就農するために要した費用について

	【面積】			【金額】		
	回答者数	平均(a)	不明	回答者数	平均(万円)	不明
全国合計	214	276.996	6	204	3450.3	16
【農業との関わり】						
非農家出身	183	264.400	6	174	3377.4	15
祖父母が農家	31	351.358	0	30	3872.8	1
【性別】						
男性	181	244.030	3	173	3475.1	11
女性	32	462.744	3	30	3399.0	5
【就農時年齢】						
29歳以下	32	915.266	0	28	3696.4	4
30～39歳	91	227.364	0	89	3509.0	2
40～49歳	62	101.316	3	56	3029.7	9
50～59歳	18	127.722	3	20	4437.5	1
60歳以上	9	60.893	0	9	2848.9	0
【就農経過年】						
1・2年目	65	342.490	5	64	3135.9	6
3・4年目	47	427.843	0	45	3754.3	2
5年目以上	97	170.620	1	91	3632.0	7
【売上】						
500万円未満	88	78.185	3	86	2408.2	5
500～1,000万円未満	33	95.179	0	32	3237.5	1
1,000万円以上	53	395.347	1	51	5012.2	3
【経営作物】						
水稲・麦・雑穀類・豆類	14	77.286	0	14	2283.6	0
露地野菜	36	89.679	1	33	2324.5	4
施設野菜	59	67.990	0	58	3066.9	1
花き・花木	11	72.700	1	10	5320.0	2
果樹	55	88.940	2	55	2542.5	2
その他耕種作物	3	62.333	0	2	245.0	1
酪農	13	3180.000	1	9	14100.0	5
その他畜産	12	237.617	0	12	6001.7	0
その他	3	120.667	0	3	4666.7	0
【ブロック】						
北海道	28	1629.964	1	22	9804.5	7
東北	18	90.839	1	18	2180.0	1
北陸	5	32.600	0	5	860.0	0
関東・東山	40	38.674	1	39	3247.3	2
東海	14	51.900	1	14	1292.9	1
近畿	22	53.364	1	20	2641.1	3
中国	21	165.667	0	21	2971.4	0
四国	12	75.176	0	12	900.4	0
九州	48	74.427	1	48	2984.8	1
沖縄	6	73.167	0	5	6115.0	1

問22就農するために要した費用について

⑤取得した農地の金額（問22④で「1. 購入した農地がある」を選んだ方のみ）

	回答者数	購入した農地がある	購入した農地はない	不明	回答者数	100万円未満	100万円以上300万円未満	300万円以上500万円未満	500万円以上1,000万円未満	1,000万円以上	不明
全国合計	1497	220 14.7	1277 85.3	16	204	67 32.8	67 32.8	25 12.3	28 13.7	17 8.3	16
【農業との関わり】											
非農家出身	1260	189 15.0	1071 85.0	13	174	52 29.9	61 35.1	20 11.5	27 15.5	14 8.0	15
祖父母が農家	237	31 13.1	206 86.9	3	30	15 50.0	6 20.0	5 16.7	1 3.3	3 10.0	1
【性別】											
男性	1287	184 14.3	1103 85.7	13	173	57 32.9	56 32.4	22 12.7	24 13.9	14 8.1	11
女性	203	35 17.2	168 82.8	3	30	9 30.0	11 36.7	3 10.0	4 13.3	3 10.0	5
【就農時年齢】											
29歳以下	194	32 16.5	162 83.5	1	28	12 42.9	7 25.0	4 14.3	3 10.7	2 7.1	4
30～39歳	666	91 13.7	575 86.3	7	89	32 36.0	26 29.2	12 13.5	11 12.4	8 9.0	2
40～49歳	502	65 12.9	437 87.1	7	56	18 32.1	22 39.3	6 10.7	5 8.9	5 8.9	9
50～59歳	101	21 20.8	80 79.2	1	20	3 15.0	7 35.0	1 5.0	7 35.0	2 10.0	1
60歳以上	24	9 37.5	15 62.5	0	9	2 22.2	3 33.3	2 22.2	2 22.2	0 0.0	0
【就農経過年】											
1・2年目	383	70 18.3	313 81.7	1	64	24 37.5	25 39.1	6 9.4	5 7.8	4 6.3	6
3・4年目	297	47 15.8	250 84.2	4	45	19 42.2	7 15.6	6 13.3	10 22.2	3 6.7	2
5年目以上	791	98 12.4	693 87.6	11	91	21 23.1	34 37.4	13 14.3	13 14.3	10 11.0	7
【売上】											
500万円未満	607	91 15.0	516 85.0	7	86	34 39.5	32 37.2	5 5.8	12 14.0	3 3.5	5
500～1,000万円未満	299	33 11.0	266 89.0	1	32	9 28.1	10 31.3	5 15.6	6 18.8	2 6.3	1
1,000万円以上	363	54 14.9	309 85.1	4	51	11 21.6	14 27.5	10 19.6	8 15.7	8 15.7	3
【経営作物】											
水稻・麦・雑穀類・豆類	93	14 15.1	79 84.9	1	14	6 42.9	5 35.7	2 14.3	0 0.0	1 7.1	0
露地野菜	448	37 8.3	411 91.7	4	33	14 42.4	12 36.4	2 6.1	3 9.1	2 6.1	4
施設野菜	470	59 12.6	411 87.4	7	58	15 25.9	21 36.2	8 13.8	10 17.2	4 6.9	1
花き・花木	51	12 23.5	39 76.5	0	10	2 20.0	1 10.0	2 20.0	3 30.0	2 20.0	2
果樹	296	57 19.3	239 80.7	3	55	20 36.4	19 34.5	8 14.5	7 12.7	1 1.8	2
その他耕種作目	23	3 13.0	20 87.0	0	2	2 100.0	0 0.0	0 0.0	0 0.0	0 0.0	1
酪農	24	14 58.3	10 41.7	1	9	1 11.1	2 22.2	1 11.1	1 11.1	4 44.4	5
その他畜産	44	12 27.3	32 72.7	0	12	4 33.3	2 16.7	1 8.3	2 16.7	3 25.0	0
その他	25	3 12.0	22 88.0	0	3	0 0.0	1 33.3	0 0.0	2 66.7	0 0.0	0
【ブロック】											
北海道	84	29 34.5	55 65.5	1	22	0 0.0	7 31.8	2 9.1	6 27.3	7 31.8	7
東北	146	19 13.0	127 87.0	1	18	9 50.0	5 27.8	2 11.1	1 5.6	1 5.6	1
北陸	37	5 13.5	32 86.5	0	5	2 40.0	3 60.0	0 0.0	0 0.0	0 0.0	0
関東・東山	400	41 10.3	359 89.8	5	39	14 35.9	12 30.8	6 15.4	4 10.3	3 7.7	2
東海	157	15 9.6	142 90.4	2	14	7 50.0	4 28.6	3 21.4	0 0.0	0 0.0	1
近畿	145	23 15.9	122 84.1	2	20	11 55.0	3 15.0	1 5.0	4 20.0	1 5.0	3
中国	120	21 17.5	99 82.5	1	21	5 23.8	8 38.1	2 9.5	6 28.6	0 0.0	0
四国	89	12 13.5	77 86.5	2	12	6 50.0	6 50.0	0 0.0	0 0.0	0 0.0	0
九州	282	49 17.4	233 82.6	2	48	12 25.0	19 39.6	8 16.7	6 12.5	3 6.3	1
沖縄	37	6 16.2	31 83.8	0	5	1 20.0	0 0.0	1 20.0	1 20.0	2 40.0	1

問21就農するために要した費用について

⑤取得した農地10a当たり価格（問22④で「1. 購入した農地がある」を選んだ方のみ）

	回答者数	30万円未満	30万円以上50万円未満	50万円以上100万円未満	100万円以上200万円未満	200万円以上	不明
全国合計	202	100 49.5	31 15.3	32 15.8	25 12.4	14 6.9	18
【農業との関わり】							
非農家出身	172	83 48.3	28 16.3	27 15.7	22 12.8	12 7.0	17
祖父母が農家	30	17 56.7	3 10.0	5 16.7	3 10.0	2 6.7	1
【性別】							
男性	173	85 49.1	26 15.0	31 17.9	20 11.6	11 6.4	11
女性	28	14 50.0	5 17.9	1 3.6	5 17.9	3 10.7	7
【就農時年齢】							
29歳以下	28	15 53.6	4 14.3	4 14.3	3 10.7	2 7.1	4
30～39歳	89	48 53.9	12 13.5	14 15.7	11 12.4	4 4.5	2
40～49歳	56	26 46.4	8 14.3	9 16.1	8 14.3	5 8.9	9
50～59歳	18	6 33.3	5 27.8	3 16.7	2 11.1	2 11.1	3
60歳以上	9	3 33.3	2 22.2	2 22.2	1 11.1	1 11.1	0
【就農経過年】							
1・2年目	62	34 54.8	7 11.3	10 16.1	8 12.9	3 4.8	8
3・4年目	45	25 55.6	8 17.8	6 13.3	2 4.4	4 8.9	2
5年目以上	91	39 42.9	16 17.6	14 15.4	15 16.5	7 7.7	7
【売上】							
500万円未満	84	50 59.5	12 14.3	9 10.7	9 10.7	4 4.8	7
500～1,000万円未満	32	15 46.9	7 21.9	3 9.4	1 3.1	6 18.8	1
1,000万円以上	51	21 41.2	7 13.7	11 21.6	9 17.6	3 5.9	3
【経営作物】							
水稻・麦・雑穀類・豆類	14	8 57.1	3 21.4	2 14.3	1 7.1	0 0.0	0
露地野菜	32	17 53.1	5 15.6	3 9.4	6 18.8	1 3.1	5
施設野菜	58	19 32.8	11 19.0	11 19.0	12 20.7	5 8.6	1
花き・花木	10	4 40.0	0 0.0	2 20.0	1 10.0	3 30.0	2
果樹	55	33 60.0	7 12.7	9 16.4	4 7.3	2 3.6	2
その他耕種作物	2	2 100.0	0 0.0	0 0.0	0 0.0	0 0.0	1
酪農	9	7 77.8	1 11.1	1 11.1	0 0.0	0 0.0	5
その他畜産	12	5 41.7	3 25.0	2 16.7	0 0.0	2 16.7	0
その他	3	1 33.3	1 33.3	1 33.3	0 0.0	0 0.0	0
【ブロック】							
北海道	22	16 72.7	3 13.6	3 13.6	0 0.0	0 0.0	7
東北	18	12 66.7	2 11.1	3 16.7	0 0.0	1 5.6	1
北陸	5	1 20.0	2 40.0	2 40.0	0 0.0	0 0.0	0
関東・東山	39	13 33.3	5 12.8	8 20.5	8 20.5	5 12.8	2
東海	13	5 38.5	1 7.7	3 23.1	3 23.1	1 7.7	2
近畿	20	10 50.0	2 10.0	2 10.0	3 15.0	3 15.0	3
中国	21	10 47.6	6 28.6	2 9.5	3 14.3	0 0.0	0
四国	12	10 83.3	1 8.3	1 8.3	0 0.0	0 0.0	0
九州	47	22 46.8	8 17.0	7 14.9	8 17.0	2 4.3	2
沖縄	5	1 20.0	1 20.0	1 20.0	0 0.0	2 40.0	1

問22就農するために要した費用について

⑥農地の取得に活用した金融機関について（問22④で「1. 購入した農地がある」を選んだ方のみ）

	回答者数	日本政策金融 公庫	農協	銀行等金融機 関	自己資金	その他	不明
全国合計	213	46 21.6	24 11.3	5 2.3	144 67.6	13 6.1	7
【農業との関わり】							
非農家出身	183	42 23.0	22 12.0	5 2.7	120 65.6	10 5.5	6
祖父母が農家	30	4 13.3	2 6.7	0 0.0	24 80.0	3 10.0	1
【性別】							
男性	178	37 20.8	20 11.2	4 2.2	123 69.1	10 5.6	6
女性	34	9 26.5	4 11.8	1 2.9	20 58.8	3 8.8	1
【就農時年齢】							
29歳以下	31	7 22.6	4 12.9	0 0.0	22 71.0	2 6.5	1
30～39歳	89	21 23.6	10 11.2	3 3.4	56 62.9	5 5.6	2
40～49歳	61	13 21.3	10 16.4	2 3.3	40 65.6	5 8.2	4
50～59歳	21	3 14.3	0 0.0	0 0.0	17 81.0	1 4.8	0
60歳以上	9	0 0.0	0 0.0	0 0.0	9 100.0	0 0.0	0
【就農経過年】							
1・2年目	68	15 22.1	6 8.8	3 4.4	46 67.6	4 5.9	2
3・4年目	43	9 20.9	3 7.0	0 0.0	29 67.4	3 7.0	4
5年目以上	97	21 21.6	15 15.5	1 1.0	66 68.0	6 6.2	1
【売上】							
500万円未満	86	15 17.4	6 7.0	4 4.7	63 73.3	6 7.0	5
500～1,000万円未満	33	4 12.1	3 9.1	0 0.0	24 72.7	3 9.1	0
1,000万円以上	53	18 34.0	9 17.0	0 0.0	31 58.5	2 3.8	1
【経営作物】							
水稻・麦・雑穀類・豆類	14	1 7.1	2 14.3	0 0.0	13 92.9	0 0.0	0
露地野菜	34	5 14.7	3 8.8	1 2.9	26 76.5	2 5.9	3
施設野菜	58	15 25.9	7 12.1	2 3.4	38 65.5	2 3.4	1
花き・花木	12	2 16.7	2 16.7	0 0.0	6 50.0	3 25.0	0
果樹	56	10 17.9	4 7.1	1 1.8	42 75.0	2 3.6	1
その他耕種作物	3	0 0.0	0 0.0	0 0.0	2 66.7	1 33.3	0
酪農	13	6 46.2	4 30.8	0 0.0	3 23.1	1 7.7	1
その他畜産	11	4 36.4	2 18.2	0 0.0	6 54.5	2 18.2	1
その他	3	1 33.3	0 0.0	0 0.0	2 66.7	0 0.0	0
【ブロック】							
北海道	27	12 44.4	5 18.5	0 0.0	13 48.1	2 7.4	2
東北	18	3 16.7	3 16.7	1 5.6	14 77.8	3 16.7	1
北陸	5	0 0.0	1 20.0	0 0.0	3 60.0	1 20.0	0
関東・東山	41	4 9.8	2 4.9	0 0.0	37 90.2	0 0.0	0
東海	15	0 0.0	3 20.0	0 0.0	12 80.0	1 6.7	0
近畿	21	2 9.5	2 9.5	1 4.8	15 71.4	1 4.8	2
中国	21	6 28.6	3 14.3	1 4.8	13 61.9	0 0.0	0
四国	11	0 0.0	2 18.2	1 9.1	10 90.9	0 0.0	1
九州	48	16 33.3	2 4.2	1 2.1	27 56.3	3 6.3	1
沖縄	6	3 50.0	1 16.7	0 0.0	0 0.0	2 33.3	0

問23就農するために自己準備資金について

	①自己資金						③うち生活資金			④うちその他資金			
	回答者数	平均(万円)	不明	回答者数	平均(万円)	不明	回答者数	平均(万円)	不明	回答者数	平均(万円)	不明	
全国合計	1394	489.5	119	1273	277.5	240	1233	183.9	280	786	106.5	727	
【農業との関わり】	非農家出身	1177	480.2	96	1067	270.9	206	1039	179.6	234	668	105.1	605
	祖父母が農家	217	540.1	23	206	311.3	34	194	206.9	46	118	113.9	122
【性別】	男性	1205	487.2	95	1101	273.1	199	1081	185.9	219	687	100.3	613
	女性	182	509.4	24	165	311.6	41	146	170.7	60	95	153.6	111
【就農時年齢】	29歳以下	185	339.0	10	168	229.7	27	167	112.3	28	110	81.7	85
	30～39歳	613	403.9	60	551	229.6	122	548	165.2	125	325	69.4	348
	40～49歳	469	550.3	40	439	296.1	70	419	209.5	90	277	137.0	232
	50～59歳	99	942.6	3	93	515.4	9	79	336.3	23	56	202.7	46
	60歳以上	21	796.2	3	20	457.0	4	18	159.2	6	17	162.1	7
【就農経過年】	1・2年目	355	478.7	29	339	263.6	45	325	183.1	59	201	103.2	183
	3・4年目	280	537.7	21	260	309.8	41	255	200.4	46	169	116.3	132
	5年目以上	735	481.9	67	655	274.0	147	635	178.6	167	404	105.5	398
【売上】	500万円未満	577	461.2	37	545	245.6	69	511	161.4	103	350	114.8	264
	500～1,000万円未満	284	492.0	16	259	290.7	41	252	184.9	48	155	93.8	145
	1,000万円以上	348	551.1	19	304	325.3	63	311	222.5	56	184	110.2	183
【経営作物】	水稲・麦・雑穀類・豆類	89	386.4	5	79	280.1	15	70	130.5	24	46	36.5	48
	露地野菜	421	447.3	31	401	251.8	51	377	163.4	75	235	83.8	217
	施設野菜	438	526.9	39	397	293.4	80	397	206.7	80	262	133.0	215
	花き・花木	46	481.5	5	43	289.8	8	40	243.0	11	23	98.7	28
	果樹	276	499.8	23	251	266.8	48	247	184.6	52	164	104.3	135
	その他耕種作物	22	643.5	1	19	315.3	4	21	224.6	2	11	59.1	12
	酪農	21	785.7	4	12	858.3	13	17	223.5	8	6	83.3	19
	その他畜産	38	537.6	6	33	316.7	11	27	113.3	17	20	231.0	24
	その他	25	416.0	0	24	156.7	1	23	170.4	2	14	158.6	11
	【ブロック】	北海道	75	721.3	10	64	420.5	21	69	212.8	16	55	178.4
東北		132	389.8	15	124	242.9	23	122	149.4	25	71	64.5	76
北陸		33	288.7	4	35	138.9	2	33	131.4	4	19	37.9	18
関東・東山		378	557.2	27	357	300.6	48	333	198.2	72	213	130.7	192
東海		147	528.7	12	128	315.4	31	123	183.8	36	84	109.1	75
近畿		139	498.7	8	124	293.6	23	113	209.9	34	74	77.4	73
中国		113	468.9	8	103	221.9	18	105	201.6	16	65	116.0	56
四国		81	441.4	10	78	245.5	13	78	171.3	13	59	77.8	32
九州		261	425.1	23	227	267.0	57	222	174.6	62	128	100.4	156
沖縄		35	286.0	2	33	139.6	4	35	112.4	2	18	47.2	19

問24就農にあたっての資金の借り入れについて

①資金借り入れの有無

②活用した資金の種類(問24①で「1. 借りた」を選んだ方のみ)

	回答者数	借りた	借りなかった	不明	回答者数	【制度資金】					【民間資金】			不明
						青年等就農資金	経営体育成強化資金	スーパール資金	農業近代化資金等	その他	農協	銀行等金融機関	その他	
全国合計	1502	820 54.6	682 45.4	11	792	621 78.4	34 4.3	32 4.0	37 4.7	25 3.2	147 18.6	62 7.8	44 5.6	28
【農業との関わり】														
非農家出身	1266	682 53.9	584 46.1	7	657	513 78.1	28 4.3	27 4.1	31 4.7	22 3.3	119 18.1	50 7.6	34 5.2	25
祖父母が農家	236	138 58.5	98 41.5	4	135	108 80.0	6 4.4	5 3.7	6 4.4	3 2.2	28 20.7	12 8.9	10 7.4	3
【性別】														
男性	1289	710 55.1	579 44.9	11	690	543 78.7	30 4.3	31 4.5	28 4.1	20 2.9	132 19.1	52 7.5	40 5.8	20
女性	206	105 51.0	101 49.0	0	97	73 75.3	4 4.1	1 1.0	8 8.2	5 5.2	15 15.5	10 10.3	4 4.1	8
【就農時年齢】														
29歳以下	194	117 60.3	77 39.7	1	111	88 79.3	5 4.5	5 4.5	3 2.7	1 0.9	25 22.5	11 9.9	7 6.3	6
30～39歳	668	388 58.1	280 41.9	5	379	305 80.5	17 4.5	19 5.0	21 5.5	13 3.4	60 15.8	26 6.9	18 4.7	9
40～49歳	505	280 55.4	225 44.6	4	271	209 77.1	10 3.7	8 3.0	13 4.8	10 3.7	55 20.3	23 8.5	15 5.5	9
50～59歳	102	29 28.4	73 71.6	0	27	16 59.3	2 7.4	0 0.0	0 0.0	1 3.7	6 22.2	2 7.4	4 14.8	2
60歳以上	23	0 0.0	23 100.0	1	0	0 0.0	0 0.0	0 0.0	0 0.0	0 0.0	0 0.0	0 0.0	0 0.0	0
【就農経過年】														
1・2年目	380	233 61.3	147 38.7	4	222	182 82.0	8 3.6	3 1.4	5 2.3	7 3.2	39 17.6	15 6.8	13 5.9	11
3・4年目	301	153 50.8	148 49.2	0	151	119 78.8	6 4.0	5 3.3	3 2.0	5 3.3	25 16.6	12 7.9	5 3.3	2
5年目以上	795	422 53.1	373 46.9	7	408	311 76.2	20 4.9	24 5.9	29 7.1	13 3.2	79 19.4	34 8.3	26 6.4	14
【売上】														
500万円未満	610	258 42.3	352 57.7	4	251	182 72.5	11 4.4	7 2.8	6 2.4	13 5.2	47 18.7	26 10.4	10 4.0	7
500～1,000万円未満	297	163 54.9	134 45.1	3	161	125 77.6	4 2.5	5 3.1	5 3.1	6 3.7	33 20.5	11 6.8	9 5.6	2
1,000万円以上	365	274 75.1	91 24.9	2	267	227 85.0	17 6.4	18 6.7	20 7.5	4 1.5	46 17.2	17 6.4	14 5.2	7
【経営作物】														
水稲・麦・雑穀類・豆類	94	45 47.9	49 52.1	0	44	31 70.5	1 2.3	3 6.8	2 4.5	1 2.3	11 25.0	4 9.1	5 11.4	1
露地野菜	450	171 38.0	279 62.0	2	163	123 75.5	3 1.8	5 3.1	6 3.7	5 3.1	37 22.7	9 5.5	12 7.4	8
施設野菜	473	353 74.6	120 25.4	4	346	282 81.5	13 3.8	15 4.3	20 5.8	9 2.6	56 16.2	28 8.1	14 4.0	7
花き・花木	50	35 70.0	15 30.0	1	33	27 81.8	1 3.0	2 6.1	2 6.1	0 0.0	3 9.1	0 0.0	4 12.1	2
果樹	296	131 44.3	165 55.7	3	128	97 75.8	9 7.0	1 0.8	3 2.3	6 4.7	26 20.3	11 8.6	5 3.9	3
その他耕種作物	23	13 56.5	10 43.5	0	13	7 53.8	0 0.0	0 0.0	2 15.4	0 0.0	1 7.7	6 46.2	2 15.4	0
酪農	25	24 96.0	1 4.0	0	19	17 89.5	2 10.5	4 21.1	0 0.0	0 0.0	6 31.6	0 0.0	0 0.0	5
その他畜産	43	27 62.8	16 37.2	1	26	21 80.8	3 11.5	0 0.0	2 7.7	3 11.5	2 7.7	3 11.5	1 3.8	1
その他	25	11 44.0	14 56.0	0	11	7 63.6	1 9.1	1 9.1	0 0.0	1 9.1	4 36.4	1 9.1	1 9.1	0
【ブロック】														
北海道	84	59 70.2	25 29.8	1	55	46 83.6	5 9.1	11 20.0	0 0.0	3 5.5	11 20.0	3 5.5	2 3.6	4
東北	147	79 53.7	68 46.3	0	77	48 62.3	3 3.9	2 2.6	5 6.5	2 2.6	18 23.4	14 18.2	8 10.4	2
北陸	36	22 61.1	14 38.9	1	20	16 80.0	1 5.0	1 5.0	2 10.0	1 5.0	5 25.0	2 10.0	0 0.0	2
関東・東山	402	191 47.5	211 52.5	3	186	155 83.3	5 2.7	9 4.8	5 2.7	4 2.2	31 16.7	11 5.9	11 5.9	5
東海	159	91 57.2	68 42.8	0	88	70 79.5	3 3.4	1 1.1	7 8.0	3 3.4	17 19.3	6 6.8	3 3.4	3
近畿	147	74 50.3	73 49.7	0	71	54 76.1	3 4.2	2 2.8	3 4.2	2 2.8	14 19.7	5 7.0	5 7.0	3
中国	119	64 53.8	55 46.2	2	62	49 79.0	5 8.1	1 1.6	5 8.1	0 0.0	17 27.4	4 6.5	3 4.8	2
四国	90	52 57.8	38 42.2	1	52	36 69.2	2 3.8	1 1.9	1 1.9	1 1.9	16 30.8	7 13.5	2 3.8	0
九州	281	168 59.8	113 40.2	3	161	136 84.5	4 2.5	3 1.9	8 5.0	7 4.3	15 9.3	8 5.0	5 3.1	7
沖縄	37	20 54.1	17 45.9	0	20	11 55.0	3 15.0	1 5.0	1 5.0	2 10.0	3 15.0	2 10.0	5 25.0	0

問24就農にあたっての資金の借入れについて
 ②活用した資金の借入れ先の金額(問24①で「1. 借りた」を選んだ方のみ)

【制度資金】

	青年等就農資金			経営体育成強化資金			スーパーL資金			農業近代化資金等			その他		
	回答者数	平均(万円)	不明	回答者数	平均(万円)	不明	回答者数	平均(万円)	不明	回答者数	平均(万円)	不明	回答者数	平均(万円)	不明
全国合計	621	1047.4	199	34	686.7	786	32	1867.0	788	37	1122.0	783	25	484.0	795
【農業との関わり】															
非農家出身	513	1072.0	169	28	480.0	654	27	1675.7	655	31	1208.8	651	22	468.2	660
祖父母が農家	108	930.3	30	6	1651.7	132	5	2900.0	133	6	673.3	132	3	600.0	135
【性別】															
男性	543	1063.3	167	30	724.0	680	31	1917.6	679	28	1152.1	682	20	531.5	690
女性	73	945.7	32	4	407.5	101	1	300.0	104	8	1056.8	97	5	294.2	100
【就農時年齢】															
29歳以下	88	958.6	29	5	544.0	112	5	3296.0	112	3	413.3	114	1	1400.0	116
30～39歳	305	1077.2	83	17	591.9	371	19	2029.7	369	21	1473.9	367	13	434.7	375
40～49歳	209	1033.3	71	10	959.7	270	8	587.5	272	13	717.1	267	10	485.0	270
50～59歳	16	1040.5	13	2	485.0	27	0	0.0	29	0	0.0	29	1	200.0	28
60歳以上	0	0.0	0	0	0.0	0	0	0.0	0	0	0.0	0	0	0.0	0
【就農経過年】															
1・2年目	182	1023.5	51	8	527.1	225	3	5933.3	230	5	960.0	228	7	274.4	226
3・4年目	119	1145.4	34	6	551.7	147	5	1504.0	148	3	653.3	150	5	320.0	148
5年目以上	311	1026.6	111	20	791.1	402	24	1434.4	398	29	1198.4	393	13	660.0	409
【売上】															
500万円未満	182	813.1	76	11	461.7	247	7	544.3	251	6	813.3	252	13	339.2	245
500～1,000万円未満	125	893.2	38	4	450.0	159	5	324.0	158	5	546.0	158	6	780.2	157
1,000万円以上	227	1355.7	47	17	908.8	257	18	2673.1	256	20	1499.6	254	4	507.5	270
【経営作物】															
水稲・麦・雑穀類・豆類	31	1263.7	14	1	500.0	44	3	3933.3	42	2	165.0	43	1	2000.0	44
露地野菜	123	615.5	48	3	226.7	168	5	1449.0	166	6	616.7	165	5	214.0	166
施設野菜	282	1188.9	71	13	1055.4	340	15	1130.0	338	20	1600.6	333	9	533.3	344
花き・花木	27	1055.8	8	1	800.0	34	2	1400.0	33	2	1090.0	33	0	0.0	35
果樹	97	697.7	34	9	387.4	122	1	600.0	130	3	660.0	128	6	425.0	125
その他耕種作物	7	1118.9	6	0	0.0	13	0	0.0	13	2	180.0	11	0	0.0	13
酪農	17	2375.3	7	2	700.0	22	4	5000.0	20	0	0.0	24	0	0.0	24
その他畜産	21	1821.7	6	3	437.3	24	0	0.0	27	2	476.0	25	3	393.7	24
その他	7	979.3	4	1	800.0	10	1	150.0	10	0	0.0	11	1	500.0	10
【ブロック】															
北海道	46	1444.3	13	5	540.0	54	11	2919.5	48	0	0.0	59	3	476.7	56
東北	48	968.4	31	3	1866.7	76	2	3150.0	77	5	1100.0	74	2	350.0	77
北陸	16	917.4	6	1	362.0	21	1	1800.0	21	2	165.0	20	1	2000.0	21
関東・東山	155	942.7	36	5	490.0	186	9	1791.1	182	5	1340.0	186	4	375.0	187
東海	70	1341.4	21	3	1226.7	88	1	150.0	90	7	1697.1	84	3	843.3	88
近畿	54	1239.2	20	3	306.7	71	2	170.0	72	3	966.7	71	2	425.0	72
中国	49	936.6	15	5	647.4	59	1	380.0	63	5	566.4	59	0	0.0	64
四国	36	895.6	16	2	575.0	50	1	240.0	51	1	100.0	51	1	400.0	51
九州	136	966.8	32	4	370.0	164	3	700.0	165	8	1364.0	160	7	348.7	161
沖縄	11	568.2	9	3	590.0	17	1	200.0	19	1	360.0	19	2	125.0	18

問24就農にあたっての資金の借入れについて
 ②活用した資金の借入れ先の金額(問24①で「1. 借りた」を選んだ方のみ)
 【民間資金】

	農協			銀行等金融機関			その他		
	回答者数	平均(万円)	不明	回答者数	平均(万円)	不明	回答者数	平均(万円)	不明
全国合計	147	535.5	673	62	507.8	758	44	465.0	776
【農業との関わり】									
非農家出身	119	476.1	563	50	506.5	632	34	440.3	648
祖父母が農家	28	787.9	110	12	512.9	126	10	549.0	128
【性別】									
男性	132	499.1	578	52	502.9	658	40	466.5	670
女性	15	855.2	90	10	533.0	95	4	450.0	101
【就農時年齢】									
29歳以下	25	632.2	92	11	641.5	106	7	444.6	110
30～39歳	60	431.3	328	26	432.5	362	18	590.5	370
40～49歳	55	604.9	225	23	516.5	257	15	324.7	265
50～59歳	6	126.7	23	2	650.0	27	4	462.5	25
60歳以上	0	0.0	0	0	0.0	0	0	0.0	0
【就農経過年】									
1・2年目	39	556.7	194	15	444.7	218	13	265.3	220
3・4年目	25	586.3	128	12	345.5	141	5	1020.0	148
5年目以上	79	504.3	343	34	606.9	388	26	458.2	396
【売上】									
500万円未満	47	427.4	211	26	438.3	232	10	392.0	248
500～1,000万円未満	33	340.6	130	11	464.2	152	9	368.9	154
1,000万円以上	46	734.0	228	17	707.6	257	14	661.6	260
【経営作物】									
水稲・麦・雑穀類・豆類	11	633.6	34	4	400.0	41	5	582.4	40
露地野菜	37	354.0	134	9	667.3	162	12	254.2	159
施設野菜	56	729.6	297	28	459.8	325	14	490.0	339
花き・花木	3	566.7	32	0	0.0	35	4	525.0	31
果樹	26	278.6	105	11	340.9	120	5	307.8	126
その他耕種作物	1	250.0	12	6	1016.7	7	2	1250.0	11
酪農	6	916.7	18	0	0.0	24	0	0.0	24
その他畜産	2	294.0	25	3	283.3	24	1	800.0	26
その他	4	552.5	7	1	300.0	10	1	700.0	10
【ブロック】									
北海道	11	908.2	48	3	500.0	56	2	556.0	57
東北	18	575.8	61	14	417.9	65	8	477.5	71
北陸	5	274.0	17	2	350.0	20	0	0.0	22
関東・東山	31	339.9	160	11	466.8	180	11	493.6	180
東海	17	1237.7	74	6	633.3	85	3	339.7	88
近畿	14	455.1	60	5	737.2	69	5	900.0	69
中国	17	335.3	47	4	650.0	60	3	466.7	61
四国	16	332.6	36	7	588.6	45	2	100.0	50
九州	15	504.0	153	8	437.5	160	5	236.0	163
沖縄	3	152.7	17	2	295.0	18	5	360.0	15

問24就農にあたっての資金の借入れについて
 ②借入れした時期(問24①で「1. 借りた」を選んだ方のみ)

【制度資金】

	青年等就農資金			経営体育成強化資金			スーパーL資金			農業近代化資金等			その他		
	回答者数	平均(年目)	不明	回答者数	平均(年目)	不明	回答者数	平均(年目)	不明	回答者数	平均(年目)	不明	回答者数	平均(年目)	不明
全国合計	608	1.4	212	33	1.5	787	33	4.1	787	38	2.5	782	24	2.2	796
【農業との関わり】															
非農家出身	501	1.4	181	27	1.6	655	28	4.0	654	31	2.5	651	21	2.1	661
祖父母が農家	107	1.5	31	6	1.2	132	5	4.4	133	7	2.7	131	3	2.7	135
【性別】															
男性	532	1.4	178	29	1.3	681	31	4.2	679	29	2.6	681	19	2.3	691
女性	71	1.3	34	4	2.5	101	2	2.0	103	8	2.1	97	5	2.0	100
【就農時年齢】															
29歳以下	91	1.5	26	5	1.6	112	5	4.8	112	3	2.7	114	1	1.0	116
30～39歳	295	1.4	93	16	1.6	372	20	4.1	368	21	2.5	367	13	2.1	375
40～49歳	203	1.3	77	10	1.2	270	8	3.5	272	14	2.4	266	9	2.3	271
50～59歳	17	1.2	12	2	1.5	27	0	0.0	29	0	0.0	29	1	4.0	28
60歳以上	0	0.0	0	0	0.0	0	0	0.0	0	0	0.0	0	0	0.0	0
【就農経過年】															
1・2年目	175	1.1	58	7	1.0	226	4	2.5	229	5	1.0	228	7	1.1	226
3・4年目	115	1.3	38	6	1.2	147	5	2.4	148	4	2.0	149	5	2.4	148
5年目以上	309	1.6	113	20	1.8	402	24	4.7	398	29	2.8	393	12	2.8	410
【売上】															
500万円未満	175	1.3	83	9	1.4	249	7	3.1	251	6	2.7	252	13	1.8	245
500～1,000万円未満	125	1.4	38	4	1.5	159	6	4.2	157	5	1.4	158	5	2.4	158
1,000万円以上	224	1.5	50	17	1.6	257	18	4.5	256	20	3.1	254	4	3.8	270
【経営作物】															
水稲・麦・雑穀類・豆類	30	1.9	15	1	1.0	44	3	6.0	42	2	2.0	43	1	5.0	44
露地野菜	125	1.5	46	3	2.3	168	5	5.2	166	6	2.0	165	5	2.2	166
施設野菜	275	1.3	78	14	1.1	339	15	3.6	338	21	2.5	332	8	1.1	345
花き・花木	26	1.7	9	1	1.0	34	2	2.0	33	2	5.0	33	0	0.0	35
果樹	92	1.5	39	8	1.4	123	1	9.0	130	3	1.7	128	6	2.0	125
その他耕種作物	7	1.6	6	0	0.0	13	0	0.0	13	2	3.0	11	0	0.0	13
酪農	16	1.1	8	2	1.0	22	4	3.0	20	0	0.0	24	0	0.0	24
その他畜産	21	1.2	6	2	4.5	25	1	1.0	26	2	2.5	25	3	5.0	24
その他	7	1.4	4	1	1.0	10	1	5.0	10	0	0.0	11	1	1.0	10
【ブロック】															
北海道	47	1.3	12	5	1.0	54	11	3.5	48	0	0.0	59	3	1.3	56
東北	47	1.6	32	3	1.3	76	2	6.0	77	5	1.8	74	2	2.5	77
北陸	17	1.2	5	0	0.0	22	1	6.0	21	2	2.0	20	1	5.0	21
関東・東山	152	1.5	39	5	2.4	186	9	4.4	182	5	2.6	186	4	5.3	187
東海	68	1.3	23	4	1.0	87	1	5.0	90	8	3.9	83	3	1.7	88
近畿	53	1.3	21	3	2.0	71	2	5.5	72	3	2.7	71	1	3.0	73
中国	46	1.6	18	4	1.3	60	1	5.0	63	5	1.2	59	0	0.0	64
四国	34	1.3	18	2	1.0	50	1	2.0	51	1	1.0	51	1	1.0	51
九州	134	1.3	34	4	2.0	164	4	2.3	164	8	2.8	160	7	0.9	161
沖縄	10	1.3	10	3	1.0	17	1	5.0	19	1	1.0	19	2	1.5	18

問24就農にあたっての資金の借入れについて
 ②借り入れした時期(問24①で「1. 借りた」を選んだ方のみ)

【民間資金】

	農協			銀行等金融機関			その他		
	回答者数	平均(年目)	不明	回答者数	平均(年目)	不明	回答者数	平均(年目)	不明
全国合計	143	2.1	677	58	2.5	762	43	1.5	777
【農業との関わり】									
非農家出身	116	2.1	566	47	2.6	635	34	1.2	648
祖父母が農家	27	2.1	111	11	1.9	127	9	2.4	129
【性別】									
男性	128	2.1	582	50	2.6	660	39	1.5	671
女性	15	1.7	90	8	1.8	97	4	1.3	101
【就農時年齢】									
29歳以下	25	2.4	92	11	3.3	106	7	1.6	110
30～39歳	58	2.1	330	25	2.6	363	18	1.3	370
40～49歳	54	2.0	226	20	2.2	260	14	1.7	266
50～59歳	6	1.2	23	2	1.0	27	4	1.3	25
60歳以上	0	0.0	0	0	0.0	0	0	0.0	0
【就農経過年】									
1・2年目	36	1.1	197	14	1.2	219	13	1.0	220
3・4年目	25	1.8	128	11	2.4	142	5	1.4	148
5年目以上	78	2.6	344	32	3.0	390	25	1.7	397
【売上】									
500万円未満	44	1.6	214	26	2.0	232	10	1.2	248
500～1,000万円未満	33	2.3	130	10	2.0	153	9	2.2	154
1,000万円以上	44	2.3	230	14	3.4	260	14	1.5	260
【経営作物】									
水稲・麦・雑穀類・豆類	10	3.0	35	3	2.3	42	5	1.6	40
露地野菜	36	2.5	135	9	2.0	162	12	1.5	159
施設野菜	55	1.9	298	26	2.3	327	14	1.0	339
花き・花木	3	3.0	32	0	0.0	35	4	3.0	31
果樹	25	1.4	106	11	3.4	120	4	1.5	127
その他耕種作物	1	3.0	12	5	2.8	8	2	1.0	11
酪農	6	1.5	18	0	0.0	24	0	0.0	24
その他畜産	2	1.0	25	3	2.7	24	1	1.0	26
その他	4	2.8	7	1	1.0	10	1	2.0	10
【ブロック】									
北海道	10	1.1	49	3	2.7	56	2	2.5	57
東北	17	2.8	62	13	2.5	66	7	1.7	72
北陸	5	3.7	17	2	3.0	20	0	0.0	22
関東・東山	31	1.9	160	9	2.8	182	11	1.0	180
東海	17	1.8	74	6	3.5	85	3	1.0	88
近畿	14	2.7	60	5	1.8	69	5	0.8	69
中国	16	2.7	48	3	4.3	61	3	2.0	61
四国	16	1.3	36	7	1.3	45	2	1.0	50
九州	15	1.7	153	8	2.4	160	5	1.2	163
沖縄	2	2.0	18	2	1.0	18	5	2.8	15

問24就農にあたっての資金の借入れについて

③借入れに際して支障を感じたこと(問24①で「1. 借りた」を選んだ方のみ)

	回答者数	保証人の確保	担保の提供	利用可能な制度資金が見つからない	金利が高い	融資額が少ない	償還期間が短い	その他	特に支障を感じたことはない	不明
全国合計	740	26 3.5	6 0.8	17 2.3	16 2.2	48 6.5	90 12.2	92 12.4	445 60.1	80
【農業との関わり】										
非農家出身	612	20 3.3	6 1.0	14 2.3	12 2.0	37 6.0	80 13.1	77 12.6	366 59.8	70
祖父母が農家	128	6 4.7	0 0.0	3 2.3	4 3.1	11 8.6	10 7.8	15 11.7	79 61.7	10
【性別】										
男性	638	25 3.9	6 0.9	15 2.4	12 1.9	42 6.6	79 12.4	79 12.4	380 59.6	72
女性	97	1 1.0	0 0.0	2 2.1	4 4.1	6 6.2	11 11.3	13 13.4	60 61.9	8
【就農時年齢】										
29歳以下	107	5 4.7	3 2.8	4 3.7	2 1.9	5 4.7	7 6.5	13 12.1	68 63.6	10
30～39歳	351	14 4.0	1 0.3	2 0.6	5 1.4	29 8.3	40 11.4	41 11.7	219 62.4	37
40～49歳	251	7 2.8	2 0.8	8 3.2	9 3.6	12 4.8	39 15.5	35 13.9	139 55.4	29
50～59歳	25	0 0.0	0 0.0	3 12.0	0 0.0	2 8.0	4 16.0	2 8.0	14 56.0	4
60歳以上	0	0 0.0	0 0.0	0 0.0	0 0.0	0 0.0	0 0.0	0 0.0	0 0.0	0
【就農経過年】										
1・2年目	214	5 2.3	2 0.9	3 1.4	7 3.3	17 7.9	13 6.1	30 14.0	137 64.0	19
3・4年目	144	4 2.8	1 0.7	2 1.4	1 0.7	8 5.6	20 13.9	19 13.2	89 61.8	9
5年目以上	373	17 4.6	3 0.8	12 3.2	8 2.1	20 5.4	56 15.0	41 11.0	216 57.9	49
【売上】										
500万円未満	225	9 4.0	2 0.9	6 2.7	6 2.7	24 10.7	11 4.9	32 14.2	135 60.0	33
500～1,000万円未満	150	3 2.0	2 1.3	5 3.3	2 1.3	6 4.0	25 16.7	20 13.3	87 58.0	13
1,000万円以上	252	10 4.0	1 0.4	3 1.2	3 1.2	12 4.8	45 17.9	26 10.3	152 60.3	22
【経営作物】										
水稲・麦・雑穀類・豆類	38	1 2.6	0 0.0	2 5.3	1 2.6	5 13.2	3 7.9	5 13.2	21 55.3	7
露地野菜	152	2 1.3	2 1.3	1 0.7	3 2.0	10 6.6	18 11.8	23 15.1	93 61.2	19
施設野菜	324	17 5.2	3 0.9	10 3.1	8 2.5	18 5.6	47 14.5	29 9.0	192 59.3	29
花き・花木	34	1 2.9	0 0.0	0 0.0	1 2.9	3 8.8	1 2.9	5 14.7	23 67.6	1
果樹	119	2 1.7	0 0.0	2 1.7	1 0.8	8 6.7	11 9.2	22 18.5	73 61.3	12
その他耕種作物	11	1 9.1	0 0.0	1 9.1	1 9.1	0 0.0	1 9.1	2 18.2	5 45.5	2
酪農	21	2 9.5	0 0.0	0 0.0	0 0.0	0 0.0	4 19.0	0 0.0	15 71.4	3
その他畜産	22	0 0.0	0 0.0	0 0.0	0 0.0	2 9.1	4 18.2	2 9.1	14 63.6	5
その他	10	0 0.0	1 10.0	1 10.0	0 0.0	1 10.0	0 0.0	3 30.0	4 40.0	1
【ブロック】										
北海道	54	8 14.8	1 1.9	2 3.7	1 1.9	3 5.6	3 5.6	5 9.3	31 57.4	5
東北	68	1 1.5	0 0.0	4 5.9	2 2.9	4 5.9	12 17.6	6 8.8	39 57.4	11
北陸	20	0 0.0	0 0.0	0 0.0	0 0.0	3 15.0	1 5.0	3 15.0	13 65.0	2
関東・東山	173	3 1.7	3 1.7	4 2.3	5 2.9	10 5.8	14 8.1	29 16.8	105 60.7	18
東海	83	3 3.6	1 1.2	1 1.2	1 1.2	2 2.4	13 15.7	11 13.3	51 61.4	8
近畿	71	2 2.8	1 1.4	0 0.0	1 1.4	3 4.2	12 16.9	6 8.5	46 64.8	3
中国	59	3 5.1	0 0.0	0 0.0	2 3.4	7 11.9	7 11.9	7 11.9	33 55.9	5
四国	45	1 2.2	0 0.0	0 0.0	2 4.4	5 11.1	4 8.9	5 11.1	28 62.2	7
九州	151	5 3.3	0 0.0	4 2.6	1 0.7	9 6.0	24 15.9	18 11.9	90 59.6	17
沖縄	16	0 0.0	0 0.0	2 12.5	1 6.3	2 12.5	0 0.0	2 12.5	9 56.3	4

問25就農時の住宅の確保について

①どのような住居を確保したか

	回答者数	住宅（一戸建て）を借りた	集合住宅、アパートを借りた	中古住宅（一戸建て）を購入した	新築した	実家（配偶者の実家含む）	持ち家	その他	不明
全国合計	1504	376 25.0	315 20.9	197 13.1	34 2.3	254 16.9	290 19.3	38 2.5	9
【農業との関わり】									
非農家出身	1266	327 25.8	265 20.9	171 13.5	29 2.3	199 15.7	244 19.3	31 2.4	7
祖父母が農家	238	49 20.6	50 21.0	26 10.9	5 2.1	55 23.1	46 19.3	7 2.9	2
【性別】									
男性	1295	313 24.2	279 21.5	162 12.5	26 2.0	230 17.8	254 19.6	31 2.4	5
女性	202	60 29.7	34 16.8	34 16.8	8 4.0	23 11.4	36 17.8	7 3.5	4
【就農時年齢】									
29歳以下	194	32 16.5	48 24.7	26 13.4	1 0.5	66 34.0	15 7.7	6 3.1	1
30～39歳	669	183 27.4	153 22.9	83 12.4	13 1.9	109 16.3	109 16.3	19 2.8	4
40～49歳	505	136 26.9	98 19.4	57 11.3	11 2.2	72 14.3	122 24.2	9 1.8	4
50～59歳	102	17 16.7	10 9.8	28 27.5	8 7.8	5 4.9	30 29.4	4 3.9	0
60歳以上	24	3 12.5	3 12.5	2 8.3	1 4.2	2 8.3	13 54.2	0 0.0	0
【就農経過年】									
1・2年目	383	86 22.5	83 21.7	48 12.5	7 1.8	58 15.1	89 23.2	12 3.1	1
3・4年目	299	75 25.1	59 19.7	43 14.4	11 3.7	36 12.0	68 22.7	7 2.3	2
5年目以上	796	212 26.6	173 21.7	100 12.6	16 2.0	154 19.3	124 15.6	17 2.1	6
【売上】									
500万円未満	608	153 25.2	109 17.9	69 11.3	16 2.6	112 18.4	133 21.9	16 2.6	6
500～1,000万円未満	299	79 26.4	76 25.4	36 12.0	8 2.7	45 15.1	47 15.7	8 2.7	1
1,000万円以上	367	88 24.0	87 23.7	54 14.7	8 2.2	61 16.6	64 17.4	5 1.4	0
【経営作物】									
水稲・麦・雑穀類・豆類	93	26 28.0	11 11.8	17 18.3	0 0.0	12 12.9	24 25.8	3 3.2	1
露地野菜	449	125 27.8	89 19.8	43 9.6	12 2.7	78 17.4	92 20.5	10 2.2	3
施設野菜	476	108 22.7	116 24.4	51 10.7	9 1.9	85 17.9	94 19.7	13 2.7	1
花き・花木	51	10 19.6	12 23.5	8 15.7	0 0.0	12 23.5	7 13.7	2 3.9	0
果樹	298	76 25.5	71 23.8	39 13.1	10 3.4	53 17.8	42 14.1	7 2.3	1
その他耕種作物	23	4 17.4	2 8.7	3 13.0	0 0.0	2 8.7	10 43.5	2 8.7	0
酪農	24	4 16.7	1 4.2	16 66.7	0 0.0	1 4.2	2 8.3	0 0.0	1
その他畜産	42	12 28.6	8 19.0	10 23.8	3 7.1	7 16.7	2 4.8	0 0.0	2
その他	25	5 20.0	3 12.0	7 28.0	0 0.0	2 8.0	7 28.0	1 4.0	0
【ブロック】									
北海道	84	19 22.6	19 22.6	37 44.0	0 0.0	1 1.2	6 7.1	2 2.4	1
東北	145	22 15.2	26 17.9	14 9.7	2 1.4	43 29.7	34 23.4	4 2.8	2
北陸	37	7 18.9	5 13.5	9 24.3	1 2.7	5 13.5	10 27.0	0 0.0	0
関東・東山	405	107 26.4	88 21.7	46 11.4	16 4.0	56 13.8	88 21.7	4 1.0	0
東海	158	25 15.8	41 25.9	14 8.9	3 1.9	33 20.9	40 25.3	2 1.3	1
近畿	145	29 20.0	36 24.8	18 12.4	5 3.4	20 13.8	33 22.8	4 2.8	2
中国	121	36 29.8	21 17.4	23 19.0	0 0.0	21 17.4	11 9.1	9 7.4	0
四国	91	30 33.0	20 22.0	7 7.7	1 1.1	23 25.3	9 9.9	1 1.1	0
九州	281	92 32.7	48 17.1	28 10.0	6 2.1	48 17.1	48 17.1	11 3.9	3
沖縄	37	9 24.3	11 29.7	1 2.7	0 0.0	4 10.8	11 29.7	1 2.7	0

問25就農時の住宅の確保について

②賃貸の場合の家賃(問25①で「1.住宅(一戸建て)を借りた」「2.集合住宅、アパートを借りた」を

	回答者数	1万円未満	1万円～3万円未満	3万円～5万円未満	5万円～10万円未満	10万円以上	不明
全国合計	687	38 5.5	169 24.6	246 35.8	231 33.6	3 0.4	4
【農業との関わり】							
非農家出身	589	37 6.3	144 24.4	203 34.5	203 34.5	2 0.3	3
祖父母が農家	98	1 1.0	25 25.5	43 43.9	28 28.6	1 1.0	1
【性別】							
男性	590	31 5.3	150 25.4	204 34.6	202 34.2	3 0.5	2
女性	92	7 7.6	17 18.5	40 43.5	28 30.4	0 0.0	2
【就農時年齢】							
29歳以下	80	3 3.8	16 20.0	32 40.0	29 36.3	0 0.0	0
30～39歳	333	21 6.3	81 24.3	113 33.9	117 35.1	1 0.3	3
40～49歳	233	13 5.6	63 27.0	82 35.2	74 31.8	1 0.4	1
50～59歳	27	1 3.7	7 25.9	12 44.4	6 22.2	1 3.7	0
60歳以上	6	0 0.0	1 16.7	3 50.0	2 33.3	0 0.0	0
【就農経過年】							
1・2年目	168	4 2.4	40 23.8	60 35.7	63 37.5	1 0.6	1
3・4年目	134	6 4.5	28 20.9	46 34.3	54 40.3	0 0.0	0
5年目以上	382	28 7.3	100 26.2	138 36.1	114 29.8	2 0.5	3
【売上】							
500万円未満	262	18 6.9	74 28.2	97 37.0	72 27.5	1 0.4	0
500～1,000万円未満	154	9 5.8	35 22.7	61 39.6	48 31.2	1 0.6	1
1,000万円以上	174	3 1.7	34 19.5	63 36.2	74 42.5	0 0.0	1
【経営作物】							
水稲・麦・雑穀類・豆類	37	4 10.8	13 35.1	12 32.4	8 21.6	0 0.0	0
露地野菜	213	16 7.5	50 23.5	81 38.0	65 30.5	1 0.5	1
施設野菜	223	9 4.0	46 20.6	68 30.5	98 43.9	2 0.9	1
花き・花木	22	0 0.0	9 40.9	8 36.4	5 22.7	0 0.0	0
果樹	145	4 2.8	37 25.5	57 39.3	47 32.4	0 0.0	2
その他耕種作物	6	0 0.0	2 33.3	3 50.0	1 16.7	0 0.0	0
酪農	5	0 0.0	1 20.0	2 40.0	2 40.0	0 0.0	0
その他畜産	20	3 15.0	7 35.0	7 35.0	3 15.0	0 0.0	0
その他	8	1 12.5	3 37.5	4 50.0	0 0.0	0 0.0	0
【ブロック】							
北海道	38	2 5.3	16 42.1	11 28.9	9 23.7	0 0.0	0
東北	48	4 8.3	10 20.8	24 50.0	10 20.8	0 0.0	0
北陸	12	2 16.7	4 33.3	3 25.0	3 25.0	0 0.0	0
関東・東山	194	7 3.6	35 18.0	75 38.7	76 39.2	1 0.5	1
東海	65	2 3.1	13 20.0	18 27.7	31 47.7	1 1.5	1
近畿	65	5 7.7	12 18.5	17 26.2	30 46.2	1 1.5	0
中国	57	7 12.3	17 29.8	17 29.8	16 28.1	0 0.0	0
四国	48	0 0.0	16 33.3	21 43.8	11 22.9	0 0.0	2
九州	140	9 6.4	41 29.3	52 37.1	38 27.1	0 0.0	0
沖縄	20	0 0.0	5 25.0	8 40.0	7 35.0	0 0.0	0

問26 離農する農家からの経営資産をまとめた継承(いわゆる「第三者継承」※)について
継承の有無

	回答者数	有形資産と無形資産をまとめて引き継いだ	有形資産をまとめて引き継いだ	経営資産をまとめて引き継いでいない	不明
全国合計	1398	65 4.6	137 9.8	1196 85.6	115
【農業との関わり】					
非農家出身	1174	50 4.3	109 9.3	1015 86.5	99
祖父母が農家	224	15 6.7	28 12.5	181 80.8	16
【性別】					
男性	1207	55 4.6	124 10.3	1028 85.2	93
女性	185	10 5.4	13 7.0	162 87.6	21
【就農時年齢】					
29歳以下	188	12 6.4	22 11.7	154 81.9	7
30～39歳	617	29 4.7	59 9.6	529 85.7	56
40～49歳	465	21 4.5	39 8.4	405 87.1	44
50～59歳	96	2 2.1	12 12.5	82 85.4	6
60歳以上	22	0 0.0	4 18.2	18 81.8	2
【就農経過年】					
1・2年目	364	19 5.2	31 8.5	314 86.3	20
3・4年目	271	14 5.2	37 13.7	220 81.2	30
5年目以上	739	32 4.3	66 8.9	641 86.7	63
【売上】					
500万円未満	584	18 3.1	50 8.6	516 88.4	30
500～1,000万円未満	276	14 5.1	21 7.6	241 87.3	24
1,000万円以上	330	22 6.7	39 11.8	269 81.5	37
【経営作物】					
水稻・麦・雑穀類・豆類	89	14 15.7	10 11.2	65 73.0	5
露地野菜	423	6 1.4	22 5.2	395 93.4	29
施設野菜	428	11 2.6	38 8.9	379 88.6	49
花き・花木	48	2 4.2	3 6.3	43 89.6	3
果樹	280	24 8.6	39 13.9	217 77.5	19
その他耕種作物	21	0 0.0	2 9.5	19 90.5	2
酪農	25	4 16.0	10 40.0	11 44.0	0
その他畜産	39	3 7.7	7 17.9	29 74.4	5
その他	24	1 4.2	5 20.8	18 75.0	1
【ブロック】					
北海道	80	5 6.3	23 28.8	52 65.0	5
東北	136	9 6.6	16 11.8	111 81.6	11
北陸	35	7 20.0	2 5.7	26 74.3	2
関東・東山	375	12 3.2	25 6.7	338 90.1	30
東海	150	5 3.3	5 3.3	140 93.3	9
近畿	140	6 4.3	12 8.6	122 87.1	7
中国	110	7 6.4	15 13.6	88 80.0	11
四国	81	2 2.5	7 8.6	72 88.9	10
九州	258	11 4.3	32 12.4	215 83.3	26
沖縄	33	1 3.0	0 0.0	32 97.0	4

問26離農する農家からの経営資産をまとめたの繼承(いわゆる「第三者繼承」※)について

①引き継いだ内容(問26で「1.離農する農家の有形資産と無形資産をまとめて引き継いだ」「2.離農する農家

	回答者数	【有形資産】農地	【有形資産】機械	【有形資産】施設	【有形資産】生物(樹木、牛、豚、鶏)	【無形資産】生産技術	【無形資産】販路	【無形資産】人脈	【無形資産】経営管理ノウハウ	不明
全国合計	198	159 80.3	149 75.3	147 74.2	67 33.8	45 22.7	42 21.2	31 15.7	21 10.6	4
【農業との関わり】										
非農家出身	156	124 79.5	119 76.3	112 71.8	51 32.7	33 21.2	31 19.9	24 15.4	16 10.3	3
祖父母が農家	42	35 83.3	30 71.4	35 83.3	16 38.1	12 28.6	11 26.2	7 16.7	5 11.9	1
【性別】										
男性	176	143 81.3	133 75.6	128 72.7	55 31.3	36 20.5	35 19.9	29 16.5	16 9.1	3
女性	22	16 72.7	16 72.7	19 86.4	12 54.5	9 40.9	7 31.8	2 9.1	5 22.7	1
【就農時年齢】										
29歳以下	33	27 81.8	22 66.7	26 78.8	6 18.2	10 30.3	9 27.3	7 21.2	5 15.2	1
30～39歳	87	68 78.2	70 80.5	65 74.7	33 37.9	16 18.4	18 20.7	16 18.4	11 12.6	1
40～49歳	58	47 81.0	42 72.4	43 74.1	16 27.6	18 31.0	12 20.7	6 10.3	5 8.6	2
50～59歳	14	11 78.6	10 71.4	9 64.3	8 57.1	1 7.1	2 14.3	1 7.1	0 0.0	0
60歳以上	4	4 100.0	3 75.0	2 50.0	2 50.0	0 0.0	0 0.0	0 0.0	0 0.0	0
【就農経過年】										
1・2年目	50	37 74.0	36 72.0	39 78.0	18 36.0	14 28.0	12 24.0	7 14.0	7 14.0	0
3・4年目	49	40 81.6	36 73.5	35 71.4	19 38.8	9 18.4	9 18.4	8 16.3	5 10.2	2
5年目以上	96	79 82.3	74 77.1	70 72.9	29 30.2	22 22.9	21 21.9	16 16.7	9 9.4	2
【売上】										
500万円未満	67	54 80.6	49 73.1	47 70.1	30 44.8	12 17.9	11 16.4	5 7.5	4 6.0	1
500～1,000万円未満	34	26 76.5	21 61.8	23 67.6	11 32.4	10 29.4	9 26.5	7 20.6	6 17.6	1
1,000万円以上	59	50 84.7	47 79.7	47 79.7	15 25.4	15 25.4	14 23.7	14 23.7	8 13.6	2
【経営作物】										
水稻・麦・雑穀類・豆類	24	21 87.5	21 87.5	16 66.7	2 8.3	12 50.0	9 37.5	9 37.5	5 20.8	0
露地野菜	28	21 75.0	21 75.0	19 67.9	2 7.1	4 14.3	2 7.1	1 3.6	2 7.1	0
施設野菜	47	32 68.1	32 68.1	40 85.1	2 4.3	6 12.8	8 17.0	4 8.5	1 2.1	2
花き・花木	5	4 80.0	5 100.0	4 80.0	1 20.0	1 20.0	2 40.0	2 40.0	1 20.0	0
果樹	62	51 82.3	44 71.0	40 64.5	47 75.8	17 27.4	17 27.4	11 17.7	8 12.9	1
その他耕種作物	2	2 100.0	2 100.0	1 50.0	1 50.0	0 0.0	0 0.0	0 0.0	0 0.0	0
酪農	14	14 100.0	12 85.7	14 100.0	7 50.0	3 21.4	1 7.1	3 21.4	3 21.4	0
その他畜産	10	9 90.0	8 80.0	9 90.0	4 40.0	1 10.0	2 20.0	1 10.0	1 10.0	0
その他	5	4 80.0	3 60.0	3 60.0	1 20.0	1 20.0	1 20.0	0 0.0	0 0.0	1
【ブロック】										
北海道	28	27 96.4	24 85.7	26 92.9	4 14.3	4 14.3	1 3.6	3 10.7	2 7.1	0
東北	24	22 91.7	19 79.2	18 75.0	10 41.7	6 25.0	6 25.0	4 16.7	4 16.7	1
北陸	9	8 88.9	8 88.9	8 88.9	5 55.6	6 66.7	4 44.4	3 33.3	3 33.3	0
関東・東山	36	24 66.7	28 77.8	20 55.6	10 27.8	8 22.2	7 19.4	5 13.9	3 8.3	1
東海	10	8 80.0	7 70.0	9 90.0	2 20.0	4 40.0	5 50.0	3 30.0	2 20.0	0
近畿	17	11 64.7	10 58.8	10 58.8	6 35.3	3 17.6	6 35.3	2 11.8	2 11.8	1
中国	21	18 85.7	16 76.2	17 81.0	12 57.1	6 28.6	5 23.8	5 23.8	2 9.5	1
四国	9	8 88.9	8 88.9	7 77.8	6 66.7	1 11.1	2 22.2	0 0.0	1 11.1	0
九州	43	33 76.7	29 67.4	32 74.4	11 25.6	7 16.3	5 11.6	6 14.0	2 4.7	0
沖縄	1	0 0.0	0 0.0	0 0.0	1 100.0	0 0.0	1 100.0	0 0.0	0 0.0	0

問27新規就農するにあたり、国や都道府県や市町村等の支援措置を利用したか
研修の支援助成

	回答者数	支援措置がなかった	利用した	(利用した方) 地域のフォローが十分だった	利用しなかった	不明
全国合計	1328	212 16.0	633 47.7	206 15.5	488 36.7	185
【農業との関わり】						
非農家出身	1117	177 15.8	537 48.1	177 15.8	406 36.3	156
祖父母が農家	211	35 16.6	96 45.5	29 13.7	82 38.9	29
【性別】						
男性	1132	188 16.6	528 46.6	167 14.8	421 37.2	168
女性	189	24 12.7	100 52.9	38 20.1	65 34.4	17
【就農時年齢】						
29歳以下	175	25 14.3	89 50.9	28 16.0	61 34.9	20
30～39歳	592	91 15.4	273 46.1	96 16.2	228 38.5	81
40～49歳	436	76 17.4	225 51.6	64 14.7	140 32.1	73
50～59歳	93	17 18.3	37 39.8	13 14.0	39 41.9	9
60歳以上	22	3 13.6	4 18.2	2 9.1	15 68.2	2
【就農経過年】						
1・2年目	346	53 15.3	175 50.6	66 19.1	121 35.0	38
3・4年目	254	36 14.2	117 46.1	34 13.4	102 40.2	47
5年目以上	710	123 17.3	332 46.8	102 14.4	256 36.1	92
【売上】						
500万円未満	534	94 17.6	226 42.3	72 13.5	216 40.4	80
500～1,000万円未満	267	47 17.6	127 47.6	38 14.2	95 35.6	33
1,000万円以上	323	45 13.9	181 56.0	59 18.3	97 30.0	44
【経営作物】						
水稻・麦・雑穀類・豆類	83	15 18.1	32 38.6	8 9.6	36 43.4	11
露地野菜	389	79 20.3	147 37.8	44 11.3	166 42.7	63
施設野菜	430	47 10.9	255 59.3	86 20.0	129 30.0	47
花き・花木	36	5 13.9	22 61.1	8 22.2	9 25.0	15
果樹	272	48 17.6	130 47.8	43 15.8	95 34.9	27
その他耕種作物	19	6 31.6	5 26.3	2 10.5	8 42.1	4
酪農	19	2 10.5	12 63.2	4 21.1	5 26.3	6
その他畜産	40	7 17.5	14 35.0	5 12.5	19 47.5	4
その他	19	3 15.8	6 31.6	0 0.0	10 52.6	6
【ブロック】						
北海道	75	14 18.7	49 65.3	22 29.3	13 17.3	10
東北	125	16 12.8	56 44.8	20 16.0	53 42.4	22
北陸	31	7 22.6	14 45.2	9 29.0	10 32.3	6
関東・東山	352	59 16.8	153 43.5	41 11.6	141 40.1	53
東海	139	26 18.7	66 47.5	24 17.3	48 34.5	20
近畿	132	27 20.5	48 36.4	13 9.8	57 43.2	15
中国	110	14 12.7	61 55.5	18 16.4	35 31.8	11
四国	82	12 14.6	38 46.3	10 12.2	32 39.0	9
九州	253	29 11.5	137 54.2	47 18.6	89 35.2	31
沖縄	29	8 27.6	11 37.9	2 6.9	10 34.5	8

問27新規就農するにあたり、国や都道府県や市町村等の支援措置を利用したか
農地のあっせん・紹介

	回答者数	支援措置がなかった	利用した	(利用した方) 地域のフォローが十分だった	利用しなかった	不明
全国合計	1372	202 14.7	714 52.0	240 17.5	461 33.6	141
【農業との関わり】						
非農家出身	1149	178 15.5	594 51.7	191 16.6	380 33.1	124
祖父母が農家	223	24 10.8	120 53.8	49 22.0	81 36.3	17
【性別】						
男性	1170	178 15.2	605 51.7	201 17.2	391 33.4	130
女性	195	24 12.3	106 54.4	38 19.5	66 33.8	11
【就農時年齢】						
29歳以下	178	31 17.4	91 51.1	27 15.2	56 31.5	17
30～39歳	611	80 13.1	313 51.2	115 18.8	220 36.0	62
40～49歳	454	75 16.5	242 53.3	76 16.7	140 30.8	55
50～59歳	97	15 15.5	51 52.6	16 16.5	31 32.0	5
60歳以上	22	0 0.0	11 50.0	3 13.6	11 50.0	2
【就農経過年】						
1・2年目	352	43 12.2	200 56.8	65 18.5	111 31.5	32
3・4年目	270	35 13.0	140 51.9	44 16.3	95 35.2	31
5年目以上	731	122 16.7	365 49.9	128 17.5	247 33.8	71
【売上】						
500万円未満	554	76 13.7	295 53.2	91 16.4	184 33.2	60
500～1,000万円未満	275	41 14.9	149 54.2	47 17.1	87 31.6	25
1,000万円以上	336	60 17.9	169 50.3	63 18.8	108 32.1	31
【経営作物】						
水稲・麦・雑穀類・豆類	85	15 17.6	30 35.3	12 14.1	40 47.1	9
露地野菜	416	62 14.9	226 54.3	73 17.5	129 31.0	36
施設野菜	436	65 14.9	249 57.1	86 19.7	126 28.9	41
花き・花木	37	6 16.2	20 54.1	11 29.7	11 29.7	14
果樹	279	36 12.9	143 51.3	42 15.1	100 35.8	20
その他耕種作物	20	3 15.0	6 30.0	4 20.0	11 55.0	3
酪農	18	3 16.7	7 38.9	4 22.2	8 44.4	7
その他畜産	39	6 15.4	13 33.3	3 7.7	20 51.3	5
その他	21	4 19.0	12 57.1	2 9.5	5 23.8	4
【ブロック】						
北海道	76	13 17.1	47 61.8	21 27.6	18 23.7	9
東北	130	19 14.6	57 43.8	20 15.4	55 42.3	17
北陸	34	5 14.7	10 29.4	5 14.7	19 55.9	3
関東・東山	370	51 13.8	215 58.1	72 19.5	104 28.1	35
東海	147	26 17.7	78 53.1	25 17.0	43 29.3	12
近畿	137	25 18.2	61 44.5	24 17.5	52 38.0	10
中国	108	12 11.1	51 47.2	11 10.2	45 41.7	13
四国	83	12 14.5	40 48.2	15 18.1	31 37.3	8
九州	256	28 10.9	140 54.7	44 17.2	89 34.8	28
沖縄	31	11 35.5	15 48.4	3 9.7	5 16.1	6

問27新規就農するにあたり、国や都道府県や市町村等の支援措置を利用したか
 農地取得・借入に対する助成（リース料助成を含む）

	回答者数	支援措置がなかった	利用した	(利用した方) 地域のフォローが十分だった	利用しなかった	不明
全国合計	1295	316 24.4	289 22.3	96 7.4	698 53.9	218
【農業との関わり】						
非農家出身	1089	274 25.2	235 21.6	80 7.3	587 53.9	184
祖父母が農家	206	42 20.4	54 26.2	16 7.8	111 53.9	34
【性別】						
男性	1101	277 25.2	247 22.4	81 7.4	584 53.0	199
女性	187	37 19.8	41 21.9	14 7.5	110 58.8	19
【就農時年齢】						
29歳以下	172	36 20.9	53 30.8	15 8.7	84 48.8	23
30～39歳	576	130 22.6	130 22.6	49 8.5	318 55.2	97
40～49歳	423	116 27.4	94 22.2	27 6.4	218 51.5	86
50～59歳	94	30 31.9	9 9.6	3 3.2	55 58.5	8
60歳以上	22	3 13.6	2 9.1	2 9.1	17 77.3	2
【就農経過年】						
1・2年目	327	76 23.2	83 25.4	34 10.4	170 52.0	57
3・4年目	256	66 25.8	56 21.9	16 6.3	136 53.1	45
5年目以上	692	171 24.7	145 21.0	44 6.4	380 54.9	110
【売上】						
500万円未満	517	131 25.3	97 18.8	28 5.4	291 56.3	97
500～1,000万円未満	256	68 26.6	47 18.4	14 5.5	144 56.3	44
1,000万円以上	320	77 24.1	90 28.1	29 9.1	155 48.4	47
【経営作物】						
水稲・麦・雑穀類・豆類	81	20 24.7	12 14.8	3 3.7	49 60.5	13
露地野菜	380	104 27.4	53 13.9	16 4.2	226 59.5	72
施設野菜	417	98 23.5	133 31.9	41 9.8	191 45.8	60
花き・花木	36	11 30.6	9 25.0	3 8.3	16 44.4	15
果樹	263	61 23.2	53 20.2	20 7.6	149 56.7	36
その他耕種作物	20	5 25.0	4 20.0	4 20.0	11 55.0	3
酪農	21	2 9.5	12 57.1	4 19.0	7 33.3	4
その他畜産	40	7 17.5	10 25.0	4 10.0	23 57.5	4
その他	19	6 31.6	1 5.3	0 0.0	12 63.2	6
【ブロック】						
北海道	77	14 18.2	40 51.9	21 27.3	24 31.2	8
東北	117	26 22.2	23 19.7	9 7.7	68 58.1	30
北陸	32	5 15.6	7 21.9	3 9.4	20 62.5	5
関東・東山	345	92 26.7	57 16.5	23 6.7	198 57.4	60
東海	140	39 27.9	32 22.9	9 6.4	71 50.7	19
近畿	132	41 31.1	19 14.4	3 2.3	72 54.5	15
中国	102	28 27.5	28 27.5	4 3.9	46 45.1	19
四国	80	18 22.5	17 21.3	4 5.0	45 56.3	11
九州	240	42 17.5	60 25.0	17 7.1	141 58.8	44
沖縄	30	11 36.7	6 20.0	3 10.0	13 43.3	7

問27新規就農するにあたり、国や都道府県や市町村等の支援措置を利用したか
 機械・施設の取得に対する助成（リース料助成を含む）

	回答者数	支援措置がなかった	利用した	(利用した方) 地域のフォローが十分だった	利用しなかった	不明
全国合計	1327	226 17.0	603 45.4	176 13.3	506 38.1	186
【農業との関わり】						
非農家出身	1119	199 17.8	502 44.9	147 13.1	425 38.0	154
祖父母が農家	208	27 13.0	101 48.6	29 13.9	81 38.9	32
【性別】						
男性	1133	202 17.8	503 44.4	149 13.2	436 38.5	167
女性	187	24 12.8	95 50.8	26 13.9	68 36.4	19
【就農時年齢】						
29歳以下	176	30 17.0	85 48.3	21 11.9	61 34.7	19
30～39歳	588	91 15.5	274 46.6	83 14.1	226 38.4	85
40～49歳	441	83 18.8	210 47.6	63 14.3	153 34.7	68
50～59歳	91	17 18.7	29 31.9	7 7.7	45 49.5	11
60歳以上	22	3 13.6	3 13.6	2 9.1	16 72.7	2
【就農経過年】						
1・2年目	331	47 14.2	168 50.8	56 16.9	118 35.6	53
3・4年目	263	45 17.1	122 46.4	33 12.5	98 37.3	38
5年目以上	713	131 18.4	305 42.8	82 11.5	281 39.4	89
【売上】						
500万円未満	525	99 18.9	202 38.5	52 9.9	225 42.9	89
500～1,000万円未満	264	47 17.8	115 43.6	36 13.6	105 39.8	36
1,000万円以上	330	55 16.7	180 54.5	55 16.7	97 29.4	37
【経営作物】						
水稻・麦・雑穀類・豆類	86	18 20.9	29 33.7	7 8.1	40 46.5	8
露地野菜	388	74 19.1	131 33.8	37 9.5	186 47.9	64
施設野菜	420	70 16.7	235 56.0	75 17.9	119 28.3	57
花き・花木	39	6 15.4	23 59.0	9 23.1	10 25.6	12
果樹	272	42 15.4	128 47.1	32 11.8	102 37.5	27
その他耕種作物	21	4 19.0	8 38.1	3 14.3	9 42.9	2
酪農	21	2 9.5	14 66.7	4 19.0	5 23.8	4
その他畜産	40	4 10.0	22 55.0	4 10.0	14 35.0	4
その他	19	5 26.3	4 21.1	0 0.0	10 52.6	6
【ブロック】						
北海道	78	17 21.8	48 61.5	19 24.4	14 17.9	7
東北	131	16 12.2	70 53.4	28 21.4	45 34.4	16
北陸	33	3 9.1	16 48.5	7 21.2	14 42.4	4
関東・東山	349	64 18.3	130 37.2	38 10.9	156 44.7	56
東海	139	34 24.5	50 36.0	16 11.5	57 41.0	20
近畿	133	33 24.8	50 37.6	12 9.0	51 38.3	14
中国	113	12 10.6	73 64.6	13 11.5	28 24.8	8
四国	82	12 14.6	36 43.9	10 12.2	34 41.5	9
九州	242	27 11.2	124 51.2	31 12.8	94 38.8	42
沖縄	27	8 29.6	6 22.2	2 7.4	13 48.1	10

問27新規就農するにあたり、国や都道府県や市町村等の支援措置を利用したか
税の減免

	回答者数	支援措置がな かった	利用した	(利用した 方) 地域の フォローが十 分だった	利用しなかつ た	不明
全国合計	1265	438 34.6	195 15.4	39 3.1	645 51.0	248
【農業との関わり】						
非農家出身	1063	364 34.2	169 15.9	34 3.2	539 50.7	210
祖父母が農家	202	74 36.6	26 12.9	5 2.5	106 52.5	38
【性別】						
男性	1081	375 34.7	165 15.3	36 3.3	551 51.0	219
女性	177	61 34.5	28 15.8	3 1.7	91 51.4	29
【就農時年齢】						
29歳以下	168	58 34.5	38 22.6	6 3.6	72 42.9	27
30～39歳	567	183 32.3	89 15.7	19 3.4	299 52.7	106
40～49歳	409	159 38.9	62 15.2	14 3.4	196 47.9	100
50～59歳	91	33 36.3	3 3.3	0 0.0	55 60.4	11
60歳以上	22	4 18.2	2 9.1	0 0.0	17 77.3	2
【就農経過年】						
1・2年目	326	113 34.7	55 16.9	16 4.9	164 50.3	58
3・4年目	245	76 31.0	46 18.8	11 4.5	124 50.6	56
5年目以上	678	247 36.4	93 13.7	12 1.8	344 50.7	124
【売上】						
500万円未満	512	178 34.8	65 12.7	16 3.1	275 53.7	102
500～1,000万円未満	252	92 36.5	36 14.3	10 4.0	128 50.8	48
1,000万円以上	307	113 36.8	59 19.2	10 3.3	136 44.3	60
【経営作物】						
水稻・麦・雑穀類・豆類	81	24 29.6	13 16.0	2 2.5	44 54.3	13
露地野菜	375	134 35.7	44 11.7	9 2.4	201 53.6	77
施設野菜	404	142 35.1	78 19.3	17 4.2	190 47.0	73
花き・花木	33	12 36.4	4 12.1	0 0.0	17 51.5	18
果樹	258	94 36.4	33 12.8	5 1.9	133 51.6	41
その他耕種作物	20	7 35.0	3 15.0	1 5.0	10 50.0	3
酪農	18	3 16.7	9 50.0	5 27.8	6 33.3	7
その他畜産	38	11 28.9	9 23.7	0 0.0	18 47.4	6
その他	21	9 42.9	1 4.8	0 0.0	12 57.1	4
【ブロック】						
北海道	71	26 36.6	26 36.6	10 14.1	22 31.0	14
東北	123	39 31.7	15 12.2	2 1.6	71 57.7	24
北陸	32	8 25.0	8 25.0	1 3.1	16 50.0	5
関東・東山	338	122 36.1	36 10.7	6 1.8	184 54.4	67
東海	137	55 40.1	14 10.2	1 0.7	69 50.4	22
近畿	126	48 38.1	15 11.9	5 4.0	63 50.0	21
中国	101	38 37.6	16 15.8	3 3.0	48 47.5	20
四国	80	25 31.3	17 21.3	1 1.3	38 47.5	11
九州	231	67 29.0	45 19.5	10 4.3	121 52.4	53
沖縄	26	10 38.5	3 11.5	0 0.0	13 50.0	11

問27新規就農するにあたり、国や都道府県や市町村等の支援措置を利用したか
住宅のあっせん（家賃補助を含む）

	回答者数	支援措置がな かった	利用した	(利用した 方) 地域の フォローが十 分だった	利用しなかつ た	不明
全国合計	1289	347 26.9	213 16.5	80 6.2	736 57.1	224
【農業との関わり】						
非農家出身	1085	298 27.5	183 16.9	68 6.3	610 56.2	188
祖父母が農家	204	49 24.0	30 14.7	12 5.9	126 61.8	36
【性別】						
男性	1102	305 27.7	172 15.6	64 5.8	631 57.3	198
女性	180	42 23.3	39 21.7	15 8.3	100 55.6	26
【就農時年齢】						
29歳以下	172	49 28.5	26 15.1	10 5.8	98 57.0	23
30～39歳	576	149 25.9	100 17.4	39 6.8	328 56.9	97
40～49歳	422	120 28.4	75 17.8	25 5.9	232 55.0	87
50～59歳	88	25 28.4	8 9.1	2 2.3	55 62.5	14
60歳以上	22	2 9.1	1 4.5	1 4.5	19 86.4	2
【就農経過年】						
1・2年目	328	80 24.4	64 19.5	29 8.8	186 56.7	56
3・4年目	254	61 24.0	48 18.9	21 8.3	146 57.5	47
5年目以上	689	204 29.6	99 14.4	29 4.2	390 56.6	113
【売上】						
500万円未満	516	148 28.7	66 12.8	22 4.3	304 58.9	98
500～1,000万円未満	263	79 30.0	49 18.6	15 5.7	138 52.5	37
1,000万円以上	312	85 27.2	53 17.0	23 7.4	175 56.1	55
【経営作物】						
水稲・麦・雑穀類・豆類	83	21 25.3	12 14.5	4 4.8	50 60.2	11
露地野菜	381	117 30.7	44 11.5	11 2.9	223 58.5	71
施設野菜	408	98 24.0	75 18.4	31 7.6	239 58.6	69
花き・花木	37	10 27.0	10 27.0	7 18.9	17 45.9	14
果樹	265	72 27.2	55 20.8	20 7.5	138 52.1	34
その他耕種作物	20	5 25.0	2 10.0	1 5.0	13 65.0	3
酪農	17	6 35.3	4 23.5	2 11.8	7 41.2	8
その他畜産	39	10 25.6	7 17.9	2 5.1	22 56.4	5
その他	20	6 30.0	2 10.0	1 5.0	12 60.0	5
【ブロック】						
北海道	74	24 32.4	27 36.5	14 18.9	24 32.4	11
東北	120	20 16.7	20 16.7	11 9.2	80 66.7	27
北陸	32	10 31.3	6 18.8	3 9.4	16 50.0	5
関東・東山	341	100 29.3	50 14.7	16 4.7	193 56.6	64
東海	136	40 29.4	14 10.3	6 4.4	83 61.0	23
近畿	129	42 32.6	12 9.3	4 3.1	75 58.1	18
中国	108	27 25.0	25 23.1	10 9.3	56 51.9	13
四国	80	20 25.0	12 15.0	2 2.5	48 60.0	11
九州	242	54 22.3	44 18.2	14 5.8	147 60.7	42
沖縄	27	10 37.0	3 11.1	0 0.0	14 51.9	10

問27新規就農するにあたり、国や都道府県や市町村等の支援措置を利用したか

助成金・奨励金（費目・使用目的の限定なし）の交付（就農準備資金・経営開始資金含む）

	回答者数	支援措置がなかった	利用した	（利用した方）地域のフォローが十分だった	利用しなかった	不明
全国合計	1432	79 5.5	1181 82.5	317 22.1	178 12.4	81
【農業との関わり】						
非農家出身	1208	70 5.8	993 82.2	263 21.8	151 12.5	65
祖父母が農家	224	9 4.0	188 83.9	54 24.1	27 12.1	16
【性別】						
男性	1230	70 5.7	1016 82.6	274 22.3	150 12.2	70
女性	195	9 4.6	160 82.1	42 21.5	26 13.3	11
【就農時年齢】						
29歳以下	184	9 4.9	156 84.8	41 22.3	20 10.9	11
30～39歳	646	18 2.8	572 88.5	154 23.8	58 9.0	27
40～49歳	474	24 5.1	408 86.1	103 21.7	45 9.5	35
50～59歳	96	24 25.0	31 32.3	10 10.4	41 42.7	6
60歳以上	22	4 18.2	4 18.2	3 13.6	14 63.6	2
【就農経過年】						
1・2年目	364	13 3.6	301 82.7	86 23.6	50 13.7	20
3・4年目	280	21 7.5	216 77.1	58 20.7	44 15.7	21
5年目以上	762	44 5.8	644 84.5	164 21.5	79 10.4	40
【売上】						
500万円未満	578	33 5.7	444 76.8	123 21.3	102 17.6	36
500～1,000万円未満	287	19 6.6	249 86.8	69 24.0	21 7.3	13
1,000万円以上	350	19 5.4	310 88.6	83 23.7	23 6.6	17
【経営作物】						
水稻・麦・雑穀類・豆類	90	8 8.9	66 73.3	16 17.8	16 17.8	4
露地野菜	420	26 6.2	337 80.2	94 22.4	59 14.0	32
施設野菜	455	22 4.8	400 87.9	104 22.9	35 7.7	22
花き・花木	44	1 2.3	43 97.7	18 40.9	0 0.0	7
果樹	289	18 6.2	228 78.9	58 20.1	44 15.2	10
その他耕種作物	23	1 4.3	17 73.9	5 21.7	5 21.7	0
酪農	23	0 0.0	22 95.7	8 34.8	1 4.3	2
その他畜産	43	0 0.0	38 88.4	7 16.3	5 11.6	1
その他	24	3 12.5	19 79.2	4 16.7	3 12.5	1
【ブロック】						
北海道	82	6 7.3	76 92.7	26 31.7	1 1.2	3
東北	135	4 3.0	111 82.2	30 22.2	20 14.8	12
北陸	36	0 0.0	33 91.7	12 33.3	3 8.3	1
関東・東山	391	24 6.1	314 80.3	92 23.5	57 14.6	14
東海	149	11 7.4	115 77.2	28 18.8	23 15.4	10
近畿	138	11 8.0	102 73.9	23 16.7	26 18.8	9
中国	116	10 8.6	99 85.3	18 15.5	7 6.0	5
四国	85	5 5.9	72 84.7	13 15.3	8 9.4	6
九州	267	7 2.6	231 86.5	66 24.7	29 10.9	17
沖縄	33	1 3.0	28 84.8	9 27.3	4 12.1	4

問27新規就農するにあたり、国や都道府県や市町村等の支援措置を利用したか
その他

	回答者数	支援措置がなかった	利用した	(利用した方) 地域のフォローが十分だった	利用しなかった	不明
全国合計	237	31 13.1	19 8.0	9 3.8	188 79.3	1276
【農業との関わり】						
非農家出身	198	25 12.6	17 8.6	9 4.5	157 79.3	1075
祖父母が農家	39	6 15.4	2 5.1	0 0.0	31 79.5	201
【性別】						
男性	202	26 12.9	16 7.9	6 3.0	160 79.2	1098
女性	34	5 14.7	3 8.8	3 8.8	27 79.4	172
【就農時年齢】						
29歳以下	27	2 7.4	5 18.5	1 3.7	20 74.1	168
30～39歳	101	9 8.9	6 5.9	4 4.0	86 85.1	572
40～49歳	76	11 14.5	7 9.2	3 3.9	58 76.3	433
50～59歳	24	9 37.5	1 4.2	1 4.2	15 62.5	78
60歳以上	8	0 0.0	0 0.0	0 0.0	8 100.0	16
【就農経過年】						
1・2年目	56	6 10.7	7 12.5	3 5.4	43 76.8	328
3・4年目	53	7 13.2	3 5.7	1 1.9	43 81.1	248
5年目以上	123	17 13.8	8 6.5	5 4.1	99 80.5	679
【売上】						
500万円未満	120	14 11.7	8 6.7	3 2.5	98 81.7	494
500～1,000万円未満	40	8 20.0	0 0.0	0 0.0	32 80.0	260
1,000万円以上	46	6 13.0	9 19.6	5 10.9	32 69.6	321
【経営作物】						
水稲・麦・雑穀類・豆類	17	2 11.8	2 11.8	0 0.0	13 76.5	77
露地野菜	74	12 16.2	2 2.7	0 0.0	60 81.1	378
施設野菜	62	8 12.9	4 6.5	3 4.8	50 80.6	415
花き・花木	5	0 0.0	1 20.0	1 20.0	4 80.0	46
果樹	53	7 13.2	7 13.2	3 5.7	39 73.6	246
その他耕種作物	6	1 16.7	0 0.0	0 0.0	5 83.3	17
酪農	2	0 0.0	1 50.0	1 50.0	1 50.0	23
その他畜産	8	0 0.0	0 0.0	0 0.0	8 100.0	36
その他	3	1 33.3	2 66.7	1 33.3	1 33.3	22
【ブロック】						
北海道	8	1 12.5	4 50.0	3 37.5	3 37.5	77
東北	31	2 6.5	6 19.4	2 6.5	24 77.4	116
北陸	6	0 0.0	1 16.7	0 0.0	5 83.3	31
関東・東山	51	5 9.8	1 2.0	1 2.0	45 88.2	354
東海	27	3 11.1	1 3.7	1 3.7	23 85.2	132
近畿	26	6 23.1	1 3.8	0 0.0	19 73.1	121
中国	26	6 23.1	2 7.7	0 0.0	18 69.2	95
四国	16	2 12.5	2 12.5	1 6.3	12 75.0	75
九州	41	5 12.2	1 2.4	1 2.4	35 85.4	243
沖縄	5	1 20.0	0 0.0	0 0.0	4 80.0	32

問28どの支援団体を利用したか(問27で「農地をあっせん・紹介」で「②利用した」を選んだ方のみ)

	回答者数	都道府県(普及センター等を含む)	農地中間管理機構	市町村・農業委員会	農協	その他	不明
全国合計	596	22 3.7	130 21.8	335 56.2	87 14.6	22 3.7	118
【農業との関わり】							
非農家出身	502	19 3.8	112 22.3	280 55.8	72 14.3	19 3.8	92
祖父母が農家	94	3 3.2	18 19.1	55 58.5	15 16.0	3 3.2	26
【性別】							
男性	500	20 4.0	103 20.6	283 56.6	76 15.2	18 3.6	105
女性	93	2 2.2	26 28.0	51 54.8	10 10.8	4 4.3	13
【就農時年齢】							
29歳以下	75	3 4.0	17 22.7	45 60.0	9 12.0	1 1.3	16
30～39歳	253	12 4.7	50 19.8	149 58.9	35 13.8	7 2.8	60
40～49歳	204	6 2.9	52 25.5	103 50.5	34 16.7	9 4.4	38
50～59歳	47	0 0.0	6 12.8	29 61.7	8 17.0	4 8.5	4
60歳以上	11	0 0.0	3 27.3	7 63.6	1 9.1	0 0.0	0
【就農経過年】							
1・2年目	173	6 3.5	39 22.5	95 54.9	30 17.3	3 1.7	27
3・4年目	117	4 3.4	24 20.5	68 58.1	17 14.5	4 3.4	23
5年目以上	301	12 4.0	65 21.6	170 56.5	40 13.3	14 4.7	64
【売上】							
500万円未満	255	6 2.4	58 22.7	153 60.0	29 11.4	9 3.5	40
500～1,000万円未満	117	4 3.4	29 24.8	59 50.4	21 17.9	4 3.4	32
1,000万円以上	138	10 7.2	27 19.6	72 52.2	24 17.4	5 3.6	31
【経営作物】							
水稻・麦・雑穀類・豆類	22	0 0.0	6 27.3	14 63.6	1 4.5	1 4.5	8
露地野菜	186	6 3.2	45 24.2	118 63.4	11 5.9	6 3.2	40
施設野菜	206	12 5.8	44 21.4	100 48.5	42 20.4	8 3.9	43
花き・花木	18	0 0.0	1 5.6	12 66.7	4 22.2	1 5.6	2
果樹	127	4 3.1	26 20.5	68 53.5	23 18.1	6 4.7	16
その他耕種作物	6	0 0.0	2 33.3	4 66.7	0 0.0	0 0.0	0
酪農	4	0 0.0	1 25.0	1 25.0	2 50.0	0 0.0	3
その他畜産	12	0 0.0	3 25.0	6 50.0	3 25.0	0 0.0	1
その他	11	0 0.0	1 9.1	9 81.8	1 9.1	0 0.0	1
【ブロック】							
北海道	39	0 0.0	1 2.6	29 74.4	9 23.1	0 0.0	8
東北	51	3 5.9	10 19.6	34 66.7	3 5.9	1 2.0	6
北陸	7	0 0.0	2 28.6	3 42.9	1 14.3	1 14.3	3
関東・東山	186	7 3.8	39 21.0	118 63.4	15 8.1	7 3.8	29
東海	62	4 6.5	13 21.0	27 43.5	18 29.0	0 0.0	16
近畿	46	1 2.2	22 47.8	17 37.0	4 8.7	2 4.3	15
中国	43	2 4.7	11 25.6	20 46.5	7 16.3	3 7.0	8
四国	31	2 6.5	7 22.6	15 48.4	7 22.6	0 0.0	9
九州	120	3 2.5	21 17.5	65 54.2	23 19.2	8 6.7	20
沖縄	11	0 0.0	4 36.4	7 63.6	0 0.0	0 0.0	4

Ⅲ. 農業経営の状況について

問29年間農業従事日数

	回答者数	1日～29日	30日～59日	60日～99日	100日～149日	150日～199日	200日～249日	250日以上	不明
全国合計	1509	3 0.2	2 0.1	5 0.3	36 2.4	88 5.8	216 14.3	1159 76.8	4
【農業との関わり】									
非農家出身	1270	3 0.2	2 0.2	3 0.2	34 2.7	80 6.3	184 14.5	964 75.9	3
祖父母が農家	239	0 0.0	0 0.0	2 0.8	2 0.8	8 3.3	32 13.4	195 81.6	1
【性別】									
男性	1297	3 0.2	2 0.2	3 0.2	26 2.0	68 5.2	185 14.3	1010 77.9	3
女性	205	0 0.0	0 0.0	2 1.0	10 4.9	20 9.8	28 13.7	145 70.7	1
【就農時年齢】									
29歳以下	195	1 0.5	0 0.0	2 1.0	2 1.0	19 9.7	33 16.9	138 70.8	0
30～39歳	671	1 0.1	1 0.1	1 0.1	15 2.2	23 3.4	89 13.3	541 80.6	2
40～49歳	508	1 0.2	0 0.0	1 0.2	15 3.0	33 6.5	71 14.0	387 76.2	1
50～59歳	101	0 0.0	1 1.0	0 0.0	3 3.0	8 7.9	18 17.8	71 70.3	1
60歳以上	24	0 0.0	0 0.0	1 4.2	1 4.2	3 12.5	4 16.7	15 62.5	0
【就農経過年】									
1・2年目	382	0 0.0	0 0.0	2 0.5	15 3.9	34 8.9	66 17.3	265 69.4	2
3・4年目	301	0 0.0	1 0.3	1 0.3	9 3.0	12 4.0	59 19.6	219 72.8	0
5年目以上	800	3 0.4	1 0.1	2 0.3	11 1.4	38 4.8	87 10.9	658 82.3	2
【売上】									
500万円未満	611	1 0.2	2 0.3	2 0.3	28 4.6	60 9.8	105 17.2	413 67.6	3
500～1,000万円未満	300	0 0.0	0 0.0	0 0.0	2 0.7	8 2.7	43 14.3	247 82.3	0
1,000万円以上	366	1 0.3	0 0.0	0 0.0	1 0.3	7 1.9	26 7.1	331 90.4	1
【経営作物】									
水稻・麦・雑穀類・豆類	92	1 1.1	1 1.1	0 0.0	3 3.3	11 12.0	17 18.5	59 64.1	2
露地野菜	452	1 0.2	1 0.2	1 0.2	12 2.7	32 7.1	52 11.5	353 78.1	0
施設野菜	477	0 0.0	0 0.0	1 0.2	3 0.6	7 1.5	60 12.6	406 85.1	0
花き・花木	51	0 0.0	0 0.0	0 0.0	0 0.0	3 5.9	4 7.8	44 86.3	0
果樹	298	1 0.3	0 0.0	2 0.7	12 4.0	28 9.4	64 21.5	191 64.1	1
その他耕種作目	23	0 0.0	0 0.0	0 0.0	1 4.3	0 0.0	5 21.7	17 73.9	0
酪農	25	0 0.0	0 0.0	0 0.0	0 0.0	0 0.0	0 0.0	25 100.0	0
その他畜産	44	0 0.0	0 0.0	0 0.0	0 0.0	2 4.5	4 9.1	38 86.4	0
その他	25	0 0.0	0 0.0	1 4.0	1 4.0	4 16.0	5 20.0	14 56.0	0
【ブロック】									
北海道	85	0 0.0	0 0.0	0 0.0	0 0.0	6 7.1	18 21.2	61 71.8	0
東北	147	0 0.0	0 0.0	0 0.0	10 6.8	21 14.3	35 23.8	81 55.1	0
北陸	37	0 0.0	0 0.0	0 0.0	0 0.0	2 5.4	6 16.2	29 78.4	0
関東・東山	405	1 0.2	2 0.5	1 0.2	7 1.7	22 5.4	47 11.6	325 80.2	0
東海	157	0 0.0	0 0.0	0 0.0	5 3.2	6 3.8	19 12.1	127 80.9	2
近畿	147	1 0.7	0 0.0	0 0.0	5 3.4	5 3.4	19 12.9	117 79.6	0
中国	121	0 0.0	0 0.0	2 1.7	1 0.8	7 5.8	18 14.9	93 76.9	0
四国	91	0 0.0	0 0.0	0 0.0	2 2.2	6 6.6	17 18.7	66 72.5	0
九州	282	1 0.4	0 0.0	2 0.7	5 1.8	11 3.9	31 11.0	232 82.3	2
沖縄	37	0 0.0	0 0.0	0 0.0	1 2.7	2 5.4	6 16.2	28 75.7	0

問30現在と就農時の経営状況について

	【農地面積】						【借入地面積】					
	現在			就農1年目			現在			就農1年目		
	回答者数	平均(a)	不明	回答者数	平均(a)	不明	回答者数	平均(a)	不明	回答者数	平均(a)	不明
全国合計	1440	265.089	73	1326	144.466	187	1243	210.679	270	1144	99.639	369
【農業との関わり】												
非農家出身	1210	259.224	63	1115	144.419	158	1042	205.292	231	960	101.049	313
祖父母が農家	230	295.943	10	211	144.717	29	201	238.610	39	184	92.286	56
【性別】												
男性	1251	277.439	49	1146	147.817	154	1084	222.457	216	988	102.033	312
女性	183	184.416	23	174	123.905	32	153	133.444	53	150	85.831	56
【就農時年齢】												
29歳以下	182	421.462	13	174	269.445	21	162	253.981	33	153	94.920	42
30～39歳	645	283.205	28	584	140.359	89	556	227.413	117	496	104.695	177
40～49歳	485	216.228	24	446	119.822	63	421	196.043	88	396	104.527	113
50～59歳	97	148.294	5	94	80.390	8	80	116.957	22	77	69.827	25
60歳以上	22	51.315	2	19	49.342	5	17	36.529	7	16	31.563	8
【就農経過年】												
1・2年目	362	165.912	22	322	147.289	62	292	112.772	92	265	83.258	119
3・4年目	296	290.481	5	266	195.012	35	260	193.939	41	230	125.923	71
5年以上	770	304.503	32	716	126.427	86	682	260.453	120	631	97.429	171
【売上】												
500万円未満	603	129.894	11	557	80.006	57	534	117.360	80	493	74.443	121
500～1,000万円未満	294	170.593	6	270	86.850	30	257	153.727	43	235	75.873	65
1,000万円以上	357	516.968	10	324	260.968	43	309	411.081	58	281	157.301	86
【経営作物】												
水稲・麦・雑穀類・豆類	93	1079.642	1	89	302.471	5	86	1042.183	8	78	301.204	16
露地野菜	445	195.591	7	414	86.744	38	400	182.938	52	370	83.443	82
施設野菜	457	81.952	20	420	60.163	57	384	72.295	93	355	56.629	122
花き・花木	45	86.862	6	40	68.880	11	33	78.897	18	32	56.775	19
果樹	292	177.548	7	263	102.572	36	265	141.468	34	235	93.960	64
その他耕種作目	20	267.160	3	18	51.889	5	16	272.694	7	16	37.000	7
酪農	20	3613.000	5	16	3742.688	9	8	1063.750	17	6	735.000	19
その他畜産	32	506.711	12	30	292.227	14	25	470.666	19	23	304.652	21
その他	22	163.545	3	18	111.056	7	16	199.563	9	15	115.267	10
【ブロック】												
北海道	80	1351.945	5	68	1083.941	17	58	583.079	27	50	299.340	35
東北	137	234.035	10	122	106.473	25	121	219.653	26	109	101.994	38
北陸	35	538.574	2	33	172.394	4	28	519.786	9	26	169.577	11
関東・東山	393	213.879	12	369	91.714	36	358	195.298	47	331	90.814	74
東海	152	160.694	7	139	64.189	20	138	155.817	21	125	63.584	34
近畿	139	255.850	8	130	140.465	17	120	249.960	27	111	141.351	36
中国	113	160.854	8	108	87.617	13	100	139.825	21	96	73.079	25
四国	90	160.550	1	82	101.211	9	78	159.358	13	69	99.996	22
九州	264	155.380	20	241	72.461	43	211	165.453	73	201	67.114	83
沖縄	37	134.339	0	34	86.030	3	31	135.037	6	26	91.982	11

問30現在と就農時の経営状況について

【施設面積】

	現在			就農1年目		
	回答者数	平均（平方メートル）	不明	回答者数	平均（平方メートル）	不明
全国合計	607	1801.377	906	555	1321.583	958
【農業との関わり】						
非農家出身	503	1838.958	770	457	1357.810	816
祖父母が農家	104	1619.620	136	98	1152.646	142
【性別】						
男性	530	1839.544	770	484	1273.150	816
女性	73	1544.082	133	67	1664.387	139
【就農時年齢】						
29歳以下	88	1846.249	107	82	1525.951	113
30～39歳	266	1961.814	407	245	1280.129	428
40～49歳	211	1648.318	298	186	1282.676	323
50～59歳	34	1321.427	68	35	1128.329	67
60歳以上	5	400.000	19	4	250.000	20
【就農経過年】						
1・2年目	147	1755.493	237	138	1740.485	246
3・4年目	115	1533.552	186	107	976.479	194
5年目以上	341	1920.587	461	304	1248.548	498
【売上】						
500万円未満	213	1007.747	401	193	856.972	421
500～1,000万円未満	137	1267.985	163	122	1074.495	178
1,000万円以上	191	2933.838	176	174	1853.086	193
【経営作物】						
水稲・麦・雑穀類・豆類	19	745.789	75	16	703.750	78
露地野菜	104	662.877	348	96	293.896	356
施設野菜	368	2273.354	109	332	1688.934	145
花き・花木	27	1640.863	24	24	1294.971	27
果樹	63	1677.132	236	63	1154.148	236
その他耕種作物	9	636.667	14	8	188.500	15
酪農	0	0.000	25	0	0.000	25
その他畜産	4	77.500	40	4	1875.000	40
その他	5	1000.000	20	2	375.000	23
【ブロック】						
北海道	38	2673.314	47	33	2625.968	52
東北	52	1284.881	95	46	700.296	101
北陸	11	1029.091	26	10	1136.100	27
関東・東山	130	1557.179	275	119	746.266	286
東海	73	1997.790	86	67	1501.802	92
近畿	65	1011.483	82	60	550.150	87
中国	43	2139.400	78	41	1741.288	80
四国	35	1293.571	56	31	1046.290	60
九州	141	2394.071	143	129	2013.682	155
沖縄	19	1308.672	18	19	906.263	18

問30現在と就農時の経営状況について

【飼養頭羽数】

		現在			就農1年目		
		回答者数	平均（頭・羽）	不明	回答者数	平均（頭・羽）	不明
	全国合計	169	315.130	1344	161	330.012	1352
【農業との関わり】	非農家出身	144	365.597	1129	134	371.037	1139
	祖父母が農家	25	24.440	215	27	126.407	213
【性別】	男性	139	366.144	1161	134	393.261	1166
	女性	29	22.862	177	26	12.885	180
【就農時年齢】	29歳以下	34	49.618	161	34	15.029	161
	30～39歳	73	665.192	600	68	767.588	605
	40～49歳	47	63.553	462	44	9.659	465
	50～59歳	13	1.846	89	13	0.000	89
	60歳以上	2	0.000	22	2	0.000	22
【就農経過年】	1・2年目	39	937.513	345	36	1011.056	348
	3・4年目	36	29.278	265	35	12.657	266
	5年目以上	93	168.172	709	89	183.045	713
【売上】	500万円未満	75	24.493	539	70	7.414	544
	500～1,000万円未満	30	32.767	270	28	3.250	272
	1,000万円以上	40	344.400	327	40	401.900	327
【経営作物】	水稲・麦・雑穀類・豆類	8	37.500	86	7	42.857	87
	露地野菜	47	2.979	405	44	0.227	408
	施設野菜	16	4.688	461	15	0.133	462
	花き・花木	3	8.000	48	3	0.000	48
	果樹	21	11.905	278	22	145.455	277
	その他耕種作物	1	0.000	22	1	0.000	22
	酪農	20	70.850	5	20	44.850	5
	その他畜産	42	1193.238	2	40	1214.575	4
	その他	7	133.571	18	5	28.000	20
【ブロック】	北海道	21	60.000	64	20	43.400	65
	東北	18	578.889	129	17	725.882	130
	北陸	4	82.500	33	4	2.250	33
	関東・東山	47	35.426	358	45	4.422	360
	東海	12	8.333	147	11	4.545	148
	近畿	21	107.619	126	21	5.714	126
	中国	10	3618.800	111	10	3928.700	111
	四国	6	5.000	85	6	1.667	85
	九州	26	37.923	258	23	10.609	261
	沖縄	4	4.500	33	4	1.250	33

問30現在と就農時の経営状況について

【農作物の売上高(農産加工等を含む)】

【農業所得(※農業次世代人材投資資金は含まない)】

【農外所得(※農業次世代人材投資資金は含まない)】

	現在			就農1年目			現在			就農1年目			現在			就農1年目			
	回答者数	平均(万円)	不明	回答者数	平均(万円)	不明	回答者数	平均(万円)	不明	回答者数	平均(万円)	不明	回答者数	平均(万円)	不明	回答者数	平均(万円)	不明	
全国合計	1281	956.9	232	1190	354.1	323	1238	208.8	275	1133	52.2	380	1183	69.8	330	1084	56.5	429	
【農業との関わり】																			
非農家出身	1074	914.9	199	997	353.0	276	1040	208.4	233	948	52.1	325	993	70.0	280	909	52.8	364	
【性別】																			
祖父母が農家	207	1174.8	33	193	359.9	47	198	210.7	42	185	52.5	55	190	68.9	50	175	75.5	65	
男性	1119	995.4	181	1039	367.8	261	1083	219.5	217	993	58.1	307	1038	69.7	262	951	58.9	349	
女性	157	682.4	49	146	251.4	60	150	129.4	56	135	4.5	71	142	69.7	64	130	39.0	76	
【就農時年齢】																			
29歳以下	165	1147.5	30	148	436.5	47	165	217.8	30	143	51.7	52	160	51.5	35	142	47.3	53	
30～39歳	570	1108.6	103	528	414.0	145	556	234.3	117	507	71.4	166	527	69.2	146	480	50.7	193	
40～49歳	432	829.2	77	404	308.2	105	412	193.5	97	384	35.7	125	399	71.4	110	370	63.6	139	
50～59歳	85	445.8	17	83	147.1	19	78	145.1	24	77	29.7	25	71	68.7	31	70	61.8	32	
60歳以上	21	127.7	3	19	29.0	5	21	46.4	3	17	0.6	7	21	205.2	3	17	130.0	7	
【就農経過年】																			
1・2年目	269	524.3	115	252	305.0	132	260	94.2	124	236	46.3	148	252	80.3	132	234	73.5	150	
3・4年目	274	721.5	27	253	317.3	48	266	217.9	35	242	58.5	59	252	78.4	49	229	77.8	72	
5年目以上	728	1216.0	74	675	387.3	127	704	250.4	98	646	51.3	156	670	62.7	132	610	42.7	192	
【売上】																			
500万円未満	614	195.4	0	535	110.1	79	587	65.8	27	503	23.8	111	559	81.0	55	477	73.5	137	
500～1,000万円未満	300	705.2	0	273	304.2	27	288	200.7	12	267	57.0	33	277	53.8	23	252	43.6	48	
1,000万円以上	367	2436.6	0	335	754.0	32	343	451.8	24	304	78.4	63	326	64.3	41	294	41.4	73	
【経営作物】																			
水稲・麦・雑穀類・豆類	83	990.4	11	78	351.9	16	80	186.8	14	76	17.3	18	77	142.9	17	73	107.1	21	
露地野菜	395	732.8	57	369	201.2	83	384	163.9	68	343	18.0	109	356	60.8	96	325	43.8	127	
施設野菜	406	1210.0	71	368	522.6	109	387	285.3	90	345	89.2	132	380	49.5	97	340	36.0	137	
花き・花木	42	726.0	9	37	260.9	14	40	196.1	11	34	95.6	17	37	84.1	14	32	77.9	19	
果樹	250	599.3	49	239	199.8	60	244	186.1	55	237	65.5	62	234	77.5	65	220	71.1	79	
その他耕種作目	19	2844.5	4	16	240.2	7	18	130.0	5	15	14.5	8	18	67.7	5	16	21.8	7	
酪農	17	4827.0	8	18	2878.4	7	16	430.7	9	17	77.5	8	14	86.4	11	14	41.0	11	
その他畜産	36	848.9	8	33	338.4	11	37	70.7	7	35	-18.4	9	35	125.8	9	33	164.5	11	
その他	23	653.6	2	21	136.0	4	21	222.3	4	19	58.5	6	22	114.7	3	20	101.8	5	
【ブロック】																			
北海道	67	1582.7	18	62	994.4	23	64	299.0	21	56	111.9	29	63	75.1	22	56	55.7	29	
東北	120	779.1	27	110	285.9	37	116	130.6	31	107	45.4	40	112	105.5	35	105	73.8	42	
北陸	31	1185.3	6	30	316.3	7	31	329.6	6	29	84.3	8	29	112.8	8	27	89.5	10	
関東・東山	360	840.8	45	334	244.8	71	346	204.7	59	318	33.1	87	330	59.4	75	302	57.2	103	
東海	134	1113.9	25	124	390.4	35	130	239.9	29	118	62.7	41	124	69.3	35	113	63.9	46	
近畿	128	774.7	19	120	245.9	27	116	144.7	31	108	17.5	39	115	65.1	32	106	71.7	41	
中国	95	1283.2	26	94	350.9	27	94	288.7	27	92	62.9	29	91	77.6	30	89	55.3	32	
四国	75	775.5	16	73	338.2	18	73	183.3	18	71	69.1	20	69	45.6	22	67	23.0	24	
九州	237	1009.0	47	212	454.4	72	236	221.0	48	205	71.4	79	220	66.5	64	192	39.0	92	
沖縄	34	563.5	3	31	166.7	6	32	79.2	5	29	15.1	8	30	74.5	7	27	68.6	10	

問30現在と就農時の経営状況について

③売上額の高い作物および関連事業【1位】

	回答者数	水稲	麦・雑穀類・豆類	露地野菜	施設野菜	花き・花木	工業作物 (菜種・たばこ等)	果樹	きのこ	その他の耕種作物	酪農	肉用牛	養鶏	その他畜産	その他	不明
全国合計	1490	77 5.2	17 1.1	452 30.3	477 32.0	51 3.4	7 0.5	299 20.1	12 0.8	4 0.3	25 1.7	28 1.9	7 0.5	9 0.6	25 1.7	23
【農業との関わり】																
非農家出身	1253	62 4.9	14 1.1	381 30.4	405 32.3	39 3.1	4 0.3	249 19.8	10 0.8	4 0.3	22 1.8	25 2.0	7 0.6	8 0.6	23 1.8	20
祖父母が農家	237	15 6.3	3 1.3	71 30.0	72 30.4	12 5.1	3 1.3	50 21.1	2 0.8	0 0.0	3 1.3	3 1.3	0 0.0	1 0.4	2 0.8	3
【性別】																
男性	1282	70 5.5	16 1.2	398 31.0	409 31.9	42 3.3	6 0.5	254 19.8	11 0.9	3 0.2	19 1.5	20 1.6	5 0.4	9 0.7	20 1.6	18
女性	201	7 3.5	1 0.5	52 25.9	64 31.8	9 4.5	1 0.5	45 22.4	1 0.5	1 0.5	6 3.0	8 4.0	1 0.5	0 0.0	5 2.5	5
【就農時年齢】																
29歳以下	195	10 5.1	5 2.6	61 31.3	65 33.3	2 1.0	1 0.5	34 17.4	0 0.0	1 0.5	8 4.1	5 2.6	1 0.5	1 0.5	1 0.5	0
30～39歳	669	34 5.1	9 1.3	202 30.2	211 31.5	20 3.0	1 0.1	134 20.0	5 0.7	3 0.4	12 1.8	15 2.2	5 0.7	5 0.7	13 1.9	4
40～49歳	499	25 5.0	2 0.4	147 29.5	173 34.7	24 4.8	3 0.6	97 19.4	6 1.2	0 0.0	4 0.8	8 1.6	1 0.2	3 0.6	6 1.2	10
50～59歳	98	6 6.1	0 0.0	33 33.7	23 23.5	2 2.0	2 2.0	27 27.6	1 1.0	0 0.0	0 0.0	0 0.0	0 0.0	0 0.0	4 4.1	4
60歳以上	20	1 5.0	1 5.0	7 35.0	2 10.0	2 10.0	0 0.0	6 30.0	0 0.0	0 0.0	0 0.0	0 0.0	0 0.0	0 0.0	1 5.0	4
【就農経過年】																
1・2年目	375	11 2.9	2 0.5	108 28.8	119 31.7	15 4.0	0 0.0	103 27.5	0 0.0	0 0.0	2 0.5	7 1.9	1 0.3	1 0.3	6 1.6	9
3・4年目	298	19 6.4	3 1.0	78 26.2	100 33.6	5 1.7	1 0.3	62 20.8	3 1.0	2 0.7	8 2.7	6 2.0	0 0.0	4 1.3	7 2.3	3
5年目以上	797	45 5.6	12 1.5	260 32.6	253 31.7	31 3.9	6 0.8	127 15.9	9 1.1	2 0.3	15 1.9	15 1.9	6 0.8	4 0.5	12 1.5	5
【売上】																
500万円未満	605	34 5.6	7 1.2	229 37.9	125 20.7	22 3.6	4 0.7	146 24.1	2 0.3	2 0.3	0 0.0	8 1.3	3 0.5	7 1.2	16 2.6	9
500～1,000万円未満	299	14 4.7	1 0.3	97 32.4	102 34.1	11 3.7	1 0.3	55 18.4	5 1.7	1 0.3	1 0.3	5 1.7	1 0.3	2 0.7	3 1.0	1
1,000万円以上	367	20 5.4	7 1.9	69 18.8	179 48.8	9 2.5	0 0.0	49 13.4	4 1.1	0 0.0	16 4.4	8 2.2	2 0.5	0 0.0	4 1.1	0
【経営作物】																
水稲・麦・雑穀類・豆類	94	77 81.9	17 18.1	0 0.0	0 0.0	0 0.0	0 0.0	0 0.0	0 0.0	0 0.0	0 0.0	0 0.0	0 0.0	0 0.0	0 0.0	0
露地野菜	452	0 0.0	0 0.0	452 100.0	0 0.0	0 0.0	0 0.0	0 0.0	0 0.0	0 0.0	0 0.0	0 0.0	0 0.0	0 0.0	0 0.0	0
施設野菜	477	0 0.0	0 0.0	0 0.0	477 100.0	0 0.0	0 0.0	0 0.0	0 0.0	0 0.0	0 0.0	0 0.0	0 0.0	0 0.0	0 0.0	0
花き・花木	51	0 0.0	0 0.0	0 0.0	0 0.0	51 100.0	0 0.0	0 0.0	0 0.0	0 0.0	0 0.0	0 0.0	0 0.0	0 0.0	0 0.0	0
果樹	299	0 0.0	0 0.0	0 0.0	0 0.0	0 0.0	0 0.0	299 100.0	0 0.0	0 0.0	0 0.0	0 0.0	0 0.0	0 0.0	0 0.0	0
その他耕種作物	23	0 0.0	0 0.0	0 0.0	0 0.0	0 0.0	7 30.4	0 0.0	12 52.2	4 17.4	0 0.0	0 0.0	0 0.0	0 0.0	0 0.0	0
酪農	25	0 0.0	0 0.0	0 0.0	0 0.0	0 0.0	0 0.0	0 0.0	0 0.0	0 0.0	25 100.0	0 0.0	0 0.0	0 0.0	0 0.0	0
その他畜産	44	0 0.0	0 0.0	0 0.0	0 0.0	0 0.0	0 0.0	0 0.0	0 0.0	0 0.0	0 0.0	28 63.6	7 15.9	9 20.5	0 0.0	0
その他	25	0 0.0	0 0.0	0 0.0	0 0.0	0 0.0	0 0.0	0 0.0	0 0.0	0 0.0	0 0.0	0 0.0	0 0.0	0 0.0	25 100.0	0
【ブロック】																
北海道	85	4 4.7	4 4.7	9 10.6	34 40.0	5 5.9	0 0.0	5 5.9	0 0.0	0 0.0	15 17.6	2 2.4	0 0.0	3 3.5	4 4.7	0
東北	143	11 7.7	1 0.7	44 30.8	33 23.1	6 4.2	0 0.0	35 24.5	4 2.8	0 0.0	0 0.0	5 3.5	1 0.7	0 0.0	3 2.1	4
北陸	36	11 30.6	0 0.0	11 30.6	4 11.1	1 2.8	0 0.0	3 8.3	0 0.0	1 2.8	2 5.6	0 0.0	1 2.8	1 2.8	1 2.8	1
関東・東山	403	15 3.7	3 0.7	182 45.2	71 17.6	17 4.2	1 0.2	96 23.8	4 1.0	0 0.0	5 1.2	5 1.2	1 0.2	0 0.0	3 0.7	2
東海	154	5 3.2	3 1.9	52 33.8	65 42.2	4 2.6	1 0.6	18 11.7	0 0.0	1 0.6	0 0.0	1 0.6	0 0.0	0 0.0	4 2.6	5
近畿	145	12 8.3	2 1.4	43 29.7	52 35.9	3 2.1	0 0.0	25 17.2	1 0.7	1 0.7	0 0.0	2 1.4	2 1.4	1 0.7	1 0.7	2
中国	121	7 5.8	0 0.0	27 22.3	30 24.8	2 1.7	0 0.0	44 36.4	2 1.7	0 0.0	2 1.7	2 1.7	1 0.8	2 1.7	2 1.7	0
四国	90	1 1.1	1 1.1	23 25.6	31 34.4	3 3.3	1 1.1	30 33.3	0 0.0	0 0.0	0 0.0	0 0.0	0 0.0	0 0.0	0 0.0	1
九州	277	11 4.0	3 1.1	57 20.6	140 50.5	9 3.2	3 1.1	33 11.9	1 0.4	1 0.4	1 0.4	10 3.6	1 0.4	2 0.7	5 1.8	7
沖縄	36	0 0.0	0 0.0	4 11.1	17 47.2	1 2.8	1 2.8	10 27.8	0 0.0	0 0.0	0 0.0	1 2.8	0 0.0	0 0.0	2 5.6	1

問30現在と就農時の経営状況について

③売上額の高い作物および関連事業【2位】

	回答者数	水稲	麦・雑穀類・豆類	露地野菜	施設野菜	花き・花木	工業作物 (菜種・たばこ等)	果樹	きのこ	その他の 耕種作物	酪農	肉用牛	養鶏	その他 畜産	その他	不明
全国合計	545	46 8.4	44 8.1	229 42.0	83 15.2	21 3.9	2 0.4	58 10.6	9 1.7	1 0.2	0 0.0	11 2.0	5 0.9	7 1.3	29 5.3	968
【農業との関わり】																
非農家出身	455	36 7.9	35 7.7	195 42.9	67 14.7	19 4.2	1 0.2	51 11.2	8 1.8	1 0.2	0 0.0	9 2.0	5 1.1	6 1.3	22 4.8	818
祖父母が農家	90	10 11.1	9 10.0	34 37.8	16 17.8	2 2.2	1 1.1	7 7.8	1 1.1	0 0.0	0 0.0	2 2.2	0 0.0	1 1.1	7 7.8	150
【性別】																
男性	472	42 8.9	41 8.7	194 41.1	74 15.7	19 4.0	2 0.4	50 10.6	9 1.9	1 0.2	0 0.0	7 1.5	4 0.8	4 0.8	25 5.3	828
女性	70	3 4.3	3 4.3	33 47.1	9 12.9	2 2.9	0 0.0	8 11.4	0 0.0	0 0.0	0 0.0	4 5.7	1 1.4	3 4.3	4 5.7	136
【就農時年齢】																
29歳以下	78	4 5.1	7 9.0	35 44.9	17 21.8	0 0.0	0 0.0	5 6.4	1 1.3	0 0.0	0 0.0	3 3.8	1 1.3	1 1.3	4 5.1	117
30～39歳	257	23 8.9	18 7.0	101 39.3	42 16.3	11 4.3	1 0.4	30 11.7	4 1.6	1 0.4	0 0.0	8 3.1	1 0.4	3 1.2	14 5.4	416
40～49歳	165	15 9.1	13 7.9	77 46.7	17 10.3	8 4.8	1 0.6	18 10.9	4 2.4	0 0.0	0 0.0	0 0.0	3 1.8	2 1.2	7 4.2	344
50～59歳	36	3 8.3	5 13.9	13 36.1	6 16.7	1 2.8	0 0.0	5 13.9	0 0.0	0 0.0	0 0.0	0 0.0	0 0.0	1 2.8	2 5.6	66
60歳以上	7	1 14.3	1 14.3	2 28.6	1 14.3	1 14.3	0 0.0	0 0.0	0 0.0	0 0.0	0 0.0	0 0.0	0 0.0	0 0.0	1 14.3	17
【就農経過年】																
1・2年目	93	8 8.6	4 4.3	42 45.2	14 15.1	4 4.3	2 2.2	10 10.8	1 1.1	0 0.0	0 0.0	1 1.1	1 1.1	1 1.1	5 5.4	291
3・4年目	115	13 11.3	8 7.0	50 43.5	8 7.0	2 1.7	0 0.0	18 15.7	2 1.7	0 0.0	0 0.0	3 2.6	0 0.0	3 2.6	8 7.0	186
5年目以上	331	25 7.6	31 9.4	134 40.5	59 17.8	15 4.5	0 0.0	30 9.1	6 1.8	1 0.3	0 0.0	7 2.1	4 1.2	3 0.9	16 4.8	471
【売上】																
500万円未満	241	21 8.7	19 7.9	89 36.9	34 14.1	13 5.4	2 0.8	28 11.6	7 2.9	1 0.4	0 0.0	1 0.4	2 0.8	4 1.7	20 8.3	373
500～1,000万円未満	108	9 8.3	11 10.2	45 41.7	20 18.5	5 4.6	0 0.0	12 11.1	1 0.9	0 0.0	0 0.0	0 0.0	1 0.9	2 1.9	2 1.9	192
1,000万円以上	133	13 9.8	10 7.5	62 46.6	19 14.3	3 2.3	0 0.0	12 9.0	1 0.8	0 0.0	0 0.0	7 5.3	1 0.8	0 0.0	5 3.8	234
【経営作物】																
水稲・麦・雑穀類・豆類	69	1 1.4	21 30.4	26 37.7	3 4.3	0 0.0	1 1.4	6 8.7	2 2.9	0 0.0	0 0.0	0 0.0	1 1.4	1 1.4	7 10.1	25
露地野菜	165	26 15.8	18 10.9	0 0.0	65 39.4	10 6.1	1 0.6	28 17.0	4 2.4	1 0.6	0 0.0	0 0.0	3 1.8	2 1.2	7 4.2	287
施設野菜	193	13 6.7	2 1.0	158 81.9	0 0.0	4 2.1	0 0.0	12 6.2	2 1.0	0 0.0	0 0.0	1 0.5	0 0.0	0 0.0	1 0.5	284
花き・花木	11	0 0.0	0 0.0	5 45.5	2 18.2	0 0.0	0 0.0	2 18.2	0 0.0	0 0.0	0 0.0	0 0.0	0 0.0	0 0.0	2 18.2	40
果樹	61	3 4.9	2 3.3	27 44.3	11 18.0	7 11.5	0 0.0	0 0.0	1 1.6	0 0.0	0 0.0	0 0.0	1 1.6	1 1.6	8 13.1	238
その他耕種作物	12	0 0.0	0 0.0	7 58.3	0 0.0	0 0.0	0 0.0	3 25.0	0 0.0	0 0.0	0 0.0	0 0.0	0 0.0	0 0.0	2 16.7	11
酪農	13	0 0.0	0 0.0	0 0.0	0 0.0	0 0.0	0 0.0	1 7.7	0 0.0	0 0.0	0 0.0	10 76.9	0 0.0	1 7.7	1 7.7	12
その他畜産	12	2 16.7	0 0.0	3 25.0	1 8.3	0 0.0	0 0.0	3 25.0	0 0.0	0 0.0	0 0.0	0 0.0	0 0.0	2 16.7	1 8.3	32
その他	9	1 11.1	1 11.1	3 33.3	1 11.1	0 0.0	0 0.0	3 33.3	0 0.0	0 0.0	0 0.0	0 0.0	0 0.0	0 0.0	0 0.0	16
【ブロック】																
北海道	39	1 2.6	3 7.7	17 43.6	5 12.8	1 2.6	0 0.0	2 5.1	0 0.0	0 0.0	0 0.0	7 17.9	0 0.0	1 2.6	2 5.1	46
東北	60	2 3.3	2 3.3	28 46.7	13 21.7	1 1.7	0 0.0	8 13.3	0 0.0	0 0.0	0 0.0	0 0.0	1 1.7	1 1.7	4 6.7	87
北陸	20	0 0.0	4 20.0	9 45.0	2 10.0	0 0.0	0 0.0	3 15.0	1 5.0	0 0.0	0 0.0	0 0.0	0 0.0	0 0.0	1 5.0	17
関東・東山	123	8 6.5	14 11.4	43 35.0	23 18.7	3 2.4	0 0.0	17 13.8	2 1.6	0 0.0	0 0.0	1 0.8	3 2.4	0 0.0	9 7.3	282
東海	41	6 14.6	1 2.4	14 34.1	6 14.6	1 2.4	1 2.4	7 17.1	0 0.0	0 0.0	0 0.0	0 0.0	0 0.0	0 0.0	5 12.2	118
近畿	76	6 7.9	9 11.8	37 48.7	13 17.1	2 2.6	0 0.0	8 10.5	0 0.0	0 0.0	0 0.0	0 0.0	0 1.3	1 0.0	0 0.0	71
中国	45	6 13.3	6 13.3	18 40.0	8 17.8	2 4.4	0 0.0	1 2.2	1 2.2	0 0.0	0 0.0	1 2.2	0 0.0	0 0.0	2 4.4	76
四国	27	1 3.7	0 0.0	9 33.3	6 22.2	2 7.4	0 0.0	4 14.8	1 3.7	0 0.0	0 0.0	0 3.7	1 3.7	1 7.4	2 7.4	64
九州	96	15 15.6	5 5.2	41 42.7	6 6.3	7 7.3	1 1.0	8 8.3	4 4.2	1 1.0	0 0.0	2 2.1	0 0.0	2 2.1	4 4.2	188
沖縄	18	1 5.6	0 0.0	13 72.2	1 5.6	2 11.1	0 0.0	0 0.0	0 0.0	0 0.0	0 0.0	0 0.0	0 0.0	1 5.6	0 0.0	19

問30現在と就農時の経営状況について

③売上額の高い作物および関連事業【3位】

	回答者数	水稻	麦・雑穀類・豆類	露地野菜	施設野菜	花き・花木	工業作物 (菜種、たばこ等)	果樹	きのこ	その他の 耕種作物	酪農	肉用牛	養鶏	その他 畜産	その他	不明
全国合計	191	28 14.7	22 11.5	46 24.1	19 9.9	11 5.8	4 2.1	21 11.0	3 1.6	8 4.2	0 0.0	0 0.0	3 1.6	3 1.6	23 12.0	1322
【農業との関わり】																
非農家出身	158	21 13.3	20 12.7	37 23.4	13 8.2	9 5.7	4 2.5	19 12.0	2 1.3	8 5.1	0 0.0	0 0.0	3 1.9	3 1.9	19 12.0	1115
祖父母が農家	33	7 21.2	2 6.1	9 27.3	6 18.2	2 6.1	0 0.0	2 6.1	1 3.0	0 0.0	0 0.0	0 0.0	0 0.0	0 0.0	4 12.1	207
【性別】																
男性	169	25 14.8	20 11.8	40 23.7	18 10.7	11 6.5	4 2.4	17 10.1	3 1.8	7 4.1	0 0.0	0 0.0	2 1.2	3 1.8	19 11.2	1131
女性	21	3 14.3	2 9.5	5 23.8	1 4.8	0 0.0	0 0.0	4 19.0	1 0.0	0 4.8	0 0.0	0 0.0	1 4.8	0 0.0	4 19.0	185
【就農時年齢】																
29歳以下	32	5 15.6	3 9.4	7 21.9	3 9.4	3 9.4	1 3.1	4 12.5	1 3.1	2 6.3	0 0.0	0 0.0	0 0.0	0 0.0	3 9.4	163
30～39歳	86	12 14.0	11 12.8	22 25.6	6 7.0	6 7.0	3 3.5	8 9.3	1 1.2	5 5.8	0 0.0	0 0.0	1 1.2	2 2.3	9 10.5	587
40～49歳	54	9 16.7	7 13.0	12 22.2	8 14.8	2 3.7	0 0.0	3 5.6	1 1.9	1 1.9	0 0.0	0 0.0	1 1.9	1 1.9	9 16.7	455
50～59歳	16	1 6.3	1 6.3	4 25.0	2 12.5	0 0.0	0 0.0	5 31.3	0 0.0	0 0.0	0 0.0	0 0.0	1 6.3	0 0.0	2 12.5	86
60歳以上	3	1 33.3	0 0.0	1 33.3	0 0.0	0 0.0	0 0.0	1 33.3	0 0.0	0 0.0	0 0.0	0 0.0	0 0.0	0 0.0	0 0.0	21
【就農経過年】																
1・2年目	22	6 27.3	3 13.6	3 13.6	2 9.1	2 9.1	2 9.1	1 4.5	0 0.0	1 4.5	0 0.0	0 0.0	0 0.0	0 0.0	2 9.1	362
3・4年目	46	3 6.5	6 13.0	15 32.6	1 2.2	3 6.5	1 2.2	4 8.7	0 0.0	2 4.3	0 0.0	0 0.0	1 2.2	3 6.5	7 15.2	255
5年目以上	120	17 14.2	13 10.8	27 22.5	16 13.3	6 5.0	1 0.8	16 13.3	3 2.5	5 4.2	0 0.0	0 0.0	2 1.7	0 0.0	14 11.7	682
【売上】																
500万円未満	96	13 13.5	11 11.5	21 21.9	10 10.4	5 5.2	2 2.1	12 12.5	1 1.0	4 4.2	0 0.0	0 0.0	2 2.1	2 2.1	13 13.5	518
500～1,000万円未満	41	9 22.0	4 9.8	9 22.0	4 9.8	4 9.8	0 0.0	4 9.8	1 2.4	2 4.9	0 0.0	0 0.0	0 0.0	0 0.0	4 9.8	259
1,000万円以上	36	2 5.6	3 8.3	14 38.9	5 13.9	1 2.8	1 2.8	5 13.9	1 2.8	1 2.8	0 0.0	0 0.0	0 0.0	1 2.8	2 5.6	331
【経営作物】																
水稻・麦・雑穀類・豆類	44	2 4.5	8 18.2	18 40.9	6 13.6	2 4.5	1 2.3	3 6.8	0 0.0	1 2.3	0 0.0	0 0.0	0 0.0	0 0.0	3 6.8	50
露地野菜	58	12 20.7	9 15.5	0 0.0	6 10.3	4 6.9	3 5.2	9 15.5	1 1.7	5 8.6	0 0.0	0 0.0	0 0.0	1 1.7	8 13.8	394
施設野菜	41	8 19.5	3 7.3	10 24.4	0 0.0	3 7.3	0 0.0	5 12.2	2 4.9	1 2.4	0 0.0	0 0.0	2 4.9	0 0.0	7 17.1	436
花き・花木	5	0 0.0	0 0.0	1 20.0	2 40.0	0 0.0	0 0.0	1 20.0	0 0.0	0 0.0	0 0.0	0 0.0	1 20.0	0 0.0	0 0.0	46
果樹	29	5 17.2	2 6.9	14 48.3	4 13.8	2 6.9	0 0.0	0 0.0	0 0.0	1 3.4	0 0.0	0 0.0	0 0.0	0 0.0	1 3.4	270
その他耕種作物	6	1 16.7	0 0.0	0 0.0	0 0.0	0 0.0	0 0.0	1 16.7	0 0.0	0 0.0	0 0.0	0 0.0	0 0.0	0 0.0	4 66.7	17
酪農	1	0 0.0	0 0.0	0 0.0	0 0.0	0 0.0	0 0.0	0 0.0	0 0.0	0 0.0	0 0.0	0 0.0	0 0.0	1 100.0	0 0.0	24
その他畜産	3	0 0.0	0 0.0	2 66.7	0 0.0	0 0.0	0 0.0	0 0.0	0 0.0	0 0.0	0 0.0	0 0.0	0 0.0	1 33.3	0 0.0	41
その他	4	0 0.0	0 0.0	1 25.0	1 25.0	0 0.0	0 0.0	2 50.0	0 0.0	0 0.0	0 0.0	0 0.0	0 0.0	0 0.0	0 0.0	21
【ブロック】																
北海道	14	0 0.0	3 21.4	1 7.1	2 14.3	0 0.0	1 7.1	2 14.3	0 0.0	2 14.3	0 0.0	0 0.0	0 0.0	1 7.1	2 14.3	71
東北	17	4 23.5	3 17.6	2 11.8	1 5.9	3 17.6	0 0.0	0 0.0	1 5.9	1 5.9	0 0.0	0 0.0	0 0.0	0 0.0	2 11.8	130
北陸	7	0 0.0	0 0.0	2 28.6	2 28.6	1 14.3	0 0.0	1 14.3	0 0.0	0 0.0	0 0.0	0 0.0	0 0.0	0 0.0	1 14.3	30
関東・東山	44	8 18.2	7 15.9	7 15.9	2 4.5	1 2.3	0 0.0	7 15.9	0 0.0	2 4.5	0 0.0	0 0.0	2 4.5	2 4.5	6 13.6	361
東海	17	0 0.0	3 17.6	6 35.3	0 0.0	1 5.9	0 0.0	2 11.8	1 5.9	0 0.0	0 0.0	0 0.0	0 0.0	0 0.0	4 23.5	142
近畿	32	4 12.5	2 6.3	10 31.3	4 12.5	3 9.4	0 0.0	5 15.6	0 0.0	0 0.0	0 0.0	0 0.0	1 3.1	0 0.0	3 9.4	115
中国	15	0 0.0	1 6.7	5 33.3	2 13.3	2 13.3	2 13.3	0 0.0	1 6.7	1 6.7	0 0.0	0 0.0	0 0.0	0 0.0	1 6.7	106
四国	12	4 33.3	0 0.0	4 33.3	4 33.3	0 0.0	0 0.0	0 0.0	0 0.0	0 0.0	0 0.0	0 0.0	0 0.0	0 0.0	0 0.0	79
九州	30	8 26.7	3 10.0	9 30.0	0 0.0	0 0.0	0 0.0	4 13.3	0 0.0	2 6.7	0 0.0	0 0.0	0 0.0	0 0.0	4 13.3	254
沖縄	3	0 0.0	0 0.0	0 0.0	2 66.7	0 0.0	1 33.3	0 0.0	0 0.0	0 0.0	0 0.0	0 0.0	0 0.0	0 0.0	0 0.0	34

③売上額の高い作物および関連事業【1位・2位・3位合計】

	回答者数	水稲	麦・雑穀類・豆類	露地野菜	施設野菜	花き・花木	工業作物 (菜種・たばこ等)	果樹	きのこ	その他の耕種作物	酪農	肉用牛	養鶏	その他畜産	その他	不明
全国合計	1490	151 10.1	83 5.6	727 48.8	579 38.9	83 5.6	13 0.9	378 25.4	24 1.6	13 0.9	25 1.7	39 2.6	15 1.0	19 1.3	77 5.2	23
【農業との関わり】																
非農家出身	1253	119 9.5	69 5.5	613 48.9	485 38.7	67 5.3	9 0.7	319 25.5	20 1.6	13 1.0	22 1.8	34 2.7	15 1.2	17 1.4	64 5.1	20
祖父母が農家	237	32 13.5	14 5.9	114 48.1	94 39.7	16 6.8	4 1.7	59 24.9	4 1.7	0 0.0	3 1.3	5 2.1	0 0.0	2 0.8	13 5.5	3
【性別】																
男性	1282	137 10.7	77 6.0	632 49.3	501 39.1	72 5.6	12 0.9	321 25.0	23 1.8	11 0.9	19 1.5	27 2.1	11 0.9	16 1.2	64 5.0	18
女性	201	13 6.5	6 3.0	90 44.8	74 36.8	11 5.5	1 0.5	57 28.4	1 0.5	2 1.0	6 3.0	12 6.0	3 1.5	3 1.5	13 6.5	5
【就農時年齢】																
29歳以下	195	19 9.7	15 7.7	103 52.8	85 43.6	5 2.6	2 1.0	43 22.1	2 1.0	3 1.5	8 4.1	8 4.1	2 1.0	2 1.0	8 4.1	0
30～39歳	669	69 10.3	38 5.7	325 48.6	259 38.7	37 5.5	5 0.7	172 25.7	10 1.5	9 1.3	12 1.8	23 3.4	7 1.0	10 1.5	36 5.4	4
40～49歳	499	49 9.8	22 4.4	236 47.3	198 39.7	34 6.8	4 0.8	118 23.6	11 2.2	1 0.2	4 0.8	8 1.6	5 1.0	6 1.2	22 4.4	10
50～59歳	98	10 10.2	6 6.1	50 51.0	31 31.6	3 3.1	2 2.0	37 37.8	1 1.0	0 0.0	0 0.0	0 0.0	1 1.0	1 1.0	8 8.2	4
60歳以上	20	3 15.0	2 10.0	10 50.0	3 15.0	3 15.0	0 0.0	7 35.0	0 0.0	0 0.0	0 0.0	0 0.0	0 0.0	0 0.0	2 10.0	4
【就農経過年】																
1・2年目	375	25 6.7	9 2.4	153 40.8	135 36.0	21 5.6	4 1.1	114 30.4	1 0.3	1 0.3	2 0.5	8 2.1	2 0.5	2 0.5	13 3.5	9
3・4年目	298	35 11.7	17 5.7	143 48.0	109 36.6	10 3.4	2 0.7	84 28.2	5 1.7	4 1.3	8 2.7	9 3.0	1 0.3	10 3.4	22 7.4	3
5年目以上	797	87 10.9	56 7.0	421 52.8	328 41.2	52 6.5	7 0.9	173 21.7	18 2.3	8 1.0	15 1.9	22 2.8	12 1.5	7 0.9	42 5.3	5
【売上】																
500万円未満	605	68 11.2	37 6.1	339 56.0	169 27.9	40 6.6	8 1.3	186 30.7	10 1.7	7 1.2	0 0.0	9 1.5	7 1.2	13 2.1	49 8.1	9
500～1,000万円未満	299	32 10.7	16 5.4	151 50.5	126 42.1	20 6.7	1 0.3	71 23.7	7 2.3	3 1.0	0 0.3	5 1.7	2 0.7	4 1.3	9 3.0	1
1,000万円以上	367	35 9.5	20 5.4	145 39.5	203 55.3	13 3.5	1 0.3	66 18.0	6 1.6	1 0.3	16 4.4	15 4.1	3 0.8	1 0.3	11 3.0	0
【経営作物】																
水稲・麦・雑穀類・豆類	94	80 85.1	46 48.9	44 46.8	9 9.6	2 2.1	2 2.1	9 9.6	2 2.1	1 1.1	0 0.0	0 0.0	1 1.1	1 1.1	10 10.6	0
露地野菜	452	38 8.4	27 6.0	452 100.0	71 15.7	14 3.1	4 0.9	37 8.2	5 1.1	6 1.3	0 0.0	0 0.0	3 0.7	3 0.7	15 3.3	0
施設野菜	477	21 4.4	5 1.0	168 35.2	477 100.0	7 1.5	0 0.0	17 3.6	4 0.8	1 0.2	0 0.0	1 0.2	2 0.4	0 0.0	8 1.7	0
花き・花木	51	0 0.0	0 0.0	6 11.8	4 7.8	51 100.0	0 0.0	3 5.9	0 0.0	0 0.0	0 0.0	0 0.0	1 2.0	0 0.0	2 3.9	0
果樹	299	8 2.7	4 1.3	41 13.7	15 5.0	9 3.0	0 0.0	299 100.0	1 0.3	1 0.3	0 0.0	0 0.0	1 0.3	1 0.3	9 3.0	0
その他耕種作物	23	1 4.3	0 0.0	7 30.4	0 0.0	0 0.0	7 30.4	4 17.4	12 52.2	4 17.4	0 0.0	0 0.0	0 0.0	0 0.0	6 26.1	0
酪農	25	0 0.0	0 0.0	0 0.0	0 0.0	0 0.0	0 0.0	1 4.0	0 0.0	0 0.0	25 100.0	10 40.0	0 0.0	2 8.0	1 4.0	0
その他畜産	44	4 4.5	0 0.0	5 11.4	1 2.3	0 0.0	0 0.0	3 6.8	0 0.0	0 0.0	0 0.0	28 63.6	7 15.9	12 27.3	1 2.3	0
その他	25	1 4.0	1 4.0	4 16.0	2 8.0	0 0.0	0 0.0	5 20.0	0 0.0	0 0.0	0 0.0	0 0.0	0 0.0	0 0.0	25 100.0	0
【ブロック】																
北海道	85	5 5.9	10 11.8	27 31.8	41 48.2	6 7.1	1 1.2	9 10.6	0 0.0	2 2.4	15 17.6	9 10.6	0 0.0	5 5.9	8 9.4	0
東北	143	17 11.9	6 4.2	74 51.7	47 32.9	10 7.0	0 0.0	43 30.1	5 3.5	1 0.7	0 0.0	5 3.5	2 1.4	1 0.7	9 6.3	4
北陸	36	11 30.6	4 11.1	22 61.1	8 22.2	2 5.6	0 0.0	7 19.4	1 2.8	1 2.8	2 5.6	0 0.0	1 2.8	1 2.8	3 8.3	1
関東・東山	403	31 7.7	24 6.0	232 57.6	96 23.8	21 5.2	1 0.2	120 29.8	6 1.5	2 0.5	5 1.2	6 1.5	6 1.5	2 0.5	18 4.5	2
東海	154	11 7.1	7 4.5	72 46.8	71 46.1	6 3.9	2 1.3	27 17.5	1 0.6	1 0.6	0 0.0	1 0.6	0 0.0	0 0.0	13 8.4	5
近畿	145	22 15.2	13 9.0	90 62.1	69 47.6	8 5.5	0 0.0	38 26.2	1 0.7	1 0.7	0 0.0	2 1.4	3 2.1	2 1.4	4 2.8	2
中国	121	13 10.7	7 5.8	50 41.3	40 33.1	6 5.0	2 1.7	45 37.2	4 3.3	1 0.8	2 1.7	3 2.5	1 0.8	2 1.7	5 4.1	0
四国	90	6 6.7	1 1.1	36 40.0	41 45.6	5 5.6	1 1.1	34 37.8	1 1.1	0 0.0	0 0.0	0 0.0	1 1.1	1 1.1	2 2.2	1
九州	277	34 12.3	11 4.0	107 38.6	146 52.7	16 5.8	4 1.4	45 16.2	5 1.8	4 1.4	1 0.4	12 4.3	1 0.4	4 1.4	13 4.7	7
沖縄	36	1 2.8	0 0.0	17 47.2	20 55.6	3 8.3	2 5.6	10 27.8	0 0.0	0 0.0	0 0.0	1 2.8	0 0.0	1 2.8	2 5.6	1

④最も売上が大きい野菜

	回答者数	だいこん	にんじん	はくさい	キャベツ	ホウレンソウ	レタス	ねぎ	たまねぎ	きゅうり	なす	トマト	ピーマン	いちご	メロン	すいか	その他の野菜	野菜を販売していない	不明
全国合計	1081	15 1.4	39 3.6	5 0.5	21 1.9	17 1.6	11 1.0	90 8.3	20 1.9	66 6.1	54 5.0	126 11.7	42 3.9	144 13.3	13 1.2	9 0.8	358 33.1	51 4.7	432
【農業との関わり】																			
非農家出身	913	14 1.5	28 3.1	4 0.4	18 2.0	16 1.8	10 1.1	73 8.0	16 1.8	57 6.2	49 5.4	106 11.6	36 3.9	122 13.4	10 1.1	9 1.0	299 32.7	46 5.0	360
祖父母が農家	168	1 0.6	11 6.5	1 0.6	3 1.8	1 0.6	1 0.6	17 10.1	4 2.4	9 5.4	5 3.0	20 11.9	6 3.6	22 13.1	3 1.8	0 0.0	59 35.1	5 3.0	72
【性別】																			
男性	933	13 1.4	37 4.0	5 0.5	18 1.9	15 1.6	10 1.1	81 8.7	16 1.7	63 6.8	50 5.4	109 11.7	34 3.6	125 13.4	8 0.9	9 1.0	303 32.5	37 4.0	367
女性	142	2 1.4	2 1.4	0 0.0	3 2.1	1 0.7	1 0.7	9 6.3	4 2.8	3 2.1	4 2.8	16 11.3	7 4.9	18 12.7	5 3.5	0 0.0	5 37.3	4 9.9	64
【就農時年齢】																			
29歳以下	149	2 1.3	6 4.0	0 0.0	5 3.4	1 0.7	1 0.7	10 6.7	3 2.0	9 6.0	14 9.4	20 13.4	5 3.4	16 10.7	1 0.7	0 0.0	50 33.6	6 4.0	46
30～39歳	481	4 0.8	16 3.3	5 1.0	8 1.7	7 1.5	6 1.2	43 8.9	9 1.9	35 7.3	18 3.7	49 10.2	21 4.4	62 12.9	7 1.2	5 1.0	165 34.3	22 4.6	192
40～49歳	367	9 2.5	11 3.0	0 0.0	5 1.4	6 0.8	3 0.8	30 8.2	6 1.6	16 4.4	14 3.8	50 13.6	15 4.1	58 15.8	6 1.6	4 1.1	115 31.3	19 5.2	142
50～59歳	69	0 0.0	3 4.3	0 0.0	3 4.3	3 4.3	1 1.4	4 5.8	2 2.9	6 8.7	5 7.2	7 10.1	1 1.4	7 10.1	0 0.0	0 0.0	24 34.8	3 4.3	33
60歳以上	11	0 0.0	2 18.2	0 0.0	0 0.0	0 0.0	0 0.0	3 27.3	0 0.0	0 0.0	2 18.2	0 0.0	0 0.0	0 0.0	0 0.0	0 0.0	3 27.3	1 9.1	13
【就農経過年】																			
1・2年目	249	2 0.8	1 0.4	1 0.4	5 2.0	4 1.6	1 0.4	18 7.2	5 2.0	18 7.2	14 5.6	26 10.4	18 7.2	41 16.5	1 0.4	2 0.8	73 29.3	19 7.6	135
3・4年目	220	2 0.9	8 3.6	0 0.0	3 1.4	4 1.8	1 0.5	11 5.0	3 1.4	20 9.1	11 5.0	19 8.6	9 4.1	35 15.9	3 1.4	3 1.4	75 34.1	13 5.9	81
5年目以上	595	11 1.8	30 5.0	4 0.7	13 2.2	8 1.3	9 1.5	60 10.1	14 1.8	28 4.7	25 4.2	79 13.3	15 2.5	66 11.1	8 1.3	4 0.7	206 34.6	18 3.0	207
【売上】																			
500万円未満	424	7 1.7	23 5.4	1 0.2	4 0.9	8 1.9	2 0.5	30 7.1	9 2.1	20 4.7	26 6.1	36 8.5	16 3.8	27 6.4	4 0.9	4 0.9	176 41.5	31 7.3	190
500～1,000万円未満	230	4 1.7	8 3.5	1 0.4	6 2.6	5 2.2	2 0.9	20 8.7	5 2.2	17 7.4	11 4.8	26 11.3	8 3.5	36 15.7	2 0.9	3 1.3	72 31.3	4 1.7	70
1,000万円以上	277	4 1.4	6 2.2	2 0.7	8 2.9	7 2.2	6 10.8	30 1.1	3 1.8	18 6.5	7 2.5	41 14.8	13 4.7	24 23.1	4 1.4	1 0.4	60 21.7	8 2.9	90
【経営作物】																			
水稻・麦・雑穀類・豆類	52	3 5.8	5 9.6	0 0.0	0 0.0	0 0.0	0 0.0	3 5.8	1 1.9	1 1.9	0 0.0	3 5.8	1 1.9	0 0.0	0 0.0	1 1.9	30 57.7	4 7.7	42
露地野菜	437	12 2.7	33 7.6	5 1.1	19 4.3	7 1.6	8 1.8	71 16.2	14 3.2	17 3.9	35 8.0	13 3.0	9 2.1	1 0.2	3 0.7	6 1.4	184 42.1	0 0.0	15
施設野菜	466	0 0.0	0 0.0	0 0.0	1 0.2	9 1.9	3 0.6	11 2.4	0 0.0	43 9.2	17 3.6	103 22.1	31 6.7	137 29.4	9 1.9	2 0.4	100 21.5	0 0.0	11
花き・花木	10	0 0.0	0 0.0	0 0.0	0 0.0	0 0.0	0 0.0	2 20.0	0 0.0	1 10.0	0 0.0	1 10.0	0 0.0	0 0.0	0 0.0	0 0.0	4 40.0	2 20.0	41
果樹	74	0 0.0	0 0.0	0 0.0	1 1.4	1 1.4	0 0.0	3 4.1	4 5.4	2 5.4	3 2.7	0 4.1	3 4.1	0 1.4	1 1.4	0 0.0	22 29.7	30 40.5	225
その他耕種作物	12	0 0.0	0 0.0	0 0.0	0 0.0	0 0.0	0 0.0	0 0.0	0 0.0	0 0.0	0 0.0	0 0.0	0 0.0	0 0.0	0 0.0	0 0.0	8 66.7	4 33.3	11
酪農	3	0 0.0	0 0.0	0 0.0	0 0.0	0 0.0	0 0.0	0 0.0	0 0.0	0 0.0	0 0.0	0 0.0	0 0.0	0 0.0	0 0.0	0 0.0	0 0.0	3 100.0	22
その他畜産	7	0 0.0	0 0.0	0 0.0	0 0.0	0 0.0	0 0.0	0 0.0	1 14.3	0 0.0	0 0.0	1 14.3	0 0.0	0 0.0	0 0.0	0 0.0	3 42.9	2 28.6	37
その他	13	0 0.0	1 7.7	0 0.0	0 0.0	0 0.0	0 0.0	0 0.0	0 0.0	0 0.0	0 0.0	1 7.7	0 0.0	2 15.4	0 0.0	0 0.0	5 38.5	4 30.8	12
【ブロック】																			
北海道	52	1 1.9	1 1.9	0 0.0	0 0.0	0 0.0	0 0.0	1 1.9	0 0.0	1 1.9	0 0.0	15 28.8	1 1.9	7 13.5	6 11.5	0 0.0	14 26.9	5 9.6	33
東北	96	1 1.0	1 1.0	0 0.0	0 0.0	0 0.0	0 1.0	11 11.5	0 0.0	9 9.4	0 0.0	14 14.6	9 9.4	7 7.3	3 3.1	4 4.2	30 31.3	6 6.3	51
北陸	27	2 7.4	2 7.4	0 0.0	0 0.0	0 0.0	0 0.0	7 25.9	0 0.0	0 0.0	0 0.0	4 14.8	0 0.0	0 0.0	0 0.0	1 3.7	8 29.6	3 11.1	10
関東・東山	290	4 1.4	20 6.9	4 1.4	7 2.4	5 1.7	2 0.7	34 11.7	6 2.1	14 4.8	6 6.9	20 5.5	16 0.7	31 10.7	0 0.0	0 0.3	107 36.9	17 5.9	115
東海	128	2 1.6	2 1.6	0 0.0	7 5.5	2 1.6	2 1.6	7 5.5	2 1.6	2 1.6	6 4.7	28 21.9	0 0.0	30 23.4	0 0.0	0 0.0	35 27.3	3 2.3	31
近畿	111	2 1.8	4 3.6	0 0.0	1 0.9	1 0.9	1 0.9	9 8.1	6 5.4	9 8.1	9 8.1	8 7.2	2 1.8	23 20.7	0 0.0	0 0.0	31 27.9	5 4.5	36
中国	72	0 0.0	4 5.6	1 1.4	2 2.8	3 4.2	0 0.0	6 8.3	1 1.4	2 2.8	2 2.8	7 9.7	1 1.4	9 12.5	2 2.8	2 2.8	24 33.3	6 8.3	49
四国	62	0 0.0	0 0.0	0 0.0	1 1.6	1 1.6	2 3.2	2 3.2	0 0.0	6 9.7	0 14.5	9 14.5	2 3.2	3 4.8	1 1.6	0 0.0	25 40.3	1 1.6	29
九州	217	3 1.4	5 2.3	0 0.0	3 1.4	5 2.3	3 1.4	13 6.0	3 1.4	22 10.1	8 3.7	24 11.1	20 9.2	34 15.7	1 0.5	1 0.5	67 30.9	5 2.3	67
沖縄	26	0 0.0	0 0.0	0 0.0	0 0.0	0 0.0	0 0.0	0 0.0	2 7.7	1 3.8	0 0.0	1 3.8	0 0.0	5 19.2	0 0.0	0 0.0	17 65.4	0 0.0	11

問30現在と就農時の経営状況について

⑤最も売上が大きい果物

	回答者数	温州みかん	その他のかんきつ	りんご	ぶどう	日本なし	西洋梨	もも	おうと(さくらんぼ)	かき	くり	うめ	キウフルーツ	その他の果物	果物を販売していない	不明
全国合計	548	36 6.6	31 5.7	30 5.5	121 22.1	14 2.6	1 0.2	18 3.3	8 1.5	14 2.6	10 1.8	4 0.7	5 0.9	81 14.8	175 31.9	965
【農業との関わり】																
非農家出身	456	31 6.8	24 5.3	23 5.0	103 22.6	12 2.6	1 0.2	15 3.3	7 1.5	11 2.4	10 2.2	4 0.9	4 0.9	68 14.9	143 31.4	817
祖父母が農家	92	5 5.4	7 7.6	7 7.6	18 19.6	2 2.2	0 0.0	3 3.3	1 1.1	3 3.3	0 0.0	0 0.0	1 1.1	13 14.1	32 34.8	148
【性別】																
男性	465	32 6.9	27 5.8	26 5.6	105 22.6	14 3.0	1 0.2	17 3.7	8 1.7	11 2.4	9 1.9	4 0.9	2 0.4	62 13.3	147 31.6	835
女性	82	4 4.9	4 4.9	4 4.9	16 19.5	0 0.0	0 0.0	1 1.2	0 0.0	3 3.7	1 1.2	0 0.0	3 3.7	19 23.2	27 32.9	124
【就農時年齢】																
29歳以下	75	5 6.7	2 2.7	5 6.7	15 20.0	1 1.3	0 0.0	2 2.7	0 0.0	3 4.0	2 2.7	0 0.0	0 0.0	11 14.7	29 38.7	120
30～39歳	239	17 7.1	16 6.7	14 5.9	58 24.3	7 2.9	1 0.4	5 2.1	2 0.8	9 3.8	5 2.1	3 1.3	3 1.3	23 9.6	76 31.8	434
40～49歳	176	12 6.8	9 5.1	10 5.7	32 18.2	6 3.4	0 0.0	10 5.7	4 2.3	1 0.6	3 1.7	0 0.0	2 1.1	32 18.2	55 31.3	333
50～59歳	48	0 0.0	3 6.3	1 2.1	13 27.1	0 0.0	0 0.0	1 2.1	2 4.2	1 2.1	0 0.0	1 2.1	0 0.0	12 25.0	14 29.2	54
60歳以上	9	2 22.2	1 11.1	0 0.0	2 22.2	0 0.0	0 0.0	0 0.0	0 0.0	0 0.0	0 0.0	0 0.0	0 0.0	3 33.3	1 11.1	15
【就農経過年】																
1・2年目	152	8 5.3	13 8.6	7 4.6	39 25.7	3 2.0	0 0.0	6 3.9	2 1.3	3 2.0	2 1.3	0 0.0	0 0.0	25 16.4	44 28.9	232
3・4年目	114	10 8.8	3 2.6	6 5.3	27 23.7	4 3.5	1 0.9	3 2.6	2 1.8	2 1.8	1 0.9	1 0.9	0 0.0	20 17.5	34 29.8	187
5年目以上	273	16 5.9	15 5.5	16 5.9	54 19.8	7 2.6	0 0.0	9 3.3	4 1.5	9 3.3	6 2.2	3 1.1	4 1.5	35 12.8	95 34.8	529
【売上】																
500万円未満	263	18 6.8	20 7.6	9 3.4	54 20.5	8 3.0	0 0.0	5 1.9	5 1.9	8 3.0	8 3.0	3 1.1	2 0.8	45 17.1	78 29.7	351
500～1,000万円未満	107	11 10.3	4 3.7	7 6.5	23 21.5	1 0.9	1 0.9	4 3.7	1 0.9	2 1.9	0 0.0	1 0.9	2 1.9	11 10.3	39 36.4	193
1,000万円以上	102	3 2.9	3 2.9	7 6.9	29 28.4	2 2.0	0 0.0	4 3.9	1 1.0	2 2.0	1 1.0	0 0.0	0 0.0	14 13.7	36 35.3	265
【経営作物】																
水稻・麦・雑穀類・豆類	28	1 3.6	1 3.6	0 0.0	2 7.1	0 0.0	0 0.0	0 0.0	0 0.0	2 7.1	1 3.6	1 3.6	0 0.0	4 14.3	16 57.1	66
露地野菜	98	3 3.1	1 1.0	1 1.0	4 4.1	2 2.0	0 0.0	0 0.0	2 2.0	1 1.0	5 5.1	2 2.0	2 2.0	16 16.3	59 60.2	354
施設野菜	96	0 0.0	2 2.1	0 0.0	2 2.1	1 1.0	0 0.0	0 0.0	0 2.1	0 0.0	0 0.0	0 0.0	1 1.0	17 17.7	71 74.0	381
花き・花木	9	0 0.0	0 0.0	0 0.0	0 0.0	0 0.0	0 0.0	0 0.0	0 0.0	1 11.1	0 0.0	0 0.0	0 0.0	2 22.2	6 66.7	42
果樹	284	32 11.3	24 8.5	29 10.2	112 39.4	10 3.5	1 0.4	18 6.3	4 1.4	9 3.2	3 1.1	1 0.4	1 0.4	37 13.0	3 1.1	15
その他耕種作物	8	0 0.0	1 12.5	0 0.0	0 0.0	0 0.0	0 0.0	0 0.0	0 0.0	0 0.0	0 0.0	0 0.0	0 0.0	2 25.0	5 62.5	15
酪農	3	0 0.0	0 0.0	0 0.0	0 0.0	0 0.0	0 0.0	0 0.0	0 0.0	0 0.0	0 0.0	0 0.0	0 0.0	0 0.0	0 100.0	3
その他畜産	6	0 0.0	2 33.3	0 0.0	0 0.0	1 16.7	0 0.0	0 0.0	0 0.0	0 0.0	0 0.0	0 0.0	0 0.0	0 0.0	3 50.0	38
その他	13	0 0.0	0 0.0	0 0.0	1 7.7	0 0.0	0 0.0	0 0.0	0 0.0	1 7.7	0 0.0	0 0.0	0 0.0	3 23.1	8 61.5	12
【ブロック】																
北海道	23	0 0.0	0 0.0	0 0.0	3 13.0	0 0.0	0 0.0	1 4.3	2 8.7	0 0.0	0 0.0	0 0.0	0 0.0	3 13.0	14 60.9	62
東北	61	0 0.0	0 0.0	11 18.0	14 23.0	1 1.6	1 1.6	1 1.6	6 9.8	0 0.0	2 3.3	0 0.0	0 0.0	4 6.6	21 34.4	86
北陸	13	0 0.0	1 7.7	1 7.7	1 7.7	0 0.0	0 0.0	0 0.0	0 23.1	3 0.0	0 0.0	0 0.0	0 0.0	2 15.4	5 38.5	24
関東・東山	169	3 1.8	2 1.2	18 10.7	50 29.6	6 3.6	0 0.0	7 4.1	0 0.0	3 1.8	2 1.2	1 0.6	1 0.6	23 13.6	53 31.4	236
東海	42	7 16.7	0 0.0	0 0.0	2 4.8	2 4.8	0 0.0	0 0.0	0 0.0	1 2.4	2 4.8	0 0.0	1 2.4	10 23.8	17 40.5	117
近畿	51	6 11.8	1 2.0	0 0.0	8 15.7	0 0.0	0 0.0	1 2.0	0 0.0	6 11.8	2 3.9	1 2.0	1 2.0	12 23.5	13 25.5	96
中国	57	2 3.5	1 1.8	0 0.0	34 59.6	2 3.5	0 0.0	6 10.5	0 0.0	1 1.8	0 0.0	0 0.0	0 0.0	1 1.8	10 17.5	64
四国	44	9 20.5	16 36.4	0 0.0	1 2.3	0 0.0	0 0.0	1 2.3	0 0.0	0 0.0	0 0.0	1 2.3	1 2.3	3 6.8	12 27.3	47
九州	74	8 10.8	10 13.5	0 0.0	8 10.8	3 4.1	0 0.0	1 1.4	0 0.0	0 0.0	2 2.7	1 1.4	1 1.4	12 16.2	28 37.8	210
沖縄	14	1 7.1	0 0.0	0 0.0	0 0.0	0 0.0	0 0.0	0 0.0	0 0.0	0 0.0	0 0.0	0 0.0	0 0.0	11 78.6	2 14.3	23

⑥農業生産以外の経営部門

	回答者数	直接販売	農産加工	観光農業	レストラン	その他	不明
全国合計	615	388 63.1	156 25.4	51 8.3	23 3.7	135 22.0	898
【農業との関わり】							
非農家出身	531	337 63.5	133 25.0	45 8.5	23 4.3	117 22.0	742
祖父母が農家	84	51 60.7	23 27.4	6 7.1	0 0.0	18 21.4	156
【性別】							
男性	524	330 63.0	121 23.1	44 8.4	17 3.2	120 22.9	776
女性	88	56 63.6	35 39.8	7 8.0	6 6.8	14 15.9	118
【就農時年齢】							
29歳以下	80	56 70.0	13 16.3	7 8.8	5 6.3	17 21.3	115
30～39歳	282	178 63.1	86 30.5	26 9.2	11 3.9	52 18.4	391
40～49歳	193	128 66.3	40 20.7	11 5.7	6 3.1	49 25.4	316
50～59歳	48	22 45.8	14 29.2	6 12.5	1 2.1	12 25.0	54
60歳以上	10	3 30.0	3 30.0	1 10.0	0 0.0	4 40.0	14
【就農経過年】							
1・2年目	118	70 59.3	29 24.6	12 10.2	2 1.7	29 24.6	266
3・4年目	131	86 65.6	22 16.8	12 9.2	1 0.8	32 24.4	170
5年目以上	362	229 63.3	104 28.7	27 7.5	20 5.5	73 20.2	440
【売上】							
500万円未満	273	167 61.2	79 28.9	24 8.8	8 2.9	64 23.4	341
500～1,000万円未満	115	73 63.5	25 21.7	8 7.0	5 4.3	26 22.6	185
1,000万円以上	156	102 65.4	40 25.6	14 9.0	5 3.2	30 19.2	211
【経営作物】							
水稲・麦・雑穀類・豆類	58	39 67.2	20 34.5	2 3.4	7 12.1	10 17.2	36
露地野菜	165	110 66.7	34 20.6	6 3.6	7 4.2	35 21.2	287
施設野菜	186	118 63.4	34 18.3	22 11.8	5 2.7	45 24.2	291
花き・花木	15	6 40.0	3 20.0	0 0.0	0 0.0	7 46.7	36
果樹	139	92 66.2	39 28.1	17 12.2	1 0.7	23 16.5	160
その他耕種作物	16	7 43.8	10 62.5	0 0.0	3 18.8	4 25.0	7
酪農	4	1 25.0	2 50.0	0 0.0	0 0.0	2 50.0	21
その他畜産	14	8 57.1	2 14.3	2 14.3	0 0.0	5 35.7	30
その他	16	7 43.8	11 68.8	2 12.5	0 0.0	3 18.8	9
【ブロック】							
北海道	33	17 51.5	13 39.4	3 9.1	2 6.1	9 27.3	52
東北	62	43 69.4	19 30.6	3 4.8	2 3.2	9 14.5	85
北陸	20	16 80.0	5 25.0	0 0.0	1 5.0	3 15.0	17
関東・東山	178	109 61.2	46 25.8	18 10.1	5 2.8	35 19.7	227
東海	65	40 61.5	18 27.7	5 7.7	4 6.2	14 21.5	94
近畿	69	51 73.9	13 18.8	9 13.0	6 8.7	10 14.5	78
中国	55	37 67.3	12 21.8	7 12.7	2 3.6	14 25.5	66
四国	29	19 65.5	7 24.1	1 3.4	0 0.0	8 27.6	62
九州	90	46 51.1	19 21.1	5 5.6	0 0.0	32 35.6	194
沖縄	14	10 71.4	4 28.6	0 0.0	1 7.1	1 7.1	23

問30現在と就農時の経営状況について

⑦現在の農業従事者数【家族農業従事者数(自分を除く)】

	回答者数	0人	1人	2人	3人	4~5人	6~10人	11~20人	21人以上	不明
全国合計	1409	632 44.9	641 45.5	104 7.4	21 1.5	9 0.6	2 0.1	0 0.0	0 0.0	104
【農業との関わり】										
非農家出身	1184	538 45.4	542 45.8	82 6.9	14 1.2	7 0.6	1 0.1	0 0.0	0 0.0	89
祖父母が農家	225	94 41.8	99 44.0	22 9.8	7 3.1	2 0.9	1 0.4	0 0.0	0 0.0	15
【性別】										
男性	1208	556 46.0	537 44.5	87 7.2	20 1.7	7 0.6	1 0.1	0 0.0	0 0.0	92
女性	194	71 36.6	102 52.6	17 8.8	1 0.5	2 1.0	1 0.5	0 0.0	0 0.0	12
【就農時年齢】										
29歳以下	187	90 48.1	76 40.6	15 8.0	4 2.1	2 1.1	0 0.0	0 0.0	0 0.0	8
30~39歳	625	260 41.6	304 48.6	47 7.5	10 1.6	3 0.5	1 0.2	0 0.0	0 0.0	48
40~49歳	471	216 45.9	211 44.8	33 7.0	6 1.3	4 0.8	1 0.2	0 0.0	0 0.0	38
50~59歳	94	53 56.4	37 39.4	3 3.2	1 1.1	0 0.0	0 0.0	0 0.0	0 0.0	8
60歳以上	23	9 39.1	9 39.1	5 21.7	0 0.0	0 0.0	0 0.0	0 0.0	0 0.0	1
【就農経過年】										
1・2年目	361	199 55.1	132 36.6	25 6.9	5 1.4	0 0.0	0 0.0	0 0.0	0 0.0	23
3・4年目	279	121 43.4	132 47.3	21 7.5	2 0.7	2 0.7	1 0.4	0 0.0	0 0.0	22
5年目以上	747	300 40.2	367 49.1	58 7.8	14 1.9	7 0.9	1 0.1	0 0.0	0 0.0	55
【売上】										
500万円未満	579	329 56.8	218 37.7	25 4.3	6 1.0	1 0.2	0 0.0	0 0.0	0 0.0	35
500~1,000万円未満	278	108 38.8	135 48.6	29 10.4	3 1.1	1 0.4	2 0.7	0 0.0	0 0.0	22
1,000万円以上	342	93 27.2	199 58.2	36 10.5	8 2.3	6 1.8	0 0.0	0 0.0	0 0.0	25
【経営作物】										
水稻・麦・雑穀類・豆類	93	43 46.2	43 46.2	4 4.3	3 3.2	0 0.0	0 0.0	0 0.0	0 0.0	1
露地野菜	424	208 49.1	176 41.5	32 7.5	4 0.9	3 0.7	1 0.2	0 0.0	0 0.0	28
施設野菜	439	177 40.3	209 47.6	37 8.4	12 2.7	3 0.7	1 0.2	0 0.0	0 0.0	38
花き・花木	46	22 47.8	21 45.7	2 4.3	0 0.0	1 2.2	0 0.0	0 0.0	0 0.0	5
果樹	282	130 46.1	126 44.7	22 7.8	2 0.7	2 0.7	0 0.0	0 0.0	0 0.0	17
その他耕種作物	19	5 26.3	13 68.4	1 5.3	0 0.0	0 0.0	0 0.0	0 0.0	0 0.0	4
酪農	23	4 17.4	15 65.2	4 17.4	0 0.0	0 0.0	0 0.0	0 0.0	0 0.0	2
その他畜産	41	20 48.8	21 51.2	0 0.0	0 0.0	0 0.0	0 0.0	0 0.0	0 0.0	3
その他	23	12 52.2	9 39.1	2 8.7	0 0.0	0 0.0	0 0.0	0 0.0	0 0.0	2
【ブロック】										
北海道	82	20 24.4	53 64.6	7 8.5	2 2.4	0 0.0	0 0.0	0 0.0	0 0.0	3
東北	130	69 53.1	47 36.2	10 7.7	2 1.5	1 0.8	1 0.8	0 0.0	0 0.0	17
北陸	34	18 52.9	13 38.2	3 8.8	0 0.0	0 0.0	0 0.0	0 0.0	0 0.0	3
関東・東山	383	171 44.6	180 47.0	26 6.8	5 1.3	0 0.0	1 0.3	0 0.0	0 0.0	22
東海	152	78 51.3	59 38.8	11 7.2	4 2.6	0 0.0	0 0.0	0 0.0	0 0.0	7
近畿	134	69 51.5	59 44.0	4 3.0	2 1.5	0 0.0	0 0.0	0 0.0	0 0.0	13
中国	114	49 43.0	51 44.7	9 7.9	3 2.6	2 1.8	0 0.0	0 0.0	0 0.0	7
四国	86	42 48.8	35 40.7	8 9.3	0 0.0	1 1.2	0 0.0	0 0.0	0 0.0	5
九州	261	95 36.4	134 51.3	24 9.2	3 1.1	5 1.9	0 0.0	0 0.0	0 0.0	23
沖縄	33	21 63.6	10 30.3	2 6.1	0 0.0	0 0.0	0 0.0	0 0.0	0 0.0	4

問30現在と就農時の経営状況について

⑦現在の農業従事者数【家族以外の農業従事者数】

	回答者数	0人	1人	2人	3人	4～5人	6～10人	11～20人	21人以上	不明
全国合計	1277	784 61.4	190 14.9	77 6.0	62 4.9	80 6.3	55 4.3	19 1.5	10 0.8	236
【農業との関わり】										
非農家出身	1060	654 61.7	159 15.0	65 6.1	53 5.0	66 6.2	41 3.9	14 1.3	8 0.8	213
祖父母が農家	217	130 59.9	31 14.3	12 5.5	9 4.1	14 6.5	14 6.5	5 2.3	2 0.9	23
【性別】										
男性	1098	657 59.8	164 14.9	69 6.3	56 5.1	75 6.8	50 4.6	18 1.6	9 0.8	202
女性	172	122 70.9	26 15.1	7 4.1	5 2.9	5 2.9	5 2.9	1 0.6	1 0.6	34
【就農時年齢】										
29歳以下	171	98 57.3	26 15.2	12 7.0	12 7.0	14 8.2	7 4.1	1 0.6	1 0.6	24
30～39歳	569	334 58.7	84 14.8	38 6.7	26 4.6	34 6.0	31 5.4	17 3.0	5 0.9	104
40～49歳	430	267 62.1	71 16.5	24 5.6	21 4.9	28 6.5	15 3.5	0 0.0	4 0.9	79
50～59歳	83	65 78.3	9 10.8	2 2.4	2 2.4	3 3.6	2 2.4	0 0.0	0 0.0	19
60歳以上	16	15 93.8	0 0.0	0 0.0	0 0.0	0 0.0	0 0.0	1 6.3	0 0.0	8
【就農経過年】										
1・2年目	317	238 75.1	43 13.6	11 3.5	8 2.5	10 3.2	4 1.3	2 0.6	1 0.3	67
3・4年目	258	163 63.2	45 17.4	13 5.0	12 4.7	18 7.0	5 1.9	2 0.8	0 0.0	43
5年目以上	685	369 53.9	101 14.7	53 7.7	42 6.1	51 7.4	46 6.7	15 2.2	8 1.2	117
【売上】										
500万円未満	506	421 83.2	53 10.5	9 1.8	6 1.2	12 2.4	3 0.6	2 0.4	0 0.0	108
500～1,000万円未満	258	133 51.6	61 23.6	25 9.7	13 5.0	13 5.0	10 3.9	2 0.8	1 0.4	42
1,000万円以上	334	106 31.7	54 16.2	36 10.8	33 9.9	46 13.8	38 11.4	13 3.9	8 2.4	33
【経営作物】										
水稻・麦・雑穀類・豆類	83	57 68.7	13 15.7	3 3.6	4 4.8	3 3.6	2 2.4	1 1.2	0 0.0	11
露地野菜	385	253 65.7	55 14.3	24 6.2	16 4.2	16 4.2	14 3.6	4 1.0	3 0.8	67
施設野菜	412	185 44.9	75 18.2	35 8.5	33 8.0	41 10.0	28 6.8	11 2.7	4 1.0	65
花き・花木	37	24 64.9	6 16.2	1 2.7	2 5.4	2 5.4	2 5.4	0 0.0	0 0.0	14
果樹	252	185 73.4	28 11.1	11 4.4	4 1.6	15 6.0	5 2.0	2 0.8	2 0.8	47
その他耕種作目	18	8 44.4	4 22.2	0 0.0	1 5.6	0 0.0	3 16.7	1 5.6	1 5.6	5
酪農	20	12 60.0	4 20.0	1 5.0	1 5.0	2 10.0	0 0.0	0 0.0	0 0.0	5
その他畜産	34	30 88.2	3 8.8	1 2.9	0 0.0	0 0.0	0 0.0	0 0.0	0 0.0	10
その他	21	17 81.0	1 4.8	1 4.8	1 4.8	0 0.0	1 4.8	0 0.0	0 0.0	4
【ブロック】										
北海道	69	38 55.1	15 21.7	6 8.7	2 2.9	5 7.2	2 2.9	1 1.4	0 0.0	16
東北	125	72 57.6	19 15.2	4 3.2	9 7.2	8 6.4	7 5.6	4 3.2	2 1.6	22
北陸	32	17 53.1	6 18.8	2 6.3	3 9.4	1 3.1	3 9.4	0 0.0	0 0.0	5
関東・東山	347	216 62.2	50 14.4	24 6.9	10 2.9	21 6.1	19 5.5	6 1.7	1 0.3	58
東海	138	75 54.3	17 12.3	12 8.7	11 8.0	8 5.8	10 7.2	3 2.2	2 1.4	21
近畿	129	77 59.7	26 20.2	7 5.4	4 3.1	10 7.8	3 2.3	1 0.8	1 0.8	18
中国	100	69 69.0	9 9.0	4 4.0	4 4.0	6 6.0	5 5.0	2 2.0	1 1.0	21
四国	84	54 64.3	9 10.7	5 6.0	8 9.5	7 8.3	1 1.2	0 0.0	0 0.0	7
九州	224	146 65.2	35 15.6	11 4.9	11 4.9	13 5.8	5 2.2	1 0.4	2 0.9	60
沖縄	29	20 69.0	4 13.8	2 6.9	0 0.0	1 3.4	0 0.0	1 3.4	1 3.4	8

問30現在と就農時の経営状況について

⑧現在の雇用従業員数【正規職員】

	回答者数	0人	1人	2人	3人	4～5人	6～10人	11～20人	21人以上	不明
全国合計	1042	879 84.4	106 10.2	29 2.8	11 1.1	10 1.0	5 0.5	2 0.2	0 0.0	471
【農業との関わり】										
非農家出身	864	736 85.2	83 9.6	22 2.5	8 0.9	9 1.0	5 0.6	1 0.1	0 0.0	409
祖父母が農家	178	143 80.3	23 12.9	7 3.9	3 1.7	1 0.6	0 0.0	1 0.6	0 0.0	62
【性別】										
男性	900	752 83.6	96 10.7	26 2.9	11 1.2	10 1.1	3 0.3	2 0.2	0 0.0	400
女性	137	122 89.1	10 7.3	3 2.2	0 0.0	0 0.0	2 1.5	0 0.0	0 0.0	69
【就農時年齢】										
29歳以下	140	116 82.9	13 9.3	4 2.9	2 1.4	4 2.9	1 0.7	0 0.0	0 0.0	55
30～39歳	463	378 81.6	55 11.9	17 3.7	5 1.1	5 1.1	2 0.4	1 0.2	0 0.0	210
40～49歳	339	293 86.4	34 10.0	7 2.1	3 0.9	1 0.3	0 0.0	1 0.3	0 0.0	170
50～59歳	77	70 90.9	4 5.2	0 0.0	1 1.3	0 0.0	2 2.6	0 0.0	0 0.0	25
60歳以上	18	17 94.4	0 0.0	1 5.6	0 0.0	0 0.0	0 0.0	0 0.0	0 0.0	6
【就農経過年】										
1・2年目	279	258 92.5	16 5.7	3 1.1	2 0.7	0 0.0	0 0.0	0 0.0	0 0.0	105
3・4年目	209	184 88.0	17 8.1	6 2.9	1 0.5	0 0.0	0 0.0	1 0.5	0 0.0	92
5年目以上	539	422 78.3	73 13.5	20 3.7	8 1.5	10 1.9	5 0.9	1 0.2	0 0.0	263
【売上】										
500万円未満	474	452 95.4	15 3.2	5 1.1	1 0.2	0 0.0	1 0.2	0 0.0	0 0.0	140
500～1,000万円未満	184	157 85.3	24 13.0	3 1.6	0 0.0	0 0.0	0 0.0	0 0.0	0 0.0	116
1,000万円以上	226	131 58.0	54 23.9	19 8.4	9 4.0	9 4.0	3 1.3	1 0.4	0 0.0	141
【経営作物】										
水稻・麦・雑穀類・豆類	74	57 77.0	12 16.2	4 5.4	0 0.0	1 1.4	0 0.0	0 0.0	0 0.0	20
露地野菜	325	269 82.8	33 10.2	13 4.0	2 0.6	6 1.8	2 0.6	0 0.0	0 0.0	127
施設野菜	289	236 81.7	37 12.8	8 2.8	5 1.7	2 0.7	0 0.0	1 0.3	0 0.0	188
花き・花木	31	27 87.1	3 9.7	0 0.0	1 3.2	0 0.0	0 0.0	0 0.0	0 0.0	20
果樹	216	198 91.7	14 6.5	1 0.5	3 1.4	0 0.0	0 0.0	0 0.0	0 0.0	83
その他耕種作物	18	12 66.7	1 5.6	2 11.1	0 0.0	0 0.0	2 11.1	1 5.6	0 0.0	5
酪農	19	14 73.7	3 15.8	1 5.3	0 0.0	1 5.3	0 0.0	0 0.0	0 0.0	6
その他畜産	34	33 97.1	1 2.9	0 0.0	0 0.0	0 0.0	0 0.0	0 0.0	0 0.0	10
その他	20	17 85.0	2 10.0	0 0.0	0 0.0	0 0.0	1 5.0	0 0.0	0 0.0	5
【ブロック】										
北海道	67	54 80.6	8 11.9	4 6.0	1 1.5	0 0.0	0 0.0	0 0.0	0 0.0	18
東北	89	77 86.5	7 7.9	2 2.2	1 1.1	0 0.0	2 2.2	0 0.0	0 0.0	58
北陸	28	21 75.0	3 10.7	3 10.7	0 0.0	1 3.6	0 0.0	0 0.0	0 0.0	9
関東・東山	289	251 86.9	22 7.6	9 3.1	2 0.7	3 1.0	1 0.3	1 0.3	0 0.0	116
東海	104	87 83.7	12 11.5	3 2.9	0 0.0	0 0.0	2 1.9	0 0.0	0 0.0	55
近畿	96	77 80.2	14 14.6	1 1.0	2 2.1	2 2.1	0 0.0	0 0.0	0 0.0	51
中国	90	75 83.3	10 11.1	2 2.2	2 2.2	0 0.0	0 0.0	1 1.1	0 0.0	31
四国	64	56 87.5	6 9.4	0 0.0	1 1.6	1 1.6	0 0.0	0 0.0	0 0.0	27
九州	190	161 84.7	21 11.1	5 2.6	2 1.1	1 0.5	0 0.0	0 0.0	0 0.0	94
沖縄	25	20 80.0	3 12.0	0 0.0	0 0.0	0 8.0	0 0.0	0 0.0	0 0.0	12

問30現在と就農時の経営状況について

⑧現在の雇用従業員数【常勤パート】

	回答者数	0人	1人	2人	3人	4～5人	6～10人	11～20人	21人以上	不明
全国合計	1075	859 79.9	77 7.2	51 4.7	35 3.3	25 2.3	20 1.9	5 0.5	3 0.3	438
【農業との関わり】										
非農家出身	890	716 80.4	61 6.9	44 4.9	29 3.3	19 2.1	15 1.7	4 0.4	2 0.2	383
祖父母が農家	185	143 77.3	16 8.6	7 3.8	6 3.2	6 3.2	5 2.7	1 0.5	1 0.5	55
【性別】										
男性	924	731 79.1	68 7.4	43 4.7	31 3.4	24 2.6	19 2.1	5 0.5	3 0.3	376
女性	145	124 85.5	9 6.2	7 4.8	3 2.1	1 0.7	1 0.7	0 0.0	0 0.0	61
【就農時年齢】										
29歳以下	153	113 73.9	14 9.2	7 4.6	10 6.5	3 2.0	3 2.0	2 1.3	1 0.7	42
30～39歳	475	366 77.1	41 8.6	21 4.4	16 3.4	14 2.9	13 2.7	3 0.6	1 0.2	198
40～49歳	350	289 82.6	20 5.7	21 6.0	9 2.6	7 2.0	3 0.9	0 0.0	1 0.3	159
50～59歳	75	70 93.3	1 1.3	2 2.7	0 0.0	1 1.3	1 1.3	0 0.0	0 0.0	27
60歳以上	16	16 100.0	0 0.0	0 0.0	0 0.0	0 0.0	0 0.0	0 0.0	0 0.0	8
【就農経過年】										
1・2年目	289	257 88.9	17 5.9	6 2.1	5 1.7	3 1.0	0 0.0	1 0.3	0 0.0	95
3・4年目	215	179 83.3	14 6.5	14 6.5	2 0.9	2 0.9	4 1.9	0 0.0	0 0.0	86
5年目以上	556	408 73.4	46 8.3	31 5.6	28 5.0	20 3.6	16 2.9	4 0.7	3 0.5	246
【売上】										
500万円未満	474	453 95.6	10 2.1	5 1.1	4 0.8	2 0.4	0 0.0	0 0.0	0 0.0	140
500～1,000万円未満	194	153 78.9	21 10.8	11 5.7	4 2.1	3 1.5	2 1.0	0 0.0	0 0.0	106
1,000万円以上	250	118 47.2	40 16.0	27 10.8	22 8.8	20 8.0	16 6.4	4 1.6	3 1.2	117
【経営作物】										
水稻・麦・雑穀類・豆類	70	61 87.1	3 4.3	2 2.9	4 5.7	0 0.0	0 0.0	0 0.0	0 0.0	24
露地野菜	328	273 83.2	19 5.8	11 3.4	11 3.4	9 2.7	3 0.9	1 0.3	1 0.3	124
施設野菜	331	213 64.4	39 11.8	29 8.8	17 5.1	15 4.5	14 4.2	3 0.9	1 0.3	146
花き・花木	32	25 78.1	4 12.5	1 3.1	0 0.0	0 0.0	2 6.3	0 0.0	0 0.0	19
果樹	212	197 92.9	8 3.8	4 1.9	2 0.9	0 0.0	0 0.0	1 0.5	0 0.0	87
その他耕種作物	16	10 62.5	2 12.5	1 6.3	0 0.0	1 6.3	1 6.3	0 0.0	1 6.3	7
酪農	15	14 93.3	0 0.0	1 6.7	0 0.0	0 0.0	0 0.0	0 0.0	0 0.0	10
その他畜産	37	34 91.9	2 5.4	1 2.7	0 0.0	0 0.0	0 0.0	0 0.0	0 0.0	7
その他	19	17 89.5	0 0.0	1 5.3	1 5.3	0 0.0	0 0.0	0 0.0	0 0.0	6
【ブロック】										
北海道	61	54 88.5	4 6.6	1 1.6	1 1.6	0 0.0	1 1.6	0 0.0	0 0.0	24
東北	94	77 81.9	8 8.5	2 2.1	2 2.1	3 3.2	1 1.1	1 1.1	0 0.0	53
北陸	28	19 67.9	3 10.7	4 14.3	2 7.1	0 0.0	0 0.0	0 0.0	0 0.0	9
関東・東山	294	245 83.3	21 7.1	10 3.4	5 1.7	6 2.0	6 2.0	1 0.3	0 0.0	111
東海	125	82 65.6	9 7.2	9 7.2	11 8.8	7 5.6	4 3.2	1 0.8	2 1.6	34
近畿	98	78 79.6	9 9.2	3 3.1	3 3.1	2 2.0	2 2.0	1 1.0	0 0.0	49
中国	98	75 76.5	4 4.1	7 7.1	5 5.1	2 2.0	3 3.1	1 1.0	1 1.0	23
四国	66	55 83.3	1 1.5	5 7.6	3 4.5	1 1.5	1 1.5	0 0.0	0 0.0	25
九州	190	154 81.1	18 9.5	9 4.7	3 1.6	4 2.1	2 1.1	0 0.0	0 0.0	94
沖縄	21	20 95.2	0 0.0	1 4.8	0 0.0	0 0.0	0 0.0	0 0.0	0 0.0	16

問30現在と就農時の経営状況について

⑧現在の雇用従業員数【アルバイト】

	回答者数	0人	1人	2人	3人	4～5人	6～10人	11～20人	21人以上	不明
全国合計	1224	767 62.7	168 13.7	102 8.3	55 4.5	74 6.0	36 2.9	13 1.1	9 0.7	289
【農業との関わり】										
非農家出身	1020	643 63.0	142 13.9	83 8.1	44 4.3	61 6.0	29 2.8	10 1.0	8 0.8	253
祖父母が農家	204	124 60.8	26 12.7	19 9.3	11 5.4	13 6.4	7 3.4	3 1.5	1 0.5	36
【性別】										
男性	1053	656 62.3	141 13.4	84 8.0	52 4.9	68 6.5	31 2.9	12 1.1	9 0.9	247
女性	166	106 63.9	27 16.3	18 10.8	3 1.8	6 3.6	5 3.0	1 0.6	0 0.0	40
【就農時年齢】										
29歳以下	162	98 60.5	23 14.2	20 12.3	7 4.3	8 4.9	4 2.5	2 1.2	0 0.0	33
30～39歳	544	318 58.5	77 14.2	49 9.0	28 5.1	37 6.8	21 3.9	9 1.7	5 0.9	129
40～49歳	407	265 65.1	53 13.0	29 7.1	18 4.4	25 6.1	11 2.7	2 0.5	4 1.0	102
50～59歳	84	66 78.6	11 13.1	4 4.8	1 1.2	2 2.4	0 0.0	0 0.0	0 0.0	18
60歳以上	18	15 83.3	3 16.7	0 0.0	0 0.0	0 0.0	0 0.0	0 0.0	0 0.0	6
【就農経過年】										
1・2年目	322	241 74.8	38 11.8	20 6.2	6 1.9	11 3.4	3 0.9	1 0.3	2 0.6	62
3・4年目	253	157 62.1	36 14.2	19 7.5	16 6.3	15 5.9	6 2.4	3 1.2	1 0.4	48
5年目以上	630	355 56.3	93 14.8	62 9.8	32 5.1	47 7.5	27 4.3	9 1.4	5 0.8	172
【売上】										
500万円未満	526	422 80.2	50 9.5	24 4.6	14 2.7	13 2.5	2 0.4	1 0.2	0 0.0	88
500～1,000万円未満	248	127 51.2	41 16.5	36 14.5	13 5.2	15 6.0	11 4.4	3 1.2	2 0.8	52
1,000万円以上	267	90 33.7	49 18.4	33 12.4	23 8.6	37 13.9	20 7.5	9 3.4	6 2.2	100
【経営作物】										
水稻・麦・雑穀類・豆類	79	51 64.6	14 17.7	6 7.6	5 6.3	1 1.3	1 1.3	0 0.0	1 1.3	15
露地野菜	368	263 71.5	37 10.1	31 8.4	12 3.3	15 4.1	5 1.4	4 1.1	1 0.3	84
施設野菜	365	191 52.3	65 17.8	30 8.2	19 5.2	31 8.5	20 5.5	5 1.4	4 1.1	112
花き・花木	35	24 68.6	5 14.3	2 5.7	1 2.9	3 8.6	0 0.0	0 0.0	0 0.0	16
果樹	267	154 57.7	33 12.4	27 10.1	16 6.0	21 7.9	9 3.4	4 1.5	3 1.1	32
その他耕種作物	17	10 58.8	3 17.6	2 11.8	1 5.9	0 0.0	1 5.9	0 0.0	0 0.0	6
酪農	17	11 64.7	5 29.4	0 0.0	0 0.0	1 5.9	0 0.0	0 0.0	0 0.0	8
その他畜産	36	31 86.1	3 8.3	2 5.6	0 0.0	0 0.0	0 0.0	0 0.0	0 0.0	8
その他	23	18 78.3	2 8.7	1 4.3	1 4.3	1 4.3	0 0.0	0 0.0	0 0.0	2
【ブロック】										
北海道	69	44 63.8	11 15.9	3 4.3	5 7.2	4 5.8	1 1.4	0 0.0	1 1.4	16
東北	121	65 53.7	15 12.4	13 10.7	7 5.8	9 7.4	7 5.8	3 2.5	2 1.7	26
北陸	31	18 58.1	6 19.4	5 16.1	1 3.2	0 0.0	1 3.2	0 0.0	0 0.0	6
関東・東山	343	221 64.4	48 14.0	23 6.7	9 2.6	25 7.3	10 2.9	5 1.5	2 0.6	62
東海	122	80 65.6	13 10.7	8 6.6	5 4.1	6 4.9	8 6.6	1 0.8	1 0.8	37
近畿	114	67 58.8	15 13.2	13 11.4	7 6.1	9 7.9	2 1.8	0 0.0	1 0.9	33
中国	99	71 71.7	9 9.1	8 8.1	6 6.1	3 3.0	0 0.0	2 2.0	0 0.0	22
四国	74	43 58.1	10 13.5	11 14.9	7 9.5	2 2.7	0 0.0	1 1.4	0 0.0	17
九州	217	139 64.1	35 16.1	13 6.0	7 3.2	15 6.9	6 2.8	1 0.5	1 0.5	67
沖縄	34	19 55.9	6 17.6	5 14.7	1 2.9	1 2.9	1 2.9	0 0.0	1 2.9	3

問31生産物(農産物、畜産物、加工品等)の販売先について
販売金額【1位】

	回答者数	農協	農協以外の 集出荷 団体	卸売市場	小売業者	食品製造 業・外食 産業	消費者に 直接販売	その他	不明
全国合計	1468	686 46.7	176 12.0	72 4.9	222 15.1	44 3.0	186 12.7	82 5.6	45
【農業との関わり】									
非農家出身	1232	568 46.1	140 11.4	60 4.9	190 15.4	31 2.5	168 13.6	75 6.1	41
祖父母が農家	236	118 50.0	36 15.3	12 5.1	32 13.6	13 5.5	18 7.6	7 3.0	4
【性別】									
男性	1264	585 46.3	167 13.2	64 5.1	187 14.8	34 2.7	161 12.7	66 5.2	36
女性	197	97 49.2	9 4.6	7 3.6	33 16.8	10 5.1	25 12.7	16 8.1	9
【就農時年齢】									
29歳以下	191	82 42.9	24 12.6	13 6.8	30 15.7	6 3.1	27 14.1	9 4.7	4
30～39歳	662	293 44.3	84 12.7	39 5.9	100 15.1	21 3.2	91 13.7	34 5.1	11
40～49歳	494	258 52.2	58 11.7	19 3.8	64 13.0	13 2.6	53 10.7	29 5.9	15
50～59歳	95	39 41.1	8 8.4	1 1.1	24 25.3	4 4.2	12 12.6	7 7.4	7
60歳以上	19	10 52.6	2 10.5	0 0.0	1 5.3	0 0.0	3 15.8	3 15.8	5
【就農経過年】									
1・2年目	359	190 52.9	38 10.6	22 6.1	31 8.6	9 2.5	35 9.7	34 9.5	25
3・4年目	296	149 50.3	29 9.8	17 5.7	40 13.5	11 3.7	37 12.5	13 4.4	5
5年目以上	791	332 42.0	108 13.7	32 4.0	151 19.1	24 3.0	110 13.9	34 4.3	11
【売上】									
500万円未満	587	222 37.8	65 11.1	30 5.1	97 16.5	22 3.7	109 18.6	42 7.2	27
500～1,000万円未満	300	150 50.0	47 15.7	15 5.0	48 16.0	5 1.7	25 8.3	10 3.3	0
1,000万円以上	365	198 54.2	37 10.1	17 4.7	58 15.9	11 3.0	31 8.5	13 3.6	2
【経営作物】									
水稻・麦・雑穀類・豆類	94	26 27.7	17 18.1	1 1.1	18 19.1	6 6.4	22 23.4	4 4.3	0
露地野菜	451	156 34.6	71 15.7	19 4.2	105 23.3	17 3.8	59 13.1	24 5.3	1
施設野菜	468	291 62.2	42 9.0	22 4.7	53 11.3	9 1.9	31 6.6	20 4.3	9
花き・花木	51	27 52.9	5 9.8	10 19.6	3 5.9	0 0.0	3 5.9	3 5.9	0
果樹	286	140 49.0	28 9.8	11 3.8	24 8.4	7 2.4	57 19.9	19 6.6	13
その他耕種作目	23	6 26.1	4 17.4	0 0.0	4 17.4	1 4.3	5 21.7	3 13.0	0
酪農	22	15 68.2	4 18.2	0 0.0	3 13.6	0 0.0	0 0.0	0 0.0	3
その他畜産	42	17 40.5	1 2.4	8 19.0	4 9.5	2 4.8	6 14.3	4 9.5	2
その他	24	4 16.7	2 8.3	1 4.2	7 29.2	2 8.3	3 12.5	5 20.8	1
【ブロック】									
北海道	80	47 58.8	8 10.0	2 2.5	8 10.0	4 5.0	6 7.5	5 6.3	5
東北	142	75 52.8	13 9.2	12 8.5	20 14.1	2 1.4	12 8.5	8 5.6	5
北陸	36	16 44.4	4 11.1	1 2.8	7 19.4	1 2.8	6 16.7	1 2.8	1
関東・東山	399	146 36.6	61 15.3	15 3.8	70 17.5	14 3.5	66 16.5	27 6.8	6
東海	155	85 54.8	12 7.7	3 1.9	25 16.1	5 3.2	18 11.6	7 4.5	4
近畿	144	34 23.6	21 14.6	6 4.2	37 25.7	7 4.9	27 18.8	12 8.3	3
中国	118	60 50.8	13 11.0	7 5.9	20 16.9	4 3.4	10 8.5	4 3.4	3
四国	86	51 59.3	9 10.5	5 5.8	9 10.5	2 2.3	8 9.3	2 2.3	5
九州	271	155 57.2	29 10.7	19 7.0	22 8.1	4 1.5	29 10.7	13 4.8	13
沖縄	37	17 45.9	6 16.2	2 5.4	4 10.8	1 2.7	4 10.8	3 8.1	0

問31生産物(農産物、畜産物、加工品等)の販売先について
販売金額【2位】

	回答者数	農協	農協以外の 集出荷 団体	卸売市場	小売業者	食品製造 業・外食 産業	消費者に 直接販売	その他	不明
全国合計	1043	154 14.8	118 11.3	83 8.0	219 21.0	93 8.9	305 29.2	71 6.8	470
【農業との関わり】									
非農家出身	865	131 15.1	97 11.2	64 7.4	177 20.5	79 9.1	259 29.9	58 6.7	408
祖父母が農家	178	23 12.9	21 11.8	19 10.7	42 23.6	14 7.9	46 25.8	13 7.3	62
【性別】									
男性	901	139 15.4	100 11.1	73 8.1	193 21.4	84 9.3	253 28.1	59 6.5	399
女性	139	14 10.1	17 12.2	10 7.2	26 18.7	9 6.5	51 36.7	12 8.6	67
【就農時年齢】									
29歳以下	146	27 18.5	14 9.6	12 8.2	31 21.2	14 9.6	40 27.4	8 5.5	49
30～39歳	464	66 14.2	51 11.0	40 8.6	101 21.8	44 9.5	132 28.4	30 6.5	209
40～49歳	356	51 14.3	44 12.4	27 7.6	77 21.6	27 7.6	107 30.1	23 6.5	153
50～59歳	61	8 13.1	7 11.5	4 6.6	9 14.8	7 11.5	20 32.8	6 9.8	41
60歳以上	11	1 9.1	2 18.2	0 0.0	1 9.1	0 0.0	4 36.4	3 27.3	13
【就農経過年】									
1・2年目	223	34 15.2	38 17.0	17 7.6	40 17.9	21 9.4	61 27.4	12 5.4	161
3・4年目	218	29 13.3	20 9.2	16 7.3	47 21.6	18 8.3	77 35.3	11 5.0	83
5年目以上	588	90 15.3	58 9.9	49 8.3	131 22.3	53 9.0	161 27.4	46 7.8	214
【売上】									
500万円未満	423	60 14.2	55 13.0	21 5.0	87 20.6	39 9.2	125 29.6	36 8.5	191
500～1,000万円未満	220	36 16.4	18 8.2	20 9.1	41 18.6	20 9.1	73 33.2	12 5.5	80
1,000万円以上	268	36 13.4	27 10.1	30 11.2	68 25.4	24 9.0	66 24.6	17 6.3	99
【経営作物】									
水稻・麦・雑穀類・豆類	79	10 12.7	3 3.8	4 5.1	22 27.8	7 8.9	30 38.0	3 3.8	15
露地野菜	349	58 16.6	46 13.2	27 7.7	59 16.9	45 12.9	87 24.9	27 7.7	103
施設野菜	312	47 15.1	36 11.5	26 8.3	84 26.9	17 5.4	85 27.2	17 5.4	165
花き・花木	33	1 3.0	0 0.0	8 24.2	14 42.4	0 0.0	7 21.2	3 9.1	18
果樹	212	30 14.2	30 14.2	14 6.6	26 12.3	14 6.6	80 37.7	18 8.5	87
その他耕種作物	15	1 6.7	0 0.0	1 6.7	7 46.7	4 26.7	0 0.0	2 13.3	8
酪農	6	1 16.7	0 0.0	2 33.3	0 0.0	2 33.3	1 16.7	0 0.0	19
その他畜産	15	3 20.0	0 0.0	1 6.7	1 6.7	3 20.0	6 40.0	1 6.7	29
その他	17	3 17.6	1 5.9	0 0.0	5 29.4	1 5.9	7 41.2	0 0.0	8
【ブロック】									
北海道	46	5 10.9	5 10.9	2 4.3	17 37.0	3 6.5	11 23.9	3 6.5	39
東北	102	16 15.7	11 10.8	9 8.8	19 18.6	8 7.8	31 30.4	8 7.8	45
北陸	31	5 16.1	2 6.5	1 3.2	3 9.7	3 9.7	9 29.0	8 25.8	6
関東・東山	300	53 17.7	33 11.0	17 5.7	52 17.3	33 11.0	90 30.0	22 7.3	105
東海	110	9 8.2	4 3.6	10 9.1	25 22.7	10 9.1	45 40.9	7 6.4	49
近畿	121	22 18.2	11 9.1	4 3.3	30 24.8	10 8.3	34 28.1	10 8.3	26
中国	92	10 10.9	13 14.1	4 4.3	12 13.0	12 13.0	40 43.5	1 1.1	29
四国	62	9 14.5	12 19.4	9 14.5	13 21.0	6 9.7	12 19.4	1 1.6	29
九州	153	24 15.7	20 13.1	26 17.0	37 24.2	7 4.6	29 19.0	10 6.5	131
沖縄	26	1 3.8	7 26.9	1 3.8	11 42.3	1 3.8	4 15.4	1 3.8	11

問31生産物(農産物、畜産物、加工品等)の販売先について
販売金額【3位】

	回答者数	農協	農協以外の 集出荷 団体	卸売市場	小売業者	食品製造 業・外食 産業	消費者に 直接販売	その他	不明
全国合計	608	70 11.5	53 8.7	56 9.2	93 15.3	70 11.5	238 39.1	28 4.6	905
【農業との関わり】									
非農家出身	502	54 10.8	46 9.2	49 9.8	87 17.3	55 11.0	188 37.5	23 4.6	771
祖父母が農家	106	16 15.1	7 6.6	7 6.6	6 5.7	15 14.2	50 47.2	5 4.7	134
【性別】									
男性	526	64 12.2	47 8.9	51 9.7	80 15.2	58 11.0	204 38.8	22 4.2	774
女性	80	6 7.5	5 6.3	5 6.3	13 16.3	11 13.8	34 42.5	6 7.5	126
【就農時年齢】									
29歳以下	92	11 12.0	8 8.7	8 8.7	16 17.4	10 10.9	36 39.1	3 3.3	103
30～39歳	279	32 11.5	23 8.2	29 10.4	42 15.1	37 13.3	106 38.0	10 3.6	394
40～49歳	197	21 10.7	20 10.2	17 8.6	30 15.2	21 10.7	78 39.6	10 5.1	312
50～59歳	34	5 14.7	2 5.9	1 2.9	4 11.8	2 5.9	17 50.0	3 8.8	68
60歳以上	5	1 20.0	0 0.0	1 20.0	1 20.0	0 0.0	0 0.0	2 40.0	19
【就農経過年】									
1・2年目	120	11 9.2	10 8.3	12 10.0	20 16.7	8 6.7	54 45.0	5 4.2	264
3・4年目	126	15 11.9	10 7.9	9 7.1	22 17.5	11 8.7	49 38.9	10 7.9	175
5年目以上	355	44 12.4	33 9.3	31 8.7	48 13.5	51 14.4	135 38.0	13 3.7	447
【売上】									
500万円未満	250	28 11.2	16 6.4	31 12.4	40 16.0	26 10.4	94 37.6	15 6.0	364
500～1,000万円未満	136	16 11.8	12 8.8	10 7.4	19 14.0	18 13.2	56 41.2	5 3.7	164
1,000万円以上	155	19 12.3	15 9.7	11 7.1	19 12.3	25 16.1	61 39.4	5 3.2	212
【経営作物】									
水稲・麦・雑穀類・豆類	50	6 12.0	3 6.0	2 4.0	6 12.0	7 14.0	23 46.0	3 6.0	44
露地野菜	209	27 12.9	16 7.7	25 12.0	30 14.4	32 15.3	71 34.0	8 3.8	243
施設野菜	166	18 10.8	12 7.2	16 9.6	17 10.2	21 12.7	73 44.0	9 5.4	311
花き・花木	22	1 4.5	1 4.5	4 18.2	4 18.2	0 0.0	11 50.0	1 4.5	29
果樹	127	15 11.8	18 14.2	9 7.1	28 22.0	7 5.5	47 37.0	3 2.4	172
その他耕種作物	12	1 8.3	1 8.3	0 0.0	1 8.3	1 8.3	6 50.0	2 16.7	11
酪農	2	1 50.0	0 0.0	0 0.0	0 0.0	1 50.0	0 0.0	0 0.0	23
その他畜産	8	1 12.5	1 12.5	0 0.0	3 37.5	1 12.5	2 25.0	0 0.0	36
その他	10	0 0.0	1 10.0	0 0.0	3 30.0	0 0.0	4 40.0	2 20.0	15
【ブロック】									
北海道	30	4 13.3	2 6.7	1 3.3	3 10.0	3 10.0	15 50.0	2 6.7	55
東北	56	5 8.9	5 8.9	3 5.4	9 16.1	6 10.7	24 42.9	4 7.1	91
北陸	21	2 9.5	2 9.5	0 0.0	3 14.3	5 23.8	7 33.3	2 9.5	16
関東・東山	184	25 13.6	15 8.2	10 5.4	39 21.2	21 11.4	67 36.4	7 3.8	221
東海	59	5 8.5	7 11.9	8 13.6	8 13.6	6 10.2	22 37.3	3 5.1	100
近畿	73	9 12.3	6 8.2	5 6.8	8 11.0	11 15.1	32 43.8	2 2.7	74
中国	55	9 16.4	8 14.5	7 12.7	9 16.4	7 12.7	14 25.5	1 1.8	66
四国	40	5 12.5	2 5.0	7 17.5	5 12.5	3 7.5	16 40.0	2 5.0	51
九州	68	5 7.4	4 5.9	9 13.2	7 10.3	8 11.8	31 45.6	4 5.9	216
沖縄	22	1 4.5	2 9.1	6 27.3	2 9.1	0 0.0	10 45.5	1 4.5	15

問31生産物(農産物、畜産物、加工品等)の販売先について

販売金額【1位・2位・3位合計】

	回答者数	農協	農協以外の集出荷団体	卸売市場	小売業者	食品製造業・外食産業	消費者に直接販売	その他	不明
全国合計	1468	910 62.0	347 23.6	211 14.4	534 36.4	207 14.1	729 49.7	181 12.3	45
【農業との関わり】									
非農家出身	1232	753 61.1	283 23.0	173 14.0	454 36.9	165 13.4	615 49.9	156 12.7	41
祖父母が農家	236	157 66.5	64 27.1	38 16.1	80 33.9	42 17.8	114 48.3	25 10.6	4
【性別】									
男性	1264	788 62.3	314 24.8	188 14.9	460 36.4	176 13.9	618 48.9	147 11.6	36
女性	197	117 59.4	31 15.7	22 11.2	72 36.5	30 15.2	110 55.8	34 17.3	9
【就農時年齢】									
29歳以下	191	120 62.8	46 24.1	33 17.3	77 40.3	30 15.7	103 53.9	20 10.5	4
30～39歳	662	391 59.1	158 23.9	108 16.3	243 36.7	102 15.4	329 49.7	74 11.2	11
40～49歳	494	330 66.8	122 24.7	63 12.8	171 34.6	61 12.3	238 48.2	62 12.6	15
50～59歳	95	52 54.7	17 17.9	6 6.3	37 38.9	13 13.7	49 51.6	16 16.8	7
60歳以上	19	12 63.2	4 21.1	1 5.3	3 15.8	0 0.0	7 36.8	8 42.1	5
【就農経過年】									
1・2年目	359	235 65.5	86 24.0	51 14.2	91 25.3	38 10.6	150 41.8	51 14.2	25
3・4年目	296	193 65.2	59 19.9	42 14.2	109 36.8	40 13.5	163 55.1	34 11.5	5
5年目以上	791	466 58.9	199 25.2	112 14.2	330 41.7	128 16.2	406 51.3	93 11.8	11
【売上】									
500万円未満	587	310 52.8	136 23.2	82 14.0	224 38.2	87 14.8	328 55.9	93 15.8	27
500～1,000万円未満	300	202 67.3	77 25.7	45 15.0	108 36.0	43 14.3	154 51.3	27 9.0	0
1,000万円以上	365	253 69.3	79 21.6	58 15.9	145 39.7	60 16.4	158 43.3	35 9.6	2
【経営作物】									
水稻・麦・雑穀類・豆類	94	42 44.7	23 24.5	7 7.4	46 48.9	20 21.3	75 79.8	10 10.6	0
露地野菜	451	241 53.4	133 29.5	71 15.7	194 43.0	94 20.8	217 48.1	59 13.1	1
施設野菜	468	356 76.1	90 19.2	64 13.7	154 32.9	47 10.0	189 40.4	46 9.8	9
花き・花木	51	29 56.9	6 11.8	22 43.1	21 41.2	0 0.0	21 41.2	7 13.7	0
果樹	286	185 64.7	76 26.6	34 11.9	78 27.3	28 9.8	184 64.3	40 14.0	13
その他耕種作物	23	8 34.8	5 21.7	1 4.3	12 52.2	6 26.1	11 47.8	7 30.4	0
酪農	22	17 77.3	4 18.2	2 9.1	3 13.6	3 13.6	1 4.5	0 0.0	3
その他畜産	42	21 50.0	2 4.8	9 21.4	8 19.0	6 14.3	14 33.3	5 11.9	2
その他	24	7 29.2	4 16.7	1 4.2	15 62.5	3 12.5	14 58.3	7 29.2	1
【ブロック】									
北海道	80	56 70.0	15 18.8	5 6.3	28 35.0	10 12.5	32 40.0	10 12.5	5
東北	142	96 67.6	29 20.4	24 16.9	48 33.8	16 11.3	67 47.2	20 14.1	5
北陸	36	23 63.9	8 22.2	2 5.6	13 36.1	9 25.0	22 61.1	11 30.6	1
関東・東山	399	224 56.1	109 27.3	42 10.5	161 40.4	68 17.0	223 55.9	56 14.0	6
東海	155	99 63.9	23 14.8	21 13.5	58 37.4	21 13.5	85 54.8	17 11.0	4
近畿	144	65 45.1	38 26.4	15 10.4	75 52.1	28 19.4	93 64.6	24 16.7	3
中国	118	79 66.9	34 28.8	18 15.3	41 34.7	23 19.5	64 54.2	6 5.1	3
四国	86	65 75.6	23 26.7	21 24.4	27 31.4	11 12.8	36 41.9	5 5.8	5
九州	271	184 67.9	53 19.6	54 19.9	66 24.4	19 7.0	89 32.8	27 10.0	13
沖縄	37	19 51.4	15 40.5	9 24.3	17 45.9	2 5.4	18 48.6	5 13.5	0

問32農業所得の確保状況について

①農業所得で生計が成り立っているか

	回答者数	おおむね農業所得で 生計が成り立っている	農業所得では生計は 成り立っていない	不明
全国合計	1485	613 41.3	872 58.7	28
【農業との関わり】				
非農家出身	1250	509 40.7	741 59.3	23
祖父母が農家	235	104 44.3	131 55.7	5
【性別】				
男性	1280	556 43.4	724 56.6	20
女性	198	51 25.8	147 74.2	8
【就農時年齢】				
29歳以下	195	99 50.8	96 49.2	0
30～39歳	659	295 44.8	364 55.2	14
40～49歳	498	193 38.8	305 61.2	11
50～59歳	100	22 22.0	78 78.0	2
60歳以上	24	1 4.2	23 95.8	0
【就農経過年】				
1・2年目	373	86 23.1	287 76.9	11
3・4年目	298	117 39.3	181 60.7	3
5年目以上	791	407 51.5	384 48.5	11
【売上】				
500万円未満	606	101 16.7	505 83.3	8
500～1,000万円未満	299	163 54.5	136 45.5	1
1,000万円以上	365	282 77.3	83 22.7	2
【経営作物】				
水稲・麦・雑穀類・豆類	94	35 37.2	59 62.8	0
露地野菜	443	157 35.4	286 64.6	9
施設野菜	471	239 50.7	232 49.3	6
花き・花木	48	22 45.8	26 54.2	3
果樹	297	110 37.0	187 63.0	2
その他耕種作物	22	12 54.5	10 45.5	1
酪農	24	17 70.8	7 29.2	1
その他畜産	43	10 23.3	33 76.7	1
その他	24	8 33.3	16 66.7	1
【ブロック】				
北海道	83	45 54.2	38 45.8	2
東北	142	45 31.7	97 68.3	5
北陸	36	18 50.0	18 50.0	1
関東・東山	397	177 44.6	220 55.4	8
東海	158	62 39.2	96 60.8	1
近畿	146	48 32.9	98 67.1	1
中国	120	57 47.5	63 52.5	1
四国	90	36 40.0	54 60.0	1
九州	277	107 38.6	170 61.4	7
沖縄	36	18 50.0	18 50.0	1

問32農業所得の確保状況について

②就農後何年目から農業所得だけで生計が成り立つようになったか(問32①で「1. おおむね農業

	回答者数	就農後1～2年目	就農後3～4年目	就農後5年以上	不明
全国合計	608	237 39.0	199 32.7	172 28.3	5
【農業との関わり】					
非農家出身	504	193 38.3	167 33.1	144 28.6	5
祖父母が農家	104	44 42.3	32 30.8	28 26.9	0
【性別】					
男性	552	216 39.1	179 32.4	157 28.4	4
女性	50	17 34.0	19 38.0	14 28.0	1
【就農時年齢】					
29歳以下	99	43 43.4	36 36.4	20 20.2	0
30～39歳	290	108 37.2	97 33.4	85 29.3	5
40～49歳	193	75 38.9	56 29.0	62 32.1	0
50～59歳	22	9 40.9	9 40.9	4 18.2	0
60歳以上	1	1 100.0	0 0.0	0 0.0	0
【就農経過年】					
1・2年目	85	74 87.1	11 12.9	0 0.0	1
3・4年目	116	61 52.6	52 44.8	3 2.6	1
5年目以上	404	100 24.8	135 33.4	169 41.8	3
【売上】					
500万円未満	101	39 38.6	38 37.6	24 23.8	0
500～1,000万円未満	163	44 27.0	59 36.2	60 36.8	0
1,000万円以上	279	118 42.3	90 32.3	71 25.4	3
【経営作物】					
水稻・麦・雑穀類・豆類	35	13 37.1	12 34.3	10 28.6	0
露地野菜	157	40 25.5	67 42.7	50 31.8	0
施設野菜	238	127 53.4	62 26.1	49 20.6	1
花き・花木	20	9 45.0	6 30.0	5 25.0	2
果樹	109	29 26.6	35 32.1	45 41.3	1
その他耕種作物	12	2 16.7	4 33.3	6 50.0	0
酪農	17	11 64.7	5 29.4	1 5.9	0
その他畜産	9	3 33.3	3 33.3	3 33.3	1
その他	8	1 12.5	5 62.5	2 25.0	0
【ブロック】					
北海道	45	23 51.1	14 31.1	8 17.8	0
東北	44	14 31.8	14 31.8	16 36.4	1
北陸	18	4 22.2	10 55.6	4 22.2	0
関東・東山	176	62 35.2	64 36.4	50 28.4	1
東海	61	29 47.5	17 27.9	15 24.6	1
近畿	47	14 29.8	21 44.7	12 25.5	1
中国	57	17 29.8	18 31.6	22 38.6	0
四国	36	18 50.0	10 27.8	8 22.2	0
九州	106	52 49.1	24 22.6	30 28.3	1
沖縄	18	4 22.2	7 38.9	7 38.9	0

問32農業所得の確保状況について

【農作物の売上高（農産加工物を含む）】

【農業所得（就農準備資金・経営開始資金）】

	回答者数	平均(万円)	不明	回答者数	平均(万円)	不明
全国合計	547	1033.256	66	494	312.550	119
【農業との関わり】						
非農家出身	454	1032.470	55	404	317.702	105
祖父母が農家	93	1037.097	11	90	289.422	14
【性別】						
男性	502	1051.002	54	458	316.371	98
女性	41	826.537	10	33	263.697	18
【就農時年齢】						
29歳以下	89	1077.897	10	85	295.165	14
30～39歳	258	1130.574	37	240	331.061	55
40～49歳	177	908.617	16	149	289.886	44
50～59歳	20	782.250	2	18	359.056	4
60歳以上	1	0.000	0	1	0.000	0
【就農経過年】						
1・2年目	74	855.755	12	67	335.388	19
3・4年目	101	979.069	16	89	307.086	28
5年目以上	369	1085.459	38	336	309.429	71
【売上】						
500万円未満	96	428.161	5	85	177.247	16
500～1,000万円未満	156	653.783	7	142	256.141	21
1,000万円以上	265	1489.026	17	243	386.612	39
【経営作物】						
水稲・麦・雑穀類・豆類	32	991.625	3	27	270.333	8
露地野菜	145	847.346	12	131	248.710	26
施設野菜	217	1140.995	22	196	363.978	43
花き・花木	16	790.625	6	15	345.533	7
果樹	102	756.304	8	93	305.323	17
その他耕種作物	11	2070.727	1	10	280.700	2
酪農	10	3222.200	7	9	384.444	8
その他畜産	7	1818.571	3	7	272.857	3
その他	6	752.500	2	5	221.000	3
【ブロック】						
北海道	35	1521.120	10	30	351.867	15
東北	42	1060.905	3	37	266.703	8
北陸	16	1150.488	2	13	435.004	5
関東・東山	160	858.242	17	147	286.844	30
東海	50	1078.620	12	46	358.348	16
近畿	44	1140.955	4	39	330.282	9
中国	51	978.451	6	45	325.882	12
四国	34	985.191	2	30	336.900	6
九州	98	1152.408	9	90	315.867	17
沖縄	17	658.882	1	17	211.176	1

問32農業所得の確保状況について

③農業所得では生計は成り立っていない場合の不足分の補填(問32①で「2. 農業所得では生計は成り立

	回答者数	就農前からの蓄え(貯金等)	身内からの借り入れ	金融機関からの借り入れ	農業以外の収入等(家族の農外収入を含む)	就農準備資金・経営開始資金	その他	不明
全国合計	865	376 43.5	111 12.8	108 12.5	457 52.8	318 36.8	51 5.9	7
【農業との関わり】								
非農家出身	734	317 43.2	89 12.1	94 12.8	378 51.5	267 36.4	48 6.5	7
祖父母が農家	131	59 45.0	22 16.8	14 10.7	79 60.3	51 38.9	3 2.3	0
【性別】								
男性	719	315 43.8	94 13.1	99 13.8	368 51.2	265 36.9	46 6.4	5
女性	145	60 41.4	17 11.7	9 6.2	89 61.4	53 36.6	5 3.4	2
【就農時年齢】								
29歳以下	95	33 34.7	18 18.9	19 20.0	56 58.9	38 40.0	4 4.2	1
30～39歳	361	138 38.2	48 13.3	44 12.2	188 52.1	140 38.8	19 5.3	3
40～49歳	304	147 48.4	39 12.8	41 13.5	156 51.3	130 42.8	14 4.6	1
50～59歳	76	43 56.6	5 6.6	3 3.9	43 56.6	7 9.2	6 7.9	2
60歳以上	23	12 52.2	1 4.3	0 0.0	11 47.8	0 0.0	7 30.4	0
【就農経過年】								
1・2年目	285	147 51.6	32 11.2	27 9.5	150 52.6	152 53.3	12 4.2	2
3・4年目	178	73 41.0	18 10.1	15 8.4	82 46.1	88 49.4	9 5.1	3
5年目以上	382	144 37.7	57 14.9	63 16.5	214 56.0	67 17.5	30 7.9	2
【売上】								
500万円未満	502	220 43.8	62 12.4	44 8.8	298 59.4	180 35.9	28 5.6	3
500～1,000万円未満	135	60 44.4	21 15.6	21 15.6	54 40.0	57 42.2	11 8.1	1
1,000万円以上	82	24 29.3	10 12.2	26 31.7	34 41.5	21 25.6	6 7.3	1
【経営作物】								
水稻・麦・雑穀類・豆類	59	16 27.1	5 8.5	6 10.2	46 78.0	16 27.1	4 6.8	0
露地野菜	284	130 45.8	41 14.4	31 10.9	146 51.4	102 35.9	15 5.3	2
施設野菜	228	96 42.1	33 14.5	40 17.5	108 47.4	82 36.0	11 4.8	4
花き・花木	26	14 53.8	5 19.2	3 11.5	8 30.8	10 38.5	2 7.7	0
果樹	186	88 47.3	23 12.4	16 8.6	105 56.5	82 44.1	9 4.8	1
その他耕種作物	10	5 50.0	0 0.0	0 0.0	5 50.0	1 10.0	1 10.0	0
酪農	7	4 57.1	0 0.0	3 42.9	1 14.3	2 28.6	1 14.3	0
その他畜産	33	8 24.2	3 9.1	7 21.2	21 63.6	8 24.2	3 9.1	0
その他	16	4 25.0	0 0.0	1 6.3	8 50.0	9 56.3	3 18.8	0
【ブロック】								
北海道	38	18 47.4	3 7.9	7 18.4	22 57.9	15 39.5	2 5.3	0
東北	97	33 34.0	13 13.4	15 15.5	54 55.7	40 41.2	7 7.2	0
北陸	18	2 11.1	1 5.6	2 11.1	9 50.0	9 50.0	2 11.1	0
関東・東山	218	98 45.0	24 11.0	24 11.0	123 56.4	64 29.4	16 7.3	2
東海	95	45 47.4	12 12.6	6 6.3	52 54.7	32 33.7	6 6.3	1
近畿	97	48 49.5	8 8.2	6 6.2	50 51.5	27 27.8	4 4.1	1
中国	63	28 44.4	14 22.2	5 7.9	33 52.4	30 47.6	4 6.3	0
四国	54	27 50.0	7 13.0	11 20.4	24 44.4	30 55.6	0 0.0	0
九州	167	71 42.5	26 15.6	30 18.0	80 47.9	64 38.3	9 5.4	3
沖縄	18	6 33.3	3 16.7	2 11.1	10 55.6	7 38.9	1 5.6	0

問32農業所得の確保状況について

(問32①で「2. 農業所得では生計は成り立っていない」を選んだ方のみ)

(問32①で「2. 農業所得では生計は成り立っていない」を選ん

	回答者数	今後、目処が立ちそうだ	いつ目処が立つか見当がつかない	不明	回答者数	平均(年後)	不明
全国合計	866	522 60.3	344 39.7	6	519	2.6	353
【農業との関わり】							
非農家出身	736	435 59.1	301 40.9	5	432	2.6	309
祖父母が農家	130	87 66.9	43 33.1	1	87	2.7	44
【性別】							
男性	719	437 60.8	282 39.2	5	434	2.6	290
女性	146	85 58.2	61 41.8	1	85	2.7	62
【就農時年齢】							
29歳以下	96	61 63.5	35 36.5	0	61	2.8	35
30～39歳	362	234 64.6	128 35.4	2	232	2.5	132
40～49歳	304	178 58.6	126 41.4	1	178	2.6	127
50～59歳	78	36 46.2	42 53.8	0	35	3	43
60歳以上	20	8 40.0	12 60.0	3	8	3.5	15
【就農経過年】							
1・2年目	285	214 75.1	71 24.9	2	214	2.6	73
3・4年目	181	117 64.6	64 35.4	0	116	2.5	65
5年目以上	380	180 47.4	200 52.6	4	178	2.6	206
【売上】							
500万円未満	504	290 57.5	214 42.5	1	289	2.7	216
500～1,000万円未満	133	83 62.4	50 37.6	3	83	2.3	53
1,000万円以上	82	52 63.4	30 36.6	1	50	2.9	33
【経営作物】							
水稻・麦・雑穀類・豆類	59	29 49.2	30 50.8	0	29	3	30
露地野菜	285	148 51.9	137 48.1	1	148	2.4	138
施設野菜	231	138 59.7	93 40.3	1	137	2.5	95
花き・花木	26	20 76.9	6 23.1	0	20	2	6
果樹	186	145 78.0	41 22.0	1	144	2.9	43
その他耕種作物	10	6 60.0	4 40.0	0	6	2.3	4
酪農	6	4 66.7	2 33.3	1	4	2.3	3
その他畜産	33	13 39.4	20 60.6	0	12	2.8	21
その他	16	11 68.8	5 31.3	0	11	2.6	5
【ブロック】							
北海道	38	24 63.2	14 36.8	0	24	2.2	14
東北	97	56 57.7	41 42.3	0	56	2.8	41
北陸	17	9 52.9	8 47.1	1	9	1.6	9
関東・東山	217	133 61.3	84 38.7	3	132	2.6	88
東海	96	47 49.0	49 51.0	0	47	2.9	49
近畿	98	66 67.3	32 32.7	0	65	2.5	33
中国	63	42 66.7	21 33.3	0	42	2.7	21
四国	54	34 63.0	20 37.0	0	34	2.8	20
九州	168	98 58.3	70 41.7	2	97	2.6	73
沖縄	18	13 72.2	5 27.8	0	13	2.7	5

問33有機農業への取り組みについて

①有機農業への取り組み

	回答者数	有機農業に取 組み有機JAS認 証を受けてい る	有機農業に取 組み有機JAS認 証は受けてい ない	有機農業に取 組んでいない が今後取組み たい	有機農業に取 組んでおらず 取組む予定は ない	不明
全国合計	1457	63 4.3	322 22.1	227 15.6	845 58.0	56
【農業との関わり】						
非農家出身	1226	51 4.2	276 22.5	195 15.9	704 57.4	47
祖父母が農家	231	12 5.2	46 19.9	32 13.9	141 61.0	9
【性別】						
男性	1254	59 4.7	262 20.9	188 15.0	745 59.4	46
女性	196	3 1.5	59 30.1	38 19.4	96 49.0	10
【就農時年齢】						
29歳以下	189	7 3.7	32 16.9	21 11.1	129 68.3	6
30～39歳	646	29 4.5	149 23.1	104 16.1	364 56.3	27
40～49歳	491	23 4.7	105 21.4	76 15.5	287 58.5	18
50～59歳	99	4 4.0	25 25.3	20 20.2	50 50.5	3
60歳以上	23	0 0.0	8 34.8	5 21.7	10 43.5	1
【就農経過年】						
1・2年目	368	8 2.2	60 16.3	69 18.8	231 62.8	16
3・4年目	288	12 4.2	66 22.9	50 17.4	160 55.6	13
5年目以上	778	43 5.5	190 24.4	101 13.0	444 57.1	24
【売上】						
500万円未満	602	27 4.5	185 30.7	87 14.5	303 50.3	12
500～1,000万円未満	292	15 5.1	53 18.2	35 12.0	189 64.7	8
1,000万円以上	351	14 4.0	53 15.1	57 16.2	227 64.7	16
【経営作物】						
水稲・麦・雑穀類・豆類	93	6 6.5	35 37.6	14 15.1	38 40.9	1
露地野菜	444	39 8.8	144 32.4	54 12.2	207 46.6	8
施設野菜	456	11 2.4	68 14.9	76 16.7	301 66.0	21
花き・花木	47	0 0.0	5 10.6	7 14.9	35 74.5	4
果樹	294	2 0.7	44 15.0	53 18.0	195 66.3	5
その他耕種作物	23	3 13.0	5 21.7	3 13.0	12 52.2	0
酪農	22	1 4.5	4 18.2	3 13.6	14 63.6	3
その他畜産	34	0 0.0	5 14.7	4 11.8	25 73.5	10
その他	25	0 0.0	9 36.0	7 28.0	9 36.0	0
【ブロック】						
北海道	81	9 11.1	13 16.0	12 14.8	47 58.0	4
東北	142	1 0.7	25 17.6	23 16.2	93 65.5	5
北陸	35	0 0.0	10 28.6	8 22.9	17 48.6	2
関東・東山	392	18 4.6	109 27.8	58 14.8	207 52.8	13
東海	156	1 0.6	44 28.2	20 12.8	91 58.3	3
近畿	142	8 5.6	38 26.8	17 12.0	79 55.6	5
中国	118	7 5.9	14 11.9	18 15.3	79 66.9	3
四国	88	2 2.3	13 14.8	16 18.2	57 64.8	3
九州	266	15 5.6	47 17.7	44 16.5	160 60.2	18
沖縄	37	2 5.4	9 24.3	11 29.7	15 40.5	0

問33有機農業への取り組みについて

②有機農業に取り組んでいる耕地の実面積(問33①で「1.有機農業に取り組み、有機

	回答者数	平均(a)	不明
全国合計	356	168.411	29
【農業との関わり】			
非農家出身	305	166.328	22
祖父母が農家	51	180.865	7
【性別】			
男性	298	182.964	23
女性	56	85.482	6
【就農時年齢】			
29歳以下	38	419.368	1
30～39歳	167	157.559	11
40～49歳	115	106.649	13
50～59歳	26	188.335	3
60歳以上	8	61.180	0
【就農経過年】			
1・2年目	65	61.961	3
3・4年目	70	297.361	8
5年以上	216	160.798	17
【売上】			
500万円未満	203	105.614	9
500～1,000万円未満	62	173.290	6
1,000万円以上	57	388.086	10
【経営作物】			
水稲・麦・雑穀類・豆類	38	234.982	3
露地野菜	173	147.958	10
施設野菜	71	46.655	8
花き・花木	4	25.750	1
果樹	42	99.024	4
その他耕種作物	8	193.075	0
酪農	4	3345.000	1
その他畜産	5	447.000	0
その他	7	75.429	2
【ブロック】			
北海道	20	697.300	2
東北	24	150.650	2
北陸	9	124.222	1
関東・東山	119	133.236	8
東海	44	121.318	1
近畿	40	109.790	6
中国	18	137.278	3
四国	14	99.214	1
九州	58	174.331	4
沖縄	10	171.860	1

問34現在、困っていることや課題となっていることについて

①経営面で困っていることや課題

	回答者数	設備投資資金の不足	運転資金の不足	所得が少ない	経営分析の方法がわからない	経営計画が立てられない	技術の未熟さ	販売が思うようにならない	栽培計画・販取りがうまくいかない	農地が集まらない	労務管理	情報が少ない	相談相手がない	作目の選択で悩んでいる	自然災害	資材費等の高騰	税務対策	労働力不足(働き手がない)	その他	不明
全国合計	1457	518 35.6	454 31.2	791 54.3	77 5.3	38 2.6	451 31.0	170 11.7	185 12.7	227 15.6	149 10.2	115 7.9	80 5.5	122 8.4	596 40.9	861 59.1	262 18.0	497 34.1	151 10.4	56
【農業との関わり】																				
非農家出身	1226	447 36.5	393 32.1	670 54.6	73 6.0	36 2.9	378 30.8	143 11.7	159 13.0	195 15.9	121 9.9	100 8.2	73 6.0	101 8.2	494 40.3	722 58.9	220 17.9	418 34.1	129 10.5	47
祖父母が農家	231	71 30.7	61 26.4	121 52.4	4 1.7	2 0.9	73 31.6	27 11.7	26 11.3	32 13.9	28 12.1	15 6.5	7 3.0	21 9.1	102 44.2	139 60.2	42 18.2	79 34.2	22 9.5	9
【性別】																				
男性	1258	461 36.6	405 32.2	691 54.9	60 4.8	30 2.4	392 31.2	144 11.4	150 11.9	207 16.5	130 10.3	100 7.9	63 5.0	106 8.4	514 40.9	755 60.0	234 18.6	435 34.6	128 10.2	42
女性	192	55 28.6	49 25.5	97 50.5	16 8.3	8 4.2	57 29.7	25 13.0	34 17.7	20 10.4	19 9.9	14 7.3	16 8.3	14 7.3	79 41.1	101 52.6	47 14.1	59 30.7	23 12.0	14
【就農時年齢】																				
29歳以下	189	79 41.8	63 33.3	107 56.6	13 6.9	9 4.8	64 33.9	23 12.2	23 12.2	44 23.3	27 14.3	16 8.5	16 8.5	17 9.0	70 37.0	116 61.4	47 24.9	67 35.4	16 8.5	6
30～39歳	639	231 36.2	197 30.8	330 51.6	24 3.8	11 1.7	182 28.5	79 12.4	77 12.1	102 16.0	74 11.6	42 6.6	25 3.9	50 7.8	265 41.5	385 60.3	119 18.6	213 33.3	70 11.0	34
40～49歳	499	174 34.9	162 32.5	289 57.9	32 6.4	13 2.6	152 30.5	51 10.2	66 13.2	65 13.0	41 8.2	45 9.0	33 6.6	46 9.2	213 42.7	297 59.5	85 17.0	175 35.1	52 10.4	10
50～59歳	97	28 28.9	24 24.7	50 51.5	6 6.2	4 4.1	41 42.3	14 14.4	14 14.4	11 11.3	7 7.2	9 9.3	3 3.1	7 7.2	36 37.1	44 45.4	7 8.2	32 33.0	7 7.2	5
60歳以上	23	5 21.7	5 21.7	11 47.8	2 8.7	1 4.3	11 47.8	3 13.0	4 17.4	2 8.7	0 0.0	3 13.0	3 13.0	2 8.7	9 39.1	13 56.5	1 4.3	5 21.7	6 26.1	1
【就農経過年】																				
1・2年目	372	143 38.4	124 33.3	199 53.5	27 7.3	14 3.8	149 40.1	41 11.0	63 16.9	70 18.8	33 8.9	38 10.2	21 5.6	38 10.2	110 29.6	214 57.5	73 19.6	122 32.8	22 5.9	12
3・4年目	287	97 33.8	83 28.9	155 54.0	16 5.6	4 1.4	91 31.7	35 12.2	32 11.1	47 16.4	23 8.0	24 8.4	17 5.9	23 8.0	109 38.0	164 57.1	47 16.4	93 32.4	33 11.5	14
5年目以上	775	265 34.2	236 30.5	422 54.5	32 4.1	19 2.5	202 26.1	86 11.1	86 11.1	109 14.1	90 11.6	50 6.5	58 5.0	58 7.5	369 47.6	574 61.2	140 18.1	275 35.5	95 12.3	27
【売上】																				
500万円未満	592	221 37.3	201 34.0	377 63.7	30 5.1	15 2.5	204 34.5	90 15.2	103 17.4	92 15.5	39 6.6	51 8.6	36 6.1	63 10.6	235 39.7	331 55.9	64 10.8	182 30.7	63 10.6	22
500～1,000万円未満	293	99 33.8	83 28.3	151 51.5	14 4.8	7 2.4	90 30.7	25 8.5	57 11.9	36 19.5	22 12.3	18 7.5	19 6.1	19 6.5	140 47.8	192 65.5	64 21.8	125 42.7	31 10.6	7
1,000万円以上	354	128 36.2	104 29.4	143 40.4	16 4.5	7 2.0	88 24.9	24 6.8	17 4.8	48 13.6	59 16.7	21 6.5	14 5.0	23 6.5	148 41.8	226 63.8	92 26.0	129 36.4	43 12.1	13
【経営作物】																				
水稻・麦・雑穀類・豆類	92	48 52.2	39 42.4	54 58.7	3 3.3	3 3.3	29 31.5	14 15.2	10 10.9	19 20.7	7 7.6	12 13.0	8 8.7	13 14.1	42 45.7	55 59.8	18 19.6	29 31.5	11 12.0	2
露地野菜	435	173 39.8	147 33.8	266 61.1	28 6.4	15 3.4	157 36.1	75 17.2	80 18.4	82 18.9	57 13.1	35 8.0	24 5.5	50 11.5	195 44.8	254 58.4	67 15.4	141 32.4	43 9.9	17
施設野菜	462	138 29.9	120 26.0	239 51.7	25 5.4	11 2.4	135 29.2	36 7.8	52 11.3	54 11.7	38 10.8	24 8.2	34 5.2	34 7.4	168 36.4	287 62.1	94 20.3	171 37.0	43 9.3	15
花き・花木	50	11 22.0	16 32.0	28 56.0	2 4.0	0 0.0	16 32.0	5 10.0	5 10.0	5 10.0	4 8.0	4 8.0	2 6.0	3 6.0	26 52.0	23 46.0	4 8.0	16 32.0	5 10.0	1
果樹	289	100 34.6	89 30.8	139 48.1	11 3.8	6 2.1	79 27.3	24 8.3	26 9.0	45 15.6	24 8.3	18 6.2	14 4.8	18 6.2	129 44.6	171 59.2	59 20.4	105 36.3	37 12.8	10
その他耕種作物	22	8 36.4	10 45.5	10 45.5	2 9.1	0 0.0	3 13.6	2 9.1	2 9.1	5 22.7	4 18.2	1 4.5	1 4.5	1 4.5	7 31.8	13 59.1	4 18.2	7 31.8	4 18.2	1
酪農	22	8 36.4	5 22.7	11 50.0	0 0.0	0 0.0	4 18.2	1 4.5	0 0.0	0 9.1	0 0.0	0 4.5	0 4.5	0 0.0	4 18.2	16 72.7	5 22.7	9 40.9	3 13.6	3
その他畜産	41	11 26.8	14 34.1	26 63.4	2 4.9	0 0.0	8 19.5	8 19.5	3 7.3	8 9.0	0 0.0	2 4.9	3 7.3	0 0.0	12 29.3	25 61.0	7 17.1	9 22.0	5 12.2	3
その他	24	14 58.3	8 33.3	9 37.5	1 4.2	0 0.0	11 45.8	3 12.5	1 4.2	5 20.8	2 8.3	3 12.5	2 4.2	1 4.2	7 29.2	11 45.8	2 8.3	6 25.0	0 0.0	1
【ブロック】																				
北海道	80	32 40.0	23 28.8	36 45.0	2 2.5	1 1.3	24 30.0	6 7.5	5 6.3	14 17.5	6 7.5	7 8.8	2 2.5	8 10.0	18 22.5	50 62.5	15 18.8	29 36.3	6 7.5	5
東北	141	53 37.6	52 36.9	85 60.3	3 2.1	4 2.8	49 34.8	18 12.8	25 17.7	25 17.7	12 8.5	18 12.8	11 7.8	18 12.8	53 37.6	77 54.6	17 12.1	47 33.3	15 10.6	6
北陸	35	14 40.0	12 34.3	16 45.7	0 0.0	0 0.0	10 28.6	5 14.3	5 14.3	2 5.7	6 17.1	1 2.9	3 8.6	5 14.3	21 60.0	22 62.9	7 20.0	11 31.4	4 11.4	2
関東・東山	394	132 33.5	107 27.2	214 54.3	25 6.3	8 2.0	114 28.9	46 11.7	52 13.2	59 15.0	46 11.7	27 6.9	23 5.8	33 8.4	169 42.9	237 60.2	70 17.8	160 40.6	50 12.7	11
東海	153	58 37.9	53 34.6	85 55.6	12 7.8	7 4.6	49 32.0	21 13.7	22 14.4	18 11.8	17 11.1	12 7.8	12 7.8	8 5.2	70 45.8	89 58.2	31 20.3	55 35.9	17 11.1	6
近畿	138	53 38.4	44 31.9	78 56.5	13 9.4	7 5.1	42 30.4	13 9.4	17 12.3	21 15.2	12 8.7	10 5.8	8 7.2	9 6.5	54 39.1	75 54.3	20 14.5	49 35.5	16 11.6	9
中国	119	36 30.3	34 28.6	55 46.2	4 3.4	1 0.8	35 29.4	11 9.2	8 6.7	19 16.0	11 9.2	14 11.8	4 3.4	9 7.6	47 39.5	70 58.8	23 19.3	30 25.2	11 9.2	2
四国	88	34 38.6	29 33.0	46 52.3	3 3.4	2 2.3	22 25.0	13 14.8	16 18.2	13 14.8	8 9.1	4 4.5	2 2.3	5 5.7	40 45.5	56 63.6	23 26.1	24 27.3	10 11.4	3
九州	274	87 31.8	89 32.5	157 57.3	15 5.5	8 2.9	94 34.3	28 10.2	34 12.4	41 15.0	29 10.6	18 6.6	13 4.7	25 9.1	109 39.8	163 59.5	51 18.6	83 30.3	22 8.0	10
沖縄	35	19 54.3	11 31.4	19 54.3	0 0.0	0 0.0	12 34.3	9 25.7	1 2.9	15 42.9	2 5.7	6 17.1	0 0.0	2 5.7	15 42.9	22 62.9	5 14.3	9 25.7	0 0.0	2

問34現在、困っていることや課題となっていることについて

②生活面で困っていることや課題

	回答者数	健康上の不安(労働がきつい)	家族の理解・協力面	集落の人等との人間関係	集落の慣行	子供の教育・保育	プライバシーの確保	交通、医療等生活面の不便さ	村つきあい等誘いが多い	思うように休暇がとれない	就農地に友人が少ない	家族が地域や農村生活になじめない	親・兄弟等の介護	その他	不明
全国合計	1146	434 37.9	64 5.6	135 11.8	119 10.4	168 14.7	45 3.9	142 12.4	104 9.1	494 43.1	132 11.5	25 2.2	70 6.1	163 14.2	367
【農業との関わり】															
非農家出身	958	364 38.0	53 5.5	114 11.9	107 11.2	148 15.4	36 3.8	120 12.5	88 9.2	397 41.4	107 11.2	24 2.5	60 6.3	140 14.6	315
祖父母が農家	188	70 37.2	11 5.9	21 11.2	12 6.4	20 10.6	9 4.8	22 11.7	16 8.5	97 51.6	25 13.3	1 0.5	10 5.3	23 12.2	52
【性別】															
男性	982	373 38.0	59 6.0	126 12.8	110 11.2	137 14.0	40 4.1	114 11.6	102 10.4	423 43.1	111 11.3	24 2.4	58 5.9	144 14.7	318
女性	159	60 37.7	5 3.1	9 5.7	9 5.7	31 19.5	5 3.1	27 17.0	2 1.3	69 43.4	20 12.6	1 0.6	11 6.9	18 11.3	47
【就農時年齢】															
29歳以下	161	59 36.6	6 3.7	29 18.0	19 11.8	31 19.3	9 5.6	25 15.5	20 12.4	75 46.6	26 16.1	5 3.1	4 2.5	19 11.8	34
30～39歳	498	186 37.3	30 6.0	58 11.6	53 10.6	102 20.5	23 4.6	67 13.5	54 10.8	219 44.0	54 10.8	12 2.4	23 4.6	75 15.1	175
40～49歳	388	148 38.1	26 6.7	41 10.6	37 9.5	34 8.8	11 2.8	36 9.3	26 6.7	166 42.8	35 9.0	7 1.8	32 8.2	56 14.4	121
50～59歳	72	30 41.7	2 2.8	7 9.7	9 12.5	1 1.4	2 2.8	10 13.9	3 4.2	29 40.3	9 12.5	1 1.4	8 11.1	9 12.5	30
60歳以上	20	10 50.0	0 0.0	0 0.0	1 5.0	0 0.0	0 0.0	3 15.0	0 0.0	2 10.0	7 35.0	0 0.0	2 10.0	3 15.0	4
【就農経過年】															
1・2年目	281	74 26.3	14 5.0	30 10.7	25 8.9	49 17.4	15 5.3	42 14.9	23 8.2	106 37.7	49 17.4	6 2.1	11 3.9	42 14.9	103
3・4年目	227	94 41.4	14 6.2	28 12.3	22 9.7	26 11.5	12 5.3	25 11.0	29 12.8	93 41.0	32 14.1	6 2.6	11 4.8	35 15.4	74
5年目以上	623	259 41.6	36 5.8	77 12.4	72 11.6	93 14.9	18 2.9	73 11.7	52 8.3	291 46.7	50 8.0	13 2.1	47 7.5	80 12.8	179
【売上】															
500万円未満	480	165 34.4	30 6.3	49 10.2	44 9.2	60 12.5	23 4.8	64 13.3	40 8.3	189 39.4	65 13.5	8 1.7	34 7.1	73 15.2	134
500～1,000万円未満	231	98 42.4	15 6.5	36 15.6	34 14.7	36 15.6	5 2.2	30 13.0	26 11.3	105 45.5	28 12.1	5 2.2	15 6.5	26 11.3	69
1,000万円以上	274	113 41.2	13 4.7	36 13.1	25 9.1	51 18.6	11 4.0	26 9.5	20 7.3	137 50.0	16 5.8	8 2.9	12 4.4	42 15.3	93
【経営作物】															
水稲・麦・雑穀類・豆類	76	39 51.3	5 6.6	14 18.4	11 14.5	8 10.5	4 5.3	9 11.8	7 9.2	31 40.8	11 14.5	1 1.3	5 6.6	8 10.5	18
露地野菜	353	140 39.7	16 4.5	36 10.2	35 9.9	57 16.1	11 3.1	35 9.9	34 9.6	168 47.6	44 12.5	6 1.7	20 5.7	41 11.6	99
施設野菜	360	147 40.8	21 5.8	37 10.3	29 8.1	57 15.8	14 3.9	32 8.9	28 7.8	181 50.3	31 8.6	8 2.2	21 5.8	60 16.7	117
花き・花木	39	14 35.9	0 0.0	3 7.7	2 5.1	5 12.8	2 5.1	6 15.4	1 2.6	13 33.3	3 7.7	0 0.0	6 15.4	6 15.4	12
果樹	216	59 27.3	18 8.3	33 15.3	33 15.3	26 12.0	10 4.6	32 14.8	29 13.4	54 25.0	26 12.0	6 2.8	14 6.5	38 17.6	83
その他耕種作物	18	6 33.3	2 11.1	3 16.7	3 16.7	1 5.6	0 0.0	2 11.1	0 0.0	8 44.4	0 0.0	0 0.0	1 5.6	2 11.1	5
酪農	20	9 45.0	1 5.0	3 15.0	1 5.0	5 25.0	1 5.0	8 40.0	0 0.0	11 55.0	3 15.0	2 10.0	0 0.0	2 10.0	5
その他畜産	34	10 29.4	0 0.0	2 5.9	3 8.8	8 23.5	2 5.9	12 35.3	4 11.8	15 44.1	8 23.5	1 2.9	1 2.9	4 11.8	10
その他	21	5 23.8	1 4.8	2 9.5	1 4.8	1 4.8	1 4.8	5 23.8	1 4.8	10 47.6	3 14.3	0 4.8	0 0.0	2 9.5	4
【ブロック】															
北海道	63	26 41.3	2 3.2	7 11.1	9 14.3	13 20.6	9 14.3	19 30.2	5 7.9	27 42.9	9 14.3	3 4.8	2 3.2	6 9.5	22
東北	103	36 35.0	8 7.8	18 17.5	10 9.7	11 10.7	10 9.7	11 10.7	8 7.8	50 48.5	24 23.3	4 3.9	8 7.8	12 11.7	44
北陸	32	12 37.5	3 9.4	4 12.5	2 6.3	4 12.5	1 3.1	4 12.5	2 6.3	13 40.6	3 9.4	1 3.1	0 0.0	7 21.9	5
関東・東山	327	119 36.4	14 4.3	34 10.4	36 11.0	57 17.4	5 1.5	32 9.8	22 6.7	146 44.6	30 9.2	4 1.2	21 6.4	44 13.5	78
東海	118	41 34.7	7 5.9	14 11.9	4 3.4	15 12.7	1 0.8	10 8.5	4 3.4	56 47.5	14 11.9	0 0.0	9 7.6	18 15.3	41
近畿	108	38 35.2	8 7.4	16 14.8	13 12.0	16 14.8	1 0.9	8 7.4	11 10.2	49 45.4	13 12.0	3 2.8	9 8.3	15 13.9	39
中国	99	39 39.4	7 7.1	10 10.1	14 14.1	16 16.2	5 5.1	18 18.2	17 17.2	30 30.3	11 11.1	5 5.1	8 8.1	17 17.2	22
四国	65	30 46.2	4 6.2	6 9.2	6 9.2	8 12.3	2 3.1	10 15.4	8 12.3	24 36.9	8 12.3	0 0.0	2 3.1	11 16.9	26
九州	208	83 39.9	11 5.3	22 10.6	25 12.0	26 12.5	10 4.8	27 13.0	25 12.0	92 44.2	20 9.6	5 2.4	9 4.3	30 14.4	76
沖縄	23	10 43.5	0 0.0	4 17.4	0 0.0	2 8.7	1 4.3	3 13.0	2 8.7	7 30.4	0 0.0	0 0.0	2 8.7	3 13.0	14

問35就農後の栽培技術、経営や販売についての相談先

栽培技術に関する相談をしているところ

	回答者数	市町村・農業委員会	普及指導センター	経営相談所	農協(営農指導員)	農業大学校等(研修先教育機関)	研修先の農業者・法人	農家・法人(指導農業士)	農家・法人(指導農業士以外)	農業資材・機械の業者	家族、親類、知人等	その他	不明
全国合計	1453	105 7.2	614 42.3	13 0.9	539 37.1	39 2.7	394 27.1	205 14.1	565 38.9	230 15.8	374 25.7	107 7.4	60
【農業との関わり】													
非農家出身	1218	84 6.9	517 42.4	11 0.9	439 36.0	27 2.2	334 27.4	179 14.7	476 39.1	188 15.4	303 24.9	96 7.9	55
祖父母が農家	235	21 8.9	97 41.3	2 0.9	100 42.6	12 5.1	60 25.5	26 11.1	89 37.9	42 17.9	71 30.2	11 4.7	5
【性別】													
男性	1251	87 7.0	529 42.3	10 0.8	473 37.8	28 2.2	338 27.0	167 13.3	486 38.8	206 16.5	337 26.9	89 7.1	49
女性	195	16 8.2	82 42.1	3 1.5	63 32.3	11 5.6	55 28.2	37 19.0	76 39.0	24 12.3	37 19.0	17 8.7	11
【就農時年齢】													
29歳以下	187	12 6.4	82 43.9	3 1.6	76 40.6	7 3.7	62 33.2	35 18.7	75 40.1	43 23.0	40 21.4	13 7.0	8
30～39歳	653	49 7.5	291 44.6	4 0.6	241 36.9	15 2.3	178 27.3	97 14.9	262 40.1	106 16.2	180 27.6	42 6.4	20
40～49歳	491	36 7.3	202 41.1	5 1.0	187 38.1	14 2.9	127 25.9	58 11.8	179 36.5	64 13.0	123 25.1	40 8.1	18
50～59歳	91	6 6.6	31 34.1	1 1.1	24 26.4	3 3.3	22 24.2	11 12.1	38 41.8	11 12.1	20 22.0	8 8.8	11
60歳以上	21	1 4.8	5 23.8	0 0.0	8 38.1	0 0.0	3 14.3	3 14.3	9 42.9	4 19.0	8 38.1	2 9.5	3
【就農経過年】													
1・2年目	372	34 9.1	169 45.4	1 0.3	152 40.9	16 4.3	125 33.6	67 18.0	146 39.2	39 10.5	105 28.2	18 4.8	12
3・4年目	292	25 8.6	120 41.1	0 0.0	110 37.7	7 2.4	83 28.4	31 10.6	109 37.3	49 16.8	68 23.3	25 8.6	9
5年目以上	765	45 5.9	316 41.3	11 1.4	269 35.2	15 2.0	182 23.8	102 13.3	300 39.2	140 18.3	193 25.2	64 8.4	37
【売上】													
500万円未満	588	50 8.5	232 39.5	4 0.7	179 30.4	17 2.9	155 26.4	77 13.1	216 36.7	63 10.7	175 29.8	50 8.5	26
500～1,000万円未満	291	21 7.2	128 44.0	5 1.7	114 39.2	5 1.7	77 26.5	39 13.4	114 39.2	60 20.6	65 22.3	22 7.6	9
1,000万円以上	356	19 5.3	167 46.9	4 1.1	158 44.4	10 2.8	110 30.9	58 16.3	149 41.9	81 22.8	74 20.8	23 6.5	11
【経営作物】													
水稻・麦・雑穀類・豆類	92	6 6.5	37 40.2	2 2.2	30 32.6	1 1.1	24 26.1	13 14.1	38 41.3	28 30.4	39 42.4	7 7.6	2
露地野菜	433	31 7.2	169 39.0	4 0.9	129 29.8	14 3.2	103 23.8	51 11.8	165 38.1	55 12.7	122 28.2	29 6.7	19
施設野菜	466	29 6.2	233 50.0	3 0.6	211 45.3	10 2.1	146 31.3	74 15.9	176 37.8	93 20.0	84 18.0	29 6.2	11
花き・花木	45	4 8.9	26 57.8	0 0.0	15 33.3	0 0.0	10 22.2	8 17.8	23 51.1	2 4.4	8 17.8	3 6.7	6
果樹	291	24 8.2	114 39.2	2 0.7	128 44.0	14 4.8	81 27.8	39 13.4	119 40.9	36 12.4	72 24.7	20 6.9	8
その他耕種作目	21	2 9.5	3 14.3	0 0.0	2 9.5	0 0.0	6 28.6	2 9.5	7 33.3	5 23.8	9 42.9	4 19.0	2
酪農	21	2 9.5	7 33.3	2 9.5	7 33.3	0 0.0	3 14.3	6 28.6	9 42.9	6 28.6	5 23.8	1 4.8	4
その他畜産	40	5 12.5	9 22.5	0 0.0	7 17.5	0 0.0	4 10.0	6 15.0	14 35.0	1 2.5	18 45.0	9 22.5	4
その他	25	0 0.0	8 32.0	0 0.0	5 20.0	0 0.0	9 36.0	2 8.0	7 28.0	1 4.0	11 44.0	3 12.0	0
【ブロック】													
北海道	80	4 5.0	31 38.8	1 1.3	15 18.8	1 1.3	22 27.5	24 30.0	37 46.3	13 16.3	22 27.5	6 7.5	5
東北	139	6 4.3	59 42.4	2 1.4	54 38.8	3 2.2	36 25.9	16 11.5	50 36.0	25 18.0	36 25.9	11 7.9	8
北陸	34	2 5.9	20 58.8	1 2.9	14 41.2	1 2.9	8 23.5	5 14.7	17 50.0	7 20.6	10 29.4	3 8.8	3
関東・東山	389	28 7.2	157 40.4	5 1.3	131 33.7	11 2.8	117 30.1	54 13.9	159 40.9	59 15.2	108 27.8	26 6.7	16
東海	153	7 4.6	51 33.3	0 0.0	69 45.1	4 2.6	50 32.7	14 9.2	51 33.3	24 15.7	34 22.2	9 5.9	6
近畿	138	11 8.0	64 46.4	0 0.0	35 25.4	4 2.9	36 26.1	18 13.0	47 34.1	23 16.7	31 22.5	18 13.0	9
中国	116	11 9.5	69 59.5	0 0.0	42 36.2	4 3.4	29 25.0	11 9.5	43 37.1	17 14.7	26 22.4	10 8.6	5
四国	89	4 4.5	39 43.8	1 1.1	46 51.7	5 5.6	14 15.7	15 16.9	35 39.3	17 19.1	22 24.7	2 2.2	2
九州	278	28 10.1	108 38.8	3 1.1	117 42.1	6 2.2	77 27.7	38 13.7	110 39.6	40 14.4	72 25.9	21 7.6	6
沖縄	37	4 10.8	16 43.2	0 0.0	16 43.2	0 0.0	5 13.5	10 27.0	16 43.2	5 13.5	13 35.1	1 2.7	0

問35就農後の栽培技術、経営や販売についての相談先

経営や販売に関する相談をしているところ

	回答者数	市町村・農業委員会	普及指導センター	経営相談所	農協(営農指導員)	農業大学校等(研修先教育機関)	研修先の農業者・法人	農家・法人(指導農業者)	農家・法人(指導農業者以外)	農業資材・機械等の業者	家族、親類、知人等	その他	不明
全国合計	1294	142 11.0	177 13.7	41 3.2	365 28.2	13 1.0	245 18.9	125 9.7	356 27.5	68 5.3	447 34.5	166 12.8	219
【農業との関わり】													
非農家出身	1077	120 11.1	145 13.5	31 2.9	302 28.0	11 1.0	206 19.1	106 9.8	296 27.5	53 4.9	362 33.8	141 13.1	196
祖父母が農家	217	22 10.1	32 14.7	10 4.6	63 29.0	2 0.9	39 18.0	19 8.8	60 27.6	15 6.9	85 39.2	25 11.5	23
【性別】													
男性	1105	127 11.5	151 13.7	35 3.2	312 28.2	8 0.7	213 19.3	98 8.9	315 28.5	61 5.5	374 33.8	140 12.7	195
女性	182	15 8.2	24 13.2	6 3.3	51 28.0	5 2.7	31 17.0	26 14.3	38 20.9	7 3.8	72 39.6	25 13.7	24
【就農時年齢】													
29歳以下	168	13 7.7	20 11.9	11 6.5	53 31.5	3 1.8	45 26.8	25 14.9	59 35.1	17 10.1	64 38.1	16 9.5	27
30～39歳	592	64 10.8	84 14.2	22 3.7	152 25.7	5 0.8	106 17.9	61 10.3	173 29.2	32 5.4	220 37.2	71 12.0	81
40～49歳	430	55 12.8	66 15.3	7 1.6	142 33.0	5 1.2	78 18.1	32 7.4	103 24.0	16 3.7	127 29.5	65 15.1	79
50～59歳	79	9 11.4	6 7.6	1 1.3	13 16.5	0 0.0	11 13.9	5 6.3	19 24.1	3 3.8	25 31.6	10 12.7	23
60歳以上	17	1 5.9	0 0.0	0 0.0	3 17.6	0 0.0	3 17.6	2 11.8	2 11.8	0 0.0	8 47.1	2 11.8	7
【就農経過年】													
1・2年目	333	53 15.9	48 14.4	11 3.3	115 34.5	4 1.2	79 23.7	35 10.5	95 28.5	16 4.8	115 34.5	27 8.1	51
3・4年目	267	30 11.2	32 12.0	6 2.2	77 28.8	5 1.9	53 19.9	22 8.2	65 24.3	11 4.1	86 32.2	36 13.5	34
5年目以上	673	59 8.8	93 13.8	24 3.6	167 24.8	4 0.6	110 16.3	65 9.7	191 28.4	41 6.1	235 34.9	103 15.3	129
【売上】													
500万円未満	521	68 13.1	70 13.4	15 2.9	116 22.3	7 1.3	97 18.6	46 8.8	134 25.7	18 3.5	217 41.7	70 13.4	93
500～1,000万円未満	253	26 10.3	33 13.0	9 3.6	72 28.5	3 1.2	50 19.8	24 9.5	75 29.6	14 5.5	70 27.7	41 16.2	47
1,000万円以上	322	26 8.1	53 16.5	13 4.0	113 35.1	2 0.6	65 20.2	36 11.2	93 28.9	24 7.5	90 28.0	37 11.5	45
【経営作物】													
水稻・麦・雑穀類・豆類	83	7 8.4	10 12.0	3 3.6	16 19.3	0 0.0	14 16.9	6 7.2	25 30.1	9 10.8	42 50.6	13 15.7	11
露地野菜	380	42 11.1	48 12.6	14 3.7	95 25.0	4 1.1	73 19.2	33 8.7	113 29.7	16 4.2	135 35.5	49 12.9	72
施設野菜	419	35 8.4	63 15.0	11 2.6	140 33.4	3 0.7	84 20.0	42 10.0	101 24.1	22 5.3	115 27.4	49 11.7	58
花き・花木	39	3 7.7	8 20.5	0 0.0	17 43.6	1 2.6	6 15.4	3 7.7	16 41.0	1 2.6	9 23.1	6 15.4	12
果樹	254	40 15.7	27 10.6	9 3.5	62 24.4	4 1.6	47 18.5	26 10.2	81 31.9	13 5.1	96 37.8	27 10.6	45
その他耕種作目	18	2 11.1	2 11.1	1 5.6	2 11.1	0 0.0	3 16.7	0 0.0	2 11.1	2 11.1	5 27.8	8 44.4	5
酪農	23	3 13.0	6 26.1	2 8.7	14 60.9	0 0.0	3 13.0	7 30.4	7 30.4	5 21.7	7 30.4	1 4.3	2
その他畜産	37	3 8.1	6 16.2	1 2.7	14 37.8	1 2.7	2 5.4	4 10.8	5 13.5	0 0.0	17 45.9	6 16.2	7
その他	24	5 20.8	2 8.3	0 0.0	2 8.3	0 0.0	8 33.3	2 8.3	4 16.7	4 0.0	15 62.5	4 16.7	1
【ブロック】													
北海道	75	5 6.7	8 10.7	4 5.3	29 38.7	0 0.0	9 12.0	18 24.0	24 32.0	6 8.0	19 25.3	10 13.3	10
東北	121	11 9.1	15 12.4	4 3.3	36 29.8	3 2.5	23 19.0	8 6.6	34 28.1	8 6.6	45 37.2	14 11.6	26
北陸	31	4 12.9	9 29.0	0 0.0	8 25.8	0 0.0	6 19.4	4 12.9	10 32.3	3 9.7	9 29.0	7 22.6	6
関東・東山	346	36 10.4	35 10.1	11 3.2	91 26.3	4 1.2	79 22.8	37 10.7	102 29.5	17 4.9	126 36.4	42 12.1	59
東海	132	19 14.4	16 12.1	3 2.3	45 34.1	2 1.5	30 22.7	8 6.1	28 21.2	5 3.8	41 31.1	16 12.1	27
近畿	117	11 9.4	16 13.7	4 3.4	12 10.3	2 1.7	21 17.9	14 12.0	32 27.4	6 5.1	45 38.5	23 19.7	30
中国	105	12 11.4	18 17.1	1 1.0	29 27.6	0 0.0	9 8.6	8 7.6	32 30.5	6 5.7	38 36.2	17 16.2	16
四国	81	8 9.9	11 13.6	4 4.9	27 33.3	1 1.2	13 16.0	8 9.9	24 29.6	5 6.2	24 29.6	8 9.9	10
九州	251	29 11.6	42 16.7	10 4.0	84 33.5	1 0.4	50 19.9	16 6.4	56 22.3	10 4.0	86 34.3	27 10.8	33
沖縄	35	7 20.0	7 20.0	0 0.0	4 11.4	0 0.0	5 14.3	4 11.4	14 40.0	2 5.7	14 40.0	2 5.7	2

問36就農後これまでに受けた研修、今後受けた研修について

就農後に受けたことのある研修

	回答者数	基礎的な栽培技術に関する研修	先進的な栽培技術に関する研修	経営計画の策定等(経営マネジメン)	財務会計、税務等研修	マーケティング等に関する研修	品質管理、リスク管理等(GAP等)	労務管理	人材育成等	有機農業	その他	不明
全国合計	1150	862 75.0	500 43.5	342 29.7	385 33.5	228 19.8	281 24.4	146 12.7	73 6.3	218 19.0	55 4.8	363
【農業との関わり】												
非農家出身	958	712 74.3	409 42.7	276 28.8	302 31.5	179 18.7	223 23.3	115 12.0	59 6.2	182 19.0	49 5.1	315
祖父母が農家	192	150 78.1	91 47.4	66 34.4	83 43.2	49 25.5	58 30.2	31 16.1	14 7.3	36 18.8	6 3.1	48
【性別】												
男性	989	742 75.0	444 44.9	289 29.2	321 32.5	197 19.9	239 24.2	125 12.6	61 6.2	185 18.7	48 4.9	311
女性	158	117 74.1	55 34.8	51 32.3	62 39.2	31 19.6	41 25.9	20 12.7	12 7.6	32 20.3	7 4.4	48
【就農時年齢】												
29歳以下	152	111 73.0	73 48.0	52 34.2	49 32.2	44 28.9	48 31.6	22 14.5	11 7.2	35 23.0	4 2.6	43
30～39歳	521	391 75.0	257 49.3	166 31.9	185 35.5	109 20.9	132 25.3	78 15.0	36 6.9	97 18.6	27 5.2	152
40～49歳	385	293 76.1	145 37.7	106 27.5	121 31.4	63 16.4	90 23.4	41 10.6	25 6.5	66 17.1	19 4.9	124
50～59歳	69	51 73.9	21 30.4	14 20.3	20 29.0	11 15.9	9 13.0	3 4.3	1 1.4	15 21.7	4 5.8	33
60歳以上	14	10 71.4	3 21.4	3 21.4	7 50.0	1 7.1	2 14.3	1 7.1	0 0.0	3 21.4	1 7.1	10
【就農経過年】												
1・2年目	261	191 73.2	95 36.4	74 28.4	81 31.0	47 18.0	51 19.5	31 11.9	14 5.4	31 11.9	18 6.9	123
3・4年目	228	176 77.2	92 40.4	71 31.1	69 30.3	51 22.4	56 24.6	27 11.8	11 4.8	34 14.9	9 3.9	73
5年目以上	647	482 74.5	304 47.0	191 29.5	231 35.7	127 19.6	169 26.1	87 13.4	48 7.4	148 22.9	28 4.3	155
【売上】												
500万円未満	459	340 74.1	160 34.9	114 24.8	139 30.3	96 20.9	100 21.8	33 7.2	16 3.5	121 26.4	27 5.9	155
500～1,000万円未満	242	173 71.5	110 45.5	77 31.8	87 36.0	51 21.1	56 23.1	30 12.4	14 5.8	41 16.9	9 3.7	58
1,000万円以上	306	238 77.8	170 55.6	107 35.0	115 37.6	58 19.0	94 30.7	60 19.6	34 11.1	39 12.7	12 3.9	61
【経営作物】												
水稲・麦・雑穀類・豆類	74	46 62.2	34 45.9	21 28.4	28 37.8	27 36.5	23 31.1	10 13.5	4 5.4	34 45.9	6 8.1	20
露地野菜	330	239 72.4	110 33.3	91 27.6	84 25.5	55 16.7	63 19.1	37 11.2	20 6.1	100 30.3	18 5.5	122
施設野菜	379	300 79.2	203 53.6	128 33.8	150 39.6	67 17.7	123 32.5	66 17.4	32 8.4	47 12.4	11 2.9	98
花き・花木	38	24 63.2	15 39.5	13 34.2	21 55.3	9 23.7	5 13.2	5 13.2	4 10.5	1 2.6	2 5.3	13
果樹	238	187 78.6	98 41.2	66 27.7	74 31.1	52 21.8	46 19.3	19 8.0	10 4.2	21 8.8	13 5.5	61
その他耕種作物	17	14 82.4	9 52.9	7 41.2	8 47.1	4 23.5	6 35.3	2 11.8	1 5.9	4 23.5	0 0.0	6
酪農	16	12 75.0	8 50.0	2 12.5	5 31.3	1 6.3	4 25.0	2 12.5	2 12.5	2 12.5	0 0.0	9
その他畜産	28	18 64.3	9 32.1	8 28.6	10 35.7	4 14.3	4 14.3	1 3.6	0 0.0	4 14.3	4 14.3	16
その他	16	10 62.5	6 37.5	3 18.8	3 18.8	7 43.8	3 18.8	1 6.3	0 0.0	3 18.8	0 0.0	9
【ブロック】												
北海道	66	54 81.8	33 50.0	16 24.2	21 31.8	11 16.7	11 16.7	3 4.5	6 9.1	11 16.7	4 6.1	19
東北	107	84 78.5	44 41.1	29 27.1	37 34.6	24 22.4	25 23.4	10 9.3	8 7.5	17 15.9	4 3.7	40
北陸	32	19 59.4	13 40.6	14 43.8	18 56.3	15 46.9	11 34.4	6 18.8	3 9.4	6 18.8	5 15.6	5
関東・東山	311	232 74.6	121 38.9	80 25.7	97 31.2	58 18.6	82 26.4	38 12.2	17 5.5	65 20.9	17 5.5	94
東海	119	81 68.1	49 41.2	34 28.6	32 26.9	24 20.2	30 25.2	14 11.8	5 4.2	23 19.3	8 6.7	40
近畿	110	82 74.5	41 37.3	22 20.0	32 29.1	21 19.1	17 15.5	13 11.8	4 3.6	29 26.4	3 2.7	37
中国	95	70 73.7	40 42.1	35 36.8	39 41.1	29 30.5	31 32.6	19 20.0	7 7.4	12 12.6	3 3.2	26
四国	69	56 81.2	35 50.7	23 33.3	25 36.2	15 21.7	18 26.1	11 15.9	5 7.2	11 15.9	1 1.4	22
九州	210	156 74.3	110 52.4	83 39.5	78 37.1	27 12.9	51 24.3	30 14.3	17 8.1	37 17.6	8 3.8	74
沖縄	31	28 90.3	14 45.2	6 19.4	6 19.4	4 12.9	5 16.1	2 6.5	1 3.2	7 22.6	2 6.5	6

問36就農後これまでに受けた研修、今後受けた研修について
今後、受けた研修

	回答者数	基礎的な栽培技術に関する研修	先進的な栽培技術に関する研修	経営計画の策定等(経営マネジメン)	財務会計、税務等研修	マーケティング等に関する研修	品質管理、リスク管理等(GAP等)	労務管理	人材育成等	有機農業	その他	不明
全国合計	1201	297 24.7	681 56.7	405 33.7	442 36.8	402 33.5	306 25.5	308 25.6	303 25.2	337 28.1	67 5.6	312
【農業との関わり】												
非農家出身	1014	240 23.7	563 55.5	341 33.6	374 36.9	330 32.5	256 25.2	250 24.7	244 24.1	284 28.0	59 5.8	259
祖父母が農家	187	57 30.5	118 63.1	64 34.2	68 36.4	72 38.5	50 26.7	58 31.0	59 31.6	53 28.3	8 4.3	53
【性別】												
男性	1031	261 25.3	604 58.6	349 33.9	378 36.7	349 33.9	273 26.5	282 27.4	277 26.9	278 27.0	62 6.0	269
女性	164	35 21.3	75 45.7	55 33.5	61 37.2	51 31.1	29 17.7	23 14.0	24 14.6	56 34.1	5 3.0	42
【就農時年齢】												
29歳以下	152	32 21.1	81 53.3	56 36.8	63 41.4	56 36.8	45 29.6	48 31.6	51 33.6	33 21.7	10 6.6	43
30～39歳	536	123 22.9	299 55.8	194 36.2	205 38.2	197 36.8	142 26.5	156 29.1	163 30.4	154 28.7	27 5.0	137
40～49歳	403	105 26.1	241 59.8	125 31.0	147 36.5	120 29.8	92 22.8	86 21.3	77 19.1	109 27.0	28 6.9	106
50～59歳	86	24 27.9	48 55.8	23 26.7	18 20.9	25 29.1	22 25.6	13 15.1	10 11.6	32 37.2	1 1.2	16
60歳以上	17	10 58.8	8 47.1	3 17.6	5 29.4	2 11.8	5 29.4	4 23.5	2 11.8	7 41.2	1 5.9	7
【就農経過年】												
1・2年目	324	101 31.2	194 59.9	130 40.1	143 44.1	122 37.7	103 31.8	79 24.4	76 23.5	94 29.0	14 4.3	60
3・4年目	236	52 22.0	143 60.6	91 38.6	107 45.3	93 39.4	63 26.7	67 28.4	65 27.5	78 33.1	9 3.8	65
5年目以上	623	135 21.7	330 53.0	180 28.9	188 30.2	179 28.7	135 21.7	158 25.4	158 25.4	160 25.7	44 7.1	179
【売上】												
500万円未満	486	126 25.9	252 51.9	161 33.1	154 31.7	181 37.2	120 24.7	98 20.2	93 19.1	177 36.4	39 8.0	128
500～1,000万円未満	239	57 23.8	149 62.3	76 31.8	76 36.0	86 28.0	59 24.7	62 25.9	77 32.2	42 17.6	12 5.0	61
1,000万円以上	297	60 20.2	172 57.9	109 36.7	130 43.8	97 32.7	83 27.9	108 36.4	95 32.0	67 22.6	12 4.0	70
【経営作物】												
水稻・麦・雑穀類・豆類	78	17 21.8	42 53.8	25 32.1	27 34.6	24 30.8	24 30.8	21 26.9	21 26.9	38 48.7	8 10.3	16
露地野菜	354	95 26.8	191 54.0	128 36.2	116 32.8	120 33.9	106 29.9	85 24.0	82 23.2	122 34.5	19 5.4	98
施設野菜	378	83 22.0	215 56.9	129 34.1	149 39.4	117 31.0	89 23.5	113 29.9	107 28.3	90 23.8	20 5.3	99
花き・花木	42	12 28.6	23 54.8	12 28.6	8 19.0	14 33.3	4 9.5	8 19.0	10 23.8	7 16.7	3 7.1	9
果樹	251	61 24.3	152 60.6	79 31.5	97 38.6	90 35.9	61 24.3	66 26.3	64 25.5	53 21.1	11 4.4	48
その他耕種作物	18	3 16.7	12 66.7	4 22.2	6 33.3	6 33.3	3 16.7	2 11.1	2 11.1	5 27.8	2 11.1	5
酪農	17	8 47.1	13 76.5	5 29.4	10 58.8	1 5.9	4 23.5	3 17.6	4 23.5	3 17.6	0 0.0	8
その他畜産	25	6 24.0	15 60.0	9 36.0	13 52.0	8 32.0	3 12.0	3 12.0	5 20.0	5 20.0	3 12.0	19
その他	22	6 27.3	7 31.8	7 31.8	9 40.9	13 59.1	7 31.8	7 22.7	5 18.2	4 22.7	0 0.0	3
【ブロック】												
北海道	66	21 31.8	43 65.2	22 33.3	28 42.4	20 30.3	20 30.3	16 24.2	18 27.3	20 30.3	3 4.5	19
東北	110	38 34.5	72 65.5	39 35.5	36 32.7	39 35.5	34 30.9	26 23.6	27 24.5	34 30.9	7 6.4	37
北陸	33	3 9.1	10 30.3	11 33.3	6 18.2	6 18.2	12 36.4	10 30.3	8 24.2	10 30.3	4 12.1	4
関東・東山	321	73 22.7	173 53.9	105 32.7	116 36.1	110 34.3	86 26.8	87 27.1	80 24.9	92 28.7	16 5.0	84
東海	128	29 22.7	63 49.2	42 32.8	46 35.9	48 37.5	32 25.0	34 26.6	28 21.9	35 27.3	9 7.0	31
近畿	114	20 17.5	67 58.8	43 37.7	40 35.1	41 36.0	24 21.1	26 22.8	34 29.8	31 27.2	6 5.3	33
中国	99	30 30.3	64 64.6	30 30.3	40 40.4	25 25.3	14 14.1	22 22.2	22 22.2	19 19.2	5 5.1	22
四国	66	15 22.7	35 53.0	24 36.4	21 31.8	22 33.3	15 22.7	13 19.7	20 30.3	20 30.3	2 3.0	25
九州	229	56 24.5	133 58.1	77 33.6	96 41.9	73 31.9	59 25.8	61 26.6	52 22.7	62 27.1	13 5.7	55
沖縄	35	12 34.3	21 60.0	12 34.3	13 37.1	13 37.1	10 28.6	13 37.1	14 40.0	14 40.0	2 5.7	2

問37今後、5年くらい先の農業経営の展開について

①今後5年くらい先の農業経営の展開予定

	回答者数	経営規模の 拡大	現状維持	経営規模の 縮小	他産業に従 事する	農業法人等 に雇用され る	その他	不明
全国合計	1496	877 58.6	507 33.9	45 3.0	21 1.4	4 0.3	42 2.8	17
【農業との関わり】								
非農家出身	1259	721 57.3	442 35.1	37 2.9	18 1.4	4 0.3	37 2.9	14
祖父母が農家	237	156 65.8	65 27.4	8 3.4	3 1.3	0 0.0	5 2.1	3
【性別】								
男性	1289	767 59.5	426 33.0	38 2.9	18 1.4	3 0.2	37 2.9	11
女性	200	107 53.5	77 38.5	7 3.5	3 1.5	1 0.5	5 2.5	6
【就農時年齢】								
29歳以下	194	134 69.1	47 24.2	6 3.1	2 1.0	0 0.0	5 2.6	1
30～39歳	667	418 62.7	191 28.6	18 2.7	10 1.5	4 0.6	26 3.9	6
40～49歳	503	265 52.7	203 40.4	16 3.2	8 1.6	0 0.0	11 2.2	6
50～59歳	100	50 50.0	45 45.0	4 4.0	1 1.0	0 0.0	0 0.0	2
60歳以上	23	7 30.4	15 65.2	1 4.3	0 0.0	0 0.0	0 0.0	1
【就農経過年】								
1・2年目	380	277 72.9	88 23.2	2 0.5	3 0.8	2 0.5	8 2.1	4
3・4年目	296	191 64.5	90 30.4	3 1.0	3 1.0	0 0.0	9 3.0	5
5年目以上	795	392 49.3	322 40.5	39 4.9	15 1.9	2 0.3	25 3.1	7
【売上】								
500万円未満	605	360 59.5	186 30.7	21 3.5	11 1.8	4 0.7	23 3.8	9
500～1,000万円未満	298	168 56.4	110 36.9	9 3.0	6 2.0	0 0.0	5 1.7	2
1,000万円以上	367	207 56.4	138 37.6	10 2.7	2 0.5	0 0.0	10 2.7	0
【経営作物】								
水稲・麦・雑穀類・豆類	94	69 73.4	18 19.1	3 3.2	1 1.1	0 0.0	3 3.2	0
露地野菜	445	266 59.8	129 29.0	21 4.7	9 2.0	2 0.4	18 4.0	7
施設野菜	474	256 54.0	192 40.5	10 2.1	7 1.5	1 0.2	8 1.7	3
花き・花木	51	31 60.8	18 35.3	2 3.9	0 0.0	0 0.0	0 0.0	0
果樹	296	180 60.8	100 33.8	7 2.4	2 0.7	1 0.3	6 2.0	3
その他耕種作物	23	15 65.2	6 26.1	0 0.0	1 4.3	0 0.0	1 4.3	0
酪農	24	9 37.5	13 54.2	0 0.0	0 0.0	0 0.0	2 8.3	1
その他畜産	44	24 54.5	18 40.9	0 0.0	0 0.0	0 0.0	2 4.5	0
その他	25	18 72.0	5 20.0	1 4.0	0 0.0	0 0.0	1 4.0	0
【ブロック】								
北海道	83	40 48.2	41 49.4	1 1.2	0 0.0	0 0.0	1 1.2	2
東北	145	87 60.0	45 31.0	4 2.8	5 3.4	0 0.0	4 2.8	2
北陸	37	23 62.2	9 24.3	2 5.4	0 0.0	1 2.7	2 5.4	0
関東・東山	400	232 58.0	140 35.0	10 2.5	4 1.0	0 0.0	14 3.5	5
東海	158	88 55.7	54 34.2	8 5.1	1 0.6	1 0.6	6 3.8	1
近畿	144	95 66.0	37 25.7	10 6.9	2 1.4	0 0.0	0 0.0	3
中国	118	72 61.0	36 30.5	2 1.7	3 2.5	0 0.0	5 4.2	3
四国	91	56 61.5	32 35.2	1 1.1	1 1.1	0 0.0	1 1.1	0
九州	283	157 55.5	106 37.5	7 2.5	4 1.4	1 0.4	8 2.8	1
沖縄	37	27 73.0	7 18.9	0 0.0	1 2.7	1 2.7	1 2.7	0

問36今後、5年くらい先の農業経営の展開について

②今後5年くらい先の農業経営の展開についての重要点【1位】

	回答者数	面積、頭数の規模拡大	新規作目の導入	直接販売	新たな栽培技術の導入	農産加工	観光農園・レストラン	コストの削減	労働環境の改善	販路の拡大	技術の向上	品質の向上	単位あたりの生産量の拡大	雇用の導入	法人化	輸出	その他	不明
全国合計	1482	313 21.1	57 3.8	73 4.9	43 2.9	39 2.6	29 2.0	92 6.2	73 4.9	118 8.0	204 13.8	78 5.3	209 14.1	86 5.8	25 1.7	5 0.3	38 2.6	31
【農業との関わり】																		
非農家出身	1244	263 21.1	47 3.8	65 5.2	39 3.1	38 2.1	28 1.1	81 6.5	57 4.6	104 8.4	164 13.2	63 5.1	172 13.8	71 5.7	18 1.4	5 0.4	29 2.3	29
祖父母が農家	238	50 21.0	10 4.2	8 3.4	4 1.7	1 0.4	1 0.4	11 4.6	16 6.7	14 5.9	40 16.8	15 6.3	37 15.5	15 6.3	7 2.9	0 0.0	9 3.8	2
【性別】																		
男性	1274	282 22.1	48 3.8	64 5.0	36 2.8	27 1.8	23 1.8	78 6.1	61 4.8	101 7.9	165 13.0	70 5.5	180 14.1	78 6.1	24 1.9	4 0.3	33 2.6	26
女性	202	29 14.4	9 4.5	9 4.5	7 3.5	11 5.4	6 3.0	14 6.9	11 5.4	17 8.4	38 18.8	8 4.0	28 13.9	8 4.0	1 0.5	1 0.5	5 2.5	4
【就農時年齢】																		
29歳以下	193	56 29.0	3 1.6	8 4.1	4 2.1	3 1.6	3 1.6	8 4.1	15 7.8	15 10.9	21 16.4	10 7.8	27 21.0	11 8.4	5 3.8	0 2.9	4 3.1	2
30～39歳	660	139 21.1	33 5.0	25 3.8	19 2.9	14 2.1	15 2.3	42 6.4	35 5.3	51 7.7	94 14.2	32 4.8	91 13.8	37 5.6	12 1.8	4 0.6	17 2.6	13
40～49歳	503	98 19.5	16 3.2	31 6.2	19 3.8	15 3.0	8 1.6	36 7.2	18 3.6	42 8.3	63 12.5	27 5.4	75 14.9	32 6.4	7 1.4	0 0.0	16 3.2	6
50～59歳	96	16 16.7	2 2.1	8 8.3	1 1.0	6 6.3	3 3.1	4 4.2	3 3.1	8 8.3	18 18.8	5 5.2	16 16.7	5 5.2	0 0.0	0 0.0	1 1.0	6
60歳以上	20	1 5.0	3 15.0	1 5.0	0 0.0	1 5.0	0 0.0	1 5.0	1 5.0	2 10.0	5 25.0	4 20.0	0 0.0	0 0.0	1 5.0	0 0.0	0 0.0	4
【就農経過年】																		
1・2年目	374	118 31.6	11 2.9	22 5.9	5 1.3	11 2.9	5 1.3	16 4.3	12 3.2	31 8.3	56 15.0	19 5.1	41 11.0	16 4.3	5 1.3	1 0.3	5 1.3	10
3・4年目	295	63 21.4	15 5.1	17 5.8	10 3.4	5 1.7	8 2.7	13 4.4	15 5.1	21 15.3	45 7.1	18 6.1	43 14.6	10 3.4	5 1.7	1 0.3	6 2.0	6
5年目以上	788	126 16.0	30 3.8	34 4.3	28 3.6	21 2.7	16 2.0	62 7.9	44 5.6	61 7.7	98 12.4	40 5.1	123 15.6	60 7.6	15 1.9	3 0.4	27 3.4	14
【売上】																		
500万円未満	601	108 18.0	25 4.2	37 6.2	10 1.7	18 3.0	18 3.0	29 4.8	24 4.0	66 11.0	79 13.1	35 5.8	89 14.8	34 5.7	7 1.2	3 0.5	19 3.2	13
500～1,000万円未満	292	52 17.8	14 4.8	14 4.8	11 3.8	10 3.4	4 1.4	24 8.2	13 4.5	20 6.8	43 14.7	13 4.5	44 15.1	19 6.5	7 2.4	0 0.0	4 1.4	8
1,000万円以上	366	82 22.4	11 3.0	15 4.1	15 4.1	5 1.4	5 1.4	30 8.2	24 6.6	48 13.1	18 13.1	19 5.2	52 14.2	23 6.3	6 1.6	1 0.3	12 3.3	1
【経営作物】																		
水稲・麦・雑穀類・豆類	93	29 31.2	0 0.0	3 3.2	3 3.2	4 4.3	2 2.2	4 4.3	2 2.2	9 9.7	9 9.7	5 5.4	14 15.1	2 2.2	4 4.3	1 1.1	2 2.2	1
露地野菜	443	83 18.7	15 3.4	21 4.7	14 3.2	12 2.7	11 2.5	19 4.3	24 5.4	45 10.2	74 16.7	23 5.2	63 14.2	22 5.0	5 1.1	1 0.2	11 2.5	9
施設野菜	472	106 22.5	22 4.7	23 4.9	19 4.0	11 2.3	6 1.3	34 7.2	23 4.9	24 5.1	62 13.1	17 3.6	83 17.6	25 5.3	3 0.6	1 0.2	13 2.8	5
花き・花木	49	9 18.4	3 6.1	3 6.1	2 4.1	0 0.0	0 0.0	1 2.0	3 6.1	6 12.2	10 20.4	2 4.1	6 12.2	3 6.1	1 2.0	0 0.0	0 0.0	2
果樹	295	52 17.6	13 4.4	20 6.8	4 1.4	8 2.7	8 2.7	18 6.1	14 4.7	25 8.5	30 10.2	25 8.5	33 11.2	27 9.2	9 3.1	1 0.3	8 2.7	4
その他耕種作目	22	2 9.1	1 4.5	2 9.1	0 0.0	1 4.5	1 4.5	3 13.6	1 4.5	3 13.6	1 4.5	1 4.5	1 4.5	2 9.1	1 4.5	1 4.5	1 4.5	1
酪農	24	5 20.8	0 0.0	0 0.0	0 0.0	0 0.0	0 0.0	6 25.0	6 25.0	1 4.2	3 12.5	0 0.0	1 4.2	1 4.2	1 4.2	0 0.0	0 0.0	1
その他畜産	43	17 39.5	1 2.3	0 0.0	0 0.0	1 2.3	0 0.0	6 14.0	0 0.0	1 2.3	8 18.6	2 4.7	2 4.7	2 4.7	2 4.7	0 0.0	2 4.7	1
その他	24	6 25.0	0 0.0	0 0.0	0 0.0	2 8.3	1 4.2	1 4.2	0 0.0	3 12.5	3 12.5	3 12.5	3 12.5	1 4.2	0 0.0	0 0.0	4 4.2	1
【ブロック】																		
北海道	84	16 19.0	4 4.8	0 0.0	1 1.2	1 1.2	0 0.0	10 11.9	7 8.3	6 7.1	14 16.7	4 4.8	12 14.3	7 8.3	0 0.0	1 1.2	1 1.2	1
東北	145	27 18.6	4 2.8	6 4.1	5 3.4	10 6.9	1 0.7	11 7.6	4 2.8	11 7.6	23 15.9	12 8.3	17 11.7	8 5.5	1 0.7	0 0.0	5 3.4	2
北陸	36	8 22.2	1 2.8	0 0.0	1 2.8	1 2.8	1 2.8	3 8.3	3 8.3	4 11.1	4 11.1	4 11.1	3 8.3	1 2.8	1 2.8	1 2.8	0 0.0	1
関東・東山	395	76 19.2	23 5.8	20 5.1	8 2.0	12 3.0	14 3.5	18 4.6	29 7.3	30 7.6	49 12.4	19 4.8	51 12.9	27 6.8	7 1.8	0 0.0	12 3.0	10
東海	154	20 13.0	8 5.2	9 5.8	7 4.5	3 1.9	4 2.6	11 7.1	3 1.9	14 9.1	22 14.3	10 6.5	29 18.8	6 3.9	1 0.6	2 1.3	5 3.2	5
近畿	144	37 25.7	1 0.7	8 5.6	8 5.6	8 4.9	5 3.5	6 4.2	5 3.5	13 9.0	9 6.3	3 2.1	26 18.1	10 6.9	3 2.1	0 0.0	3 2.1	3
中国	120	28 23.3	3 2.5	10 8.3	2 1.7	2 1.7	2 1.7	9 7.5	7 5.8	7 5.0	19 15.8	8 6.7	8 7.5	7 5.8	4 3.3	0 0.0	4 3.3	1
四国	89	21 23.6	5 5.6	2 2.2	3 3.4	0 0.0	2 2.2	4 4.5	3 3.4	7 7.9	12 13.5	6 6.7	11 12.4	4 4.5	7 7.9	0 0.0	2 2.2	2
九州	278	70 25.2	5 1.8	16 5.8	7 2.5	3 1.1	0 0.0	20 7.2	11 4.0	23 8.3	48 17.3	11 4.0	45 16.2	14 5.0	1 0.4	1 0.4	3 1.1	6
沖縄	37	10 27.0	3 8.1	2 5.4	1 2.7	0 0.0	0 0.0	0 0.0	1 2.7	4 10.8	4 10.8	1 2.7	6 16.2	2 5.4	0 0.0	0 0.0	3 8.1	0

問36今後、5年くらい先の農業経営の展開について

②今後5年くらい先の農業経営の展開についての重要点【2位】

	回答者数	面積、頭数の規模拡大	新規作目の導入	直接販売	新たな栽培技術の導入	農産加工	観光農園・レストラン	コストの削減	労働環境の改善	販路の拡大	技術の向上	品質の向上	単位あたりの生産量の拡大	雇用の導入	法人化	輸出	その他	不明
全国合計	1445	92 6.4	63 4.4	69 4.8	59 4.1	54 3.7	22 1.5	142 9.8	75 5.2	170 11.8	224 15.5	168 11.6	145 10.0	112 7.8	25 1.7	14 1.0	11 0.8	68
【農業との関わり】																		
非農家出身	1212	73 6.0	52 4.3	59 4.9	53 4.4	47 3.9	21 1.7	116 9.6	69 5.7	143 11.8	182 15.0	140 11.6	119 9.8	91 7.5	24 2.0	12 1.0	11 0.9	61
祖父母が農家	233	19 8.2	11 4.7	10 4.3	6 2.6	7 3.0	1 0.4	26 11.2	6 2.6	27 11.6	42 18.0	28 12.0	26 11.2	21 9.0	1 0.4	2 0.9	0 0.0	7
【性別】																		
男性	1244	80 6.4	57 4.6	59 4.7	50 4.0	46 3.7	18 1.4	123 9.9	64 5.1	154 12.4	192 15.4	136 11.6	124 10.0	97 7.8	22 1.8	14 1.1	8 0.6	56
女性	195	12 6.2	4 2.1	10 5.1	9 4.6	8 4.1	4 2.1	18 9.2	11 5.6	16 8.2	32 16.4	30 15.4	20 10.3	15 7.7	3 1.5	0 0.0	3 1.5	11
【就農時年齢】																		
29歳以下	191	15 7.9	9 4.7	12 6.3	8 4.2	4 2.1	5 2.6	21 11.0	11 5.8	19 17.3	33 9.4	18 9.9	10 5.2	19 9.9	4 2.1	1 0.5	2 1.0	4
30～39歳	646	34 5.3	25 3.9	24 3.7	27 4.2	25 3.9	5 0.8	66 10.2	35 5.4	84 13.0	94 14.6	73 11.3	72 11.1	51 7.9	13 2.0	10 1.5	8 1.2	27
40～49歳	482	35 7.3	25 5.2	27 5.6	18 3.7	22 4.6	8 1.7	42 8.7	24 5.0	48 10.0	77 16.0	57 11.8	54 11.2	35 7.3	6 1.2	3 0.6	1 0.2	27
50～59歳	96	8 8.3	4 4.2	5 5.2	2 2.1	2 2.1	2 2.1	10 10.4	5 5.2	15 15.6	14 14.6	15 15.6	6 6.3	6 6.3	2 2.1	0 0.0	0 0.0	6
60歳以上	20	0 0.0	0 0.0	1 5.0	2 10.0	1 5.0	2 10.0	1 5.0	0 0.0	2 10.0	5 25.0	3 15.0	2 10.0	1 5.0	0 0.0	0 0.0	0 0.0	4
【就農経過年】																		
1・2年目	367	35 9.5	14 3.8	17 4.6	16 4.4	13 3.5	6 1.6	33 9.0	14 3.8	46 12.5	59 16.1	42 11.4	30 8.2	31 8.4	4 1.1	5 1.4	2 0.5	17
3・4年目	291	15 5.2	15 5.2	18 6.2	10 3.4	9 3.1	6 2.1	25 8.6	12 4.1	35 12.0	46 15.8	35 12.0	30 10.3	26 8.9	8 2.7	0 0.0	1 0.3	10
5年目以上	764	41 5.4	34 4.5	32 4.2	33 4.3	32 4.2	10 1.3	83 10.9	48 6.3	86 11.3	112 14.7	87 11.4	85 11.1	52 6.8	12 1.6	9 1.2	8 1.0	38
【売上】																		
500万円未満	584	37 6.3	24 4.1	38 6.5	20 3.4	30 5.1	13 2.2	47 8.0	25 4.3	76 13.0	93 15.9	77 13.2	49 8.4	36 6.2	5 0.9	5 0.9	9 1.5	30
500～1,000万円未満	283	18 6.4	10 3.5	12 4.2	13 4.6	10 3.5	6 2.1	29 10.2	12 4.2	31 11.0	42 14.8	29 10.2	35 12.4	25 8.8	8 2.8	2 0.7	1 0.4	17
1,000万円以上	363	22 6.1	16 4.4	11 3.0	20 5.5	11 3.0	1 0.3	42 11.6	27 7.4	40 11.0	50 13.8	37 10.2	42 11.6	30 8.3	8 2.2	6 1.7	0 0.0	4
【経営作物】																		
水稲・麦・雑穀類・豆類	92	9 9.8	7 7.6	7 7.6	5 5.4	3 3.3	2 2.2	5 5.4	4 4.3	11 12.0	11 12.0	9 9.8	8 8.7	7 7.6	0 0.0	1 1.1	3 3.3	2
露地野菜	434	26 6.0	18 4.1	19 4.4	19 4.4	21 4.8	5 1.2	42 9.7	24 5.5	52 12.0	65 15.0	42 9.7	46 10.6	37 8.5	9 2.1	4 0.9	5 1.2	18
施設野菜	464	29 6.3	21 4.5	20 4.3	19 4.1	14 3.0	5 1.1	56 12.1	25 5.4	49 10.6	67 14.4	53 11.4	57 12.3	40 8.6	6 1.3	3 0.6	0 0.0	13
花き・花木	48	2 4.2	3 6.3	1 2.1	3 6.3	1 2.1	0 0.0	5 10.4	2 4.2	6 12.5	11 22.9	5 10.4	4 8.3	4 0.0	0 0.0	0 0.0	0 0.0	3
果樹	286	18 6.3	10 3.5	19 6.6	11 3.8	11 3.8	8 2.8	15 5.2	10 3.5	40 14.0	46 16.1	45 15.7	22 7.7	18 6.3	7 2.4	3 1.0	3 1.0	13
その他耕種作目	22	3 13.6	0 0.0	0 0.0	0 0.0	2 9.1	0 0.0	3 13.6	1 4.5	2 27.3	6 4.5	1 4.5	1 4.5	1 4.5	1 4.5	1 4.5	0 0.0	1
酪農	21	0 0.0	1 4.8	0 0.0	0 0.0	0 0.0	0 0.0	7 33.3	3 14.3	1 4.8	4 19.0	1 4.8	2 9.5	1 4.8	1 4.8	0 0.0	0 0.0	4
その他畜産	39	4 10.3	1 2.6	1 2.6	1 2.6	0 0.0	1 2.6	9 23.1	5 12.8	2 5.1	6 15.4	5 12.8	2 5.1	0 0.0	0 0.0	2 5.1	0 0.0	5
その他	23	1 4.3	0 0.0	1 4.3	0 0.0	2 8.7	1 4.3	0 0.0	1 4.3	5 21.7	5 21.7	4 17.4	1 4.3	2 8.7	0 0.0	0 0.0	0 0.0	2
【ブロック】																		
北海道	81	2 2.5	10 12.3	1 1.2	0 0.0	3 3.7	1 1.2	14 17.3	5 6.2	10 12.3	15 18.5	9 11.1	4 4.9	5 6.2	2 2.5	0 0.0	0 0.0	4
東北	140	13 9.3	7 5.0	8 5.7	6 4.3	5 3.6	1 0.7	11 7.9	8 5.7	14 10.0	16 11.4	15 10.7	18 12.9	12 8.6	3 2.1	3 2.1	0 0.0	7
北陸	35	2 5.7	3 8.6	2 5.7	0 0.0	0 0.0	0 0.0	3 8.6	0 0.0	6 17.1	4 11.4	5 14.3	3 8.6	5 14.3	2 5.7	0 0.0	0 0.0	2
関東・東山	389	22 5.7	9 2.3	17 4.4	25 6.4	16 4.1	9 2.3	34 8.7	23 5.9	53 13.6	57 14.7	33 8.5	42 10.8	30 7.7	9 2.3	5 1.3	5 1.3	16
東海	146	14 9.6	3 2.1	8 5.5	8 5.5	2 1.4	1 0.7	15 10.3	6 4.1	7 10.3	28 4.1	22 15.1	18 12.3	7 4.8	4 2.7	2 1.4	1 0.7	13
近畿	140	8 5.7	7 5.0	9 6.4	3 2.1	7 5.0	4 2.9	10 7.1	6 4.3	19 13.6	22 15.7	17 12.1	10 7.1	14 10.0	1 0.7	2 1.4	1 0.7	7
中国	119	7 5.9	4 3.4	7 5.9	2 1.7	3 2.5	1 0.8	7 5.9	3 2.5	19 16.0	21 17.6	23 19.3	12 10.1	9 7.6	1 0.8	0 0.0	0 0.0	2
四国	87	10 11.5	7 8.0	3 3.4	3 3.4	6 6.9	0 0.0	8 9.2	4 4.6	12 13.8	14 16.1	11 12.6	5 5.7	3 3.4	0 0.0	0 0.0	1 1.1	4
九州	271	14 5.2	12 4.4	12 4.4	12 4.4	10 3.7	4 1.5	38 14.0	20 7.4	24 8.9	40 14.8	27 10.0	29 10.7	22 8.1	2 0.7	2 0.7	3 1.1	13
沖縄	37	0 0.0	1 2.7	2 5.4	0 0.0	2 5.4	1 2.7	2 5.4	0 0.0	6 16.2	7 18.9	6 16.2	4 10.8	5 13.5	1 2.7	0 0.0	0 0.0	0

問36今後、5年くらい先の農業経営の展開について

②今後5年くらい先の農業経営の展開にとっての重要点【3位】

	回答者数	面積、頭数の規模拡大	新規作目の導入	直接販売	新たな栽培技術の導入	農産加工	観光農園・レストラン	コストの削減	労働環境の改善	販路の拡大	技術の向上	品質の向上	単あたりの生産量の拡大	雇用の導入	法人化	輸出	その他	不明
全国合計	1403	83 5.9	55 3.9	61 4.3	57 4.1	68 4.8	37 2.6	149 10.6	91 6.5	137 9.8	153 10.9	148 10.5	150 10.7	121 8.6	62 4.4	20 1.4	11 0.8	110
【農業との関わり】																		
非農家出身	1174	67 5.7	46 3.9	51 4.3	41 3.5	57 4.9	31 2.6	128 10.9	75 6.4	110 9.4	140 11.9	126 10.7	124 10.6	97 8.3	56 4.8	15 1.3	10 0.9	99
祖父母が農家	229	16 7.0	9 3.9	10 4.4	16 7.0	11 4.8	6 2.6	21 9.2	16 7.0	27 11.8	13 5.7	22 9.6	26 11.4	24 10.5	6 2.6	5 2.2	1 0.4	11
【性別】																		
男性	1214	68 5.6	45 3.7	49 4.0	53 4.4	55 4.5	32 2.6	130 10.7	79 6.5	118 11.1	135 12.0	124 10.9	132 10.9	114 9.4	56 4.6	15 1.2	9 0.7	86
女性	183	15 8.2	10 5.5	12 6.6	4 2.2	13 7.1	5 2.7	19 10.4	12 6.6	18 9.8	17 9.3	22 12.0	17 9.3	6 3.3	6 3.3	5 2.7	2 1.1	23
【就農時年齢】																		
29歳以下	187	8 4.3	9 4.8	6 3.2	5 2.7	12 6.4	5 2.7	16 8.6	14 7.5	13 7.0	23 12.3	21 11.2	22 11.8	20 10.7	8 4.3	3 1.6	2 1.1	8
30～39歳	628	39 6.2	18 2.9	26 4.1	27 4.3	23 3.7	14 2.2	72 11.5	40 6.4	61 9.7	68 10.8	65 10.4	70 11.1	57 9.1	33 5.3	10 1.6	5 0.8	45
40～49歳	469	32 6.8	24 5.1	24 5.1	20 4.3	23 4.9	13 2.8	50 10.7	31 6.6	47 10.0	52 11.1	51 10.9	41 8.7	33 7.0	18 3.8	6 1.3	4 0.9	40
50～59歳	89	3 3.4	3 3.4	2 2.2	5 5.6	6 6.7	3 3.4	8 9.0	5 5.6	12 13.5	7 7.9	9 10.1	13 14.6	9 10.1	3 3.4	1 1.1	0 0.0	13
60歳以上	20	1 5.0	1 5.0	1 5.0	0 0.0	0 2.0	2 10.0	1 5.0	1 5.0	3 15.0	2 10.0	1 5.0	2 10.0	1 5.0	0 0.0	0 0.0	0 0.0	4
【就農経過年】																		
1・2年目	363	22 6.1	13 3.6	24 6.6	20 5.5	15 4.1	12 3.3	34 9.4	17 4.7	36 9.9	41 11.3	28 7.7	39 10.7	42 11.6	17 4.7	3 0.8	0 0.0	21
3・4年目	286	17 5.9	12 4.2	11 3.8	12 4.2	13 4.5	6 2.1	31 10.8	17 5.9	33 11.5	30 10.5	33 11.5	28 9.8	20 7.0	13 4.5	8 2.8	2 0.7	15
5年目以上	732	42 5.7	29 4.0	24 3.3	25 3.4	38 5.2	19 2.6	82 11.2	57 7.8	66 9.0	81 11.1	84 11.5	80 10.9	57 7.8	31 4.2	9 1.2	8 1.1	70
【売上】																		
500万円未満	564	35 6.2	27 4.8	36 6.4	13 2.3	35 6.2	25 4.4	50 8.9	31 5.5	62 11.0	61 10.8	58 10.3	59 10.5	38 6.7	23 4.1	7 1.2	4 0.7	50
500～1,000万円未満	278	14 5.0	8 2.9	6 2.2	10 3.6	14 5.0	5 1.8	37 13.3	19 6.8	27 9.7	29 10.4	27 9.7	33 11.9	30 10.8	12 4.3	6 2.2	1 0.4	22
1,000万円以上	354	21 5.9	14 4.0	10 3.3	25 3.4	11 5.2	4 2.6	38 11.2	29 7.8	41 9.0	38 11.1	41 11.5	41 10.9	36 7.8	17 4.2	3 1.2	3 1.1	13
【経営作物】																		
水稲・麦・雑穀類・豆類	90	4 4.4	3 3.3	5 5.6	2 2.2	3 3.3	2 2.2	13 14.4	4 4.4	11 12.2	11 12.2	5 5.6	11 12.2	10 11.1	4 4.4	2 2.2	0 0.0	4
露地野菜	420	27 6.4	15 3.6	24 5.7	13 3.1	17 4.0	12 2.9	45 10.7	30 7.1	44 10.5	37 8.8	52 12.4	40 9.5	34 8.1	17 4.0	5 1.2	8 1.9	32
施設野菜	454	25 5.5	19 4.2	11 2.4	23 5.1	18 4.0	9 2.0	46 10.1	35 7.7	37 8.1	73 16.1	36 7.9	67 14.8	39 8.6	14 3.1	1 0.2	1 0.2	23
花き・花木	47	4 8.5	3 6.4	1 2.1	5 10.6	1 2.1	1 12.8	6 4.3	2 4.3	2 8.5	4 10.6	5 12.8	6 12.8	6 12.8	1 2.1	0 0.0	0 0.0	4
果樹	276	17 6.2	13 4.7	12 4.3	12 4.3	22 8.0	10 3.6	26 9.4	10 3.6	30 10.9	22 8.0	35 12.7	18 6.5	24 8.7	17 6.2	8 2.9	0 0.0	23
その他耕種作目	21	0 0.0	0 0.0	1 4.8	0 0.0	1 4.8	0 0.0	3 14.3	1 4.8	1 4.8	1 4.8	4 19.0	3 9.5	2 9.5	1 9.5	1 4.8	1 4.8	2
酪農	21	0 0.0	1 4.8	1 4.8	0 0.0	1 4.8	1 4.8	2 9.5	4 19.0	0 0.0	4 19.0	5 23.8	1 4.8	1 4.8	0 0.0	0 0.0	0 0.0	4
その他畜産	35	3 8.6	0 0.0	0 0.0	0 0.0	1 2.9	1 2.9	6 17.1	3 8.6	6 17.1	1 2.9	4 11.4	2 5.7	5 14.3	1 2.9	2 5.7	0 0.0	9
その他	23	3 13.0	1 4.3	2 8.7	2 8.7	1 4.3	1 4.3	1 4.3	1 4.3	2 8.7	0 0.0	4 4.3	2 8.7	0 0.0	5 21.7	1 4.3	0 0.0	2
【ブロック】																		
北海道	79	6 7.6	3 3.8	5 6.3	5 6.3	4 5.1	2 2.5	8 10.1	4 5.1	5 6.3	10 12.7	8 10.1	5 6.3	8 10.1	5 6.3	1 1.3	0 0.0	6
東北	132	7 4.5	3 2.3	9 6.8	6 4.5	8 6.1	3 2.3	20 15.2	5 3.8	15 11.4	13 9.8	8 6.1	14 10.6	9 6.8	10 7.6	3 2.3	0 0.0	15
北陸	35	2 5.7	0 0.0	1 2.9	1 2.9	4 11.4	0 0.0	4 11.4	2 5.7	4 11.4	0 0.0	6 17.1	3 8.6	6 17.1	1 2.9	0 0.0	1 2.9	2
関東・東山	378	19 5.0	15 4.0	20 5.3	13 3.4	20 5.3	12 3.2	35 9.3	25 6.6	40 10.6	41 10.8	48 12.7	37 9.8	34 9.0	14 3.7	1 0.3	4 1.1	27
東海	142	8 5.6	7 4.9	3 2.1	5 3.5	7 4.9	3 2.1	18 12.7	13 9.2	13 9.2	17 12.0	14 9.9	13 9.2	10 7.0	4 2.8	6 4.2	1 0.7	17
近畿	137	5 3.6	7 5.1	3 2.2	5 3.6	6 4.4	5 3.6	16 11.7	9 6.6	15 10.9	16 11.7	15 10.9	18 13.1	9 6.6	6 4.4	1 0.7	1 0.7	10
中国	117	13 11.1	6 5.1	3 2.6	4 3.4	6 5.1	2 1.7	18 15.4	7 6.0	7 6.0	12 10.3	11 9.4	12 10.3	12 10.3	1 0.9	2 1.7	1 0.9	4
四国	84	8 9.5	4 4.8	6 7.1	6 7.1	6 7.1	0 0.0	4 4.8	3 3.6	12 14.3	10 11.9	6 7.1	6 7.1	6 6.0	5 6.0	1 1.2	1 1.2	7
九州	264	13 4.9	9 3.4	8 3.0	12 4.5	8 2.3	8 3.0	24 9.1	22 8.3	21 8.0	30 11.4	31 11.7	38 14.4	24 9.1	13 4.9	3 1.1	2 0.8	20
沖縄	35	3 8.6	1 2.9	3 8.6	0 0.0	1 2.9	2 5.7	2 5.7	1 2.9	5 14.3	4 11.4	1 2.9	4 11.4	3 8.6	3 8.6	2 5.7	0 0.0	2

問36今後、5年くらい先の農業経営の展開について

②今後5年くらい先の農業経営の展開についての重要点【1位・2位・3位合計】

	回答者数	面積、頭数の規模拡大	新規作目の導入	直接販売	新たな栽培技術の導入	農産加工	観光農園・レストラン	コストの削減	労働環境の改善	販路の拡大	技術の向上	品質の向上	単位あたりの生産量の拡大	雇用の導入	法人化	輸出	その他	不明
全国合計	1482	488 32.9	175 11.8	203 13.7	159 10.7	161 10.9	88 5.9	383 25.8	239 16.1	425 28.7	581 39.2	394 26.6	504 34.0	319 21.5	112 7.6	39 2.6	60 4.0	31
【農業との関わり】																		
非農家出身	1244	403 32.4	145 11.7	175 14.1	133 10.7	142 11.4	80 6.4	325 26.1	201 16.2	357 28.7	486 39.1	329 26.4	415 33.4	259 20.8	98 7.9	32 2.6	50 4.0	29
祖父母が農家	238	85 35.7	30 12.6	28 11.8	26 10.9	19 8.0	8 3.4	58 24.4	38 16.0	68 28.6	95 39.9	65 27.3	89 37.4	60 25.2	14 5.9	7 2.9	10 4.2	2
【性別】																		
男性	1274	430 33.8	150 11.8	172 13.5	139 10.9	128 10.0	73 5.7	331 26.0	204 16.0	373 28.7	492 38.6	330 25.9	436 34.2	289 22.7	102 8.0	33 2.6	50 3.9	26
女性	202	56 27.7	23 11.4	31 15.3	20 9.9	32 15.8	15 7.4	51 25.2	34 16.8	51 25.2	87 43.1	60 29.7	65 32.2	29 14.4	10 5.0	6 3.0	10 5.0	4
【就農時年齢】																		
29歳以下	193	79 40.9	21 10.9	26 13.5	17 8.8	19 9.8	13 6.7	45 23.3	40 20.7	47 24.4	77 39.9	49 25.4	59 30.6	50 25.9	17 8.8	4 2.1	8 4.1	2
30～39歳	660	212 32.1	76 11.5	75 11.4	73 11.1	62 9.4	34 5.2	180 27.3	110 16.7	196 29.7	256 38.8	170 25.8	233 35.3	145 22.0	58 8.8	24 3.6	30 4.5	13
40～49歳	503	165 32.8	65 12.9	82 16.3	57 11.3	60 11.9	29 5.8	128 25.4	73 14.5	137 27.2	192 38.2	135 26.8	170 33.8	100 19.9	31 6.2	9 1.8	21 4.2	6
50～59歳	96	27 28.1	9 9.4	15 15.6	8 8.3	14 14.6	8 8.3	22 22.9	13 13.5	35 36.5	39 40.6	29 30.2	35 36.5	20 20.8	5 5.2	1 1.0	1 1.0	6
60歳以上	20	2 10.0	4 20.0	3 15.0	2 10.0	6 30.0	4 20.0	3 15.0	2 10.0	7 35.0	12 60.0	8 40.0	4 20.0	2 10.0	1 5.0	0 0.0	0 0.0	4
【就農経過年】																		
1・2年目	374	175 46.8	38 10.2	63 16.8	41 11.0	39 10.4	23 6.1	83 22.2	43 11.5	113 30.2	156 41.7	89 23.8	110 29.4	89 23.8	26 7.0	9 2.4	7 1.9	10
3・4年目	295	95 32.2	42 14.2	46 15.6	32 10.8	27 9.2	20 6.8	69 23.4	44 14.9	89 30.2	121 41.0	86 29.2	101 34.2	56 19.0	26 8.8	9 3.1	9 3.1	6
5年目以上	788	209 26.5	93 11.8	90 11.4	86 10.9	91 11.5	45 5.7	227 28.8	149 18.9	213 27.0	291 36.9	211 26.8	288 36.5	169 21.4	58 7.4	21 2.7	43 5.5	14
【売上】																		
500万円未満	601	180 30.0	76 12.6	111 18.5	43 7.2	83 13.8	56 9.3	126 21.0	80 13.3	204 33.9	233 38.8	170 28.3	197 32.8	108 18.0	35 5.8	15 2.5	32 5.3	13
500～1,000万円未満	292	84 28.8	32 11.0	32 11.0	34 11.6	34 11.6	15 5.1	90 30.8	44 15.1	78 26.7	114 39.0	69 23.6	112 38.4	74 25.3	27 9.2	8 2.7	6 2.1	8
1,000万円以上	366	125 34.2	41 11.2	36 9.8	60 16.4	27 7.4	10 2.7	110 30.1	80 21.9	81 22.1	139 38.0	94 29.7	135 36.9	89 24.3	31 8.5	10 2.7	15 4.1	1
【経営作物】																		
水稲・麦・雑穀類・豆類	93	42 45.2	10 10.8	15 16.1	10 10.8	10 10.8	6 6.5	22 23.7	10 10.8	31 33.3	31 33.3	19 20.4	33 35.5	19 20.4	8 8.6	4 4.3	5 5.4	1
露地野菜	443	136 30.7	48 10.8	64 14.4	46 10.4	50 11.3	28 6.3	106 23.9	78 17.6	141 31.8	176 39.7	117 26.4	149 33.6	93 21.0	31 7.0	10 2.3	24 5.4	9
施設野菜	472	160 33.9	62 13.1	54 11.4	61 12.9	43 9.1	20 4.2	136 28.8	83 17.6	110 23.3	202 42.8	106 22.5	207 43.9	104 22.0	23 4.9	5 1.1	14 3.0	5
花き・花木	49	15 30.6	9 18.4	5 10.2	10 20.4	1 4.1	1 2.0	12 24.5	7 14.3	14 28.6	25 51.0	17 24.5	17 34.7	13 26.5	2 4.1	0 0.0	0 0.0	2
果樹	295	87 29.5	36 12.2	51 17.3	27 9.2	41 13.9	26 8.8	59 20.0	34 11.5	95 32.2	98 33.2	105 35.6	73 24.7	69 23.4	33 11.2	12 4.1	11 3.7	4
その他耕種作物	22	5 22.7	1 4.5	3 13.6	0 0.0	4 18.2	1 4.5	9 40.9	3 13.6	6 27.3	8 36.4	6 27.3	5 22.7	5 22.7	4 18.2	3 13.6	2 9.1	1
酪農	24	5 20.8	2 8.3	1 4.2	0 0.0	1 4.2	1 4.2	15 62.5	13 54.2	2 8.3	11 45.8	3 25.0	4 12.5	4 16.7	2 8.3	0 0.0	0 0.0	1
その他畜産	43	24 55.8	2 4.7	1 2.3	1 2.3	2 4.7	2 4.8	21 18.6	8 20.9	9 34.9	15 25.6	11 14.0	6 14.0	7 16.3	2 4.7	4 9.3	2 4.7	1
その他	24	10 41.7	1 4.2	3 12.5	2 8.3	5 20.8	3 12.5	2 8.3	2 8.3	10 41.7	8 33.3	8 33.3	6 25.0	3 12.5	5 20.8	1 4.2	1 4.2	1
【ブロック】																		
北海道	84	24 28.6	17 20.2	6 7.1	6 7.1	8 9.5	3 3.6	32 38.1	16 19.0	21 25.0	39 46.4	21 25.0	21 25.0	20 23.8	7 8.3	2 2.4	1 1.2	1
東北	145	46 31.7	14 9.7	23 15.9	17 11.7	23 15.9	5 3.4	42 29.0	17 11.7	40 27.6	52 35.9	35 24.1	49 33.8	29 20.0	14 9.7	6 4.1	5 3.4	2
北陸	36	12 33.3	4 11.1	3 8.3	2 5.6	5 13.9	1 2.8	10 27.8	5 13.9	14 38.9	8 22.2	15 41.7	9 25.0	12 33.3	4 11.1	1 2.8	1 2.8	1
関東・東山	395	117 29.6	47 11.9	57 14.4	46 11.6	48 12.2	35 8.9	87 22.0	77 19.5	123 31.1	147 37.2	100 25.3	130 32.9	91 23.0	30 7.6	6 1.5	21 5.3	10
東海	154	42 27.3	18 11.7	20 13.0	20 13.0	12 7.8	8 5.2	44 28.6	22 14.3	34 22.1	67 43.5	46 29.9	60 39.0	23 14.9	9 5.8	10 6.5	7 4.5	5
近畿	144	50 34.7	15 10.4	20 13.9	16 11.1	20 13.9	14 9.7	32 22.2	20 13.9	47 32.6	47 32.6	35 24.3	54 37.5	33 22.9	10 6.9	3 2.1	5 3.5	3
中国	120	48 40.0	13 10.8	20 16.7	8 6.7	11 9.2	5 4.2	34 28.3	17 14.2	32 26.7	52 43.3	42 35.0	33 27.5	28 23.3	6 5.0	2 1.7	5 4.2	1
四国	89	39 43.8	16 18.0	11 12.4	12 13.5	12 13.5	2 2.2	16 18.0	10 11.2	31 34.8	36 40.4	23 25.8	22 24.7	13 14.6	12 13.5	1 1.1	4 4.5	2
九州	278	97 34.9	26 9.4	36 12.9	31 11.2	19 6.8	12 4.3	82 29.5	53 19.1	68 24.5	118 42.4	69 24.8	112 40.3	60 21.6	16 5.8	6 2.2	8 2.9	6
沖縄	37	13 35.1	5 13.5	7 18.9	1 2.7	3 8.1	3 8.1	4 10.8	2 5.4	15 40.5	15 40.5	8 21.6	14 37.8	10 27.0	4 10.8	2 5.4	3 8.1	0

問38認定新規就農者について

①認定の有無

	回答者数	すでに認定を受けている	必要になれば認定を受ける予定	認定を受ける予定はない	不明
全国合計	1478	1245 84.2	94 6.4	139 9.4	35
【農業との関わり】					
非農家出身	1242	1039 83.7	82 6.6	121 9.7	31
祖父母が農家	236	206 87.3	12 5.1	18 7.6	4
【性別】					
男性	1269	1072 84.5	82 6.5	115 9.1	31
女性	202	166 82.2	12 5.9	24 11.9	4
【就農時年齢】					
29歳以下	192	171 89.1	6 3.1	15 7.8	3
30～39歳	662	579 87.5	45 6.8	38 5.7	11
40～49歳	494	423 85.6	35 7.1	36 7.3	15
50～59歳	98	58 59.2	6 6.1	34 34.7	4
60歳以上	22	5 22.7	2 9.1	15 68.2	2
【就農経過年】					
1・2年目	381	333 87.4	20 5.2	28 7.3	3
3・4年目	294	241 82.0	30 10.2	23 7.8	7
5年目以上	778	650 83.5	44 5.7	84 10.8	24
【売上】					
500万円未満	605	479 79.2	43 7.1	83 13.7	9
500～1,000万円未満	288	245 85.1	25 8.7	18 6.3	12
1,000万円以上	360	331 91.9	14 3.9	15 4.2	7
【経営作物】					
水稻・麦・雑穀類・豆類	91	75 82.4	8 8.8	8 8.8	3
露地野菜	439	359 81.8	27 6.2	53 12.1	13
施設野菜	465	417 89.7	27 5.8	21 4.5	12
花き・花木	48	40 83.3	3 6.3	5 10.4	3
果樹	298	247 82.9	22 7.4	29 9.7	1
その他耕種作物	23	19 82.6	1 4.3	3 13.0	0
酪農	24	21 87.5	0 0.0	3 12.5	1
その他畜産	44	38 86.4	3 6.8	3 6.8	0
その他	25	17 68.0	2 8.0	6 24.0	0
【ブロック】					
北海道	82	74 90.2	1 1.2	7 8.5	3
東北	142	121 85.2	10 7.0	11 7.7	5
北陸	36	33 91.7	1 2.8	2 5.6	1
関東・東山	393	333 84.7	16 4.1	44 11.2	12
東海	155	130 83.9	10 6.5	15 9.7	4
近畿	141	111 78.7	11 7.8	19 13.5	6
中国	120	103 85.8	6 5.0	11 9.2	1
四国	91	79 86.8	7 7.7	5 5.5	0
九州	281	228 81.1	28 10.0	25 8.9	3
沖縄	37	33 89.2	4 10.8	0 0.0	0

問38認定新規就農者について

②認定新規就農者になる予定がない理由（問38①で「3. 認定を受ける予定はない」を選んだ方のみ）

	回答者数	メリットが少 ないため	制度を知らな かったため	手続きが面倒 なため	認定の条件を 満たさないた め	その他	不明
全国合計	135	24 17.8	20 14.8	13 9.6	59 43.7	19 14.1	4
【農業との関わり】							
非農家出身	118	21 17.8	19 16.1	11 9.3	52 44.1	15 12.7	3
祖父母が農家	17	3 17.6	1 5.9	2 11.8	7 41.2	4 23.5	1
【性別】							
男性	111	22 19.8	16 14.4	10 9.0	47 42.3	16 14.4	4
女性	24	2 8.3	4 16.7	3 12.5	12 50.0	3 12.5	0
【就農時年齢】							
29歳以下	14	3 21.4	1 7.1	2 14.3	5 35.7	3 21.4	1
30～39歳	35	7 20.0	6 17.1	5 14.3	13 37.1	4 11.4	3
40～49歳	36	6 16.7	9 25.0	4 11.1	12 33.3	5 13.9	0
50～59歳	34	5 14.7	3 8.8	1 2.9	21 61.8	4 11.8	0
60歳以上	15	2 13.3	1 6.7	1 6.7	8 53.3	3 20.0	0
【就農経過年】							
1・2年目	28	0 0.0	5 17.9	5 17.9	13 46.4	5 17.9	0
3・4年目	23	4 17.4	2 8.7	2 8.7	13 56.5	2 8.7	0
5年目以上	80	20 25.0	13 16.3	6 7.5	30 37.5	11 13.8	4
【売上】							
500万円未満	81	12 14.8	16 19.8	8 9.9	34 42.0	11 13.6	2
500～1,000万円未満	18	4 22.2	0 0.0	1 5.6	10 55.6	3 16.7	0
1,000万円以上	13	3 23.1	1 7.7	0 0.0	6 46.2	3 23.1	2
【経営作物】							
水稲・麦・雑穀類・豆類	8	1 12.5	0 0.0	1 12.5	5 62.5	1 12.5	0
露地野菜	50	8 16.0	6 12.0	6 12.0	20 40.0	10 20.0	3
施設野菜	20	1 5.0	4 20.0	3 15.0	10 50.0	2 10.0	1
花き・花木	5	2 40.0	0 0.0	1 20.0	1 20.0	1 20.0	0
果樹	29	7 24.1	6 20.7	0 0.0	13 44.8	3 10.3	0
その他耕種作物	3	1 33.3	1 33.3	0 0.0	0 0.0	1 33.3	0
酪農	3	1 33.3	1 33.3	0 0.0	1 33.3	0 0.0	0
その他畜産	3	1 33.3	0 0.0	1 33.3	1 33.3	0 0.0	0
その他	6	2 33.3	1 16.7	1 16.7	2 33.3	0 0.0	0
【ブロック】							
北海道	7	1 14.3	2 28.6	0 0.0	3 42.9	1 14.3	0
東北	10	1 10.0	1 10.0	0 0.0	7 70.0	1 10.0	1
北陸	2	1 50.0	0 0.0	0 0.0	1 50.0	0 0.0	0
関東・東山	43	12 27.9	6 14.0	2 4.7	17 39.5	6 14.0	1
東海	14	2 14.3	2 14.3	1 7.1	5 35.7	4 28.6	1
近畿	19	2 10.5	3 15.8	4 21.1	10 52.6	0 0.0	0
中国	11	3 27.3	2 18.2	2 18.2	3 27.3	1 9.1	0
四国	4	0 0.0	1 25.0	0 0.0	3 75.0	0 0.0	1
九州	25	2 8.0	3 12.0	4 16.0	10 40.0	6 24.0	0
沖縄	0	0 0.0	0 0.0	0 0.0	0 0.0	0 0.0	0

問39認定農業者について

①認定の有無

	回答者数	すでに認定を受けている	青年等就農計画終了後認定を受ける予定	必要になれば認定を受ける予定	認定を受ける予定はない	不明
全国合計	1449	641 44.2	320 22.1	326 22.5	162 11.2	64
【農業との関わり】						
非農家出身	1224	548 44.8	266 21.7	277 22.6	133 10.9	49
祖父母が農家	225	93 41.3	54 24.0	49 21.8	29 12.9	15
【性別】						
男性	1248	570 45.7	284 22.8	269 21.6	125 10.0	52
女性	194	68 35.1	36 18.6	53 27.3	37 19.1	12
【就農時年齢】						
29歳以下	189	88 46.6	41 21.7	40 21.2	20 10.6	6
30～39歳	648	298 46.0	155 23.9	141 21.8	54 8.3	25
40～49歳	487	207 42.5	113 23.2	111 22.8	56 11.5	22
50～59歳	95	37 38.9	10 10.5	24 25.3	24 25.3	7
60歳以上	21	7 33.3	0 0.0	6 28.6	8 38.1	3
【就農経過年】						
1・2年目	361	89 24.7	118 32.7	121 33.5	33 9.1	23
3・4年目	285	69 24.2	109 38.2	77 27.0	30 10.5	16
5年目以上	779	474 60.8	85 10.9	124 15.9	96 12.3	23
【売上】						
500万円未満	589	193 32.8	119 20.2	177 30.1	100 17.0	25
500～1,000万円未満	281	130 46.3	75 26.7	55 19.6	21 7.5	19
1,000万円以上	362	237 65.5	71 19.6	39 10.8	15 4.1	5
【経営作物】						
水稻・麦・雑穀類・豆類	92	48 52.2	20 21.7	15 16.3	9 9.8	2
露地野菜	435	191 43.9	86 19.8	101 23.2	57 13.1	17
施設野菜	462	215 46.5	119 25.8	93 20.1	35 7.6	15
花き・花木	49	25 51.0	10 20.4	10 20.4	4 8.2	2
果樹	281	104 37.0	60 21.4	84 29.9	33 11.7	18
その他耕種作物	22	9 40.9	5 22.7	3 13.6	5 22.7	1
酪農	24	13 54.2	4 16.7	2 8.3	5 20.8	1
その他畜産	41	22 53.7	12 29.3	2 4.9	5 12.2	3
その他	23	9 39.1	0 0.0	11 47.8	3 13.0	2
【ブロック】						
北海道	82	48 58.5	9 11.0	15 18.3	10 12.2	3
東北	138	56 40.6	36 26.1	33 23.9	13 9.4	9
北陸	36	21 58.3	8 22.2	4 11.1	3 8.3	1
関東・東山	390	170 43.6	85 21.8	91 23.3	44 11.3	15
東海	154	69 44.8	31 20.1	35 22.7	19 12.3	5
近畿	141	54 38.3	32 22.7	37 26.2	18 12.8	6
中国	118	54 45.8	23 19.5	26 22.0	15 12.7	3
四国	89	40 44.9	22 24.7	19 21.3	8 9.0	2
九州	267	115 43.1	64 24.0	60 22.5	28 10.5	17
沖縄	34	14 41.2	10 29.4	6 17.6	4 11.8	3

問39認定農業者について

②何年以内に認定農業者の認定を受ける予定か(問39①で「2. 青年等就農計画終了後認定を受ける予定

	回答者数	1年未満	1年～2年未満	2年～3年未満	3年～5年未満	5年～10年未満	10年以上先	不明
全国合計	319	140 43.9	47 14.7	57 17.9	43 13.5	31 9.7	1 0.3	1
【農業との関わり】								
非農家出身	265	114 43.0	41 15.5	47 17.7	35 13.2	28 10.6	0 0.0	1
祖父母が農家	54	26 48.1	6 11.1	10 18.5	8 14.8	3 5.6	1 1.9	0
【性別】								
男性	284	128 45.1	43 15.1	50 17.6	35 12.3	27 9.5	1 0.4	0
女性	35	12 34.3	4 11.4	7 20.0	8 22.9	4 11.4	0 0.0	1
【就農時年齢】								
29歳以下	41	22 53.7	2 4.9	10 24.4	6 14.6	1 2.4	0 0.0	0
30～39歳	155	73 47.1	24 15.5	23 14.8	22 14.2	13 8.4	0 0.0	0
40～49歳	112	41 36.6	20 17.9	22 19.6	13 11.6	15 13.4	1 0.9	1
50～59歳	10	4 40.0	1 10.0	1 10.0	2 20.0	2 20.0	0 0.0	0
60歳以上	0	0 0.0	0 0.0	0 0.0	0 0.0	0 0.0	0 0.0	0
【就農経過年】								
1・2年目	118	48 40.7	12 10.2	20 16.9	24 20.3	14 11.9	0 0.0	0
3・4年目	109	48 44.0	20 18.3	25 22.9	9 8.3	7 6.4	0 0.0	0
5年目以上	84	42 50.0	15 17.9	11 13.1	7 8.3	8 9.5	1 1.2	1
【売上】								
500万円未満	118	47 39.8	14 11.9	22 18.6	22 18.6	12 10.2	1 0.8	1
500～1,000万円未満	75	38 50.7	12 16.0	12 16.0	5 6.7	8 10.7	0 0.0	0
1,000万円以上	71	37 52.1	11 15.5	12 16.9	6 8.5	5 7.0	0 0.0	0
【経営作物】								
水稻・麦・雑穀類・豆類	20	9 45.0	4 20.0	4 20.0	3 15.0	0 0.0	0 0.0	0
露地野菜	85	34 40.0	14 16.5	17 20.0	11 12.9	8 9.4	1 1.2	1
施設野菜	119	48 40.3	16 13.4	22 18.5	18 15.1	15 12.6	0 0.0	0
花き・花木	10	7 70.0	0 0.0	2 20.0	0 0.0	1 10.0	0 0.0	0
果樹	60	30 50.0	11 18.3	8 13.3	8 13.3	3 5.0	0 0.0	0
その他耕種作物	5	2 40.0	0 0.0	1 20.0	0 0.0	2 40.0	0 0.0	0
酪農	4	3 75.0	0 0.0	1 25.0	0 0.0	0 0.0	0 0.0	0
その他畜産	12	6 50.0	2 16.7	2 16.7	2 16.7	0 0.0	0 0.0	0
その他	0	0 0.0	0 0.0	0 0.0	0 0.0	0 0.0	0 0.0	0
【ブロック】								
北海道	9	5 55.6	0 0.0	1 11.1	3 33.3	0 0.0	0 0.0	0
東北	36	20 55.6	5 13.9	5 13.9	2 5.6	3 8.3	1 2.8	0
北陸	8	2 25.0	2 25.0	1 12.5	2 25.0	1 12.5	0 0.0	0
関東・東山	84	30 35.7	18 21.4	19 22.6	7 8.3	10 11.9	0 0.0	1
東海	31	13 41.9	4 12.9	4 12.9	7 22.6	3 9.7	0 0.0	0
近畿	32	16 50.0	4 12.5	8 25.0	3 9.4	1 3.1	0 0.0	0
中国	23	13 56.5	4 17.4	5 21.7	1 4.3	0 0.0	0 0.0	0
四国	22	13 59.1	3 13.6	1 4.5	4 18.2	1 4.5	0 0.0	0
九州	64	25 39.1	6 9.4	10 15.6	12 18.8	11 17.2	0 0.0	0
沖縄	10	3 30.0	1 10.0	3 30.0	2 20.0	2 10.0	0 0.0	0

問40農業経営についての取り組み

	青色申告				農業経営の法人化				
	回答者数	している	していない	不明	回答者数	している	していない	検討している	不明
全国合計	1504	1364 90.7	140 9.3	9	1471	115 7.8	1138 77.4	218 14.8	42
【農業との関わり】									
非農家出身	1265	1147 90.7	118 9.3	8	1236	92 7.4	975 78.9	169 13.7	37
祖父母が農家	239	217 90.8	22 9.2	1	235	23 9.8	163 69.4	49 20.9	5
【性別】									
男性	1294	1178 91.0	116 9.0	6	1260	105 8.3	964 76.5	191 15.2	40
女性	203	180 88.7	23 11.3	3	204	10 4.9	167 81.9	27 13.2	2
【就農時年齢】									
29歳以下	194	173 89.2	21 10.8	1	189	11 5.8	153 81.0	25 13.2	6
30～39歳	668	631 94.5	37 5.5	5	651	58 8.9	473 72.7	120 18.4	22
40～49歳	509	461 90.6	48 9.4	0	498	28 5.6	410 82.3	60 12.0	11
50～59歳	100	77 77.0	23 23.0	2	100	14 14.0	74 74.0	12 12.0	2
60歳以上	23	12 52.2	11 47.8	1	23	4 17.4	18 78.3	1 4.3	1
【就農経過年】									
1・2年目	380	326 85.8	54 14.2	4	375	21 5.6	292 77.9	62 16.5	9
3・4年目	300	279 93.0	21 7.0	1	290	20 6.9	226 77.9	44 15.2	11
5年目以上	798	739 92.6	59 7.4	4	782	74 9.5	599 76.6	109 13.9	20
【売上】									
500万円未満	611	521 85.3	90 14.7	3	596	33 5.5	498 83.6	65 10.9	18
500～1,000万円未満	300	287 95.7	13 4.3	0	292	11 3.8	242 82.9	39 13.4	8
1,000万円以上	365	354 97.0	11 3.0	2	360	60 16.7	230 63.9	70 19.4	7
【経営作物】									
水稲・麦・雑穀類・豆類	94	83 88.3	11 11.7	0	92	18 19.6	56 60.9	18 19.6	2
露地野菜	450	398 88.4	52 11.6	2	446	34 7.6	346 77.6	66 14.8	6
施設野菜	475	454 95.6	21 4.4	2	462	31 6.7	374 81.0	57 12.3	15
花き・花木	51	43 84.3	8 15.7	0	49	4 8.2	37 75.5	8 16.3	2
果樹	297	265 89.2	32 10.8	2	290	20 6.9	219 75.5	51 17.6	9
その他耕種作物	23	20 87.0	3 13.0	0	23	3 13.0	16 69.6	4 17.4	0
酪農	25	24 96.0	1 4.0	0	23	1 4.3	18 78.3	4 17.4	2
その他畜産	44	42 95.5	2 4.5	0	41	1 2.4	34 82.9	6 14.6	3
その他	24	21 87.5	3 12.5	1	25	3 12.0	20 80.0	2 8.0	0
【ブロック】									
北海道	84	82 97.6	2 2.4	1	83	10 12.0	67 80.7	6 7.2	2
東北	144	123 85.4	21 14.6	3	140	14 10.0	101 72.1	25 17.9	7
北陸	37	33 89.2	4 10.8	0	37	6 16.2	25 67.6	6 16.2	0
関東・東山	402	355 88.3	47 11.7	3	394	30 7.6	298 75.6	66 16.8	11
東海	158	152 96.2	6 3.8	1	155	12 7.7	125 80.6	18 11.6	4
近畿	147	128 87.1	19 12.9	0	145	13 9.0	111 76.6	21 14.5	2
中国	120	111 92.5	9 7.5	1	117	11 9.4	87 74.4	19 16.2	4
四国	91	86 94.5	5 5.5	0	91	5 5.5	71 78.0	15 16.5	0
九州	284	258 90.8	26 9.2	0	274	11 4.0	228 83.2	35 12.8	10
沖縄	37	36 97.3	1 2.7	0	35	3 8.6	25 71.4	7 20.0	2

問40農業経営についての取り組み

	収入保険の加入				農業共済保険の加入			
	回答者数	加入している	加入していない	不明	回答者数	加入している	加入していない	不明
全国合計	1478	482 32.6	996 67.4	35	1479	700 47.3	779 52.7	34
【農業との関わり】								
非農家出身	1244	406 32.6	838 67.4	29	1247	588 47.2	659 52.8	26
祖父母が農家	234	76 32.5	158 67.5	6	232	112 48.3	120 51.7	8
【性別】								
男性	1268	430 33.9	838 66.1	32	1272	603 47.4	669 52.6	28
女性	203	52 25.6	151 74.4	3	200	93 46.5	107 53.5	6
【就農時年齢】								
29歳以下	191	59 30.9	132 69.1	4	190	97 51.1	93 48.9	5
30～39歳	655	231 35.3	424 64.7	18	662	328 49.5	334 50.5	11
40～49歳	500	167 33.4	333 66.6	9	497	240 48.3	257 51.7	12
50～59歳	99	20 20.2	79 79.8	3	98	29 29.6	69 70.4	4
60歳以上	23	1 4.3	22 95.7	1	22	0 0.0	22 100.0	2
【就農経過年】								
1・2年目	375	57 15.2	318 84.8	9	378	164 43.4	214 56.6	6
3・4年目	294	87 29.6	207 70.4	7	294	138 46.9	156 53.1	7
5年目以上	785	334 42.5	451 57.5	17	783	390 49.8	393 50.2	19
【売上】								
500万円未満	601	105 17.5	496 82.5	13	598	190 31.8	408 68.2	16
500～1,000万円未満	295	140 47.5	155 52.5	5	293	155 52.9	138 47.1	7
1,000万円以上	361	194 53.7	167 46.3	6	363	246 67.8	117 32.2	4
【経営作物】								
水稻・麦・雑穀類・豆類	92	39 42.4	53 57.6	2	92	44 47.8	48 52.2	2
露地野菜	446	115 25.8	331 74.2	6	448	149 33.3	299 66.7	4
施設野菜	467	195 41.8	272 58.2	10	465	332 71.4	133 28.6	12
花き・花木	50	17 34.0	33 66.0	1	49	29 59.2	20 40.8	2
果樹	293	94 32.1	199 67.9	6	290	76 26.2	214 73.8	9
その他耕種作物	23	6 26.1	17 73.9	0	23	10 43.5	13 56.5	0
酪農	23	4 17.4	19 82.6	2	25	20 80.0	5 20.0	0
その他畜産	39	4 10.3	35 89.7	5	43	27 62.8	16 37.2	1
その他	25	7 28.0	18 72.0	0	24	7 29.2	17 70.8	1
【ブロック】								
北海道	81	24 29.6	57 70.4	4	83	58 69.9	25 30.1	2
東北	144	37 25.7	107 74.3	3	143	62 43.4	81 56.6	4
北陸	37	14 37.8	23 62.2	0	37	19 51.4	18 48.6	0
関東・東山	395	141 35.7	254 64.3	10	394	160 40.6	234 59.4	11
東海	155	46 29.7	109 70.3	4	155	71 45.8	84 54.2	4
近畿	146	31 21.2	115 78.8	1	146	59 40.4	87 59.6	1
中国	117	50 42.7	67 57.3	4	119	57 47.9	62 52.1	2
四国	91	44 48.4	47 51.6	0	91	46 50.5	45 49.5	0
九州	275	87 31.6	188 68.4	9	275	155 56.4	120 43.6	9
沖縄	37	8 21.6	29 78.4	0	36	13 36.1	23 63.9	1

問41家族経営協定について

①家族経営協定の締結の有無

	回答者数	締結している	今後締結するつもり	締結するつもりはない	不明
全国合計	1478	350 23.7	134 9.1	994 67.3	35
【農業との関わり】					
非農家出身	1241	297 23.9	104 8.4	840 67.7	32
祖父母が農家	237	53 22.4	30 12.7	154 65.0	3
【性別】					
男性	1271	289 22.7	116 9.1	866 68.1	29
女性	200	60 30.0	17 8.5	123 61.5	6
【就農時年齢】					
29歳以下	191	35 18.3	27 14.1	129 67.5	4
30～39歳	661	182 27.5	58 8.8	421 63.7	12
40～49歳	494	121 24.5	41 8.3	332 67.2	15
50～59歳	98	6 6.1	6 6.1	86 87.8	4
60歳以上	24	1 4.2	2 8.3	21 87.5	0
【就農経過年】					
1・2年目	377	100 26.5	53 14.1	224 59.4	7
3・4年目	289	63 21.8	27 9.3	199 68.9	12
5年目以上	788	183 23.2	48 6.1	557 70.7	14
【売上】					
500万円未満	605	105 17.4	47 7.8	453 74.9	9
500～1,000万円未満	289	77 26.6	21 7.3	191 66.1	11
1,000万円以上	362	117 32.3	27 7.5	218 60.2	5
【経営作物】					
水稻・麦・雑穀類・豆類	93	14 15.1	12 12.9	67 72.0	1
露地野菜	438	88 20.1	33 7.5	317 72.4	14
施設野菜	465	138 29.7	37 8.0	290 62.4	12
花き・花木	51	15 29.4	0 0.0	36 70.6	0
果樹	295	61 20.7	39 13.2	195 66.1	4
その他耕種作物	23	5 21.7	1 4.3	17 73.9	0
酪農	24	7 29.2	3 12.5	14 58.3	1
その他畜産	43	10 23.3	3 7.0	30 69.8	1
その他	25	6 24.0	3 12.0	16 64.0	0
【ブロック】					
北海道	83	36 43.4	4 4.8	43 51.8	2
東北	142	24 16.9	17 12.0	101 71.1	5
北陸	35	8 22.9	3 8.6	24 68.6	2
関東・東山	398	103 25.9	39 9.8	256 64.3	7
東海	156	31 19.9	14 9.0	111 71.2	3
近畿	141	21 14.9	10 7.1	110 78.0	6
中国	119	24 20.2	8 6.7	87 73.1	2
四国	90	17 18.9	10 11.1	63 70.0	1
九州	278	79 28.4	23 8.3	176 63.3	6
沖縄	36	7 19.4	6 16.7	23 63.9	1

問41家族経営協定について

②家族経営協定を締結した理由(問41①で「1. 締結している」を選んだ方のみ)

	回答者数	農業に参加するメンバーに増減があったため	共同経営者として農業経営を行うため	労働時間・休日・労働報酬を明確にするため	将来の経営継承のため	新しい作物や分野の開始のため	農業者年金への助成のため	定期的な見直しのため	その他	不明
全国合計	345	1 0.3	277 80.3	70 20.3	13 3.8	10 2.9	24 7.0	18 5.2	28 8.1	5
【農業との関わり】										
非農家出身	292	1 0.3	236 80.8	58 19.9	12 4.1	8 2.7	18 6.2	16 5.5	25 8.6	5
祖父母が農家	53	0 0.0	41 77.4	12 22.6	1 1.9	2 3.8	6 11.3	2 3.8	3 5.7	0
【性別】										
男性	286	1 0.3	224 78.3	54 18.9	10 3.5	10 3.5	23 8.0	17 5.9	25 8.7	3
女性	58	0 0.0	52 89.7	16 27.6	3 5.2	0 0.0	1 1.7	1 1.7	3 5.2	2
【就農時年齢】										
29歳以下	34	0 0.0	24 70.6	11 32.4	1 2.9	2 5.9	5 14.7	4 11.8	4 11.8	1
30～39歳	179	0 0.0	142 79.3	30 16.8	5 2.8	4 2.2	16 8.9	7 3.9	15 8.4	3
40～49歳	120	1 0.8	102 85.0	28 23.3	6 5.0	2 1.7	3 2.5	6 5.0	9 7.5	1
50～59歳	6	0 0.0	3 50.0	1 16.7	1 16.7	1 16.7	0 0.0	1 16.7	0 0.0	0
60歳以上	1	0 0.0	1 100.0	0 0.0	0 0.0	1 100.0	0 0.0	0 0.0	0 0.0	0
【就農経過年】										
1・2年目	97	1 1.0	66 68.0	30 30.9	6 6.2	4 4.1	2 2.1	8 8.2	13 13.4	3
3・4年目	63	0 0.0	57 90.5	12 19.0	4 6.3	4 6.3	1 1.6	4 6.3	4 6.3	0
5年目以上	181	0 0.0	151 83.4	27 14.9	3 1.7	3 1.1	21 11.6	6 3.3	11 6.1	2
【売上】										
500万円未満	104	0 0.0	81 77.9	29 27.9	5 4.8	4 3.8	2 1.9	8 7.7	11 10.6	1
500～1,000万円未満	77	0 0.0	64 83.1	18 23.4	2 2.6	3 3.9	4 5.2	3 3.9	5 6.5	0
1,000万円以上	116	0 0.0	96 82.8	14 12.1	5 4.3	2 1.7	13 11.2	5 4.3	7 6.0	1
【経営作物】										
水稻・麦・雑穀類・豆類	13	0 0.0	13 100.0	3 23.1	2 15.4	1 7.7	0 0.0	1 7.7	2 15.4	1
露地野菜	88	0 0.0	69 78.4	18 20.5	2 2.3	2 2.3	7 8.0	4 4.5	3 3.4	0
施設野菜	136	1 0.7	111 81.6	27 19.9	7 5.1	2 1.5	11 8.1	6 4.4	6 4.4	2
花き・花木	14	0 0.0	12 85.7	4 28.6	1 7.1	0 0.0	0 0.0	2 14.3	2 14.3	1
果樹	61	0 0.0	45 73.8	13 21.3	1 1.6	2 3.3	4 6.6	2 3.3	11 18.0	0
その他耕種作物	5	0 0.0	4 80.0	2 40.0	0 0.0	2 40.0	0 0.0	2 40.0	1 20.0	0
酪農	7	0 0.0	7 100.0	1 14.3	0 0.0	0 0.0	1 14.3	0 0.0	0 0.0	0
その他畜産	9	0 0.0	6 66.7	1 11.1	0 0.0	0 0.0	1 11.1	1 11.1	1 11.1	1
その他	6	0 0.0	5 83.3	1 16.7	0 0.0	0 0.0	0 0.0	0 0.0	1 16.7	0
【ブロック】										
北海道	35	0 0.0	25 71.4	4 11.4	2 5.7	0 0.0	4 11.4	3 8.6	5 14.3	1
東北	24	1 4.2	18 75.0	9 37.5	0 0.0	1 4.2	0 0.0	2 8.3	2 8.3	0
北陸	7	0 0.0	7 100.0	3 42.9	1 14.3	1 14.3	0 0.0	0 0.0	0 0.0	1
関東・東山	102	0 0.0	81 79.4	22 21.6	3 2.9	3 2.9	4 3.9	4 3.9	10 9.8	1
東海	31	0 0.0	21 67.7	7 22.6	1 3.2	0 0.0	4 12.9	1 3.2	3 9.7	0
近畿	20	0 0.0	15 75.0	1 5.0	1 5.0	0 0.0	3 15.0	1 5.0	2 10.0	1
中国	23	0 0.0	18 78.3	5 21.7	0 0.0	1 4.3	2 8.7	2 8.7	4 17.4	1
四国	17	0 0.0	14 82.4	5 29.4	1 5.9	1 5.9	4 23.5	1 5.9	0 0.0	0
九州	79	0 0.0	71 89.9	14 17.7	4 5.1	2 2.5	3 3.8	3 3.8	2 2.5	0
沖縄	7	0 0.0	7 100.0	0 0.0	0 0.0	1 14.3	0 0.0	1 14.3	0 0.0	0

問41家族経営協定について

③家族経営協定を締結しない理由(問41①で「3. 締結するつもりはない」を選んだ方のみ)

	回答者数	メリットが少ないため	制度を知らなかったため	手続きが面倒だったため	単身のため	その他	不明
全国合計	966	153 15.8	344 35.6	21 2.2	313 32.4	135 14.0	28
【農業との関わり】							
非農家出身	815	129 15.8	289 35.5	17 2.1	264 32.4	116 14.2	25
祖父母が農家	151	24 15.9	55 36.4	4 2.6	49 32.5	19 12.6	3
【性別】							
男性	841	137 16.3	297 35.3	19 2.3	277 32.9	111 13.2	25
女性	120	16 13.3	45 37.5	2 1.7	33 27.5	24 20.0	3
【就農時年齢】							
29歳以下	123	15 12.2	46 37.4	2 1.6	42 34.1	18 14.6	6
30～39歳	411	75 18.2	135 32.8	10 2.4	128 31.1	63 15.3	10
40～49歳	322	46 14.3	118 36.6	7 2.2	111 34.5	40 12.4	10
50～59歳	85	15 17.6	34 40.0	1 1.2	26 30.6	9 10.6	1
60歳以上	20	2 10.0	11 55.0	0 0.0	3 15.0	4 20.0	1
【就農経過年】							
1・2年目	218	37 17.0	73 33.5	2 0.9	80 36.7	26 11.9	6
3・4年目	194	23 11.9	73 37.6	5 2.6	69 35.6	24 12.4	5
5年目以上	541	93 17.2	194 35.9	14 2.6	157 29.0	83 15.3	16
【売上】							
500万円未満	442	65 14.7	155 35.1	8 1.8	166 37.6	48 10.9	11
500～1,000万円未満	185	31 16.8	65 35.1	6 3.2	60 32.4	23 12.4	6
1,000万円以上	213	39 18.3	82 38.5	6 2.8	43 20.2	43 20.2	5
【経営作物】							
水稻・麦・雑穀類・豆類	64	11 17.2	22 34.4	1 1.6	16 25.0	14 21.9	3
露地野菜	307	49 16.0	118 38.4	6 2.0	90 29.3	44 14.3	10
施設野菜	282	38 13.5	98 34.8	8 2.8	97 34.4	41 14.5	8
花き・花木	35	5 14.3	11 31.4	0 0.0	17 48.6	2 5.7	1
果樹	192	34 17.7	68 35.4	4 2.1	65 33.9	21 10.9	3
その他耕種作物	17	5 29.4	5 29.4	0 0.0	2 11.8	5 29.4	0
酪農	14	1 7.1	6 42.9	1 7.1	2 14.3	4 28.6	0
その他畜産	29	6 20.7	7 24.1	1 3.4	13 44.8	2 6.9	1
その他	16	2 12.5	5 31.3	0 0.0	7 43.8	2 12.5	0
【ブロック】							
北海道	43	9 20.9	17 39.5	3 7.0	5 11.6	9 20.9	0
東北	97	15 15.5	25 25.8	0 0.0	42 43.3	15 15.5	4
北陸	24	3 12.5	5 20.8	1 4.2	12 50.0	3 12.5	0
関東・東山	250	40 16.0	85 34.0	7 2.8	81 32.4	37 14.8	6
東海	103	19 18.4	37 35.9	1 1.0	35 34.0	11 10.7	8
近畿	110	16 14.5	53 48.2	1 0.9	25 22.7	15 13.6	0
中国	85	15 17.6	31 36.5	1 1.2	22 25.9	16 18.8	2
四国	61	11 18.0	23 37.7	0 0.0	24 39.3	3 4.9	2
九州	171	25 14.6	57 33.3	6 3.5	58 33.9	25 14.6	5
沖縄	22	0 0.0	11 50.0	1 4.5	9 40.9	1 4.5	1

Ⅳ. 地域農業や地域活動との関わりについて

問42地域や地域農業との関わりについて

①農作業の受託

	回答者数	受託している	受託していない	不明
全国合計	1506	233 15.5	1273 84.5	7
【農業との関わり】				
非農家出身	1267	193 15.2	1074 84.8	6
祖父母が農家	239	40 16.7	199 83.3	1
【性別】				
男性	1295	219 16.9	1076 83.1	5
女性	204	13 6.4	191 93.6	2
【就農時年齢】				
29歳以下	195	39 20.0	156 80.0	0
30～39歳	669	117 17.5	552 82.5	4
40～49歳	507	66 13.0	441 87.0	2
50～59歳	102	7 6.9	95 93.1	0
60歳以上	24	2 8.3	22 91.7	0
【就農経過年】				
1・2年目	383	42 11.0	341 89.0	1
3・4年目	300	41 13.7	259 86.3	1
5年目以上	798	146 18.3	652 81.7	4
【売上】				
500万円未満	613	90 14.7	523 85.3	1
500～1,000万円未満	299	46 15.4	253 84.6	1
1,000万円以上	365	65 17.8	300 82.2	2
【経営作物】				
水稲・麦・雑穀類・豆類	94	46 48.9	48 51.1	0
露地野菜	450	56 12.4	394 87.6	2
施設野菜	475	48 10.1	427 89.9	2
花き・花木	50	7 14.0	43 86.0	1
果樹	298	51 17.1	247 82.9	1
その他耕種作物	23	5 21.7	18 78.3	0
酪農	25	3 12.0	22 88.0	0
その他畜産	44	9 20.5	35 79.5	0
その他	25	4 16.0	21 84.0	0
【ブロック】				
北海道	85	14 16.5	71 83.5	0
東北	146	21 14.4	125 85.6	1
北陸	36	14 38.9	22 61.1	1
関東・東山	405	48 11.9	357 88.1	0
東海	158	19 12.0	139 88.0	1
近畿	147	26 17.7	121 82.3	0
中国	121	24 19.8	97 80.2	0
四国	91	19 20.9	72 79.1	0
九州	280	38 13.6	242 86.4	4
沖縄	37	10 27.0	27 73.0	0

問42地域や地域農業との関わりについて

②集落営農の機械のオペレーター

	回答者数	務めている	務めていない	不明
全国合計	1505	83 5.5	1422 94.5	8
【農業との関わり】				
非農家出身	1265	68 5.4	1197 94.6	8
祖父母が農家	240	15 6.3	225 93.8	0
【性別】				
男性	1294	81 6.3	1213 93.7	6
女性	204	2 1.0	202 99.0	2
【就農時年齢】				
29歳以下	193	12 6.2	181 93.8	2
30～39歳	671	41 6.1	630 93.9	2
40～49歳	506	24 4.7	482 95.3	3
50～59歳	101	6 5.9	95 94.1	1
60歳以上	24	0 0.0	24 100.0	0
【就農経過年】				
1・2年目	382	16 4.2	366 95.8	2
3・4年目	300	17 5.7	283 94.3	1
5年目以上	797	46 5.8	751 94.2	5
【売上】				
500万円未満	611	29 4.7	582 95.3	3
500～1,000万円未満	299	18 6.0	281 94.0	1
1,000万円以上	365	20 5.5	345 94.5	2
【経営作物】				
水稲・麦・雑穀類・豆類	94	26 27.7	68 72.3	0
露地野菜	449	24 5.3	425 94.7	3
施設野菜	475	13 2.7	462 97.3	2
花き・花木	51	2 3.9	49 96.1	0
果樹	298	10 3.4	288 96.6	1
その他耕種作物	23	0 0.0	23 100.0	0
酪農	25	3 12.0	22 88.0	0
その他畜産	44	4 9.1	40 90.9	0
その他	25	0 0.0	25 100.0	0
【ブロック】				
北海道	85	7 8.2	78 91.8	0
東北	146	14 9.6	132 90.4	1
北陸	37	8 21.6	29 78.4	0
関東・東山	404	8 2.0	396 98.0	1
東海	157	6 3.8	151 96.2	2
近畿	145	9 6.2	136 93.8	2
中国	121	6 5.0	115 95.0	0
四国	91	3 3.3	88 96.7	0
九州	282	18 6.4	264 93.6	2
沖縄	37	4 10.8	33 89.2	0

問42地域や地域農業との関わりについて

③耕作困難になった農地利用の依頼

	回答者数	依頼されたことがある	依頼されたことはない	不明
全国合計	1507	845 56.1	662 43.9	6
【農業との関わり】				
非農家出身	1267	707 55.8	560 44.2	6
祖父母が農家	240	138 57.5	102 42.5	0
【性別】				
男性	1297	756 58.3	541 41.7	3
女性	203	87 42.9	116 57.1	3
【就農時年齢】				
29歳以下	195	122 62.6	73 37.4	0
30～39歳	670	412 61.5	258 38.5	3
40～49歳	506	254 50.2	252 49.8	3
50～59歳	102	47 46.1	55 53.9	0
60歳以上	24	5 20.8	19 79.2	0
【就農経過年】				
1・2年目	384	158 41.1	226 58.9	0
3・4年目	299	167 55.9	132 44.1	2
5年目以上	798	507 63.5	291 36.5	4
【売上】				
500万円未満	613	361 58.9	252 41.1	1
500～1,000万円未満	299	177 59.2	122 40.8	1
1,000万円以上	365	205 56.2	160 43.8	2
【経営作物】				
水稲・麦・雑穀類・豆類	94	79 84.0	15 16.0	0
露地野菜	452	306 67.7	146 32.3	0
施設野菜	473	176 37.2	297 62.8	4
花き・花木	51	20 39.2	31 60.8	0
果樹	298	207 69.5	91 30.5	1
その他耕種作物	23	12 52.2	11 47.8	0
酪農	25	7 28.0	18 72.0	0
その他畜産	44	19 43.2	25 56.8	0
その他	25	13 52.0	12 48.0	0
【ブロック】				
北海道	85	15 17.6	70 82.4	0
東北	145	71 49.0	74 51.0	2
北陸	37	28 75.7	9 24.3	0
関東・東山	405	260 64.2	145 35.8	0
東海	159	83 52.2	76 47.8	0
近畿	147	106 72.1	41 27.9	0
中国	121	82 67.8	39 32.2	0
四国	91	60 65.9	31 34.1	0
九州	280	125 44.6	155 55.4	4
沖縄	37	15 40.5	22 59.5	0

問42地域や地域農業との関わりについて

④地域の新規就農者等農業者同士の交流

	回答者数	4Hクラブ	農協青年部	普及指導センターや市町村が開催する交流会	地域の新規就農者などのグループ	農業女子プロジェクト	SNS	その他	交流はほとんどない	不明
全国合計	1502	107 7.1	277 18.4	397 26.4	498 33.2	39 2.6	232 15.4	112 7.5	467 31.1	11
【農業との関わり】										
非農家出身	1262	86 6.8	230 18.2	324 25.7	410 32.5	34 2.7	195 15.5	87 6.9	398 31.5	11
祖父母が農家	240	21 8.8	47 19.6	73 30.4	88 36.7	5 2.1	37 15.4	25 10.4	69 28.8	0
【性別】										
男性	1291	93 7.2	247 19.1	332 25.7	430 33.3	10 0.8	192 14.9	99 7.7	409 31.7	9
女性	204	14 6.9	27 13.2	62 30.4	66 32.4	29 14.2	40 19.6	12 5.9	57 27.9	2
【就農時年齢】										
29歳以下	193	31 16.1	60 31.1	45 23.3	58 30.1	4 2.1	45 23.3	14 7.3	46 23.8	2
30～39歳	669	62 9.3	146 21.8	176 26.3	238 35.6	20 3.0	115 17.2	51 7.6	179 26.8	4
40～49歳	505	13 2.6	60 11.9	149 29.5	162 32.1	8 1.6	61 12.1	41 8.1	175 34.7	4
50～59歳	101	1 1.0	6 5.9	21 20.8	29 28.7	4 4.0	9 8.9	4 4.0	52 51.5	1
60歳以上	24	0 0.0	0 0.0	3 12.5	5 20.8	0 0.0	2 8.3	2 8.3	14 58.3	0
【就農経過年】										
1・2年目	382	30 7.9	60 15.7	121 31.7	116 30.4	6 1.6	61 16.0	20 5.2	121 31.7	2
3・4年目	297	24 8.1	60 20.2	95 32.0	99 33.3	5 1.7	52 17.5	19 6.4	93 31.3	4
5年目以上	797	52 6.5	151 18.9	175 22.0	275 34.5	26 3.3	116 14.6	70 8.8	247 31.0	5
【売上】										
500万円未満	609	44 7.2	80 13.1	145 23.8	178 29.2	17 2.8	91 14.9	52 8.5	212 34.8	5
500～1,000万円未満	299	23 7.7	57 19.1	85 28.4	119 39.8	8 2.7	49 16.4	17 5.7	76 25.4	1
1,000万円以上	364	28 7.7	98 26.9	109 29.9	132 36.3	6 1.6	56 15.4	29 8.0	99 27.2	3
【経営作物】										
水稻・麦・雑穀類・豆類	94	5 5.3	16 17.0	22 23.4	26 27.7	2 2.1	15 16.0	9 9.6	31 33.0	0
露地野菜	446	29 6.5	63 14.1	93 20.9	145 32.5	10 2.2	66 14.8	28 6.3	159 35.7	6
施設野菜	475	46 9.7	118 24.8	145 30.5	168 35.4	10 2.1	73 15.4	32 6.7	122 25.7	2
花き・花木	50	2 4.0	6 12.0	13 26.0	18 36.0	1 2.0	7 14.0	5 10.0	15 30.0	1
果樹	299	17 5.7	57 19.1	91 30.4	104 34.8	11 3.7	46 15.4	23 7.7	92 30.8	0
その他耕種作物	23	0 0.0	1 4.3	3 13.0	4 17.4	1 4.3	4 17.4	4 17.4	11 47.8	0
酪農	25	3 12.0	5 20.0	7 28.0	7 20.0	1 4.0	6 24.0	3 12.0	6 24.0	0
その他畜産	44	2 4.5	5 11.4	10 22.7	13 29.5	0 0.0	9 20.5	5 11.4	13 29.5	0
その他	24	3 12.5	4 16.7	6 25.0	10 41.7	1 4.2	4 16.7	2 8.3	6 25.0	1
【ブロック】										
北海道	85	3 3.5	14 16.5	25 29.4	36 42.4	0 0.0	14 16.5	9 10.6	21 24.7	0
東北	146	9 6.2	17 11.6	43 29.5	42 28.8	3 2.1	23 15.8	12 8.2	50 34.2	1
北陸	37	4 10.8	9 24.3	9 24.3	11 29.7	1 2.7	6 16.2	4 10.8	11 29.7	0
関東・東山	403	22 5.5	73 18.1	99 24.6	147 36.5	8 2.0	54 13.4	30 7.4	125 31.0	2
東海	157	11 7.0	32 20.4	30 19.1	45 28.7	1 0.6	31 19.7	13 8.3	47 29.9	2
近畿	145	19 13.1	17 11.7	34 23.4	39 26.9	6 4.1	28 19.3	8 5.5	51 35.2	2
中国	121	9 7.4	27 22.3	33 27.3	44 36.4	4 3.3	18 14.9	10 8.3	34 28.1	0
四国	91	6 6.6	23 25.3	28 30.8	33 36.3	5 5.5	14 15.4	4 4.4	27 29.7	0
九州	280	21 7.5	58 20.7	82 29.3	87 31.1	11 3.9	40 14.3	21 7.5	89 31.8	4
沖縄	37	3 8.1	7 18.9	14 37.8	14 37.8	0 0.0	4 10.8	1 2.7	12 32.4	0

2. 親元就農者の概況

I. 基本的な項目について

問1営農場所、居住地、出身地について

①現在の主な営農場所

	回答者数	北海道	東北	北陸	関東・東山	東海	近畿	中国	四国	九州	沖縄	不明
全国合計	444	12 2.7	117 26.4	17 3.8	61 13.7	17 3.8	26 5.9	18 4.1	52 11.7	114 25.7	10 2.3	0
【農業との関わり】												
非農家出身	39	1 2.6	7 17.9	2 5.1	6 15.4	2 5.1	1 2.6	1 2.6	7 17.9	12 30.8	0 0.0	0
祖父母が農家	81	1 1.2	18 22.2	0 0.0	12 14.8	5 6.2	5 6.2	1 1.2	14 17.3	23 28.4	2 2.5	0
農家出身	324	10 3.1	92 28.4	15 4.6	43 13.3	10 3.1	20 6.2	16 4.9	31 9.6	79 24.4	8 2.5	0
【性別】												
男性	396	9 2.3	99 25.0	15 3.8	54 13.6	15 3.8	25 6.3	17 4.3	47 11.9	106 26.8	9 2.3	0
女性	45	3 6.7	16 35.6	2 4.4	7 15.6	2 4.4	1 2.2	1 2.2	5 11.1	7 15.6	1 2.2	0
【就農時年齢】												
29歳以下	121	5 4.1	28 23.1	4 3.3	11 9.1	5 4.1	9 7.4	2 1.7	14 11.6	43 35.5	0 0.0	0
30～39歳	183	5 2.7	54 29.5	8 4.4	34 18.6	5 2.7	9 4.9	6 3.3	19 10.4	37 20.2	6 3.3	0
40～49歳	130	2 1.5	33 25.4	5 3.8	15 11.5	6 4.6	8 6.2	7 5.4	19 14.6	33 25.4	2 1.5	0
50～59歳	2	0 0.0	0 0.0	0 0.0	0 0.0	0 0.0	0 0.0	1 50.0	0 0.0	1 50.0	0 0.0	0
60歳以上	7	0 0.0	1 14.3	0 0.0	1 14.3	1 14.3	0 0.0	2 28.6	0 0.0	0 0.0	2 28.6	0
【就農経過年】												
1・2年目	97	1 1.0	28 28.9	7 7.2	12 12.4	5 5.2	6 6.2	1 1.0	10 10.3	25 25.8	2 2.1	0
3・4年目	64	1 1.6	18 28.1	0 0.0	9 14.1	3 4.7	2 3.1	3 4.7	9 14.1	15 23.4	4 6.3	0
5年目以上	278	10 3.6	70 25.2	10 3.6	38 13.7	9 3.2	17 6.1	14 5.0	33 11.9	73 26.3	4 1.4	0
【売上】												
500万円未満	134	2 1.5	39 29.1	7 5.2	15 11.2	7 5.2	5 3.7	7 5.2	17 12.7	32 23.9	3 2.2	0
500～1,000万円未満	84	3 3.6	26 31.0	2 2.4	7 8.3	3 3.6	7 8.3	3 3.6	11 13.1	19 22.6	3 3.6	0
1,000万円以上	148	5 3.4	29 19.6	4 2.7	28 18.9	6 4.1	9 6.1	7 4.7	16 10.8	43 29.1	1 0.7	0
【経営作物】												
水稲・麦・雑穀類・豆類	80	4 5.0	26 32.5	10 12.5	11 13.8	3 3.8	5 6.3	1 1.3	8 10.0	12 15.0	0 0.0	0
露地野菜	94	2 2.1	26 27.7	5 5.3	20 21.3	5 5.3	1 1.1	0 0.0	9 9.6	23 24.5	3 3.2	0
施設野菜	92	1 1.1	13 14.1	0 0.0	17 18.5	4 4.3	9 9.8	5 5.4	9 9.8	32 34.8	2 2.2	0
花き・花木	16	0 0.0	3 18.8	0 0.0	0 0.0	1 6.3	0 0.0	0 6.3	1 18.8	3 43.8	7 6.3	0
果樹	118	2 1.7	35 29.7	2 1.7	13 11.0	3 2.5	9 7.6	9 7.6	19 16.1	24 20.3	2 1.7	0
その他耕種作物	9	2 22.2	3 33.3	0 0.0	0 0.0	0 0.0	0 0.0	0 11.1	1 11.1	2 22.2	0 0.0	0
酪農	5	0 0.0	4 80.0	0 0.0	0 0.0	0 0.0	0 0.0	0 0.0	1 20.0	0 0.0	0 0.0	0
その他畜産	24	0 0.0	6 25.0	0 0.0	0 0.0	0 0.0	2 8.3	1 4.2	2 8.3	12 50.0	1 4.2	0
その他	5	0 0.0	1 20.0	0 0.0	0 0.0	1 20.0	0 0.0	0 0.0	0 0.0	2 40.0	1 20.0	0
【ブロック】												
北海道	12	12 100.0	0 0.0	0 0.0	0 0.0	0 0.0	0 0.0	0 0.0	0 0.0	0 0.0	0 0.0	0
東北	117	0 0.0	117 100.0	0 0.0	0 0.0	0 0.0	0 0.0	0 0.0	0 0.0	0 0.0	0 0.0	0
北陸	17	0 0.0	0 0.0	17 100.0	0 0.0	0 0.0	0 0.0	0 0.0	0 0.0	0 0.0	0 0.0	0
関東・東山	61	0 0.0	0 0.0	0 0.0	61 100.0	0 0.0	0 0.0	0 0.0	0 0.0	0 0.0	0 0.0	0
東海	17	0 0.0	0 0.0	0 0.0	0 0.0	17 100.0	0 0.0	0 0.0	0 0.0	0 0.0	0 0.0	0
近畿	26	0 0.0	0 0.0	0 0.0	0 0.0	0 0.0	26 100.0	0 0.0	0 0.0	0 0.0	0 0.0	0
中国	18	0 0.0	0 0.0	0 0.0	0 0.0	0 0.0	0 0.0	18 100.0	0 0.0	0 0.0	0 0.0	0
四国	52	0 0.0	0 0.0	0 0.0	0 0.0	0 0.0	0 0.0	0 0.0	52 100.0	0 0.0	0 0.0	0
九州	114	0 0.0	0 0.0	0 0.0	0 0.0	0 0.0	0 0.0	0 0.0	0 0.0	114 100.0	0 0.0	0
沖縄	10	0 0.0	0 0.0	0 0.0	0 0.0	0 0.0	0 0.0	0 0.0	0 0.0	0 0.0	10 100.0	0

問1営農場所、居住地、出身地について

②現在の居住地

	回答者数	主な営農地と同じ	主な営農地と異なる	不明
全国合計	443	419 94.6	24 5.4	1
【農業との関わり】				
非農家出身	39	36 92.3	3 7.7	0
祖父母が農家	81	76 93.8	5 6.2	0
農家出身	323	307 95.0	16 5.0	1
【性別】				
男性	395	375 94.9	20 5.1	1
女性	45	41 91.1	4 8.9	0
【就農時年齢】				
29歳以下	121	117 96.7	4 3.3	0
30～39歳	183	175 95.6	8 4.4	0
40～49歳	130	118 90.8	12 9.2	0
50～59歳	2	2 100.0	0 0.0	0
60歳以上	6	6 100.0	0 0.0	1
【就農経過年】				
1・2年目	97	90 92.8	7 7.2	0
3・4年目	64	61 95.3	3 4.7	0
5年目以上	277	263 94.9	14 5.1	1
【売上】				
500万円未満	134	124 92.5	10 7.5	0
500～1,000万円未満	84	79 94.0	5 6.0	0
1,000万円以上	148	141 95.3	7 4.7	0
【経営作物】				
水稲・麦・雑穀類・豆類	80	74 92.5	6 7.5	0
露地野菜	94	91 96.8	3 3.2	0
施設野菜	92	89 96.7	3 3.3	0
花き・花木	16	15 93.8	1 6.3	0
果樹	118	114 96.6	4 3.4	0
その他耕種作物	9	9 100.0	0 0.0	0
酪農	5	5 100.0	0 0.0	0
その他畜産	24	19 79.2	5 20.8	0
その他	4	2 50.0	2 50.0	1
【ブロック】				
北海道	12	12 100.0	0 0.0	0
東北	117	112 95.7	5 4.3	0
北陸	17	16 94.1	1 5.9	0
関東・東山	61	59 96.7	2 3.3	0
東海	17	14 82.4	3 17.6	0
近畿	26	24 92.3	2 7.7	0
中国	18	17 94.4	1 5.6	0
四国	52	48 92.3	4 7.7	0
九州	114	109 95.6	5 4.4	0
沖縄	9	8 88.9	1 11.1	1

問1営農場所、居住地、出身地について

②現在の居住地

	回答者数	北海道	東北	北陸	関東・東山	東海	近畿	中国	四国	九州	沖縄	不明
全国合計	443	12 2.7	117 26.4	17 3.8	61 13.8	17 3.8	27 6.1	17 3.8	52 11.7	114 25.7	9 2.0	1
【農業との関わり】												
非農家出身	39	1 2.6	7 17.9	2 5.1	6 15.4	2 5.1	1 2.6	1 2.6	7 17.9	12 30.8	0 0.0	0
祖父母が農家	81	1 1.2	18 22.2	0 0.0	12 14.8	5 6.2	5 6.2	1 1.2	14 17.3	23 28.4	2 2.5	0
農家出身	323	10 3.1	92 28.5	15 4.6	43 13.3	10 3.1	21 6.5	15 4.6	31 9.6	79 24.5	7 2.2	1
【性別】												
男性	395	9 2.3	99 25.1	15 3.8	54 13.7	15 3.8	26 6.6	16 4.1	47 11.9	106 26.8	8 2.0	1
女性	45	3 6.7	16 35.6	2 4.4	7 15.6	2 4.4	1 2.2	1 2.2	5 11.1	7 15.6	1 2.2	0
【就農時年齢】												
29歳以下	121	5 4.1	28 23.1	4 3.3	11 9.1	5 4.1	9 7.4	2 1.7	14 11.6	43 35.5	0 0.0	0
30～39歳	183	5 2.7	54 29.5	8 4.4	34 18.6	5 2.7	9 4.9	6 3.3	19 10.4	37 20.2	6 3.3	0
40～49歳	130	2 1.5	33 25.4	5 3.8	15 11.5	6 4.6	9 6.9	6 4.6	19 14.6	33 25.4	2 1.5	0
50～59歳	2	0 0.0	0 0.0	0 0.0	0 0.0	0 0.0	0 0.0	1 50.0	0 0.0	1 50.0	0 0.0	0
60歳以上	6	0 0.0	1 16.7	0 0.0	1 16.7	1 16.7	0 0.0	2 33.3	0 0.0	0 0.0	1 16.7	1
【就農経過年】												
1・2年目	97	1 1.0	28 28.9	7 7.2	12 12.4	5 5.2	6 6.2	1 1.0	10 10.3	25 25.8	2 2.1	0
3・4年目	64	1 1.6	18 28.1	0 0.0	9 14.1	3 4.7	2 3.1	3 4.7	9 14.1	15 23.4	4 6.3	0
5年目以上	277	10 3.6	70 25.3	10 3.6	38 13.7	9 3.2	18 6.5	13 4.7	33 11.9	73 26.4	3 1.1	1
【売上】												
500万円未満	134	2 1.5	39 29.1	7 5.2	15 11.2	7 5.2	6 4.5	6 4.5	17 12.7	32 23.9	3 2.2	0
500～1,000万円未満	84	3 3.6	26 31.0	2 2.4	7 8.3	3 3.6	7 8.3	3 3.6	11 13.1	19 22.6	3 3.6	0
1,000万円以上	148	5 3.4	29 19.6	4 2.7	28 18.9	6 4.1	9 6.1	7 4.7	16 10.8	43 29.1	1 0.7	0
【経営作物】												
水稲・麦・雑穀類・豆類	80	4 5.0	26 32.5	10 12.5	11 13.8	3 3.8	5 6.3	1 1.3	8 10.0	12 15.0	0 0.0	0
露地野菜	94	2 2.1	26 27.7	5 5.3	20 21.3	5 5.3	1 1.1	0 0.0	9 9.6	23 24.5	3 3.2	0
施設野菜	92	1 1.1	13 14.1	0 0.0	17 18.5	4 4.3	9 9.8	5 5.4	9 9.8	32 34.8	2 2.2	0
花き・花木	16	0 0.0	3 18.8	0 0.0	0 0.0	1 6.3	0 0.0	1 6.3	3 18.8	7 43.8	1 6.3	0
果樹	118	2 1.7	35 29.7	2 1.7	13 11.0	3 2.5	10 8.5	8 6.8	19 16.1	24 20.3	2 1.7	0
その他耕種作物	9	2 22.2	3 33.3	0 0.0	0 0.0	0 0.0	0 0.0	1 11.1	1 11.1	2 22.2	0 0.0	0
酪農	5	0 0.0	4 80.0	0 0.0	0 0.0	0 0.0	0 0.0	0 0.0	1 20.0	0 0.0	0 0.0	0
その他畜産	24	0 0.0	6 25.0	0 0.0	0 0.0	0 0.0	2 8.3	1 4.2	2 8.3	12 50.0	1 4.2	0
その他	4	0 0.0	1 25.0	0 0.0	0 0.0	1 25.0	0 0.0	0 0.0	0 0.0	2 50.0	0 0.0	1
【ブロック】												
北海道	12	12 100.0	0 0.0	0 0.0	0 0.0	0 0.0	0 0.0	0 0.0	0 0.0	0 0.0	0 0.0	0
東北	117	0 0.0	117 100.0	0 0.0	0 0.0	0 0.0	0 0.0	0 0.0	0 0.0	0 0.0	0 0.0	0
北陸	17	0 0.0	0 0.0	17 100.0	0 0.0	0 0.0	0 0.0	0 0.0	0 0.0	0 0.0	0 0.0	0
関東・東山	61	0 0.0	0 0.0	0 0.0	61 100.0	0 0.0	0 0.0	0 0.0	0 0.0	0 0.0	0 0.0	0
東海	17	0 0.0	0 0.0	0 0.0	0 0.0	17 100.0	0 0.0	0 0.0	0 0.0	0 0.0	0 0.0	0
近畿	26	0 0.0	0 0.0	0 0.0	0 0.0	0 0.0	26 100.0	0 0.0	0 0.0	0 0.0	0 0.0	0
中国	18	0 0.0	0 0.0	0 0.0	0 0.0	0 0.0	1 5.6	17 94.4	0 0.0	0 0.0	0 0.0	0
四国	52	0 0.0	0 0.0	0 0.0	0 0.0	0 0.0	0 0.0	0 0.0	52 100.0	0 0.0	0 0.0	0
九州	114	0 0.0	0 0.0	0 0.0	0 0.0	0 0.0	0 0.0	0 0.0	0 0.0	114 100.0	0 0.0	0
沖縄	9	0 0.0	0 0.0	0 0.0	0 0.0	0 0.0	0 0.0	0 0.0	0 0.0	0 0.0	9 100.0	1

問1営農場所、居住地、出身地について

③就農前の居住地

	回答者数	現在の居住地と同じ	現在の居住地と異なる	不明
全国合計	443	340 76.7	103 23.3	1
【農業との関わり】				
非農家出身	39	26 66.7	13 33.3	0
祖父母が農家	81	60 74.1	21 25.9	0
農家出身	323	254 78.6	69 21.4	1
【性別】				
男性	395	305 77.2	90 22.8	1
女性	45	32 71.1	13 28.9	0
【就農時年齢】				
29歳以下	121	89 73.6	32 26.4	0
30～39歳	183	139 76.0	44 24.0	0
40～49歳	129	106 82.2	23 17.8	1
50～59歳	2	1 50.0	1 50.0	0
60歳以上	7	4 57.1	3 42.9	0
【就農経過年】				
1・2年目	97	70 72.2	27 27.8	0
3・4年目	64	53 82.8	11 17.2	0
5年目以上	277	214 77.3	63 22.7	1
【売上】				
500万円未満	134	111 82.8	23 17.2	0
500～1,000万円未満	84	64 76.2	20 23.8	0
1,000万円以上	147	106 72.1	41 27.9	1
【経営作物】				
水稲・麦・雑穀類・豆類	80	62 77.5	18 22.5	0
露地野菜	94	69 73.4	25 26.6	0
施設野菜	92	74 80.4	18 19.6	0
花き・花木	16	13 81.3	3 18.8	0
果樹	117	90 76.9	27 23.1	1
その他耕種作物	9	6 66.7	3 33.3	0
酪農	5	4 80.0	1 20.0	0
その他畜産	24	19 79.2	5 20.8	0
その他	5	3 60.0	2 40.0	0
【ブロック】				
北海道	12	5 41.7	7 58.3	0
東北	117	91 77.8	26 22.2	0
北陸	17	15 88.2	2 11.8	0
関東・東山	61	52 85.2	9 14.8	0
東海	17	14 82.4	3 17.6	0
近畿	26	22 84.6	4 15.4	0
中国	17	12 70.6	5 29.4	1
四国	52	41 78.8	11 21.2	0
九州	114	82 71.9	32 28.1	0
沖縄	10	6 60.0	4 40.0	0

問1営農場所、居住地、出身地について

③就農前の居住地

	回答者数	北海道	東北	北陸	関東・東山	東海	近畿	中国	四国	九州	沖縄	外国	不明
全国合計	103	6 5.8	11 10.7	1 1.0	30 29.1	10 9.7	12 11.7	4 3.9	5 4.9	22 21.4	2 1.9	0 0.0	341
【農業との関わり】													
非農家出身	13	1 7.7	1 7.7	0 0.0	2 15.4	1 7.7	4 30.8	0 0.0	2 15.4	2 15.4	0 0.0	0 0.0	26
祖父母が農家	21	1 4.8	3 14.3	0 0.0	8 38.1	2 9.5	2 9.5	0 0.0	0 0.0	5 23.8	0 0.0	0 0.0	60
農家出身	69	4 5.8	7 10.1	1 1.4	20 29.0	7 10.1	6 8.7	4 5.8	3 4.3	15 21.7	2 2.9	0 0.0	255
【性別】													
男性	90	4 4.4	8 8.9	1 1.1	26 28.9	10 11.1	11 12.2	4 4.4	5 5.6	20 22.2	1 1.1	0 0.0	306
女性	13	2 15.4	3 23.1	0 0.0	4 30.8	0 0.0	1 7.7	0 0.0	0 0.0	2 15.4	1 7.7	0 0.0	32
【就農時年齢】													
29歳以下	32	2 6.3	4 12.5	0 0.0	8 25.0	6 18.8	1 3.1	2 6.3	3 9.4	6 18.8	0 0.0	0 0.0	89
30～39歳	44	4 9.1	6 13.6	1 2.3	11 25.0	3 6.8	6 13.6	1 2.3	1 2.3	10 22.7	1 2.3	0 0.0	139
40～49歳	23	0 0.0	1 4.3	0 0.0	9 39.1	1 4.3	5 21.7	1 4.3	1 4.3	5 21.7	0 0.0	0 0.0	107
50～59歳	1	0 0.0	0 0.0	0 0.0	0 0.0	0 0.0	0 0.0	0 0.0	0 0.0	1 100.0	0 0.0	0 0.0	1
60歳以上	3	0 0.0	0 0.0	0 0.0	2 66.7	0 0.0	0 0.0	0 0.0	0 0.0	0 0.0	1 33.3	0 0.0	4
【就農経過年】													
1・2年目	27	0 0.0	3 11.1	0 0.0	10 37.0	3 11.1	4 14.8	2 7.4	0 0.0	5 18.5	0 0.0	0 0.0	70
3・4年目	11	0 0.0	1 9.1	0 0.0	4 36.4	1 9.1	1 9.1	0 0.0	2 18.2	1 9.1	1 9.1	0 0.0	53
5年目以上	63	6 9.5	7 11.1	1 1.6	15 23.8	6 9.5	7 11.1	2 3.2	3 4.8	15 23.8	1 1.6	0 0.0	215
【売上】													
500万円未満	23	0 0.0	1 4.3	0 0.0	8 34.8	4 17.4	7 30.4	0 0.0	0 0.0	3 13.0	0 0.0	0 0.0	111
500～1,000万円未満	20	1 5.0	4 20.0	1 5.0	3 15.0	2 10.0	2 10.0	0 0.0	0 0.0	6 30.0	1 5.0	0 0.0	64
1,000万円以上	41	3 7.3	4 9.8	0 0.0	13 31.7	2 4.9	2 4.9	3 7.3	4 9.8	10 24.4	0 0.0	0 0.0	107
【経営作物】													
水稲・麦・雑穀類・豆類	18	2 11.1	4 22.2	0 0.0	6 33.3	2 11.1	3 16.7	0 0.0	0 0.0	1 5.6	0 0.0	0 0.0	62
露地野菜	25	0 0.0	3 12.0	1 4.0	12 48.0	1 4.0	3 12.0	0 0.0	0 0.0	5 20.0	0 0.0	0 0.0	69
施設野菜	18	1 5.6	1 5.6	0 0.0	3 16.7	3 16.7	1 5.6	1 5.6	1 5.6	7 38.9	0 0.0	0 0.0	74
花き・花木	3	0 0.0	0 0.0	0 0.0	1 33.3	1 33.3	1 33.3	0 0.0	0 0.0	0 0.0	0 0.0	0 0.0	13
果樹	27	1 3.7	1 3.7	0 0.0	6 22.2	2 7.4	3 11.1	2 7.4	4 14.8	8 29.6	0 0.0	0 0.0	91
その他耕種作物	3	1 33.3	0 0.0	0 0.0	1 33.3	0 0.0	1 33.3	0 0.0	0 0.0	0 0.0	0 0.0	0 0.0	6
酪農	1	0 0.0	0 0.0	0 0.0	1 100.0	0 0.0	0 0.0	0 0.0	0 0.0	0 0.0	0 0.0	0 0.0	4
その他畜産	5	0 0.0	1 20.0	0 0.0	0 0.0	1 20.0	0 0.0	1 20.0	0 0.0	1 20.0	1 20.0	0 0.0	19
その他	2	0 0.0	1 50.0	0 0.0	0 0.0	0 0.0	0 0.0	0 0.0	0 0.0	0 0.0	1 50.0	0 0.0	3
【ブロック】													
北海道	7	6 85.7	0 0.0	0 0.0	1 14.3	0 0.0	0 0.0	0 0.0	0 0.0	0 0.0	0 0.0	0 0.0	5
東北	26	0 0.0	11 42.3	0 0.0	14 53.8	1 3.8	0 0.0	0 0.0	0 0.0	0 0.0	0 0.0	0 0.0	91
北陸	2	0 0.0	0 0.0	1 50.0	0 0.0	1 50.0	0 0.0	0 0.0	0 0.0	0 0.0	0 0.0	0 0.0	15
関東・東山	9	0 0.0	0 0.0	0 0.0	7 77.8	1 11.1	0 0.0	0 0.0	0 0.0	1 11.1	0 0.0	0 0.0	52
東海	3	0 0.0	0 0.0	0 0.0	0 0.0	2 66.7	1 33.3	0 0.0	0 0.0	0 0.0	0 0.0	0 0.0	14
近畿	4	0 0.0	0 0.0	0 0.0	0 0.0	1 25.0	2 50.0	1 25.0	0 0.0	0 0.0	0 0.0	0 0.0	22
中国	5	0 0.0	0 0.0	0 0.0	1 20.0	0 0.0	1 20.0	3 60.0	0 0.0	0 0.0	0 0.0	0 0.0	13
四国	11	0 0.0	0 0.0	0 0.0	2 18.2	0 0.0	5 45.5	0 0.0	4 36.4	0 0.0	0 0.0	0 0.0	41
九州	32	0 0.0	0 0.0	0 0.0	3 9.4	4 12.5	3 9.4	0 0.0	1 3.1	21 65.6	0 0.0	0 0.0	82
沖縄	4	0 0.0	0 0.0	0 0.0	2 50.0	0 0.0	0 0.0	0 0.0	0 0.0	2 50.0	0 0.0	0 0.0	6

問1営農場所、居住地、出身地について

④出身地

	回答者数	北海道	東北	北陸	関東・東山	東海	近畿	中国	四国	九州	沖縄	外国	不明
全国合計	291	10 3.4	68 23.4	10 3.4	47 16.2	14 4.8	21 7.2	11 3.8	35 12.0	67 23.0	6 2.1	2 0.7	153
【農業との関わり】													
非農家出身	30	1 3.3	6 20.0	2 6.7	2 6.7	3 10.0	6 20.0	2 6.7	2 6.7	5 16.7	0 0.0	1 3.3	9
祖父母が農家	56	1 1.8	9 16.1	0 0.0	14 25.0	4 7.1	3 5.4	0 0.0	9 16.1	15 26.8	1 1.8	0 0.0	25
農家出身	205	8 3.9	53 25.9	8 3.9	31 15.1	7 3.4	12 5.9	9 4.4	24 11.7	47 22.9	5 2.4	1 0.5	119
【性別】													
男性	263	7 2.7	60 22.8	9 3.4	42 16.0	13 4.9	21 8.0	10 3.8	32 12.2	63 24.0	6 2.3	0 0.0	133
女性	26	3 11.5	7 26.9	1 3.8	5 19.2	1 3.8	0 0.0	1 3.8	3 11.5	3 11.5	0 0.0	2 7.7	19
【就農時年齢】													
29歳以下	73	5 6.8	16 21.9	2 2.7	6 8.2	4 5.5	5 6.8	1 1.4	10 13.7	24 32.9	0 0.0	0 0.0	48
30～39歳	116	4 3.4	30 25.9	4 3.4	28 24.1	4 3.4	8 6.9	0 0.0	11 9.5	23 19.8	3 2.6	1 0.9	67
40～49歳	95	1 1.1	21 22.1	4 4.2	12 12.6	6 6.3	8 8.4	7 7.4	14 14.7	20 21.1	1 1.1	1 1.1	35
50～59歳	1	0 0.0	0 0.0	0 0.0	0 0.0	0 0.0	0 0.0	1 100.0	0 0.0	0 0.0	0 0.0	0 0.0	1
60歳以上	6	0 0.0	1 16.7	0 0.0	1 16.7	0 0.0	0 0.0	2 33.3	0 0.0	0 0.0	2 33.3	0 0.0	1
【就農経過年】													
1・2年目	71	1 1.4	20 28.2	5 7.0	10 14.1	4 5.6	3 4.2	2 2.8	8 11.3	16 22.5	2 2.8	0 0.0	26
3・4年目	42	1 2.4	12 28.6	0 0.0	5 11.9	2 4.8	2 4.8	1 2.4	6 14.3	9 21.4	2 4.8	2 4.8	22
5年目以上	176	8 4.5	36 20.5	5 2.8	32 18.2	7 4.0	16 9.1	8 4.5	21 11.9	41 23.3	2 1.1	0 0.0	102
【売上】													
500万円未満	98	2 2.0	23 23.5	6 6.1	12 12.2	6 6.1	5 5.1	6 6.1	14 14.3	23 23.5	1 1.0	0 0.0	36
500～1,000万円未満	61	2 3.3	17 27.9	0 0.0	8 13.1	2 3.3	6 9.8	2 3.3	6 9.8	14 23.0	2 3.3	2 3.3	23
1,000万円以上	89	5 5.6	18 20.2	3 3.4	22 24.7	4 4.5	6 6.7	3 3.4	8 9.0	20 22.5	0 0.0	0 0.0	59
【経営作物】													
水稲・麦・雑穀類・豆類	57	3 5.3	16 28.1	7 12.3	10 17.5	4 7.0	3 5.3	0 0.0	8 14.0	6 10.5	0 0.0	0 0.0	23
露地野菜	61	2 3.3	18 29.5	1 1.6	15 24.6	3 4.9	2 3.3	0 0.0	5 8.2	13 21.3	2 3.3	0 0.0	33
施設野菜	62	1 1.6	8 12.9	0 0.0	11 17.7	3 4.8	7 11.3	2 3.2	8 12.9	18 29.0	2 3.2	2 3.2	30
花き・花木	11	0 0.0	2 18.2	0 0.0	0 0.0	0 0.0	0 0.0	2 18.2	2 18.2	5 45.5	0 0.0	0 0.0	5
果樹	75	2 2.7	16 21.3	2 2.7	11 14.7	3 4.0	8 10.7	7 9.3	11 14.7	14 18.7	1 1.3	0 0.0	43
その他耕種作物	4	2 50.0	1 25.0	0 0.0	0 0.0	0 0.0	0 0.0	0 0.0	0 0.0	1 25.0	0 0.0	0 0.0	5
酪農	3	0 0.0	3 100.0	0 0.0	0 0.0	0 0.0	0 0.0	0 0.0	0 0.0	0 0.0	0 0.0	0 0.0	2
その他畜産	14	0 0.0	4 28.6	0 0.0	0 0.0	0 0.0	1 7.1	0 0.0	1 7.1	8 57.1	0 0.0	0 0.0	10
その他	4	0 0.0	0 0.0	0 0.0	0 0.0	1 25.0	0 0.0	0 0.0	0 0.0	2 50.0	1 25.0	0 0.0	1
【ブロック】													
北海道	10	10 100.0	0 0.0	0 0.0	0 0.0	0 0.0	0 0.0	0 0.0	0 0.0	0 0.0	0 0.0	0 0.0	2
東北	73	0 0.0	68 93.2	0 0.0	5 6.8	0 0.0	0 0.0	0 0.0	0 0.0	0 0.0	0 0.0	0 0.0	44
北陸	10	0 0.0	0 0.0	10 100.0	0 0.0	0 0.0	0 0.0	0 0.0	0 0.0	0 0.0	0 0.0	0 0.0	7
関東・東山	42	0 0.0	0 0.0	0 0.0	41 97.6	1 2.4	0 0.0	0 0.0	0 0.0	0 0.0	0 0.0	0 0.0	19
東海	12	0 0.0	0 0.0	0 0.0	0 0.0	11 91.7	0 0.0	0 0.0	0 0.0	0 0.0	0 0.0	0 8.3	5
近畿	17	0 0.0	0 0.0	0 0.0	0 0.0	1 5.9	16 94.1	0 0.0	0 0.0	0 0.0	0 0.0	0 0.0	9
中国	10	0 0.0	0 0.0	0 0.0	0 0.0	0 0.0	0 0.0	10 100.0	0 0.0	0 0.0	0 0.0	0 0.0	8
四国	38	0 0.0	0 0.0	0 0.0	0 0.0	0 0.0	3 7.9	0 0.0	35 92.1	0 0.0	0 0.0	0 0.0	14
九州	73	0 0.0	0 0.0	0 0.0	1 1.4	1 1.4	2 2.7	1 1.4	0 0.0	67 91.8	0 0.0	1 1.4	41
沖縄	6	0 0.0	0 0.0	0 0.0	0 0.0	0 0.0	0 0.0	0 0.0	0 0.0	6 100.0	0 0.0	0 0.0	4

年齢

	回答者数	29歳以下	30～39歳	40～49歳	50～59歳	60歳以上	不明
全国合計	439	56 12.8	131 29.8	188 42.8	56 12.8	8 1.8	5
【農業との関わり】							
非農家出身	38	1	6	20	10	1	1
祖父母が農家	80	2.6 17	15.8 23	52.6 33	26.3 7	2.6 0	1
農家出身	321	21.3 38 11.8	28.8 102 31.8	41.3 135 42.1	8.8 39 12.1	0.0 7 2.2	3
【性別】							
男性	391	51 13.0	117 29.9	171 43.7	45 11.5	7 1.8	5
女性	45	5 11.1	13 28.9	16 35.6	10 22.2	1 2.2	0
【就農時年齢】							
29歳以下	121	55 45.5	65 53.7	1 0.8	0 0.0	0 0.0	0
30～39歳	180	1 0.6	66 36.7	113 62.8	0 0.0	0 0.0	3
40～49歳	128	0 0.0	0 0.0	73 57.0	55 43.0	0 0.0	2
50～59歳	2	0 0.0	0 0.0	0 0.0	1 50.0	1 50.0	0
60歳以上	7	0 0.0	0 0.0	0 0.0	0 0.0	7 100.0	0
【就農経過年】							
1・2年目	97	16 16.5	34 35.1	42 43.3	3 3.1	2 2.1	0
3・4年目	64	13 20.3	15 23.4	26 40.6	10 15.6	0 0.0	0
5年目以上	278	27 9.7	82 29.5	120 43.2	43 15.5	6 2.2	0
【売上】							
500万円未満	134	18 13.4	39 29.1	58 43.3	14 10.4	5 3.7	0
500～1,000万円未満	84	13 15.5	20 23.8	39 46.4	11 13.1	1 1.2	0
1,000万円以上	147	13 8.8	47 32.0	63 42.9	24 16.3	0 0.0	1
【経営作物】							
水稲・麦・雑穀類・豆類	80	8 10.0	23 28.8	35 43.8	14 17.5	0 0.0	0
露地野菜	94	12 12.8	27 28.7	43 45.7	11 11.7	1 1.1	0
施設野菜	89	10 11.2	33 37.1	39 43.8	5 5.6	2 2.2	3
花き・花木	16	1 6.3	3 18.8	5 31.3	6 37.5	1 6.3	0
果樹	116	14 12.1	35 30.2	48 41.4	16 13.8	3 2.6	2
その他耕種作目	9	3 33.3	2 22.2	4 44.4	0 0.0	0 0.0	0
酪農	5	0 0.0	2 40.0	2 40.0	1 20.0	0 0.0	0
その他畜産	24	7 29.2	5 20.8	10 41.7	2 8.3	0 0.0	0
その他	5	1 20.0	1 20.0	1 20.0	1 20.0	1 20.0	0
【ブロック】							
北海道	12	5 41.7	1 8.3	4 33.3	2 16.7	0 0.0	0
東北	116	13 11.2	39 33.6	53 45.7	10 8.6	1 0.9	1
北陸	17	2 11.8	6 35.3	7 41.2	2 11.8	0 0.0	0
関東・東山	59	2 3.4	19 32.2	30 50.8	7 11.9	1 1.7	2
東海	17	1 5.9	6 35.3	6 35.3	3 17.6	1 5.9	0
近畿	25	4 16.0	6 24.0	10 40.0	5 20.0	0 0.0	1
中国	18	1 5.6	4 22.2	6 33.3	4 22.2	3 16.7	0
四国	52	6 11.5	14 26.9	22 42.3	10 19.2	0 0.0	0
九州	113	22 19.5	33 29.2	45 39.8	13 11.5	0 0.0	1
沖縄	10	0 0.0	3 30.0	5 50.0	0 0.0	2 20.0	0

問2性別

	回答者数	男性	女性	回答しない	不明
全国合計	443	396 89.4	45 10.2	2 0.5	1
【農業との関わり】					
非農家出身	39	31 79.5	8 20.5	0 0.0	0
祖父母が農家	81	71 87.7	10 12.3	0 0.0	0
農家出身	323	294 91.0	27 8.4	2 0.6	1
【性別】					
男性	396	396 100.0	0 0.0	0 0.0	0
女性	45	0 0.0	45 100.0	0 0.0	0
【就農時年齢】					
29歳以下	121	115 95.0	6 5.0	0 0.0	0
30～39歳	183	161 88.0	20 10.9	2 1.1	0
40～49歳	129	111 86.0	18 14.0	0 0.0	1
50～59歳	2	2 100.0	0 0.0	0 0.0	0
60歳以上	7	6 85.7	1 14.3	0 0.0	0
【就農経過年】					
1・2年目	97	81 83.5	16 16.5	0 0.0	0
3・4年目	64	55 85.9	9 14.1	0 0.0	0
5年目以上	277	255 92.1	20 7.2	2 0.7	1
【売上】					
500万円未満	134	116 86.6	18 13.4	0 0.0	0
500～1,000万円未満	84	77 91.7	7 8.3	0 0.0	0
1,000万円以上	147	137 93.2	10 6.8	0 0.0	1
【経営作物】					
水稲・麦・雑穀類・豆類	80	71 88.8	8 10.0	1 1.3	0
露地野菜	94	79 84.0	15 16.0	0 0.0	0
施設野菜	92	82 89.1	10 10.9	0 0.0	0
花き・花木	16	12 75.0	4 25.0	0 0.0	0
果樹	117	111 94.9	5 4.3	1 0.9	1
その他耕種作物	9	8 88.9	1 11.1	0 0.0	0
酪農	5	5 100.0	0 0.0	0 0.0	0
その他畜産	24	22 91.7	2 8.3	0 0.0	0
その他	5	5 100.0	0 0.0	0 0.0	0
【ブロック】					
北海道	12	9 75.0	3 25.0	0 0.0	0
東北	117	99 84.6	16 13.7	2 1.7	0
北陸	17	15 88.2	2 11.8	0 0.0	0
関東・東山	61	54 88.5	7 11.5	0 0.0	0
東海	17	15 88.2	2 11.8	0 0.0	0
近畿	26	25 96.2	1 3.8	0 0.0	0
中国	18	17 94.4	1 5.6	0 0.0	0
四国	52	47 90.4	5 9.6	0 0.0	0
九州	113	106 93.8	7 6.2	0 0.0	1
沖縄	10	9 90.0	1 10.0	0 0.0	0

問3同居世帯員数(本人含む)

	回答者数	同居世帯数 (大人・平均)	不明	回答者数	同居世帯数 (子供・平均)	不明
全国合計	437	3.9	7	335	1.6	109
【農業との関わり】						
非農家出身	39	4.2	0	30	1.9	9
祖父母が農家	77	3.8	4	59	1.4	22
農家出身	321	3.9	3	246	1.6	78
【性別】						
男性	389	3.9	7	299	1.6	97
女性	45	3.6	0	33	1.6	12
【就農時年齢】						
29歳以下	117	3.7	4	71	1.3	50
30～39歳	180	4.1	3	152	1.7	31
40～49歳	130	3.8	0	104	1.6	26
50～59歳	2	3.5	0	2	0.5	0
60歳以上	7	2.3	0	5	0.4	2
【就農経過年】						
1・2年目	97	3.5	0	75	1.6	22
3・4年目	62	3.7	2	46	1.6	18
5年目以上	273	4.0	5	210	1.6	68
【売上】						
500万円未満	131	3.5	3	94	1.4	40
500～1,000万円未満	83	3.8	1	59	1.6	25
1,000万円以上	147	4.3	1	125	1.7	23
【経営作物】						
水稲・麦・雑穀類・豆類	78	3.8	2	57	1.6	23
露地野菜	93	4.0	1	76	1.7	18
施設野菜	88	3.9	4	66	1.6	26
花き・花木	16	3.3	0	13	0.8	3
果樹	118	3.9	0	88	1.6	30
その他耕種作物	9	4.2	0	7	1.6	2
酪農	5	4.6	0	4	2.0	1
その他畜産	24	3.6	0	18	1.7	6
その他	5	3.4	0	5	1.6	0
【ブロック】						
北海道	12	3.5	0	8	1.3	4
東北	116	4.2	1	95	1.5	22
北陸	17	4.2	0	14	1.9	3
関東・東山	61	3.9	0	43	1.9	18
東海	17	3.1	0	16	1.2	1
近畿	24	3.7	2	18	1.5	8
中国	18	3.2	0	16	1.1	2
四国	51	3.7	1	33	1.8	19
九州	111	3.9	3	84	1.6	30
沖縄	10	3.3	0	8	1.5	2

問4農業高校又は農業大学校の出身か

	回答者数	農業高校及び 農業大学校の 出身	農業高校の出 身	農業大学校の 出身	農業高校及び 農業大学校の 出身ではない	不明
全国合計	439	35 8.0	42 9.6	44 10.0	318 72.4	5
【農業との関わり】						
非農家出身	39	1 2.6	3 7.7	2 5.1	33 84.6	0
祖父母が農家	79	7 8.9	9 11.4	7 8.9	56 70.9	2
農家出身	321	27 8.4	30 9.3	35 10.9	229 71.3	3
【性別】						
男性	392	32 8.2	41 10.5	43 11.0	276 70.4	4
女性	44	2 4.5	1 2.3	1 2.3	40 90.9	1
【就農時年齢】						
29歳以下	120	25 20.8	16 13.3	22 18.3	57 47.5	1
30～39歳	181	5 2.8	15 8.3	14 7.7	147 81.2	2
40～49歳	129	5 3.9	11 8.5	6 4.7	107 82.9	1
50～59歳	2	0 0.0	0 0.0	1 50.0	1 50.0	0
60歳以上	6	0 0.0	0 0.0	1 16.7	5 83.3	1
【就農経過年】						
1・2年目	97	4 4.1	8 8.2	6 6.2	79 81.4	0
3・4年目	63	9 14.3	7 11.1	9 14.3	38 60.3	1
5年目以上	274	22 8.0	27 9.9	29 10.6	196 71.5	4
【売上】						
500万円未満	133	7 5.3	13 9.8	15 11.3	98 73.7	1
500～1,000万円未満	83	5 6.0	5 6.0	14 16.9	59 71.1	1
1,000万円以上	146	13 8.9	15 10.3	11 7.5	107 73.3	2
【経営作物】						
水稲・麦・雑穀類・豆類	80	2 2.5	9 11.3	4 5.0	65 81.3	0
露地野菜	92	6 6.5	8 8.7	4 4.3	74 80.4	2
施設野菜	90	7 7.8	5 5.6	14 15.6	64 71.1	2
花き・花木	16	2 12.5	0 0.0	1 6.3	13 81.3	0
果樹	118	14 11.9	13 11.0	15 12.7	76 64.4	0
その他耕種作物	9	2 22.2	1 11.1	1 11.1	5 55.6	0
酪農	5	0 0.0	0 0.0	0 0.0	5 100.0	0
その他畜産	24	2 8.3	5 20.8	5 20.8	12 50.0	0
その他	4	0 0.0	0 0.0	0 0.0	4 100.0	1
【ブロック】						
北海道	12	2 16.7	1 8.3	2 16.7	7 58.3	0
東北	117	8 6.8	18 15.4	7 6.0	84 71.8	0
北陸	17	0 0.0	0 0.0	0 0.0	17 100.0	0
関東・東山	61	4 6.6	2 3.3	10 16.4	45 73.8	0
東海	17	1 5.9	2 11.8	1 5.9	13 76.5	0
近畿	26	1 3.8	1 3.8	5 19.2	19 73.1	0
中国	18	1 5.6	1 5.6	0 0.0	16 88.9	0
四国	52	2 3.8	4 7.7	5 9.6	41 78.8	0
九州	110	15 13.6	11 10.0	13 11.8	71 64.5	4
沖縄	9	1 11.1	2 22.2	1 11.1	5 55.6	1

問5最終学歴

	回答者数	中学校	高等学校 (農業高 校)	高等学校 (その 他)	農業大 学 校	短大・専 門学校 (農学 系)	短大・専 門学校 (その 他)	大学・大 学院(農 学系)	大学・大 学院(そ の他)	専門職大 学	不明
全国合計	443	10 2.3	33 7.4	110 24.8	56 12.6	14 3.2	76 17.2	30 6.8	110 24.8	4 0.9	1
【農業との関わり】											
非農家出身	39	0 0.0	3 7.7	12 30.8	2 5.1	0 0.0	11 28.2	1 2.6	10 25.6	0 0.0	0
祖父母が農家	81	2 2.5	7 8.6	18 22.2	9 11.1	4 4.9	9 11.1	4 4.9	27 33.3	1 1.2	0
農家出身	323	8 2.5	23 7.1	80 24.8	45 13.9	10 3.1	56 17.3	25 7.7	73 22.6	3 0.9	1
【性別】											
男性	395	9 2.3	32 8.1	92 23.3	53 13.4	14 3.5	63 15.9	29 7.3	99 25.1	4 1.0	1
女性	45	1 2.2	1 2.2	17 37.8	2 4.4	0 0.0	13 28.9	1 2.2	10 22.2	0 0.0	0
【就農時年齢】											
29歳以下	121	2 1.7	15 12.4	17 14.0	39 32.2	9 7.4	7 5.8	11 9.1	21 17.4	0 0.0	0
30～39歳	182	5 2.7	13 7.1	47 25.8	10 5.5	3 1.6	34 18.7	13 7.1	55 30.2	2 1.1	1
40～49歳	130	2 1.5	5 3.8	42 32.3	7 5.4	2 1.5	34 26.2	6 4.6	30 23.1	2 1.5	0
50～59歳	2	1 50.0	0 0.0	0 0.0	0 0.0	0 0.0	0 0.0	0 0.0	1 50.0	0 0.0	0
60歳以上	7	0 0.0	0 0.0	3 42.9	0 0.0	0 0.0	1 14.3	0 0.0	3 42.9	0 0.0	0
【就農経過年】											
1・2年目	97	1 1.0	7 7.2	24 24.7	7 7.2	2 2.1	21 21.6	7 7.2	26 26.8	2 2.1	0
3・4年目	64	0 0.0	4 6.3	13 20.3	12 18.8	2 3.1	11 17.2	3 4.7	18 28.1	1 1.6	0
5年目以上	277	9 3.2	22 7.9	72 26.0	37 13.4	10 3.6	43 15.5	20 7.2	63 22.7	1 0.4	1
【売上】											
500万円未満	134	5 3.7	9 6.7	32 23.9	16 11.9	4 3.0	25 18.7	11 8.2	31 23.1	1 0.7	0
500～1,000万円未満	84	0 0.0	5 6.0	19 22.6	13 15.5	3 3.6	15 17.9	5 6.0	23 27.4	1 1.2	0
1,000万円以上	147	3 2.0	12 8.2	37 25.2	17 11.6	2 1.4	23 15.6	11 7.5	41 27.9	1 0.7	1
【経営作物】											
水稲・麦・雑穀類・豆類	79	3 3.8	8 10.1	28 35.4	3 3.8	0 0.0	12 15.2	8 10.1	17 21.5	0 0.0	1
露地野菜	94	4 4.3	6 6.4	22 23.4	6 6.4	5 5.3	5 22.3	5 5.3	25 26.6	0 0.0	0
施設野菜	92	2 2.2	4 4.3	21 22.8	14 15.2	1 1.1	14 15.2	5 5.4	30 32.6	1 1.1	0
花き・花木	16	0 0.0	0 0.0	5 31.3	2 12.5	2 12.5	3 18.8	1 6.3	3 18.8	0 0.0	0
果樹	118	1 0.8	10 8.5	25 21.2	23 19.5	3 2.5	18 15.3	9 7.6	27 22.9	2 1.7	0
その他耕種作物	9	0 0.0	1 11.1	3 33.3	2 22.2	1 11.1	1 11.1	0 0.0	1 11.1	0 0.0	0
酪農	5	0 0.0	0 0.0	1 20.0	0 0.0	1 20.0	0 0.0	1 20.0	2 40.0	0 0.0	0
その他畜産	24	0 0.0	3 12.5	3 12.5	6 25.0	1 4.2	7 29.2	1 4.2	2 8.3	1 4.2	0
その他	5	0 0.0	0 0.0	2 40.0	0 0.0	0 0.0	0 0.0	0 0.0	3 60.0	0 0.0	0
【ブロック】											
北海道	12	1 8.3	2 16.7	4 33.3	3 25.0	0 0.0	2 16.7	0 0.0	0 0.0	0 0.0	0
東北	117	1 0.9	14 12.0	31 26.5	10 8.5	5 4.3	23 19.7	6 5.1	26 22.2	1 0.9	0
北陸	17	0 0.0	0 0.0	4 23.5	0 0.0	0 0.0	1 5.9	5 29.4	7 41.2	0 0.0	0
関東・東山	60	2 3.3	2 3.3	16 26.7	7 11.7	1 1.7	11 18.3	7 11.7	14 23.3	0 0.0	1
東海	17	0 0.0	1 5.9	3 17.6	1 5.9	1 5.9	1 5.9	1 5.9	9 52.9	0 0.0	0
近畿	26	0 0.0	1 3.8	5 19.2	5 19.2	0 0.0	7 26.9	2 7.7	6 23.1	0 0.0	0
中国	18	1 5.6	0 0.0	2 11.1	1 5.6	0 0.0	8 44.4	0 0.0	5 27.8	1 5.6	0
四国	52	1 1.9	5 9.6	16 30.8	6 11.5	2 3.8	4 7.7	1 1.9	16 30.8	1 1.9	0
九州	114	4 3.5	8 7.0	25 21.9	22 19.3	5 4.4	16 14.0	8 7.0	26 22.8	0 0.0	0
沖縄	10	0 0.0	0 0.0	4 40.0	1 10.0	0 0.0	3 30.0	0 0.0	1 10.0	1 10.0	0

問6農業との関わりと就農状況について

①農業との関わり

	回答者数	農家出身ではない	祖父母が農家である	農家出身である	不明
全国合計	444	39 8.8	81 18.2	324 73.0	0
【農業との関わり】					
非農家出身	39	39 100.0	0 0.0	0 0.0	0
祖父母が農家	81	0 0.0	81 100.0	0 0.0	0
農家出身	324	0 0.0	0 0.0	324 100.0	0
【性別】					
男性	396	31 7.8	71 17.9	294 74.2	0
女性	45	8 17.8	10 22.2	27 60.0	0
【就農時年齢】					
29歳以下	121	4 3.3	27 22.3	90 74.4	0
30～39歳	183	12 6.6	29 15.8	142 77.6	0
40～49歳	130	22 16.9	25 19.2	83 63.8	0
50～59歳	2	0 0.0	0 0.0	2 100.0	0
60歳以上	7	1 14.3	0 0.0	6 85.7	0
【就農経過年】					
1・2年目	97	10 10.3	31 32.0	56 57.7	0
3・4年目	64	8 12.5	13 20.3	43 67.2	0
5年目以上	278	20 7.2	36 12.9	222 79.9	0
【売上】					
500万円未満	134	13 9.7	35 26.1	86 64.2	0
500～1,000万円未満	84	7 8.3	16 19.0	61 72.6	0
1,000万円以上	148	15 10.1	19 12.8	114 77.0	0
【経営作物】					
水稲・麦・雑穀類・豆類	80	5 6.3	12 15.0	63 78.8	0
露地野菜	94	10 10.6	23 24.5	61 64.9	0
施設野菜	92	9 9.8	19 20.7	64 69.6	0
花き・花木	16	2 12.5	1 6.3	13 81.3	0
果樹	118	10 8.5	21 17.8	87 73.7	0
その他耕種作物	9	0 0.0	0 0.0	9 100.0	0
酪農	5	0 0.0	0 0.0	5 100.0	0
その他畜産	24	2 8.3	3 12.5	19 79.2	0
その他	5	1 20.0	2 40.0	2 40.0	0
【ブロック】					
北海道	12	1 8.3	1 8.3	10 83.3	0
東北	117	7 6.0	18 15.4	92 78.6	0
北陸	17	2 11.8	0 0.0	15 88.2	0
関東・東山	61	6 9.8	12 19.7	43 70.5	0
東海	17	2 11.8	5 29.4	10 58.8	0
近畿	26	1 3.8	5 19.2	20 76.9	0
中国	18	1 5.6	1 5.6	16 88.9	0
四国	52	7 13.5	14 26.9	31 59.6	0
九州	114	12 10.5	23 20.2	79 69.3	0
沖縄	10	0 0.0	2 20.0	8 80.0	0

問6農業との関わりと就農状況について

②就農状況

	回答者数	土地などを調達し新たに農業経営開始	実家の経営の全てを継承し農業経営開始	実家の経営の一部を継承し農業経営開始	実家の農業経営とは別に新たな部門開始	実家の農業経営に従事した	配偶者実家の経営の全て継承し農業経営開始	配偶者実家の経営の一部継承し農業経営開始	配偶者実家の経営とは別に新たな部門開始	配偶者の農業経営に従事した	不明
全国合計	444	0 0.0	127 28.6	121 27.3	140 31.5	0 0.0	18 4.1	17 3.8	21 4.7	0 0.0	0
【農業との関わり】											
非農家出身	39	0 0.0	0 0.0	0 0.0	0 0.0	0 0.0	14 35.9	10 25.6	15 38.5	0 0.0	0
祖父母が農家	81	0 0.0	20 24.7	23 28.4	28 34.6	0 0.0	2 2.5	4 4.9	4 4.9	0 0.0	0
農家出身	324	0 0.0	107 33.0	98 30.2	112 34.6	0 0.0	2 0.6	3 0.9	2 0.6	0 0.0	0
【性別】											
男性	396	0 0.0	120 30.3	108 27.3	125 31.6	0 0.0	14 3.5	13 3.3	16 4.0	0 0.0	0
女性	45	0 0.0	6 13.3	11 24.4	15 33.3	0 0.0	4 8.9	4 8.9	5 11.1	0 0.0	0
【就農時年齢】											
29歳以下	121	0 0.0	34 28.1	42 34.7	37 30.6	0 0.0	2 1.7	3 2.5	3 2.5	0 0.0	0
30～39歳	183	0 0.0	50 27.3	53 29.0	62 33.9	0 0.0	4 2.2	8 4.4	6 3.3	0 0.0	0
40～49歳	130	0 0.0	37 28.5	24 18.5	40 30.8	0 0.0	12 9.2	5 3.8	12 9.2	0 0.0	0
50～59歳	2	0 0.0	2 100.0	0 0.0	0 0.0	0 0.0	0 0.0	0 0.0	0 0.0	0 0.0	0
60歳以上	7	0 0.0	3 42.9	2 28.6	1 14.3	0 0.0	0 0.0	1 14.3	0 0.0	0 0.0	0
【就農経過年】											
1・2年目	97	0 0.0	22 22.7	29 29.9	32 33.0	0 0.0	7 7.2	3 3.1	4 4.1	0 0.0	0
3・4年目	64	0 0.0	16 25.0	14 21.9	23 35.9	0 0.0	2 3.1	2 3.1	7 10.9	0 0.0	0
5年目以上	278	0 0.0	88 31.7	77 27.7	83 29.9	0 0.0	8 2.9	12 4.3	10 3.6	0 0.0	0
【売上】											
500万円未満	134	0 0.0	24 17.9	44 32.8	49 36.6	0 0.0	5 3.7	6 4.5	6 4.5	0 0.0	0
500～1,000万円未満	84	0 0.0	28 33.3	23 27.4	25 29.8	0 0.0	3 3.6	2 2.4	3 3.6	0 0.0	0
1,000万円以上	148	0 0.0	52 35.1	35 23.6	37 25.0	0 0.0	6 4.1	8 5.4	10 6.8	0 0.0	0
【経営作物】											
水稲・麦・雑穀類・豆類	80	0 0.0	32 40.0	18 22.5	21 26.3	0 0.0	4 5.0	1 1.3	4 5.0	0 0.0	0
露地野菜	94	0 0.0	20 21.3	22 23.4	39 41.5	0 0.0	4 4.3	3 3.2	6 6.4	0 0.0	0
施設野菜	92	0 0.0	10 10.9	23 25.0	47 51.1	0 0.0	3 3.3	4 4.3	5 5.4	0 0.0	0
花き・花木	16	0 0.0	6 37.5	5 31.3	2 12.5	0 0.0	1 6.3	1 6.3	1 6.3	0 0.0	0
果樹	118	0 0.0	45 38.1	41 34.7	20 16.9	0 0.0	5 4.2	5 4.2	2 1.7	0 0.0	0
その他耕種作物	9	0 0.0	4 44.4	3 33.3	1 11.1	0 0.0	0 0.0	0 0.0	1 11.1	0 0.0	0
酪農	5	0 0.0	3 60.0	1 20.0	1 20.0	0 0.0	0 0.0	0 0.0	0 0.0	0 0.0	0
その他畜産	24	0 0.0	4 16.7	7 29.2	8 33.3	0 0.0	1 4.2	3 12.5	1 4.2	0 0.0	0
その他	5	0 0.0	2 40.0	1 20.0	1 20.0	0 0.0	0 0.0	0 0.0	1 20.0	0 0.0	0
【ブロック】											
北海道	12	0 0.0	6 50.0	3 25.0	2 16.7	0 0.0	0 0.0	0 0.0	1 8.3	0 0.0	0
東北	117	0 0.0	38 32.5	32 27.4	36 30.8	0 0.0	4 3.4	3 2.6	4 3.4	0 0.0	0
北陸	17	0 0.0	7 41.2	3 17.6	5 29.4	0 0.0	1 5.9	0 0.0	1 5.9	0 0.0	0
関東・東山	61	0 0.0	18 29.5	11 18.0	22 36.1	0 0.0	3 4.9	3 4.9	4 6.6	0 0.0	0
東海	17	0 0.0	2 11.8	2 11.8	11 64.7	0 0.0	1 5.9	0 0.0	1 5.9	0 0.0	0
近畿	26	0 0.0	8 30.8	6 23.1	11 42.3	0 0.0	1 3.8	0 0.0	0 0.0	0 0.0	0
中国	18	0 0.0	8 44.4	7 38.9	2 11.1	0 0.0	0 0.0	0 0.0	1 5.6	0 0.0	0
四国	52	0 0.0	10 19.2	23 44.2	11 21.2	0 0.0	3 5.8	3 5.8	2 3.8	0 0.0	0
九州	114	0 0.0	26 22.8	31 27.2	37 32.5	0 0.0	5 4.4	8 7.0	7 6.1	0 0.0	0
沖縄	10	0 0.0	4 40.0	3 30.0	3 30.0	0 0.0	0 0.0	0 0.0	0 0.0	0 0.0	0

問6農業との関わりと就農状況について

③実家の経営を継承した理由について（問6②で「2.3.6.7何からかの形で実家の経営を継承した」を）

	回答者数	実家の農業経営が順調	親等が高齢で親族の中で後継する人がいない	担い手不足となり継承するよう依頼された	農業経営を継承する選択肢があったから	その他	不明
全国合計	275	31 11.3	160 58.2	10 3.6	95 34.5	29 10.5	169
【農業との関わり】							
非農家出身	23	3 13.0	18 78.3	0 0.0	6 26.1	1 4.3	16
祖父母が農家	44	2 4.5	31 70.5	2 4.5	14 31.8	5 11.4	37
農家出身	208	26 12.5	111 53.4	8 3.8	75 36.1	23 11.1	116
【性別】							
男性	247	28 11.3	141 57.1	10 4.0	88 35.6	24 9.7	149
女性	25	3 12.0	16 64.0	0 0.0	7 28.0	5 20.0	20
【就農時年齢】							
29歳以下	76	10 13.2	34 44.7	2 2.6	38 50.0	6 7.9	45
30～39歳	113	13 11.5	67 59.3	5 4.4	38 33.6	13 11.5	70
40～49歳	78	8 10.3	53 67.9	2 2.6	18 23.1	9 11.5	52
50～59歳	2	0 0.0	2 100.0	0 0.0	0 0.0	0 0.0	0
60歳以上	5	0 0.0	3 60.0	0 0.0	1 20.0	1 20.0	2
【就農経過年】							
1・2年目	59	3 5.1	36 61.0	4 6.8	17 28.8	6 10.2	38
3・4年目	34	2 5.9	20 58.8	1 2.9	10 29.4	7 20.6	30
5年目以上	179	25 14.0	102 57.0	5 2.8	67 37.4	16 8.9	99
【売上】							
500万円未満	77	1 1.3	43 55.8	4 5.2	29 37.7	7 9.1	57
500～1,000万円未満	56	4 7.1	34 60.7	1 1.8	24 42.9	7 12.5	28
1,000万円以上	98	20 20.4	57 58.2	3 3.1	29 29.6	9 9.2	50
【経営作物】							
水稲・麦・雑穀類・豆類	54	2 3.7	28 51.9	5 9.3	17 31.5	8 14.8	26
露地野菜	46	5 10.9	31 67.4	2 4.3	20 43.5	3 6.5	48
施設野菜	37	3 8.1	20 54.1	0 0.0	13 35.1	7 18.9	55
花き・花木	13	1 7.7	6 46.2	0 0.0	6 46.2	2 15.4	3
果樹	95	15 15.8	55 57.9	2 2.1	30 31.6	9 9.5	23
その他耕種作物	7	1 14.3	4 57.1	0 0.0	4 57.1	0 0.0	2
酪農	4	0 0.0	4 100.0	0 0.0	0 0.0	0 0.0	1
その他畜産	15	4 26.7	8 53.3	0 0.0	5 33.3	0 0.0	9
その他	3	0 0.0	3 100.0	1 33.3	0 0.0	0 0.0	2
【ブロック】							
北海道	9	1 11.1	6 66.7	0 0.0	2 22.2	1 11.1	3
東北	76	8 10.5	47 61.8	4 5.3	20 26.3	9 11.8	41
北陸	11	0 0.0	5 45.5	1 9.1	5 45.5	1 9.1	6
関東・東山	34	5 14.7	17 50.0	0 0.0	14 41.2	4 11.8	27
東海	5	0 0.0	0 0.0	0 0.0	2 40.0	3 60.0	12
近畿	14	1 7.1	9 64.3	1 7.1	3 21.4	2 14.3	12
中国	15	1 6.7	10 66.7	0 0.0	7 46.7	0 0.0	3
四国	37	3 8.1	25 67.6	1 2.7	12 32.4	3 8.1	15
九州	68	12 17.6	38 55.9	3 4.4	27 39.7	6 8.8	46
沖縄	6	0 0.0	3 50.0	0 0.0	3 50.0	0 0.0	4

問7就農前の就業状態について（就農するための農業研修は除きます。）

【前職の業種】

	回答者数	農業	林・漁業	製造業	建設業	飲食業	自営業	運送・配達業	官公庁・団体	教育関連	小売業	通信情報サービス業	その他のサービス	金融証券業	医療関係	学生	無職	その他	不明
全国合計	441	33 7.5	5 1.1	82 18.6	29 6.6	24 5.4	8 1.8	21 4.8	39 8.8	12 2.7	42 9.5	13 2.9	40 9.1	14 3.2	22 5.0	48 10.9	2 0.5	53 12.0	3
【農業との関わり】																			
非農家出身	39	2 5.1	1 2.6	9 23.1	2 5.1	4 10.3	1 2.6	3 7.7	2 5.1	1 2.6	5 12.8	1 2.6	5 12.8	0 0.0	3 7.7	0 0.0	0 0.0	6 15.4	0
祖父母が農家	81	7 8.6	0 0.0	13 16.0	3 3.7	3 3.7	3 3.7	3 3.7	9 11.1	5 6.2	7 8.6	1 1.2	7 8.6	5 6.2	10 12.3	1 1.2	1 1.2	5 6.2	0
農家出身	321	24 7.5	4 1.2	60 18.7	24 7.5	17 5.3	4 1.2	15 4.7	28 8.7	6 1.9	30 9.3	11 3.4	28 8.7	9 2.8	14 4.4	38 11.8	1 0.3	42 13.1	3
【性別】																			
男性	393	31 7.9	4 1.0	75 19.1	28 7.1	19 4.8	8 2.0	19 4.8	34 8.7	8 2.0	39 9.9	12 3.1	37 9.4	13 3.3	13 3.3	44 11.2	1 0.3	45 11.5	3
女性	45	2 4.4	1 2.2	7 15.6	0 0.0	5 11.1	0 0.0	2 4.4	4 8.9	4 8.9	3 6.7	1 2.2	3 6.7	1 2.2	9 20.0	4 8.9	1 2.2	7 15.6	0
【就農時年齢】																			
29歳以下	119	18 15.1	2 1.7	14 11.8	7 5.9	4 3.4	1 0.8	1 0.8	3 2.5	3 2.5	8 6.7	5 4.2	6 5.0	2 1.7	2 1.7	46 38.7	0 0.0	6 5.0	2
30～39歳	182	7 3.8	2 1.1	38 20.9	12 6.6	12 6.6	4 2.2	12 6.6	16 8.8	4 2.2	22 12.1	5 2.7	27 14.8	8 4.4	9 4.9	2 1.1	2 1.1	27 14.8	1
40～49歳	130	8 6.2	1 0.8	28 21.5	9 6.9	8 6.2	3 2.3	8 6.2	19 14.6	4 3.1	12 9.2	6 1.5	3 4.6	3 2.3	10 7.7	0 0.0	0 0.0	19 14.6	0
50～59歳	2	0 0.0	0 0.0	0 0.0	0 0.0	0 0.0	0 0.0	0 0.0	1 50.0	0 0.0	0 0.0	0 0.0	0 0.0	1 50.0	0 0.0	0 0.0	0 0.0	0 0.0	0
60歳以上	7	0 0.0	0 0.0	2 28.6	0 0.0	0 0.0	0 0.0	0 0.0	0 0.0	1 14.3	0 0.0	1 14.3	1 14.3	0 0.0	1 14.3	0 0.0	0 0.0	1 14.3	0
【就農経過年】																			
1・2年目	96	8 8.3	0 0.0	26 27.1	2 2.1	8 8.3	2 2.1	6 6.3	10 10.4	2 2.1	12 12.5	4 4.2	12 12.5	4 4.2	8 8.3	3 3.1	1 1.0	5 5.2	1
3・4年目	64	6 9.4	0 0.0	8 12.5	1 1.6	3 4.7	0 0.0	3 3.1	4 6.3	6 9.4	3 4.7	3 3.1	7 10.9	3 4.7	5 7.8	8 12.5	0 0.0	11 17.2	0
5年目以上	276	19 6.9	5 1.8	48 17.4	26 9.4	12 4.3	6 2.2	13 4.7	25 9.1	4 1.4	24 8.7	7 2.5	20 7.2	7 2.5	9 3.3	37 13.4	1 0.4	37 13.4	2
【売上】																			
500万円未満	134	8 6.0	1 0.7	29 21.6	8 6.0	8 6.0	3 2.2	6 4.5	15 11.2	5 3.7	15 11.2	4 3.0	11 8.2	2 1.5	8 6.0	13 9.7	1 0.7	12 9.0	0
500～1,000万円未満	82	4 4.9	1 1.2	12 14.6	7 8.5	5 6.1	1 1.2	5 6.1	4 4.9	5 6.1	7 8.5	3 3.7	8 9.8	2 2.4	1 1.2	11 13.4	0 0.0	14 17.1	2
1,000万円以上	148	12 8.1	3 2.0	23 15.5	8 5.4	6 4.1	3 2.0	6 4.1	16 10.8	2 1.4	10 6.8	2 1.4	12 8.1	8 5.4	9 6.1	18 12.2	0 0.0	19 12.8	0
【経営作物】																			
水稲・麦・雑穀類・豆類	79	5 6.3	2 2.5	20 25.3	9 11.4	2 2.5	4 5.1	2 2.5	2 2.5	0 0.0	4 5.1	2 2.5	10 12.7	1 1.3	2 2.5	10 12.7	1 1.3	8 10.1	1
露地野菜	93	9 9.7	1 1.1	14 15.1	12 12.9	5 5.4	1 1.1	4 4.3	12 12.9	3 3.2	9 9.7	4 4.3	6 6.5	6 6.5	6 7.5	6 6.5	0 0.0	10 10.8	1
施設野菜	92	8 8.7	1 1.1	16 17.4	3 3.3	6 6.5	1 1.1	5 5.4	9 9.8	3 3.3	12 13.0	3 3.3	6 6.5	1 1.1	3 3.3	9 9.8	0 0.0	18 19.6	0
花き・花木	16	2 12.5	0 0.0	4 25.0	1 6.3	1 6.3	0 0.0	1 6.3	1 6.3	0 0.0	3 18.8	0 0.0	2 12.5	0 0.0	1 6.3	1 6.3	0 0.0	6 6.3	0
果樹	117	6 5.1	0 0.0	18 15.4	2 1.7	7 6.0	1 0.9	9 7.7	10 8.5	5 4.3	14 12.0	3 2.6	14 12.0	4 3.4	5 4.3	14 12.0	1 0.9	13 11.1	1
その他耕種作物	9	0 0.0	1 11.1	1 11.1	1 11.1	0 0.0	0 0.0	0 0.0	0 0.0	0 11.1	0 0.0	0 0.0	0 0.0	1 11.1	1 11.1	3 33.3	0 0.0	0 0.0	0
酪農	5	1 20.0	0 0.0	1 20.0	0 0.0	1 20.0	0 0.0	1 20.0	2 40.0	0 0.0	0 0.0	0 0.0	0 0.0	0 0.0	0 0.0	0 0.0	0 0.0	0 0.0	0
その他畜産	24	2 8.3	0 0.0	5 20.8	0 0.0	2 8.3	0 0.0	2 4.2	3 12.5	0 0.0	0 0.0	1 4.2	1 4.2	1 4.2	3 12.5	5 20.8	0 0.0	2 8.3	0
その他	5	0 0.0	0 0.0	2 40.0	1 20.0	0 0.0	0 0.0	0 0.0	0 0.0	0 0.0	0 0.0	0 0.0	0 20.0	0 0.0	0 0.0	0 0.0	0 0.0	1 20.0	0
【ブロック】																			
北海道	12	0 0.0	1 8.3	2 16.7	1 8.3	0 0.0	0 0.0	0 0.0	1 8.3	0 0.0	0 0.0	1 8.3	0 0.0	0 0.0	0 0.0	4 33.3	1 8.3	2 16.7	0
東北	115	6 5.2	1 0.9	24 20.9	6 5.2	9 7.8	1 0.9	6 5.2	10 8.7	4 3.5	10 8.7	2 1.7	17 14.8	3 2.6	6 5.2	9 7.8	1 0.9	14 12.2	2
北陸	17	1 5.9	0 0.0	2 11.8	0 0.0	0 0.0	0 0.0	0 0.0	4 23.5	0 0.0	2 11.8	2 11.8	1 5.9	1 5.9	1 11.8	2 11.8	0 0.0	1 5.9	0
関東・東山	61	3 4.9	1 1.6	8 13.1	6 9.8	3 4.9	1 1.6	4 6.6	5 8.2	4 6.6	3 4.9	0 0.0	6 9.8	5 8.2	2 3.3	5 8.2	0 0.0	10 16.4	0
東海	17	3 17.6	0 0.0	6 35.3	1 5.9	0 0.0	0 0.0	0 5.9	2 11.8	0 0.0	2 11.8	0 0.0	0 0.0	0 0.0	1 5.9	1 5.9	0 0.0	1 5.9	0
近畿	26	4 15.4	0 0.0	4 15.4	2 7.7	1 3.8	0 0.0	3 11.5	1 3.8	0 0.0	5 19.2	1 3.8	3 11.5	0 0.0	1 3.8	0 0.0	0 0.0	5 19.2	0
中国	18	0 0.0	1 5.6	3 16.7	2 11.1	1 5.6	0 0.0	1 5.6	1 5.6	0 0.0	3 16.7	1 5.6	2 11.1	0 0.0	1 5.6	1 5.6	0 0.0	3 16.7	0
四国	52	3 5.8	1 1.9	13 25.0	5 9.6	1 1.9	2 3.8	1 1.9	5 9.6	2 3.8	7 13.5	2 3.8	4 7.7	3 5.8	0 0.0	4 7.7	0 0.0	3 5.8	0
九州	113	13 11.5	0 0.0	19 16.8	5 4.4	9 8.0	5 3.5	6 5.3	10 8.8	1 0.9	8 7.1	3 2.7	4 3.5	2 1.8	7 6.2	21 18.6	0 0.0	13 11.5	1
沖縄	10	0 0.0	0 0.0	1 10.0	1 10.0	0 0.0	0 0.0	0 0.0	0 0.0	0 0.0	2 20.0	1 10.0	3 30.0	0 0.0	3 30.0	1 10.0	0 0.0	1 10.0	0

問8就農前の農業との触れ合いについて

	回答者数	市民農園、貸農園	農業体験	農家民泊、農家民宿	援農ボランティア	農村ワーキングホリデー	農園のオーナー制度	二地域居住	その他	特に経験はない	不明
全国合計	430	4 0.9	73 17.0	8 1.9	6 1.4	1 0.2	0 0.0	0 0.0	94 21.9	266 61.9	14
【農業との関わり】											
非農家出身	38	1 2.6	6 15.8	0 0.0	1 2.6	0 0.0	0 0.0	0 0.0	6 15.8	25 65.8	1
祖父母が農家	81	1 1.2	15 18.5	2 2.5	1 1.2	0 0.0	0 0.0	0 0.0	19 23.5	48 59.3	0
農家出身	311	2 0.6	52 16.7	6 1.9	4 1.3	1 0.3	0 0.0	0 0.0	69 22.2	193 62.1	13
【性別】											
男性	384	4 1.0	60 15.6	5 1.3	6 1.6	1 0.3	0 0.0	0 0.0	80 20.8	244 63.5	12
女性	43	0 0.0	12 27.9	3 7.0	0 0.0	0 0.0	0 0.0	0 0.0	14 32.6	20 46.5	2
【就農時年齢】											
29歳以下	118	2 1.7	25 21.2	4 3.4	2 1.7	1 0.8	0 0.0	0 0.0	19 16.1	74 62.7	3
30～39歳	178	2 1.1	28 15.7	3 1.7	2 1.1	0 0.0	0 0.0	0 0.0	37 20.8	114 64.0	5
40～49歳	125	0 0.0	18 14.4	1 0.8	2 1.6	0 0.0	0 0.0	0 0.0	36 28.8	73 58.4	5
50～59歳	2	0 0.0	0 0.0	0 0.0	0 0.0	0 0.0	0 0.0	0 0.0	1 50.0	1 50.0	0
60歳以上	6	0 0.0	2 33.3	0 0.0	0 0.0	0 0.0	0 0.0	0 0.0	0 0.0	4 66.7	1
【就農経過年】											
1・2年目	96	2 2.1	16 16.7	0 0.0	1 1.0	0 0.0	0 0.0	0 0.0	19 19.8	62 64.6	1
3・4年目	62	0 0.0	9 14.5	3 4.8	2 3.2	0 0.0	0 0.0	0 0.0	21 33.9	32 51.6	2
5年目以上	267	2 0.7	47 17.6	5 1.9	3 1.1	1 0.4	0 0.0	0 0.0	52 19.5	170 63.7	11
【売上】											
500万円未満	134	2 1.5	23 17.2	1 0.7	2 1.5	0 0.0	0 0.0	0 0.0	32 23.9	79 59.0	0
500～1,000万円未満	83	1 1.2	9 10.8	4 4.8	2 2.4	0 0.0	0 0.0	0 0.0	16 19.3	58 69.9	1
1,000万円以上	142	0 0.0	22 15.5	2 1.4	1 0.7	1 0.7	0 0.0	0 0.0	29 20.4	92 64.8	6
【経営作物】											
水稲・麦・雑穀類・豆類	75	0 0.0	13 17.3	0 0.0	2 2.7	1 1.3	0 0.0	0 0.0	21 28.0	42 56.0	5
露地野菜	93	1 1.1	15 16.1	2 2.2	1 1.1	0 0.0	0 0.0	0 0.0	18 19.4	62 66.7	1
施設野菜	90	1 1.1	19 21.1	1 1.1	1 1.1	0 0.0	0 0.0	0 0.0	20 22.2	50 55.6	2
花き・花木	16	0 0.0	1 6.3	0 0.0	0 0.0	0 0.0	0 0.0	0 0.0	4 25.0	11 68.8	0
果樹	114	2 1.8	16 14.0	3 2.6	2 1.8	0 0.0	0 0.0	0 0.0	26 22.8	73 64.0	4
その他耕種作物	9	0 0.0	1 11.1	1 11.1	0 0.0	0 0.0	0 0.0	0 0.0	2 22.2	6 66.7	0
酪農	5	0 0.0	1 20.0	0 0.0	0 0.0	0 0.0	0 0.0	0 0.0	1 20.0	3 60.0	0
その他畜産	23	0 0.0	6 26.1	1 4.3	0 0.0	0 0.0	0 0.0	0 0.0	2 8.7	15 65.2	1
その他	4	0 0.0	1 25.0	0 0.0	0 0.0	0 0.0	0 0.0	0 0.0	0 0.0	3 75.0	1
【ブロック】											
北海道	12	0 0.0	4 33.3	1 8.3	0 0.0	0 0.0	0 0.0	0 0.0	1 8.3	7 58.3	0
東北	110	1 0.9	15 13.6	2 1.8	1 0.9	0 0.0	0 0.0	0 0.0	25 22.7	71 64.5	7
北陸	16	0 0.0	5 31.3	0 0.0	2 12.5	1 6.3	0 0.0	0 0.0	6 37.5	5 31.3	1
関東・東山	60	0 0.0	8 13.3	0 0.0	0 0.0	0 0.0	0 0.0	0 0.0	18 30.0	35 58.3	1
東海	17	0 0.0	2 11.8	1 5.9	0 0.0	0 0.0	0 0.0	0 0.0	6 35.3	10 58.8	0
近畿	25	2 8.0	6 24.0	0 0.0	0 0.0	0 0.0	0 0.0	0 0.0	8 32.0	12 48.0	1
中国	18	0 0.0	3 16.7	0 0.0	1 5.6	0 0.0	0 0.0	0 0.0	2 11.1	12 66.7	0
四国	52	1 1.9	7 13.5	1 1.9	0 0.0	0 0.0	0 0.0	0 0.0	10 19.2	35 67.3	0
九州	111	0 0.0	21 18.9	3 2.7	1 0.9	0 0.0	0 0.0	0 0.0	17 15.3	73 65.8	3
沖縄	9	0 0.0	2 22.2	0 0.0	1 11.1	0 0.0	0 0.0	0 0.0	1 11.1	6 66.7	1

問9配偶者の有無と農業への関わりについて

①配偶者の有無

②配偶者の農業への関わりについて

	①配偶者の有無				②配偶者の農業への関わりについて						
	回答者数	配偶者がいる	配偶者がいない	不明	回答者数	配偶者も一緒に農業をしている	配偶者は補助的に農業を手伝っている	農業従事もしくは農業研修を受けている	配偶者は他の仕事に従事している	農業を含め仕事に従事していない	不明
全国合計	442	315 71.3	127 28.7	2	315	128 40.6	60 19.0	1 0.3	118 37.5	8 2.5	0
【農業との関わり】											
非農家出身	39	39 100.0	0 0.0	0	39	21 53.8	9 23.1	0 0.0	9 23.1	0 0.0	0
祖父母が農家	80	53 66.3	27 33.8	1	53	21 39.6	11 20.8	0 0.0	19 35.8	2 3.8	0
農家出身	323	223 69.0	100 31.0	1	223	86 38.6	40 17.9	1 0.4	90 40.4	6 2.7	0
【性別】											
男性	395	280 70.9	115 29.1	1	280	112 40.0	55 19.6	0 0.0	105 37.5	8 2.9	0
女性	44	34 77.3	10 22.7	1	34	16 47.1	5 14.7	1 2.9	12 35.3	0 0.0	0
【就農時年齢】											
29歳以下	120	60 50.0	60 50.0	1	60	28 46.7	12 20.0	1 1.7	17 28.3	2 3.3	0
30～39歳	183	145 79.2	38 20.8	0	145	60 41.4	27 18.6	0 0.0	54 37.2	4 2.8	0
40～49歳	129	101 78.3	28 21.7	1	101	36 35.6	18 17.8	0 0.0	45 44.6	2 2.0	0
50～59歳	2	2 100.0	0 0.0	0	2	1 50.0	0 0.0	0 0.0	1 50.0	0 0.0	0
60歳以上	7	6 85.7	1 14.3	0	6	3 50.0	2 33.3	0 0.0	1 16.7	0 0.0	0
【就農経過年】											
1・2年目	96	71 74.0	25 26.0	1	71	24 33.8	16 22.5	0 0.0	29 40.8	2 2.8	0
3・4年目	64	44 68.8	20 31.3	0	44	16 36.4	6 13.6	0 0.0	21 47.7	1 2.3	0
5年目以上	277	195 70.4	82 29.6	1	195	85 43.6	38 19.5	1 0.5	66 33.8	5 2.6	0
【売上】											
500万円未満	133	82 61.7	51 38.3	1	82	25 30.5	18 22.0	0 0.0	36 43.9	3 3.7	0
500～1,000万円未満	84	60 71.4	24 28.6	0	60	22 36.7	17 28.3	0 0.0	18 30.0	3 5.0	0
1,000万円以上	147	120 81.6	27 18.4	1	120	65 54.2	16 13.3	1 0.8	36 30.0	2 1.7	0
【経営作物】											
水稲・麦・雑穀類・豆類	79	50 63.3	29 36.7	1	50	17 34.0	8 16.0	0 0.0	23 46.0	2 4.0	0
露地野菜	94	71 75.5	23 24.5	0	71	24 33.8	17 23.9	0 0.0	29 40.8	1 1.4	0
施設野菜	92	69 75.0	23 25.0	0	69	37 53.6	6 8.7	0 0.0	24 34.8	2 2.9	0
花き・花木	15	10 66.7	5 33.3	1	10	3 30.0	3 30.0	1 10.0	3 30.0	0 0.0	0
果樹	118	84 71.2	34 28.8	0	84	39 46.4	18 21.4	0 0.0	27 32.1	0 0.0	0
その他耕種作物	9	7 77.8	2 22.2	0	7	2 28.6	3 42.9	0 0.0	2 28.6	0 0.0	0
酪農	5	4 80.0	1 20.0	0	4	1 25.0	1 25.0	0 0.0	2 50.0	0 0.0	0
その他畜産	24	15 62.5	9 37.5	0	15	4 26.7	2 13.3	0 0.0	8 53.3	1 6.7	0
その他	5	4 80.0	1 20.0	0	4	1 25.0	1 25.0	0 0.0	0 0.0	2 50.0	0
【ブロック】											
北海道	12	9 75.0	3 25.0	0	9	4 44.4	4 44.4	0 0.0	1 11.1	0 0.0	0
東北	116	80 69.0	36 31.0	1	80	27 33.8	13 16.3	0 0.0	37 46.3	3 3.8	0
北陸	17	12 70.6	5 29.4	0	12	3 25.0	2 16.7	0 0.0	6 50.0	1 8.3	0
関東・東山	61	48 78.7	13 21.3	0	48	26 54.2	10 20.8	0 0.0	12 25.0	0 0.0	0
東海	17	15 88.2	2 11.8	0	15	4 26.7	4 26.7	0 0.0	7 46.7	0 0.0	0
近畿	26	18 69.2	8 30.8	0	18	4 22.2	7 38.9	0 0.0	7 38.9	0 0.0	0
中国	18	13 72.2	5 27.8	0	13	8 61.5	3 23.1	0 0.0	2 15.4	0 0.0	0
四国	52	35 67.3	17 32.7	0	35	13 37.1	6 17.1	0 0.0	16 45.7	0 0.0	0
九州	113	78 69.0	35 31.0	1	78	37 47.4	11 14.1	1 1.3	25 32.1	4 5.1	0
沖縄	10	7 70.0	3 30.0	0	7	2 28.6	0 0.0	0 0.0	5 71.4	0 0.0	0

問10「就農準備資金・経営開始資金（旧農業次世代人材投資資金）」について

	回答者数	準備型を受給したことがある	経営開始型を受給したことがある/受給中	準備型・経営型どちらも受給したことがある	受給したことはない	不明
全国合計	437	58 13.3	281 64.3	66 15.1	32 7.3	7
【農業との関わり】						
非農家出身	37	6 16.2	23 62.2	4 10.8	4 10.8	2
祖父母が農家	79	10 12.7	43 54.4	16 20.3	10 12.7	2
農家出身	321	42 13.1	215 67.0	46 14.3	18 5.6	3
【性別】						
男性	391	52 13.3	252 64.5	58 14.8	29 7.4	5
女性	43	6 14.0	26 60.5	8 18.6	3 7.0	2
【就農時年齢】						
29歳以下	121	25 20.7	70 57.9	20 16.5	6 5.0	0
30～39歳	180	25 13.9	122 67.8	23 12.8	10 5.6	3
40～49歳	126	7 5.6	87 69.0	23 18.3	9 7.1	4
50～59歳	2	1 50.0	0 0.0	0 0.0	1 50.0	0
60歳以上	7	0 0.0	1 14.3	0 0.0	6 85.7	0
【就農経過年】						
1・2年目	97	8 8.2	59 60.8	17 17.5	13 13.4	0
3・4年目	64	11 17.2	41 64.1	9 14.1	3 4.7	0
5年目以上	271	37 13.7	180 66.4	39 14.4	15 5.5	7
【売上】						
500万円未満	134	18 13.4	83 61.9	19 14.2	14 10.4	0
500～1,000万円未満	84	7 8.3	53 63.1	21 25.0	3 3.6	0
1,000万円以上	142	24 16.9	95 66.9	15 10.6	8 5.6	6
【経営作物】						
水稲・麦・雑穀類・豆類	77	6 7.8	53 68.8	13 16.9	5 6.5	3
露地野菜	92	8 8.7	67 72.8	7 7.6	10 10.9	2
施設野菜	91	15 16.5	55 60.4	18 19.8	3 3.3	1
花き・花木	16	4 25.0	7 43.8	3 18.8	2 12.5	0
果樹	118	17 14.4	71 60.2	21 17.8	9 7.6	0
その他耕種作物	9	2 22.2	6 66.7	1 11.1	0 0.0	0
酪農	5	0 0.0	5 100.0	0 0.0	0 0.0	0
その他畜産	23	6 26.1	12 52.2	3 13.0	2 8.7	1
その他	5	0 0.0	4 80.0	0 0.0	1 20.0	0
【ブロック】						
北海道	11	2 18.2	5 45.5	3 27.3	1 9.1	1
東北	115	5 4.3	83 72.2	24 20.9	3 2.6	2
北陸	17	2 11.8	8 47.1	6 35.3	1 5.9	0
関東・東山	59	9 15.3	38 64.4	4 6.8	8 13.6	2
東海	17	2 11.8	9 52.9	2 11.8	4 23.5	0
近畿	26	5 19.2	15 57.7	4 15.4	2 7.7	0
中国	18	2 11.1	11 61.1	1 5.6	4 22.2	0
四国	52	6 11.5	36 69.2	6 11.5	4 7.7	0
九州	112	25 22.3	69 61.6	15 13.4	3 2.7	2
沖縄	10	0 0.0	7 70.0	1 10.0	2 20.0	0

問11就農準備資金（旧農業次世代人材投資資金）（準備型）の受給期間
 （問10で「1. 準備型を受給したことがある」「3. 準備型・経営型どちらも受給したことがある」を選んだ方のみ）

	回答者数	1年未満	1年～2年未満	2年～3年未満	3年（海外研修）	不明
全国合計	112	24 21.4	57 50.9	29 25.9	2 1.8	12
【農業との関わり】						
非農家出身	9	4 44.4	2 22.2	3 33.3	0 0.0	1
祖父母が農家	21	4 19.0	12 57.1	5 23.8	0 0.0	5
農家出身	82	16 19.5	43 52.4	21 25.6	2 2.4	6
【性別】						
男性	99	21 21.2	51 51.5	25 25.3	2 2.0	11
女性	13	3 23.1	6 46.2	4 30.8	0 0.0	1
【就農時年齢】						
29歳以下	42	3 7.1	23 54.8	15 35.7	1 2.4	3
30～39歳	41	12 29.3	19 46.3	9 22.0	1 2.4	7
40～49歳	28	8 28.6	15 53.6	5 17.9	0 0.0	2
50～59歳	1	1 100.0	0 0.0	0 0.0	0 0.0	0
60歳以上	0	0 0.0	0 0.0	0 0.0	0 0.0	0
【就農経過年】						
1・2年目	24	6 25.0	13 54.2	5 20.8	0 0.0	1
3・4年目	19	6 31.6	6 31.6	7 36.8	0 0.0	1
5年目以上	66	12 18.2	36 54.5	16 24.2	2 3.0	10
【売上】						
500万円未満	32	9 28.1	14 43.8	7 21.9	2 6.3	5
500～1,000万円未満	28	8 28.6	13 46.4	7 25.0	0 0.0	0
1,000万円以上	35	4 11.4	20 57.1	11 31.4	0 0.0	4
【経営作物】						
水稲・麦・雑穀類・豆類	16	4 25.0	8 50.0	3 18.8	1 6.3	3
露地野菜	13	3 23.1	6 46.2	4 30.8	0 0.0	2
施設野菜	30	9 30.0	15 50.0	6 20.0	0 0.0	3
花き・花木	7	2 28.6	3 42.9	2 28.6	0 0.0	0
果樹	34	4 11.8	18 52.9	12 35.3	0 0.0	4
その他耕種作物	3	0 0.0	2 66.7	0 0.0	1 33.3	0
酪農	0	0 0.0	0 0.0	0 0.0	0 0.0	0
その他畜産	9	2 22.2	5 55.6	2 22.2	0 0.0	0
その他	0	0 0.0	0 0.0	0 0.0	0 0.0	0
【ブロック】						
北海道	4	0 0.0	2 50.0	2 50.0	0 0.0	1
東北	26	4 15.4	11 42.3	10 38.5	1 3.8	3
北陸	8	1 12.5	5 62.5	1 12.5	1 12.5	0
関東・東山	11	3 27.3	4 36.4	4 36.4	0 0.0	2
東海	2	1 50.0	1 50.0	0 0.0	0 0.0	2
近畿	9	2 22.2	4 44.4	3 33.3	0 0.0	0
中国	3	0 0.0	2 66.7	1 33.3	0 0.0	0
四国	12	2 16.7	7 58.3	3 25.0	0 0.0	0
九州	37	11 29.7	21 56.8	5 13.5	0 0.0	3
沖縄	0	0 0.0	0 0.0	0 0.0	0 0.0	1

問12経営開始資金（旧農業次世代人材投資資金）（経営開始型）について

①受給期間（問10で「2. 経営開始型を受給したことがある/受給中」「3. 準備型・経営型どちらも受給したことがある」を選んだ方のみ）

	回答者数	1年未満	1年～2年未満	2年～3年未満	3年～4年未満	4年～5年未満	5年以上	不明
全国合計	344	19 5.5	17 4.9	69 20.1	37 10.8	105 30.5	97 28.2	3
【農業との関わり】								
非農家出身	27	3 11.1	1 3.7	5 18.5	2 7.4	10 37.0	6 22.2	0
祖父母が農家	59	6 10.2	5 8.5	13 22.0	7 11.9	14 23.7	14 23.7	0
農家出身	258	10 3.9	11 4.3	51 19.8	28 10.9	81 31.4	77 29.8	3
【性別】								
男性	308	17 5.5	16 5.2	57 18.5	32 10.4	96 31.2	90 29.2	2
女性	33	2 6.1	1 3.0	12 36.4	5 15.2	7 21.2	6 18.2	1
【就農時年齢】								
29歳以下	89	1 1.1	4 4.5	15 16.9	12 13.5	23 25.8	34 38.2	1
30～39歳	144	4 2.8	6 4.2	25 17.4	14 9.7	54 37.5	41 28.5	1
40～49歳	109	13 11.9	7 6.4	29 26.6	11 10.1	28 25.7	21 19.3	1
50～59歳	0	0 0.0	0 0.0	0 0.0	0 0.0	0 0.0	0 0.0	0
60歳以上	1	1 100.0	0 0.0	0 0.0	0 0.0	0 0.0	0 0.0	0
【就農経過年】								
1・2年目	76	13 17.1	14 18.4	38 50.0	9 11.8	2 2.6	0 0.0	0
3・4年目	49	2 4.1	1 2.0	16 32.7	13 26.5	17 34.7	0 0.0	1
5年目以上	217	3 1.4	2 0.9	15 6.9	15 6.9	85 39.2	97 44.7	2
【売上】								
500万円未満	102	8 7.8	7 6.9	37 36.3	9 8.8	21 20.6	20 19.6	0
500～1,000万円未満	72	5 6.9	3 4.2	9 12.5	6 8.3	27 37.5	22 30.6	2
1,000万円以上	110	2 1.8	2 1.8	11 10.0	13 11.8	43 39.1	39 35.5	0
【経営作物】								
水稲・麦・雑穀類・豆類	66	4 6.1	1 1.5	14 21.2	4 6.1	23 34.8	20 30.3	0
露地野菜	74	3 4.1	3 4.1	25 33.8	8 10.8	15 20.3	20 27.0	0
施設野菜	71	4 5.6	9 12.7	10 14.1	12 16.9	22 31.0	14 19.7	2
花き・花木	9	0 0.0	1 11.1	4 44.4	0 0.0	1 11.1	3 33.3	1
果樹	92	6 6.5	2 2.2	12 13.0	7 7.6	34 37.0	31 33.7	0
その他耕種作物	7	0 0.0	0 0.0	1 14.3	1 14.3	1 14.3	4 57.1	0
酪農	5	0 0.0	0 0.0	1 20.0	1 20.0	2 40.0	1 20.0	0
その他畜産	15	1 6.7	1 6.7	1 6.7	1 6.7	7 46.7	4 26.7	0
その他	4	1 25.0	0 0.0	1 25.0	2 50.0	0 0.0	0 0.0	0
【ブロック】								
北海道	8	0 0.0	0 0.0	1 12.5	2 25.0	2 25.0	3 37.5	0
東北	106	4 3.8	2 1.9	24 22.6	13 12.3	30 28.3	33 31.1	1
北陸	14	2 14.3	1 7.1	5 35.7	0 0.0	3 21.4	3 21.4	0
関東・東山	42	4 9.5	3 7.1	5 11.9	3 7.1	15 35.7	12 28.6	0
東海	11	0 0.0	0 0.0	3 27.3	2 18.2	4 36.4	2 18.2	0
近畿	18	2 11.1	1 5.6	2 11.1	3 16.7	5 27.8	5 27.8	1
中国	12	0 0.0	1 8.3	4 33.3	0 0.0	4 33.3	3 25.0	0
四国	42	3 7.1	2 4.8	6 14.3	4 9.5	15 35.7	12 28.6	0
九州	83	4 4.8	6 7.2	15 18.1	9 10.8	25 30.1	24 28.9	1
沖縄	8	0 0.0	1 12.5	4 50.0	1 12.5	2 25.0	0 0.0	0

問12経営開始資金（旧農業次世代人材投資資金）（経営開始型）について

②給付停止・減額の有無（問10で「2. 経営開始型を受給したことがある/受給中」「3. 準備型・経営型どちらも受給したことがある」を

	回答者数	停止も減額も されたことが ある	停止されたこ とがある	減額されたこ とがある	どちらもない	不明
全国合計	342	13 3.8	13 3.8	54 15.8	262 76.6	5
【農業との関わり】						
非農家出身	27	0 0.0	1 3.7	3 11.1	23 85.2	0
祖父母が農家	59	2 3.4	4 6.8	8 13.6	45 76.3	0
農家出身	256	11 4.3	8 3.1	43 16.8	194 75.8	5
【性別】						
男性	307	13 4.2	11 3.6	51 16.6	232 75.6	3
女性	32	0 0.0	2 6.3	2 6.3	28 87.5	2
【就農時年齢】						
29歳以下	89	5 5.6	3 3.4	21 23.6	60 67.4	1
30～39歳	143	5 3.5	7 4.9	14 9.8	117 81.8	2
40～49歳	108	3 2.8	3 2.8	19 17.6	83 76.9	2
50～59歳	0	0 0.0	0 0.0	0 0.0	0 0.0	0
60歳以上	1	0 0.0	0 0.0	0 0.0	1 100.0	0
【就農経過年】						
1・2年目	74	1 1.4	2 2.7	1 1.4	70 94.6	2
3・4年目	49	0 0.0	6 12.2	4 8.2	39 79.6	1
5年目以上	217	12 5.5	5 2.3	49 22.6	151 69.6	2
【売上】						
500万円未満	101	2 2.0	3 3.0	8 7.9	88 87.1	1
500～1,000万円未満	73	3 4.1	3 4.1	10 13.7	57 78.1	1
1,000万円以上	109	7 6.4	6 5.5	24 22.0	72 66.1	1
【経営作物】						
水稲・麦・雑穀類・豆類	65	3 4.6	2 3.1	8 12.3	52 80.0	1
露地野菜	72	1 1.4	1 1.4	12 16.7	58 80.6	2
施設野菜	72	7 9.7	5 6.9	6 8.3	54 75.0	1
花き・花木	9	1 11.1	1 11.1	0 0.0	7 77.8	1
果樹	92	0 0.0	3 3.3	23 25.0	66 71.7	0
その他耕種作物	7	0 0.0	0 0.0	1 14.3	6 85.7	0
酪農	5	0 0.0	0 0.0	2 40.0	3 60.0	0
その他畜産	15	0 0.0	0 0.0	1 6.7	14 93.3	0
その他	4	0 0.0	1 25.0	1 25.0	2 50.0	0
【ブロック】						
北海道	8	1 12.5	1 12.5	1 12.5	5 62.5	0
東北	106	2 1.9	4 3.8	22 20.8	78 73.6	1
北陸	13	0 0.0	1 7.7	4 30.8	8 61.5	1
関東・東山	42	4 9.5	2 4.8	4 9.5	32 76.2	0
東海	11	0 0.0	1 9.1	2 18.2	8 72.7	0
近畿	19	0 0.0	1 5.3	1 5.3	17 89.5	0
中国	12	0 0.0	1 8.3	2 16.7	9 75.0	0
四国	42	2 4.8	1 2.4	7 16.7	32 76.2	0
九州	81	4 4.9	1 1.2	10 12.3	66 81.5	3
沖縄	8	0 0.0	0 0.0	1 12.5	7 87.5	0

問12経営開始資金（旧農業次世代人材投資資金）（経営開始型）について

③給付停止・減額の理由（問12②で「1. 停止も減額もされたことがある」「2. 停止されたことがある」「3. 減額されたことがある」を選んだ

	回答者数	前年所得額が 給付基準額を 上回ったから	給付要件を満 たさなくなった から	営農を中止 （休止）した から	適切な農業経 営を行ってな いと判断され た	その他	不明
全国合計	86	79 91.9	4 4.7	0 0.0	0 0.0	3 3.5	3
【農業との関わり】							
非農家出身	5	4 80.0	0 0.0	0 0.0	0 0.0	1 20.0	0
祖父母が農家	16	15 93.8	1 6.3	0 0.0	0 0.0	0 0.0	0
農家出身	65	60 92.3	3 4.6	0 0.0	0 0.0	2 3.1	3
【性別】							
男性	81	75 92.6	4 4.9	0 0.0	0 0.0	2 2.5	3
女性	4	3 75.0	0 0.0	0 0.0	0 0.0	1 25.0	0
【就農時年齢】							
29歳以下	33	30 90.9	2 6.1	0 0.0	0 0.0	1 3.0	0
30～39歳	29	26 89.7	2 6.9	0 0.0	0 0.0	1 3.4	0
40～49歳	24	23 95.8	0 0.0	0 0.0	0 0.0	1 4.2	3
50～59歳	0	0 0.0	0 0.0	0 0.0	0 0.0	0 0.0	0
60歳以上	0	0 0.0	0 0.0	0 0.0	0 0.0	0 0.0	0
【就農経過年】							
1・2年目	3	2 66.7	1 33.3	0 0.0	0 0.0	0 0.0	1
3・4年目	9	8 88.9	0 0.0	0 0.0	0 0.0	1 11.1	1
5年目以上	73	68 93.2	3 4.1	0 0.0	0 0.0	2 2.7	1
【売上】							
500万円未満	13	11 84.6	0 0.0	0 0.0	0 0.0	2 15.4	1
500～1,000万円未満	16	16 100.0	0 0.0	0 0.0	0 0.0	0 0.0	1
1,000万円以上	43	40 93.0	2 4.7	0 0.0	0 0.0	1 2.3	0
【経営作物】							
水稲・麦・雑穀類・豆類	13	12 92.3	0 0.0	0 0.0	0 0.0	1 7.7	1
露地野菜	15	15 100.0	0 0.0	0 0.0	0 0.0	0 0.0	1
施設野菜	22	22 100.0	0 0.0	0 0.0	0 0.0	0 0.0	0
花き・花木	2	1 50.0	0 0.0	0 0.0	0 0.0	1 50.0	0
果樹	26	23 88.5	2 7.7	0 0.0	0 0.0	1 3.8	1
その他耕種作物	1	1 100.0	0 0.0	0 0.0	0 0.0	0 0.0	0
酪農	2	2 100.0	0 0.0	0 0.0	0 0.0	0 0.0	0
その他畜産	2	1 50.0	1 50.0	0 0.0	0 0.0	0 0.0	0
その他	2	2 100.0	0 0.0	0 0.0	0 0.0	0 0.0	0
【ブロック】							
北海道	3	2 66.7	1 33.3	0 0.0	0 0.0	0 0.0	0
東北	27	24 88.9	1 3.7	0 0.0	0 0.0	2 7.4	1
北陸	5	5 100.0	0 0.0	0 0.0	0 0.0	0 0.0	0
関東・東山	11	11 100.0	0 0.0	0 0.0	0 0.0	0 0.0	0
東海	3	3 100.0	0 0.0	0 0.0	0 0.0	0 0.0	0
近畿	5	4 80.0	1 20.0	0 0.0	0 0.0	0 0.0	0
中国	3	3 100.0	0 0.0	0 0.0	0 0.0	0 0.0	0
四国	9	8 88.9	0 0.0	0 0.0	0 0.0	1 11.1	1
九州	20	19 95.0	1 5.0	0 0.0	0 0.0	0 0.0	0
沖縄	0	0 0.0	0 0.0	0 0.0	0 0.0	0 0.0	1

問13就農準備資金・経営開始資金（旧農業次世代人材投資資金）を受給しなかったことについて

①受給しなかった理由（問10で「4.受給したことはない」を選んだ方のみ）

	回答者数	給付要件を満たさなかった	就農時に給付金制度がなかった	就農準備資金・経営開始資金を知らなかった	給付要件は満たしていたが申請しなかった	その他	不明
全国合計	29	15 51.7	0 0.0	10 34.5	1 3.4	3 10.3	3
【農業との関わり】							
非農家出身	3	3 100.0	0 0.0	0 0.0	0 0.0	0 0.0	1
祖父母が農家	9	5 55.6	0 0.0	3 33.3	1 11.1	0 0.0	1
農家出身	17	7 41.2	0 0.0	7 41.2	0 0.0	3 17.6	1
【性別】							
男性	27	14 51.9	0 0.0	9 33.3	1 3.7	3 11.1	2
女性	2	1 50.0	0 0.0	1 50.0	0 0.0	0 0.0	1
【就農時年齢】							
29歳以下	5	2 40.0	0 0.0	2 40.0	1 20.0	0 0.0	1
30～39歳	10	5 50.0	0 0.0	3 30.0	0 0.0	2 20.0	0
40～49歳	7	5 71.4	0 0.0	2 28.6	0 0.0	0 0.0	2
50～59歳	1	1 100.0	0 0.0	0 0.0	0 0.0	0 0.0	0
60歳以上	6	2 33.3	0 0.0	3 50.0	0 0.0	1 16.7	0
【就農経過年】							
1・2年目	12	6 50.0	0 0.0	5 41.7	0 0.0	1 8.3	1
3・4年目	3	1 33.3	0 0.0	1 33.3	1 33.3	0 0.0	0
5年目以上	13	7 53.8	0 0.0	4 30.8	0 0.0	2 15.4	2
【売上】							
500万円未満	13	3 23.1	0 0.0	7 53.8	1 7.7	2 15.4	1
500～1,000万円未満	3	2 66.7	0 0.0	0 0.0	0 0.0	1 33.3	0
1,000万円以上	8	7 87.5	0 0.0	1 12.5	0 0.0	0 0.0	0
【経営作物】							
水稲・麦・雑穀類・豆類	5	1 20.0	0 0.0	4 80.0	0 0.0	0 0.0	0
露地野菜	10	6 60.0	0 0.0	2 20.0	1 10.0	1 10.0	0
施設野菜	3	3 100.0	0 0.0	0 0.0	0 0.0	0 0.0	0
花き・花木	1	0 0.0	0 0.0	1 100.0	0 0.0	0 0.0	1
果樹	8	4 50.0	0 0.0	2 25.0	0 0.0	2 25.0	1
その他耕種作物	0	0 0.0	0 0.0	0 0.0	0 0.0	0 0.0	0
酪農	0	0 0.0	0 0.0	0 0.0	0 0.0	0 0.0	0
その他畜産	1	1 100.0	0 0.0	0 0.0	0 0.0	0 0.0	1
その他	1	0 0.0	0 0.0	1 100.0	0 0.0	0 0.0	0
【ブロック】							
北海道	1	0 0.0	0 0.0	1 100.0	0 0.0	0 0.0	0
東北	3	2 66.7	0 0.0	1 33.3	0 0.0	0 0.0	0
北陸	1	0 0.0	0 0.0	0 0.0	0 0.0	1 100.0	0
関東・東山	8	6 75.0	0 0.0	1 12.5	0 0.0	1 12.5	0
東海	4	2 50.0	0 0.0	2 50.0	0 0.0	0 0.0	0
近畿	2	1 50.0	0 0.0	1 50.0	0 0.0	0 0.0	0
中国	4	2 50.0	0 0.0	1 25.0	0 0.0	1 25.0	0
四国	2	1 50.0	0 0.0	0 0.0	1 50.0	0 0.0	2
九州	2	0 0.0	0 0.0	2 100.0	0 0.0	0 0.0	1
沖縄	2	1 50.0	0 0.0	1 50.0	0 0.0	0 0.0	0

問13就農準備資金・経営開始資金（旧農業次世代人材投資資金）を受給しなかったことについて

②給付要件を満たさなかった理由（問13①で「1.給付要件を満たさなかった」を選んだ方のみ）

	回答者数	年齢が要件より上だった	前年度所得が要件より高かった	要件に合う研修（機関）がなかった	認定新規就農者の認定を受けられなかった	経営継承に係る要件が満たせなかった	経営リスクに係る要件が満たせなかった	その他	不明
全国合計	15	5 33.3	4 26.7	2 13.3	1 6.7	0 0.0	3 20.0	0 0.0	0
【農業との関わり】									
非農家出身	3	1 33.3	0 0.0	1 33.3	1 33.3	0 0.0	0 0.0	0 0.0	0
祖父母が農家	5	1 20.0	2 40.0	1 20.0	0 0.0	0 0.0	1 20.0	0 0.0	0
農家出身	7	3 42.9	2 28.6	0 0.0	0 0.0	0 0.0	2 28.6	0 0.0	0
【性別】									
男性	14	5 35.7	4 28.6	2 14.3	0 0.0	0 0.0	3 21.4	0 0.0	0
女性	1	0 0.0	0 0.0	0 0.0	1 100.0	0 0.0	0 0.0	0 0.0	0
【就農時年齢】									
29歳以下	2	0 0.0	2 100.0	0 0.0	0 0.0	0 0.0	0 0.0	0 0.0	0
30～39歳	5	0 0.0	1 20.0	1 20.0	1 20.0	0 0.0	2 40.0	0 0.0	0
40～49歳	5	2 40.0	1 20.0	1 20.0	0 0.0	0 0.0	1 20.0	0 0.0	0
50～59歳	1	1 100.0	0 0.0	0 0.0	0 0.0	0 0.0	0 0.0	0 0.0	0
60歳以上	2	2 100.0	0 0.0	0 0.0	0 0.0	0 0.0	0 0.0	0 0.0	0
【就農経過年】									
1・2年目	6	0 0.0	2 33.3	1 16.7	1 16.7	0 0.0	2 33.3	0 0.0	0
3・4年目	1	0 0.0	1 100.0	0 0.0	0 0.0	0 0.0	0 0.0	0 0.0	0
5年目以上	7	5 71.4	1 14.3	0 0.0	0 0.0	0 0.0	1 14.3	0 0.0	0
【売上】									
500万円未満	3	2 66.7	1 33.3	0 0.0	0 0.0	0 0.0	0 0.0	0 0.0	0
500～1,000万円未満	2	1 50.0	0 0.0	0 0.0	0 0.0	0 0.0	1 50.0	0 0.0	0
1,000万円以上	7	1 14.3	3 42.9	1 14.3	1 14.3	0 0.0	1 14.3	0 0.0	0
【経営作物】									
水稲・麦・雑穀類・豆類	1	0 0.0	0 0.0	0 0.0	0 0.0	0 0.0	1 100.0	0 0.0	0
露地野菜	6	3 50.0	1 16.7	1 16.7	1 16.7	0 0.0	0 0.0	0 0.0	0
施設野菜	3	1 33.3	1 33.3	1 33.3	0 0.0	0 0.0	0 0.0	0 0.0	0
花き・花木	0	0 0.0	0 0.0	0 0.0	0 0.0	0 0.0	0 0.0	0 0.0	0
果樹	4	1 25.0	1 25.0	0 0.0	0 0.0	0 0.0	2 50.0	0 0.0	0
その他耕種作物	0	0 0.0	0 0.0	0 0.0	0 0.0	0 0.0	0 0.0	0 0.0	0
酪農	0	0 0.0	0 0.0	0 0.0	0 0.0	0 0.0	0 0.0	0 0.0	0
その他畜産	1	0 0.0	1 100.0	0 0.0	0 0.0	0 0.0	0 0.0	0 0.0	0
その他	0	0 0.0	0 0.0	0 0.0	0 0.0	0 0.0	0 0.0	0 0.0	0
【ブロック】									
北海道	0	0 0.0	0 0.0	0 0.0	0 0.0	0 0.0	0 0.0	0 0.0	0
東北	2	0 0.0	1 50.0	0 0.0	0 0.0	0 0.0	1 50.0	0 0.0	0
北陸	0	0 0.0	0 0.0	0 0.0	0 0.0	0 0.0	0 0.0	0 0.0	0
関東・東山	6	2 33.3	0 0.0	2 33.3	1 16.7	0 0.0	1 16.7	0 0.0	0
東海	2	0 0.0	2 100.0	0 0.0	0 0.0	0 0.0	0 0.0	0 0.0	0
近畿	1	0 0.0	1 100.0	0 0.0	0 0.0	0 0.0	0 0.0	0 0.0	0
中国	2	1 50.0	0 0.0	0 0.0	0 0.0	0 0.0	1 50.0	0 0.0	0
四国	1	1 100.0	0 0.0	0 0.0	0 0.0	0 0.0	0 0.0	0 0.0	0
九州	0	0 0.0	0 0.0	0 0.0	0 0.0	0 0.0	0 0.0	0 0.0	0
沖縄	1	1 100.0	0 0.0	0 0.0	0 0.0	0 0.0	0 0.0	0 0.0	0

問14経営発展支援事業について

①経営発展支援事業について

	回答者数	受給したことがある	受給したことはない	不明
全国合計	387	41 10.6	346 89.4	57
【農業との関わり】				
非農家出身	32	3 9.4	29 90.6	7
祖父母が農家	70	17 24.3	53 75.7	11
農家出身	285	21 7.4	264 92.6	39
【性別】				
男性	346	38 11.0	308 89.0	50
女性	38	3 7.9	35 92.1	7
【就農時年齢】				
29歳以下	104	7 6.7	97 93.3	17
30～39歳	159	17 10.7	142 89.3	24
40～49歳	115	17 14.8	98 85.2	15
50～59歳	2	0 0.0	2 100.0	0
60歳以上	6	0 0.0	6 100.0	1
【就農経過年】				
1・2年目	95	41 43.2	54 56.8	2
3・4年目	53	0 0.0	53 100.0	11
5年目以上	235	0 0.0	235 100.0	43
【売上】				
500万円未満	120	17 14.2	103 85.8	14
500～1,000万円未満	76	5 6.6	71 93.4	8
1,000万円以上	124	4 3.2	120 96.8	24
【経営作物】				
水稲・麦・雑穀類・豆類	68	6 8.8	62 91.2	12
露地野菜	85	16 18.8	69 81.2	9
施設野菜	84	10 11.9	74 88.1	8
花き・花木	11	0 0.0	11 100.0	5
果樹	102	6 5.9	96 94.1	16
その他耕種作物	9	1 11.1	8 88.9	0
酪農	5	0 0.0	5 100.0	0
その他畜産	19	1 5.3	18 94.7	5
その他	3	1 33.3	2 66.7	2
【ブロック】				
北海道	12	0 0.0	12 100.0	0
東北	100	13 13.0	87 87.0	17
北陸	16	4 25.0	12 75.0	1
関東・東山	58	3 5.2	55 94.8	3
東海	14	3 21.4	11 78.6	3
近畿	23	2 8.7	21 91.3	3
中国	13	0 0.0	13 100.0	5
四国	44	4 9.1	40 90.9	8
九州	98	12 12.2	86 87.8	16
沖縄	9	0 0.0	9 100.0	1

問14経営発展支援事業について

②経営発展支援事業について（問14①で「1. 受給したことがある」を選んだ方のみ）

	回答者数	機械	施設	家畜	果樹・茶改植	機械リース	その他	不明
全国合計	41	30 73.2	18 43.9	1 2.4	0 0.0	1 2.4	0 0.0	0
【農業との関わり】								
非農家出身	3	2 66.7	1 33.3	0 0.0	0 0.0	0 0.0	0 0.0	0
祖父母が農家	17	11 64.7	8 47.1	0 0.0	0 0.0	1 5.9	0 0.0	0
農家出身	21	17 81.0	9 42.9	1 4.8	0 0.0	0 0.0	0 0.0	0
【性別】								
男性	38	27 71.1	17 44.7	1 2.6	0 0.0	1 2.6	0 0.0	0
女性	3	3 100.0	1 33.3	0 0.0	0 0.0	0 0.0	0 0.0	0
【就農時年齢】								
29歳以下	7	4 57.1	1 14.3	1 14.3	0 0.0	1 14.3	0 0.0	0
30～39歳	17	11 64.7	12 70.6	0 0.0	0 0.0	0 0.0	0 0.0	0
40～49歳	17	15 88.2	5 29.4	0 0.0	0 0.0	0 0.0	0 0.0	0
50～59歳	0	0 0.0	0 0.0	0 0.0	0 0.0	0 0.0	0 0.0	0
60歳以上	0	0 0.0	0 0.0	0 0.0	0 0.0	0 0.0	0 0.0	0
【就農経過年】								
1・2年目	41	30 73.2	18 43.9	1 2.4	0 0.0	1 2.4	0 0.0	0
3・4年目	0	0 0.0	0 0.0	0 0.0	0 0.0	0 0.0	0 0.0	0
5年目以上	0	0 0.0	0 0.0	0 0.0	0 0.0	0 0.0	0 0.0	0
【売上】								
500万円未満	17	15 88.2	6 35.3	0 0.0	0 0.0	0 0.0	0 0.0	0
500～1,000万円未満	5	3 60.0	3 60.0	0 0.0	0 0.0	0 0.0	0 0.0	0
1,000万円以上	4	1 25.0	4 100.0	0 0.0	0 0.0	0 0.0	0 0.0	0
【経営作物】								
水稲・麦・雑穀類・豆類	6	4 66.7	2 33.3	0 0.0	0 0.0	0 0.0	0 0.0	0
露地野菜	16	15 93.8	7 43.8	0 0.0	0 0.0	0 0.0	0 0.0	0
施設野菜	10	5 50.0	6 60.0	0 0.0	0 0.0	1 10.0	0 0.0	0
花き・花木	0	0 0.0	0 0.0	0 0.0	0 0.0	0 0.0	0 0.0	0
果樹	6	4 66.7	2 33.3	0 0.0	0 0.0	0 0.0	0 0.0	0
その他耕種作物	1	1 100.0	1 100.0	0 0.0	0 0.0	0 0.0	0 0.0	0
酪農	0	0 0.0	0 0.0	0 0.0	0 0.0	0 0.0	0 0.0	0
その他畜産	1	0 0.0	0 0.0	1 100.0	0 0.0	0 0.0	0 0.0	0
その他	1	1 100.0	0 0.0	0 0.0	0 0.0	0 0.0	0 0.0	0
【ブロック】								
北海道	0	0 0.0	0 0.0	0 0.0	0 0.0	0 0.0	0 0.0	0
東北	13	9 69.2	6 46.2	0 0.0	0 0.0	0 0.0	0 0.0	0
北陸	4	4 100.0	1 25.0	0 0.0	0 0.0	0 0.0	0 0.0	0
関東・東山	3	1 33.3	2 66.7	0 0.0	0 0.0	0 0.0	0 0.0	0
東海	3	2 66.7	2 66.7	0 0.0	0 0.0	0 0.0	0 0.0	0
近畿	2	1 50.0	0 0.0	1 50.0	0 0.0	0 0.0	0 0.0	0
中国	0	0 0.0	0 0.0	0 0.0	0 0.0	0 0.0	0 0.0	0
四国	4	3 75.0	0 0.0	0 0.0	0 0.0	1 25.0	0 0.0	0
九州	12	10 83.3	7 58.3	0 0.0	0 0.0	0 0.0	0 0.0	0
沖縄	0	0 0.0	0 0.0	0 0.0	0 0.0	0 0.0	0 0.0	0

Ⅱ. 就農に当たったの取り組み、経緯について

問15農業を始めるため、情報収集など具体的なアクションを起こしてから、就農するまでにどのくらいの期間を要したか

	回答者数	1年未満	1年以上1年半未満	1年半以上2年未満	2年以上3年未満	3年以上5年未満	5年以上	不明
全国合計	441	186 42.2	49 11.1	100 22.7	45 10.2	42 9.5	19 4.3	3
【農業との関わり】								
非農家出身	39	12 30.8	7 17.9	8 20.5	5 12.8	5 12.8	2 5.1	0
祖父母が農家	81	28 34.6	8 9.9	17 21.0	13 16.0	9 11.1	6 7.4	0
農家出身	321	146 45.5	34 10.6	75 23.4	27 8.4	28 8.7	11 3.4	3
【性別】								
男性	394	168 42.6	42 10.7	88 22.3	39 9.9	39 9.9	18 4.6	2
女性	44	17 38.6	6 13.6	11 25.0	6 13.6	3 6.8	1 2.3	1
【就農時年齢】								
29歳以下	120	56 46.7	9 7.5	27 22.5	16 13.3	10 8.3	2 1.7	1
30～39歳	181	76 42.0	20 11.0	47 26.0	14 7.7	15 8.3	9 5.0	2
40～49歳	130	48 36.9	20 15.4	25 19.2	15 11.5	15 11.5	7 5.4	0
50～59歳	2	1 50.0	0 0.0	1 50.0	0 0.0	0 0.0	0 0.0	0
60歳以上	7	5 71.4	0 0.0	0 0.0	0 0.0	1 14.3	1 14.3	0
【就農経過年】								
1・2年目	97	27 27.8	15 15.5	21 21.6	15 15.5	13 13.4	6 6.2	0
3・4年目	64	23 35.9	4 6.3	24 37.5	6 9.4	4 6.3	3 4.7	0
5年目以上	275	135 49.1	30 10.9	52 18.9	24 8.7	24 8.7	10 3.6	3
【売上】								
500万円未満	134	50 37.3	16 11.9	32 23.9	10 7.5	19 14.2	7 5.2	0
500～1,000万円未満	84	33 39.3	12 14.3	17 20.2	11 13.1	5 6.0	6 7.1	0
1,000万円以上	146	70 47.9	14 9.6	31 21.2	18 12.3	9 6.2	4 2.7	2
【経営作物】								
水稲・麦・雑穀類・豆類	79	41 51.9	5 6.3	15 19.0	7 8.9	7 8.9	4 5.1	1
露地野菜	94	29 30.9	14 14.9	25 26.6	8 8.5	12 12.8	6 6.4	0
施設野菜	91	33 36.3	15 16.5	20 22.0	11 12.1	8 8.8	4 4.4	1
花き・花木	16	8 50.0	2 12.5	3 18.8	1 6.3	1 6.3	1 6.3	0
果樹	118	53 44.9	10 8.5	28 23.7	15 12.7	9 7.6	3 2.5	0
その他耕種作物	9	7 77.8	0 0.0	1 11.1	0 0.0	1 11.1	0 0.0	0
酪農	5	4 80.0	0 0.0	0 0.0	1 20.0	0 0.0	0 0.0	0
その他畜産	23	9 39.1	3 13.0	7 30.4	2 8.7	2 8.7	0 0.0	1
その他	5	1 20.0	0 0.0	1 20.0	0 0.0	2 40.0	1 20.0	0
【ブロック】								
北海道	12	7 58.3	1 8.3	1 8.3	1 8.3	2 16.7	0 0.0	0
東北	116	51 44.0	12 10.3	26 22.4	10 8.6	12 10.3	5 4.3	1
北陸	17	4 23.5	3 17.6	5 29.4	0 0.0	2 11.8	3 17.6	0
関東・東山	61	26 42.6	7 11.5	14 23.0	8 13.1	5 8.2	1 1.6	0
東海	17	7 41.2	0 0.0	2 11.8	2 11.8	5 29.4	1 5.9	0
近畿	26	9 34.6	2 7.7	8 30.8	3 11.5	2 7.7	2 7.7	0
中国	18	9 50.0	2 11.1	4 22.2	1 5.6	1 5.6	1 5.6	0
四国	51	20 39.2	8 15.7	14 27.5	3 5.9	4 7.8	2 3.9	1
九州	113	49 43.4	13 11.5	23 20.4	17 15.0	7 6.2	4 3.5	1
沖縄	10	4 40.0	1 10.0	3 30.0	0 0.0	2 20.0	0 0.0	0

問16就農した理由

	回答者数	農業はやり方次第でうまくから	自ら経営の採配を振れるから	農業が好きだから	時間が自由だから	食べ物の安全や性に興味があつたから	有機農業をやりたいから	以前の仕事を生かしたいから	子供を育てるには環境が良いから	家族と一緒に仕事ができるから	自然や動物が好きだから	農村の生活(田舎暮らし)が好きだから	配偶者が農業を始めたから	都会の生活が向いていなかったから	会社勤めについていなかったから	目標となる農業経営者がいたから	その他	不明
全国合計	443	163 36.8	180 40.6	128 28.9	155 35.0	48 10.8	13 2.9	42 9.5	54 12.2	83 18.7	76 17.2	53 12.0	13 2.9	15 3.4	91 20.5	39 8.8	89 20.1	1
【農業との関わり】																		
非農家出身	39	13 33.3	14 35.9	10 25.6	18 46.2	8 20.5	0 0.0	4 10.3	4 10.3	11 28.2	3 7.7	4 10.3	6 15.4	0 0.0	8 20.5	3 7.7	5 12.8	0
祖父母が農家	81	27 33.3	38 46.9	30 37.0	26 32.1	15 18.5	4 4.9	6 7.4	15 18.5	12 14.8	18 22.2	14 17.3	3 3.7	2 2.5	19 23.5	7 8.6	13 16.0	0
農家出身	323	123 38.1	128 39.6	88 27.2	111 34.4	25 7.7	9 2.8	32 9.9	35 10.8	60 18.6	55 17.0	35 10.8	4 1.2	13 4.0	64 19.8	29 9.0	71 22.0	1
【性別】																		
男性	395	154 39.0	169 42.8	112 28.4	137 34.7	37 9.4	8 2.0	40 10.1	44 11.1	73 18.5	62 15.7	50 12.7	5 1.3	14 3.5	83 21.0	34 8.6	74 18.7	1
女性	45	9 20.0	10 22.2	16 35.6	17 37.8	11 24.4	5 11.1	2 4.4	10 22.2	10 22.2	14 31.1	3 6.7	8 17.8	2 2.2	8 17.8	5 11.1	13 28.9	0
【就農時年齢】																		
29歳以下	120	52 43.3	41 34.2	44 36.7	46 38.3	11 9.2	6 5.0	10 8.3	8 6.7	23 19.2	30 25.0	21 17.5	2 1.7	5 4.2	27 22.5	12 10.0	17 14.2	1
30～39歳	183	70 38.3	81 44.3	44 24.0	58 31.7	18 9.8	2 1.1	15 8.2	26 14.2	36 19.7	28 15.3	20 10.9	4 2.2	8 4.4	36 19.7	18 9.8	41 22.4	0
40～49歳	130	39 30.0	55 42.3	37 28.5	45 34.6	17 13.1	5 3.8	16 12.3	19 14.6	22 16.9	15 11.5	11 8.5	6 4.6	1 0.8	28 21.5	8 6.2	29 22.3	0
50～59歳	2	0 0.0	0 0.0	1 50.0	0 0.0	0 0.0	0 0.0	0 0.0	0 0.0	0 0.0	0 0.0	0 0.0	0 0.0	0 0.0	0 0.0	0 0.0	1 50.0	0
60歳以上	7	2 28.6	3 42.9	1 14.3	6 85.7	2 28.6	0 0.0	1 14.3	0 0.0	1 14.3	2 28.6	1 14.3	1 14.3	1 14.3	0 0.0	1 14.3	1 14.3	0
【就農経過年】																		
1・2年目	97	28 28.9	39 40.2	32 33.0	31 32.0	12 12.4	5 5.2	8 8.2	15 15.5	21 21.6	17 17.5	12 12.4	9 9.3	2 2.1	16 16.5	9 9.3	20 20.6	0
3・4年目	64	23 35.9	25 39.1	28 43.8	27 42.2	12 18.8	4 6.3	9 14.1	6 9.4	10 15.6	16 25.0	4 6.3	2 3.1	2 3.1	12 18.8	9 14.1	15 23.4	0
5年目以上	277	108 39.0	113 40.8	68 24.5	96 34.7	22 7.9	4 1.4	24 8.7	33 11.9	52 18.8	43 15.5	37 13.4	2 0.7	11 4.0	63 22.7	21 7.6	54 19.5	1
【売上】																		
500万円未満	134	39 29.1	55 41.0	44 32.8	54 40.3	23 17.2	6 4.5	14 10.4	12 9.0	23 17.2	27 20.1	18 13.4	5 3.7	2 1.5	24 17.9	14 10.4	24 17.9	0
500～1,000万円未満	84	30 35.7	35 41.7	23 27.4	33 39.3	8 9.5	3 3.6	7 8.3	9 10.7	16 19.0	16 19.0	12 14.3	0 0.0	3 3.6	20 23.8	3 3.6	18 21.4	0
1,000万円以上	148	66 44.6	65 43.9	38 25.7	42 28.4	12 8.1	3 2.0	16 10.8	20 13.5	28 18.9	22 14.9	17 11.5	5 3.4	7 4.7	30 20.3	17 11.5	29 19.6	0
【経営作物】																		
水稲・麦・雑穀類・豆類	80	19 23.8	24 30.0	24 30.0	31 38.8	10 12.5	3 3.8	8 10.0	9 11.3	15 18.8	14 17.5	8 10.0	1 1.3	2 2.5	15 18.8	5 6.3	26 32.5	0
露地野菜	94	25 26.6	33 35.1	33 35.1	24 25.5	14 14.9	6 6.4	10 10.6	16 17.0	16 17.0	17 18.1	21 22.3	4 6.4	4 4.3	15 16.0	9 9.6	16 17.0	0
施設野菜	92	36 39.1	41 44.6	26 28.3	31 33.7	8 8.7	0 0.0	9 9.8	7 7.6	16 17.4	12 13.0	4 4.3	2 2.1	1 1.1	23 25.0	5 5.4	17 18.5	0
花き・花木	16	5 31.3	6 37.5	2 12.5	6 37.5	1 6.3	0 0.0	2 12.5	1 6.3	3 18.8	3 18.8	1 6.3	2 12.5	1 6.3	4 25.0	1 6.3	4 25.0	0
果樹	118	61 51.7	57 48.3	30 25.4	50 42.4	12 10.2	3 2.5	7 5.9	15 12.7	25 21.2	14 11.9	14 11.9	0 0.0	6 5.1	22 18.6	14 11.9	23 19.5	0
その他耕種作物	9	2 22.2	4 44.4	3 33.3	3 33.3	1 11.1	0 0.0	1 11.1	2 22.2	1 11.1	2 22.2	3 33.3	1 11.1	1 11.1	3 33.3	0 0.0	2 22.2	0
酪農	5	4 80.0	2 40.0	1 20.0	0 0.0	0 0.0	0 0.0	1 20.0	0 0.0	0 0.0	2 40.0	0 0.0	0 0.0	0 0.0	1 20.0	0 0.0	0 0.0	0
その他畜産	23	10 43.5	10 43.5	7 30.4	9 39.1	2 8.7	1 4.3	3 13.0	3 13.0	6 26.1	12 52.2	2 8.7	1 4.3	0 0.0	6 26.1	4 17.4	1 4.3	1
その他	5	1 20.0	3 60.0	2 40.0	1 20.0	0 0.0	0 0.0	1 20.0	0 0.0	1 20.0	0 0.0	0 0.0	0 0.0	0 0.0	1 20.0	0 0.0	0 0.0	0
【ブロック】																		
北海道	12	2 16.7	3 25.0	3 25.0	6 50.0	3 25.0	1 8.3	0 0.0	2 16.7	2 16.7	4 33.3	3 25.0	1 8.3	1 8.3	5 41.7	0 0.0	3 25.0	0
東北	117	39 33.3	46 39.3	34 29.1	39 33.3	9 7.7	4 3.4	9 7.7	12 10.3	15 12.8	18 15.4	9 7.7	2 1.7	6 5.1	20 17.1	9 7.7	34 29.1	0
北陸	17	6 35.3	7 41.2	11 64.7	6 35.3	2 11.8	1 5.9	2 11.8	3 17.6	3 17.6	5 29.4	3 17.6	1 5.9	1 5.9	2 11.8	1 5.9	4 23.5	0
関東・東山	61	30 49.2	27 44.3	21 34.4	18 29.5	10 16.4	2 3.3	8 13.1	6 9.8	13 21.3	11 18.0	6 9.8	2 3.3	0 0.0	14 23.0	6 9.8	9 14.8	0
東海	17	6 35.3	9 52.9	8 47.1	6 35.3	4 23.5	2 11.8	3 17.6	1 5.9	2 11.8	5 29.4	3 17.6	0 0.0	0 0.0	3 17.6	1 5.9	3 17.6	0
近畿	26	12 46.2	11 42.3	3 11.5	3 23.1	6 23.1	1 3.8	5 19.2	2 7.7	1 3.8	3 11.5	3 11.5	1 3.8	0 0.0	7 23.1	2 7.7	5 19.2	0
中国	18	9 50.0	9 50.0	3 16.7	10 55.6	2 11.1	0 0.0	1 5.6	1 5.6	3 16.7	2 11.1	2 11.1	0 0.0	0 0.0	3 16.7	0 0.0	4 22.2	0
四国	52	12 23.1	21 40.4	9 17.3	14 26.9	6 11.5	0 0.0	3 5.8	6 11.5	11 21.2	7 13.5	11 21.2	2 3.8	3 5.8	17 32.7	2 3.8	8 15.4	0
九州	113	45 39.8	45 39.8	34 30.1	51 45.1	5 4.4	1 0.9	11 9.7	19 16.8	33 29.2	19 16.8	9 8.0	4 3.5	2 1.8	23 20.4	13 11.5	19 16.8	1
沖縄	10	2 20.0	2 20.0	2 20.0	2 20.0	1 10.0	1 10.0	0 0.0	2 20.0	0 0.0	4 40.0	2 20.0	0 0.0	2 20.0	1 10.0	0 0.0	0 0.0	0

問17就農に当たり現在の地域を選んだ理由

【1位】

	回答者数	行政等の 受け入れ・支援 対策が整っていた	営農指導 体制が充実していた	取得・賃 借できる 農地があった	希望作 目の適地 があった	都市への アクセス がよかった	自然環境 がよかった	その地域 を以前か らよく 知っていた	相談窓口 のあつせ んがあった	就業先・ 研修先が あった	家族の実 家に近 かった	実家が あった	農業を営 む仲間が いた	その他	不明
全国合計	440	8 1.8	0 0.0	35 8.0	3 0.7	0 0.0	6 1.4	7 1.6	0 0.0	5 1.1	23 5.2	339 77.0	4 0.9	10 2.3	4
【農業との関わり】															
非農家出身	38	1 2.6	0 0.0	6 15.8	0 0.0	0 0.0	2 5.3	0 0.0	0 0.0	1 2.6	11 28.9	12 31.6	0 0.0	5 13.2	1
祖父母が農家	81	3 3.7	0 0.0	9 11.1	2 2.5	0 0.0	2 2.5	3 3.7	0 0.0	3 3.7	3 3.7	54 66.7	1 1.2	1 1.2	0
農家出身	321	4 1.2	0 0.0	20 6.2	1 0.3	0 0.0	2 0.6	4 1.2	0 0.0	1 0.3	9 2.8	273 85.0	3 0.9	4 1.2	3
【性別】															
男性	393	8 2.0	0 0.0	27 6.9	3 0.8	0 0.0	6 1.5	7 1.8	0 0.0	3 0.8	19 4.8	308 78.4	4 1.0	8 2.0	3
女性	44	0 0.0	0 0.0	8 18.2	0 0.0	0 0.0	0 0.0	0 0.0	0 0.0	2 4.5	4 9.1	28 63.6	0 0.0	2 4.5	1
【就農時年齢】															
29歳以下	119	1 0.8	0 0.0	7 5.9	2 1.7	0 0.0	2 1.7	2 1.7	0 0.0	2 1.7	7 5.9	94 79.0	2 1.7	0 0.0	2
30～39歳	181	1 0.6	0 0.0	15 8.3	0 0.0	0 0.0	2 1.1	3 1.7	0 0.0	0 0.0	9 5.0	144 79.6	1 0.6	6 3.3	2
40～49歳	130	6 4.6	0 0.0	12 9.2	1 0.8	0 0.0	2 1.5	2 1.5	0 0.0	3 2.3	6 4.6	94 72.3	1 0.8	3 2.3	0
50～59歳	2	0 0.0	0 0.0	0 0.0	0 0.0	0 0.0	0 0.0	0 0.0	0 0.0	0 0.0	0 0.0	2 100.0	0 0.0	0 0.0	0
60歳以上	7	0 0.0	0 0.0	1 14.3	0 0.0	0 0.0	0 0.0	0 0.0	0 0.0	0 0.0	1 14.3	4 57.1	0 0.0	1 14.3	0
【就農経過年】															
1・2年目	96	4 4.2	0 0.0	10 10.4	0 0.0	0 0.0	1 1.0	0 0.0	0 0.0	2 2.1	3 3.1	74 77.1	0 0.0	2 2.1	1
3・4年目	63	2 3.2	0 0.0	8 12.7	0 0.0	0 0.0	1 1.6	2 3.2	0 0.0	1 1.6	4 6.3	43 68.3	1 1.6	1 1.6	1
5年目以上	276	2 0.7	0 0.0	16 5.8	3 1.1	0 0.0	4 1.4	5 1.8	0 0.0	2 0.7	16 5.8	218 79.0	3 1.1	7 2.5	2
【売上】															
500万円未満	134	5 3.7	0 0.0	16 11.9	0 0.0	0 0.0	1 0.7	2 1.5	0 0.0	2 1.5	7 5.2	99 73.9	1 0.7	1 0.7	0
500～1,000万円未満	83	1 1.2	0 0.0	5 6.0	0 0.0	0 0.0	0 0.0	1 1.2	0 0.0	2 2.4	2 2.4	69 83.1	1 1.2	2 2.4	1
1,000万円以上	148	1 0.7	0 0.0	8 5.4	3 2.0	0 0.0	3 2.0	4 2.7	0 0.0	0 0.0	9 6.1	114 77.0	1 0.7	5 3.4	0
【経営作物】															
水稲・麦・雑穀類・豆類	80	1 1.3	0 0.0	5 6.3	1 1.3	0 0.0	2 2.5	1 1.3	0 0.0	1 1.3	4 5.0	63 78.8	1 1.3	1 1.3	0
露地野菜	93	2 2.2	0 0.0	6 6.5	1 1.1	0 0.0	0 0.0	2 2.2	0 0.0	2 2.2	8 8.6	69 74.2	1 1.1	2 2.2	1
施設野菜	92	2 2.2	0 0.0	9 9.8	1 1.1	0 0.0	2 2.2	2 2.2	0 0.0	2 2.2	5 5.4	69 75.0	0 0.0	0 0.0	0
花き・花木	16	0 0.0	0 0.0	3 18.8	0 0.0	0 0.0	0 0.0	0 0.0	0 0.0	0 0.0	0 0.0	13 81.3	0 0.0	0 0.0	0
果樹	117	3 2.6	0 0.0	8 6.8	0 0.0	0 0.0	0 0.0	2 1.7	0 0.0	0 0.0	3 2.6	93 79.5	2 1.7	6 5.1	1
その他耕種作物	9	0 0.0	0 0.0	0 0.0	0 0.0	0 0.0	0 0.0	0 0.0	0 0.0	0 0.0	1 11.1	8 88.9	0 0.0	0 0.0	0
酪農	5	0 0.0	0 0.0	0 0.0	0 0.0	0 0.0	0 0.0	0 0.0	0 0.0	0 0.0	0 0.0	5 100.0	0 0.0	0 0.0	0
その他畜産	22	0 0.0	0 0.0	3 13.6	0 0.0	0 0.0	1 4.5	0 0.0	0 0.0	0 0.0	2 9.1	15 68.2	0 0.0	1 4.5	2
その他	5	0 0.0	0 0.0	1 20.0	0 0.0	0 0.0	1 20.0	0 0.0	0 0.0	0 0.0	0 0.0	3 60.0	0 0.0	0 0.0	0
【ブロック】															
北海道	12	0 0.0	0 0.0	1 8.3	0 0.0	0 0.0	0 0.0	0 0.0	0 0.0	0 0.0	0 0.0	10 83.3	0 0.0	1 8.3	0
東北	117	1 0.9	0 0.0	7 6.0	0 0.0	0 0.0	0 0.0	3 2.6	0 0.0	0 0.0	5 4.3	94 80.3	4 3.4	3 2.6	0
北陸	17	0 0.0	0 0.0	0 0.0	0 0.0	0 0.0	0 0.0	0 0.0	0 0.0	0 0.0	2 11.8	15 88.2	0 0.0	0 0.0	0
関東・東山	60	0 0.0	0 0.0	6 10.0	1 1.7	0 0.0	0 0.0	0 0.0	0 0.0	1 1.7	3 5.0	47 78.3	0 0.0	2 3.3	1
東海	17	1 5.9	0 0.0	3 17.6	0 0.0	0 0.0	1 5.9	0 0.0	0 0.0	2 11.8	0 0.0	10 58.8	0 0.0	0 0.0	0
近畿	26	0 0.0	0 0.0	3 11.5	0 0.0	0 0.0	0 0.0	1 3.8	0 0.0	1 3.8	0 0.0	20 76.9	0 0.0	1 3.8	0
中国	18	1 5.6	0 0.0	0 0.0	0 0.0	0 0.0	0 0.0	1 5.6	0 0.0	0 0.0	0 0.0	14 77.8	0 0.0	2 11.1	0
四国	52	1 1.9	0 0.0	4 7.7	0 0.0	0 0.0	0 0.0	1 1.9	0 0.0	0 0.0	4 7.7	41 78.8	0 0.0	1 1.9	0
九州	112	4 3.6	0 0.0	7 6.3	2 1.8	0 0.0	5 4.5	1 0.9	0 0.0	1 0.9	8 7.1	84 75.0	0 0.0	0 0.0	2
沖縄	9	0 0.0	0 0.0	4 44.4	0 0.0	0 0.0	0 0.0	0 0.0	0 0.0	0 0.0	1 11.1	4 44.4	0 0.0	0 0.0	1

問17就農に当たり現在の地域を選んだ理由

【2位】

	回答者数	行政等の 受け入れ・支援 対策が整っていた	営農指導 体制が充実していた	取得・賃 借できる 農地があった	希望作 目の適地 があった	都市への アクセス がよかった	自然環境 がよかった	その地域 を以前か らよく知 っていた	相談窓口 のあつせ んがあつた	就業先・ 研修先が あつた	家族の実 家に近か つた	実家が あつた	農業を営 む仲間が いた	その他	不明
全国合計	386	32 8.3	15 3.9	91 23.6	22 5.7	7 1.8	18 4.7	56 14.5	4 1.0	21 5.4	33 8.5	26 6.7	60 15.5	1 0.3	58
【農業との関わり】															
非農家出身	34	5 14.7	3 8.8	6 17.6	4 11.8	0 0.0	1 2.9	5 14.7	0 0.0	3 8.8	5 14.7	2 5.9	0 0.0	0 0.0	5
祖父母が農家	67	3 4.5	2 3.0	15 22.4	1 1.5	2 3.0	5 7.5	9 13.4	0 0.0	6 9.0	10 14.9	5 7.5	8 11.9	1 1.5	14
農家出身	285	24 8.4	10 3.5	70 24.6	17 6.0	5 1.8	12 4.2	42 14.7	4 1.4	12 4.2	18 6.3	19 6.7	52 18.2	0 0.0	39
【性別】															
男性	346	30 8.7	12 3.5	81 23.4	20 5.8	7 2.0	17 4.9	49 14.2	3 0.9	19 5.5	28 8.1	23 6.6	57 16.5	0 0.0	50
女性	37	2 5.4	3 8.1	9 24.3	2 5.4	0 0.0	1 2.7	6 16.2	1 2.7	2 5.4	5 13.5	3 8.1	2 5.4	1 2.7	8
【就農時年齢】															
29歳以下	104	5 4.8	6 5.8	24 23.1	5 4.8	0 0.0	8 7.7	13 12.5	0 0.0	4 3.8	11 10.6	8 7.7	20 19.2	0 0.0	17
30～39歳	160	22 13.8	3 1.9	37 23.1	8 5.0	3 1.9	5 3.1	22 13.8	3 1.9	12 7.5	8 5.0	10 6.3	27 16.9	0 0.0	23
40～49歳	113	5 4.4	6 5.3	29 25.7	9 8.0	3 2.7	4 3.5	18 15.9	1 0.9	5 4.4	14 12.4	7 6.2	11 9.7	1 0.9	17
50～59歳	1	0 0.0	0 0.0	1 100.0	0 0.0	0 0.0	0 0.0	0 0.0	0 0.0	0 0.0	0 0.0	0 0.0	0 0.0	0 0.0	1
60歳以上	7	0 0.0	0 0.0	0 0.0	0 0.0	1 14.3	1 14.3	2 28.6	0 0.0	0 0.0	0 0.0	1 14.3	2 28.6	0 0.0	0
【就農経過年】															
1・2年目	84	3 3.6	4 4.8	20 23.8	4 4.8	1 1.2	3 3.6	16 19.0	0 0.0	5 6.0	9 10.7	7 8.3	11 13.1	1 1.2	13
3・4年目	54	4 7.4	2 3.7	10 18.5	6 11.1	0 0.0	2 3.7	7 13.0	1 1.9	2 3.7	7 13.0	5 9.3	8 14.8	0 0.0	10
5年目以上	244	25 10.2	9 3.7	60 24.6	11 4.5	5 2.0	13 5.3	33 13.5	3 1.2	13 5.3	17 7.0	14 5.7	41 16.8	0 0.0	34
【売上】															
500万円未満	117	5 4.3	5 4.3	30 25.6	7 6.0	1 0.9	5 4.3	19 16.2	1 0.9	6 5.1	13 11.1	10 8.5	14 12.0	1 0.9	17
500～1,000万円未満	72	8 11.1	4 5.6	15 20.8	4 5.6	3 4.2	2 2.8	12 16.7	0 0.0	5 6.9	2 2.8	3 4.2	14 19.4	0 0.0	12
1,000万円以上	130	18 13.8	4 3.1	30 23.1	6 4.6	3 2.3	9 6.9	12 9.2	1 0.8	7 5.4	13 10.0	8 6.2	19 14.6	0 0.0	18
【経営作物】															
水稲・麦・雑穀類・豆類	67	8 11.9	4 6.0	20 29.9	4 6.0	1 1.5	4 6.0	8 11.9	2 3.0	1 1.5	5 7.5	4 6.0	6 9.0	0 0.0	13
露地野菜	87	5 5.7	4 4.6	24 27.6	2 2.3	1 1.1	3 3.4	17 19.5	1 1.1	3 3.4	10 11.5	5 5.7	11 12.6	1 1.1	7
施設野菜	83	5 6.0	3 3.6	24 28.9	3 3.6	3 3.6	4 4.8	11 13.3	0 0.0	6 7.2	5 6.0	5 6.0	14 16.9	0 0.0	9
花き・花木	14	0 0.0	0 0.0	4 28.6	1 7.1	0 0.0	0 0.0	2 14.3	0 0.0	0 0.0	2 14.3	2 14.3	3 21.4	0 0.0	2
果樹	101	10 9.9	3 3.0	12 11.9	11 10.9	2 2.0	5 5.0	15 14.9	1 1.0	9 8.9	7 6.9	8 7.9	18 17.8	0 0.0	17
その他耕種作物	6	1 16.7	0 0.0	0 0.0	1 16.7	0 0.0	0 0.0	0 0.0	0 0.0	0 0.0	0 0.0	0 0.0	4 66.7	0 0.0	3
酪農	4	0 0.0	0 0.0	2 50.0	0 0.0	0 0.0	0 0.0	0 0.0	0 0.0	0 0.0	1 25.0	0 0.0	1 25.0	0 0.0	1
その他畜産	19	3 15.8	1 5.3	4 21.1	0 0.0	0 0.0	2 10.5	1 5.3	0 0.0	2 10.5	2 10.5	2 10.5	2 10.5	0 0.0	5
その他	4	0 0.0	0 0.0	1 25.0	0 0.0	0 0.0	0 0.0	1 25.0	0 0.0	0 0.0	1 25.0	0 0.0	1 25.0	0 0.0	1
【ブロック】															
北海道	8	0 0.0	1 12.5	2 25.0	1 12.5	0 0.0	0 0.0	3 37.5	0 0.0	0 0.0	0 0.0	0 0.0	1 12.5	0 0.0	4
東北	102	9 8.8	3 2.9	20 19.6	10 9.8	1 1.0	2 2.0	13 12.7	1 1.0	9 8.8	6 5.9	7 6.9	21 20.6	0 0.0	15
北陸	15	2 13.3	0 0.0	6 40.0	1 6.7	0 0.0	0 0.0	4 26.7	0 0.0	0 0.0	1 6.7	1 6.7	0 0.0	0 0.0	2
関東・東山	50	3 6.0	2 4.0	14 28.0	4 8.0	4 8.0	3 6.0	4 8.0	0 0.0	2 4.0	6 12.0	3 6.0	5 10.0	0 0.0	11
東海	17	3 17.6	1 5.9	4 23.5	0 0.0	0 0.0	0 0.0	5 29.4	0 0.0	0 0.0	2 11.8	1 5.9	0 0.0	1 5.9	0
近畿	21	2 9.5	0 0.0	6 28.6	0 0.0	1 4.8	2 9.5	4 19.0	0 0.0	2 9.5	0 0.0	2 9.5	2 9.5	0 0.0	5
中国	16	2 12.5	0 0.0	7 43.8	1 6.3	0 0.0	1 6.3	1 6.3	0 0.0	1 6.3	0 0.0	1 6.3	2 12.5	0 0.0	2
四国	46	3 6.5	3 6.5	9 19.6	1 2.2	1 2.2	6 13.0	7 15.2	0 0.0	3 6.5	3 6.5	3 6.5	7 15.2	0 0.0	6
九州	102	8 7.8	5 4.9	23 22.5	4 3.9	0 0.0	4 3.9	14 13.7	3 2.9	3 2.9	14 13.7	5 4.9	19 18.6	0 0.0	12
沖縄	9	0 0.0	0 0.0	0 0.0	0 0.0	0 0.0	0 0.0	1 11.1	0 0.0	1 11.1	1 11.1	3 33.3	3 33.3	0 0.0	1

問17就農に当たり現在の地域を選んだ理由

【3位】

	回答者数	行政等の 受け入れ・支援 対策が 整っていた	営農指導 体制が充 実していた	取得・賃 借できる 農地が あった	希望作目 の適地が あった	都市への アクセス がよかつ た	自然環境 がよかつ た	その地域 を以前か らよく 知ってい た	相談窓口 のあつせ んがあつ た	就業先・ 研修先が あつた	家族の実 家に近 かつた	実家が あつた	農業を営 む仲間が いた	その他	不明
全国合計	365	33 9.0	24 6.6	65 17.8	41 11.2	6 1.6	30 8.2	62 17.0	9 2.5	20 5.5	10 2.7	12 3.3	44 12.1	9 2.5	79
【農業との関わり】															
非農家出身	34	3 8.8	3 8.8	6 17.6	5 14.7	1 2.9	3 8.8	3 8.8	1 2.9	0 0.0	3 8.8	1 2.9	4 11.8	1 2.9	5
祖父母が農家	61	3 4.9	2 3.3	12 19.7	8 13.1	1 1.6	4 6.6	10 16.4	0 0.0	10 16.4	2 3.3	1 1.6	7 11.5	1 1.6	20
農家出身	270	27 10.0	19 7.0	47 17.4	28 10.4	4 1.5	23 8.5	49 18.1	8 3.0	10 3.7	5 1.9	10 3.7	33 12.2	7 2.6	54
【性別】															
男性	327	27 8.3	18 5.5	62 19.0	37 11.3	6 1.8	28 8.6	57 17.4	8 2.4	17 5.2	8 2.4	9 2.8	41 12.5	9 2.8	69
女性	35	6 17.1	5 14.3	3 8.6	4 11.4	0 0.0	2 5.7	4 11.4	1 2.9	2 5.7	2 5.7	3 8.6	3 8.6	0 0.0	10
【就農時年齢】															
29歳以下	99	8 8.1	6 6.1	20 20.2	9 9.1	2 2.0	11 11.1	17 17.2	4 4.0	4 4.0	0 0.0	1 1.0	15 15.2	2 2.0	22
30～39歳	148	12 8.1	13 8.8	28 18.9	14 9.5	4 2.7	10 6.8	25 16.9	5 3.4	10 6.8	5 3.4	4 2.7	15 10.1	3 2.0	35
40～49歳	110	12 10.9	5 4.5	17 15.5	16 14.5	0 0.0	7 6.4	20 18.2	0 0.0	6 5.5	5 4.5	6 5.5	12 10.9	4 3.6	20
50～59歳	1	1 100.0	0 0.0	0 0.0	0 0.0	0 0.0	0 0.0	0 0.0	0 0.0	0 0.0	0 0.0	0 0.0	0 0.0	0 0.0	1
60歳以上	6	0 0.0	0 0.0	0 0.0	2 33.3	0 0.0	1 16.7	0 0.0	0 0.0	0 0.0	0 0.0	1 16.7	2 33.3	0 0.0	1
【就農経過年】															
1・2年目	80	8 10.0	2 2.5	16 20.0	7 8.8	0 0.0	5 6.3	14 17.5	4 5.0	4 5.0	2 2.5	1 1.3	14 17.5	3 3.8	17
3・4年目	50	3 6.0	4 8.0	7 14.0	4 8.0	0 0.0	6 12.0	12 24.0	0 0.0	2 4.0	3 6.0	3 6.0	5 10.0	1 2.0	14
5年目以上	231	22 9.5	17 7.4	42 18.2	29 12.6	6 2.6	19 8.2	35 15.2	5 2.2	14 6.1	4 1.7	8 3.5	25 10.8	5 2.2	47
【売上】															
500万円未満	110	14 12.7	7 6.4	16 14.5	6 5.5	0 0.0	13 11.8	18 16.4	4 3.6	5 4.5	4 3.6	5 4.5	16 14.5	2 1.8	24
500～1,000万円未満	67	7 10.4	1 1.5	11 16.4	10 14.9	2 3.0	6 9.0	14 20.9	1 1.5	3 4.5	1 1.5	1 1.5	7 10.4	3 4.5	17
1,000万円以上	125	9 7.2	12 9.6	27 21.6	17 13.6	3 2.4	4 3.2	21 16.8	1 0.8	7 5.6	3 2.4	3 2.4	15 12.0	3 2.4	23
【経営作物】															
水稲・麦・雑穀類・豆類	61	8 13.1	2 3.3	14 23.0	2 3.3	2 3.3	4 6.6	13 21.3	1 1.6	2 3.3	2 3.3	2 3.3	6 9.8	3 4.9	19
露地野菜	82	7 8.5	6 7.3	18 22.0	8 9.8	0 0.0	9 11.0	13 15.9	4 4.9	3 3.7	1 1.2	3 3.7	8 9.8	2 2.4	12
施設野菜	82	8 9.8	7 8.5	12 14.6	9 11.0	0 0.0	7 8.5	15 18.3	2 2.4	7 8.5	2 2.4	2 2.4	9 11.0	2 2.4	10
花き・花木	13	3 23.1	1 7.7	2 15.4	1 7.7	0 0.0	0 0.0	2 15.4	0 0.0	1 7.7	1 7.7	0 0.0	2 15.4	0 0.0	3
果樹	95	4 4.2	8 8.4	11 11.6	18 18.9	3 3.2	7 7.4	14 14.7	1 1.1	5 5.3	3 3.2	5 5.3	14 14.7	2 2.1	23
その他耕種作物	4	0 0.0	0 0.0	2 50.0	1 25.0	0 0.0	0 0.0	0 0.0	0 0.0	0 0.0	0 0.0	0 0.0	1 25.0	0 0.0	5
酪農	4	1 25.0	0 0.0	2 50.0	0 0.0	0 0.0	0 0.0	1 25.0	0 0.0	0 0.0	0 0.0	0 0.0	0 0.0	0 0.0	1
その他畜産	19	2 10.5	0 0.0	4 21.1	1 5.3	0 0.0	1 5.3	4 21.1	1 5.3	2 10.5	0 0.0	0 0.0	4 21.1	0 0.0	5
その他	4	0 0.0	0 0.0	0 0.0	1 25.0	0 0.0	2 50.0	0 0.0	0 0.0	0 0.0	1 25.0	0 0.0	0 0.0	0 0.0	1
【ブロック】															
北海道	8	0 0.0	0 0.0	0 0.0	2 25.0	2 25.0	1 12.5	0 0.0	1 12.5	0 0.0	1 12.5	0 0.0	1 12.5	0 0.0	4
東北	97	11 11.3	6 6.2	22 22.7	7 7.2	0 0.0	9 9.3	16 16.5	3 3.1	7 7.2	0 0.0	4 4.1	9 9.3	3 3.1	20
北陸	13	1 7.7	1 7.7	4 30.8	1 7.7	0 0.0	2 15.4	3 23.1	0 0.0	0 0.0	0 0.0	0 0.0	1 7.7	0 0.0	4
関東・東山	46	5 10.9	2 4.3	6 13.0	4 8.7	0 0.0	3 6.5	10 21.7	1 2.2	4 8.7	3 6.5	0 0.0	7 15.2	1 2.2	15
東海	16	0 0.0	1 6.3	2 12.5	2 12.5	1 6.3	0 0.0	4 25.0	1 6.3	0 0.0	2 12.5	1 6.3	2 12.5	0 0.0	1
近畿	19	2 10.5	2 10.5	4 21.1	3 15.8	0 0.0	0 0.0	3 15.8	0 0.0	0 0.0	0 0.0	1 5.3	4 21.1	0 0.0	7
中国	16	5 31.3	3 18.8	1 6.3	3 18.8	1 6.3	0 0.0	1 6.3	0 0.0	0 0.0	0 0.0	1 6.3	1 6.3	0 0.0	2
四国	44	2 4.5	0 0.0	10 22.7	6 13.6	1 2.3	3 6.8	7 15.9	1 2.3	4 9.1	1 2.3	0 0.0	8 18.2	1 2.3	8
九州	97	7 7.2	9 9.3	15 15.5	11 11.3	1 1.0	11 11.3	16 16.5	2 2.1	5 5.2	2 2.1	4 4.1	10 10.3	4 4.1	17
沖縄	9	0 0.0	0 0.0	1 11.1	2 22.2	0 0.0	1 11.1	2 22.2	0 0.0	0 0.0	1 11.1	1 11.1	1 11.1	0 0.0	1

問17就農に当たり現在の地域を選んだ理由

【1位・2位・3位合計】

	回答者数	行政等の 受け入れ・支援 対策が 整っていた	営農指導 体制が充 実していた	取得・賃 借できる 農地があ った	希望作目 の適地が あった	都市への アクセス がよかつ た	自然環境 がよかつ た	その地域 を以前か らよく 知ってい た	相談窓口 のあつせ んがあつ た	就業先・ 研修先が あつた	家族の実 家に近 かつた	実家が あつた	農業を営 む仲間が いた	その他	不明
全国合計	440	73 16.6	39 8.9	191 43.4	66 15.0	13 3.0	54 12.3	125 28.4	13 3.0	46 10.5	66 15.0	377 85.7	108 24.5	20 4.5	4
【農業との関わり】															
非農家出身	38	9 23.7	6 15.8	18 47.4	9 23.7	1 2.6	6 15.8	8 21.1	1 2.6	4 10.5	19 50.0	15 39.5	4 10.5	6 15.8	1
祖父母が農家	81	9 11.1	4 4.9	36 44.4	11 13.6	3 3.7	11 13.6	22 27.2	0 0.0	19 23.5	15 18.5	60 74.1	16 19.8	3 3.7	0
農家出身	321	55 17.1	29 9.0	137 42.7	46 14.3	9 2.8	37 11.5	95 29.6	12 3.7	23 7.2	32 10.0	302 94.1	88 27.4	11 3.4	3
【性別】															
男性	393	65 16.5	30 7.6	170 43.3	60 15.3	13 3.3	51 13.0	113 28.8	11 2.8	39 9.9	55 14.0	340 86.5	102 26.0	17 4.3	3
女性	44	8 18.2	8 18.2	20 45.5	6 13.6	0 0.0	3 6.8	10 22.7	2 4.5	6 13.6	11 25.0	34 77.3	5 11.4	3 6.8	1
【就農時年齢】															
29歳以下	119	14 11.8	12 10.1	51 42.9	16 13.4	2 1.7	21 17.6	32 26.9	4 3.4	10 8.4	18 15.1	103 86.6	37 31.1	2 1.7	2
30～39歳	181	35 19.3	16 8.8	80 44.2	22 12.2	7 3.9	17 9.4	50 27.6	8 4.4	22 12.2	22 12.2	158 87.3	43 23.8	9 5.0	2
40～49歳	130	23 17.7	11 8.5	58 44.6	26 20.0	3 2.3	13 10.0	40 30.8	1 0.8	14 10.8	25 19.2	107 82.3	24 18.5	8 6.2	0
50～59歳	2	1 50.0	0 0.0	1 50.0	0 0.0	0 0.0	0 0.0	0 0.0	0 0.0	0 0.0	0 0.0	2 100.0	0 0.0	0 0.0	0
60歳以上	7	0 0.0	0 0.0	1 14.3	2 28.6	1 14.3	2 28.6	2 28.6	2 28.6	0 0.0	1 14.3	6 85.7	4 57.1	1 14.3	0
【就農経過年】															
1・2年目	96	15 15.6	6 6.3	46 47.9	11 11.5	1 1.0	9 9.4	30 31.3	4 4.2	11 11.5	14 14.6	82 85.4	25 26.0	6 6.3	1
3・4年目	63	9 14.3	6 9.5	25 39.7	10 15.9	0 0.0	9 14.3	21 33.3	1 1.6	5 7.9	14 22.2	51 81.0	14 22.2	2 3.2	1
5年目以上	276	49 17.8	26 9.4	118 42.8	43 15.6	11 4.0	36 13.0	73 26.4	8 2.9	10 10.5	37 13.4	240 87.0	69 25.0	12 4.3	2
【売上】															
500万円未満	134	24 17.9	12 9.0	62 46.3	13 9.7	1 0.7	19 14.2	39 29.1	5 3.7	13 9.7	24 17.9	114 85.1	31 23.1	4 3.0	0
500～1,000万円未満	83	16 19.3	5 6.0	31 37.3	14 16.9	5 6.0	8 9.6	27 32.5	1 1.2	10 12.0	5 6.0	73 88.0	22 26.5	5 6.0	1
1,000万円以上	148	28 18.9	16 10.8	65 43.9	26 17.6	6 4.1	16 10.8	37 25.0	2 1.4	14 9.5	25 16.9	125 84.5	35 23.6	8 5.4	0
【経営作物】															
水稲・麦・雑穀類・豆類	80	17 21.3	6 7.5	39 48.8	7 8.8	3 3.8	10 12.5	22 27.5	3 3.8	4 5.0	11 13.8	69 86.3	13 16.3	4 5.0	0
露地野菜	93	14 15.1	10 10.8	48 51.6	11 11.8	1 1.1	12 12.9	32 34.4	5 5.4	8 8.6	19 20.4	77 82.8	20 21.5	5 5.4	1
施設野菜	92	15 16.3	10 10.9	45 48.9	13 14.1	3 3.3	13 14.1	28 30.4	2 2.2	15 16.3	12 13.0	76 82.6	23 25.0	2 2.2	0
花き・花木	16	3 18.8	1 6.3	9 56.3	2 12.5	0 0.0	0 0.0	4 25.0	0 0.0	1 6.3	3 18.8	15 93.8	5 31.3	0 0.0	0
果樹	117	17 14.5	11 9.4	31 26.5	29 24.8	5 4.3	12 10.3	31 26.5	2 1.7	14 12.0	13 11.1	106 90.6	34 29.1	8 6.8	1
その他耕種作物	9	1 11.1	0 0.0	2 22.2	2 22.2	0 0.0	0 0.0	0 0.0	0 0.0	0 0.0	1 11.1	8 88.9	5 55.6	0 0.0	0
酪農	5	1 20.0	0 0.0	4 80.0	0 0.0	0 0.0	0 0.0	1 20.0	0 0.0	0 0.0	1 20.0	5 100.0	1 20.0	0 0.0	0
その他畜産	22	5 22.7	1 4.5	11 50.0	1 4.5	0 0.0	4 18.2	5 22.7	1 4.5	4 18.2	4 18.2	17 77.3	6 27.3	1 4.5	2
その他	5	0 0.0	0 0.0	2 40.0	1 20.0	0 0.0	3 60.0	1 20.0	0 0.0	0 0.0	2 40.0	3 60.0	1 20.0	0 0.0	0
【ブロック】															
北海道	12	0 0.0	1 8.3	3 25.0	3 25.0	2 16.7	1 8.3	3 25.0	1 8.3	0 0.0	1 8.3	10 83.3	2 16.7	1 8.3	0
東北	117	21 17.9	9 7.7	49 41.9	17 14.5	1 0.9	11 9.4	32 27.4	4 3.4	16 13.7	11 9.4	105 89.7	34 29.1	6 5.1	0
北陸	17	3 17.6	1 5.9	10 58.8	2 11.8	0 0.0	2 11.8	7 41.2	0 0.0	0 0.0	3 17.6	16 94.1	1 5.9	0 0.0	0
関東・東山	60	8 13.3	4 6.7	26 43.3	9 15.0	4 6.7	6 10.0	14 23.3	1 1.7	7 11.7	12 20.0	50 83.3	12 20.0	3 5.0	1
東海	17	4 23.5	2 11.8	9 52.9	2 11.8	1 5.9	1 5.9	9 52.9	1 5.9	2 11.8	4 23.5	12 70.6	2 11.8	1 5.9	0
近畿	26	4 15.4	2 7.7	13 50.0	3 11.5	1 3.8	2 7.7	8 30.8	0 0.0	3 11.5	0 0.0	23 88.5	6 23.1	1 3.8	0
中国	18	8 44.4	3 16.7	8 44.4	4 22.2	1 5.6	1 5.6	3 16.7	0 0.0	1 5.6	0 0.0	16 88.9	3 16.7	2 11.1	0
四国	52	6 11.5	3 5.8	23 44.2	7 13.5	2 3.8	9 17.3	15 28.8	1 1.9	7 13.5	8 15.4	44 84.6	15 28.8	2 3.8	0
九州	112	19 17.0	14 12.5	45 40.2	17 15.2	1 0.9	20 17.9	31 27.7	5 4.5	9 8.0	24 21.4	93 83.0	29 25.9	4 3.6	2
沖縄	9	0 0.0	0 0.0	5 55.6	2 22.2	0 0.0	1 11.1	3 33.3	0 0.0	1 11.1	3 33.3	8 88.9	4 44.4	0 0.0	1

問18就農に際して苦労した点

【1位】

	回答者数	相談窓口 さがし	家族の了 解	地域の選 択	営農技術 習得	農地の確 保	資金の確 保	住宅の確 保	その他	不明
全国合計	433	17 3.9	34 7.9	3 0.7	122 28.2	44 10.2	193 44.6	3 0.7	17 3.9	11
【農業との関わり】										
非農家出身	39	2 5.1	4 10.3	1 2.6	12 30.8	4 10.3	15 38.5	0 0.0	1 2.6	0
祖父母が農家	80	4 5.0	5 6.3	1 1.3	18 22.5	12 15.0	36 45.0	0 0.0	4 5.0	1
農家出身	314	11 3.5	25 8.0	1 0.3	92 29.3	28 8.9	142 45.2	3 1.0	12 3.8	10
【性別】										
男性	387	12 3.1	33 8.5	3 0.8	108 27.9	42 10.9	172 44.4	3 0.8	14 3.6	9
女性	43	4 9.3	1 2.3	0 0.0	13 30.2	2 4.7	20 46.5	0 0.0	3 7.0	2
【就農時年齢】										
29歳以下	117	1 0.9	6 5.1	1 0.9	34 29.1	17 14.5	51 43.6	1 0.9	6 5.1	4
30～39歳	180	6 3.3	13 7.2	1 0.6	50 27.8	15 8.3	89 49.4	1 0.6	5 2.8	3
40～49歳	126	8 6.3	14 11.1	1 0.8	35 27.8	11 8.7	50 39.7	1 0.8	6 4.8	4
50～59歳	2	1 50.0	0 0.0	0 0.0	0 0.0	0 0.0	1 50.0	0 0.0	0 0.0	0
60歳以上	7	1 14.3	1 14.3	0 0.0	3 42.9	1 14.3	1 14.3	0 0.0	0 0.0	0
【就農経過年】										
1・2年目	97	5 5.2	6 6.2	1 1.0	25 25.8	8 8.2	47 48.5	1 1.0	4 4.1	0
3・4年目	64	4 6.3	5 7.8	2 3.1	12 18.8	8 12.5	29 45.3	1 1.6	3 4.7	0
5年目以上	267	8 3.0	23 8.6	0 0.0	85 31.8	28 10.5	113 42.3	0 0.0	10 3.7	11
【売上】										
500万円未満	133	5 3.8	10 7.5	1 0.8	32 24.1	14 10.5	66 49.6	1 0.8	4 3.0	1
500～1,000万円未満	83	3 3.6	9 10.8	1 1.2	20 24.1	9 10.8	35 42.2	0 0.0	6 7.2	1
1,000万円以上	143	6 4.2	10 7.0	1 0.7	48 33.6	14 9.8	59 41.3	1 0.7	4 2.8	5
【経営作物】										
水稲・麦・雑穀類・豆類	78	9 11.5	7 9.0	0 0.0	15 19.2	11 14.1	33 42.3	1 1.3	2 2.6	2
露地野菜	94	0 0.0	8 8.5	0 0.0	29 30.9	18 19.1	35 37.2	0 0.0	4 4.3	0
施設野菜	89	1 1.1	7 7.9	2 2.2	22 24.7	5 5.6	48 53.9	2 2.2	2 2.2	3
花き・花木	15	0 0.0	0 0.0	0 0.0	6 40.0	2 13.3	6 40.0	0 0.0	1 6.7	1
果樹	114	5 4.4	8 7.0	1 0.9	42 36.8	5 4.4	46 40.4	0 0.0	7 6.1	4
その他耕種作物	9	0 0.0	1 11.1	0 0.0	2 22.2	1 11.1	4 44.4	0 0.0	1 11.1	0
酪農	5	0 0.0	1 20.0	0 0.0	2 40.0	0 0.0	2 40.0	0 0.0	0 0.0	0
その他畜産	23	2 8.7	2 8.7	0 0.0	3 13.0	1 4.3	15 65.2	0 0.0	0 0.0	1
その他	5	0 0.0	0 0.0	0 0.0	1 20.0	1 20.0	3 60.0	0 0.0	0 0.0	0
【ブロック】										
北海道	11	2 18.2	1 9.1	0 0.0	2 18.2	1 9.1	5 45.5	0 0.0	0 0.0	1
東北	112	3 2.7	10 8.9	0 0.0	29 25.9	10 8.9	53 47.3	1 0.9	6 5.4	5
北陸	17	1 5.9	0 0.0	0 0.0	7 41.2	1 5.9	7 41.2	0 0.0	1 5.9	0
関東・東山	60	1 1.7	5 8.3	0 0.0	17 28.3	8 13.3	27 45.0	1 1.7	1 1.7	1
東海	17	2 11.8	1 5.9	0 0.0	2 11.8	4 23.5	8 47.1	0 0.0	0 0.0	0
近畿	26	0 0.0	2 7.7	0 0.0	6 23.1	2 7.7	16 61.5	0 0.0	0 0.0	0
中国	18	0 0.0	3 16.7	0 0.0	3 16.7	0 0.0	12 66.7	0 0.0	0 0.0	0
四国	52	1 1.9	4 7.7	0 0.0	12 23.1	9 17.3	22 42.3	0 0.0	4 7.7	0
九州	110	6 5.5	7 6.4	3 2.7	38 34.5	9 8.2	41 37.3	1 0.9	5 4.5	4
沖縄	10	1 10.0	1 10.0	0 0.0	6 60.0	0 0.0	2 20.0	0 0.0	0 0.0	0

問18就農に際して苦労した点

【2位】

	回答者数	相談窓口 さがし	家族の了 解	地域の選 択	営農技術 習得	農地の確 保	資金の確 保	住宅の確 保	その他	不明
全国合計	381	24 6.3	27 7.1	4 1.0	120 31.5	81 21.3	109 28.6	6 1.6	10 2.6	63
【農業との関わり】										
非農家出身	34	5 14.7	1 2.9	3 8.8	10 29.4	5 14.7	9 26.5	1 2.9	0 0.0	5
祖父母が農家	66	4 6.1	7 10.6	1 1.5	20 30.3	16 24.2	15 22.7	2 3.0	1 1.5	15
農家出身	281	15 5.3	19 6.8	0 0.0	90 32.0	60 21.4	85 30.2	3 1.1	9 3.2	43
【性別】										
男性	341	20 5.9	25 7.3	3 0.9	103 30.2	73 21.4	102 29.9	5 1.5	10 2.9	55
女性	38	4 10.5	2 5.3	1 2.6	16 42.1	7 18.4	7 18.4	1 2.6	0 0.0	7
【就農時年齢】										
29歳以下	103	3 2.9	6 5.8	0 0.0	30 29.1	23 22.3	35 34.0	2 1.9	4 3.9	18
30～39歳	160	10 6.3	14 8.8	1 0.6	50 31.3	37 23.1	42 26.3	2 1.3	4 2.5	23
40～49歳	110	10 9.1	7 6.4	3 2.7	36 32.7	20 18.2	30 27.3	2 1.8	2 1.8	20
50～59歳	2	0 0.0	0 0.0	0 0.0	1 50.0	0 0.0	1 50.0	0 0.0	0 0.0	0
60歳以上	5	0 0.0	0 0.0	0 0.0	3 60.0	1 20.0	1 20.0	0 0.0	0 0.0	2
【就農経過年】										
1・2年目	86	8 9.3	6 7.0	0 0.0	29 33.7	23 26.7	18 20.9	1 1.2	1 1.2	11
3・4年目	56	3 5.4	7 12.5	1 1.8	18 32.1	8 14.3	17 30.4	1 1.8	1 1.8	8
5年目以上	235	12 5.1	13 5.5	3 1.3	72 30.6	50 21.3	73 31.1	4 1.7	8 3.4	43
【売上】										
500万円未満	118	9 7.6	11 9.3	2 1.7	46 39.0	25 21.2	23 19.5	0 0.0	2 1.7	16
500～1,000万円未満	71	5 7.0	3 4.2	1 1.4	19 26.8	13 18.3	27 38.0	1 1.4	2 2.8	13
1,000万円以上	129	6 4.7	7 5.4	1 0.8	36 27.9	31 24.0	41 31.8	4 3.1	3 2.3	19
【経営作物】										
水稲・麦・雑穀類・豆類	67	2 3.0	5 7.5	0 0.0	21 31.3	21 31.3	14 20.9	1 1.5	3 4.5	13
露地野菜	85	5 5.9	6 7.1	0 0.0	26 30.6	17 20.0	30 35.3	0 0.0	1 1.2	9
施設野菜	79	4 5.1	9 11.4	0 0.0	28 35.4	14 17.7	19 24.1	3 3.8	2 2.5	13
花き・花木	14	2 14.3	0 0.0	1 7.1	6 42.9	1 7.1	4 28.6	0 0.0	0 0.0	2
果樹	99	9 9.1	5 5.1	1 1.0	31 31.3	17 17.2	33 33.3	1 1.0	2 2.0	19
その他耕種作物	6	0 0.0	1 16.7	0 0.0	1 16.7	1 16.7	2 33.3	0 0.0	1 16.7	3
酪農	4	0 0.0	0 0.0	0 0.0	0 0.0	2 50.0	2 50.0	0 0.0	0 0.0	1
その他畜産	22	2 9.1	1 4.5	1 4.5	6 27.3	7 31.8	4 18.2	0 0.0	1 4.5	2
その他	4	0 0.0	0 0.0	1 25.0	1 25.0	1 25.0	1 25.0	0 0.0	0 0.0	1
【ブロック】										
北海道	8	1 12.5	1 12.5	0 0.0	1 12.5	0 0.0	3 37.5	1 12.5	1 12.5	4
東北	103	6 5.8	6 5.8	1 1.0	38 36.9	20 19.4	28 27.2	1 1.0	3 2.9	14
北陸	14	1 7.1	1 7.1	0 0.0	3 21.4	6 42.9	3 21.4	0 0.0	0 0.0	3
関東・東山	48	5 10.4	4 8.3	0 0.0	16 33.3	12 25.0	11 22.9	0 0.0	0 0.0	13
東海	16	0 0.0	2 12.5	1 6.3	6 37.5	2 12.5	4 25.0	1 6.3	0 0.0	1
近畿	23	1 4.3	3 13.0	0 0.0	10 43.5	3 13.0	6 26.1	0 0.0	0 0.0	3
中国	16	1 6.3	2 12.5	1 6.3	7 43.8	1 6.3	2 12.5	0 0.0	2 12.5	2
四国	46	4 8.7	3 6.5	1 2.2	14 30.4	10 21.7	12 26.1	2 4.3	0 0.0	6
九州	98	5 5.1	5 5.1	0 0.0	23 23.5	26 26.5	34 34.7	1 1.0	4 4.1	16
沖縄	9	0 0.0	0 0.0	0 0.0	2 22.2	1 11.1	6 66.7	0 0.0	0 0.0	1

問18就農に際して苦労した点

【3位】

	回答者数	相談窓口 さがし	家族の了 解	地域の選 択	営農技術 習得	農地の確 保	資金の確 保	住宅の確 保	その他	不明
全国合計	338	60 17.8	39 11.5	13 3.8	74 21.9	66 19.5	52 15.4	10 3.0	24 7.1	106
【農業との関わり】										
非農家出身	31	3 9.7	3 9.7	0 0.0	9 29.0	8 25.8	4 12.9	1 3.2	3 9.7	8
祖父母が農家	62	10 16.1	6 9.7	3 4.8	12 19.4	11 17.7	12 19.4	3 4.8	5 8.1	19
農家出身	245	47 19.2	30 12.2	10 4.1	53 21.6	47 19.2	36 14.7	6 2.4	16 6.5	79
【性別】										
男性	305	54 17.7	36 11.8	12 3.9	67 22.0	60 19.7	45 14.8	10 3.3	21 6.9	91
女性	32	6 18.8	3 9.4	1 3.1	6 18.8	6 18.8	7 21.9	0 0.0	3 9.4	13
【就農時年齢】										
29歳以下	89	11 12.4	11 12.4	6 6.7	22 24.7	16 18.0	14 15.7	3 3.4	6 6.7	32
30～39歳	141	29 20.6	11 7.8	5 3.5	29 20.6	34 24.1	20 14.2	4 2.8	9 6.4	42
40～49歳	101	18 17.8	17 16.8	2 2.0	21 20.8	16 15.8	16 15.8	2 2.0	9 8.9	29
50～59歳	1	0 0.0	0 0.0	0 0.0	1 100.0	0 0.0	0 0.0	0 0.0	0 0.0	1
60歳以上	5	2 40.0	0 0.0	0 0.0	0 0.0	0 0.0	2 40.0	1 20.0	0 0.0	2
【就農経過年】										
1・2年目	79	10 12.7	11 13.9	3 3.8	15 19.0	15 19.0	16 20.3	4 5.1	5 6.3	18
3・4年目	48	6 12.5	7 14.6	1 2.1	16 33.3	9 18.8	7 14.6	1 2.1	1 2.1	16
5年目以上	207	42 20.3	20 9.7	9 4.3	42 20.3	42 20.3	29 14.0	5 2.4	18 8.7	71
【売上】										
500万円未満	108	22 20.4	12 11.1	5 4.6	21 19.4	21 19.4	18 16.7	2 1.9	7 6.5	26
500～1,000万円未満	64	10 15.6	9 14.1	0 0.0	17 26.6	10 15.6	9 14.1	1 1.6	8 12.5	20
1,000万円以上	111	18 16.2	14 12.6	5 4.5	25 22.5	23 20.7	15 13.5	5 4.5	6 5.4	37
【経営作物】										
水稲・麦・雑穀類・豆類	53	8 15.1	8 15.1	1 1.9	19 35.8	5 9.4	10 18.9	0 0.0	2 3.8	27
露地野菜	80	11 13.8	8 10.0	6 7.5	16 20.0	15 18.8	18 22.5	2 2.5	4 5.0	14
施設野菜	69	16 23.2	7 10.1	0 0.0	17 24.6	11 15.9	8 11.6	2 2.9	8 11.6	23
花き・花木	13	2 15.4	1 7.7	0 0.0	2 15.4	4 30.8	2 15.4	0 0.0	2 15.4	3
果樹	92	19 20.7	10 10.9	2 2.2	13 14.1	28 30.4	11 12.0	3 3.3	6 6.5	26
その他耕種作物	5	1 20.0	0 0.0	2 40.0	0 0.0	1 20.0	0 0.0	0 0.0	1 20.0	4
酪農	2	0 0.0	0 0.0	1 50.0	0 0.0	1 50.0	0 0.0	0 0.0	0 0.0	3
その他畜産	20	3 15.0	4 20.0	0 0.0	6 30.0	1 5.0	3 15.0	2 10.0	1 5.0	4
その他	3	0 0.0	1 33.3	0 0.0	1 33.3	0 0.0	0 0.0	1 33.3	0 0.0	2
【ブロック】										
北海道	7	1 14.3	1 14.3	1 14.3	3 42.9	0 0.0	0 0.0	0 0.0	1 14.3	5
東北	88	19 21.6	12 13.6	5 5.7	18 20.5	15 17.0	14 15.9	0 0.0	5 5.7	29
北陸	12	1 8.3	1 8.3	0 0.0	3 25.0	3 25.0	4 33.3	0 0.0	0 0.0	5
関東・東山	40	11 27.5	4 10.0	1 2.5	10 25.0	5 12.5	7 17.5	1 2.5	1 2.5	21
東海	15	1 6.7	1 6.7	0 0.0	7 46.7	3 20.0	3 20.0	0 0.0	0 0.0	2
近畿	20	4 20.0	2 10.0	0 0.0	3 15.0	7 35.0	0 0.0	2 10.0	2 10.0	6
中国	14	3 21.4	2 14.3	1 7.1	3 21.4	3 21.4	1 7.1	0 0.0	1 7.1	4
四国	43	9 20.9	4 9.3	1 2.3	7 16.3	10 23.3	6 14.0	1 2.3	5 11.6	9
九州	90	8 8.9	12 13.3	4 4.4	19 21.1	17 18.9	16 17.8	5 5.6	9 10.0	24
沖縄	9	3 33.3	0 0.0	0 0.0	1 11.1	3 33.3	1 11.1	1 11.1	0 0.0	1

問18就農に際して苦労した点

【1位・2位・3位合計】

	回答者数	相談窓口 さがし	家族の了 解	地域の選 択	営農技術 習得	農地の確 保	資金の確 保	住宅の確 保	その他	不明
全国合計	433	101 23.3	100 23.1	20 4.6	316 73.0	191 44.1	354 81.8	19 4.4	51 11.8	11
【農業との関わり】										
非農家出身	39	10 25.6	8 20.5	4 10.3	31 79.5	17 43.6	28 71.8	2 5.1	4 10.3	0
祖父母が農家	80	18 22.5	18 22.5	5 6.3	50 62.5	39 48.8	63 78.8	5 6.3	10 12.5	1
農家出身	314	73 23.2	74 23.6	11 3.5	235 74.8	135 43.0	263 83.8	12 3.8	37 11.8	10
【性別】										
男性	387	86 22.2	94 24.3	18 4.7	278 71.8	175 45.2	319 82.4	18 4.7	45 11.6	9
女性	43	14 32.6	6 14.0	2 4.7	35 81.4	15 34.9	34 79.1	1 2.3	6 14.0	2
【就農時年齢】										
29歳以下	117	15 12.8	23 19.7	7 6.0	86 73.5	56 47.9	100 85.5	6 5.1	16 13.7	4
30～39歳	180	45 25.0	38 21.1	7 3.9	129 71.7	86 47.8	151 83.9	7 3.9	18 10.0	3
40～49歳	126	36 28.6	38 30.2	6 4.8	92 73.0	47 37.3	96 76.2	5 4.0	17 13.5	4
50～59歳	2	1 50.0	0 0.0	0 0.0	2 100.0	0 0.0	2 100.0	0 0.0	0 0.0	0
60歳以上	7	3 42.9	1 14.3	0 0.0	6 85.7	2 28.6	4 57.1	1 14.3	0 0.0	0
【就農経過年】										
1・2年目	97	23 23.7	23 23.7	4 4.1	69 71.1	46 47.4	81 83.5	6 6.2	10 10.3	0
3・4年目	64	13 20.3	19 29.7	4 6.3	46 71.9	25 39.1	53 82.8	3 4.7	5 7.8	0
5年目以上	267	62 23.2	56 21.0	12 4.5	199 74.5	120 44.9	215 80.5	9 3.4	36 13.5	11
【売上】										
500万円未満	133	36 27.1	33 24.8	8 6.0	99 74.4	60 45.1	107 80.5	3 2.3	13 9.8	1
500～1,000万円未満	83	18 21.7	21 25.3	2 2.4	56 67.5	32 38.6	71 85.5	2 2.4	16 19.3	1
1,000万円以上	143	30 21.0	31 21.7	7 4.9	109 76.2	68 47.6	115 80.4	10 7.0	13 9.1	5
【経営作物】										
水稲・麦・雑穀類・豆類	78	19 24.4	20 25.6	1 1.3	55 70.5	37 47.4	57 73.1	2 2.6	7 9.0	2
露地野菜	94	16 17.0	22 23.4	6 6.4	71 75.5	50 53.2	83 88.3	2 2.1	9 9.6	0
施設野菜	89	21 23.6	23 25.8	2 2.2	67 75.3	30 33.7	75 84.3	7 7.9	12 13.5	3
花き・花木	15	4 26.7	1 6.7	1 6.7	14 93.3	7 46.7	12 80.0	0 0.0	3 20.0	1
果樹	114	33 28.9	23 20.2	4 3.5	86 75.4	50 43.9	90 78.9	4 3.5	15 13.2	4
その他耕種作物	9	1 11.1	2 22.2	2 22.2	3 33.3	3 33.3	6 66.7	0 0.0	3 33.3	0
酪農	5	0 0.0	1 20.0	1 20.0	2 40.0	3 60.0	4 80.0	0 0.0	0 0.0	0
その他畜産	23	7 30.4	7 30.4	1 4.3	15 65.2	9 39.1	22 95.7	2 8.7	2 8.7	1
その他	5	0 0.0	1 20.0	1 20.0	3 60.0	2 40.0	4 80.0	1 20.0	0 0.0	0
【ブロック】										
北海道	11	4 36.4	3 27.3	1 9.1	6 54.5	1 9.1	8 72.7	1 9.1	2 18.2	1
東北	112	28 25.0	28 25.0	6 5.4	85 75.9	45 40.2	95 84.8	2 1.8	14 12.5	5
北陸	17	3 17.6	2 11.8	0 0.0	13 76.5	10 58.8	14 82.4	0 0.0	1 5.9	0
関東・東山	60	17 28.3	13 21.7	1 1.7	43 71.7	25 41.7	45 75.0	2 3.3	2 3.3	1
東海	17	3 17.6	4 23.5	1 5.9	15 88.2	9 52.9	15 88.2	1 5.9	0 0.0	0
近畿	26	5 19.2	7 26.9	0 0.0	19 73.1	12 46.2	22 84.6	2 7.7	2 7.7	0
中国	18	4 22.2	7 38.9	2 11.1	13 72.2	4 22.2	15 83.3	0 0.0	3 16.7	0
四国	52	14 26.9	11 21.2	2 3.8	33 63.5	29 55.8	40 76.9	3 5.8	9 17.3	0
九州	110	19 17.3	24 21.8	7 6.4	80 72.7	52 47.3	91 82.7	7 6.4	18 16.4	4
沖縄	10	4 40.0	1 10.0	0 0.0	9 90.0	4 40.0	9 90.0	1 10.0	0 0.0	0

問19就農に際しての経営資源等に関する情報源

①地域の選択

	回答者数	全国段階の就農相談窓口	都道府県段階の就農相談窓口	農業普及指導センター	市町村	農業委員会	農協	研修先	一般農家・農業法人	農業大・農学校等	書籍や雑誌	インターネット、SNS	不動産業者	流通・小売業者	親や兄弟、親類、知人	日本政策金融公庫	銀行等金融機関	その他	いずれも該当しない・情報を得ていない	不明
全国合計	412	5 1.2	8 1.9	20 4.9	41 10.0	15 3.6	32 7.8	13 3.2	22 5.3	6 1.5	2 0.5	2 0.5	2 0.5	0 0.0	198 48.1	2 0.5	0 0.0	7 1.7	154 37.4	32
【農業との関わり】																				
非農家出身	35	0 0.0	1 2.9	1 2.9	2 5.7	0 0.0	3 8.6	2 5.7	2 5.7	0 0.0	0 0.0	1 2.9	0 0.0	0 0.0	22 62.9	0 0.0	0 0.0	1 2.9	11 31.4	4
祖父母が農家	76	1 1.3	1 1.3	8 10.5	10 13.2	3 3.9	7 9.2	4 5.3	4 5.3	2 2.6	1 1.3	1 1.3	1 1.3	0 0.0	37 48.7	1 1.3	0 0.0	1 1.3	25 32.9	5
農家出身	301	4 1.3	6 2.0	11 3.7	29 9.6	12 4.0	22 7.3	7 2.3	16 5.3	4 1.3	1 0.3	0 0.0	1 0.3	0 0.0	139 46.2	1 0.3	0 0.0	5 1.7	118 39.2	23
【性別】																				
男性	368	4 1.1	6 1.6	17 4.6	37 10.1	13 3.5	29 7.9	12 3.3	19 5.2	6 1.6	2 0.5	2 0.5	1 0.3	0 0.0	183 49.7	1 0.3	0 0.0	5 1.4	134 36.4	28
女性	41	1 2.4	2 4.9	3 7.3	4 9.8	2 4.9	3 7.3	1 2.4	3 7.3	0 0.0	0 0.0	0 0.0	1 2.4	0 0.0	12 29.3	1 2.4	0 0.0	2 4.9	20 48.8	4
【就農時年齢】																				
29歳以下	110	3 2.7	2 1.8	8 7.3	13 11.8	3 2.7	10 9.1	6 5.5	6 5.5	4 3.6	2 1.8	1 0.9	1 0.9	0 0.0	60 54.5	1 0.9	0 0.0	0 0.0	36 32.7	11
30～39歳	174	2 1.1	4 2.3	8 4.6	12 6.9	7 4.0	15 8.6	3 1.7	9 5.2	1 0.6	1 0.6	1 0.6	1 0.6	0 0.0	85 48.9	1 0.6	0 0.0	4 2.3	65 37.4	9
40～49歳	119	0 0.0	2 1.7	4 3.4	16 13.4	4 3.4	7 5.9	4 3.4	7 5.9	1 0.8	0 0.0	0 0.0	0 0.0	0 0.0	51 42.9	0 0.0	0 0.0	3 2.5	46 38.7	11
50～59歳	2	0 0.0	0 0.0	0 0.0	0 0.0	0 0.0	0 0.0	0 0.0	0 0.0	0 0.0	0 0.0	0 0.0	0 0.0	0 0.0	0 0.0	0 0.0	0 0.0	0 0.0	2 100.0	0
60歳以上	6	0 0.0	0 0.0	0 0.0	0 0.0	0 0.0	0 0.0	0 0.0	0 0.0	0 0.0	0 0.0	0 0.0	0 0.0	0 0.0	1 16.7	0 0.0	0 0.0	0 0.0	5 83.3	1
【就農経過年】																				
1・2年目	92	0 0.0	1 1.1	3 3.3	15 16.3	1 1.1	3 3.3	3 3.3	3 3.3	1 1.1	0 0.0	0 0.0	0 0.0	0 0.0	43 46.7	0 0.0	0 0.0	1 1.1	31 33.7	5
3・4年目	58	2 3.4	3 5.2	6 10.3	6 10.3	2 3.4	6 10.3	4 6.9	5 8.6	2 3.4	1 1.7	1 1.7	2 3.4	0 0.0	26 44.8	2 3.4	0 0.0	0 0.0	25 43.1	6
5年目以上	257	3 1.2	4 1.6	11 4.3	20 7.8	12 4.7	23 8.9	6 2.3	14 5.4	3 1.2	1 0.4	1 0.4	0 0.0	0 0.0	126 49.0	0 0.0	0 0.0	5 1.9	97 37.7	21
【売上】																				
500万円未満	123	2 1.6	2 1.6	6 4.9	8 6.5	3 2.4	9 7.3	4 3.3	5 4.1	2 1.6	1 0.8	1 0.8	1 0.8	0 0.0	56 45.5	1 0.8	0 0.0	4 3.3	50 40.7	11
500～1,000万円未満	79	0 0.0	2 2.5	4 5.1	8 10.1	2 2.5	5 6.3	4 5.1	2 2.5	3 3.8	0 0.0	0 0.0	0 0.0	0 0.0	38 48.1	0 0.0	0 0.0	0 0.0	34 43.0	5
1,000万円以上	141	1 0.7	1 0.7	5 3.5	15 10.6	7 5.0	13 9.2	1 0.7	7 5.0	1 0.7	1 0.7	1 0.7	0 0.0	0 0.0	71 50.4	0 0.0	0 0.0	2 1.4	52 36.9	7
【経営作物】																				
水稲・麦・雑穀類・豆類	73	2 2.7	1 1.4	5 6.8	7 9.6	4 5.5	6 8.2	2 2.7	4 5.5	0 0.0	0 0.0	0 0.0	0 0.0	0 0.0	31 42.5	0 0.0	0 0.0	2 2.7	29 39.7	7
露地野菜	88	1 1.1	2 2.3	3 3.4	12 13.6	4 4.5	4 4.5	3 3.4	4 4.5	0 0.0	0 0.0	0 0.0	0 0.0	0 0.0	38 43.2	0 0.0	0 0.0	3 3.4	33 37.5	6
施設野菜	87	1 1.1	3 3.4	4 4.6	6 6.9	1 1.1	10 11.5	5 5.7	4 4.6	2 2.3	0 0.0	0 0.0	1 1.1	0 0.0	46 52.9	1 1.1	0 0.0	0 0.0	30 34.5	5
花き・花木	12	0 0.0	0 0.0	0 0.0	0 0.0	8 8.3	8 8.3	0 0.0	8 8.3	0 0.0	0 0.0	0 0.0	0 0.0	0 0.0	4 33.3	0 0.0	0 0.0	0 0.0	7 58.3	4
果樹	112	0 0.0	1 0.9	2 1.8	8 7.1	2 1.8	6 5.4	1 0.9	4 3.6	1 0.9	0 0.0	1 0.9	0 0.0	0 0.0	59 52.7	0 0.0	0 0.0	2 1.8	43 38.4	6
その他耕種作物	9	0 0.0	0 0.0	0 0.0	0 0.0	0 0.0	11 11.1	0 0.0	11 11.1	0 0.0	0 0.0	0 0.0	0 0.0	0 0.0	3 33.3	0 0.0	0 0.0	0 0.0	5 55.6	0
酪農	5	0 0.0	0 0.0	0 0.0	0 0.0	0 0.0	0 0.0	0 0.0	0 0.0	0 0.0	0 0.0	0 0.0	0 0.0	0 0.0	3 60.0	0 0.0	0 0.0	0 0.0	2 40.0	0
その他畜産	22	0 0.0	0 0.0	5 22.7	6 27.3	2 9.1	2 9.1	1 4.5	3 13.6	2 9.1	1 4.5	0 0.0	0 0.0	0 0.0	12 54.5	0 0.0	0 0.0	0 0.0	4 18.2	2
その他	3	1 33.3	1 33.3	1 33.3	1 66.7	1 33.3	1 66.7	1 33.3	1 33.3	1 33.3	1 33.3	1 33.3	1 33.3	0 0.0	2 66.7	1 33.3	0 0.0	0 0.0	0 0.0	2
【ブロック】																				
北海道	11	0 0.0	0 0.0	0 0.0	1 9.1	0 0.0	1 9.1	0 0.0	0 0.0	0 0.0	0 0.0	0 0.0	0 0.0	0 0.0	4 36.4	0 0.0	0 0.0	1 9.1	5 45.5	1
東北	111	2 1.8	2 1.8	7 6.3	13 11.7	8 7.2	8 7.2	2 1.8	7 6.3	2 1.8	1 0.9	1 0.9	1 0.9	0 0.0	47 42.3	1 0.9	0 0.0	2 1.8	49 44.1	6
北陸	14	1 7.1	0 0.0	1 7.1	2 14.3	1 7.1	1 7.1	1 7.1	2 14.3	0 0.0	0 0.0	0 0.0	0 0.0	0 0.0	8 57.1	0 0.0	0 0.0	0 0.0	2 14.3	3
関東・東山	59	2 3.4	2 3.4	1 1.7	2 3.4	2 3.4	3 5.1	1 1.7	1 1.7	0 0.0	0 0.0	0 0.0	1 1.7	0 0.0	25 42.4	1 1.7	0 0.0	2 3.4	28 47.5	2
東海	16	0 0.0	0 0.0	0 0.0	3 18.8	0 0.0	2 12.5	0 0.0	1 6.3	0 0.0	0 0.0	0 0.0	0 0.0	0 0.0	7 43.8	0 0.0	0 0.0	1 6.3	5 31.3	1
近畿	25	0 0.0	1 4.0	2 8.0	3 12.0	0 0.0	2 8.0	2 8.0	2 8.0	0 0.0	0 0.0	0 0.0	0 0.0	0 0.0	14 56.0	0 0.0	0 0.0	0 0.0	7 28.0	1
中国	17	0 0.0	0 0.0	1 5.9	3 17.6	1 5.9	5 29.4	1 5.9	1 5.9	0 0.0	0 0.0	0 0.0	0 0.0	0 0.0	5 29.4	0 0.0	0 0.0	0 0.0	8 47.1	1
四国	49	0 0.0	2 2.0	1 2.0	1 2.0	0 0.0	1 2.0	1 2.0	2 4.1	0 0.0	0 0.0	1 2.0	0 0.0	0 0.0	24 49.0	0 0.0	0 0.0	1 2.0	20 40.8	3
九州	101	0 0.0	2 2.0	7 6.9	13 12.9	3 3.0	9 8.9	5 5.0	6 5.9	4 4.0	1 1.0	0 0.0	0 0.0	0 0.0	57 56.4	0 0.0	0 0.0	0 0.0	28 27.7	13
沖縄	9	0 0.0	0 0.0	0 0.0	0 0.0	0 0.0	0 0.0	0 0.0	0 0.0	0 0.0	0 0.0	0 0.0	0 0.0	0 0.0	7 77.8	0 0.0	0 0.0	0 0.0	2 22.2	1

問19就農に際しての経営資源等に関する情報源

②農地の確保

	回答者数	全国段階の就農相談窓口	都道府県段階の就農相談窓口	農業普及指導センター	市町村	農業委員会	農協	研修先	一般農家・農業法人	農業大・農学校等	書籍や雑誌	インターネット、SNS	不動産業者	流通・小売業者	親や兄弟、親類、知人	日本政策金融公庫	銀行等金融機関	その他	いずれも該当しない・情報を得ていない	不明
全国合計	422	0	2	13	57	81	39	10	36	2	0	1	3	1	247	0	0	7	76	22
		0.0	0.5	3.1	13.5	19.2	9.2	2.4	8.5	0.5	0.0	0.2	0.7	0.2	58.5	0.0	0.0	1.7	18.0	
【農業との関わり】																				
非農家出身	38	0	0	2	6	3	2	1	1	0	0	0	0	0	23	0	0	1	9	1
		0.0	0.0	5.3	15.8	7.9	5.3	2.6	2.6	0.0	0.0	0.0	0.0	0.0	60.5	0.0	0.0	2.6	23.7	
祖父母が農家	75	0	1	5	12	14	9	5	8	0	0	0	0	0	42	0	0	2	9	6
		0.0	1.3	6.7	16.0	18.7	12.0	6.7	10.7	0.0	0.0	0.0	0.0	0.0	56.0	0.0	0.0	2.7	12.0	
農家出身	309	0	1	6	39	64	28	4	27	2	0	1	3	1	182	0	0	4	58	15
		0.0	0.3	1.9	12.6	20.7	9.1	1.3	8.7	0.6	0.0	0.3	1.0	0.3	58.9	0.0	0.0	1.3	18.8	
【性別】																				
男性	378	0	2	10	51	72	37	10	32	2	0	1	3	1	222	0	0	6	67	18
		0.0	0.5	2.6	13.5	19.0	9.8	2.6	8.5	0.5	0.0	0.3	0.8	0.3	58.7	0.0	0.0	1.6	17.7	
女性	41	0	0	3	6	9	2	0	4	0	0	0	0	0	22	0	0	1	9	4
		0.0	0.0	7.3	14.6	22.0	4.9	0.0	9.8	0.0	0.0	0.0	0.0	0.0	53.7	0.0	0.0	2.4	22.0	
【就農時年齢】																				
29歳以下	110	0	0	6	21	29	10	2	7	2	0	1	1	0	68	0	0	2	17	11
		0.0	0.0	5.5	19.1	26.4	9.1	1.8	6.4	1.8	0.0	0.9	0.9	0.0	61.8	0.0	0.0	1.8	15.5	
30～39歳	179	0	1	6	24	32	19	3	17	0	0	0	1	1	102	0	0	2	29	4
		0.0	0.6	3.4	13.4	17.9	10.6	1.7	9.5	0.0	0.0	0.0	0.6	0.6	57.0	0.0	0.0	1.1	16.2	
40～49歳	124	0	1	1	12	19	9	5	11	0	0	0	1	0	75	0	0	3	23	6
		0.0	0.8	0.8	9.7	15.3	7.3	4.0	8.9	0.0	0.0	0.0	0.8	0.0	60.5	0.0	0.0	2.4	18.5	
50～59歳	2	0	0	0	0	0	0	0	0	0	0	0	0	0	0	0	0	0	2	0
		0.0	0.0	0.0	0.0	0.0	0.0	0.0	0.0	0.0	0.0	0.0	0.0	0.0	0.0	0.0	0.0	0.0	100.0	
60歳以上	6	0	0	0	0	0	0	0	0	0	0	0	0	0	1	0	0	0	5	1
		0.0	0.0	0.0	0.0	0.0	0.0	0.0	0.0	0.0	0.0	0.0	0.0	0.0	16.7	0.0	0.0	0.0	83.3	
【就農経過年】																				
1・2年目	94	0	1	3	15	17	7	4	6	0	0	0	0	0	62	0	0	0	13	3
		0.0	1.1	3.2	16.0	18.1	7.4	4.3	6.4	0.0	0.0	0.0	0.0	0.0	66.0	0.0	0.0	0.0	13.8	
3・4年目	60	0	0	4	7	14	9	0	6	0	0	0	0	0	32	0	0	2	11	4
		0.0	0.0	6.7	11.7	23.3	15.0	0.0	10.0	0.0	0.0	0.0	0.0	0.0	53.3	0.0	0.0	3.3	18.3	
5年目以上	263	0	1	6	35	49	23	5	24	2	0	1	3	1	148	0	0	5	52	15
		0.0	0.4	2.3	13.3	18.6	8.7	1.9	9.1	0.8	0.0	0.4	1.1	0.4	56.3	0.0	0.0	1.9	19.8	
【売上】																				
500万円未満	126	0	1	6	19	21	11	1	7	0	0	0	0	0	76	0	0	4	23	8
		0.0	0.8	4.8	15.1	16.7	8.7	0.8	5.6	0.0	0.0	0.0	0.0	0.0	60.3	0.0	0.0	3.2	18.3	
500～1,000万円未満	79	0	0	1	10	15	9	3	7	1	0	0	0	0	48	0	0	1	17	5
		0.0	0.0	1.3	12.7	19.0	11.4	3.8	8.9	1.3	0.0	0.0	0.0	0.0	60.8	0.0	0.0	1.3	21.5	
1,000万円以上	147	0	1	3	23	36	16	3	18	0	0	1	2	1	80	0	0	2	26	1
		0.0	0.7	2.0	15.6	24.5	10.9	2.0	12.2	0.0	0.0	0.7	1.4	0.7	54.4	0.0	0.0	1.4	17.7	
【経営作物】																				
水稲・麦・雑穀類・豆類	76	0	0	3	10	17	8	2	9	0	0	0	0	0	42	0	0	2	14	4
		0.0	0.0	3.9	13.2	22.4	10.5	2.6	11.8	0.0	0.0	0.0	0.0	0.0	55.3	0.0	0.0	2.6	18.4	
露地野菜	90	0	0	3	18	16	5	3	8	1	0	0	3	0	56	0	0	3	10	4
		0.0	0.0	3.3	20.0	17.8	5.6	3.3	8.9	1.1	0.0	0.0	3.3	0.0	62.2	0.0	0.0	3.3	11.1	
施設野菜	88	0	0	3	4	5	7	3	4	0	0	0	0	0	58	0	0	1	18	4
		0.0	0.0	3.4	4.5	5.7	8.0	3.4	4.5	0.0	0.0	0.0	0.0	0.0	65.9	0.0	0.0	1.1	20.5	
花き・花木	13	0	0	0	1	2	1	0	1	0	0	0	0	0	7	0	0	0	3	3
		0.0	0.0	0.0	7.7	15.4	7.7	0.0	7.7	0.0	0.0	0.0	0.0	0.0	53.8	0.0	0.0	0.0	23.1	
果樹	116	0	1	2	15	28	17	2	10	1	0	0	0	1	66	0	0	1	24	2
		0.0	0.9	1.7	12.9	24.1	14.7	1.7	8.6	0.9	0.0	0.0	0.0	0.9	56.9	0.0	0.0	0.9	20.7	
その他耕種作物	9	0	0	0	0	1	0	0	1	0	0	0	0	0	6	0	0	0	2	0
		0.0	0.0	0.0	0.0	11.1	0.0	0.0	11.1	0.0	0.0	0.0	0.0	0.0	66.7	0.0	0.0	0.0	22.2	
酪農	5	0	0	0	1	2	0	0	0	0	0	0	0	0	2	0	0	0	2	0
		0.0	0.0	0.0	20.0	40.0	0.0	0.0	0.0	0.0	0.0	0.0	0.0	0.0	40.0	0.0	0.0	0.0	40.0	
その他畜産	21	0	1	2	6	10	1	0	3	0	0	1	0	0	9	0	0	0	2	3
		0.0	4.8	9.5	28.6	47.6	4.8	0.0	14.3	0.0	0.0	4.8	0.0	0.0	42.9	0.0	0.0	0.0	9.5	
その他	3	0	0	0	2	0	0	0	0	0	0	0	0	0	1	0	0	0	0	2
		0.0	0.0	0.0	66.7	0.0	0.0	0.0	0.0	0.0	0.0	0.0	0.0	0.0	33.3	0.0	0.0	0.0	0.0	
【ブロック】																				
北海道	11	0	0	0	0	1	1	0	0	0	0	0	0	0	6	0	0	1	3	1
		0.0	0.0	0.0	0.0	9.1	9.1	0.0	0.0	0.0	0.0	0.0	0.0	0.0	54.5	0.0	0.0	9.1	27.3	
東北	114	0	1	5	18	31	9	1	9	1	0	0	0	0	58	0	0	0	27	3
		0.0	0.9	4.4	15.8	27.2	7.9	0.9	7.9	0.9	0.0	0.0	0.0	0.0	50.9	0.0	0.0	0.0	23.7	
北陸	16	0	0	1	3	4	1	1	2	0	0	0	0	0	10	0	0	0	2	1
		0.0	0.0	6.3	18.8	25.0	6.3	6.3	12.5	0.0	0.0	0.0	0.0	0.0	62.5	0.0	0.0	0.0	12.5	
関東・東山	61	0	0	1	6	8	8	1	6	1	0	0	3	0	36	0	0	4	11	0
		0.0	0.0	1.6	9.8	13.1	13.1	1.6	9.8	1.6	0.0	0.0	4.9	0.0	59.0	0.0	0.0	6.6	18.0	
東海	17	0	0	0	5	1	4	0	4	0	0	0	0	0	10	0	0	0	3	0
		0.0	0.0	0.0	29.4	5.9	23.5	0.0	23.5	0.0	0.0	0.0	0.0	0.0	58.8	0.0	0.0	0.0	17.6	
近畿	25	0	0	1	4	2	2	2	2	0	0	0	0	1	16	0	0	1	3	1
		0.0	0.0	4.0	16.0	8.0	8.0	8.0	8.0	0.0	0.0	0.0	0.0	4.0	64.0	0.0	0.0	4.0	12.0	
中国	17	0	0																	

問19就農に際しての経営資源等に関する情報源

③販売先の確保

	回答者数	全国段階の就農相談窓口	都道府県段階の就農相談窓口	農業普及指導センター	市町村	農業委員会	農協	研修先	一般農家・農業法人	農業大・農学校等	書籍や雑誌	インターネット、SNS	不動産業者	流通・小売業者	親や兄弟、親類、知人	日本政策金融公庫	銀行等金融機関	その他	いずれも該当しない・情報を得ていない	不明
全国合計	418	0.0	0.2	2.9	4.8	0.7	58.6	6.0	8.1	1.2	1.2	10.3	0.0	10.0	28.2	0.0	0.2	3.1	10.5	26
【農業との関わり】																				
非農家出身	38	0.0	0.0	0.0	5.3	0.0	63.2	2.6	2.6	0.0	2.6	5.3	0.0	7.9	34.2	0.0	2.6	2.6	10.5	4
祖父母が農家	77	0.0	0.0	6.5	6.5	0.0	59.7	11.7	6.5	0.0	1.3	10.4	0.0	10.4	23.4	0.0	0.0	3.9	9.1	4
農家出身	303	0.0	0.3	2.3	4.3	1.0	57.8	5.0	9.2	1.7	1.0	10.9	0.0	10.2	28.7	0.0	0.0	3.0	10.9	21
【性別】																				
男性	373	0.0	0.3	2.9	3.8	0.8	58.7	5.9	7.8	1.1	1.3	9.9	0.0	10.5	28.2	0.0	0.3	2.9	11.0	23
女性	42	0.0	0.0	1.6	6.0	0.0	23.3	7.1	5.1	0.0	0.0	6.0	0.0	7.1	28.6	0.0	0.0	4.8	7.1	3
【就農時年齢】																				
29歳以下	108	0.0	0.0	5.6	7.4	0.0	58.3	3.7	12.0	1.9	0.9	9.3	0.0	13.9	34.3	0.0	0.0	5.6	6.5	13
30～39歳	176	0.0	0.6	1.7	2.8	1.7	60.8	5.7	7.4	0.6	1.1	9.7	0.0	7.4	27.3	0.0	0.0	2.8	11.9	7
40～49歳	124	0.0	0.0	1.6	4.8	0.0	56.5	8.9	4.8	1.6	1.6	12.1	0.0	10.5	25.8	0.0	0.8	1.6	12.1	6
50～59歳	2	0.0	0.0	50.0	0.0	0.0	0.0	0.0	0.0	0.0	0.0	0.0	0.0	0.0	0.0	0.0	0.0	0.0	50.0	0
60歳以上	7	0.0	0.0	14.3	0.0	71.4	0.0	14.3	0.0	0.0	0.0	14.3	0.0	14.3	0.0	0.0	0.0	0.0	0.0	0
【就農経過年】																				
1・2年目	93	0.0	0.0	4.3	6.5	1.1	60.2	8.6	6.5	0.0	2.2	15.1	0.0	6.5	37.6	0.0	0.0	3.2	4.3	4
3・4年目	60	0.0	1.7	3.3	5.0	0.0	58.3	6.7	10.0	3.3	0.0	8.3	0.0	13.3	28.3	0.0	0.0	3.3	16.7	4
5年目以上	260	0.0	0.0	2.3	4.2	0.8	58.1	4.2	8.5	1.2	1.2	8.5	0.0	10.8	25.4	0.0	0.4	3.1	11.5	18
【売上】																				
500万円未満	124	0.0	0.0	3.2	6.5	0.8	62.1	7.3	6.5	0.0	1.6	13.7	0.0	12.9	34.7	0.0	0.0	4.0	8.9	10
500～1,000万円未満	78	0.0	1.3	3.8	5.1	0.0	59.0	6.4	7.7	3.8	1.3	7.7	0.0	7.7	29.5	0.0	0.0	0.0	12.8	6
1,000万円以上	147	0.0	0.0	2.0	3.4	0.7	54.4	3.4	10.9	0.7	1.4	8.2	0.0	12.2	23.1	0.0	0.7	5.4	11.6	1
【経営作物】																				
水稲・麦・雑穀類・豆類	71	0.0	0.0	2.8	4.2	1.4	54.9	9.9	5.6	1.4	2.8	16.9	0.0	12.7	22.5	0.0	0.0	7.0	12.7	9
露地野菜	89	0.0	0.0	5.6	7.9	1.1	60.7	4.5	6.7	0.0	0.0	6.7	0.0	10.1	36.0	0.0	0.0	2.2	5.6	5
施設野菜	89	0.0	1.1	4.5	2.2	0.0	62.9	12.4	7.9	2.2	0.0	3.4	0.0	7.9	28.1	0.0	0.0	0.0	7.9	3
花き・花木	13	0.0	0.0	0.0	0.0	0.0	61.5	0.0	7.7	0.0	0.0	0.0	0.0	0.0	15.4	0.0	0.0	0.0	15.4	3
果樹	114	0.0	0.0	0.9	2.6	0.9	55.3	2.6	11.4	1.8	2.6	17.5	0.0	13.2	30.7	0.0	0.0	4.4	11.4	4
その他耕種作物	9	0.0	0.0	33.3	0.0	66.7	0.0	11.1	0.0	0.0	11.1	0.0	0.0	44.4	0.0	0.0	0.0	11.1	0.0	0
酪農	5	0.0	0.0	0.0	0.0	0.0	40.0	0.0	20.0	0.0	0.0	0.0	0.0	0.0	20.0	0.0	0.0	20.0	40.0	0
その他畜産	22	0.0	0.0	9.1	0.0	59.1	0.0	4.5	0.0	0.0	4.5	0.0	4.5	13.6	0.0	0.0	0.0	22.7	0.0	2
その他	5	0.0	0.0	0.0	0.0	0.0	60.0	0.0	0.0	0.0	0.0	0.0	0.0	20.0	0.0	0.0	20.0	0.0	0.0	0
【ブロック】																				
北海道	11	0.0	0.0	0.0	0.0	0.0	72.7	0.0	0.0	0.0	0.0	0.0	0.0	0.0	18.2	0.0	0.0	18.2	0.0	1
東北	114	0.0	0.0	3.5	5.3	0.9	54.4	7.0	8.8	1.8	0.0	6.1	0.0	5.3	28.9	0.0	0.0	5.3	12.3	3
北陸	15	0.0	0.0	0.0	0.0	6.7	73.3	20.0	6.7	0.0	20.0	26.7	0.0	20.0	6.7	0.0	0.0	6.7	6.7	2
関東・東山	60	0.0	1.7	1.7	0.0	0.0	61.7	5.0	10.0	3.3	0.0	13.3	0.0	15.0	25.0	0.0	0.0	0.0	10.0	1
東海	17	0.0	0.0	0.0	23.5	0.0	70.6	0.0	5.9	0.0	0.0	17.6	0.0	23.5	17.6	0.0	5.9	5.9	0.0	0
近畿	24	0.0	0.0	12.5	8.3	0.0	37.5	8.3	20.8	4.2	0.0	4.2	0.0	20.8	33.3	0.0	0.0	4.2	8.3	2
中国	17	0.0	0.0	11.8	0.0	0.0	58.8	0.0	11.8	0.0	0.0	11.8	0.0	23.5	23.5	0.0	0.0	0.0	29.4	1
四国	48	0.0	0.0	0.0	2.1	0.0	52.1	8.3	6.3	0.0	2.1	8.3	0.0	4.2	33.3	0.0	0.0	2.1	12.5	4
九州	102	0.0	0.0	2.0	5.9	1.0	65.7	4.9	5.9	0.0	1.0	10.8	0.0	8.8	30.4	0.0	0.0	1.0	8.8	12
沖縄	10	0.0	0.0	0.0	10.0	0.0	40.0	0.0	0.0	0.0	0.0	30.0	0.0	0.0	50.0	0.0	0.0	0.0	10.0	0

問19就農に際しての経営資源等に関する情報源

⑤資金の確保

	回答者数	全国段階の就農相談窓口	都道府県段階の就農相談窓口	農業普及指導センター	市町村	農業委員会	農協	研修先	一般農家・農業法人	農業大・農学校等	書籍や雑誌	インターネット、SNS	不動産業者	流通・小売業者	親や兄弟、親類、知人	日本政策金融公庫	銀行等金融機関	その他	いずれも該当しない・情報を得ていない	不明
全国合計	427	8	27	72	143	22	161	12	13	12	6	22	0	0	79	123	37	8	46	17
		1.9	6.3	16.9	33.5	5.2	37.7	2.8	3.0	2.8	1.4	5.2	0.0	0.0	18.5	28.8	8.7	1.9	10.8	
【農業との関わり】																				
非農家出身	38	0	5	7	15	4	10	0	2	0	1	1	0	0	7	9	2	1	5	1
		0.0	13.2	18.4	39.5	10.5	26.3	0.0	5.3	0.0	2.6	2.6	0.0	0.0	18.4	23.7	5.3	2.6	13.2	
祖父母が農家	78	2	4	14	25	1	29	6	1	1	0	3	0	0	15	23	6	1	7	3
		2.6	5.1	17.9	32.1	1.3	37.2	7.7	1.3	1.3	0.0	3.8	0.0	0.0	19.2	29.5	7.7	1.3	9.0	
農家出身	311	6	18	51	103	17	122	6	10	11	5	18	0	0	57	91	29	6	34	13
		1.9	5.8	16.4	33.1	5.5	39.2	1.9	3.2	3.5	1.6	5.8	0.0	0.0	18.3	29.3	9.3	1.9	10.9	
【性別】																				
男性	381	6	22	67	124	18	146	11	10	10	5	20	0	0	75	106	34	7	43	15
		1.6	5.8	17.6	32.5	4.7	38.3	2.9	2.6	2.6	1.3	5.2	0.0	0.0	19.7	27.8	8.9	1.8	11.3	
女性	43	1	5	5	17	4	14	1	3	2	1	2	0	0	3	17	3	1	3	2
		2.3	11.6	11.6	39.5	9.3	32.6	2.3	7.0	4.7	2.3	4.7	0.0	0.0	7.0	39.5	7.0	2.3	7.0	
【就農時年齢】																				
29歳以下	112	2	4	18	37	7	55	5	4	6	1	5	0	0	25	40	14	4	8	9
		1.8	3.6	16.1	33.0	6.3	49.1	4.5	3.6	5.4	0.9	4.5	0.0	0.0	22.3	35.7	12.5	3.6	7.1	
30～39歳	180	2	10	28	63	11	66	2	6	4	4	12	0	0	29	48	15	1	15	3
		1.1	5.6	15.6	35.0	6.1	36.7	1.1	3.3	2.2	2.2	6.7	0.0	0.0	16.1	26.7	8.3	0.6	8.3	
40～49歳	126	4	13	25	42	4	38	5	3	2	1	5	0	0	24	33	6	2	21	4
		3.2	10.3	19.8	33.3	3.2	30.2	4.0	2.4	1.6	0.8	4.0	0.0	0.0	19.0	26.2	4.8	1.6	16.7	
50～59歳	2	0	0	1	0	0	0	0	0	0	0	0	0	0	1	1	0	0	0	0
		0.0	0.0	50.0	0.0	0.0	0.0	0.0	0.0	0.0	0.0	0.0	0.0	0.0	0.0	50.0	50.0	0.0	0.0	
60歳以上	6	0	0	0	1	0	1	0	0	0	0	0	0	0	1	1	1	1	2	1
		0.0	0.0	0.0	16.7	0.0	16.7	0.0	0.0	0.0	0.0	0.0	0.0	0.0	0.0	16.7	16.7	16.7	33.3	
【就農経過年】																				
1・2年目	94	3	6	23	49	4	25	6	5	5	2	7	0	0	19	26	5	3	8	3
		3.2	6.4	24.5	52.1	4.3	26.6	6.4	5.3	5.3	2.1	7.4	0.0	0.0	20.2	27.7	5.3	3.2	8.5	
3・4年目	63	1	8	12	23	6	24	1	2	3	2	7	0	0	12	17	4	0	7	1
		1.6	12.7	19.0	36.5	9.5	38.1	1.6	3.2	4.8	3.2	11.1	0.0	0.0	19.0	27.0	6.3	0.0	11.1	
5年目以上	265	4	13	36	71	12	112	4	6	4	2	7	0	0	47	79	28	4	30	13
		1.5	4.9	13.6	26.8	4.5	42.3	1.5	2.3	1.5	0.8	2.6	0.0	0.0	17.7	29.8	10.6	1.5	11.3	
【売上】																				
500万円未満	127	2	6	21	49	8	45	6	6	5	1	8	0	0	29	29	6	4	14	7
		1.6	4.7	16.5	38.6	6.3	35.4	4.7	4.7	3.9	0.8	6.3	0.0	0.0	22.8	22.8	4.7	3.1	11.0	
500～1,000万円未満	82	0	8	17	34	6	29	1	2	5	0	3	0	0	15	22	10	1	7	2
		0.0	9.8	20.7	41.5	7.3	35.4	1.2	2.4	6.1	0.0	3.7	0.0	0.0	18.3	26.8	12.2	1.2	8.5	
1,000万円以上	145	2	9	22	43	6	61	3	5	1	2	6	0	0	23	48	19	2	15	3
		1.4	6.2	15.2	29.7	4.1	42.1	2.1	3.4	0.7	1.4	4.1	0.0	0.0	15.9	33.1	13.1	1.4	10.3	
【経営作物】																				
水稲・麦・雑穀類・豆類	77	3	6	14	22	1	32	4	3	0	1	1	0	0	10	23	7	1	11	3
		3.9	7.8	18.2	28.6	1.3	41.6	5.2	3.9	0.0	1.3	1.3	0.0	0.0	13.0	29.9	9.1	1.3	14.3	
露地野菜	91	1	6	13	28	9	29	1	3	1	2	3	0	0	17	26	8	2	11	3
		1.1	6.6	14.3	30.8	9.9	31.9	1.1	3.3	1.1	2.2	3.3	0.0	0.0	18.7	28.6	8.8	2.2	12.1	
施設野菜	91	1	7	18	30	4	36	5	4	6	1	8	0	0	16	26	10	0	7	1
		1.1	7.7	19.8	33.0	4.4	39.6	5.5	4.4	6.6	1.1	8.8	0.0	0.0	17.6	28.6	11.0	0.0	7.7	
花き・花木	14	1	2	2	3	0	5	0	0	0	1	1	0	0	3	5	0	0	1	2
		7.1	14.3	14.3	21.4	0.0	35.7	0.0	0.0	0.0	7.1	7.1	0.0	0.0	21.4	35.7	0.0	0.0	7.1	
果樹	113	1	5	17	47	8	39	1	2	5	1	6	0	0	26	29	8	5	10	5
		0.9	4.4	15.0	41.6	7.1	34.5	0.9	1.8	4.4	0.9	5.3	0.0	0.0	23.0	25.7	7.1	4.4	8.8	
その他耕種作物	9	0	0	0	3	0	4	0	0	0	0	1	0	0	3	0	0	0	3	0
		0.0	0.0	0.0	33.3	0.0	44.4	0.0	0.0	0.0	0.0	11.1	0.0	0.0	33.3	0.0	0.0	0.0	33.3	
酪農	5	0	0	0	1	0	2	0	0	0	0	0	0	0	1	1	0	0	2	0
		0.0	0.0	0.0	20.0	0.0	40.0	0.0	0.0	0.0	0.0	0.0	0.0	0.0	20.0	20.0	0.0	0.0	40.0	
その他畜産	22	1	1	7	8	0	11	1	1	0	0	2	0	0	3	12	3	0	0	2
		4.5	4.5	31.8	36.4	0.0	50.0	4.5	4.5	0.0	0.0	9.1	0.0	0.0	13.6	54.5	13.6	0.0	0.0	
その他	4	0	0	1	1	0	2	0	0	0	0	0	0	0	0	1	1	0	1	1
		0.0	0.0	25.0	25.0	0.0	50.0	0.0	0.0	0.0	0.0	0.0	0.0	0.0	0.0	25.0	25.0	0.0	25.0	
【ブロック】																				
北海道	12	0	0	0	3	2	5	0	0	1	0	0	0	0	0	2	1	0	3	0
		0.0	0.0	0.0	25.0	16.7	41.7	0.0	0.0	8.3	0.0	0.0	0.0	0.0	0.0	16.7	8.3	0.0	25.0	
東北	115	1	4	19	45	5	43	4	1	3	0	3	0	0	17	26	6	0	12	2
		0.9	3.5	16.5	39.1	4.3	37.4	3.5	0.9	2.6	0.0	2.6	0.0	0.0	14.8	22.6	5.2	0.0	10.4	
北陸	16	1	2	8	4	0	5	0	1	0	3	3	0	0	2	7	1	1	0	1
		6.3	12.5	50.0	25.0	0.0	31.3	0.0	6.3	0.0	18.8	18.8	0.0	0.0	12.5	43.8	6.3	6.3	0.0	
関東・東山	60	0	3	7	17	3	22	1	4	1	2	4	0	0	10	18	10	2	10	1
		0.0	5.0	11.7	28.3	5.0	36.7	1.7	6.7	1.7	3.3	6.7	0.0	0.0	16.7	30.0	16.7	3.3	16.7	
東海	16	0	2	5	6	0	9	1	1	0	0	1	0	0	3	3	4	0	1	1
		0.0	12.5	31.3	37.5	0.0	56.3	6.3	6.3	0.0	0.0	6.3	0.0	0.0	18.8	18.8	25.0	0.0	6.3	
近畿	25	0	1	6	8	1	7	1	1	2	0	0	0	0	6	10	3	1	2	1
		0.0	4.0	24.0	32.0	4.0	28.0	4.0	4.0	8.0										

問20就農前の技術習得について

①技術習得研修の有無

	回答者数	受けた	受けていない	不明
全国合計	440	226 51.4	214 48.6	4
【農業との関わり】				
非農家出身	39	23 59.0	16 41.0	0
祖父母が農家	80	48 60.0	32 40.0	1
農家出身	321	155 48.3	166 51.7	3
【性別】				
男性	393	201 51.1	192 48.9	3
女性	44	25 56.8	19 43.2	1
【就農時年齢】				
29歳以下	119	64 53.8	55 46.2	2
30～39歳	182	80 44.0	102 56.0	1
40～49歳	130	76 58.5	54 41.5	0
50～59歳	2	2 100.0	0 0.0	0
60歳以上	7	4 57.1	3 42.9	0
【就農経過年】				
1・2年目	96	51 53.1	45 46.9	1
3・4年目	64	41 64.1	23 35.9	0
5年目以上	275	130 47.3	145 52.7	3
【売上】				
500万円未満	134	76 56.7	58 43.3	0
500～1,000万円未満	83	49 59.0	34 41.0	1
1,000万円以上	147	63 42.9	84 57.1	1
【経営作物】				
水稲・麦・雑穀類・豆類	80	32 40.0	48 60.0	0
露地野菜	92	43 46.7	49 53.3	2
施設野菜	91	65 71.4	26 28.6	1
花き・花木	16	8 50.0	8 50.0	0
果樹	117	60 51.3	57 48.7	1
その他耕種作物	9	4 44.4	5 55.6	0
酪農	5	1 20.0	4 80.0	0
その他畜産	24	11 45.8	13 54.2	0
その他	5	2 40.0	3 60.0	0
【ブロック】				
北海道	12	5 41.7	7 58.3	0
東北	115	44 38.3	71 61.7	2
北陸	17	11 64.7	6 35.3	0
関東・東山	61	30 49.2	31 50.8	0
東海	17	12 70.6	5 29.4	0
近畿	26	19 73.1	7 26.9	0
中国	18	12 66.7	6 33.3	0
四国	52	29 55.8	23 44.2	0
九州	112	59 52.7	53 47.3	2
沖縄	10	5 50.0	5 50.0	0

問20就農前の技術習得について

①研修先（複数回答）（問20①で「1. 受けた」を選んだ方のみ）

	回答者数	一般農家（指導農業者）	一般農家（指導農業者以外）	農業法人	市町村	市町村農業公社	農協	農業大学校	農業専門学校（就農準備校等）	職業訓練校	民間企業が運営する研修機関	海外	その他	不明
全国合計	223	57 25.6	87 39.0	23 10.3	17 7.6	7 3.1	38 17.0	73 32.7	16 7.2	1 0.4	8 3.6	1 0.4	18 8.1	3
【農業との関わり】														
非農家出身	23	2 8.7	13 56.5	2 8.7	3 13.0	0 0.0	4 17.4	3 13.0	2 8.7	0 0.0	0 0.0	0 0.0	4 17.4	0
祖父母が農家	47	17 36.2	20 42.6	5 10.6	4 8.5	3 6.4	8 17.0	14 29.8	4 8.5	0 0.0	2 4.3	0 0.0	4 8.5	1
農家出身	153	38 24.8	54 35.3	16 10.5	10 6.5	4 2.6	26 17.0	56 36.6	10 6.5	1 0.7	6 3.9	1 0.7	10 6.5	2
【性別】														
男性	198	53 26.8	73 36.9	21 10.6	14 7.1	6 3.0	32 16.2	66 33.3	14 7.1	1 0.5	8 4.0	1 0.5	17 8.6	3
女性	25	4 16.0	14 56.0	2 8.0	3 12.0	1 4.0	6 24.0	7 28.0	2 8.0	0 0.0	0 0.0	0 0.0	1 4.0	0
【就農時年齢】														
29歳以下	64	13 20.3	17 26.6	10 15.6	4 6.3	2 3.1	11 17.2	29 45.3	10 15.6	1 1.6	2 3.1	1 1.6	3 4.7	0
30～39歳	78	23 29.5	31 39.7	5 6.4	2 2.6	3 3.8	11 14.1	21 26.9	4 5.1	0 0.0	4 5.1	0 0.0	9 11.5	2
40～49歳	75	20 26.7	36 48.0	8 10.7	9 12.0	2 2.7	14 18.7	20 26.7	2 2.7	0 0.0	2 2.7	0 0.0	5 6.7	1
50～59歳	2	0 0.0	1 50.0	0 0.0	0 0.0	0 0.0	0 0.0	1 50.0	0 0.0	0 0.0	0 0.0	0 0.0	1 50.0	0
60歳以上	4	1 25.0	2 50.0	0 0.0	2 50.0	0 0.0	2 50.0	2 50.0	0 0.0	0 0.0	0 0.0	0 0.0	0 0.0	0
【就農経過年】														
1・2年目	50	17 34.0	26 52.0	7 14.0	6 12.0	3 6.0	13 26.0	12 24.0	1 2.0	0 0.0	2 4.0	0 0.0	5 10.0	1
3・4年目	41	10 24.4	20 48.8	2 4.9	5 12.2	0 0.0	6 14.6	15 36.6	2 4.9	0 0.0	2 4.9	0 0.0	2 4.9	0
5年目以上	129	29 22.5	40 31.0	13 10.1	6 4.7	4 3.1	19 14.7	46 35.7	13 10.1	1 0.8	4 3.1	1 0.8	11 8.5	1
【売上】														
500万円未満	75	23 30.7	31 41.3	8 10.7	7 9.3	2 2.7	16 21.3	20 26.7	6 8.0	0 0.0	2 2.7	1 1.3	2 2.7	1
500～1,000万円未満	49	8 16.3	20 40.8	2 4.1	2 4.1	0 0.0	3 6.1	27 55.1	3 6.1	0 0.0	1 2.0	0 0.0	6 12.2	0
1,000万円以上	62	15 24.2	18 29.0	7 11.3	6 9.7	2 3.2	11 17.7	18 29.0	3 4.8	1 1.6	3 4.8	0 0.0	5 8.1	1
【経営作物】														
水稲・麦・雑穀類・豆類	32	6 18.8	12 37.5	5 15.6	3 9.4	0 0.0	6 18.8	5 15.6	4 12.5	0 0.0	3 9.4	0 0.0	1 3.1	0
露地野菜	42	9 21.4	19 45.2	4 9.5	3 7.1	1 2.4	7 16.7	12 28.6	2 4.8	1 2.4	2 4.8	0 0.0	2 4.8	1
施設野菜	64	17 26.6	29 45.3	7 10.9	5 7.8	3 4.7	10 15.6	25 39.1	4 6.3	0 0.0	2 3.1	0 0.0	2 3.1	1
花き・花木	8	2 25.0	3 37.5	1 12.5	1 12.5	1 12.5	2 25.0	2 25.0	0 0.0	0 0.0	0 0.0	0 0.0	2 25.0	0
果樹	60	18 30.0	17 28.3	4 6.7	4 6.7	0 0.0	10 16.7	24 40.0	5 8.3	0 0.0	0 0.0	0 0.0	10 16.7	0
その他耕種作物	4	2 50.0	2 50.0	0 0.0	0 0.0	0 0.0	1 25.0	1 25.0	0 0.0	0 0.0	1 25.0	1 25.0	0 0.0	0
酪農	0	0 0.0	0 0.0	0 0.0	0 0.0	0 0.0	0 0.0	0 0.0	0 0.0	0 0.0	0 0.0	0 0.0	0 0.0	1
その他畜産	11	3 27.3	4 36.4	2 18.2	0 0.0	2 18.2	2 18.2	4 36.4	1 9.1	0 0.0	0 0.0	0 0.0	1 9.1	0
その他	2	0 0.0	1 50.0	0 0.0	1 50.0	0 0.0	0 0.0	0 0.0	0 0.0	0 0.0	0 0.0	0 0.0	0 0.0	0
【ブロック】														
北海道	5	0 0.0	2 40.0	0 0.0	0 0.0	0 0.0	0 0.0	3 60.0	0 0.0	0 0.0	0 0.0	0 0.0	1 20.0	0
東北	43	12 27.9	7 16.3	4 9.3	6 14.0	2 4.7	4 9.3	14 32.6	7 16.3	0 0.0	1 2.3	1 2.3	6 14.0	1
北陸	11	3 27.3	6 54.5	4 36.4	0 0.0	0 0.0	0 18.2	2 9.1	1 9.1	0 0.0	1 9.1	0 0.0	2 18.2	0
関東・東山	30	7 23.3	11 36.7	4 13.3	0 0.0	2 6.7	3 10.0	11 36.7	2 6.7	0 0.0	1 3.3	0 0.0	2 6.7	0
東海	12	4 33.3	7 58.3	3 25.0	3 8.3	1 0.0	0 33.3	4 0.0	1 8.3	0 0.0	2 16.7	0 0.0	0 0.0	0
近畿	18	3 16.7	5 27.8	4 22.2	1 5.6	0 0.0	0 16.7	7 38.9	1 5.6	0 0.0	1 5.6	0 0.0	1 5.6	1
中国	12	4 33.3	6 50.0	0 0.0	2 16.7	0 0.0	2 16.7	6 50.0	0 0.0	0 0.0	1 8.3	0 0.0	1 8.3	0
四国	28	5 17.9	12 42.9	1 3.6	1 3.6	1 3.6	9 32.1	9 32.1	1 3.6	0 0.0	1 3.6	0 0.0	4 14.3	1
九州	59	19 32.2	27 45.8	2 3.4	6 10.2	2 3.4	10 16.9	20 33.9	3 5.1	1 1.7	0 0.0	0 0.0	1 1.7	0
沖縄	5	0 0.0	4 80.0	1 20.0	0 0.0	0 0.0	1 20.0	2 40.0	0 0.0	0 0.0	0 0.0	0 0.0	0 0.0	0

問20就農前の技術習得について

①主な研修先（単数回答）（問20①で「1. 受けた」を選んだ方のみ）

	回答者数	一般農家（指導農業者）	一般農家（指導農業者以外）	農業法人	市町村	市町村農業公社	農協	農業大学校	農業専門学校（就農準備校等）	職業訓練校	民間企業が運営する研修機関	海外	その他	不明
全国合計	176	29 16.5	45 25.6	11 6.3	7 4.0	1 0.6	17 9.7	45 25.6	9 5.1	1 0.6	2 1.1	0 0.0	9 5.1	50
【農業との関わり】														
非農家出身	21	1 4.8	10 47.6	2 9.5	0 0.0	0 0.0	3 14.3	2 9.5	1 4.8	0 0.0	0 0.0	0 0.0	2 9.5	2
祖父母が農家	36	9 25.0	7 19.4	2 5.6	1 2.8	1 2.8	4 11.1	7 19.4	3 8.3	0 0.0	0 0.0	0 0.0	2 5.6	12
農家出身	119	19 16.0	28 23.5	7 5.9	6 5.0	0 0.0	10 8.4	36 30.3	5 4.2	1 0.8	2 1.7	0 0.0	5 4.2	36
【性別】														
男性	156	27 17.3	37 23.7	10 6.4	6 3.8	1 0.6	14 9.0	41 26.3	9 5.8	1 0.6	2 1.3	0 0.0	8 5.1	45
女性	20	2 10.0	8 40.0	1 5.0	1 5.0	0 0.0	3 15.0	4 20.0	0 0.0	0 0.0	0 0.0	0 0.0	1 5.0	5
【就農時年齢】														
29歳以下	49	6 12.2	4 8.2	5 10.2	3 6.1	0 0.0	2 4.1	20 40.8	6 12.2	1 2.0	0 0.0	0 0.0	2 4.1	15
30～39歳	64	12 18.8	20 31.3	2 3.1	1 1.6	1 1.6	5 7.8	15 23.4	2 3.1	0 0.0	2 3.1	0 0.0	4 6.3	16
40～49歳	58	11 19.0	19 32.8	4 6.9	3 5.2	0 0.0	9 15.5	9 15.5	1 1.7	0 0.0	0 0.0	0 0.0	2 3.4	18
50～59歳	2	0 0.0	0 0.0	0 0.0	0 0.0	0 0.0	0 0.0	1 50.0	0 0.0	0 0.0	0 0.0	0 0.0	1 50.0	0
60歳以上	3	0 0.0	2 66.7	0 0.0	0 0.0	0 0.0	1 33.3	0 0.0	0 0.0	0 0.0	0 0.0	0 0.0	0 0.0	1
【就農経過年】														
1・2年目	38	7 18.4	12 31.6	4 10.5	2 5.3	0 0.0	5 13.2	7 18.4	0 0.0	0 0.0	0 0.0	0 0.0	1 2.6	13
3・4年目	37	7 18.9	13 35.1	0 0.0	2 5.4	0 0.0	3 8.1	11 29.7	0 0.0	0 0.0	0 0.0	0 0.0	1 2.7	4
5年目以上	99	15 15.2	19 19.2	6 6.1	3 3.0	1 1.0	9 9.1	27 27.3	9 9.1	1 1.0	2 2.0	0 0.0	7 7.1	31
【売上】														
500万円未満	61	13 21.3	15 24.6	2 3.3	1 1.6	0 0.0	10 16.4	13 21.3	4 6.6	0 0.0	1 1.6	0 0.0	2 3.3	15
500～1,000万円未満	39	5 12.8	11 28.2	1 2.6	2 5.1	0 0.0	0 0.0	17 43.6	0 0.0	0 0.0	0 0.0	0 0.0	3 7.7	10
1,000万円以上	47	10 21.3	9 19.1	3 6.4	3 6.4	1 2.1	4 8.5	10 21.3	2 4.3	1 2.1	1 2.1	0 0.0	3 6.4	16
【経営作物】														
水稲・麦・雑穀類・豆類	24	3 12.5	6 25.0	3 12.5	3 12.5	0 0.0	4 16.7	1 4.2	1 4.2	0 0.0	2 8.3	0 0.0	1 4.2	8
露地野菜	34	3 8.8	10 29.4	3 8.8	2 5.9	0 0.0	4 11.8	9 26.5	2 5.9	1 2.9	0 0.0	0 0.0	0 0.0	9
施設野菜	56	11 19.6	16 28.6	3 5.4	1 1.8	0 0.0	3 5.4	18 32.1	3 5.4	0 0.0	0 0.0	0 0.0	1 1.8	9
花き・花木	4	2 50.0	0 0.0	0 0.0	0 0.0	0 0.0	0 25.0	0 0.0	0 0.0	0 0.0	0 0.0	0 0.0	1 25.0	4
果樹	47	8 17.0	11 23.4	2 4.3	0 0.0	0 0.0	5 10.6	13 27.7	2 4.3	0 0.0	0 0.0	0 0.0	6 12.8	13
その他耕種作物	2	1 50.0	0 0.0	0 0.0	0 0.0	0 0.0	0 0.0	1 50.0	0 0.0	0 0.0	0 0.0	0 0.0	0 0.0	2
酪農	0	0 0.0	0 0.0	0 0.0	0 0.0	0 0.0	0 0.0	0 0.0	0 0.0	0 0.0	0 0.0	0 0.0	0 0.0	1
その他畜産	7	1 14.3	1 14.3	0 0.0	0 0.0	1 14.3	0 0.0	3 42.9	1 14.3	0 0.0	0 0.0	0 0.0	0 0.0	4
その他	2	0 0.0	1 50.0	0 0.0	1 50.0	0 0.0	0 0.0	0 0.0	0 0.0	0 0.0	0 0.0	0 0.0	0 0.0	0
【ブロック】														
北海道	3	0 0.0	0 0.0	0 0.0	0 0.0	0 0.0	0 0.0	2 66.7	0 0.0	0 0.0	0 0.0	0 0.0	1 33.3	2
東北	34	6 17.6	5 14.7	3 8.8	4 11.8	1 2.9	3 8.8	5 14.7	3 8.8	0 0.0	0 0.0	0 0.0	4 11.8	10
北陸	7	0 0.0	2 28.6	3 42.9	0 0.0	0 0.0	0 14.3	0 0.0	0 0.0	0 0.0	1 14.3	0 0.0	0 0.0	4
関東・東山	25	4 16.0	8 32.0	2 8.0	0 0.0	0 0.0	1 4.0	8 32.0	1 4.0	0 0.0	0 0.0	0 0.0	1 4.0	5
東海	11	1 9.1	4 36.4	1 9.1	0 0.0	0 0.0	0 27.3	3 0.0	1 9.1	0 0.0	1 9.1	0 0.0	0 0.0	1
近畿	12	2 16.7	1 8.3	1 8.3	1 8.3	0 0.0	1 8.3	5 41.7	1 8.3	0 0.0	0 0.0	0 0.0	0 0.0	7
中国	9	2 22.2	3 33.3	0 0.0	0 0.0	0 0.0	1 11.1	2 22.2	0 0.0	0 0.0	0 0.0	0 0.0	1 11.1	3
四国	23	3 13.0	5 21.7	1 4.3	0 0.0	0 0.0	0 17.4	8 34.8	0 0.0	0 0.0	0 0.0	0 0.0	2 8.7	6
九州	48	11 22.9	14 29.2	0 0.0	2 4.2	0 0.0	3 6.3	14 29.2	3 6.3	1 2.1	0 0.0	0 0.0	0 0.0	11
沖縄	4	0 0.0	3 75.0	0 0.0	0 0.0	0 0.0	0 0.0	1 25.0	0 0.0	0 0.0	0 0.0	0 0.0	0 0.0	1

問20就農前の技術習得について

②研修先を選んだ理由（問20①で「1. 受けた」を選んだ方のみ）

	回答者数	親や兄弟、親類、知人に勧められたから	就農相談センターに勧められたから	希望作目の研修ができるから	研修制度が充実していたから	実践的に経営や技術が学べたと思ったから	就農させた実績が多かったから	研修先の人柄がよかったから	福利厚生が充実していたから	実家に近いから	配偶者の実家に近いから	その他	不明
全国合計	203	63 31.0	29 14.3	24 11.8	9 4.4	42 20.7	1 0.5	7 3.4	0 0.0	11 5.4	1 0.5	16 7.9	23
【農業との関わり】													
非農家出身	19	6 31.6	3 15.8	2 10.5	0 0.0	3 15.8	0 0.0	2 10.5	0 0.0	0 0.0	1 5.3	2 10.5	4
祖父母が農家	42	8 19.0	7 16.7	7 16.7	3 7.1	9 21.4	1 2.4	3 7.1	0 0.0	1 2.4	0 0.0	3 7.1	6
農家出身	142	49 34.5	19 13.4	15 10.6	6 4.2	30 21.1	0 0.0	2 1.4	0 0.0	10 7.0	0 0.0	11 7.7	13
【性別】													
男性	181	55 30.4	25 13.8	22 12.2	9 5.0	39 21.5	1 0.6	7 3.9	0 0.0	11 6.1	1 0.6	11 6.1	20
女性	22	8 36.4	4 18.2	2 9.1	0 0.0	3 13.6	0 0.0	0 0.0	0 0.0	0 0.0	0 0.0	5 22.7	3
【就農時年齢】													
29歳以下	58	18 31.0	10 17.2	10 17.2	1 1.7	12 20.7	0 0.0	1 1.7	0 0.0	2 3.4	0 0.0	4 6.9	6
30～39歳	72	22 30.6	10 13.9	7 9.7	6 8.3	13 18.1	1 1.4	4 5.6	0 0.0	4 5.6	0 0.0	5 6.9	8
40～49歳	68	21 30.9	9 13.2	7 10.3	2 2.9	14 20.6	0 0.0	2 2.9	0 0.0	5 7.4	1 1.5	7 10.3	8
50～59歳	2	1 50.0	0 0.0	0 0.0	0 0.0	1 50.0	0 0.0	0 0.0	0 0.0	0 0.0	0 0.0	0 0.0	0
60歳以上	3	1 33.3	0 0.0	0 0.0	0 0.0	2 66.7	0 0.0	0 0.0	0 0.0	0 0.0	0 0.0	0 0.0	1
【就農経過年】													
1・2年目	43	8 18.6	8 18.6	3 7.0	2 4.7	9 20.9	0 0.0	3 7.0	0 0.0	2 4.7	1 2.3	7 16.3	8
3・4年目	37	13 35.1	5 13.5	5 13.5	2 5.4	5 13.5	0 0.0	1 2.7	0 0.0	3 8.1	0 0.0	3 8.1	4
5年目以上	120	41 34.2	15 12.5	16 13.3	5 4.2	27 22.5	1 0.8	3 2.5	0 0.0	6 5.0	0 0.0	6 5.0	10
【売上】													
500万円未満	68	15 22.1	11 16.2	8 11.8	4 5.9	15 22.1	1 1.5	3 4.4	0 0.0	5 7.4	0 0.0	6 8.8	8
500～1,000万円未満	44	15 34.1	8 18.2	3 6.8	1 2.3	12 27.3	0 0.0	2 4.5	0 0.0	0 0.0	1 2.3	2 4.5	5
1,000万円以上	58	20 34.5	6 10.3	13 22.4	3 5.2	9 15.5	0 0.0	1 1.7	0 0.0	3 5.2	0 0.0	3 5.2	5
【経営作物】													
水稲・麦・雑穀類・豆類	31	10 32.3	3 9.7	5 16.1	2 6.5	5 16.1	0 0.0	1 3.2	0 0.0	2 6.5	0 0.0	3 9.7	1
露地野菜	36	5 13.9	9 25.0	3 8.3	2 5.6	10 27.8	1 2.8	1 2.8	0 0.0	0 0.0	0 0.0	5 13.9	7
施設野菜	60	14 23.3	13 21.7	7 11.7	2 3.3	16 26.7	0 0.0	1 1.7	0 0.0	1 1.7	0 0.0	6 10.0	5
花き・花木	6	4 66.7	0 0.0	0 0.0	0 0.0	0 0.0	0 0.0	2 33.3	0 0.0	0 0.0	0 0.0	0 0.0	2
果樹	53	23 43.4	2 3.8	9 17.0	2 3.8	8 15.1	0 0.0	2 3.8	0 0.0	5 9.4	1 1.9	7 13.2	7
その他耕種作物	3	1 33.3	0 0.0	0 0.0	1 33.3	0 0.0	0 0.0	0 0.0	0 0.0	1 33.3	0 0.0	0 0.0	1
酪農	1	0 0.0	0 0.0	0 0.0	0 0.0	0 0.0	0 0.0	0 0.0	0 0.0	1 100.0	0 0.0	0 0.0	0
その他畜産	11	6 54.5	0 0.0	0 0.0	0 0.0	3 27.3	0 0.0	0 0.0	0 0.0	1 9.1	0 0.0	1 9.1	0
その他	2	0 0.0	2 100.0	0 0.0	0 0.0	0 0.0	0 0.0	0 0.0	0 0.0	0 0.0	0 0.0	0 0.0	0
【ブロック】													
北海道	4	1 25.0	0 0.0	2 50.0	0 0.0	1 25.0	0 0.0	0 0.0	0 0.0	0 0.0	0 0.0	0 0.0	1
東北	39	12 30.8	6 15.4	5 12.8	0 0.0	10 25.6	0 0.0	1 2.6	0 0.0	2 5.1	0 0.0	3 7.7	5
北陸	9	2 22.2	3 33.3	0 0.0	1 11.1	0 0.0	0 0.0	1 11.1	0 0.0	1 11.1	0 0.0	1 11.1	2
関東・東山	27	9 33.3	3 11.1	4 14.8	2 7.4	3 11.1	0 0.0	0 0.0	0 0.0	3 11.1	0 0.0	3 11.1	3
東海	11	1 9.1	0 0.0	2 18.2	0 0.0	6 54.5	0 0.0	0 0.0	0 0.0	0 0.0	0 0.0	2 18.2	1
近畿	18	3 16.7	3 16.7	1 5.6	0 0.0	7 38.9	0 0.0	2 11.1	0 0.0	0 0.0	0 0.0	2 11.1	1
中国	11	3 27.3	1 9.1	2 18.2	1 9.1	3 27.3	0 0.0	0 0.0	0 0.0	1 9.1	0 0.0	0 0.0	1
四国	26	11 42.3	0 0.0	2 7.7	2 7.7	4 15.4	0 0.0	1 3.8	0 0.0	2 7.7	1 3.8	3 11.5	3
九州	55	21 38.2	13 23.6	6 10.9	2 3.6	6 10.9	1 1.8	2 3.6	0 0.0	2 3.6	0 0.0	2 3.6	4
沖縄	3	0 0.0	0 0.0	0 0.0	1 33.3	2 66.7	0 0.0	0 0.0	0 0.0	0 0.0	0 0.0	0 0.0	2

問20就農前の技術習得について

③技術習得のための情報を得たところ（問20①で「1. 受けた」を選んだ方のみ）

	回答者数	全国段階の就農相談窓口	都道府県段階の就農相談窓口	農業普及指導センター	市町村	農協	一般農家・農業法人	農業大学校等	書籍や雑誌	インターネット	農業資材・機械等の業者	ハローワーク	親や兄弟、親類、知人	その他	不明
全国合計	224	2 0.9	16 7.1	54 24.1	43 19.2	66 29.5	33 14.7	34 15.2	12 5.4	47 21.0	5 2.2	2 0.9	78 34.8	8 3.6	2
【農業との関わり】															
非農家出身	23	0 0.0	5 21.7	4 17.4	7 30.4	10 43.5	6 26.1	2 8.7	1 4.3	5 21.7	0 0.0	0 0.0	9 39.1	0 0.0	0
祖父母が農家	48	1 2.1	5 10.4	12 25.0	11 22.9	16 33.3	8 16.7	10 20.8	4 8.3	16 33.3	1 2.1	0 0.0	14 29.2	2 4.2	0
農家出身	153	1 0.7	6 3.9	38 24.8	25 16.3	40 26.1	19 12.4	22 14.4	7 4.6	26 17.0	4 2.6	2 1.3	55 35.9	6 3.9	2
【性別】															
男性	200	2 1.0	13 6.5	48 24.0	34 17.0	58 29.0	29 14.5	32 16.0	9 4.5	42 21.0	5 2.5	2 1.0	73 36.5	6 3.0	1
女性	24	0 0.0	3 12.5	6 25.0	9 37.5	8 33.3	4 16.7	2 8.3	3 12.5	5 20.8	0 0.0	0 0.0	5 20.8	2 8.3	1
【就農時年齢】															
29歳以下	63	1 1.6	4 6.3	13 20.6	7 11.1	16 25.4	10 15.9	20 31.7	2 3.2	8 12.7	2 3.2	1 1.6	23 36.5	1 1.6	1
30～39歳	79	1 1.3	7 8.9	17 21.5	12 15.2	27 34.2	15 19.0	6 7.6	6 7.6	19 24.1	1 1.3	1 1.3	30 38.0	5 6.3	1
40～49歳	76	0 0.0	5 6.6	21 27.6	23 30.3	21 27.6	8 10.5	7 9.2	4 5.3	20 26.3	2 2.6	0 0.0	23 30.3	2 2.6	0
50～59歳	2	0 0.0	0 0.0	1 50.0	0 0.0	0 0.0	0 0.0	0 0.0	0 0.0	0 0.0	0 0.0	0 0.0	1 50.0	0 0.0	0
60歳以上	4	0 0.0	0 0.0	2 50.0	1 25.0	2 50.0	0 0.0	1 25.0	0 0.0	0 0.0	0 0.0	0 0.0	1 25.0	0 0.0	0
【就農経過年】															
1・2年目	51	1 2.0	4 7.8	17 33.3	17 33.3	19 37.3	8 15.7	2 3.9	3 5.9	16 31.4	1 2.0	0 0.0	12 23.5	4 7.8	0
3・4年目	41	0 0.0	3 7.3	10 24.4	6 14.6	12 29.3	5 12.2	8 19.5	1 2.4	6 14.6	1 2.4	0 0.0	21 51.2	1 2.4	0
5年目以上	128	1 0.8	9 7.0	26 20.3	19 14.8	33 25.8	20 15.6	24 18.8	8 6.3	25 19.5	3 2.3	2 1.6	43 33.6	3 2.3	2
【売上】															
500万円未満	76	0 0.0	4 5.3	16 21.1	17 22.4	29 38.2	10 13.2	12 15.8	2 2.6	20 26.3	0 0.0	0 0.0	20 26.3	3 3.9	0
500～1,000万円未満	49	1 2.0	6 12.2	13 26.5	11 22.4	9 18.4	8 16.3	13 26.5	5 10.2	10 20.4	2 4.1	1 2.0	22 44.9	0 0.0	0
1,000万円以上	62	1 1.6	5 8.1	15 24.2	8 12.9	21 33.9	7 11.3	6 9.7	5 8.1	12 19.4	3 4.8	1 1.6	22 35.5	3 4.8	1
【経営作物】															
水稲・麦・雑穀類・豆類	32	1 3.1	2 6.3	6 18.8	6 18.8	4 12.5	4 12.5	4 12.5	2 6.3	8 25.0	0 0.0	0 0.0	9 28.1	0 0.0	0
露地野菜	43	0 0.0	1 2.3	11 25.6	9 20.9	12 27.9	8 18.6	4 9.3	2 4.7	11 25.6	0 0.0	1 2.3	13 30.2	2 4.7	0
施設野菜	65	0 0.0	6 9.2	17 26.2	10 15.4	27 41.5	9 13.8	12 18.5	3 4.6	16 24.6	2 3.1	1 1.5	15 23.1	4 6.2	0
花き・花木	7	0 0.0	0 0.0	3 42.9	3 42.9	2 28.6	1 14.3	0 0.0	1 14.3	1 14.3	1 14.3	0 0.0	3 42.9	0 0.0	1
果樹	60	1 1.7	6 10.0	13 21.7	13 21.7	15 25.0	9 15.0	11 18.3	3 5.0	9 15.0	1 1.7	0 0.0	30 50.0	1 1.7	0
その他耕種作物	3	0 0.0	0 0.0	0 0.0	0 0.0	1 33.3	0 0.0	2 66.7	0 0.0	0 0.0	0 0.0	0 0.0	2 66.7	0 0.0	1
酪農	1	0 0.0	0 0.0	0 0.0	0 0.0	1 100.0	0 0.0	0 0.0	0 0.0	0 0.0	0 0.0	0 0.0	0 0.0	0 0.0	0
その他畜産	11	0 0.0	1 9.1	3 27.3	0 0.0	3 27.3	2 18.2	1 9.1	1 9.1	2 18.2	1 9.1	0 0.0	6 54.5	1 9.1	0
その他	2	0 0.0	0 0.0	1 50.0	1 100.0	1 50.0	0 0.0	0 0.0	0 0.0	0 0.0	0 0.0	0 0.0	0 0.0	0 0.0	0
【ブロック】															
北海道	5	0 0.0	1 20.0	1 20.0	0 0.0	0 0.0	1 20.0	3 60.0	1 20.0	1 20.0	0 0.0	0 0.0	2 40.0	0 0.0	0
東北	44	1 2.3	3 6.8	12 27.3	15 34.1	12 27.3	5 11.4	7 15.9	4 9.1	7 15.9	1 2.3	0 0.0	17 38.6	0 0.0	0
北陸	11	1 9.1	1 9.1	5 45.5	1 9.1	1 9.1	2 18.2	0 0.0	0 0.0	2 18.2	0 0.0	0 0.0	2 18.2	0 0.0	0
関東・東山	30	0 0.0	1 3.3	4 13.3	2 6.7	5 16.7	3 10.0	3 10.0	2 6.7	9 30.0	0 0.0	0 0.0	13 43.3	4 13.3	0
東海	12	0 0.0	1 8.3	2 16.7	2 16.7	5 41.7	3 25.0	1 8.3	1 8.3	2 16.7	0 0.0	0 0.0	2 16.7	2 16.7	0
近畿	19	0 0.0	2 10.5	9 47.4	4 21.1	5 26.3	2 10.5	2 10.5	1 5.3	4 21.1	1 5.3	1 5.3	4 21.1	0 0.0	0
中国	11	0 0.0	1 9.1	5 45.5	4 36.4	3 27.3	1 9.1	2 18.2	0 0.0	2 18.2	0 0.0	0 0.0	2 18.2	1 9.1	1
四国	29	0 0.0	1 3.4	2 6.9	2 6.9	8 27.6	7 24.1	3 10.3	1 3.4	9 31.0	1 3.4	0 0.0	10 34.5	0 0.0	0
九州	58	0 0.0	5 8.6	13 22.4	13 22.4	27 46.6	7 12.1	11 19.0	2 3.4	8 13.8	2 3.4	1 1.7	24 41.4	1 1.7	1
沖縄	5	0 0.0	0 0.0	1 20.0	0 0.0	0 0.0	2 40.0	2 40.0	0 0.0	3 60.0	0 0.0	0 0.0	2 40.0	0 0.0	0

問20就農前の技術習得について（問20①で「1. 受けた」を選んだ方のみ）

④受けた研修内容

	回答者数	栽培・飼 養技術	機械の操 作・修理 技術	農産物加 工	農産物販 売	経営管理	農業につ いての理 念・考え 方	その他	不明
全国合計	226	213 94.2	121 53.5	32 14.2	74 32.7	100 44.2	102 45.1	4 1.8	0
【農業との関わり】									
非農家出身	23	23 100.0	12 52.2	3 13.0	5 21.7	8 34.8	8 34.8	1 4.3	0
祖父母が農家	48	46 95.8	24 50.0	7 14.6	17 35.4	23 47.9	21 43.8	0 0.0	0
農家出身	155	144 92.9	85 54.8	22 14.2	52 33.5	69 44.5	73 47.1	3 1.9	0
【性別】									
男性	201	189 94.0	107 53.2	29 14.4	66 32.8	88 43.8	94 46.8	3 1.5	0
女性	25	24 96.0	14 56.0	3 12.0	8 32.0	12 48.0	8 32.0	1 4.0	0
【就農時年齢】									
29歳以下	64	59 92.2	41 64.1	13 20.3	24 37.5	33 51.6	34 53.1	1 1.6	0
30～39歳	80	78 97.5	42 52.5	6 7.5	25 31.3	33 41.3	33 41.3	1 1.3	0
40～49歳	76	70 92.1	37 48.7	11 14.5	23 30.3	32 42.1	33 43.4	2 2.6	0
50～59歳	2	2 100.0	1 50.0	1 50.0	1 50.0	1 50.0	1 50.0	0 0.0	0
60歳以上	4	4 100.0	0 0.0	1 25.0	1 25.0	1 25.0	1 25.0	0 0.0	0
【就農経過年】									
1・2年目	51	50 98.0	31 60.8	5 9.8	21 41.2	27 52.9	27 52.9	2 3.9	0
3・4年目	41	39 95.1	24 58.5	10 24.4	14 34.1	20 48.8	19 46.3	0 0.0	0
5年目以上	130	120 92.3	63 48.5	17 13.1	37 28.5	50 38.5	53 40.8	2 1.5	0
【売上】									
500万円未満	76	71 93.4	39 51.3	10 13.2	24 31.6	33 43.4	32 42.1	2 2.6	0
500～1,000万円未満	49	48 98.0	27 55.1	10 20.4	19 38.8	23 46.9	24 49.0	1 2.0	0
1,000万円以上	63	59 93.7	31 49.2	8 12.7	15 23.8	20 31.7	25 39.7	1 1.6	0
【経営作物】									
水稲・麦・雑穀類・豆類	32	29 90.6	19 59.4	4 12.5	10 31.3	14 43.8	11 34.4	0 0.0	0
露地野菜	43	39 90.7	25 58.1	9 20.9	16 37.2	24 55.8	21 48.8	2 4.7	0
施設野菜	65	63 96.9	33 50.8	9 13.8	26 40.0	30 46.2	29 44.6	0 0.0	0
花き・花木	8	8 100.0	3 37.5	0 0.0	2 25.0	4 50.0	6 75.0	0 0.0	0
果樹	60	56 93.3	29 48.3	9 15.0	19 31.7	23 38.3	28 46.7	2 3.3	0
その他耕種作物	4	4 100.0	2 50.0	0 0.0	0 0.0	0 0.0	1 25.0	0 0.0	0
酪農	1	1 100.0	1 100.0	0 0.0	0 0.0	1 100.0	1 100.0	0 0.0	0
その他畜産	11	11 100.0	8 72.7	1 9.1	1 9.1	4 36.4	5 45.5	0 0.0	0
その他	2	2 100.0	1 50.0	0 0.0	0 0.0	0 0.0	0 0.0	0 0.0	0
【ブロック】									
北海道	5	5 100.0	5 100.0	2 40.0	2 40.0	3 60.0	2 40.0	0 0.0	0
東北	44	42 95.5	23 52.3	6 13.6	12 27.3	25 56.8	23 52.3	1 2.3	0
北陸	11	10 90.9	3 27.3	2 18.2	4 36.4	3 27.3	4 36.4	0 0.0	0
関東・東山	30	29 96.7	20 66.7	5 16.7	11 36.7	10 33.3	9 30.0	1 3.3	0
東海	12	12 100.0	5 41.7	1 8.3	6 50.0	4 33.3	4 33.3	0 0.0	0
近畿	19	19 100.0	13 68.4	5 26.3	10 52.6	14 73.7	11 57.9	0 0.0	0
中国	12	11 91.7	4 33.3	1 8.3	3 25.0	3 25.0	5 41.7	0 0.0	0
四国	29	27 93.1	15 51.7	4 13.8	9 31.0	10 34.5	14 48.3	1 3.4	0
九州	59	53 89.8	31 52.5	4 6.8	14 23.7	24 40.7	29 49.2	1 1.7	0
沖縄	5	5 100.0	2 40.0	2 40.0	3 60.0	4 80.0	1 20.0	0 0.0	0

問20就農前の技術習得について（問20①で「1. 受けた」を選んだ方のみ）

⑤研修を受けた期間

	回答者数	6か月未満	6か月以上1年未満	1年以上2年未満	2年以上3年未満	3年以上	不明
全国合計	225	29 12.9	51 22.7	98 43.6	33 14.7	14 6.2	1
【農業との関わり】							
非農家出身	23	2 8.7	8 34.8	4 17.4	5 21.7	4 17.4	0
祖父母が農家	48	4 8.3	11 22.9	19 39.6	8 16.7	6 12.5	0
農家出身	154	23 14.9	32 20.8	75 48.7	20 13.0	4 2.6	1
【性別】							
男性	200	26 13.0	47 23.5	86 43.0	28 14.0	13 6.5	1
女性	25	3 12.0	4 16.0	12 48.0	5 20.0	1 4.0	0
【就農時年齢】							
29歳以下	64	7 10.9	8 12.5	29 45.3	15 23.4	5 7.8	0
30～39歳	79	8 10.1	19 24.1	39 49.4	8 10.1	5 6.3	1
40～49歳	76	12 15.8	22 28.9	29 38.2	9 11.8	4 5.3	0
50～59歳	2	0 0.0	1 50.0	1 50.0	0 0.0	0 0.0	0
60歳以上	4	2 50.0	1 25.0	0 0.0	1 25.0	0 0.0	0
【就農経過年】							
1・2年目	51	4 7.8	14 27.5	26 51.0	6 11.8	1 2.0	0
3・4年目	41	5 12.2	15 36.6	11 26.8	8 19.5	2 4.9	0
5年目以上	129	20 15.5	22 17.1	58 45.0	18 14.0	11 8.5	1
【売上】							
500万円未満	76	8 10.5	25 32.9	27 35.5	9 11.8	7 9.2	0
500～1,000万円未満	49	5 10.2	10 20.4	22 44.9	10 20.4	2 4.1	0
1,000万円以上	62	12 19.4	9 14.5	27 43.5	9 14.5	5 8.1	1
【経営作物】							
水稲・麦・雑穀類・豆類	32	6 18.8	8 25.0	14 43.8	2 6.3	2 6.3	0
露地野菜	43	6 14.0	12 27.9	14 32.6	7 16.3	4 9.3	0
施設野菜	65	5 7.7	16 24.6	30 46.2	10 15.4	4 6.2	0
花き・花木	8	2 25.0	0 0.0	4 50.0	2 25.0	0 0.0	0
果樹	60	7 11.7	11 18.3	28 46.7	12 20.0	2 3.3	0
その他耕種作物	4	0 0.0	1 25.0	3 75.0	0 0.0	0 0.0	0
酪農	1	1 100.0	0 0.0	0 0.0	0 0.0	0 0.0	0
その他畜産	10	2 20.0	2 20.0	5 50.0	0 0.0	1 10.0	1
その他	2	0 0.0	1 50.0	0 0.0	0 0.0	1 50.0	0
【ブロック】							
北海道	5	2 40.0	0 0.0	2 40.0	1 20.0	0 0.0	0
東北	43	3 7.0	8 18.6	22 51.2	9 20.9	1 2.3	1
北陸	11	2 18.2	2 18.2	6 54.5	1 9.1	0 0.0	0
関東・東山	30	3 10.0	10 33.3	9 30.0	6 20.0	2 6.7	0
東海	12	3 25.0	3 25.0	3 25.0	2 16.7	1 8.3	0
近畿	19	2 10.5	3 15.8	12 63.2	1 5.3	1 5.3	0
中国	12	1 8.3	1 8.3	7 58.3	3 25.0	0 0.0	0
四国	29	4 13.8	6 20.7	11 37.9	6 20.7	2 6.9	0
九州	59	9 15.3	15 25.4	25 42.4	4 6.8	6 10.2	0
沖縄	5	0 0.0	3 60.0	1 20.0	0 0.0	1 20.0	0

問20就農前の技術習得について

⑥必要と判断する研修期間

	回答者数	6か月未満	6か月以上1年未満	1年以上2年未満	2年以上3年未満	3年以上	不明
全国合計	226	13 5.8	33 14.6	123 54.4	40 17.7	17 7.5	0
【農業との関わり】							
非農家出身	23	1 4.3	3 13.0	11 47.8	5 21.7	3 13.0	0
祖父母が農家	48	3 6.3	6 12.5	24 50.0	12 25.0	3 6.3	0
農家出身	155	9 5.8	24 15.5	88 56.8	23 14.8	11 7.1	0
【性別】							
男性	201	12 6.0	32 15.9	110 54.7	31 15.4	16 8.0	0
女性	25	1 4.0	1 4.0	13 52.0	9 36.0	1 4.0	0
【就農時年齢】							
29歳以下	64	2 3.1	7 10.9	33 51.6	13 20.3	9 14.1	0
30～39歳	80	2 2.5	11 13.8	50 62.5	13 16.3	4 5.0	0
40～49歳	76	9 11.8	13 17.1	37 48.7	13 17.1	4 5.3	0
50～59歳	2	0 0.0	0 0.0	2 100.0	0 0.0	0 0.0	0
60歳以上	4	0 0.0	2 50.0	1 25.0	1 25.0	0 0.0	0
【就農経過年】							
1・2年目	51	2 3.9	9 17.6	29 56.9	9 17.6	2 3.9	0
3・4年目	41	3 7.3	8 19.5	18 43.9	10 24.4	2 4.9	0
5年目以上	130	8 6.2	16 12.3	74 56.9	20 15.4	12 9.2	0
【売上】							
500万円未満	76	2 2.6	15 19.7	39 51.3	14 18.4	6 7.9	0
500～1,000万円未満	49	2 4.1	7 14.3	27 55.1	11 22.4	2 4.1	0
1,000万円以上	63	8 12.7	5 7.9	37 58.7	10 15.9	3 4.8	0
【経営作物】							
水稲・麦・雑穀類・豆類	32	2 6.3	6 18.8	21 65.6	2 6.3	1 3.1	0
露地野菜	43	3 7.0	9 20.9	18 41.9	8 18.6	5 11.6	0
施設野菜	65	1 1.5	9 13.8	41 63.1	13 20.0	1 1.5	0
花き・花木	8	1 12.5	0 0.0	4 50.0	3 37.5	0 0.0	0
果樹	60	4 6.7	5 8.3	32 53.3	12 20.0	7 11.7	0
その他耕種作物	4	0 0.0	1 25.0	1 25.0	0 0.0	2 50.0	0
酪農	1	1 100.0	0 0.0	0 0.0	0 0.0	0 0.0	0
その他畜産	11	1 9.1	2 18.2	5 45.5	2 18.2	1 9.1	0
その他	2	0 0.0	1 50.0	1 50.0	0 0.0	0 0.0	0
【ブロック】							
北海道	5	0 0.0	0 0.0	2 40.0	1 20.0	2 40.0	0
東北	44	2 4.5	5 11.4	24 54.5	9 20.5	4 9.1	0
北陸	11	0 0.0	2 18.2	8 72.7	1 9.1	0 0.0	0
関東・東山	30	1 3.3	6 20.0	12 40.0	10 33.3	1 3.3	0
東海	12	0 0.0	4 33.3	7 58.3	1 8.3	0 0.0	0
近畿	19	1 5.3	3 15.8	13 68.4	2 10.5	0 0.0	0
中国	12	1 8.3	0 0.0	8 66.7	2 16.7	1 8.3	0
四国	29	4 13.8	2 6.9	15 51.7	2 6.9	6 20.7	0
九州	59	4 6.8	8 13.6	33 55.9	11 18.6	3 5.1	0
沖縄	5	0 0.0	3 60.0	1 20.0	1 20.0	0 0.0	0

問21農業法人等での就業経験について

①就業経験の有無

	回答者数	働いたことがある	働いたことはない	不明
全国合計	430	53 12.3	377 87.7	14
【農業との関わり】				
非農家出身	37	7 18.9	30 81.1	2
祖父母が農家	79	15 19.0	64 81.0	2
農家出身	314	31 9.9	283 90.1	10
【性別】				
男性	384	48 12.5	336 87.5	12
女性	43	4 9.3	39 90.7	2
【就農時年齢】				
29歳以下	118	13 11.0	105 89.0	3
30～39歳	175	21 12.0	154 88.0	8
40～49歳	127	18 14.2	109 85.8	3
50～59歳	2	0 0.0	2 100.0	0
60歳以上	7	0 0.0	7 100.0	0
【就農経過年】				
1・2年目	95	15 15.8	80 84.2	2
3・4年目	60	8 13.3	52 86.7	4
5年目以上	270	29 10.7	241 89.3	8
【売上】				
500万円未満	132	16 12.1	116 87.9	2
500～1,000万円未満	81	12 14.8	69 85.2	3
1,000万円以上	141	15 10.6	126 89.4	7
【経営作物】				
水稲・麦・雑穀類・豆類	77	9 11.7	68 88.3	3
露地野菜	93	15 16.1	78 83.9	1
施設野菜	86	13 15.1	73 84.9	6
花き・花木	15	0 0.0	15 100.0	1
果樹	116	10 8.6	106 91.4	2
その他耕種作物	9	1 11.1	8 88.9	0
酪農	5	0 0.0	5 100.0	0
その他畜産	23	4 17.4	19 82.6	1
その他	5	1 20.0	4 80.0	0
【ブロック】				
北海道	12	0 0.0	12 100.0	0
東北	115	15 13.0	100 87.0	2
北陸	16	3 18.8	13 81.3	1
関東・東山	60	6 10.0	54 90.0	1
東海	17	6 35.3	11 64.7	0
近畿	26	5 19.2	21 80.8	0
中国	16	1 6.3	15 93.8	2
四国	51	4 7.8	47 92.2	1
九州	108	11 10.2	97 89.8	6
沖縄	9	2 22.2	7 77.8	1

問21農業法人等での就業経験について

②就業期間（問21①で「1. 働いたことがある」を選んだ方のみ）

	回答者数	1年未満	1年以上2年未満	2年以上3年未満	3年以上	不明
全国合計	53	10 18.9	13 24.5	13 24.5	17 32.1	0
【農業との関わり】						
非農家出身	7	0 0.0	1 14.3	3 42.9	3 42.9	0
祖父母が農家	15	2 13.3	2 13.3	9 60.0	2 13.3	0
農家出身	31	8 25.8	10 32.3	1 3.2	12 38.7	0
【性別】						
男性	48	9 18.8	10 20.8	13 27.1	16 33.3	0
女性	4	1 25.0	3 75.0	0 0.0	0 0.0	0
【就農時年齢】						
29歳以下	13	2 15.4	2 15.4	5 38.5	4 30.8	0
30～39歳	21	7 33.3	8 38.1	2 9.5	4 19.0	0
40～49歳	18	1 5.6	3 16.7	6 33.3	8 44.4	0
50～59歳	0	0 0.0	0 0.0	0 0.0	0 0.0	0
60歳以上	0	0 0.0	0 0.0	0 0.0	0 0.0	0
【就農経過年】						
1・2年目	15	3 20.0	4 26.7	5 33.3	3 20.0	0
3・4年目	8	2 25.0	2 25.0	1 12.5	3 37.5	0
5年目以上	29	5 17.2	7 24.1	6 20.7	11 37.9	0
【売上】						
500万円未満	16	2 12.5	1 6.3	7 43.8	6 37.5	0
500～1,000万円未満	12	2 16.7	7 58.3	1 8.3	2 16.7	0
1,000万円以上	15	3 20.0	5 33.3	2 13.3	5 33.3	0
【経営作物】						
水稲・麦・雑穀類・豆類	9	1 11.1	3 33.3	2 22.2	3 33.3	0
露地野菜	15	1 6.7	5 33.3	6 40.0	3 20.0	0
施設野菜	13	1 7.7	3 23.1	3 23.1	6 46.2	0
花き・花木	0	0 0.0	0 0.0	0 0.0	0 0.0	0
果樹	10	4 40.0	1 10.0	1 10.0	4 40.0	0
その他耕種作物	1	1 100.0	0 0.0	0 0.0	0 0.0	0
酪農	0	0 0.0	0 0.0	0 0.0	0 0.0	0
その他畜産	4	2 50.0	1 25.0	0 0.0	1 25.0	0
その他	1	0 0.0	0 0.0	1 100.0	0 0.0	0
【ブロック】						
北海道	0	0 0.0	0 0.0	0 0.0	0 0.0	0
東北	15	4 26.7	5 33.3	2 13.3	4 26.7	0
北陸	3	1 33.3	1 33.3	0 0.0	1 33.3	0
関東・東山	6	1 16.7	1 16.7	3 50.0	1 16.7	0
東海	6	0 0.0	3 50.0	2 33.3	1 16.7	0
近畿	5	0 0.0	1 20.0	1 20.0	3 60.0	0
中国	1	1 100.0	0 0.0	0 0.0	0 0.0	0
四国	4	0 0.0	1 25.0	3 75.0	0 0.0	0
九州	11	2 18.2	0 0.0	2 18.2	7 63.6	0
沖縄	2	1 50.0	1 50.0	0 0.0	0 0.0	0

問21農業法人等での就業経験について

③将来独立するためのノウハウ、就農に向けた経験の獲得（問21①で「1. 働いたことがあ

	回答者数	考えていた	考えていなかった	不明
全国合計	52	39 75.0	13 25.0	1
【農業との関わり】				
非農家出身	6	2 33.3	4 66.7	1
祖父母が農家	15	12 80.0	3 20.0	0
農家出身	31	25 80.6	6 19.4	0
【性別】				
男性	47	37 78.7	10 21.3	1
女性	4	2 50.0	2 50.0	0
【就農時年齢】				
29歳以下	12	10 83.3	2 16.7	1
30～39歳	21	16 76.2	5 23.8	0
40～49歳	18	12 66.7	6 33.3	0
50～59歳	0	0 0.0	0 0.0	0
60歳以上	0	0 0.0	0 0.0	0
【就農経過年】				
1・2年目	15	10 66.7	5 33.3	0
3・4年目	8	6 75.0	2 25.0	0
5年目以上	28	22 78.6	6 21.4	1
【売上】				
500万円未満	16	12 75.0	4 25.0	0
500～1,000万円未満	12	10 83.3	2 16.7	0
1,000万円以上	14	11 78.6	3 21.4	1
【経営作物】				
水稲・麦・雑穀類・豆類	8	7 87.5	1 12.5	1
露地野菜	15	12 80.0	3 20.0	0
施設野菜	13	10 76.9	3 23.1	0
花き・花木	0	0 0.0	0 0.0	0
果樹	10	7 70.0	3 30.0	0
その他耕種作物	1	0 0.0	1 100.0	0
酪農	0	0 0.0	0 0.0	0
その他畜産	4	3 75.0	1 25.0	0
その他	1	0 0.0	1 100.0	0
【ブロック】				
北海道	0	0 0.0	0 0.0	0
東北	15	12 80.0	3 20.0	0
北陸	3	3 100.0	0 0.0	0
関東・東山	6	5 83.3	1 16.7	0
東海	6	4 66.7	2 33.3	0
近畿	5	4 80.0	1 20.0	0
中国	1	0 0.0	1 100.0	0
四国	4	4 100.0	0 0.0	0
九州	10	6 60.0	4 40.0	1
沖縄	2	1 50.0	1 50.0	0

問21農業法人等での就業経験について

④就業経験はその後独立する際に有益だったか（問21①で「1. 働いたことがある」を選んだ方

	回答者数	有益だった	ある程度有益だった	無益だった	不明
全国合計	52	32 61.5	16 30.8	4 7.7	1
【農業との関わり】					
非農家出身	6	5 83.3	1 16.7	0 0.0	1
祖父母が農家	15	9 60.0	4 26.7	2 13.3	0
農家出身	31	18 58.1	11 35.5	2 6.5	0
【性別】					
男性	47	30 63.8	14 29.8	3 6.4	1
女性	4	2 50.0	2 50.0	0 0.0	0
【就農時年齢】					
29歳以下	13	10 76.9	2 15.4	1 7.7	0
30～39歳	21	9 42.9	9 42.9	3 14.3	0
40～49歳	17	12 70.6	5 29.4	0 0.0	1
50～59歳	0	0 0.0	0 0.0	0 0.0	0
60歳以上	0	0 0.0	0 0.0	0 0.0	0
【就農経過年】					
1・2年目	14	8 57.1	6 42.9	0 0.0	1
3・4年目	8	6 75.0	2 25.0	0 0.0	0
5年目以上	29	17 58.6	8 27.6	4 13.8	0
【売上】					
500万円未満	15	8 53.3	6 40.0	1 6.7	1
500～1,000万円未満	12	7 58.3	5 41.7	0 0.0	0
1,000万円以上	15	12 80.0	2 13.3	1 6.7	0
【経営作物】					
水稲・麦・雑穀類・豆類	9	5 55.6	3 33.3	1 11.1	0
露地野菜	15	12 80.0	3 20.0	0 0.0	0
施設野菜	13	7 53.8	6 46.2	0 0.0	0
花き・花木	0	0 0.0	0 0.0	0 0.0	0
果樹	9	5 55.6	2 22.2	2 22.2	1
その他耕種作物	1	0 0.0	1 100.0	0 0.0	0
酪農	0	0 0.0	0 0.0	0 0.0	0
その他畜産	4	2 50.0	1 25.0	1 25.0	0
その他	1	1 100.0	0 0.0	0 0.0	0
【ブロック】					
北海道	0	0 0.0	0 0.0	0 0.0	0
東北	14	6 42.9	6 42.9	2 14.3	1
北陸	3	3 100.0	0 0.0	0 0.0	0
関東・東山	6	5 83.3	1 16.7	0 0.0	0
東海	6	3 50.0	3 50.0	0 0.0	0
近畿	5	2 40.0	2 40.0	1 20.0	0
中国	1	0 0.0	1 100.0	0 0.0	0
四国	4	4 100.0	0 0.0	0 0.0	0
九州	11	8 72.7	3 27.3	0 0.0	0
沖縄	2	1 50.0	0 0.0	1 50.0	0

問21農業法人等での就業経験について

⑤有益だった就業経験（問21④で「1. 有益だった」「2. ある程度有益だった」を選んだ方のみ）

	回答者数	栽培・飼養・加工技術の習得	経営の管理技術の習得	農産物の販売方法の習得	農業についての考え方・理念の習得	就業にあたって就業していた法人からの	就業後の農産物の販路の確保	就業後の相談の相手ができること	就業時の農地確保	地域住民との信頼関係の構築	その他	不明
全国合計	48	37 77.1	17 35.4	14 29.2	25 52.1	11 22.9	10 20.8	24 50.0	5 10.4	9 18.8	1 2.1	0
【農業との関わり】												
非農家出身	6	6 100.0	1 16.7	0 0.0	3 50.0	0 0.0	0 0.0	4 66.7	0 0.0	1 16.7	0 0.0	0
祖父母が農家	13	13 100.0	7 53.8	4 30.8	7 53.8	2 15.4	3 23.1	6 46.2	1 7.7	2 15.4	0 0.0	0
農家出身	29	18 62.1	9 31.0	10 34.5	15 51.7	9 31.0	7 24.1	14 48.3	4 13.8	6 20.7	1 3.4	0
【性別】												
男性	44	33 75.0	17 38.6	13 29.5	23 52.3	11 25.0	10 22.7	22 50.0	5 11.4	9 20.5	1 2.3	0
女性	4	4 100.0	0 0.0	1 25.0	2 50.0	0 0.0	0 0.0	2 50.0	0 0.0	0 0.0	0 0.0	0
【就業時年齢】												
29歳以下	12	8 66.7	6 50.0	3 25.0	9 75.0	4 33.3	3 25.0	6 50.0	1 8.3	1 8.3	0 0.0	0
30～39歳	18	15 83.3	8 44.4	6 33.3	8 44.4	5 27.8	6 33.3	9 50.0	2 11.1	4 22.2	0 0.0	0
40～49歳	17	14 82.4	2 11.8	4 23.5	8 47.1	2 11.8	0 0.0	8 47.1	2 11.8	4 23.5	1 5.9	0
50～59歳	0	0 0.0	0 0.0	0 0.0	0 0.0	0 0.0	0 0.0	0 0.0	0 0.0	0 0.0	0 0.0	0
60歳以上	0	0 0.0	0 0.0	0 0.0	0 0.0	0 0.0	0 0.0	0 0.0	0 0.0	0 0.0	0 0.0	0
【就業経過年】												
1・2年目	14	14 100.0	4 28.6	4 28.6	7 50.0	2 14.3	3 21.4	7 50.0	1 7.1	1 7.1	0 0.0	0
3・4年目	8	5 62.5	2 25.0	1 12.5	5 62.5	1 12.5	1 12.5	5 62.5	1 12.5	0 0.0	0 0.0	0
5年目以上	25	17 68.0	11 44.0	9 36.0	13 52.0	8 32.0	6 24.0	11 44.0	3 12.0	7 28.0	1 4.0	0
【売上】												
500万円未満	14	12 85.7	5 35.7	5 35.7	6 42.9	1 7.1	2 14.3	5 35.7	0 0.0	1 7.1	0 0.0	0
500～1,000万円未満	12	10 83.3	4 33.3	2 16.7	6 50.0	1 8.3	4 33.3	7 58.3	0 0.0	1 8.3	1 8.3	0
1,000万円以上	14	12 85.7	7 50.0	4 28.6	9 64.3	3 21.4	3 21.4	7 50.0	2 14.3	3 21.4	0 0.0	0
【経営作物】												
水稲・麦・雑穀類・豆類	8	5 62.5	3 37.5	2 25.0	3 37.5	3 37.5	2 25.0	5 62.5	3 37.5	2 25.0	0 0.0	0
露地野菜	15	14 93.3	7 46.7	6 40.0	9 60.0	3 20.0	3 20.0	5 33.3	0 0.0	2 13.3	0 0.0	0
施設野菜	13	10 76.9	3 23.1	4 30.8	6 46.2	2 15.4	2 15.4	7 53.8	1 7.7	1 7.7	1 7.7	0
花き・花木	0	0 0.0	0 0.0	0 0.0	0 0.0	0 0.0	0 0.0	0 0.0	0 0.0	0 0.0	0 0.0	0
果樹	7	5 71.4	3 42.9	2 28.6	5 71.4	1 14.3	3 42.9	4 57.1	1 14.3	1 14.3	0 0.0	0
その他耕種作物	1	0 0.0	0 0.0	0 0.0	0 0.0	1 100.0	0 0.0	1 100.0	0 0.0	1 100.0	0 0.0	0
酪農	0	0 0.0	0 0.0	0 0.0	0 0.0	0 0.0	0 0.0	0 0.0	0 0.0	0 0.0	0 0.0	0
その他畜産	3	2 66.7	1 33.3	0 0.0	2 66.7	1 33.3	0 0.0	1 33.3	0 0.0	1 33.3	0 0.0	0
その他	1	1 100.0	0 0.0	0 0.0	0 0.0	0 0.0	0 0.0	1 100.0	0 0.0	1 100.0	0 0.0	0
【ブロック】												
北海道	0	0 0.0	0 0.0	0 0.0	0 0.0	0 0.0	0 0.0	0 0.0	0 0.0	0 0.0	0 0.0	0
東北	12	9 75.0	5 41.7	4 33.3	6 50.0	3 25.0	5 41.7	7 58.3	1 8.3	1 8.3	0 0.0	0
北陸	3	2 66.7	1 33.3	1 33.3	2 66.7	1 33.3	0 0.0	1 33.3	1 33.3	1 33.3	0 0.0	0
関東・東山	6	5 83.3	3 50.0	2 33.3	3 50.0	0 0.0	1 16.7	2 33.3	0 0.0	1 16.7	0 0.0	0
東海	6	6 100.0	1 16.7	3 50.0	4 66.7	1 16.7	0 0.0	3 50.0	0 0.0	0 0.0	0 0.0	0
近畿	4	2 50.0	2 50.0	1 25.0	1 25.0	1 25.0	2 50.0	1 25.0	1 25.0	1 25.0	25.0	0
中国	1	0 0.0	0 0.0	0 0.0	0 0.0	1 100.0	0 0.0	1 100.0	0 0.0	1 100.0	0 0.0	0
四国	4	4 100.0	2 50.0	2 50.0	4 100.0	2 50.0	2 50.0	4 100.0	1 25.0	1 25.0	0 0.0	0
九州	11	8 72.7	3 27.3	1 9.1	4 36.4	2 18.2	0 0.0	4 36.4	1 9.1	3 27.3	0 0.0	0
沖縄	1	1 100.0	0 0.0	0 0.0	1 100.0	0 0.0	0 0.0	1 100.0	0 0.0	0 0.0	0 0.0	0

問21農業法人等での就業経験について

⑥有益だった法人から受けた支援(問21④で「1. 有益だった」「2. ある程度有益だった」を選んだ方のみ)

	回答者数	農地の譲渡・あつせん	農業機械・施設等の譲渡・あつせん	金銭面での支援	販売先の紹介	共同出荷	独立・就業後の助言	その他	特に支援はなかった	不明
全国合計	47	4 8.5	8 17.0	3 6.4	9 19.1	2 4.3	14 29.8	1 2.1	22 46.8	1
【農業との関わり】										
非農家出身	5	0 0.0	0 0.0	0 0.0	0 0.0	0 0.0	1 20.0	0 0.0	4 80.0	1
祖父母が農家	13	0 0.0	2 15.4	1 7.7	4 30.8	1 7.7	4 30.8	0 0.0	7 53.8	0
農家出身	29	4 13.8	6 20.7	2 6.9	5 17.2	1 3.4	9 31.0	1 3.4	11 37.9	0
【性別】										
男性	44	4 9.1	8 18.2	3 6.8	8 18.2	2 4.5	13 29.5	1 2.3	21 47.7	0
女性	3	0 0.0	0 0.0	0 0.0	1 33.3	0 0.0	1 33.3	0 0.0	1 33.3	1
【就農時年齢】										
29歳以下	12	0 0.0	2 16.7	1 8.3	3 25.0	0 0.0	4 33.3	0 0.0	6 50.0	0
30～39歳	18	1 5.6	4 22.2	1 5.6	4 22.2	1 5.6	6 33.3	1 5.6	9 50.0	0
40～49歳	16	2 12.5	1 6.3	1 6.3	2 12.5	1 6.3	4 25.0	0 0.0	7 43.8	1
50～59歳	0	0 0.0	0 0.0	0 0.0	0 0.0	0 0.0	0 0.0	0 0.0	0 0.0	0
60歳以上	0	0 0.0	0 0.0	0 0.0	0 0.0	0 0.0	0 0.0	0 0.0	0 0.0	0
【就農経過年】										
1・2年目	14	0 0.0	1 7.1	1 7.1	5 35.7	1 7.1	4 28.6	0 0.0	7 50.0	0
3・4年目	7	1 14.3	0 0.0	0 0.0	0 0.0	0 0.0	3 42.9	0 0.0	3 42.9	1
5年目以上	25	3 12.0	7 28.0	2 8.0	4 16.0	1 4.0	6 24.0	1 4.0	12 48.0	0
【売上】										
500万円未満	14	0 0.0	3 21.4	1 7.1	2 14.3	0 0.0	2 14.3	0 0.0	7 50.0	0
500～1,000万円未満	11	1 9.1	3 27.3	0 0.0	2 18.2	0 0.0	4 36.4	1 9.1	5 45.5	1
1,000万円以上	14	1 7.1	1 7.1	1 7.1	3 21.4	2 14.3	6 42.9	0 0.0	8 57.1	0
【経営作物】										
水稲・麦・雑穀類・豆類	8	2 25.0	1 12.5	1 12.5	1 12.5	0 0.0	2 25.0	1 12.5	3 37.5	0
露地野菜	15	0 0.0	2 13.3	0 0.0	3 20.0	0 0.0	5 33.3	0 0.0	8 53.3	0
施設野菜	12	0 0.0	1 8.3	2 16.7	4 33.3	1 8.3	4 33.3	0 0.0	5 41.7	1
花き・花木	0	0 0.0	0 0.0	0 0.0	0 0.0	0 0.0	0 0.0	0 0.0	0 0.0	0
果樹	7	2 28.6	2 28.6	0 0.0	1 14.3	1 14.3	2 28.6	0 0.0	4 57.1	0
その他耕種作物	1	0 0.0	1 100.0	0 0.0	0 0.0	0 0.0	0 0.0	0 0.0	0 0.0	0
酪農	0	0 0.0	0 0.0	0 0.0	0 0.0	0 0.0	0 0.0	0 0.0	0 0.0	0
その他畜産	3	0 0.0	0 0.0	0 0.0	0 0.0	0 0.0	1 33.3	0 0.0	2 66.7	0
その他	1	0 0.0	1 100.0	0 0.0	0 0.0	0 0.0	0 0.0	0 0.0	0 0.0	0
【ブロック】										
北海道	0	0 0.0	0 0.0	0 0.0	0 0.0	0 0.0	0 0.0	0 0.0	0 0.0	0
東北	12	1 8.3	2 16.7	1 8.3	3 25.0	0 0.0	3 25.0	1 8.3	6 50.0	0
北陸	3	1 33.3	0 0.0	0 0.0	0 0.0	0 0.0	1 33.3	0 0.0	1 33.3	0
関東・東山	6	0 0.0	0 0.0	0 0.0	0 0.0	0 0.0	3 50.0	0 0.0	3 50.0	0
東海	5	0 0.0	1 20.0	0 0.0	1 20.0	1 20.0	2 40.0	0 0.0	2 40.0	1
近畿	4	1 25.0	2 50.0	0 0.0	2 50.0	1 25.0	1 25.0	0 0.0	2 50.0	0
中国	1	0 0.0	1 100.0	0 0.0	0 0.0	0 0.0	0 0.0	0 0.0	0 0.0	0
四国	4	0 0.0	1 25.0	1 25.0	2 50.0	0 0.0	3 75.0	0 0.0	1 25.0	0
九州	11	1 9.1	1 9.1	1 9.1	1 9.1	0 0.0	0 0.0	0 0.0	7 63.6	0
沖縄	1	0 0.0	0 0.0	0 0.0	0 0.0	0 0.0	1 100.0	0 0.0	0 0.0	0

問22就農するために要した費用について

	①機械施設取得資金			②就農後1年の理想投資金額			③就農後1年に要した必要経費		
	回答者数	平均 (万円)	不明	回答者数	平均 (万円)	不明	回答者数	平均 (万円)	不明
全国合計	412	557.7	32	370	601.4	74	395	240.0	49
【農業との関わり】									
非農家出身	37	518.4	2	35	676.3	4	36	235.8	3
【性別】									
祖父母が農家	80	504.0	1	71	523.0	10	76	201.4	5
農家出身	295	577.1	29	264	612.6	60	283	251.0	41
男性	372	562.8	24	336	608.4	60	357	244.4	39
【就農時年齢】									
女性	38	506.8	7	32	501.6	13	36	201.9	9
29歳以下	109	550.0	12	96	654.2	25	105	289.8	16
【就農経過年】									
30～39歳	169	575.8	14	155	556.8	28	161	217.0	22
40～49歳	124	552.0	6	110	640.0	20	119	235.1	11
50～59歳	2	500.0	0	1	1000.0	1	2	150.0	0
60歳以上	7	411.4	0	7	274.3	0	7	144.3	0
1・2年目	89	592.1	8	85	543.1	12	87	221.8	10
3・4年目	60	552.3	4	54	617.0	10	60	192.2	4
5年目以上	258	540.7	20	228	622.1	50	245	257.7	33
【売上】									
500万円未満	130	349.4	4	119	432.4	15	125	126.1	9
500～1,000万円未満	78	640.6	6	69	658.7	15	75	213.7	9
1,000万円以上	141	666.4	7	126	737.3	22	136	383.2	12
【経営作物】 水稲・麦・雑穀類・豆類	74	467.5	6	62	622.3	18	70	211.2	10
【ブロック】									
露地野菜	85	482.5	9	79	483.4	15	81	233.7	13
施設野菜	88	805.6	4	82	746.5	10	84	242.7	8
花き・花木	15	208.7	1	13	330.0	3	14	137.9	2
果樹	111	326.7	7	102	444.5	16	109	170.9	9
その他耕種作目	8	1118.8	1	6	683.3	3	8	646.3	1
酪農	5	316.0	0	4	500.0	1	5	526.0	0
その他畜産	20	1372.0	4	16	1575.6	8	18	571.1	6
その他	5	1060.0	0	5	520.0	0	5	316.0	0
北海道	10	1075.0	2	9	655.6	3	10	710.5	2
東北	109	494.1	8	96	443.8	21	104	217.8	13
北陸	15	547.3	2	14	621.4	3	16	183.8	1
関東・東山	57	565.8	4	49	694.3	12	51	227.6	10
東海	17	722.4	0	17	815.9	0	17	240.0	0
近畿	24	734.6	2	22	650.0	4	22	166.1	4
中国	17	585.2	1	15	450.0	3	17	165.9	1
四国	50	371.4	2	43	529.1	9	49	179.7	3
九州	105	611.9	9	98	726.3	16	102	295.6	12
沖縄	8	251.3	2	7	350.0	3	7	142.0	3

問22就農するために要した費用について

④就農後1年間に取得(購入)した農地

⑤取得した農地の面積(問22④で「1. 購入した農地がある」を選んだ方の

	回答者数	購入した農地がある	購入した農地はない	不明	回答者数	30a未満	30a以上50a未満	50a以上100a未満	100a以上200a未満	200a以上	不明
全国合計	439	37 8.4	402 91.6	5	35	20 57.1	2 5.7	6 17.1	5 14.3	2 5.7	2
【農業との関わり】											
非農家出身	38	4 10.5	34 89.5	1	4	3 75.0	0 0.0	1 25.0	0 0.0	0 0.0	0
祖父母が農家	80	6 7.5	74 92.5	1	6	6 100.0	0 0.0	0 0.0	0 0.0	0 0.0	0
農家出身	321	27 8.4	294 91.6	3	25	11 44.0	2 8.0	5 20.0	5 20.0	2 8.0	2
【性別】											
男性	392	32 8.2	360 91.8	4	31	16 51.6	2 6.5	6 19.4	5 16.1	2 6.5	1
女性	44	5 11.4	39 88.6	1	4	4 100.0	0 0.0	0 0.0	0 0.0	0 0.0	1
【就農時年齢】											
29歳以下	121	5 4.1	116 95.9	0	4	2 50.0	0 0.0	1 25.0	0 0.0	1 25.0	1
30～39歳	179	20 11.2	159 88.8	4	20	11 55.0	2 10.0	3 15.0	3 15.0	1 5.0	0
40～49歳	129	12 9.3	117 90.7	1	11	7 63.6	0 0.0	2 18.2	2 18.2	0 0.0	1
50～59歳	2	0 0.0	2 100.0	0	0	0 0.0	0 0.0	0 0.0	0 0.0	0 0.0	0
60歳以上	7	0 0.0	7 100.0	0	0	0 0.0	0 0.0	0 0.0	0 0.0	0 0.0	0
【就農経過年】											
1・2年目	95	12 12.6	83 87.4	2	11	6 54.5	0 0.0	3 27.3	2 18.2	0 0.0	1
3・4年目	63	6 9.5	57 90.5	1	6	4 66.7	1 16.7	1 16.7	0 0.0	0 0.0	0
5年目以上	276	17 6.2	259 93.8	2	16	8 50.0	1 6.3	2 12.5	3 18.8	2 12.5	1
【売上】											
500万円未満	134	9 6.7	125 93.3	0	9	6 66.7	0 0.0	2 22.2	1 11.1	0 0.0	0
500～1,000万円未満	83	7 8.4	76 91.6	1	7	4 57.1	1 14.3	0 0.0	1 14.3	1 14.3	0
1,000万円以上	145	12 8.3	133 91.7	3	12	7 58.3	1 8.3	1 8.3	2 16.7	1 8.3	0
【経営作物】											
水稲・麦・雑穀類・豆類	77	4 5.2	73 94.8	3	4	2 50.0	0 0.0	2 50.0	0 0.0	0 0.0	0
露地野菜	93	8 8.6	85 91.4	1	7	2 28.6	1 14.3	1 14.3	3 42.9	0 0.0	1
施設野菜	92	4 4.3	88 95.7	0	4	3 75.0	0 0.0	0 0.0	0 0.0	1 25.0	0
花き・花木	16	3 18.8	13 81.3	0	3	2 66.7	0 0.0	1 33.3	0 0.0	0 0.0	0
果樹	117	13 11.1	104 88.9	1	13	10 76.9	1 7.7	1 7.7	1 7.7	0 0.0	0
その他耕種作物	9	1 11.1	8 88.9	0	1	0 0.0	0 0.0	1 100.0	0 0.0	0 0.0	0
酪農	5	1 20.0	4 80.0	0	1	1 100.0	0 0.0	0 0.0	0 0.0	0 0.0	0
その他畜産	24	3 12.5	21 87.5	0	2	0 0.0	0 0.0	0 0.0	1 50.0	1 50.0	1
その他	5	0 0.0	5 100.0	0	0	0 0.0	0 0.0	0 0.0	0 0.0	0 0.0	0
【ブロック】											
北海道	12	1 8.3	11 91.7	0	1	0 0.0	0 0.0	0 0.0	1 100.0	0 0.0	0
東北	115	11 9.6	104 90.4	2	11	5 45.5	0 0.0	2 18.2	3 27.3	1 9.1	0
北陸	17	1 5.9	16 94.1	0	1	0 0.0	0 0.0	1 100.0	0 0.0	0 0.0	0
関東・東山	59	2 3.4	57 96.6	2	2	1 50.0	0 0.0	1 50.0	0 0.0	0 0.0	0
東海	17	3 17.6	14 82.4	0	3	2 66.7	0 0.0	1 33.3	0 0.0	0 0.0	0
近畿	26	1 3.8	25 96.2	0	1	1 100.0	0 0.0	0 0.0	0 0.0	0 0.0	0
中国	17	0 0.0	17 100.0	1	0	0 0.0	0 0.0	0 0.0	0 0.0	0 0.0	0
四国	52	7 13.5	45 86.5	0	7	6 85.7	1 14.3	0 0.0	0 0.0	0 0.0	0
九州	114	10 8.8	104 91.2	0	8	4 50.0	1 12.5	1 12.5	1 12.5	1 12.5	2
沖縄	10	1 10.0	9 90.0	0	1	1 100.0	0 0.0	0 0.0	0 0.0	0 0.0	0

問22就農するために要した費用について

⑤取得した農地の面積（問22④で「1. 購入した農地がある」を選んだ方のみ）

【面積】

【金額】

	回答者数	平均(a)	不明	回答者数	平均 (万円)	不明
全国合計	35	51.943	2	32	1729.7	5
【農業との関わり】 非農家出身	4	22.755	0	4	1300.0	0
祖父母が農家	6	11.333	0	6	483.3	0
農家出身	25	66.360	2	22	2147.7	5
【性別】 男性	31	57.065	1	28	1864.3	4
女性	4	12.250	1	4	787.5	1
【就農時年齢】 29歳以下	4	122.500	1	4	4312.5	1
30～39歳	20	47.001	0	18	1755.6	2
40～49歳	11	35.273	1	10	650.0	2
50～59歳	0	0.000	0	0	0.0	0
60歳以上	0	0.000	0	0	0.0	0
【就農経過年】 1・2年目	11	40.818	1	9	550.0	3
3・4年目	6	18.333	0	6	561.7	0
5年目以上	16	77.001	1	15	3092.0	2
【売上】 500万円未満	9	31.444	0	8	693.8	1
500～1,000万円未満	7	55.714	0	7	710.0	0
1,000万円以上	12	69.002	0	12	3423.3	0
【経営作物】 水稻・麦・雑穀類・豆類	4	34.000	0	4	1362.5	0
露地野菜	7	61.714	1	5	1160.0	3
施設野菜	4	58.500	0	4	1362.5	0
花き・花木	3	31.000	0	3	3226.7	0
果樹	13	23.925	0	12	564.2	1
その他耕種作物	1	57.000	0	1	2500.0	0
酪農	1	5.000	0	1	200.0	0
その他畜産	2	275.000	1	2	9750.0	1
その他	0	0.000	0	0	0.0	0
【ブロック】 北海道	1	100.000	0	1	3000.0	0
東北	11	69.182	0	10	1150.0	1
北陸	1	70.000	0	1	100.0	0
関東・東山	2	30.000	0	2	2100.0	0
東海	3	21.667	0	3	700.0	0
近畿	1	7.000	0	1	300.0	0
中国	0	0.000	0	0	0.0	0
四国	7	15.146	0	7	460.0	0
九州	8	78.625	2	6	4125.0	4
沖縄	1	20.000	0	1	6180.0	0

問22就農するために要した費用について

⑤取得した農地の金額（問22④で「1. 購入した農地がある」を選んだ方のみ）

	回答者数	購入した農地がある	購入した農地はない	不明	回答者数	100万円未満	100万円以上300万円未満	300万円以上500万円未満	500万円以上1,000万円未満	1,000万円以上	不明
全国合計	439	37 8.4	402 91.6	5	32	17 53.1	9 28.1	4 12.5	1 3.1	1 3.1	5
【農業との関わり】											
非農家出身	38	4 10.5	34 89.5	1	4	2 50.0	1 25.0	1 25.0	0 0.0	0 0.0	0
祖父母が農家	80	6 7.5	74 92.5	1	6	5 83.3	1 16.7	0 0.0	0 0.0	0 0.0	0
農家出身	321	27 8.4	294 91.6	3	22	10 45.5	7 31.8	3 13.6	1 4.5	1 4.5	5
【性別】											
男性	392	32 8.2	360 91.8	4	28	14 50.0	8 28.6	4 14.3	1 3.6	1 3.6	4
女性	44	5 11.4	39 88.6	1	4	3 75.0	1 25.0	0 0.0	0 0.0	0 0.0	1
【就農時年齢】											
29歳以下	121	5 4.1	116 95.9	0	4	2 50.0	1 25.0	0 0.0	0 0.0	1 25.0	1
30～39歳	179	20 11.2	159 88.8	4	18	7 38.9	7 38.9	3 16.7	1 5.6	0 0.0	2
40～49歳	129	12 9.3	117 90.7	1	10	8 80.0	1 10.0	1 10.0	0 0.0	0 0.0	2
50～59歳	2	0 0.0	2 100.0	0	0	0 0.0	0 0.0	0 0.0	0 0.0	0 0.0	0
60歳以上	7	0 0.0	7 100.0	0	0	0 0.0	0 0.0	0 0.0	0 0.0	0 0.0	0
【就農経過年】											
1・2年目	95	12 12.6	83 87.4	2	9	8 88.9	1 11.1	0 0.0	0 0.0	0 0.0	3
3・4年目	63	6 9.5	57 90.5	1	6	4 66.7	2 33.3	0 0.0	0 0.0	0 0.0	0
5年目以上	276	17 6.2	259 93.8	2	15	3 20.0	6 40.0	4 26.7	1 6.7	1 6.7	2
【売上】											
500万円未満	134	9 6.7	125 93.3	0	8	6 75.0	2 25.0	0 0.0	0 0.0	0 0.0	1
500～1,000万円未満	83	7 8.4	76 91.6	1	7	4 57.1	3 42.9	0 0.0	0 0.0	0 0.0	0
1,000万円以上	145	12 8.3	133 91.7	3	12	4 33.3	2 16.7	4 33.3	1 8.3	1 8.3	0
【経営作物】											
水稲・麦・雑穀類・豆類	77	4 5.2	73 94.8	3	4	2 50.0	1 25.0	1 25.0	0 0.0	0 0.0	0
露地野菜	93	8 8.6	85 91.4	1	5	2 40.0	2 40.0	1 20.0	0 0.0	0 0.0	3
施設野菜	92	4 4.3	88 95.7	0	4	2 50.0	2 50.0	0 0.0	0 0.0	0 0.0	0
花き・花木	16	3 18.8	13 81.3	0	3	0 0.0	2 66.7	0 0.0	1 33.3	0 0.0	0
果樹	117	13 11.1	104 88.9	1	12	10 83.3	1 8.3	1 8.3	0 0.0	0 0.0	1
その他耕種作物	9	1 11.1	8 88.9	0	1	0 0.0	1 100.0	0 0.0	0 0.0	0 0.0	0
酪農	5	1 20.0	4 80.0	0	1	1 100.0	0 0.0	0 0.0	0 0.0	0 0.0	0
その他畜産	24	3 12.5	21 87.5	0	2	0 0.0	0 0.0	1 50.0	0 0.0	1 50.0	1
その他	5	0 0.0	5 100.0	0	0	0 0.0	0 0.0	0 0.0	0 0.0	0 0.0	0
【ブロック】											
北海道	12	1 8.3	11 91.7	0	1	0 0.0	0 0.0	1 100.0	0 0.0	0 0.0	0
東北	115	11 9.6	104 90.4	2	10	6 60.0	3 30.0	1 10.0	0 0.0	0 0.0	1
北陸	17	1 5.9	16 94.1	0	1	1 100.0	0 0.0	0 0.0	0 0.0	0 0.0	0
関東・東山	59	2 3.4	57 96.6	2	2	1 50.0	0 0.0	1 50.0	0 0.0	0 0.0	0
東海	17	3 17.6	14 82.4	0	3	2 66.7	1 33.3	0 0.0	0 0.0	0 0.0	0
近畿	26	1 3.8	25 96.2	0	1	1 100.0	0 0.0	0 0.0	0 0.0	0 0.0	0
中国	17	0 0.0	17 100.0	1	0	0 0.0	0 0.0	0 0.0	0 0.0	0 0.0	0
四国	52	7 13.5	45 86.5	0	7	5 71.4	2 28.6	0 0.0	0 0.0	0 0.0	0
九州	114	10 8.8	104 91.2	0	6	1 16.7	3 50.0	1 16.7	0 0.0	1 16.7	4
沖縄	10	1 10.0	9 90.0	0	1	0 0.0	0 0.0	0 0.0	1 100.0	0 0.0	0

問21就農するために要した費用について

⑤取得した農地10a当たり価格（問22④で「1. 購入した農地がある」を選んだ方のみ）

	回答者数	30万円未満	30万円以上50万円未満	50万円以上100万円未満	100万円以上200万円未満	200万円以上	不明
全国合計	32	12 37.5	9 28.1	5 15.6	4 12.5	2 6.3	5
【農業との関わり】							
非農家出身	4	1 25.0	1 25.0	2 50.0	0 0.0	0 0.0	0
祖父母が農家	6	3 50.0	0 0.0	2 33.3	1 16.7	0 0.0	0
農家出身	22	8 36.4	8 36.4	1 4.5	3 13.6	2 9.1	5
【性別】							
男性	28	11 39.3	8 28.6	5 17.9	3 10.7	1 3.6	4
女性	4	1 25.0	1 25.0	0 0.0	1 25.0	1 25.0	1
【就農時年齢】							
29歳以下	4	2 50.0	2 50.0	0 0.0	0 0.0	0 0.0	1
30～39歳	18	5 27.8	4 22.2	4 22.2	3 16.7	2 11.1	2
40～49歳	10	5 50.0	3 30.0	1 10.0	1 10.0	0 0.0	2
50～59歳	0	0 0.0	0 0.0	0 0.0	0 0.0	0 0.0	0
60歳以上	0	0 0.0	0 0.0	0 0.0	0 0.0	0 0.0	0
【就農経過年】							
1・2年目	9	5 55.6	3 33.3	0 0.0	1 11.1	0 0.0	3
3・4年目	6	3 50.0	0 0.0	1 16.7	1 16.7	1 16.7	0
5年目以上	15	3 20.0	6 40.0	3 20.0	2 13.3	1 6.7	2
【売上】							
500万円未満	8	5 62.5	1 12.5	1 12.5	1 12.5	0 0.0	1
500～1,000万円未満	7	4 57.1	1 14.3	1 14.3	0 0.0	1 14.3	0
1,000万円以上	12	0 0.0	6 50.0	2 16.7	3 25.0	1 8.3	0
【経営作物】							
水稲・麦・雑穀類・豆類	4	2 50.0	1 25.0	1 25.0	0 0.0	0 0.0	0
露地野菜	5	3 60.0	0 0.0	1 20.0	1 20.0	0 0.0	3
施設野菜	4	1 25.0	0 0.0	0 0.0	2 50.0	1 25.0	0
花き・花木	3	0 0.0	1 33.3	0 0.0	1 33.3	1 33.3	0
果樹	12	6 50.0	3 25.0	3 25.0	0 0.0	0 0.0	1
その他耕種作物	1	0 0.0	1 100.0	0 0.0	0 0.0	0 0.0	0
酪農	1	0 0.0	1 100.0	0 0.0	0 0.0	0 0.0	0
その他畜産	2	0 0.0	2 100.0	0 0.0	0 0.0	0 0.0	1
その他	0	0 0.0	0 0.0	0 0.0	0 0.0	0 0.0	0
【ブロック】							
北海道	1	0 0.0	1 100.0	0 0.0	0 0.0	0 0.0	0
東北	10	7 70.0	3 30.0	0 0.0	0 0.0	0 0.0	1
北陸	1	1 100.0	0 0.0	0 0.0	0 0.0	0 0.0	0
関東・東山	2	0 0.0	0 0.0	2 100.0	0 0.0	0 0.0	0
東海	3	2 66.7	0 0.0	0 0.0	1 33.3	0 0.0	0
近畿	1	0 0.0	1 100.0	0 0.0	0 0.0	0 0.0	0
中国	0	0 0.0	0 0.0	0 0.0	0 0.0	0 0.0	0
四国	7	2 28.6	2 28.6	3 42.9	0 0.0	0 0.0	0
九州	6	0 0.0	2 33.3	0 0.0	3 50.0	1 16.7	4
沖縄	1	0 0.0	0 0.0	0 0.0	0 0.0	1 100.0	0

問22就農するために要した費用について

⑥農地の取得に活用した金融機関について（問22④で「1. 購入した農地がある」を選んだ方のみ）

	回答者数	日本政策金融 公庫	農協	銀行等金融機 関	自己資金	その他	不明
全国合計	34	6 17.6	6 17.6	2 5.9	22 64.7	4 11.8	3
【農業との関わり】							
非農家出身	3	0 0.0	1 33.3	0 0.0	2 66.7	0 0.0	1
祖父母が農家	6	0 0.0	0 0.0	0 0.0	6 100.0	0 0.0	0
農家出身	25	6 24.0	5 20.0	2 8.0	14 56.0	4 16.0	2
【性別】							
男性	29	5 17.2	5 17.2	2 6.9	18 62.1	4 13.8	3
女性	5	1 20.0	1 20.0	0 0.0	4 80.0	0 0.0	0
【就農時年齢】							
29歳以下	5	1 20.0	2 40.0	1 20.0	1 20.0	1 20.0	0
30～39歳	18	3 16.7	3 16.7	1 5.6	12 66.7	3 16.7	2
40～49歳	11	2 18.2	1 9.1	0 0.0	9 81.8	0 0.0	1
50～59歳	0	0 0.0	0 0.0	0 0.0	0 0.0	0 0.0	0
60歳以上	0	0 0.0	0 0.0	0 0.0	0 0.0	0 0.0	0
【就農経過年】							
1・2年目	10	1 10.0	1 10.0	0 0.0	7 70.0	2 20.0	2
3・4年目	6	0 0.0	0 0.0	0 0.0	6 100.0	0 0.0	0
5年目以上	16	5 31.3	5 31.3	2 12.5	7 43.8	2 12.5	1
【売上】							
500万円未満	8	0 0.0	0 0.0	0 0.0	6 75.0	2 25.0	1
500～1,000万円未満	6	1 16.7	1 16.7	1 16.7	5 83.3	2 33.3	1
1,000万円以上	12	3 25.0	3 25.0	0 0.0	6 50.0	0 0.0	0
【経営作物】							
水稲・麦・雑穀類・豆類	4	0 0.0	1 25.0	0 0.0	2 50.0	1 25.0	0
露地野菜	7	2 28.6	1 14.3	0 0.0	4 57.1	1 14.3	1
施設野菜	4	1 25.0	1 25.0	1 25.0	4 100.0	1 25.0	0
花き・花木	3	1 33.3	1 33.3	0 0.0	1 33.3	0 0.0	0
果樹	11	1 9.1	0 0.0	0 0.0	10 90.9	0 0.0	2
その他耕種作物	1	0 0.0	0 0.0	0 0.0	0 0.0	1 100.0	0
酪農	1	0 0.0	0 0.0	0 0.0	1 100.0	0 0.0	0
その他畜産	3	1 33.3	2 66.7	1 33.3	0 0.0	0 0.0	0
その他	0	0 0.0	0 0.0	0 0.0	0 0.0	0 0.0	0
【ブロック】							
北海道	1	1 100.0	0 0.0	0 0.0	0 0.0	0 0.0	0
東北	11	3 27.3	1 9.1	1 9.1	7 63.6	3 27.3	0
北陸	1	0 0.0	0 0.0	0 0.0	1 100.0	0 0.0	0
関東・東山	2	0 0.0	1 50.0	0 0.0	1 50.0	0 0.0	0
東海	3	0 0.0	0 0.0	0 0.0	3 100.0	0 0.0	0
近畿	0	0 0.0	0 0.0	0 0.0	0 0.0	0 0.0	1
中国	0	0 0.0	0 0.0	0 0.0	0 0.0	0 0.0	0
四国	7	0 0.0	0 0.0	0 0.0	7 100.0	0 0.0	0
九州	8	2 25.0	3 37.5	1 12.5	3 37.5	1 12.5	2
沖縄	1	0 0.0	1 100.0	0 0.0	0 0.0	0 0.0	0

問23就農するために自己準備資金について

②うち、農地・機械・施設の取得、営農用

①自己資金

③うち生活資金

④うちその他資金

	①自己資金			②うち、農地・機械・施設の取得、営農用			③うち生活資金			④うちその他資金		
	回答者数	平均(万円)	不明	回答者数	平均(万円)	不明	回答者数	平均(万円)	不明	回答者数	平均(万円)	不明
全国合計	394	355.0	50	337	205.3	107	335	166.2	109	208	63.0	236
【農業との関わり】												
非農家出身	36	394.4	3	32	201.3	7	35	199.1	4	17	46.5	22
【性別】												
祖父母が農家	75	340.2	6	65	183.4	16	63	156.1	18	45	99.6	36
農家出身	283	353.9	41	240	211.8	84	237	164.1	87	146	53.7	178
男性	351	357.8	45	307	203.8	89	305	166.9	91	194	59.5	202
【就農時年齢】												
女性	41	307.4	4	28	199.3	17	28	164.8	17	12	88.3	33
29歳以下	97	224.0	24	91	123.0	30	87	86.6	34	60	28.8	61
【就農経過年】												
30～39歳	166	329.9	17	137	199.5	46	137	157.0	46	82	71.2	101
40～49歳	121	454.2	9	99	269.8	31	102	223.0	28	58	88.8	72
50～59歳	2	1050.0	0	2	850.0	0	2	125.0	0	2	75.0	0
60歳以上	7	828.6	0	7	278.6	0	6	575.0	1	6	41.7	1
1・2年目	88	404.6	9	80	189.3	17	81	212.9	16	49	107.2	48
【売上】												
3・4年目	56	377.3	8	54	192.3	10	52	176.4	12	30	62.3	34
5年目以上	245	333.1	33	199	215.4	79	199	143.6	79	128	46.8	150
500万円未満	117	344.6	17	110	182.3	24	106	159.7	28	67	53.1	67
500～1,000万円未満	76	380.0	8	68	224.7	16	69	166.1	15	43	52.1	41
1,000万円以上	142	370.9	6	115	218.2	33	116	175.6	32	71	90.3	77
【経営作物】 水稲・麦・雑穀類・豆類	75	285.0	5	57	179.2	23	57	152.0	23	34	45.7	46
【ブロック】												
露地野菜	83	326.3	11	73	176.0	21	74	167.2	20	42	69.1	52
施設野菜	83	372.2	9	71	245.4	21	73	150.0	19	48	61.5	44
花き・花木	14	608.6	2	13	219.2	3	12	401.7	4	5	130.0	11
果樹	101	303.8	17	91	169.3	27	87	148.9	31	60	71.4	58
その他耕種作目	7	135.7	2	7	100.0	2	7	71.4	2	6	25.0	3
酪農	5	370.0	0	4	375.0	1	3	116.7	2	0	0.0	5
その他畜産	21	721.9	3	16	469.4	8	17	192.9	7	11	51.8	13
その他	4	787.5	1	4	162.5	1	4	437.5	1	1	0.0	4
北海道	10	155.0	2	5	140.0	7	7	121.4	5	6	58.3	6
東北	102	321.2	15	86	194.7	31	87	154.1	30	52	55.4	65
北陸	16	368.8	1	13	146.9	4	14	242.1	3	6	50.0	11
関東・東山	55	370.5	6	46	215.9	15	43	191.6	18	25	114.4	36
東海	14	775.0	3	15	346.7	2	14	364.3	3	9	105.6	8
近畿	24	449.6	2	24	280.4	2	22	123.6	4	16	35.6	10
中国	18	416.7	0	13	319.2	5	15	186.7	3	11	63.6	7
四国	46	396.5	6	46	193.0	6	45	151.3	7	29	58.6	23
九州	101	297.9	13	82	171.8	32	81	144.9	33	48	53.1	66
沖縄	8	225.0	2	7	122.9	3	7	91.4	3	6	41.7	4

問24就農にあたっての資金の借入れについて

①資金借入れの有無

②活用した資金の種類(問24①で「1. 借りました」を選んだ方のみ)

	回答者数	借りました	借りなかった	不明	回答者数	【制度資金】					【民間資金】			不明
						青年等就農資金	経営体育成強化資金	スーパール資金	農業近代化資金等	その他	農協	銀行等金融機関	その他	
全国合計	440	218	222	4	207	137	4	16	21	10	56	9	10	11
【農業との関わり】		49.5	50.5			66.2	1.9	7.7	10.1	4.8	27.1	4.3	4.8	
非農家出身	39	18	21	0	15	8	1	1	4	0	3	1	1	3
祖父母が農家	81	46.2	53.8			53.3	6.7	6.7	26.7	0.0	20.0	6.7	6.7	
農家出身	320	49	32	0	47	39	0	2	4	2	10	1	1	2
【性別】		60.5	39.5			83.0	0.0	4.3	8.5	4.3	21.3	2.1	2.1	
男性	392	47.2	52.8	4	145	90	3	13	13	8	43	7	8	6
女性	45	194	198	4	186	62.1	2.1	9.0	9.0	5.5	29.7	4.8	5.5	
【就農時年齢】		49.5	50.5			68.8	1.6	7.0	9.1	3.8	27.4	4.8	4.8	
29歳以下	119	24	21	0	21	9	1	3	4	3	5	0	1	3
30～39歳	181	53.3	46.7	2	57	42.9	4.8	14.3	19.0	14.3	23.8	0.0	4.8	
40～49歳	130	57	62	2	87	38	0	4	7	2	13	3	3	0
50～59歳	2	47.9	52.1	2	87	60	0	6	7	2	27	5	6	5
60歳以上	7	50.8	49.2	0	62	69.0	0.0	6.9	8.0	2.3	31.0	5.7	6.9	
【就農経過年】		67	63			39	4	6	7	6	15	1	1	5
1・2年目	97	51.5	48.5	0	0	62.9	6.5	9.7	11.3	9.7	24.2	1.6	1.6	
3・4年目	64	0	100.0	0	0	0	0	0	0	0	0	0	0	0
5年目以上	274	0.0	0.0	0	1	0	0	0	0	0	0	0	0	1
【売上】		28.6	71.4			0.0	0.0	0.0	0.0	0.0	100.0	0.0	0.0	
500万円未満	134	58	39	0	52	38	0	2	4	3	11	1	1	6
500～1,000万円未満	83	59.8	40.2	0	33	73.1	0.0	3.8	7.7	5.8	21.2	1.9	1.9	
1,000万円以上	147	33	31	0	33	23	0	1	3	2	10	1	1	0
【経営作物】		51.6	48.4			69.7	0.0	3.0	9.1	6.1	30.3	3.0	3.0	
水稲・麦・雑穀類・豆類	79	125	149	4	120	76	4	12	14	5	35	6	8	5
露地野菜	92	45.6	54.4	0	56	63.3	3.3	10.0	11.7	4.2	29.2	5.0	6.7	2
施設野菜	92	58	76	0	35	34	0	4	5	3	15	3	4	2
花き・花木	15	43.3	56.7	1	35	60.7	0.0	7.1	8.9	5.4	26.8	5.4	7.1	4
果樹	118	47.0	53.0	1	77	71.4	0.0	8.6	8.6	0.0	31.4	2.9	5.7	
その他耕種作物	9	79	68	1	77	51	4	9	11	4	24	4	3	2
酪農	5	53.7	46.3			66.2	5.2	11.7	14.3	5.2	31.2	5.2	3.9	
【ブロック】														
北海道	12	37	42	1	35	22	1	0	5	2	8	2	4	2
東北	114	46.8	53.2	2	43	62.9	2.9	0.0	14.3	5.7	22.9	5.7	11.4	
北陸	17	47	45	2	43	27	1	5	3	3	14	1	1	4
関東・東山	61	51.1	48.9	0	56	62.8	2.3	11.6	7.0	7.0	32.6	2.3	2.3	
東海	17	57	35	0	56	44	0	4	2	2	12	4	1	1
近畿	26	62.0	38.0	1	7	78.6	0.0	7.1	3.6	3.6	21.4	7.1	1.8	
中国	18	7	8	1	7	3	0	0	1	1	2	0	0	0
四国	52	46.7	53.3	0	43	42.9	0.0	0.0	14.3	14.3	28.6	0.0	0.0	
九州	113	46	72	0	43	25	1	3	7	1	12	2	2	3
沖縄	10	39.0	61.0	0	3	58.1	2.3	7.0	16.3	2.3	27.9	4.7	4.7	
		44.4	55.6	0	0	66.7	0.0	0.0	0.0	0.0	33.3	0.0	0.0	1
		0	100.0	0	0	0	0	0	0	0	0	0	0	0
		0.0	0.0	0	15	12	1	3	2	1	5	0	1	0
		62.5	37.5	0	4	80.0	6.7	20.0	13.3	6.7	33.3	0.0	6.7	
		4	1	0	4	2	0	1	1	0	2	0	0	0
		80.0	20.0	0	6	50.0	0.0	25.0	25.0	0.0	50.0	0.0	0.0	
		7	5	0	6	3	1	0	0	0	2	0	1	1
		58.3	41.7	3	50	31	1	3	5	2	22	1	2	2
		45.6	54.4	0	8	62.0	2.0	6.0	10.0	4.0	44.0	2.0	4.0	
		8	9	0	8	6	1	0	0	0	1	0	1	0
		47.1	52.9	0	19	75.0	12.5	0.0	0.0	0.0	12.5	0.0	12.5	
		25	36	0	13	16	0	1	0	1	5	1	0	6
		41.0	59.0	0	13	84.2	0.0	5.3	0.0	5.3	26.3	5.3	0.0	
		13	4	0	12	8	0	1	3	0	2	2	1	0
		76.5	23.5	0	11	61.5	0.0	7.7	23.1	0.0	15.4	15.4	7.7	
		13	13	0	11	11	0	3	0	0	1	0	0	1
		50.0	50.0	0	11	91.7	0.0	25.0	0.0	0.0	8.3	0.0	0.0	
		11	7	0	21	5	0	3	1	2	4	0	0	0
		61.1	38.9	0	21	45.5	0.0	27.3	9.1	18.2	36.4	0.0	0.0	
		21	31	0	63	14	0	0	2	2	4	2	1	0
		40.4	59.6	1	63	66.7	0.0	0.0	9.5	9.5	19.0	9.5	4.8	
		64	49	0	4	41	1	5	10	3	13	3	4	1
		56.6	43.4	0	4	65.1	1.6	7.9	15.9	4.8	20.6	4.8	6.3	
		4	6	0	4	2	0	0	0	0	2	0	0	0
		40.0	60.0			50.0	0.0	0.0	0.0	0.0	50.0	0.0	0.0	

問24就農にあたっての資金の借入れについて

②活用した資金の借入れ先の金額(問24①で「1. 借りた」を選んだ方のみ)

【制度資金】

	青年等就農資金			経営体育強化資金			スーパーL資金			農業近代化資金等			その他		
	回答者数	平均(万円)	不明	回答者数	平均(万円)	不明	回答者数	平均(万円)	不明	回答者数	平均(万円)	不明	回答者数	平均(万円)	不明
全国合計	137	926.0	81	4	445.0	214	16	893.8	202	21	465.5	197	10	533.4	208
【農業との関わり】															
非農家出身	8	919.8	10	1	300.0	17	1	200.0	17	4	382.5	14	0	0.0	18
祖父母が農家	39	761.1	10	0	0.0	49	2	235.0	47	4	125.0	45	2	175.0	47
農家出身	90	998.0	61	3	493.3	148	13	1048.5	138	13	595.8	138	8	623.0	143
【性別】															
男性	128	899.4	66	3	493.3	191	13	1048.5	181	17	473.8	177	7	519.1	187
女性	9	1304.4	15	1	300.0	23	3	223.3	21	4	430.0	20	3	566.7	21
【就農時年齢】															
29歳以下	38	888.3	19	0	0.0	57	4	1375.0	53	7	395.7	50	2	1191.8	55
30～39歳	60	936.5	32	0	0.0	92	6	858.3	86	7	720.7	85	2	750.0	90
40～49歳	39	946.6	28	4	445.0	63	6	608.3	61	7	280.0	60	6	241.7	61
50～59歳	0	0.0	0	0	0.0	0	0	0.0	0	0	0.0	0	0	0.0	0
60歳以上	0	0.0	2	0	0.0	2	0	0.0	2	0	0.0	2	0	0.0	2
【就農経過年】															
1・2年目	38	767.7	20	0	0.0	58	2	760.0	56	4	185.0	54	3	250.0	55
3・4年目	23	1287.4	10	0	0.0	33	1	200.0	32	3	456.7	30	2	241.8	31
5年目以上	76	895.7	49	4	445.0	121	12	881.7	113	14	547.5	111	5	820.0	120
【売上】															
500万円未満	34	588.4	24	0	0.0	58	4	187.5	54	5	264.0	53	3	244.5	55
500～1,000万円未満	25	821.0	14	0	0.0	39	3	800.0	36	3	306.7	36	0	0.0	39
1,000万円以上	51	1172.9	28	4	445.0	75	9	1238.9	70	11	643.2	68	4	475.0	75
【経営作物】															
水稻・麦・雑穀類・豆類	22	1060.7	15	1	400.0	36	0	0.0	37	5	245.0	32	2	225.0	35
露地野菜	27	623.1	20	1	300.0	46	5	494.0	42	3	413.3	44	3	566.7	44
施設野菜	44	1131.1	13	0	0.0	57	4	820.0	53	2	370.0	55	2	291.8	55
花き・花木	3	170.0	4	0	0.0	7	0	0.0	7	1	500.0	6	1	200.0	6
果樹	25	450.9	21	1	680.0	45	3	950.0	43	7	660.0	39	1	300.0	45
その他耕種作目	2	150.0	2	0	0.0	4	0	0.0	4	0	0.0	4	0	0.0	4
酪農	0	0.0	0	0	0.0	0	0	0.0	0	0	0.0	0	0	0.0	0
その他畜産	12	2016.7	3	1	400.0	14	3	1116.7	12	2	575.0	13	1	2100.0	14
その他	2	325.0	2	0	0.0	4	1	2350.0	3	1	300.0	3	0	0.0	4
【ブロック】															
北海道	3	329.3	4	1	680.0	6	0	0.0	7	0	0.0	7	0	0.0	7
東北	31	905.2	21	1	300.0	51	3	193.3	49	5	344.0	47	2	750.0	50
北陸	6	1335.8	2	1	400.0	7	0	0.0	8	0	0.0	8	0	0.0	8
関東・東山	16	1179.4	9	0	0.0	25	1	650.0	24	0	0.0	25	1	200.0	24
東海	8	1506.4	5	0	0.0	13	1	70.0	12	3	316.7	10	0	0.0	13
近畿	11	995.3	2	0	0.0	13	3	1433.3	10	0	0.0	13	0	0.0	13
中国	5	568.0	6	0	0.0	11	3	950.0	8	1	200.0	10	2	291.8	9
四国	14	632.1	7	0	0.0	21	0	0.0	21	2	185.0	19	2	175.0	19
九州	41	870.4	23	1	400.0	63	5	1170.0	59	10	653.5	54	3	900.0	61
沖縄	2	275.0	2	0	0.0	4	0	0.0	4	0	0.0	4	0	0.0	4

問24就農にあたっての資金の借入れについて

②活用した資金の借入れ先の金額(問24①で「1. 借りた」を選んだ方のみ)

	農協			銀行等金融機関			その他		
	回答者数	平均 (万円)	不明	回答者数	平均 (万円)	不明	回答者数	平均 (万円)	不明
全国合計	56	571.3	162	9	379.9	209	10	358.0	208
【農業との関わり】									
非農家出身	3	147.7	15	1	99.0	17	1	100.0	17
祖父母が農家	10	232.5	39	1	300.0	48	1	200.0	48
農家出身	43	679.7	108	7	431.4	144	8	410.0	143
【性別】									
男性	51	535.5	143	9	379.9	185	9	231.1	185
女性	5	936.0	19	0	0.0	24	1	1500.0	23
【就農時年齢】									
29歳以下	13	900.8	44	3	156.3	54	3	423.3	54
30～39歳	27	529.3	65	5	330.0	87	6	376.7	86
40～49歳	15	339.5	52	1	1300.0	66	1	50.0	66
50～59歳	0	0.0	0	0	0.0	0	0	0.0	0
60歳以上	1	900.0	1	0	0.0	2	0	0.0	2
【就農経過年】									
1・2年目	11	255.5	47	1	300.0	57	1	50.0	57
3・4年目	10	631.5	23	1	70.0	32	1	70.0	32
5年以上	35	653.4	90	6	291.5	119	8	432.5	117
【売上】									
500万円未満	15	189.9	43	3	223.3	55	4	95.0	54
500～1,000万円未満	11	208.2	28	1	300.0	38	2	500.0	37
1,000万円以上	24	976.5	55	4	287.3	75	3	700.0	76
【経営作物】									
水稲・麦・雑穀類・豆類	8	635.0	29	2	350.0	35	4	687.5	33
露地野菜	14	483.2	33	1	300.0	46	1	200.0	46
施設野菜	12	670.8	45	4	505.0	53	1	70.0	56
花き・花木	2	235.0	5	0	0.0	7	0	0.0	7
果樹	12	150.7	34	2	199.5	44	2	180.0	44
その他耕種作目	1	200.0	3	0	0.0	4	0	0.0	4
酪農	0	0.0	0	0	0.0	0	0	0.0	0
その他畜産	5	1740.0	10	0	0.0	15	1	100.0	14
その他	2	460.0	2	0	0.0	4	0	0.0	4
【ブロック】									
北海道	2	2150.0	5	0	0.0	7	1	100.0	6
東北	22	398.0	30	1	300.0	51	2	775.0	50
北陸	1	800.0	7	0	0.0	8	1	700.0	7
関東・東山	5	697.0	20	1	350.0	24	0	0.0	25
東海	2	160.0	11	2	400.0	11	1	300.0	12
近畿	1	5000.0	12	0	0.0	13	0	0.0	13
中国	4	382.5	7	0	0.0	11	0	0.0	11
四国	4	115.0	17	2	84.5	19	1	70.0	20
九州	13	472.5	51	3	600.0	61	4	215.0	60
沖縄	2	600.0	2	0	0.0	4	0	0.0	4

問24就農にあたっての資金の借入れについて

②借り入れた時期(問24①で「1. 借りた」を選んだ方のみ)

	青年等就農資金			経営体育成強化資金			スーパーL資金			農業近代化資金等			その他		
	回答者数	平均(年目)	不明	回答者数	平均(年目)	不明	回答者数	平均(年目)	不明	回答者数	平均(年目)	不明	回答者数	平均(年目)	不明
全国合計	138	1.8	80	6	1.8	212	14	4.0	204	19	2.3	199	9	1.4	209
【農業との関わり】															
非農家出身	8	2.1	10	1	1.0	17	1	1.0	17	4	1.5	14	0	0.0	18
祖父母が農家	37	1.9	12	0	0.0	49	2	3.0	47	3	1.0	46	2	1.0	47
農家出身	93	1.7	58	5	2.0	146	11	4.5	140	12	2.9	139	7	1.6	144
【性別】															
男性	129	1.8	65	5	2.0	189	11	4.5	183	15	2.5	179	7	1.6	187
女性	9	1.9	15	1	1.0	23	3	2.3	21	4	1.5	20	2	1.0	22
【就農時年齢】															
29歳以下	37	1.5	20	0	0.0	57	2	6.0	55	6	2.2	51	2	1.5	55
30～39歳	60	1.7	32	1	1.0	91	5	5.0	87	7	2.9	85	1	1.0	91
40～49歳	41	2.0	26	5	2.0	62	7	2.7	60	6	1.8	61	6	1.5	61
50～59歳	0	0.0	0	0	0.0	0	0	0.0	0	0	0.0	0	0	0.0	0
60歳以上	0	0.0	2	0	0.0	2	0	0.0	2	0	0.0	2	0	0.0	2
【就農経過年】															
1・2年目	39	1.5	19	0	0.0	58	2	1.0	56	3	1.3	55	3	1.0	55
3・4年目	23	1.3	10	0	0.0	33	1	1.0	32	3	1.7	30	2	1.0	31
5年目以上	76	2.0	49	6	1.8	119	10	5.2	115	13	2.7	112	4	2.0	121
【売上】															
500万円未満	35	1.6	23	0	0.0	58	4	2.3	54	4	1.5	54	3	1.0	55
500～1,000万円未満	24	1.8	15	0	0.0	39	3	6.0	36	3	1.3	36	0	0.0	39
1,000万円以上	51	2.0	28	5	2.0	74	7	4.1	72	10	3.1	69	3	2.0	76
【経営作物】															
水稲・麦・雑穀類・豆類	22	1.7	15	2	1.5	35	0	0.0	37	4	2.5	33	2	1.0	35
露地野菜	27	1.6	20	1	1.0	46	3	4.3	44	3	1.3	44	2	2.5	45
施設野菜	44	2.0	13	0	0.0	57	4	5.0	53	2	1.0	55	2	1.0	55
花き・花木	3	1.0	4	0	0.0	7	0	0.0	7	1	1.0	6	1	1.0	6
果樹	26	1.7	20	2	2.0	44	4	2.3	42	7	2.6	39	1	1.0	45
その他耕種作物	2	3.0	2	0	0.0	4	0	0.0	4	0	0.0	4	0	0.0	4
酪農	0	0.0	0	0	0.0	0	0	0.0	0	0	0.0	0	0	0.0	0
その他畜産	12	1.3	3	1	3.0	14	3	4.7	12	2	4.5	13	1	2.0	14
その他	2	3.0	2	0	0.0	4	0	0.0	4	0	0.0	4	0	0.0	4
【ブロック】															
北海道	3	2.3	4	1	1.0	6	0	0.0	7	0	0.0	7	0	0.0	7
東北	32	1.8	20	1	1.0	51	3	4.7	49	5	1.2	47	1	1.0	51
北陸	7	1.6	1	1	2.0	7	0	0.0	8	0	0.0	8	0	0.0	8
関東・東山	17	1.4	8	2	2.0	23	2	6.5	23	0	0.0	25	1	4.0	24
東海	7	1.7	6	0	0.0	13	1	1.0	12	2	2.0	11	0	0.0	13
近畿	11	1.8	2	0	0.0	13	3	5.0	10	0	0.0	13	0	0.0	13
中国	6	2.2	5	0	0.0	11	3	1.0	8	1	2.0	10	2	1.0	9
四国	14	1.7	7	0	0.0	21	0	0.0	21	2	1.5	19	2	1.0	19
九州	39	1.7	25	1	3.0	63	2	5.0	62	9	3.2	55	3	1.3	61
沖縄	2	4.0	2	0	0.0	4	0	0.0	4	0	0.0	4	0	0.0	4

問24就農にあたっての資金の借り入れについて

②借り入れした時期(問24①で「1. 借りた」を選んだ方のみ)

	農協			銀行等金融機関			その他		
	回答者数	平均 (年目)	不明	回答者数	平均 (年目)	不明	回答者数	平均 (年目)	不明
全国合計	53	2.4	165	9	2.7	209	10	1.6	208
【農業との関わり】									
非農家出身	3	2.0	15	1	1.0	17	1	3.0	17
祖父母が農家	10	2.4	39	1	1.0	48	1	1.0	48
農家出身	40	2.5	111	7	3.1	144	8	1.5	143
【性別】									
男性	48	2.5	146	9	2.7	185	9	1.7	185
女性	5	2.0	19	0	0.0	24	1	1.0	23
【就農時年齢】									
29歳以下	13	2.8	44	3	1.7	54	3	1.0	54
30～39歳	24	2.7	68	5	3.6	87	6	2.0	86
40～49歳	15	1.7	52	1	1.0	66	1	1.0	66
50～59歳	0	0.0	0	0	0.0	0	0	0.0	0
60歳以上	1	1.0	1	0	0.0	2	0	0.0	2
【就農経過年】									
1・2年目	11	1.4	47	1	1.0	57	1	1.0	57
3・4年目	9	1.6	24	1	1.0	32	1	1.0	32
5年目以上	33	3.0	92	6	3.5	119	8	1.8	117
【売上】									
500万円未満	14	1.9	44	3	1.7	55	4	1.5	54
500～1,000万円未満	11	2.6	28	1	5.0	38	2	2.0	37
1,000万円以上	22	3.0	57	4	3.3	75	3	1.7	76
【経営作物】									
水稲・麦・雑穀類・豆類	8	2.4	29	2	5.5	35	4	1.0	33
露地野菜	13	2.2	34	1	1.0	46	1	1.0	46
施設野菜	10	1.8	47	4	2.0	53	1	1.0	56
花き・花木	2	4.0	5	0	0.0	7	0	0.0	7
果樹	12	2.2	34	2	2.0	44	2	3.0	44
その他耕種作物	1	2.0	3	0	0.0	4	0	0.0	4
酪農	0	0.0	0	0	0.0	0	0	0.0	0
その他畜産	5	5.0	10	0	0.0	15	1	3.0	14
その他	2	1.0	2	0	0.0	4	0	0.0	4
【ブロック】									
北海道	2	3.0	5	0	0.0	7	1	1.0	6
東北	21	2.1	31	1	5.0	51	2	1.0	50
北陸	1	3.0	7	0	0.0	8	1	1.0	7
関東・東山	5	1.8	20	1	1.0	24	0	0.0	25
東海	2	1.0	11	2	3.0	11	1	3.0	12
近畿	1	1.0	12	0	0.0	13	0	0.0	13
中国	4	4.3	7	0	0.0	11	0	0.0	11
四国	4	1.5	17	2	1.0	19	1	1.0	20
九州	11	3.5	53	3	3.3	61	4	2.0	60
沖縄	2	1.5	2	0	0.0	4	0	0.0	4

問24就農にあたっての資金の借りに関して

③借りに際して支障を感じたこと(問24①で「1. 借りに」を選んだ方のみ)

	回答者数	保証人の確保	担保の提供	利用可能な制度資金が見つからない	金利が高い	融資額が少ない	償還期間が短い	その他	特に支障を感じたことはない	不明
全国合計	201	3 1.5	4 2.0	11 5.5	5 2.5	16 8.0	26 12.9	16 8.0	120 59.7	17
【農業との関わり】										
非農家出身	17	0 0.0	0 0.0	0 0.0	1 5.9	1 5.9	3 17.6	2 11.8	10 58.8	1
祖父母が農家	46	1 2.2	1 2.2	3 6.5	0 0.0	5 10.9	2 4.3	4 8.7	30 65.2	3
農家出身	138	2 1.4	3 2.2	8 5.8	4 2.9	10 7.2	21 15.2	10 7.2	80 58.0	13
【性別】										
男性	179	2 1.1	2 1.1	9 5.0	3 1.7	14 7.8	23 12.8	15 8.4	111 62.0	15
女性	22	1 4.5	2 9.1	2 9.1	2 9.1	2 9.1	3 13.6	1 4.5	9 40.9	2
【就農時年齢】										
29歳以下	51	1 2.0	0 0.0	3 5.9	2 3.9	3 5.9	4 7.8	3 5.9	35 68.6	6
30～39歳	86	0 0.0	3 3.5	5 5.8	3 3.5	7 8.1	10 11.6	7 8.1	51 59.3	6
40～49歳	62	2 3.2	1 1.6	3 4.8	0 0.0	6 9.7	12 19.4	6 9.7	32 51.6	5
50～59歳	0	0 0.0	0 0.0	0 0.0	0 0.0	0 0.0	0 0.0	0 0.0	0 0.0	0
60歳以上	2	0 0.0	0 0.0	0 0.0	0 0.0	0 0.0	0 0.0	0 0.0	2 100.0	0
【就農経過年】										
1・2年目	55	0 0.0	1 1.8	1 1.8	0 0.0	5 9.1	5 9.1	5 9.1	38 69.1	3
3・4年目	32	0 0.0	2 6.3	1 3.1	0 0.0	4 12.5	3 9.4	5 15.6	17 53.1	1
5年目以上	112	3 2.7	1 0.9	9 8.0	5 4.5	7 6.3	18 16.1	6 5.4	63 56.3	13
【売上】										
500万円未満	52	2 3.8	0 0.0	2 3.8	3 5.8	3 5.8	6 11.5	3 5.8	33 63.5	6
500～1,000万円未満	37	0 0.0	2 5.4	1 2.7	1 2.7	5 13.5	4 10.8	4 10.8	20 54.1	2
1,000万円以上	72	1 1.4	0 0.0	7 9.7	1 1.4	2 2.8	11 15.3	5 6.9	45 62.5	7
【経営作物】										
水稲・麦・雑穀類・豆類	35	2 5.7	2 5.7	4 11.4	1 2.9	4 11.4	4 11.4	2 5.7	16 45.7	2
露地野菜	44	1 2.3	0 0.0	2 4.5	0 0.0	3 6.8	6 13.6	2 4.5	30 68.2	3
施設野菜	54	0 0.0	1 1.9	2 3.7	3 5.6	5 9.3	4 7.4	9 16.7	30 55.6	3
花き・花木	7	0 0.0	0 0.0	1 14.3	0 0.0	0 0.0	0 0.0	0 0.0	6 85.7	0
果樹	42	0 0.0	0 0.0	1 2.4	1 2.4	3 7.1	7 16.7	2 4.8	28 66.7	4
その他耕種作物	4	0 0.0	0 0.0	0 0.0	0 0.0	0 0.0	0 0.0	0 0.0	4 100.0	0
酪農	0	0 0.0	0 0.0	0 0.0	0 0.0	0 0.0	0 0.0	0 0.0	0 0.0	0
その他畜産	11	0 0.0	1 9.1	1 9.1	0 0.0	1 9.1	4 36.4	0 0.0	4 36.4	4
その他	3	0 0.0	0 0.0	0 0.0	0 0.0	0 0.0	1 33.3	0 0.0	2 66.7	1
【ブロック】										
北海道	7	0 0.0	1 14.3	0 0.0	1 14.3	1 14.3	0 0.0	2 28.6	2 28.6	0
東北	50	2 4.0	1 2.0	4 8.0	1 2.0	2 4.0	7 14.0	1 2.0	32 64.0	2
北陸	8	0 0.0	0 0.0	1 12.5	1 12.5	0 0.0	2 25.0	2 25.0	2 25.0	0
関東・東山	21	0 0.0	0 0.0	1 4.8	0 0.0	2 9.5	0 0.0	2 9.5	16 76.2	4
東海	11	0 0.0	0 0.0	0 0.0	0 0.0	2 18.2	3 27.3	1 9.1	5 45.5	2
近畿	12	1 8.3	0 0.0	1 8.3	0 0.0	1 8.3	1 8.3	1 8.3	7 58.3	1
中国	11	0 0.0	0 0.0	0 0.0	0 0.0	1 9.1	2 18.2	0 0.0	8 72.7	0
四国	19	0 0.0	0 0.0	1 5.3	0 0.0	2 10.5	4 21.1	1 5.3	11 57.9	2
九州	58	0 0.0	2 3.4	3 5.2	2 3.4	4 6.9	7 12.1	6 10.3	34 58.6	6
沖縄	4	0 0.0	0 0.0	0 0.0	0 0.0	1 25.0	0 0.0	0 0.0	3 75.0	0

問25就農時の住宅の確保について

①どのような住居を確保したか

	回答者数	住宅（一戸建て）を借りた	集合住宅、アパートを借りた	中古住宅（一戸建て）を購入した	新築した	実家（配偶者の実家含む）	持ち家	その他	不明
全国合計	440	13 3.0	49 11.1	5 1.1	10 2.3	263 59.8	96 21.8	4 0.9	4
【農業との関わり】									
非農家出身	39	2 5.1	3 7.7	0 0.0	3 7.7	23 59.0	8 20.5	0 0.0	0
祖父母が農家	81	0 0.0	12 14.8	2 2.5	2 2.5	42 51.9	21 25.9	2 2.5	0
農家出身	320	11 3.4	34 10.6	3 0.9	5 1.6	198 61.9	67 20.9	2 0.6	4
【性別】									
男性	392	11 2.8	44 11.2	3 0.8	8 2.0	241 61.5	82 20.9	3 0.8	4
女性	45	2 4.4	5 11.1	2 4.4	2 4.4	19 42.2	14 31.1	1 2.2	0
【就農時年齢】									
29歳以下	119	3 2.5	14 11.8	1 0.8	1 0.8	91 76.5	8 6.7	1 0.8	2
30～39歳	182	6 3.3	25 13.7	3 1.6	3 1.6	102 56.0	41 22.5	2 1.1	1
40～49歳	129	4 3.1	10 7.8	1 0.8	5 3.9	64 49.6	44 34.1	1 0.8	1
50～59歳	2	0 0.0	0 0.0	0 0.0	0 0.0	1 50.0	1 50.0	0 0.0	0
60歳以上	7	0 0.0	0 0.0	0 0.0	1 14.3	4 57.1	2 28.6	0 0.0	0
【就農経過年】									
1・2年目	97	3 3.1	17 17.5	2 2.1	3 3.1	41 42.3	29 29.9	2 2.1	0
3・4年目	64	2 3.1	13 20.3	0 0.0	1 1.6	31 48.4	16 25.0	1 1.6	0
5年目以上	274	7 2.6	19 6.9	3 1.1	5 1.8	191 69.7	48 17.5	1 0.4	4
【売上】									
500万円未満	134	2 1.5	23 17.2	1 0.7	3 2.2	64 47.8	40 29.9	1 0.7	0
500～1,000万円未満	84	3 3.6	9 10.7	2 2.4	1 1.2	53 63.1	15 17.9	1 1.2	0
1,000万円以上	146	5 3.4	12 8.2	1 0.7	4 2.7	97 66.4	25 17.1	2 1.4	2
【経営作物】									
水稲・麦・雑穀類・豆類	79	0 0.0	7 8.9	1 1.3	2 2.5	51 64.6	15 19.0	3 3.8	1
露地野菜	94	4 4.3	15 16.0	2 2.1	2 2.1	49 52.1	22 23.4	0 0.0	0
施設野菜	92	3 3.3	11 12.0	1 1.1	2 2.2	51 55.4	23 25.0	1 1.1	0
花き・花木	15	0 0.0	2 13.3	0 0.0	0 0.0	8 53.3	5 33.3	0 0.0	1
果樹	118	3 2.5	10 8.5	1 0.8	3 2.5	79 66.9	22 18.6	0 0.0	0
その他耕種作物	9	1 11.1	1 11.1	0 0.0	0 0.0	6 66.7	1 11.1	0 0.0	0
酪農	5	0 0.0	1 20.0	0 0.0	0 0.0	3 60.0	1 20.0	0 0.0	0
その他畜産	23	2 8.7	2 8.7	0 0.0	1 4.3	13 56.5	5 21.7	0 0.0	1
その他	4	0 0.0	0 0.0	0 0.0	0 0.0	2 50.0	2 50.0	0 0.0	1
【ブロック】									
北海道	12	1 8.3	2 16.7	1 8.3	0 0.0	8 66.7	0 0.0	0 0.0	0
東北	115	2 1.7	5 4.3	2 1.7	3 2.6	78 67.8	24 20.9	1 0.9	2
北陸	17	0 0.0	2 11.8	0 0.0	1 5.9	12 70.6	2 11.8	0 0.0	0
関東・東山	61	0 0.0	7 11.5	0 0.0	2 3.3	36 59.0	16 26.2	0 0.0	0
東海	17	0 0.0	4 23.5	0 0.0	0 0.0	6 35.3	6 35.3	1 5.9	0
近畿	26	0 0.0	4 15.4	0 0.0	0 0.0	15 57.7	7 26.9	0 0.0	0
中国	17	1 5.9	0 0.0	0 0.0	1 5.9	11 64.7	4 23.5	0 0.0	1
四国	52	2 3.8	5 9.6	1 1.9	0 0.0	30 57.7	14 26.9	0 0.0	0
九州	113	7 6.2	15 13.3	1 0.9	3 2.7	64 56.6	21 18.6	2 1.8	1
沖縄	10	0 0.0	5 50.0	0 0.0	0 0.0	3 30.0	2 20.0	0 0.0	0

問25就農時の住宅の確保について

②賃貸の場合の家賃(問25①で「1.住宅(一戸建て)を借りた」「2.集合住宅、アパートを借りた」を

	回答者数	1万円未満	1万円～3万円未満	3万円～5万円未満	5万円～10万円未満	10万円以上	不明
全国合計	62	3 4.8	7 11.3	24 38.7	28 45.2	0 0.0	0
【農業との関わり】							
非農家出身	5	0 0.0	1 20.0	2 40.0	2 40.0	0 0.0	0
祖父母が農家	12	1 8.3	0 0.0	2 16.7	9 75.0	0 0.0	0
農家出身	45	2 4.4	6 13.3	20 44.4	17 37.8	0 0.0	0
【性別】							
男性	55	3 5.5	7 12.7	19 34.5	26 47.3	0 0.0	0
女性	7	0 0.0	0 0.0	5 71.4	2 28.6	0 0.0	0
【就農時年齢】							
29歳以下	17	2 11.8	1 5.9	7 41.2	7 41.2	0 0.0	0
30～39歳	31	0 0.0	4 12.9	13 41.9	14 45.2	0 0.0	0
40～49歳	14	1 7.1	2 14.3	4 28.6	7 50.0	0 0.0	0
50～59歳	0	0 0.0	0 0.0	0 0.0	0 0.0	0 0.0	0
60歳以上	0	0 0.0	0 0.0	0 0.0	0 0.0	0 0.0	0
【就農経過年】							
1・2年目	20	0 0.0	2 10.0	6 30.0	12 60.0	0 0.0	0
3・4年目	15	0 0.0	0 0.0	8 53.3	7 46.7	0 0.0	0
5年目以上	26	2 7.7	5 19.2	10 38.5	9 34.6	0 0.0	0
【売上】							
500万円未満	25	0 0.0	4 16.0	10 40.0	11 44.0	0 0.0	0
500～1,000万円未満	12	1 8.3	0 0.0	4 33.3	7 58.3	0 0.0	0
1,000万円以上	17	1 5.9	2 11.8	6 35.3	8 47.1	0 0.0	0
【経営作物】							
水稲・麦・雑穀類・豆類	7	1 14.3	0 0.0	3 42.9	3 42.9	0 0.0	0
露地野菜	19	1 5.3	2 10.5	7 36.8	9 47.4	0 0.0	0
施設野菜	14	1 7.1	1 7.1	4 28.6	8 57.1	0 0.0	0
花き・花木	2	0 0.0	1 50.0	0 0.0	1 50.0	0 0.0	0
果樹	13	0 0.0	2 15.4	6 46.2	5 38.5	0 0.0	0
その他耕種作物	2	0 0.0	1 50.0	1 50.0	0 0.0	0 0.0	0
酪農	1	0 0.0	0 0.0	0 0.0	1 100.0	0 0.0	0
その他畜産	4	0 0.0	0 0.0	3 75.0	1 25.0	0 0.0	0
その他	0	0 0.0	0 0.0	0 0.0	0 0.0	0 0.0	0
【ブロック】							
北海道	3	0 0.0	0 0.0	3 100.0	0 0.0	0 0.0	0
東北	7	1 14.3	1 14.3	4 57.1	1 14.3	0 0.0	0
北陸	2	0 0.0	0 0.0	1 50.0	1 50.0	0 0.0	0
関東・東山	7	0 0.0	0 0.0	0 0.0	7 100.0	0 0.0	0
東海	4	0 0.0	0 0.0	0 0.0	4 100.0	0 0.0	0
近畿	4	0 0.0	1 25.0	0 0.0	3 75.0	0 0.0	0
中国	1	0 0.0	1 100.0	0 0.0	0 0.0	0 0.0	0
四国	7	0 0.0	0 0.0	3 42.9	4 57.1	0 0.0	0
九州	22	2 9.1	4 18.2	10 45.5	6 27.3	0 0.0	0
沖縄	5	0 0.0	0 0.0	3 60.0	2 40.0	0 0.0	0

問26 離農する農家からの経営資産をまとめた継承(いわゆる「第三者継承」※)について
継承の有無

	回答者数	有形資産と無形資産をまとめて引き継いだ	有形資産をまとめて引き継いだ	経営資産をまとめて引き継いでいない	不明
全国合計	414	25 6.0	24 5.8	365 88.2	30
【農業との関わり】					
非農家出身	35	1 2.9	1 2.9	33 94.3	4
祖父母が農家	76	10 13.2	8 10.5	58 76.3	5
農家出身	303	14 4.6	15 5.0	274 90.4	21
【性別】					
男性	369	23 6.2	21 5.7	325 88.1	27
女性	42	2 4.8	3 7.1	37 88.1	3
【就農時年齢】					
29歳以下	114	8 7.0	8 7.0	98 86.0	7
30～39歳	177	9 5.1	12 6.8	156 88.1	6
40～49歳	113	7 6.2	4 3.5	102 90.3	17
50～59歳	2	0 0.0	0 0.0	2 100.0	0
60歳以上	7	0 0.0	0 0.0	7 100.0	0
【就農経過年】					
1・2年目	94	4 4.3	3 3.2	87 92.6	3
3・4年目	57	4 7.0	9 15.8	44 77.2	7
5年以上	258	17 6.6	12 4.7	229 88.8	20
【売上】					
500万円未満	126	5 4.0	5 4.0	116 92.1	8
500～1,000万円未満	79	9 11.4	6 7.6	64 81.0	5
1,000万円以上	138	7 5.1	7 5.1	124 89.9	10
【経営作物】					
水稲・麦・雑穀類・豆類	76	4 5.3	4 5.3	68 89.5	4
露地野菜	89	5 5.6	4 4.5	80 89.9	5
施設野菜	87	1 1.1	10 11.5	76 87.4	5
花き・花木	14	1 7.1	0 0.0	13 92.9	2
果樹	110	9 8.2	6 5.5	95 86.4	8
その他耕種作物	9	0 0.0	0 0.0	9 100.0	0
酪農	4	1 25.0	0 0.0	3 75.0	1
その他畜産	21	3 14.3	0 0.0	18 85.7	3
その他	4	1 25.0	0 0.0	3 75.0	1
【ブロック】					
北海道	11	1 9.1	1 9.1	9 81.8	1
東北	107	8 7.5	1 0.9	98 91.6	10
北陸	16	2 12.5	0 0.0	14 87.5	1
関東・東山	57	3 5.3	3 5.3	51 89.5	4
東海	16	2 12.5	2 12.5	12 75.0	1
近畿	23	2 8.7	0 0.0	21 91.3	3
中国	16	0 0.0	1 6.3	15 93.8	2
四国	52	2 3.8	3 5.8	47 90.4	0
九州	107	5 4.7	12 11.2	90 84.1	7
沖縄	9	0 0.0	1 11.1	8 88.9	1

問26離農する農家からの経営資産をまとめたの継承(いわゆる「第三者継承」※)について

①引き継いだ内容(問26で「1.離農する農家の有形資産と無形資産をまとめて引き継いだ」「2.離農する農家

	回答者数	【有形資産】農地	【有形資産】機械	【有形資産】施設	【有形資産】生物(樹木、牛、豚、鶏)	【無形資産】生産技術	【無形資産】販路	【無形資産】人脈	【無形資産】経営管理ノウハウ	不明
全国合計	48	45 93.8	38 79.2	29 60.4	14 29.2	15 31.3	18 37.5	14 29.2	11 22.9	1
【農業との関わり】										
非農家出身	2	1 50.0	2 100.0	1 50.0	0 0.0	1 50.0	0 0.0	1 50.0	0 0.0	0
祖父母が農家	18	18 100.0	16 88.9	11 61.1	5 27.8	6 33.3	8 44.4	6 33.3	4 22.2	0
農家出身	28	26 92.9	20 71.4	17 60.7	9 32.1	8 28.6	10 35.7	7 25.0	7 25.0	1
【性別】										
男性	43	40 93.0	34 79.1	26 60.5	12 27.9	13 30.2	17 39.5	13 30.2	10 23.3	1
女性	5	5 100.0	4 80.0	3 60.0	2 40.0	2 40.0	1 20.0	1 20.0	1 20.0	0
【就農時年齢】										
29歳以下	16	14 87.5	14 87.5	12 75.0	5 31.3	4 25.0	6 37.5	5 31.3	6 37.5	0
30～39歳	20	20 100.0	15 75.0	9 45.0	5 25.0	6 30.0	6 30.0	6 30.0	4 20.0	1
40～49歳	11	10 90.9	8 72.7	7 63.6	3 27.3	4 36.4	5 45.5	2 18.2	0 0.0	0
50～59歳	0	0 0.0	0 0.0	0 0.0	0 0.0	0 0.0	0 0.0	0 0.0	0 0.0	0
60歳以上	0	0 0.0	0 0.0	0 0.0	0 0.0	0 0.0	0 0.0	0 0.0	0 0.0	0
【就農経過年】										
1・2年目	7	7 100.0	7 100.0	3 42.9	2 28.6	3 42.9	4 57.1	2 28.6	2 28.6	0
3・4年目	13	12 92.3	8 61.5	8 61.5	4 30.8	3 23.1	3 23.1	3 23.1	3 23.1	0
5年目以上	28	26 92.9	23 82.1	18 64.3	8 28.6	9 32.1	11 39.3	9 32.1	6 21.4	1
【売上】										
500万円未満	10	10 100.0	9 90.0	4 40.0	1 10.0	3 30.0	5 50.0	2 20.0	1 10.0	0
500～1,000万円未満	15	14 93.3	11 73.3	10 66.7	8 53.3	7 46.7	8 53.3	6 40.0	7 46.7	0
1,000万円以上	13	12 92.3	10 76.9	9 69.2	4 30.8	3 23.1	3 23.1	4 30.8	2 15.4	1
【経営作物】										
水稲・麦・雑穀類・豆類	8	7 87.5	6 75.0	4 50.0	0 0.0	1 12.5	2 25.0	2 25.0	1 12.5	0
露地野菜	9	9 100.0	9 100.0	5 55.6	0 0.0	5 55.6	4 44.4	4 44.4	1 11.1	0
施設野菜	10	8 80.0	8 80.0	6 60.0	0 0.0	1 10.0	1 10.0	1 10.0	0 0.0	1
花き・花木	1	1 100.0	1 100.0	1 100.0	1 100.0	1 100.0	0 0.0	0 0.0	0 0.0	0
果樹	15	15 100.0	9 60.0	8 53.3	10 66.7	6 40.0	9 60.0	4 26.7	5 33.3	0
その他耕種作物	0	0 0.0	0 0.0	0 0.0	0 0.0	0 0.0	0 0.0	0 0.0	0 0.0	0
酪農	1	1 100.0	1 100.0	1 100.0	1 100.0	0 0.0	0 0.0	0 0.0	0 0.0	0
その他畜産	3	3 100.0	3 100.0	3 100.0	2 66.7	1 33.3	1 33.3	2 66.7	3 100.0	0
その他	1	1 100.0	1 100.0	1 100.0	0 0.0	0 0.0	1 100.0	1 100.0	1 100.0	0
【ブロック】										
北海道	2	1 50.0	2 100.0	1 50.0	0 0.0	0 0.0	0 0.0	0 0.0	0 0.0	0
東北	9	9 100.0	8 88.9	7 77.8	5 55.6	5 55.6	6 66.7	4 44.4	6 66.7	0
北陸	2	2 100.0	2 100.0	2 100.0	0 0.0	1 50.0	2 100.0	1 50.0	1 50.0	0
関東・東山	6	6 100.0	5 83.3	2 33.3	0 0.0	2 33.3	3 50.0	1 16.7	0 0.0	0
東海	3	3 100.0	3 100.0	3 100.0	1 33.3	1 33.3	1 33.3	2 66.7	1 33.3	1
近畿	2	2 100.0	2 100.0	1 50.0	1 50.0	1 50.0	2 100.0	1 50.0	1 50.0	0
中国	1	1 100.0	1 100.0	0 0.0	1 100.0	0 0.0	0 0.0	0 0.0	0 0.0	0
四国	5	5 100.0	4 80.0	3 60.0	1 20.0	2 40.0	1 20.0	1 20.0	0 0.0	0
九州	17	15 88.2	10 58.8	9 52.9	5 29.4	3 17.6	3 17.6	4 23.5	2 11.8	0
沖縄	1	1 100.0	1 100.0	1 100.0	0 0.0	0 0.0	0 0.0	0 0.0	0 0.0	0

問27新規就農するにあたり、国や都道府県や市町村等の支援措置を利用したか
研修の支援助成

	回答者数	支援措置がなかった	利用した	(利用した方) 地域のフォローが十分だった	利用しなかった	不明
全国合計	364	37 10.2	118 32.4	39 10.7	214 58.8	80
【農業との関わり】						
非農家出身	31	5 16.1	10 32.3	5 16.1	16 51.6	8
祖父母が農家	71	6 8.5	27 38.0	8 11.3	38 53.5	10
農家出身	262	26 9.9	81 30.9	26 9.9	160 61.1	62
【性別】						
男性	324	30 9.3	103 31.8	33 10.2	196 60.5	72
女性	38	7 18.4	14 36.8	5 13.2	17 44.7	7
【就農時年齢】						
29歳以下	101	8 7.9	31 30.7	8 7.9	64 63.4	20
30～39歳	152	19 12.5	47 30.9	17 11.2	88 57.9	31
40～49歳	104	8 7.7	37 35.6	14 13.5	59 56.7	26
50～59歳	2	0 0.0	2 100.0	0 0.0	0 0.0	0
60歳以上	4	1 25.0	0 0.0	0 0.0	3 75.0	3
【就農経過年】						
1・2年目	81	5 6.2	29 35.8	8 9.9	47 58.0	16
3・4年目	54	8 14.8	20 37.0	6 11.1	27 50.0	10
5年目以上	224	24 10.7	68 30.4	25 11.2	136 60.7	54
【売上】						
500万円未満	120	10 8.3	37 30.8	14 11.7	74 61.7	14
500～1,000万円未満	70	11 15.7	22 31.4	9 12.9	39 55.7	14
1,000万円以上	116	11 9.5	39 33.6	11 9.5	67 57.8	32
【経営作物】						
水稲・麦・雑穀類・豆類	61	8 13.1	16 26.2	5 8.2	37 60.7	19
露地野菜	79	7 8.9	21 26.6	9 11.4	52 65.8	15
施設野菜	78	10 12.8	34 43.6	11 14.1	37 47.4	14
花き・花木	13	0 0.0	4 30.8	0 0.0	9 69.2	3
果樹	96	7 7.3	36 37.5	13 13.5	54 56.3	22
その他耕種作物	8	1 12.5	2 25.0	0 0.0	5 62.5	1
酪農	4	1 25.0	0 0.0	0 0.0	3 75.0	1
その他畜産	20	3 15.0	3 15.0	1 5.0	14 70.0	4
その他	4	0 0.0	1 25.0	0 0.0	3 75.0	1
【ブロック】						
北海道	10	1 10.0	3 30.0	0 0.0	6 60.0	2
東北	96	10 10.4	32 33.3	12 12.5	55 57.3	21
北陸	14	0 0.0	7 50.0	1 7.1	7 50.0	3
関東・東山	48	7 14.6	10 20.8	3 6.3	33 68.8	13
東海	15	0 0.0	6 40.0	1 6.7	9 60.0	2
近畿	23	4 17.4	8 34.8	4 17.4	12 52.2	3
中国	15	3 20.0	10 66.7	2 13.3	2 13.3	3
四国	44	6 13.6	12 27.3	6 13.6	26 59.1	8
九州	93	6 6.5	29 31.2	9 9.7	59 63.4	21
沖縄	6	0 0.0	1 16.7	1 16.7	5 83.3	4

問27新規就農するにあたり、国や都道府県や市町村等の支援措置を利用したか
農地のあっせん・紹介

	回答者数	支援措置がなかった	利用した	(利用した方) 地域のフォローが十分だった	利用しなかった	不明
全国合計	359	36 10.0	85 23.7	26 7.2	242 67.4	85
【農業との関わり】						
非農家出身	29	5 17.2	7 24.1	3 10.3	17 58.6	10
祖父母が農家	69	8 11.6	22 31.9	3 4.3	40 58.0	12
農家出身	261	23 8.8	56 21.5	20 7.7	185 70.9	63
【性別】						
男性	323	30 9.3	77 23.8	24 7.4	220 68.1	73
女性	34	6 17.6	8 23.5	2 5.9	20 58.8	11
【就農時年齢】						
29歳以下	106	11 10.4	29 27.4	11 10.4	68 64.2	15
30～39歳	147	19 12.9	31 21.1	9 6.1	99 67.3	36
40～49歳	101	5 5.0	25 24.8	6 5.9	71 70.3	29
50～59歳	1	0 0.0	0 0.0	0 0.0	1 100.0	1
60歳以上	4	1 25.0	0 0.0	0 0.0	3 75.0	3
【就農経過年】						
1・2年目	81	4 4.9	25 30.9	7 8.6	52 64.2	16
3・4年目	53	6 11.3	14 26.4	4 7.5	34 64.2	11
5年目以上	220	26 11.8	45 20.5	15 6.8	152 69.1	58
【売上】						
500万円未満	114	7 6.1	24 21.1	8 7.0	83 72.8	20
500～1,000万円未満	67	8 11.9	17 25.4	7 10.4	43 64.2	17
1,000万円以上	119	12 10.1	33 27.7	9 7.6	76 63.9	29
【経営作物】						
水稲・麦・雑穀類・豆類	61	9 14.8	16 26.2	6 9.8	36 59.0	19
露地野菜	75	7 9.3	23 30.7	5 6.7	46 61.3	19
施設野菜	76	10 13.2	10 13.2	3 3.9	59 77.6	16
花き・花木	13	0 0.0	0 0.0	0 0.0	13 100.0	3
果樹	94	4 4.3	26 27.7	10 10.6	64 68.1	24
その他耕種作物	9	2 22.2	1 11.1	1 11.1	6 66.7	0
酪農	5	1 20.0	1 20.0	0 0.0	3 60.0	0
その他畜産	21	2 9.5	7 33.3	1 4.8	12 57.1	3
その他	4	0 0.0	1 25.0	0 0.0	3 75.0	1
【ブロック】						
北海道	10	2 20.0	1 10.0	0 0.0	7 70.0	2
東北	99	8 8.1	22 22.2	6 6.1	69 69.7	18
北陸	13	0 0.0	6 46.2	3 23.1	7 53.8	4
関東・東山	45	4 8.9	10 22.2	3 6.7	32 71.1	16
東海	15	3 20.0	3 20.0	0 0.0	10 66.7	2
近畿	22	5 22.7	7 31.8	3 13.6	11 50.0	4
中国	14	2 14.3	0 0.0	0 0.0	12 85.7	4
四国	44	4 9.1	10 22.7	6 13.6	30 68.2	8
九州	92	8 8.7	25 27.2	5 5.4	60 65.2	22
沖縄	5	0 0.0	1 20.0	0 0.0	4 80.0	5

問27新規就農するにあたり、国や都道府県や市町村等の支援措置を利用したか
農地取得・借入に対する助成（リース料助成を含む）

	回答者数	支援措置がなかった	利用した	(利用した方) 地域のフォローが十分だった	利用しなかった	不明
全国合計	349	37 10.6	43 12.3	15 4.3	273 78.2	95
【農業との関わり】						
非農家出身	28	5 17.9	2 7.1	1 3.6	21 75.0	11
祖父母が農家	68	6 8.8	13 19.1	2 2.9	49 72.1	13
農家出身	253	26 10.3	28 11.1	12 4.7	203 80.2	71
【性別】						
男性	312	34 10.9	35 11.2	14 4.5	247 79.2	84
女性	35	3 8.6	8 22.9	1 2.9	24 68.6	10
【就農時年齢】						
29歳以下	100	12 12.0	14 14.0	6 6.0	76 76.0	21
30～39歳	148	17 11.5	15 10.1	5 3.4	118 79.7	35
40～49歳	96	7 7.3	14 14.6	4 4.2	75 78.1	34
50～59歳	1	0 0.0	0 0.0	0 0.0	1 100.0	1
60歳以上	4	1 25.0	0 0.0	0 0.0	3 75.0	3
【就農経過年】						
1・2年目	79	5 6.3	18 22.8	4 5.1	56 70.9	18
3・4年目	49	6 12.2	10 20.4	4 8.2	33 67.3	15
5年目以上	216	26 12.0	13 6.0	7 3.2	181 83.8	62
【売上】						
500万円未満	114	10 8.8	15 13.2	5 4.4	89 78.1	20
500～1,000万円未満	65	8 12.3	4 6.2	1 1.5	54 83.1	19
1,000万円以上	114	13 11.4	10 8.8	6 5.3	92 80.7	34
【経営作物】						
水稲・麦・雑穀類・豆類	60	10 16.7	5 8.3	2 3.3	45 75.0	20
露地野菜	76	5 6.6	12 15.8	3 3.9	60 78.9	18
施設野菜	74	8 10.8	10 13.5	4 5.4	58 78.4	18
花き・花木	14	1 7.1	1 7.1	0 0.0	13 92.9	2
果樹	87	7 8.0	8 9.2	3 3.4	72 82.8	31
その他耕種作物	9	2 22.2	0 0.0	0 0.0	7 77.8	0
酪農	3	1 33.3	0 0.0	0 0.0	2 66.7	2
その他畜産	21	2 9.5	5 23.8	3 14.3	14 66.7	3
その他	4	0 0.0	2 50.0	0 0.0	2 50.0	1
【ブロック】						
北海道	10	1 10.0	1 10.0	0 0.0	8 80.0	2
東北	97	10 10.3	7 7.2	3 3.1	81 83.5	20
北陸	14	1 7.1	3 21.4	1 7.1	10 71.4	3
関東・東山	44	4 9.1	3 6.8	0 0.0	38 86.4	17
東海	14	1 7.1	2 14.3	1 7.1	11 78.6	3
近畿	19	5 26.3	1 5.3	1 5.3	14 73.7	7
中国	14	3 21.4	3 21.4	1 7.1	8 57.1	4
四国	44	3 6.8	7 15.9	4 9.1	34 77.3	8
九州	88	9 10.2	15 17.0	4 4.5	65 73.9	26
沖縄	5	0 0.0	1 20.0	0 0.0	4 80.0	5

問27新規就農するにあたり、国や都道府県や市町村等の支援措置を利用したか
機械・施設の取得に対する助成（リース料助成を含む）

	回答者数	支援措置がなかった	利用した	(利用した方) 地域のフォローが十分だった	利用しなかった	不明
全国合計	368	23 6.3	161 43.8	46 12.5	188 51.1	76
【農業との関わり】						
非農家出身	30	4 13.3	10 33.3	5 16.7	16 53.3	9
祖父母が農家	71	3 4.2	33 46.5	6 8.5	35 49.3	10
農家出身	267	16 6.0	118 44.2	35 13.1	137 51.3	57
【性別】						
男性	329	20 6.1	146 44.4	45 13.7	167 50.8	67
女性	37	3 8.1	14 37.8	0 0.0	20 54.1	8
【就農時年齢】						
29歳以下	104	7 6.7	44 42.3	16 15.4	54 51.9	17
30～39歳	153	9 5.9	69 45.1	17 11.1	76 49.7	30
40～49歳	103	4 3.9	46 44.7	13 12.6	53 51.5	27
50～59歳	1	0 0.0	0 0.0	0 0.0	1 100.0	1
60歳以上	6	2 33.3	1 16.7	0 0.0	4 66.7	1
【就農経過年】						
1・2年目	80	3 3.8	32 40.0	9 11.3	45 56.3	17
3・4年目	52	3 5.8	27 51.9	9 17.3	22 42.3	12
5年目以上	231	17 7.4	100 43.3	28 12.1	118 51.1	47
【売上】						
500万円未満	117	6 5.1	51 43.6	13 11.1	60 51.3	17
500～1,000万円未満	72	9 12.5	25 34.7	13 18.1	40 55.6	12
1,000万円以上	120	4 3.3	62 51.7	17 14.2	54 45.0	28
【経営作物】						
水稲・麦・雑穀類・豆類	64	7 10.9	24 37.5	4 6.3	33 51.6	16
露地野菜	80	4 5.0	31 38.8	7 8.8	47 58.8	14
施設野菜	77	5 6.5	41 53.2	12 15.6	32 41.6	15
花き・花木	12	0 0.0	2 16.7	0 0.0	10 83.3	4
果樹	94	5 5.3	45 47.9	17 18.1	45 47.9	24
その他耕種作物	9	0 0.0	3 33.3	2 22.2	6 66.7	0
酪農	4	0 0.0	2 50.0	0 0.0	2 50.0	1
その他畜産	22	1 4.5	10 45.5	4 18.2	11 50.0	2
その他	5	0 0.0	3 60.0	0 0.0	2 40.0	0
【ブロック】						
北海道	10	1 10.0	1 10.0	0 0.0	8 80.0	2
東北	101	3 3.0	48 47.5	13 12.9	51 50.5	16
北陸	15	1 6.7	8 53.3	3 20.0	6 40.0	2
関東・東山	47	5 10.6	16 34.0	6 12.8	26 55.3	14
東海	14	0 0.0	6 42.9	1 7.1	8 57.1	3
近畿	21	4 19.0	9 42.9	5 23.8	9 42.9	5
中国	15	2 13.3	8 53.3	2 13.3	5 33.3	3
四国	45	2 4.4	20 44.4	5 11.1	23 51.1	7
九州	93	4 4.3	42 45.2	11 11.8	48 51.6	21
沖縄	7	1 14.3	3 42.9	0 0.0	4 57.1	3

問27新規就農するにあたり、国や都道府県や市町村等の支援措置を利用したか
 税の減免

	回答者数	支援措置がな かった	利用した	(利用した 方) 地域の フォローが十 分だった	利用しなかつ た	不明
全国合計	353	67 19.0	56 15.9	9 2.5	235 66.6	91
【農業との関わり】						
非農家出身	28	10 35.7	4 14.3	0 0.0	14 50.0	11
祖父母が農家	68	10 14.7	12 17.6	1 1.5	48 70.6	13
農家出身	257	47 18.3	40 15.6	8 3.1	173 67.3	67
【性別】						
男性	315	60 19.0	50 15.9	9 2.9	210 66.7	81
女性	36	7 19.4	6 16.7	0 0.0	23 63.9	9
【就農時年齢】						
29歳以下	101	17 16.8	23 22.8	6 5.9	63 62.4	20
30～39歳	152	30 19.7	20 13.2	2 1.3	104 68.4	31
40～49歳	95	19 20.0	13 13.7	1 1.1	64 67.4	35
50～59歳	1	0 0.0	0 0.0	0 0.0	1 100.0	1
60歳以上	4	1 25.0	0 0.0	0 0.0	3 75.0	3
【就農経過年】						
1・2年目	80	14 17.5	10 12.5	2 2.5	57 71.3	17
3・4年目	47	12 25.5	7 14.9	1 2.1	29 61.7	17
5年目以上	221	41 18.6	38 17.2	6 2.7	145 65.6	57
【売上】						
500万円未満	116	21 18.1	15 12.9	3 2.6	80 69.0	18
500～1,000万円未満	66	13 19.7	7 10.6	2 3.0	48 72.7	18
1,000万円以上	114	23 20.2	23 20.2	4 3.5	70 61.4	34
【経営作物】						
水稲・麦・雑穀類・豆類	59	12 20.3	12 20.3	2 3.4	35 59.3	21
露地野菜	79	12 15.2	16 20.3	1 1.3	52 65.8	15
施設野菜	75	23 30.7	9 12.0	1 1.3	47 62.7	17
花き・花木	13	0 0.0	0 0.0	0 0.0	13 100.0	3
果樹	89	14 15.7	10 11.2	3 3.4	65 73.0	29
その他耕種作物	8	1 12.5	3 37.5	2 25.0	4 50.0	1
酪農	4	1 25.0	0 0.0	0 0.0	3 75.0	1
その他畜産	21	3 14.3	4 19.0	0 0.0	14 66.7	3
その他	4	1 25.0	1 25.0	0 0.0	2 50.0	1
【ブロック】						
北海道	10	1 10.0	3 30.0	1 10.0	6 60.0	2
東北	96	18 18.8	13 13.5	3 3.1	65 67.7	21
北陸	14	3 21.4	3 21.4	0 0.0	8 57.1	3
関東・東山	46	10 21.7	7 15.2	0 0.0	30 65.2	15
東海	14	2 14.3	0 0.0	0 0.0	13 92.9	3
近畿	19	5 26.3	2 10.5	1 5.3	13 68.4	7
中国	14	6 42.9	1 7.1	1 7.1	7 50.0	4
四国	44	5 11.4	4 9.1	0 0.0	35 79.5	8
九州	92	17 18.5	23 25.0	3 3.3	54 58.7	22
沖縄	4	0 0.0	0 0.0	0 0.0	4 100.0	6

問27新規就農するにあたり、国や都道府県や市町村等の支援措置を利用したか
住宅のあっせん（家賃補助を含む）

	回答者数	支援措置がなかった	利用した	(利用した方) 地域のフォローが十分だった	利用しなかった	不明
全国合計	344	47 13.7	3 0.9	1 0.3	298 86.6	100
【農業との関わり】						
非農家出身	28	8 28.6	1 3.6	0 0.0	19 67.9	11
祖父母が農家	67	9 13.4	1 1.5	0 0.0	58 86.6	14
農家出身	249	30 12.0	1 0.4	1 0.4	221 88.8	75
【性別】						
男性	307	40 13.0	3 1.0	1 0.3	268 87.3	89
女性	35	7 20.0	0 0.0	0 0.0	28 80.0	10
【就農時年齢】						
29歳以下	98	14 14.3	1 1.0	1 1.0	85 86.7	23
30～39歳	148	19 12.8	1 0.7	0 0.0	130 87.8	35
40～49歳	93	13 14.0	1 1.1	0 0.0	79 84.9	37
50～59歳	1	0 0.0	0 0.0	0 0.0	1 100.0	1
60歳以上	4	1 25.0	0 0.0	0 0.0	3 75.0	3
【就農経過年】						
1・2年目	77	12 15.6	1 1.3	0 0.0	64 83.1	20
3・4年目	48	10 20.8	1 2.1	1 2.1	38 79.2	16
5年目以上	214	25 11.7	1 0.5	0 0.0	191 89.3	64
【売上】						
500万円未満	113	15 13.3	0 0.0	0 0.0	98 86.7	21
500～1,000万円未満	64	7 10.9	1 1.6	0 0.0	57 89.1	20
1,000万円以上	113	16 14.2	2 1.8	1 0.9	97 85.8	35
【経営作物】						
水稲・麦・雑穀類・豆類	57	9 15.8	0 0.0	0 0.0	48 84.2	23
露地野菜	77	10 13.0	1 1.3	0 0.0	67 87.0	17
施設野菜	74	14 18.9	1 1.4	0 0.0	62 83.8	18
花き・花木	13	0 0.0	0 0.0	0 0.0	13 100.0	3
果樹	85	7 8.2	0 0.0	0 0.0	78 91.8	33
その他耕種作物	9	1 11.1	1 11.1	1 11.1	7 77.8	0
酪農	3	1 33.3	0 0.0	0 0.0	2 66.7	2
その他畜産	21	4 19.0	0 0.0	0 0.0	17 81.0	3
その他	4	1 25.0	0 0.0	0 0.0	3 75.0	1
【ブロック】						
北海道	10	2 20.0	0 0.0	0 0.0	8 80.0	2
東北	93	14 15.1	1 1.1	1 1.1	78 83.9	24
北陸	13	1 7.7	0 0.0	0 0.0	12 92.3	4
関東・東山	44	5 11.4	0 0.0	0 0.0	40 90.9	17
東海	14	2 14.3	0 0.0	0 0.0	13 92.9	3
近畿	19	2 10.5	0 0.0	0 0.0	18 94.7	7
中国	14	2 14.3	0 0.0	0 0.0	12 85.7	4
四国	43	6 14.0	0 0.0	0 0.0	37 86.0	9
九州	89	13 14.6	2 2.2	0 0.0	75 84.3	25
沖縄	5	0 0.0	0 0.0	0 0.0	5 100.0	5

問27新規就農するにあたり、国や都道府県や市町村等の支援措置を利用したか

助成金・奨励金（費目・使用目的の限定なし）の交付（就農準備資金・経営開始資金含む）

	回答者数	支援措置がなかった	利用した	（利用した方）地域のフォローが十分だった	利用しなかった	不明
全国合計	422	12 2.8	368 87.2	89 21.1	47 11.1	22
【農業との関わり】						
非農家出身	36	1 2.8	31 86.1	11 30.6	5 13.9	3
祖父母が農家	79	2 2.5	66 83.5	15 19.0	11 13.9	2
農家出身	307	9 2.9	271 88.3	63 20.5	31 10.1	17
【性別】						
男性	376	12 3.2	325 86.4	81 21.5	44 11.7	20
女性	43	0 0.0	40 93.0	7 16.3	3 7.0	2
【就農時年齢】						
29歳以下	117	3 2.6	96 82.1	30 25.6	19 16.2	4
30～39歳	175	5 2.9	159 90.9	29 16.6	13 7.4	8
40～49歳	123	3 2.4	110 89.4	28 22.8	11 8.9	7
50～59歳	2	0 0.0	1 50.0	1 50.0	1 50.0	0
60歳以上	4	0 0.0	1 25.0	0 0.0	3 75.0	3
【就農経過年】						
1・2年目	93	0 0.0	85 91.4	15 16.1	8 8.6	4
3・4年目	62	0 0.0	58 93.5	16 25.8	4 6.5	2
5年目以上	262	12 4.6	221 84.4	58 22.1	34 13.0	16
【売上】						
500万円未満	129	1 0.8	108 83.7	27 20.9	20 15.5	5
500～1,000万円未満	82	4 4.9	73 89.0	23 28.0	7 8.5	2
1,000万円以上	142	4 2.8	129 90.8	34 23.9	11 7.7	6
【経営作物】						
水稲・麦・雑穀類・豆類	75	2 2.7	66 88.0	14 18.7	8 10.7	5
露地野菜	87	1 1.1	75 86.2	11 12.6	12 13.8	7
施設野菜	90	2 2.2	78 86.7	20 22.2	11 12.2	2
花き・花木	14	0 0.0	11 78.6	1 7.1	3 21.4	2
果樹	114	6 5.3	101 88.6	32 28.1	9 7.9	4
その他耕種作物	9	0 0.0	8 88.9	4 44.4	1 11.1	0
酪農	5	0 0.0	5 100.0	1 20.0	0 0.0	0
その他畜産	23	1 4.3	20 87.0	6 26.1	2 8.7	1
その他	4	0 0.0	3 75.0	0 0.0	1 25.0	1
【ブロック】						
北海道	12	0 0.0	10 83.3	2 16.7	2 16.7	0
東北	113	2 1.8	102 90.3	27 23.9	10 8.8	4
北陸	17	0 0.0	17 100.0	3 17.6	0 0.0	0
関東・東山	57	1 1.8	50 87.7	11 19.3	7 12.3	4
東海	16	0 0.0	14 87.5	3 18.8	2 12.5	1
近畿	25	2 8.0	19 76.0	7 28.0	4 16.0	1
中国	16	2 12.5	10 62.5	2 12.5	4 25.0	2
四国	51	2 3.9	46 90.2	11 21.6	4 7.8	1
九州	107	3 2.8	92 86.0	22 20.6	14 13.1	7
沖縄	8	0 0.0	8 100.0	1 12.5	0 0.0	2

問27新規就農するにあたり、国や都道府県や市町村等の支援措置を利用したか
その他

	回答者数	支援措置がなかった	利用した	(利用した方) 地域のフォローが十分だった	利用しなかった	不明
全国合計	108	7 6.5	7 6.5	4 3.7	97 89.8	336
【農業との関わり】						
非農家出身	7	0 0.0	0 0.0	0 0.0	7 100.0	32
祖父母が農家	21	1 4.8	1 4.8	1 4.8	20 95.2	60
農家出身	80	6 7.5	6 7.5	3 3.8	70 87.5	244
【性別】						
男性	102	6 5.9	6 5.9	3 2.9	92 90.2	294
女性	4	0 0.0	0 0.0	0 0.0	4 100.0	41
【就農時年齢】						
29歳以下	34	3 8.8	2 5.9	2 5.9	30 88.2	87
30～39歳	42	3 7.1	3 7.1	1 2.4	38 90.5	141
40～49歳	28	1 3.6	2 7.1	1 3.6	25 89.3	102
50～59歳	1	0 0.0	0 0.0	0 0.0	1 100.0	1
60歳以上	3	0 0.0	0 0.0	0 0.0	3 100.0	4
【就農経過年】						
1・2年目	21	1 4.8	0 0.0	0 0.0	20 95.2	76
3・4年目	13	1 7.7	1 7.7	1 7.7	11 84.6	51
5年目以上	74	5 6.8	6 8.1	3 4.1	66 89.2	204
【売上】						
500万円未満	30	0 0.0	1 3.3	0 0.0	29 96.7	104
500～1,000万円未満	20	2 10.0	1 5.0	0 0.0	18 90.0	64
1,000万円以上	38	3 7.9	4 10.5	3 7.9	32 84.2	110
【経営作物】						
水稲・麦・雑穀類・豆類	18	3 16.7	3 16.7	2 11.1	13 72.2	62
露地野菜	25	1 4.0	1 4.0	1 4.0	24 96.0	69
施設野菜	25	2 8.0	1 4.0	0 0.0	23 92.0	67
花き・花木	7	0 0.0	0 0.0	0 0.0	7 100.0	9
果樹	23	1 4.3	2 8.7	1 4.3	20 87.0	95
その他耕種作物	3	0 0.0	0 0.0	0 0.0	3 100.0	6
酪農	2	0 0.0	0 0.0	0 0.0	2 100.0	3
その他畜産	3	0 0.0	0 0.0	0 0.0	3 100.0	21
その他	1	0 0.0	0 0.0	0 0.0	1 100.0	4
【ブロック】						
北海道	4	0 0.0	0 0.0	0 0.0	4 100.0	8
東北	23	1 4.3	2 8.7	1 4.3	21 91.3	94
北陸	4	0 0.0	0 0.0	0 0.0	4 100.0	13
関東・東山	19	2 10.5	1 5.3	1 5.3	16 84.2	42
東海	6	0 0.0	0 0.0	0 0.0	6 100.0	11
近畿	6	1 16.7	1 16.7	1 16.7	5 83.3	20
中国	6	0 0.0	1 16.7	0 0.0	5 83.3	12
四国	16	1 6.3	1 6.3	0 0.0	14 87.5	36
九州	24	2 8.3	1 4.2	1 4.2	22 91.7	90
沖縄	0	0 0.0	0 0.0	0 0.0	0 0.0	10

問28どの支援団体を利用したか(問27で「農地をあっせん・紹介」で「②利用した」を選んだ方のみ)

	回答者数	都道府県(普及センター等を含む)	農地中間管理機構	市町村・農業委員会	農協	その他	不明
全国合計	68	1 1.5	19 27.9	40 58.8	5 7.4	3 4.4	17
【農業との関わり】							
非農家出身	6	0 0.0	1 16.7	4 66.7	1 16.7	0 0.0	1
祖父母が農家	17	0 0.0	3 17.6	10 58.8	1 5.9	3 17.6	5
農家出身	45	1 2.2	15 33.3	26 57.8	3 6.7	0 0.0	11
【性別】							
男性	62	1 1.6	18 29.0	36 58.1	5 8.1	2 3.2	15
女性	6	0 0.0	1 16.7	4 66.7	0 0.0	1 16.7	2
【就農時年齢】							
29歳以下	21	0 0.0	4 19.0	15 71.4	1 4.8	1 4.8	8
30～39歳	26	0 0.0	9 34.6	13 50.0	3 11.5	1 3.8	5
40～49歳	21	1 4.8	6 28.6	12 57.1	1 4.8	1 4.8	4
50～59歳	0	0 0.0	0 0.0	0 0.0	0 0.0	0 0.0	0
60歳以上	0	0 0.0	0 0.0	0 0.0	0 0.0	0 0.0	0
【就農経過年】							
1・2年目	19	0 0.0	6 31.6	11 57.9	2 10.5	0 0.0	6
3・4年目	11	0 0.0	1 9.1	10 90.9	0 0.0	0 0.0	3
5年目以上	37	1 2.7	12 32.4	18 48.6	3 8.1	3 8.1	8
【売上】							
500万円未満	17	0 0.0	4 23.5	12 70.6	0 0.0	1 5.9	7
500～1,000万円未満	16	1 6.3	2 12.5	9 56.3	2 12.5	2 12.5	1
1,000万円以上	26	0 0.0	9 34.6	15 57.7	2 7.7	0 0.0	7
【経営作物】							
水稲・麦・雑穀類・豆類	9	0 0.0	3 33.3	6 66.7	0 0.0	0 0.0	7
露地野菜	20	1 5.0	6 30.0	11 55.0	0 0.0	2 10.0	3
施設野菜	9	0 0.0	3 33.3	4 44.4	2 22.2	0 0.0	1
花き・花木	0	0 0.0	0 0.0	0 0.0	0 0.0	0 0.0	0
果樹	21	0 0.0	4 19.0	13 61.9	3 14.3	1 4.8	5
その他耕種作物	1	0 0.0	1 100.0	0 0.0	0 0.0	0 0.0	0
酪農	1	0 0.0	1 100.0	0 0.0	0 0.0	0 0.0	0
その他畜産	6	0 0.0	0 0.0	6 100.0	0 0.0	0 0.0	1
その他	1	0 0.0	1 100.0	0 0.0	0 0.0	0 0.0	0
【ブロック】							
北海道	1	0 0.0	0 0.0	1 100.0	0 0.0	0 0.0	0
東北	17	1 5.9	5 29.4	10 58.8	0 0.0	1 5.9	5
北陸	2	0 0.0	1 50.0	1 50.0	0 0.0	0 0.0	4
関東・東山	9	0 0.0	0 0.0	7 77.8	2 22.2	0 0.0	1
東海	3	0 0.0	1 33.3	1 33.3	1 33.3	0 0.0	0
近畿	4	0 0.0	2 50.0	1 25.0	1 25.0	0 0.0	3
中国	0	0 0.0	0 0.0	0 0.0	0 0.0	0 0.0	0
四国	8	0 0.0	3 37.5	3 37.5	0 0.0	2 25.0	2
九州	23	0 0.0	7 30.4	15 65.2	1 4.3	0 0.0	2
沖縄	1	0 0.0	0 0.0	1 100.0	0 0.0	0 0.0	0

Ⅲ. 農業経営の状況について

問29年間農業従事日数

	回答者数	1日～29日	30日～59日	60日～99日	100日～149日	150日～199日	200日～249日	250日以上	不明
全国合計	443	0 0.0	0 0.0	3 0.7	3 0.7	25 5.6	67 15.1	345 77.9	1
【農業との関わり】									
非農家出身	39	0 0.0	0 0.0	0 0.0	0 0.0	2 5.1	4 10.3	33 84.6	0
祖父母が農家	81	0 0.0	0 0.0	0 0.0	1 1.2	7 8.6	7 8.6	66 81.5	0
農家出身	323	0 0.0	0 0.0	3 0.9	2 0.6	16 5.0	56 17.3	246 76.2	1
【性別】									
男性	395	0 0.0	0 0.0	3 0.8	2 0.5	22 5.6	55 13.9	313 79.2	1
女性	45	0 0.0	0 0.0	0 0.0	1 2.2	2 4.4	12 26.7	30 66.7	0
【就農時年齢】									
29歳以下	121	0 0.0	0 0.0	1 0.8	0 0.0	9 7.4	18 14.9	93 76.9	0
30～39歳	182	0 0.0	0 0.0	0 0.0	0 0.0	9 4.9	29 15.9	144 79.1	1
40～49歳	130	0 0.0	0 0.0	0 0.0	3 2.3	5 3.8	18 13.8	104 80.0	0
50～59歳	2	0 0.0	0 0.0	0 0.0	0 0.0	0 0.0	0 0.0	2 100.0	0
60歳以上	7	0 0.0	0 0.0	2 28.6	0 0.0	1 14.3	2 28.6	2 28.6	0
【就農経過年】									
1・2年目	97	0 0.0	0 0.0	2 2.1	1 1.0	8 8.2	22 22.7	64 66.0	0
3・4年目	64	0 0.0	0 0.0	0 0.0	0 0.0	2 3.1	8 12.5	54 84.4	0
5年目以上	277	0 0.0	0 0.0	1 0.4	2 0.7	15 5.4	36 13.0	223 80.5	1
【売上】									
500万円未満	134	0 0.0	0 0.0	1 0.7	1 0.7	14 10.4	31 23.1	87 64.9	0
500～1,000万円未満	83	0 0.0	0 0.0	0 0.0	2 2.4	2 2.4	10 12.0	69 83.1	1
1,000万円以上	148	0 0.0	0 0.0	0 0.0	0 0.0	1 0.7	17 11.5	130 87.8	0
【経営作物】									
水稲・麦・雑穀類・豆類	80	0 0.0	0 0.0	0 0.0	2 2.5	8 10.0	16 20.0	54 67.5	0
露地野菜	94	0 0.0	0 0.0	2 2.1	0 0.0	4 4.3	18 19.1	70 74.5	0
施設野菜	92	0 0.0	0 0.0	0 0.0	0 0.0	1 1.1	11 12.0	80 87.0	0
花き・花木	16	0 0.0	0 0.0	1 6.3	0 0.0	1 6.3	1 6.3	13 81.3	0
果樹	117	0 0.0	0 0.0	0 0.0	1 0.9	9 7.7	21 17.9	86 73.5	1
その他耕種作物	9	0 0.0	0 0.0	0 0.0	0 0.0	0 0.0	0 0.0	9 100.0	0
酪農	5	0 0.0	0 0.0	0 0.0	0 0.0	0 0.0	0 0.0	5 100.0	0
その他畜産	24	0 0.0	0 0.0	0 0.0	0 0.0	0 0.0	0 0.0	24 100.0	0
その他	5	0 0.0	0 0.0	0 0.0	0 0.0	2 40.0	0 0.0	3 60.0	0
【ブロック】									
北海道	12	0 0.0	0 0.0	0 0.0	1 8.3	3 25.0	1 8.3	7 58.3	0
東北	117	0 0.0	0 0.0	1 0.9	1 0.9	9 7.7	26 22.2	80 68.4	0
北陸	17	0 0.0	0 0.0	0 0.0	0 0.0	0 0.0	5 29.4	12 70.6	0
関東・東山	61	0 0.0	0 0.0	0 0.0	1 1.6	1 1.6	9 14.8	50 82.0	0
東海	16	0 0.0	0 0.0	1 6.3	0 0.0	0 0.0	1 6.3	14 87.5	1
近畿	26	0 0.0	0 0.0	0 0.0	0 0.0	2 7.7	3 11.5	21 80.8	0
中国	18	0 0.0	0 0.0	0 0.0	0 0.0	0 0.0	3 16.7	15 83.3	0
四国	52	0 0.0	0 0.0	0 0.0	0 0.0	7 13.5	4 7.7	41 78.8	0
九州	114	0 0.0	0 0.0	0 0.0	0 0.0	2 1.8	14 12.3	98 86.0	0
沖縄	10	0 0.0	0 0.0	1 10.0	0 0.0	1 10.0	1 10.0	7 70.0	0

問30現在と就農時の経営状況について
【現在の経営状況】農地面積

	【農地面積】						【借入地面積】					
	現在			就農1年目			現在			就農1年目		
	回答者数	平均(a)	不明	回答者数	平均(a)	不明	回答者数	平均(a)	不明	回答者数	平均(a)	不明
全国合計	421	470.6	23	386	235.8	58	337	382.0	107	300	147.2	144
【農業との関わり】												
非農家出身	37	453.2	2	35	162.5	4	31	455.1	8	26	84.9	13
祖父母が農家	76	271.2	5	71	108.6	10	66	228.8	15	57	84.5	24
農家出身	308	521.9	16	280	277.2	44	240	414.6	84	217	171.2	107
【性別】												
男性	376	507.3	20	346	250.9	50	304	412.2	92	273	153.0	123
女性	42	166.0	3	37	104.8	8	31	105.6	14	26	90.5	19
【就農時年齢】												
29歳以下	114	558.7	7	103	281.1	18	95	514.4	26	83	184.9	38
30～39歳	174	439.4	9	162	189.0	21	138	348.9	45	121	133.5	62
40～49歳	123	459.5	7	113	271.8	17	97	322.1	33	89	137.3	41
50～59歳	2	225.0	0	2	235.0	0	2	190.0	0	2	200.0	0
60歳以上	7	126.9	0	5	32.4	2	4	6.8	3	4	3.0	3
【就農経過年】												
1・2年目	92	236.6	5	82	147.2	15	75	177.2	22	69	95.8	28
3・4年目	63	291.7	1	58	202.1	6	52	229.2	12	50	161.4	14
5年以上	266	593.9	12	241	277.9	37	210	492.9	68	179	164.4	99
【売上】												
500万円未満	133	196.1	1	121	111.1	13	108	176.0	26	97	96.8	37
500～1,000万円未満	81	266.6	3	74	205.9	10	65	136.3	19	56	70.5	28
1,000万円以上	144	903.9	4	135	383.1	13	123	746.2	25	109	244.0	39
【経営作物】												
水稲・麦・雑穀類・豆類	78	1091.3	2	71	357.6	9	69	943.6	11	59	287.5	21
露地野菜	88	462.3	6	82	305.1	12	79	292.7	15	68	147.9	26
施設野菜	86	135.9	6	79	46.7	13	61	137.0	31	57	38.6	35
花き・花木	16	101.3	0	15	73.1	1	10	83.4	6	10	57.1	6
果樹	116	239.4	2	106	138.6	12	88	152.4	30	77	63.5	41
その他耕種作目	9	1108.7	0	9	962.2	0	9	822.8	0	8	263.8	1
酪農	5	703.0	0	4	723.8	1	4	728.8	1	4	721.3	1
その他畜産	17	726.8	7	15	460.9	9	14	520.4	10	14	300.9	10
その他	5	477.0	0	4	92.5	1	3	93.3	2	3	90.0	2
【ブロック】												
北海道	12	1497.2	0	11	1248.1	1	8	977.4	4	8	309.6	4
東北	115	398.6	2	107	236.8	10	90	245.4	27	85	179.5	32
北陸	16	967.0	1	14	227.3	3	13	1055.5	4	11	148.4	6
関東・東山	56	468.5	5	56	146.3	5	50	453.7	11	46	102.4	15
東海	17	358.9	0	14	90.4	3	17	331.1	0	12	86.9	5
近畿	22	306.9	4	20	154.3	6	18	268.4	8	16	91.9	10
中国	17	284.9	1	15	158.3	3	14	295.8	4	14	132.6	4
四国	48	223.4	4	46	151.6	6	40	174.3	12	36	65.0	16
九州	108	577.4	6	99	269.0	15	81	498.3	33	69	190.8	45
沖縄	10	182.9	0	4	62.5	6	6	78.9	4	3	69.4	7

問30現在と就農時の経営状況について
【現在の経営状況】施設面積

【施設面積】

	現在			就農1年目		
	回答者数	平均（平方メートル）	不明	回答者数	平均（平方メートル）	不明
全国合計	144	1749.505	300	125	1956.885	319
【農業との関わり】						
非農家出身	13	1445.308	26	13	1050.615	26
祖父母が農家	26	1881.654	55	20	1356.250	61
農家出身	105	1754.445	219	92	2215.517	232
【性別】						
男性	130	1789.175	266	113	2026.041	283
女性	14	1381.143	31	12	1305.667	33
【就農時年齢】						
29歳以下	40	1820.450	81	35	3845.371	86
30～39歳	61	1769.471	122	52	1169.031	131
40～49歳	39	1739.410	91	36	1348.806	94
50～59歳	2	1380.000	0	1	400.000	1
60歳以上	1	276.000	6	1	276.000	6
【就農経過年】						
1・2年目	21	1135.619	76	16	1077.313	81
3・4年目	27	2134.426	37	22	1209.209	42
5年目以上	96	1775.533	182	86	2307.802	192
【売上】						
500万円未満	52	1238.779	82	45	1013.836	89
500～1,000万円未満	37	1382.195	47	34	1289.559	50
1,000万円以上	44	2794.932	104	38	3910.342	110
【経営作物】						
水稲・麦・雑穀類・豆類	24	791.750	56	20	523.550	60
露地野菜	17	385.353	77	13	336.154	81
施設野菜	69	2336.822	23	61	1619.420	31
花き・花木	4	3650.000	12	4	1083.250	12
果樹	27	1805.370	91	23	1086.174	95
その他耕種作物	1	1000.000	8	1	900.000	8
酪農	0	0.000	5	1100000.000	4	
その他畜産	1	90.000	23	1	70.000	23
その他	1	700.000	4	1	700.000	4
【ブロック】						
北海道	4	1937.500	8	4	1687.500	8
東北	31	1154.603	86	28	4468.665	89
北陸	6	856.833	11	5	482.000	12
関東・東山	19	1413.158	42	16	924.375	45
東海	6	2452.000	11	4	1252.250	13
近畿	9	2100.000	17	8	2062.500	18
中国	5	2082.000	13	5	1174.000	13
四国	15	1722.933	37	14	610.714	38
九州	46	2170.196	68	39	1433.051	75
沖縄	3	2233.333	7	2	1860.000	8

問30現在と就農時の経営状況について
【現在の経営状況】飼養頭羽数

【飼養頭羽数】

	現在			就農1年目		
	回答者数	平均（頭・羽）	不明	回答者数	平均（頭・羽）	不明
全国合計	54	57.241	390	51	20.059	393
【農業との関わり】						
非農家出身	4	8.500	35	4	1.750	35
祖父母が農家	4	40.000	77	4	8.250	77
農家出身	46	62.978	278	43	22.860	281
【性別】						
男性	50	59.360	346	48	21.104	348
女性	4	30.750	41	3	3.333	42
【就農時年齢】						
29歳以下	18	84.056	103	16	36.938	105
30～39歳	19	63.263	164	17	6.647	166
40～49歳	16	23.500	114	17	18.765	113
50～59歳	0	0.000	2	0	0.000	2
60歳以上	1	0.000	6	1	0.000	6
【就農経過年】						
1・2年目	9	10.333	88	9	5.667	88
3・4年目	7	17.429	57	6	12.000	58
5年目以上	38	75.684	240	36	25.000	242
【売上】						
500万円未満	13	5.615	121	13	4.923	121
500～1,000万円未満	11	33.818	73	10	32.400	74
1,000万円以上	23	66.087	125	20	13.100	128
【経営作物】						
水稲・麦・雑穀類・豆類	11	3.182	69	10	4.000	70
露地野菜	9	27.778	85	9	27.778	85
施設野菜	2	0.000	90	2	0.000	90
花き・花木	0	0.000	16	0	0.000	16
果樹	5	0.000	113	5	0.000	113
その他耕種作物	0	0.000	9	0	0.000	9
酪農	5	28.200	0	4	18.750	1
その他畜産	21	126.762	3	20	32.600	4
その他	1	3.000	4	1	6.000	4
【ブロック】						
北海道	3	11.667	9	3	13.333	9
東北	16	80.375	101	15	25.133	102
北陸	2	0.000	15	2	0.000	15
関東・東山	4	0.000	57	3	0.000	58
東海	1	0.000	16	1	0.000	16
近畿	4	18.000	22	4	2.500	22
中国	1	28.000	17	1	1.000	17
四国	6	28.333	46	6	2.500	46
九州	16	92.313	98	16	36.250	98
沖縄	1	23.000	9	0	0.000	10

問30現在と就農時の経営状況について

【現在の経営状況】農作物の売上高(農産加工等を含む) ※昨年度決算時

【農作物の売上高(農産加工等を含む)】

【農業所得(※農業次世代人材投資資金は含まない)】

【農外所得(※農業次世代人材投資資金は含まない)】

	現在			就農1年目			現在			就農1年目			現在			就農1年目		
	回答者数	平均(万円)	不明	回答者数	平均(万円)	不明	回答者数	平均(万円)	不明	回答者数	平均(万円)	不明	回答者数	平均(万円)	不明	回答者数	平均(万円)	不明
全国合計	366	1137.0	78	330	410.1	114	365	256.8	79	320	91.1	124	332	62.8	112	293	48.6	151
【農業との関わり】																		
非農家出身	35	1226.9	4	32	365.8	7	35	203.7	4	31	65.0	8	33	76.5	6	31	57.0	8
祖父母が農家	70	848.6	11	62	325.1	19	70	141.0	11	57	82.4	24	63	43.5	18	54	33.7	27
農家出身	261	1202.4	63	236	438.4	88	260	295.2	64	232	96.7	92	236	66.0	88	208	51.3	116
【性別】																		
男性	330	1187.8	66	301	419.7	95	331	271.2	65	293	95.8	103	300	67.1	96	267	49.3	129
女性	35	662.2	10	28	285.4	17	33	118.7	12	26	37.5	19	31	23.1	14	25	43.0	20
【就農時年齢】																		
29歳以下	96	1450.3	25	93	419.6	28	96	348.9	25	91	107.8	30	90	70.6	31	86	42.9	35
30～39歳	156	1153.0	27	134	400.4	49	152	254.1	31	127	79.8	56	135	58.9	48	117	28.9	66
40～49歳	106	881.7	24	94	416.7	36	108	186.3	22	95	92.1	35	98	51.6	32	84	70.7	46
50～59歳	2	900.0	0	2	525.0	0	2	175.0	0	1	-50.0	1	2	75.0	0	1	0.0	1
60歳以上	5	240.0	2	6	336.7	1	6	184.2	1	5	93.0	2	6	216.7	1	5	246.0	2
【就農経過年】																		
1・2年目	75	532.0	22	62	279.2	35	74	75.7	23	57	58.7	40	69	38.4	28	54	52.6	43
3・4年目	56	709.1	8	52	370.1	12	57	234.5	7	51	68.2	13	52	38.3	12	47	70.0	17
5年目以上	234	1429.7	44	212	451.2	66	233	319.6	45	208	102.7	70	210	77.1	68	188	42.4	90
【売上】																		
500万円未満	134	237.7	0	113	175.8	21	128	73.2	6	105	43.9	29	121	55.7	13	102	47.3	32
500～1,000万円未満	84	712.2	0	79	324.9	5	83	180.1	1	76	58.6	8	75	65.5	9	66	62.3	18
1,000万円以上	148	2192.4	0	126	661.4	22	147	459.4	1	123	147.1	25	130	69.2	18	111	39.7	37
【経営作物】																		
水稲・麦・雑穀類・豆類	62	1217.0	18	56	345.5	24	65	248.9	15	58	81.3	22	58	81.1	22	48	48.1	32
露地野菜	76	1143.8	18	62	386.3	32	73	194.1	21	57	86.1	37	66	45.7	28	57	37.1	37
施設野菜	78	970.5	14	74	451.2	18	77	234.8	15	70	84.0	22	70	57.7	22	63	54.8	29
花き・花木	14	1025.8	2	12	590.8	4	11	400.5	5	11	66.1	5	11	100.0	5	11	101.8	5
果樹	102	1013.1	16	96	375.5	22	102	294.8	16	92	99.2	26	94	53.4	24	84	44.9	34
その他耕種作物	8	1634.5	1	7	420.9	2	8	172.4	1	7	145.4	2	8	111.0	1	8	62.4	1
酪農	4	2672.5	1	3	592.0	2	4	16.0	1	4	52.5	1	4	3.5	1	3	53.3	2
その他畜産	18	1641.1	6	16	557.5	8	20	370.4	4	18	134.4	6	18	111.3	6	17	48.6	7
その他	4	1765.5	1	4	462.5	1	5	398.4	0	3	50.0	2	3	20.0	2	2	0.0	3
【ブロック】																		
北海道	10	1839.3	2	8	592.6	4	9	315.6	3	7	253.3	5	10	140.5	2	8	75.4	4
東北	94	794.3	23	83	345.9	34	94	197.5	23	83	67.6	34	84	45.2	33	74	41.4	43
北陸	13	1490.0	4	13	355.4	4	13	243.8	4	13	76.5	4	11	172.7	6	11	46.4	6
関東・東山	50	1639.9	11	47	463.4	14	48	387.1	13	44	108.9	17	40	53.8	21	37	38.0	24
東海	16	1155.3	1	12	189.2	5	16	46.6	1	12	17.3	5	13	111.3	4	12	124.6	5
近畿	21	1168.7	5	18	419.3	8	22	432.5	4	17	131.8	9	22	85.0	4	17	131.3	9
中国	17	824.9	1	17	356.8	1	17	191.2	1	15	83.0	3	17	49.3	1	15	65.7	3
四国	44	1101.8	8	41	309.0	11	45	196.0	7	39	75.9	13	43	43.9	9	37	26.7	15
九州	94	1172.5	20	88	513.8	26	93	264.4	21	88	104.8	26	86	63.8	28	80	35.2	34
沖縄	7	856.1	3	3	567.7	7	8	458.8	2	2	50.0	8	6	10.0	4	2	75.0	8

問30現在と就農時の経営状況について

③売上額の高い作物および関連事業【1位】

	回答者数	水稲	麦・雑穀類・豆類	露地野菜	施設野菜	花き・花木	工芸作物目(菜種、茶、たばこ等)	果樹	きのこ	その他の耕種作物目	酪農	肉用牛	養鶏	その他畜産	その他	不明
全国合計	443	72 16.3	8 1.8	94 21.2	92 20.8	16 3.6	5 1.1	118 26.6	2 0.5	2 0.5	5 1.1	23 5.2	0 0.0	1 0.2	5 1.1	1
【農業との関わり】																
非農家出身	39	5 12.8	0 0.0	10 25.6	9 23.1	2 5.1	0 0.0	10 25.6	0 0.0	0 0.0	0 0.0	2 5.1	0 0.0	0 0.0	1 2.6	0
祖父母が農家	81	9 11.1	3 3.7	23 28.4	19 23.5	1 1.2	0 0.0	21 25.9	0 0.0	0 0.0	0 0.0	3 3.7	0 0.0	0 0.0	2 2.5	0
農家出身	323	58 18.0	5 1.5	61 18.9	64 19.8	13 4.0	5 1.5	87 26.9	2 0.6	2 0.6	5 1.5	18 5.6	0 0.0	1 0.3	2 0.6	1
【性別】																
男性	395	63 15.9	8 2.0	79 20.0	82 20.8	12 3.0	4 1.0	111 28.1	2 0.5	2 0.5	5 1.3	21 5.3	0 0.0	1 0.3	5 1.3	1
女性	45	8 17.8	0 0.0	15 33.3	10 22.2	4 8.9	1 2.2	5 11.1	0 0.0	0 0.0	0 0.0	2 4.4	0 0.0	0 0.0	0 0.0	0
【就農時年齢】																
29歳以下	121	15 12.4	6 5.0	23 19.0	24 19.8	3 2.5	1 0.8	32 26.4	1 0.8	2 1.7	2 1.7	10 8.3	0 0.0	0 0.0	2 1.7	0
30～39歳	182	32 17.6	2 1.1	39 21.4	43 23.6	4 2.2	4 2.2	46 25.3	1 0.5	0 0.0	2 1.1	8 4.4	0 0.0	1 0.5	0 0.0	1
40～49歳	130	25 19.2	0 0.0	31 23.8	23 17.7	8 6.2	0 0.0	35 26.9	0 0.0	0 0.0	1 0.8	5 3.8	0 0.0	0 0.0	2 1.5	0
50～59歳	2	0 0.0	0 0.0	0 0.0	1 50.0	0 0.0	0 0.0	1 50.0	0 0.0	0 0.0	0 0.0	0 0.0	0 0.0	0 0.0	0 0.0	0
60歳以上	7	0 0.0	0 0.0	1 14.3	1 14.3	1 14.3	0 0.0	3 42.9	0 0.0	0 0.0	0 0.0	0 0.0	0 0.0	0 0.0	1 14.3	0
【就農経過年】																
1・2年目	97	15 15.5	1 1.0	30 30.9	16 16.5	5 5.2	1 1.0	24 24.7	0 0.0	0 0.0	0 0.0	4 4.1	0 0.0	0 0.0	1 1.0	0
3・4年目	64	9 14.1	0 0.0	11 17.2	19 29.7	3 4.7	1 1.6	16 25.0	0 0.0	0 0.0	0 0.0	4 6.3	0 0.0	0 0.0	1 1.6	0
5年目以上	277	48 17.3	7 2.5	53 19.1	54 19.5	8 2.9	3 1.1	76 27.4	2 0.7	2 0.7	5 1.8	15 5.4	0 0.0	1 0.4	3 1.1	1
【売上】																
500万円未満	134	23 17.2	2 1.5	32 23.9	28 20.9	7 5.2	1 0.7	35 26.1	1 0.7	0 0.0	0 0.0	3 2.2	0 0.0	0 0.0	2 1.5	0
500～1,000万円未満	84	7 8.3	2 2.4	17 20.2	25 29.8	2 2.4	0 0.0	27 32.1	1 1.2	0 0.0	0 0.0	3 3.6	0 0.0	0 0.0	0 0.0	0
1,000万円以上	148	25 16.9	3 2.0	27 18.2	25 16.9	5 3.4	3 2.0	40 27.0	0 0.0	2 1.4	4 2.7	11 7.4	0 0.0	1 0.7	2 1.4	0
【経営作物】																
水稲・麦・雑穀類・豆類	80	72 90.0	8 10.0	0 0.0	0 0.0	0 0.0	0 0.0	0 0.0	0 0.0	0 0.0	0 0.0	0 0.0	0 0.0	0 0.0	0 0.0	0
露地野菜	94	0 0.0	0 0.0	94 100.0	0 0.0	0 0.0	0 0.0	0 0.0	0 0.0	0 0.0	0 0.0	0 0.0	0 0.0	0 0.0	0 0.0	0
施設野菜	92	0 0.0	0 0.0	0 0.0	92 100.0	0 0.0	0 0.0	0 0.0	0 0.0	0 0.0	0 0.0	0 0.0	0 0.0	0 0.0	0 0.0	0
花き・花木	16	0 0.0	0 0.0	0 0.0	0 0.0	16 100.0	0 0.0	0 0.0	0 0.0	0 0.0	0 0.0	0 0.0	0 0.0	0 0.0	0 0.0	0
果樹	118	0 0.0	0 0.0	0 0.0	0 0.0	0 0.0	0 0.0	118 100.0	0 0.0	0 0.0	0 0.0	0 0.0	0 0.0	0 0.0	0 0.0	0
その他耕種作物目	9	0 0.0	0 0.0	0 0.0	0 0.0	0 0.0	5 55.6	0 0.0	2 22.2	2 22.2	0 0.0	0 0.0	0 0.0	0 0.0	0 0.0	0
酪農	5	0 0.0	0 0.0	0 0.0	0 0.0	0 0.0	0 0.0	0 0.0	0 0.0	0 0.0	5 100.0	0 0.0	0 0.0	0 0.0	0 0.0	0
その他畜産	24	0 0.0	0 0.0	0 0.0	0 0.0	0 0.0	0 0.0	0 0.0	0 0.0	0 0.0	0 0.0	23 95.8	0 0.0	1 4.2	0 0.0	0
その他	5	0 0.0	0 0.0	0 0.0	0 0.0	0 0.0	0 0.0	0 0.0	0 0.0	0 0.0	0 0.0	0 0.0	0 0.0	0 0.0	5 100.0	0
【ブロック】																
北海道	11	3 27.3	1 9.1	2 18.2	1 9.1	0 0.0	0 0.0	2 18.2	0 0.0	2 18.2	0 0.0	0 0.0	0 0.0	0 0.0	0 0.0	1
東北	117	24 20.5	2 1.7	26 22.2	13 11.1	3 2.6	2 1.7	35 29.9	1 0.9	0 0.0	4 3.4	5 4.3	0 0.0	1 0.9	1 0.9	0
北陸	17	10 58.8	0 0.0	5 29.4	0 0.0	0 0.0	0 0.0	2 11.8	0 0.0	0 0.0	0 0.0	0 0.0	0 0.0	0 0.0	0 0.0	0
関東・東山	61	9 14.8	2 3.3	20 32.8	17 27.9	0 0.0	0 0.0	13 21.3	0 0.0	0 0.0	0 0.0	0 0.0	0 0.0	0 0.0	0 0.0	0
東海	17	3 17.6	0 0.0	5 29.4	4 23.5	1 5.9	0 0.0	3 17.6	0 0.0	0 0.0	0 0.0	0 0.0	0 0.0	0 0.0	1 5.9	0
近畿	26	5 19.2	0 0.0	1 3.8	9 34.6	0 0.0	0 0.0	9 34.6	0 0.0	0 0.0	0 0.0	2 7.7	0 0.0	0 0.0	0 0.0	0
中国	18	1 5.6	0 0.0	0 0.0	5 27.8	1 5.6	1 5.6	9 50.0	0 0.0	0 0.0	0 0.0	1 5.6	0 0.0	0 0.0	0 0.0	0
四国	52	7 13.5	1 1.9	9 17.3	9 17.3	3 5.8	0 0.0	19 36.5	1 1.9	0 0.0	1 1.9	2 3.8	0 0.0	0 0.0	0 0.0	0
九州	114	10 8.8	2 1.8	23 20.2	32 28.1	7 6.1	2 1.8	24 21.1	0 0.0	0 0.0	0 0.0	12 10.5	0 0.0	0 0.0	2 1.8	0
沖縄	10	0 0.0	0 0.0	3 30.0	2 20.0	1 10.0	0 0.0	2 20.0	0 0.0	0 0.0	0 0.0	1 10.0	0 0.0	0 0.0	1 10.0	0

③売上額の高い作物および関連事業【2位】

	回答者数	水稲	麦・雑穀類・豆類	露地野菜	施設野菜	花き・花木	工芸作物目(菜種、茶、たばこ等)	果樹	きのこ	その他の耕種作物目	酪農	肉用牛	養鶏	その他畜産	その他	不明
全国合計	229	61 26.6	21 9.2	81 35.4	31 13.5	1 0.4	0 0.0	15 6.6	1 0.4	3 1.3	1 0.4	3 1.3	1 0.4	1 0.4	9 3.9	215
【農業との関わり】																
非農家出身	17	7 41.2	0 0.0	5 29.4	3 17.6	0 0.0	0 0.0	2 11.8	0 0.0	0 0.0	0 0.0	0 0.0	0 0.0	0 0.0	0 0.0	22
祖父母が農家	39	8 20.5	0 0.0	13 33.3	10 25.6	0 0.0	0 0.0	3 7.7	0 0.0	1 2.6	0 0.0	0 0.0	0 0.0	0 0.0	4 10.3	42
農家出身	173	46 26.6	21 12.1	63 36.4	18 10.4	1 0.6	0 0.0	10 5.8	1 0.6	2 1.2	1 0.6	3 1.7	1 0.6	1 0.6	5 2.9	151
【性別】																
男性	203	56 27.6	20 9.9	72 35.5	28 13.8	1 0.5	0 0.0	8 3.9	1 0.5	3 1.5	1 0.5	3 1.5	1 0.5	1 0.5	8 3.9	193
女性	25	5 20.0	1 4.0	8 32.0	3 12.0	0 0.0	0 0.0	7 28.0	0 0.0	0 0.0	0 0.0	0 0.0	0 0.0	0 0.0	1 4.0	20
【就農時年齢】																
29歳以下	65	17 26.2	5 7.7	23 35.4	9 13.8	0 0.0	0 0.0	2 3.1	0 0.0	1 1.5	1 1.5	2 3.1	0 0.0	1 1.5	4 6.2	56
30～39歳	96	22 22.9	10 10.4	34 35.4	17 17.7	0 0.0	0 0.0	6 6.3	0 0.0	2 2.1	0 0.0	1 1.0	0 0.0	0 0.0	4 4.2	87
40～49歳	64	21 32.8	6 9.4	22 34.4	5 7.8	1 1.6	0 0.0	6 9.4	1 1.6	0 0.0	0 0.0	0 0.0	1 1.6	0 1.6	1 1.6	66
50～59歳	1	1 100.0	0 0.0	0 0.0	0 0.0	0 0.0	0 0.0	0 0.0	0 0.0	0 0.0	0 0.0	0 0.0	0 0.0	0 0.0	0 0.0	1
60歳以上	3	0 0.0	0 0.0	2 66.7	0 0.0	0 0.0	0 0.0	1 33.3	0 0.0	0 0.0	0 0.0	0 0.0	0 0.0	0 0.0	0 0.0	4
【就農経過年】																
1・2年目	40	6 15.0	3 7.5	13 32.5	10 25.0	0 0.0	0 0.0	5 12.5	0 0.0	1 2.5	0 0.0	0 0.0	0 0.0	0 0.0	2 5.0	57
3・4年目	35	9 25.7	3 8.6	12 34.3	4 11.4	0 0.0	0 0.0	3 8.6	0 0.0	0 0.0	1 2.9	0 0.0	0 0.0	0 0.0	3 8.6	29
5年目以上	152	45 29.6	15 9.9	55 36.2	17 11.2	1 0.7	0 0.0	7 4.6	1 0.7	2 1.3	0 0.0	3 2.0	1 0.7	1 0.7	4 2.6	126
【売上】																
500万円未満	74	13 17.6	3 4.1	32 43.2	13 17.6	0 0.0	0 0.0	7 9.5	1 1.4	2 2.7	1 1.4	0 0.0	0 0.0	0 0.0	2 2.7	60
500～1,000万円未満	46	19 41.3	3 6.5	12 26.1	2 4.3	0 0.0	0 0.0	3 6.5	0 0.0	0 0.0	0 0.0	0 0.0	1 2.2	1 2.2	5 10.9	38
1,000万円以上	70	19 27.1	11 15.7	21 30.0	10 14.3	1 1.4	0 0.0	3 4.3	0 0.0	1 1.4	0 0.0	3 4.3	0 0.0	0 0.0	1 1.4	78
【経営作物】																
水稲・麦・雑穀類・豆類	58	0 0.0	18 31.0	27 46.6	10 17.2	0 0.0	0 0.0	2 3.4	0 0.0	0 0.0	0 0.0	0 0.0	0 0.0	1 1.7	0 0.0	22
露地野菜	53	25 47.2	1 1.9	0 0.0	15 28.3	0 0.0	0 0.0	5 9.4	1 1.9	1 1.9	0 0.0	0 0.0	1 1.9	0 0.0	4 7.5	41
施設野菜	48	14 29.2	0 0.0	29 60.4	0 0.0	0 0.0	0 0.0	4 8.3	0 0.0	0 0.0	0 0.0	0 0.0	0 0.0	0 0.0	1 2.1	44
花き・花木	7	1 14.3	0 0.0	3 42.9	0 0.0	0 0.0	0 0.0	2 28.6	0 0.0	0 0.0	0 0.0	0 0.0	0 0.0	0 0.0	1 14.3	9
果樹	39	13 33.3	0 0.0	16 41.0	4 10.3	1 2.6	0 0.0	0 0.0	0 0.0	2 5.1	0 0.0	0 0.0	0 0.0	0 0.0	3 7.7	79
その他耕種作物目	8	0 0.0	1 12.5	5 62.5	0 0.0	0 0.0	0 0.0	2 25.0	0 0.0	0 0.0	0 0.0	0 0.0	0 0.0	0 0.0	0 0.0	1
酪農	3	0 0.0	0 0.0	0 0.0	0 0.0	0 0.0	0 0.0	0 0.0	0 0.0	0 0.0	0 0.0	3 100.0	0 0.0	0 0.0	0 0.0	2
その他畜産	11	8 72.7	1 9.1	1 9.1	0 0.0	0 0.0	0 0.0	0 0.0	0 0.0	0 0.0	1 9.1	0 0.0	0 0.0	0 0.0	0 0.0	13
その他	2	0 0.0	0 0.0	0 0.0	2 100.0	0 0.0	0 0.0	0 0.0	0 0.0	0 0.0	0 0.0	0 0.0	0 0.0	0 0.0	0 0.0	3
【ブロック】																
北海道	7	0 0.0	2 28.6	1 14.3	1 14.3	0 0.0	0 0.0	2 28.6	0 0.0	0 0.0	0 0.0	0 0.0	0 0.0	1 14.3	0 0.0	5
東北	64	21 32.8	5 7.8	20 31.3	9 14.1	0 0.0	0 0.0	3 4.7	0 0.0	0 0.0	0 0.0	2 3.1	1 1.6	0 0.0	3 4.7	53
北陸	8	1 12.5	0 0.0	5 62.5	2 25.0	0 0.0	0 0.0	0 0.0	0 0.0	0 0.0	0 0.0	0 0.0	0 0.0	0 0.0	0 0.0	9
関東・東山	23	3 13.0	2 8.7	11 47.8	4 17.4	0 0.0	0 0.0	2 8.7	1 4.3	0 0.0	0 0.0	0 0.0	0 0.0	0 0.0	0 0.0	38
東海	7	1 14.3	2 28.6	1 14.3	2 28.6	0 0.0	0 0.0	1 14.3	0 0.0	0 0.0	0 0.0	0 0.0	0 0.0	0 0.0	0 0.0	10
近畿	17	5 29.4	1 5.9	9 52.9	1 5.9	0 0.0	0 0.0	1 5.9	0 0.0	0 0.0	0 0.0	0 0.0	0 0.0	0 0.0	0 0.0	9
中国	11	4 36.4	1 9.1	4 36.4	1 9.1	1 9.1	0 0.0	0 0.0	0 0.0	0 0.0	0 0.0	0 0.0	0 0.0	0 0.0	0 0.0	7
四国	28	8 28.6	2 7.1	11 39.3	0 0.0	0 0.0	0 0.0	3 10.7	0 0.0	0 0.0	0 0.0	1 3.6	0 0.0	0 0.0	3 10.7	24
九州	59	18 30.5	6 10.2	17 28.8	9 15.3	0 0.0	0 0.0	3 5.1	0 0.0	2 3.4	1 1.7	0 0.0	0 0.0	0 0.0	3 5.1	55
沖縄	5	0 0.0	0 0.0	2 40.0	2 40.0	0 0.0	0 0.0	0 0.0	0 0.0	1 20.0	0 0.0	0 0.0	0 0.0	0 0.0	0 0.0	5

問30現在と就農時の経営状況について

③売上額の高い作物および関連事業【3位】

	回答者数	水稲	麦・雑穀類・豆類	露地野菜	施設野菜	花き・花木	工芸作物目(菜種、茶、たばこ等)	果樹	きのこ	その他の耕種作物目	酪農	肉用牛	養鶏	その他畜産	その他	不明
全国合計	103	14 13.6	16 15.5	28 27.2	12 11.7	4 3.9	4 3.9	5 4.9	2 1.9	5 4.9	0 0.0	0 0.0	1 1.0	0 0.0	12 11.7	341
【農業との関わり】																
非農家出身	7	0 0.0	1 14.3	1 14.3	2 28.6	0 0.0	1 14.3	0 0.0	0 0.0	0 0.0	0 0.0	0 0.0	0 0.0	0 0.0	2 28.6	32
祖父母が農家	15	4 26.7	3 20.0	2 13.3	0 0.0	0 0.0	1 6.7	0 0.0	1 6.7	1 6.7	0 0.0	0 0.0	0 0.0	0 0.0	3 20.0	66
農家出身	81	10 12.3	12 14.8	25 30.9	10 12.3	4 4.9	2 2.5	5 6.2	1 1.2	4 4.9	0 0.0	0 0.0	1 1.2	0 0.0	7 8.6	243
【性別】																
男性	94	12 12.8	14 14.9	27 28.7	11 11.7	3 3.2	4 4.3	4 4.3	2 2.1	5 5.3	0 0.0	0 0.0	1 1.1	0 0.0	11 11.7	302
女性	9	2 22.2	2 22.2	1 11.1	1 11.1	1 11.1	0 0.0	1 11.1	0 0.0	0 0.0	0 0.0	0 0.0	0 0.0	1 11.1	36	
【就農時年齢】																
29歳以下	24	5 20.8	6 25.0	8 33.3	0 0.0	1 4.2	0 0.0	1 4.2	0 0.0	1 4.2	0 0.0	0 0.0	1 4.2	0 0.0	1 4.2	97
30～39歳	52	8 15.4	5 9.6	15 28.8	6 11.5	2 3.8	1 1.9	4 7.7	2 3.8	3 5.8	0 0.0	0 0.0	0 0.0	0 0.0	6 11.5	131
40～49歳	24	1 4.2	4 16.7	4 16.7	6 25.0	1 4.2	2 8.3	0 0.0	0 0.0	1 4.2	0 0.0	0 0.0	0 0.0	0 0.0	5 20.8	106
50～59歳	1	0 0.0	1 100.0	0 0.0	0 0.0	0 0.0	0 0.0	0 0.0	0 0.0	0 0.0	0 0.0	0 0.0	0 0.0	0 0.0	0 0.0	1
60歳以上	2	0 0.0	0 0.0	1 50.0	0 0.0	0 0.0	1 50.0	0 0.0	0 0.0	0 0.0	0 0.0	0 0.0	0 0.0	0 0.0	0 0.0	5
【就農経過年】																
1・2年目	20	2 10.0	4 20.0	5 25.0	2 10.0	0 0.0	2 10.0	2 10.0	0 0.0	2 10.0	0 0.0	0 0.0	0 0.0	0 0.0	1 5.0	77
3・4年目	17	3 17.6	3 17.6	3 17.6	2 11.8	1 5.9	2 11.8	0 0.0	1 5.9	0 0.0	0 0.0	0 0.0	1 5.9	0 0.0	1 5.9	47
5年目以上	65	9 13.8	9 13.8	19 29.2	8 12.3	3 4.6	0 0.0	3 4.6	1 1.5	3 4.6	0 0.0	0 0.0	0 0.0	0 0.0	10 15.4	213
【売上】																
500万円未満	33	1 3.0	7 21.2	8 24.2	2 6.1	2 6.1	4 12.1	2 6.1	2 6.1	0 0.0	0 0.0	0 0.0	1 3.0	0 0.0	4 12.1	101
500～1,000万円未満	19	2 10.5	1 5.3	6 31.6	2 10.5	0 0.0	0 0.0	1 5.3	0 0.0	4 21.1	0 0.0	0 0.0	0 0.0	0 0.0	3 15.8	65
1,000万円以上	34	9 26.5	6 17.6	9 26.5	5 14.7	1 2.9	0 0.0	1 2.9	0 0.0	0 0.0	0 0.0	0 0.0	0 0.0	0 0.0	3 8.8	114
【経営作物】																
水稲・麦・雑穀類・豆類	36	0 0.0	7 19.4	14 38.9	7 19.4	2 5.6	0 0.0	1 2.8	0 0.0	1 2.8	0 0.0	0 0.0	0 0.0	0 0.0	4 11.1	44
露地野菜	17	3 17.6	5 29.4	0 0.0	2 11.8	0 0.0	1 5.9	1 5.9	0 0.0	2 11.8	0 0.0	0 0.0	0 0.0	0 0.0	3 17.6	77
施設野菜	21	5 23.8	4 19.0	4 19.0	0 0.0	1 4.8	1 4.8	2 9.5	2 9.5	0 0.0	0 0.0	0 0.0	0 0.0	0 0.0	2 9.5	71
花き・花木	5	1 20.0	0 0.0	0 0.0	1 20.0	0 0.0	2 40.0	0 0.0	0 0.0	1 20.0	0 0.0	0 0.0	0 0.0	0 0.0	0 0.0	11
果樹	11	1 9.1	0 0.0	6 54.5	2 18.2	1 9.1	0 0.0	0 0.0	0 0.0	0 0.0	0 0.0	0 0.0	0 0.0	0 0.0	1 9.1	107
その他耕種作物目	4	3 75.0	0 0.0	0 0.0	0 0.0	0 0.0	0 0.0	1 25.0	0 0.0	0 0.0	0 0.0	0 0.0	0 0.0	0 0.0	0 0.0	5
酪農	1	0 0.0	0 0.0	1 100.0	0 0.0	0 0.0	0 0.0	0 0.0	0 0.0	0 0.0	0 0.0	0 0.0	0 0.0	0 0.0	0 0.0	4
その他畜産	7	1 14.3	0 0.0	2 28.6	0 0.0	0 0.0	0 0.0	0 0.0	0 0.0	1 14.3	0 0.0	0 0.0	1 14.3	0 0.0	2 28.6	17
その他	1	0 0.0	0 0.0	1 100.0	0 0.0	0 0.0	0 0.0	0 0.0	0 0.0	0 0.0	0 0.0	0 0.0	0 0.0	0 0.0	0 0.0	4
【ブロック】																
北海道	2	0 0.0	0 0.0	2 100.0	0 0.0	0 0.0	0 0.0	0 0.0	0 0.0	0 0.0	0 0.0	0 0.0	0 0.0	0 0.0	0 0.0	10
東北	25	2 8.0	3 12.0	5 20.0	4 16.0	2 8.0	1 4.0	1 4.0	1 4.0	3 12.0	0 0.0	0 0.0	0 0.0	0 0.0	3 12.0	92
北陸	3	0 0.0	0 0.0	1 33.3	2 66.7	0 0.0	0 0.0	0 0.0	0 0.0	0 0.0	0 0.0	0 0.0	0 0.0	0 0.0	0 0.0	14
関東・東山	12	2 16.7	2 16.7	3 25.0	2 16.7	0 0.0	0 0.0	1 8.3	1 8.3	0 0.0	0 0.0	0 0.0	0 0.0	0 0.0	1 8.3	49
東海	3	0 0.0	0 0.0	1 33.3	1 33.3	0 0.0	1 33.3	0 0.0	0 0.0	0 0.0	0 0.0	0 0.0	0 0.0	0 0.0	0 0.0	14
近畿	10	3 30.0	1 10.0	2 20.0	1 10.0	1 10.0	0 0.0	0 0.0	0 0.0	1 10.0	0 0.0	0 0.0	0 0.0	0 0.0	1 10.0	16
中国	5	1 20.0	1 20.0	0 0.0	0 0.0	1 20.0	0 0.0	1 20.0	0 0.0	1 20.0	0 0.0	0 0.0	0 0.0	0 0.0	0 0.0	13
四国	16	3 18.8	3 18.8	5 31.3	0 0.0	0 0.0	0 0.0	1 6.3	0 0.0	0 0.0	0 0.0	0 0.0	0 0.0	0 0.0	4 25.0	36
九州	25	3 12.0	6 24.0	9 36.0	1 4.0	0 0.0	2 8.0	0 0.0	0 0.0	0 0.0	0 0.0	0 0.0	1 4.0	0 0.0	3 12.0	89
沖縄	2	0 0.0	0 0.0	0 0.0	1 50.0	0 0.0	0 0.0	1 50.0	0 0.0	0 0.0	0 0.0	0 0.0	0 0.0	0 0.0	0 0.0	8

問30現在と就農時の経営状況について

③売上額の高い作物および関連事業【1位・2位・3位合計】

	回答者数	水稲	麦・雑穀類・豆類	露地野菜	施設野菜	花き・花木	工芸作物目(菜種、茶、たばこ等)	果樹	きのこ	その他の耕種作物目	酪農	肉用牛	養鶏	その他畜産	その他	不明
全国合計	443	147 33.2	45 10.2	203 45.8	135 30.5	21 4.7	9 2.0	138 31.2	5 1.1	10 2.3	6 1.4	26 5.9	2 0.5	2 0.5	26 5.9	1
【農業との関わり】																
非農家出身	39	12 30.8	1 2.6	16 41.0	14 35.9	2 5.1	1 2.6	12 30.8	0 0.0	0 0.0	0 0.0	2 5.1	0 0.0	0 0.0	3 7.7	0
祖父母が農家	81	21 25.9	6 7.4	38 46.9	29 35.8	1 1.2	1 1.2	24 29.6	1 1.2	2 2.5	0 0.0	3 3.7	0 0.0	0 0.0	9 11.1	0
農家出身	323	114 35.3	38 11.8	149 46.1	92 28.5	18 5.6	7 2.2	102 31.6	4 1.2	8 2.5	6 1.9	21 6.5	2 0.6	2 0.6	14 4.3	1
【性別】																
男性	395	131 33.2	42 10.6	178 45.1	121 30.6	16 4.1	8 2.0	123 31.1	5 1.3	10 2.5	6 1.5	24 6.1	2 0.5	2 0.5	24 6.1	1
女性	45	15 33.3	3 6.7	24 53.3	14 31.1	5 11.1	1 2.2	13 28.9	0 0.0	0 0.0	0 0.0	2 4.4	0 0.0	0 0.0	2 4.4	0
【就農時年齢】																
29歳以下	121	37 30.6	17 14.0	54 44.6	33 27.3	4 3.3	1 0.8	35 28.9	1 0.8	4 3.3	3 2.5	12 9.9	1 0.8	1 0.8	7 5.8	0
30～39歳	182	62 34.1	17 9.3	88 48.4	66 36.3	6 3.3	5 2.7	56 30.8	3 1.6	5 2.7	2 1.1	9 4.9	0 0.0	1 0.5	10 5.5	1
40～49歳	130	47 36.2	10 7.7	57 43.8	34 26.2	10 7.7	2 1.5	41 31.5	1 0.8	1 0.8	1 0.8	5 3.8	1 0.8	0 0.0	8 6.2	0
50～59歳	2	1 50.0	1 50.0	0 0.0	1 50.0	0 0.0	0 0.0	1 50.0	0 0.0	0 0.0	0 0.0	0 0.0	0 0.0	0 0.0	0 0.0	0
60歳以上	7	0 0.0	0 0.0	4 57.1	1 14.3	1 14.3	1 14.3	4 57.1	0 0.0	0 0.0	0 0.0	0 0.0	0 0.0	0 0.0	1 14.3	0
【就農経過年】																
1・2年目	97	23 23.7	8 8.2	48 49.5	28 28.9	5 5.2	3 3.1	31 32.0	0 0.0	3 3.1	0 0.0	4 4.1	0 0.0	0 0.0	4 4.1	0
3・4年目	64	21 32.8	6 9.4	26 40.6	25 39.1	4 6.3	3 4.7	19 29.7	1 1.6	0 0.0	1 1.6	4 6.3	1 1.6	0 0.0	5 7.8	0
5年目以上	277	102 36.8	31 11.2	127 45.8	79 28.5	12 4.3	3 1.1	86 31.0	4 1.4	7 2.5	5 1.8	18 6.5	1 0.4	2 0.7	17 6.1	1
【売上】																
500万円未満	134	37 27.6	12 9.0	72 53.7	43 32.1	9 6.7	5 3.7	44 32.8	4 3.0	2 1.5	1 0.7	3 2.2	1 0.7	0 0.0	8 6.0	0
500～1,000万円未満	84	28 33.3	6 7.1	35 41.7	29 34.5	2 2.4	0 0.0	31 36.9	1 1.2	4 4.8	0 0.0	3 3.6	1 1.2	1 1.2	8 9.5	0
1,000万円以上	148	53 35.8	20 13.5	57 38.5	40 27.0	7 4.7	3 2.0	44 29.7	0 0.0	3 2.0	4 2.7	14 9.5	0 0.0	1 0.7	6 4.1	0
【経営作物】																
水稲・麦・雑穀類・豆類	80	72 90.0	33 41.3	41 51.3	17 21.3	2 2.5	0 0.0	3 3.8	0 0.0	1 1.3	0 0.0	0 0.0	0 0.0	1 1.3	4 5.0	0
露地野菜	94	28 29.8	6 6.4	94 100.0	17 18.1	0 0.0	1 1.1	6 6.4	1 1.1	3 3.2	0 0.0	0 0.0	1 1.1	0 0.0	7 7.4	0
施設野菜	92	19 20.7	4 4.3	33 35.9	92 100.0	1 1.1	1 1.1	6 6.5	2 2.2	0 0.0	0 0.0	0 0.0	0 0.0	0 0.0	3 3.3	0
花き・花木	16	2 12.5	0 0.0	3 18.8	1 6.3	16 100.0	2 12.5	2 12.5	0 0.0	1 6.3	0 0.0	0 0.0	0 0.0	0 0.0	1 6.3	0
果樹	118	14 11.9	0 0.0	22 18.6	6 5.1	2 1.7	0 0.0	118 100.0	0 0.0	2 1.7	0 0.0	0 0.0	0 0.0	0 0.0	4 3.4	0
その他耕種作物目	9	3 33.3	1 11.1	5 55.6	0 0.0	0 0.0	5 55.6	3 33.3	2 22.2	2 22.2	0 0.0	0 0.0	0 0.0	0 0.0	0 0.0	0
酪農	5	0 0.0	0 0.0	1 20.0	0 0.0	0 0.0	0 0.0	0 0.0	0 0.0	0 0.0	5 100.0	3 60.0	0 0.0	0 0.0	0 0.0	0
その他畜産	24	9 37.5	1 4.2	3 12.5	0 0.0	0 0.0	0 0.0	0 0.0	0 0.0	1 4.2	1 4.2	23 95.8	1 4.2	1 4.2	2 8.3	0
その他	5	0 0.0	0 0.0	1 20.0	2 40.0	0 0.0	0 0.0	0 0.0	0 0.0	0 0.0	0 0.0	0 0.0	0 0.0	0 100.0	5 100.0	0
【ブロック】																
北海道	11	3 27.3	3 27.3	5 45.5	2 18.2	0 0.0	0 0.0	4 36.4	0 0.0	2 18.2	0 0.0	0 0.0	0 0.0	1 9.1	0 0.0	1
東北	117	47 40.2	10 8.5	51 43.6	26 22.2	5 4.3	3 2.6	39 33.3	2 1.7	3 2.6	4 3.4	7 6.0	1 0.9	1 0.9	7 6.0	0
北陸	17	11 64.7	0 0.0	11 64.7	4 23.5	0 0.0	0 0.0	2 11.8	0 0.0	0 0.0	0 0.0	0 0.0	0 0.0	0 0.0	0 0.0	0
関東・東山	61	14 23.0	6 9.8	34 55.7	23 37.7	0 0.0	0 0.0	16 26.2	2 3.3	0 0.0	0 0.0	0 0.0	0 0.0	0 0.0	1 1.6	0
東海	17	4 23.5	2 11.8	7 41.2	7 41.2	1 5.9	1 5.9	4 23.5	0 0.0	0 0.0	0 0.0	0 0.0	0 0.0	0 0.0	1 5.9	0
近畿	26	13 50.0	2 7.7	12 46.2	11 42.3	1 3.8	0 0.0	10 38.5	0 0.0	1 3.8	0 0.0	2 7.7	0 0.0	0 0.0	1 3.8	0
中国	18	6 33.3	2 11.1	4 22.2	6 33.3	3 16.7	1 5.6	10 55.6	0 0.0	1 5.6	0 0.0	1 5.6	0 0.0	0 0.0	0 0.0	0
四国	52	18 34.6	6 11.5	25 48.1	9 17.3	3 5.8	0 0.0	23 44.2	1 1.9	0 0.0	1 1.9	3 5.8	0 0.0	0 0.0	7 13.5	0
九州	114	31 27.2	14 12.3	49 43.0	42 36.8	7 6.1	4 3.5	27 23.7	0 0.0	2 1.8	1 0.9	12 10.5	1 0.9	0 0.0	8 7.0	0
沖縄	10	0 0.0	0 0.0	5 50.0	5 50.0	1 10.0	0 0.0	3 30.0	0 0.0	1 10.0	0 0.0	1 10.0	0 0.0	0 0.0	1 10.0	0

問30現在と就農時の経営状況について

④最も売上が大きい野菜

	回答者数	だいこん	にんじん	はくさい	キャベツ	ハウレンソウ	レタス	ねぎ	たまねぎ	きゅうり	なす	トマト	ピーマン	いちご	メロン	すいか	その他の野菜	野菜を販売していない	不明
全国合計	288	1 0.3	2 0.7	1 0.3	6 2.1	5 1.7	7 2.4	22 7.6	8 2.8	14 4.9	15 5.2	18 6.3	9 3.1	36 12.5	3 1.0	6 2.1	116 40.3	19 6.6	156
【農業との関わり】																			
非農家出身	24	0 0.0	1 4.2	0 0.0	0 0.0	0 0.0	0 0.0	0 0.0	1 4.2	2 8.3	1 4.2	0 0.0	3 12.5	4 16.7	0 0.0	2 8.3	10 41.7	0 0.0	15
祖父母が農家	53	0 0.0	0 0.0	0 0.0	0 0.0	2 3.8	3 5.7	2 3.8	3 5.7	2 3.8	2 3.8	4 7.5	4 7.5	8 15.1	0 0.0	1 1.9	20 37.7	2 3.8	28
農家出身	211	1 0.5	1 0.5	1 0.5	6 2.8	3 1.4	4 1.9	19 9.0	7 3.2	12 5.7	13 6.1	15 6.6	8 2.6	33 11.4	3 1.4	5 2.3	102 40.8	16 8.1	142
【性別】																			
男性	254	1 0.4	2 0.8	1 0.4	6 2.4	4 1.6	7 2.8	19 7.5	7 2.8	12 4.7	13 5.1	15 5.9	8 3.1	33 13.0	3 1.2	5 2.0	102 40.2	16 6.3	142
女性	33	0 0.0	0 0.0	0 0.0	0 0.0	1 3.0	0 0.0	1 3.0	1 3.0	2 6.1	2 6.1	3 9.1	1 3.0	3 9.1	0 0.0	1 3.0	13 39.4	3 9.1	12
【就農時年齢】																			
29歳以下	78	1 1.3	0 0.0	0 0.0	2 2.6	3 3.8	1 1.3	6 7.7	3 3.8	3 3.8	3 2.6	3 3.8	1 1.3	12 15.4	0 0.0	0 0.0	32 41.0	9 11.5	43
30～39歳	122	0 0.0	2 1.6	1 0.8	1 0.8	2 1.6	5 4.1	10 8.2	2 1.6	6 4.9	8 6.6	9 7.4	3 2.5	14 11.5	1 0.8	5 4.1	46 37.7	7 5.7	61
40～49歳	82	0 0.0	0 0.0	0 0.0	3 3.7	0 0.0	1 1.2	5 6.1	3 3.7	4 4.9	5 6.1	6 7.3	5 6.1	9 11.0	2 2.4	1 1.2	36 43.9	2 2.4	48
50～59歳	1	0 0.0	0 0.0	0 0.0	0 0.0	0 0.0	0 0.0	0 0.0	0 0.0	0 0.0	0 0.0	0 0.0	0 0.0	1 100.0	0 0.0	0 0.0	0 0.0	0 0.0	1
60歳以上	5	0 0.0	0 0.0	0 0.0	0 0.0	0 0.0	0 0.0	1 20.0	0 0.0	1 20.0	0 0.0	0 0.0	0 0.0	0 0.0	0 0.0	0 0.0	2 40.0	1 20.0	2
【就農経過年】																			
1・2年目	66	0 0.0	0 0.0	0 0.0	0 0.0	0 0.0	1 1.5	5 7.6	4 6.1	5 7.6	5 7.6	1 1.5	4 6.1	7 10.6	2 3.0	2 3.0	27 40.9	3 4.5	31
3・4年目	44	0 0.0	0 0.0	0 0.0	1 2.3	0 0.0	1 2.3	1 2.3	0 0.0	1 4.5	0 9.1	2 6.8	3 4.5	8 18.2	0 0.0	2 2.3	18 40.9	3 6.8	20
5年目以上	174	1 0.6	2 1.1	1 0.6	5 2.9	5 2.9	16 9.2	3 4.8	7 4.0	7 4.0	14 3.4	3 8.0	19 6.7	19 10.9	1 0.6	3 1.7	70 40.2	13 7.5	104
【売上】																			
500万円未満	94	0 0.0	0 0.0	0 0.0	2 2.1	2 2.1	3 3.2	8 8.5	4 4.3	5 5.3	5 8.5	8 8.5	6 6.4	3 3.2	1 1.1	1 1.1	38 40.4	5 5.3	40
500～1,000万円未満	56	0 0.0	0 0.0	0 0.0	0 0.0	0 0.0	1 1.8	5 8.9	0 0.0	2 3.6	2 3.6	3 5.4	2 3.6	14 25.0	2 3.6	2 3.6	18 32.1	5 8.9	28
1,000万円以上	84	1 1.2	2 2.4	0 0.0	1 1.2	1 1.2	3 3.6	4 4.8	2 2.4	3 3.6	3 1.2	1 7.1	1 1.2	10 11.9	0 0.0	2 2.4	39 46.4	8 9.5	64
【経営作物】																			
水稲・麦・雑穀類・豆類	56	0 0.0	2 3.6	0 0.0	3 5.4	2 3.6	0 0.0	6 10.7	3 5.4	1 1.8	1 1.8	1 1.8	2 3.6	3 5.4	0 0.0	0 0.0	25 44.6	7 12.5	24
露地野菜	91	1 1.1	0 0.0	0 0.0	2 2.2	1 1.1	5 5.5	14 15.4	2 2.2	4 4.4	8 8.8	1 1.1	2 2.2	0 0.0	2 2.2	2 2.2	47 51.6	0 0.0	3
施設野菜	90	0 0.0	0 0.0	0 0.0	1 1.1	1 1.1	1 1.1	0 0.0	0 0.0	9 10.0	5 5.6	14 15.6	4 4.4	33 36.7	0 0.0	3 3.3	19 21.1	0 0.0	2
花き・花木	5	0 0.0	0 0.0	0 0.0	0 0.0	0 0.0	0 0.0	0 0.0	0 0.0	0 0.0	0 0.0	0 0.0	0 0.0	0 0.0	0 0.0	0 60.0	3 40.0	11	
果樹	30	0 0.0	0 0.0	0 0.0	0 0.0	1 3.3	1 3.3	1 6.7	2 6.7	0 0.0	1 3.3	1 3.3	1 3.3	0 0.0	1 3.3	1 3.3	13 43.3	7 23.3	88
その他耕種作物	7	0 0.0	0 0.0	1 14.3	0 0.0	0 0.0	0 0.0	0 0.0	0 0.0	0 0.0	0 0.0	0 0.0	0 0.0	0 0.0	0 0.0	0 71.4	5 14.3	2	
酪農	1	0 0.0	0 0.0	0 0.0	0 0.0	0 0.0	0 0.0	0 0.0	0 0.0	0 0.0	0 0.0	0 0.0	0 0.0	0 0.0	0 0.0	0 100.0	1 0.0	4	
その他畜産	5	0 0.0	0 0.0	0 0.0	0 0.0	0 0.0	0 0.0	1 20.0	1 20.0	0 0.0	0 0.0	0 0.0	0 0.0	0 0.0	0 0.0	0 20.0	0 40.0	2 0.0	19
その他	2	0 0.0	0 0.0	0 0.0	0 0.0	0 0.0	0 0.0	0 0.0	0 0.0	0 0.0	0 0.0	1 50.0	0 0.0	0 0.0	0 0.0	0 0.0	1 50.0	0 0.0	3
【ブロック】																			
北海道	6	0 0.0	0 0.0	0 0.0	0 0.0	0 0.0	0 0.0	1 16.7	0 0.0	0 0.0	0 0.0	1 16.7	0 0.0	0 0.0	0 0.0	0 0.0	3 50.0	1 16.7	6
東北	71	0 0.0	1 1.4	0 0.0	2 2.8	1 1.4	1 1.4	11 15.5	0 0.0	6 8.5	0 0.0	7 9.9	4 5.6	3 4.2	2 2.8	1 1.4	24 33.8	8 11.3	46
北陸	12	0 0.0	1 8.3	0 0.0	0 0.0	0 0.0	0 0.0	2 16.7	0 0.0	0 0.0	0 0.0	0 0.0	0 8.3	1 8.3	1 8.3	0 50.0	6 0.0	5	
関東・東山	45	0 0.0	0 0.0	0 0.0	1 2.2	0 0.0	1 2.2	4 8.9	1 2.2	1 2.2	4 8.9	2 4.4	0 0.0	10 22.2	0 0.0	1 2.2	20 44.4	0 0.0	16
東海	12	0 0.0	0 0.0	0 0.0	1 8.3	1 8.3	0 0.0	2 16.7	0 0.0	0 0.0	0 0.0	1 8.3	0 0.0	3 25.0	0 0.0	0 0.0	4 33.3	0 0.0	5
近畿	17	0 0.0	0 0.0	0 0.0	0 0.0	0 0.0	0 0.0	2 11.8	0 0.0	0 0.0	0 0.0	1 5.9	0 0.0	9 52.9	0 0.0	0 0.0	3 17.6	2 11.8	9
中国	10	0 0.0	0 0.0	1 10.0	0 0.0	0 0.0	0 0.0	1 10.0	0 0.0	0 0.0	0 0.0	2 20.0	0 0.0	2 20.0	0 0.0	1 10.0	1 10.0	2 20.0	8
四国	32	0 0.0	0 0.0	0 0.0	1 3.1	1 6.3	0 0.0	2 6.3	2 6.3	4 12.5	1 3.1	1 3.1	0 0.0	1 3.1	0 0.0	1 3.1	15 46.9	3 9.4	20
九州	77	1 1.3	0 0.0	0 0.0	2 2.6	2 2.6	3 3.9	1 1.3	3 3.9	5 6.5	7 9.1	3 3.9	3 3.9	7 9.1	0 0.0	2 2.6	35 45.5	3 3.9	37
沖縄	6	0 0.0	0 0.0	0 0.0	0 0.0	0 0.0	0 0.0	0 0.0	0 0.0	0 0.0	0 0.0	0 0.0	1 16.7	0 0.0	0 0.0	0 0.0	5 83.3	0 0.0	4

問30現在と就農時の経営状況について

⑤最も売上が大きい果物

	回答者数	温州みかん	その他のかんきつ	りんご	ぶどう	日本なし	西洋梨	もも	おうとさん(くらぼ)	かき	くり	うめ	キウフルーツ	その他の果物	果物を買っていない	不明
全国合計	190	25 13.2	18 9.5	27 14.2	26 13.7	6 3.2	1 0.5	3 1.6	8 4.2	7 3.7	1 0.5	2 1.1	2 1.1	17 8.9	47 24.7	254
【農業との関わり】																
非農家出身	15	5 33.3	0 0.0	2 13.3	2 13.3	0 0.0	0 0.0	0 0.0	1 6.7	2 13.3	0 0.0	1 6.7	0 0.0	1 6.7	1 6.7	24
祖父母が農家	32	4 12.5	5 15.6	5 15.6	4 12.5	0 0.0	0 0.0	1 3.1	1 3.1	2 6.3	1 3.1	0 0.0	1 3.1	1 3.1	7 21.9	49
農家出身	143	16 11.2	13 9.1	20 14.0	20 14.0	6 4.2	1 0.7	2 1.4	6 4.2	3 2.1	0 0.0	1 0.7	1 0.7	15 10.5	39 27.3	181
【性別】																
男性	173	25 14.5	15 8.7	24 13.9	25 14.5	6 3.5	1 0.6	3 1.7	5 2.9	6 3.5	1 0.6	1 0.6	2 1.2	15 8.7	44 25.4	223
女性	15	0 0.0	2 13.3	2 13.3	1 6.7	0 0.0	0 0.0	0 0.0	3 20.0	1 6.7	0 0.0	1 6.7	0 0.0	2 13.3	3 20.0	30
【就農時年齢】																
29歳以下	56	7 12.5	8 14.3	6 10.7	6 10.7	3 5.4	1 1.8	1 1.8	1 1.8	0 0.0	0 0.0	0 0.0	0 0.0	3 5.4	20 35.7	65
30～39歳	76	8 10.5	4 5.3	12 15.8	13 17.1	1 1.3	0 0.0	2 2.6	5 6.6	4 5.3	0 0.0	1 1.3	2 2.6	8 10.5	16 21.1	107
40～49歳	53	9 17.0	6 11.3	9 17.0	6 11.3	2 3.8	0 0.0	0 0.0	1 1.9	2 3.8	1 1.9	1 1.9	0 0.0	5 9.4	11 20.8	77
50～59歳	0	0 0.0	0 0.0	0 0.0	0 0.0	0 0.0	0 0.0	0 0.0	0 0.0	0 0.0	0 0.0	0 0.0	0 0.0	0 0.0	0 0.0	2
60歳以上	4	1 25.0	0 0.0	0 0.0	0 25.0	1 0.0	0 0.0	0 0.0	0 0.0	1 25.0	0 0.0	0 0.0	0 0.0	1 25.0	0 0.0	3
【就農経過年】																
1・2年目	43	4 9.3	4 9.3	7 16.3	8 18.6	1 2.3	0 0.0	0 0.0	0 0.0	3 7.0	1 2.3	1 2.3	1 2.3	2 4.7	11 25.6	54
3・4年目	27	2 7.4	1 3.7	4 14.8	5 18.5	0 0.0	0 0.0	0 0.0	2 7.4	0 0.0	0 0.0	0 0.0	1 3.7	4 14.8	8 29.6	37
5年目以上	118	19 16.1	13 11.0	15 12.7	12 10.2	5 4.2	1 0.8	3 2.5	6 5.1	4 3.4	0 0.0	1 0.8	0 0.0	11 9.3	28 23.7	160
【売上】																
500万円未満	61	5 8.2	4 6.6	8 13.1	11 18.0	2 3.3	0 0.0	1 1.6	3 4.9	3 4.9	1 1.6	2 3.3	1 1.6	7 11.5	13 21.3	73
500～1,000万円未満	41	5 12.2	6 14.6	5 12.2	5 12.2	0 0.0	1 2.4	1 2.4	3 7.3	0 0.0	0 0.0	0 0.0	1 2.4	6 14.6	8 19.5	43
1,000万円以上	61	14 23.0	7 11.5	6 9.8	8 13.1	1 1.6	0 0.0	1 1.6	2 3.3	3 4.9	0 0.0	0 0.0	0 0.0	1 1.6	18 29.5	87
【経営作物】																
水稲・麦・雑穀類・豆類	20	0 0.0	0 0.0	1 5.0	2 10.0	0 0.0	0 0.0	0 0.0	1 5.0	0 0.0	0 0.0	1 5.0	0 0.0	1 5.0	14 70.0	60
露地野菜	20	0 0.0	1 5.0	1 5.0	1 5.0	1 5.0	0 0.0	0 0.0	0 0.0	1 5.0	0 0.0	0 0.0	1 5.0	3 15.0	11 55.0	74
施設野菜	17	0 0.0	0 0.0	0 0.0	2 11.8	0 0.0	0 0.0	0 0.0	1 5.9	1 5.9	0 0.0	0 0.0	0 0.0	3 17.6	10 58.8	75
花き・花木	5	0 0.0	1 20.0	0 0.0	0 0.0	0 0.0	0 0.0	0 0.0	0 0.0	0 0.0	0 20.0	0 0.0	1 0.0	0 0.0	3 60.0	11
果樹	116	25 21.6	16 13.8	25 21.6	21 18.1	5 4.3	1 0.9	3 2.6	6 5.2	4 3.4	1 0.9	0 0.0	1 0.9	8 6.9	0 0.0	2
その他耕種作物	5	0 0.0	0 0.0	0 0.0	0 0.0	0 0.0	0 0.0	0 0.0	0 0.0	1 20.0	0 0.0	0 0.0	0 0.0	2 40.0	2 40.0	4
酪農	1	0 0.0	0 0.0	0 0.0	0 0.0	0 0.0	0 0.0	0 0.0	0 0.0	0 0.0	0 0.0	0 0.0	0 0.0	0 0.0	1 100.0	4
その他畜産	4	0 0.0	0 0.0	0 0.0	0 0.0	0 0.0	0 0.0	0 0.0	0 0.0	0 0.0	0 0.0	0 0.0	0 0.0	0 0.0	4 100.0	20
その他	1	0 0.0	0 0.0	0 0.0	0 0.0	0 0.0	0 0.0	0 0.0	0 0.0	0 0.0	0 0.0	0 0.0	0 0.0	1 100.0	1 100.0	4
【ブロック】																
北海道	7	0 0.0	0 0.0	0 0.0	1 14.3	0 0.0	0 0.0	0 0.0	3 42.9	0 0.0	0 0.0	0 0.0	0 0.0	0 0.0	3 42.9	5
東北	51	0 0.0	0 0.0	25 49.0	6 11.8	0 0.0	1 2.0	2 3.9	5 9.8	1 2.0	0 0.0	1 2.0	0 0.0	1 2.0	9 17.6	66
北陸	7	0 0.0	0 0.0	0 0.0	2 28.6	1 14.3	0 0.0	0 0.0	0 0.0	0 0.0	0 0.0	0 0.0	0 0.0	1 14.3	3 42.9	10
関東・東山	25	0 0.0	0 0.0	2 8.0	9 36.0	2 8.0	0 0.0	1 4.0	0 0.0	0 0.0	0 0.0	0 0.0	0 0.0	3 12.0	8 32.0	36
東海	5	1 20.0	1 20.0	0 0.0	1 20.0	0 0.0	0 0.0	0 0.0	0 0.0	0 0.0	0 0.0	0 0.0	0 0.0	1 20.0	1 20.0	12
近畿	12	3 25.0	1 8.3	0 0.0	2 16.7	0 0.0	0 0.0	0 0.0	0 0.0	3 25.0	0 0.0	0 0.0	0 0.0	1 8.3	2 16.7	14
中国	12	3 25.0	1 8.3	0 0.0	5 41.7	0 0.0	0 0.0	0 0.0	0 0.0	0 0.0	0 0.0	0 0.0	0 0.0	1 8.3	2 16.7	6
四国	31	10 32.3	6 19.4	0 0.0	0 0.0	0 0.0	0 0.0	0 0.0	0 0.0	0 0.0	1 3.2	1 3.2	2 6.5	4 12.9	7 22.6	21
九州	37	8 21.6	9 24.3	0 0.0	0 0.0	0 8.1	3 0.0	0 0.0	0 0.0	3 8.1	0 0.0	0 0.0	0 0.0	2 5.4	12 32.4	77
沖縄	3	0 0.0	0 0.0	0 0.0	0 0.0	0 0.0	0 0.0	0 0.0	0 0.0	0 0.0	0 0.0	0 0.0	0 0.0	3 100.0	0 0.0	7

問30現在と就農時の経営状況について

⑥農業生産以外の経営部門

	回答者数	直接販売	農産加工	観光農業	レストラン	その他	不明
全国合計	183	124 67.8	34 18.6	7 3.8	4 2.2	41 22.4	261
【農業との関わり】							
非農家出身	17	16 94.1	1 5.9	1 5.9	0 0.0	2 11.8	22
祖父母が農家	39	30 76.9	6 15.4	3 7.7	0 0.0	5 12.8	42
農家出身	127	78 61.4	27 21.3	3 2.4	4 3.1	34 26.8	197
【性別】							
男性	160	110 68.8	29 18.1	6 3.8	4 2.5	35 21.9	236
女性	22	14 63.6	5 22.7	1 4.5	0 0.0	5 22.7	23
【就農時年齢】							
29歳以下	48	38 79.2	8 16.7	2 4.2	1 2.1	7 14.6	73
30～39歳	77	47 61.0	17 22.1	4 5.2	3 3.9	19 24.7	106
40～49歳	53	37 69.8	8 15.1	1 1.9	0 0.0	13 24.5	77
50～59歳	1	0 0.0	0 0.0	0 0.0	0 0.0	1 100.0	1
60歳以上	3	1 33.3	1 33.3	0 0.0	0 0.0	1 33.3	4
【就農経過年】							
1・2年目	32	21 65.6	7 21.9	1 3.1	0 0.0	7 21.9	65
3・4年目	27	21 77.8	3 11.1	0 0.0	0 0.0	4 14.8	37
5年目以上	121	80 66.1	24 19.8	6 5.0	3 2.5	30 24.8	157
【売上】							
500万円未満	50	35 70.0	9 18.0	0 0.0	0 0.0	9 18.0	84
500～1,000万円未満	41	25 61.0	11 26.8	3 7.3	1 2.4	9 22.0	43
1,000万円以上	62	43 69.4	9 14.5	3 4.8	1 1.6	16 25.8	86
【経営作物】							
水稲・麦・雑穀類・豆類	38	30 78.9	3 7.9	2 5.3	1 2.6	8 21.1	42
露地野菜	33	18 54.5	6 18.2	1 3.0	0 0.0	11 33.3	61
施設野菜	34	24 70.6	7 20.6	1 2.9	1 2.9	4 11.8	58
花き・花木	4	2 50.0	0 0.0	0 0.0	0 0.0	2 50.0	12
果樹	60	42 70.0	17 28.3	3 5.0	1 1.7	9 15.0	58
その他耕種作物	5	3 60.0	0 0.0	0 0.0	0 0.0	2 40.0	4
酪農	1	0 0.0	0 0.0	0 0.0	0 0.0	1 100.0	4
その他畜産	4	3 75.0	1 25.0	0 0.0	1 25.0	1 25.0	20
その他	3	2 66.7	0 0.0	0 0.0	0 0.0	2 66.7	2
【ブロック】							
北海道	7	2 28.6	1 14.3	1 14.3	0 0.0	4 57.1	5
東北	46	26 56.5	15 32.6	0 0.0	1 2.2	11 23.9	71
北陸	7	4 57.1	1 14.3	0 0.0	0 0.0	3 42.9	10
関東・東山	32	26 81.3	2 6.3	1 3.1	0 0.0	4 12.5	29
東海	8	8 100.0	2 25.0	1 12.5	0 0.0	1 12.5	9
近畿	16	13 81.3	2 12.5	1 6.3	1 6.3	0 0.0	10
中国	11	9 81.8	4 36.4	1 9.1	0 0.0	1 9.1	7
四国	21	14 66.7	5 23.8	1 4.8	0 0.0	6 28.6	31
九州	33	21 63.6	2 6.1	1 3.0	2 6.1	10 30.3	81
沖縄	2	1 50.0	0 0.0	0 0.0	0 0.0	1 50.0	8

問30現在と就農時の経営状況について

⑦現在の農業従事者数【家族農業従事者数(自分を除く)】

	回答者数	0人	1人	2人	3人	4~5人	6~10人	11~20人	21人以上	不明
全国合計	432	114 26.4	152 35.2	108 25.0	49 11.3	9 2.1	0 0.0	0 0.0	0 0.0	12
【農業との関わり】										
非農家出身	36	9 25.0	17 47.2	7 19.4	3 8.3	0 0.0	0 0.0	0 0.0	0 0.0	3
祖父母が農家	78	26 33.3	28 35.9	16 20.5	6 7.7	2 2.6	0 0.0	0 0.0	0 0.0	3
農家出身	318	79 24.8	107 33.6	85 26.7	40 12.6	7 2.2	0 0.0	0 0.0	0 0.0	6
【性別】										
男性	386	105 27.2	133 34.5	95 24.6	45 11.7	8 2.1	0 0.0	0 0.0	0 0.0	10
女性	43	9 20.9	17 39.5	13 30.2	3 7.0	1 2.3	0 0.0	0 0.0	0 0.0	2
【就農時年齢】										
29歳以下	116	31 26.7	33 28.4	41 35.3	9 7.8	2 1.7	0 0.0	0 0.0	0 0.0	5
30~39歳	181	46 25.4	63 34.8	40 22.1	26 14.4	6 3.3	0 0.0	0 0.0	0 0.0	2
40~49歳	125	34 27.2	49 39.2	27 21.6	14 11.2	1 0.8	0 0.0	0 0.0	0 0.0	5
50~59歳	2	1 50.0	1 50.0	0 0.0	0 0.0	0 0.0	0 0.0	0 0.0	0 0.0	0
60歳以上	7	2 28.6	5 71.4	0 0.0	0 0.0	0 0.0	0 0.0	0 0.0	0 0.0	0
【就農経過年】										
1・2年目	94	24 25.5	35 37.2	22 23.4	10 10.6	3 3.2	0 0.0	0 0.0	0 0.0	3
3・4年目	63	21 33.3	21 33.3	15 23.8	4 6.3	2 3.2	0 0.0	0 0.0	0 0.0	1
5年目以上	271	69 25.5	93 34.3	70 25.8	35 12.9	4 1.5	0 0.0	0 0.0	0 0.0	7
【売上】										
500万円未満	134	50 37.3	45 33.6	30 22.4	8 6.0	1 0.7	0 0.0	0 0.0	0 0.0	0
500~1,000万円未満	83	16 19.3	36 43.4	22 26.5	8 9.6	1 1.2	0 0.0	0 0.0	0 0.0	1
1,000万円以上	142	25 17.6	44 31.0	41 28.9	26 18.3	6 4.2	0 0.0	0 0.0	0 0.0	6
【経営作物】										
水稲・麦・雑穀類・豆類	77	25 32.5	26 33.8	18 23.4	5 6.5	3 3.9	0 0.0	0 0.0	0 0.0	3
露地野菜	91	29 31.9	34 37.4	13 14.3	12 13.2	3 3.3	0 0.0	0 0.0	0 0.0	3
施設野菜	88	20 22.7	32 36.4	22 25.0	12 13.6	2 2.3	0 0.0	0 0.0	0 0.0	4
花き・花木	16	2 12.5	6 37.5	6 37.5	2 12.5	0 0.0	0 0.0	0 0.0	0 0.0	0
果樹	117	25 21.4	44 37.6	34 29.1	14 12.0	0 0.0	0 0.0	0 0.0	0 0.0	1
その他耕種作物	9	3 33.3	1 11.1	3 33.3	2 22.2	0 0.0	0 0.0	0 0.0	0 0.0	0
酪農	5	2 40.0	1 20.0	1 20.0	1 20.0	0 0.0	0 0.0	0 0.0	0 0.0	0
その他畜産	23	6 26.1	7 30.4	9 39.1	0 0.0	1 4.3	0 0.0	0 0.0	0 0.0	1
その他	5	2 40.0	1 20.0	2 40.0	0 0.0	0 0.0	0 0.0	0 0.0	0 0.0	0
【ブロック】										
北海道	12	1 8.3	6 50.0	3 25.0	2 16.7	0 0.0	0 0.0	0 0.0	0 0.0	0
東北	116	25 21.6	43 37.1	32 27.6	13 11.2	3 2.6	0 0.0	0 0.0	0 0.0	1
北陸	16	7 43.8	3 18.8	4 25.0	2 12.5	0 0.0	0 0.0	0 0.0	0 0.0	1
関東・東山	60	14 23.3	27 45.0	11 18.3	7 11.7	1 1.7	0 0.0	0 0.0	0 0.0	1
東海	17	6 35.3	6 35.3	2 11.8	1 5.9	2 11.8	0 0.0	0 0.0	0 0.0	0
近畿	26	10 38.5	8 30.8	7 26.9	1 3.8	0 0.0	0 0.0	0 0.0	0 0.0	0
中国	18	2 11.1	10 55.6	4 22.2	2 11.1	0 0.0	0 0.0	0 0.0	0 0.0	0
四国	51	19 37.3	16 31.4	9 17.6	6 11.8	1 2.0	0 0.0	0 0.0	0 0.0	1
九州	107	24 22.4	32 29.9	36 33.6	14 13.1	1 0.9	0 0.0	0 0.0	0 0.0	7
沖縄	9	6 66.7	1 11.1	0 0.0	1 11.1	1 11.1	0 0.0	0 0.0	0 0.0	1

問30現在と就農時の経営状況について

⑦現在の農業従事者数【家族以外の農業従事者数】

	回答者数	0人	1人	2人	3人	4~5人	6~10人	11~20人	21人以上	不明
全国合計	368	222 60.3	56 15.2	33 9.0	19 5.2	13 3.5	19 5.2	5 1.4	1 0.3	76
【農業との関わり】										
非農家出身	28	16 57.1	3 10.7	4 14.3	0 0.0	0 0.0	4 14.3	1 3.6	0 0.0	11
祖父母が農家	72	43 59.7	15 20.8	7 9.7	3 4.2	1 1.4	3 4.2	0 0.0	0 0.0	9
農家出身	268	163 60.8	38 14.2	22 8.2	16 6.0	12 4.5	12 4.5	4 1.5	1 0.4	56
【性別】										
男性	329	197 59.9	51 15.5	30 9.1	18 5.5	13 4.0	14 4.3	5 1.5	1 0.3	67
女性	37	23 62.2	5 13.5	3 8.1	1 2.7	0 0.0	5 13.5	0 0.0	0 0.0	8
【就農時年齢】										
29歳以下	101	57 56.4	13 12.9	9 8.9	8 7.9	8 7.9	5 5.0	1 1.0	0 0.0	20
30~39歳	152	93 61.2	21 13.8	15 9.9	8 5.3	4 2.6	9 5.9	1 0.7	1 0.7	31
40~49歳	106	66 62.3	21 19.8	8 7.5	3 2.8	1 0.9	5 4.7	2 1.9	0 0.0	24
50~59歳	2	0 0.0	1 50.0	1 50.0	0 0.0	0 0.0	0 0.0	0 0.0	0 0.0	0
60歳以上	6	6 100.0	0 0.0	0 0.0	0 0.0	0 0.0	0 0.0	0 0.0	0 0.0	1
【就農経過年】										
1・2年目	78	53 67.9	11 14.1	7 9.0	4 5.1	1 1.3	2 2.6	0 0.0	0 0.0	19
3・4年目	56	37 66.1	5 8.9	7 12.5	3 5.4	1 1.8	3 5.4	0 0.0	0 0.0	8
5年目以上	230	130 56.5	40 17.4	18 7.8	12 5.2	11 4.8	13 5.7	5 2.2	1 0.4	48
【売上】										
500万円未満	116	92 79.3	9 7.8	9 7.8	4 3.4	1 0.9	1 0.9	0 0.0	0 0.0	18
500~1,000万円未満	75	44 58.7	14 18.7	8 10.7	6 8.0	1 1.3	1 1.3	1 1.3	0 0.0	9
1,000万円以上	120	43 35.8	28 23.3	16 13.3	8 6.7	8 6.7	13 10.8	3 2.5	1 0.8	28
【経営作物】										
水稲・麦・雑穀類・豆類	68	45 66.2	8 11.8	6 8.8	4 5.9	3 4.4	2 2.9	0 0.0	0 0.0	12
露地野菜	77	48 62.3	12 15.6	6 7.8	2 2.6	1 1.3	7 9.1	1 1.3	0 0.0	17
施設野菜	80	47 58.8	9 11.3	6 7.5	8 10.0	3 3.8	5 6.3	1 1.3	1 1.3	12
花き・花木	14	9 64.3	3 21.4	2 14.3	0 0.0	0 0.0	0 0.0	0 0.0	0 0.0	2
果樹	96	46 47.9	22 22.9	10 10.4	5 5.2	6 6.3	5 5.2	2 2.1	0 0.0	22
その他耕種作物	7	6 85.7	1 14.3	0 0.0	0 0.0	0 0.0	0 0.0	0 0.0	0 0.0	2
酪農	4	4 100.0	0 0.0	0 0.0	0 0.0	0 0.0	0 0.0	0 0.0	0 0.0	1
その他畜産	17	13 76.5	1 5.9	2 11.8	0 0.0	0 0.0	0 0.0	1 5.9	0 0.0	7
その他	4	3 75.0	0 0.0	1 25.0	0 0.0	0 0.0	0 0.0	0 0.0	0 0.0	1
【ブロック】										
北海道	11	9 81.8	0 0.0	0 0.0	0 0.0	0 0.0	2 18.2	0 0.0	0 0.0	1
東北	99	63 63.6	16 16.2	7 7.1	5 5.1	2 2.0	5 5.1	1 1.0	0 0.0	18
北陸	15	11 73.3	1 6.7	1 6.7	1 6.7	0 0.0	1 6.7	0 0.0	0 0.0	2
関東・東山	49	22 44.9	8 16.3	5 10.2	4 8.2	3 6.1	6 12.2	1 2.0	0 0.0	12
東海	16	8 50.0	4 25.0	0 0.0	2 12.5	2 12.5	0 0.0	0 0.0	0 0.0	1
近畿	21	8 38.1	5 23.8	4 19.0	2 9.5	2 9.5	0 0.0	0 0.0	0 0.0	5
中国	15	8 53.3	3 20.0	3 20.0	0 0.0	1 6.7	0 0.0	0 0.0	0 0.0	3
四国	40	26 65.0	6 15.0	5 12.5	1 2.5	0 0.0	2 5.0	0 0.0	0 0.0	12
九州	93	58 62.4	13 14.0	8 8.6	4 4.3	3 3.2	3 3.2	3 3.2	1 1.1	21
沖縄	9	9 100.0	0 0.0	0 0.0	0 0.0	0 0.0	0 0.0	0 0.0	0 0.0	1

問30現在と就農時の経営状況について

⑧現在の雇用従業員数【正規職員】

	回答者数	0人	1人	2人	3人	4~5人	6~10人	11~20人	21人以上	不明
全国合計	309	255 82.5	24 7.8	19 6.1	6 1.9	2 0.6	3 1.0	0 0.0	0 0.0	135
【農業との関わり】										
非農家出身	24	19 79.2	3 12.5	1 4.2	1 4.2	0 0.0	0 0.0	0 0.0	0 0.0	15
祖父母が農家	59	48 81.4	2 3.4	5 8.5	3 5.1	0 0.0	1 1.7	0 0.0	0 0.0	22
農家出身	226	188 83.2	19 8.4	13 5.8	2 0.9	2 0.9	2 0.9	0 0.0	0 0.0	98
【性別】										
男性	278	228 82.0	23 8.3	17 6.1	6 2.2	1 0.4	3 1.1	0 0.0	0 0.0	118
女性	30	26 86.7	1 3.3	2 6.7	0 0.0	1 3.3	0 0.0	0 0.0	0 0.0	15
【就農時年齢】										
29歳以下	86	65 75.6	6 7.0	12 14.0	0 0.0	1 1.2	2 2.3	0 0.0	0 0.0	35
30~39歳	128	106 82.8	15 11.7	3 2.3	3 2.3	1 0.8	0 0.0	0 0.0	0 0.0	55
40~49歳	89	78 87.6	3 3.4	4 4.5	3 3.4	0 0.0	1 1.1	0 0.0	0 0.0	41
50~59歳	1	1 100.0	0 0.0	0 0.0	0 0.0	0 0.0	0 0.0	0 0.0	0 0.0	1
60歳以上	5	5 100.0	0 0.0	0 0.0	0 0.0	0 0.0	0 0.0	0 0.0	0 0.0	2
【就農経過年】										
1・2年目	75	71 94.7	1 1.3	2 2.7	1 1.3	0 0.0	0 0.0	0 0.0	0 0.0	22
3・4年目	49	43 87.8	4 8.2	2 4.1	0 0.0	0 0.0	0 0.0	0 0.0	0 0.0	15
5年目以上	184	140 76.1	19 10.3	15 8.2	5 2.7	2 1.1	3 1.6	0 0.0	0 0.0	94
【売上】										
500万円未満	107	104 97.2	2 1.9	1 0.9	0 0.0	0 0.0	0 0.0	0 0.0	0 0.0	27
500~1,000万円未満	59	54 91.5	2 3.4	3 5.1	0 0.0	0 0.0	0 0.0	0 0.0	0 0.0	25
1,000万円以上	96	57 59.4	19 19.8	12 12.5	5 5.2	1 1.0	2 2.1	0 0.0	0 0.0	52
【経営作物】										
水稲・麦・雑穀類・豆類	62	50 80.6	6 9.7	4 6.5	2 3.2	0 0.0	0 0.0	0 0.0	0 0.0	18
露地野菜	67	53 79.1	5 7.5	3 4.5	3 4.5	1 1.5	2 3.0	0 0.0	0 0.0	27
施設野菜	62	53 85.5	3 4.8	5 8.1	0 0.0	1 1.6	0 0.0	0 0.0	0 0.0	30
花き・花木	11	8 72.7	2 18.2	1 9.1	0 0.0	0 0.0	0 0.0	0 0.0	0 0.0	5
果樹	73	63 86.3	6 8.2	3 4.1	1 1.4	0 0.0	0 0.0	0 0.0	0 0.0	45
その他耕種作物	7	5 71.4	1 14.3	1 14.3	0 0.0	0 0.0	0 0.0	0 0.0	0 0.0	2
酪農	3	3 100.0	0 0.0	0 0.0	0 0.0	0 0.0	0 0.0	0 0.0	0 0.0	2
その他畜産	20	16 80.0	1 5.0	2 10.0	0 0.0	0 0.0	1 5.0	0 0.0	0 0.0	4
その他	3	3 100.0	0 0.0	0 0.0	0 0.0	0 0.0	0 0.0	0 0.0	0 0.0	2
【ブロック】										
北海道	10	8 80.0	0 0.0	1 10.0	0 0.0	1 10.0	0 0.0	0 0.0	0 0.0	2
東北	84	75 89.3	5 6.0	3 3.6	1 1.2	0 0.0	0 0.0	0 0.0	0 0.0	33
北陸	14	12 85.7	1 7.1	0 0.0	1 7.1	0 0.0	0 0.0	0 0.0	0 0.0	3
関東・東山	43	27 62.8	9 20.9	4 9.3	2 4.7	0 0.0	1 2.3	0 0.0	0 0.0	18
東海	13	10 76.9	1 7.7	2 15.4	0 0.0	0 0.0	0 0.0	0 0.0	0 0.0	4
近畿	18	16 88.9	1 5.6	1 5.6	0 0.0	0 0.0	0 0.0	0 0.0	0 0.0	8
中国	11	10 90.9	0 0.0	1 9.1	0 0.0	0 0.0	0 0.0	0 0.0	0 0.0	7
四国	36	32 88.9	2 5.6	2 5.6	0 0.0	0 0.0	0 0.0	0 0.0	0 0.0	16
九州	73	59 80.8	4 5.5	5 6.8	2 2.7	1 1.4	2 2.7	0 0.0	0 0.0	41
沖縄	7	6 85.7	1 14.3	0 0.0	0 0.0	0 0.0	0 0.0	0 0.0	0 0.0	3

問30現在と就農時の経営状況について

⑧現在の雇用従業員数【常勤パート】

	回答者数	0人	1人	2人	3人	4~5人	6~10人	11~20人	21人以上	不明
全国合計	295	247 83.7	22 7.5	11 3.7	9 3.1	3 1.0	2 0.7	1 0.3	0 0.0	149
【農業との関わり】										
非農家出身	24	18 75.0	2 8.3	1 4.2	1 4.2	0 0.0	1 4.2	1 4.2	0 0.0	15
祖父母が農家	55	47 85.5	3 5.5	2 3.6	3 5.5	0 0.0	0 0.0	0 0.0	0 0.0	26
農家出身	216	182 84.3	17 7.9	8 3.7	5 2.3	3 1.4	1 0.5	0 0.0	0 0.0	108
【性別】										
男性	264	220 83.3	20 7.6	10 3.8	8 3.0	3 1.1	2 0.8	1 0.4	0 0.0	132
女性	30	26 86.7	2 6.7	1 3.3	1 3.3	0 0.0	0 0.0	0 0.0	0 0.0	15
【就農時年齢】										
29歳以下	85	64 75.3	6 7.1	6 7.1	5 5.9	3 3.5	1 1.2	0 0.0	0 0.0	36
30~39歳	121	103 85.1	9 7.4	4 3.3	3 2.5	0 0.0	1 0.8	1 0.8	0 0.0	62
40~49歳	82	74 90.2	6 7.3	1 1.2	1 1.2	0 0.0	0 0.0	0 0.0	0 0.0	48
50~59歳	2	1 50.0	1 50.0	0 0.0	0 0.0	0 0.0	0 0.0	0 0.0	0 0.0	0
60歳以上	5	5 100.0	0 0.0	0 0.0	0 0.0	0 0.0	0 0.0	0 0.0	0 0.0	2
【就農経過年】										
1・2年目	70	67 95.7	3 4.3	0 0.0	0 0.0	0 0.0	0 0.0	0 0.0	0 0.0	27
3・4年目	51	42 82.4	4 7.8	2 3.9	3 5.9	0 0.0	0 0.0	0 0.0	0 0.0	13
5年目以上	172	136 79.1	15 8.7	9 5.2	6 3.5	3 1.7	2 1.2	1 0.6	0 0.0	106
【売上】										
500万円未満	106	99 93.4	3 2.8	3 2.8	1 0.9	0 0.0	0 0.0	0 0.0	0 0.0	28
500~1,000万円未満	58	51 87.9	6 10.3	1 1.7	0 0.0	0 0.0	0 0.0	0 0.0	0 0.0	26
1,000万円以上	86	56 65.1	12 14.0	7 8.1	6 7.0	2 2.3	2 2.3	1 1.2	0 0.0	62
【経営作物】										
水稲・麦・雑穀類・豆類	59	50 84.7	5 8.5	2 3.4	2 3.4	0 0.0	0 0.0	0 0.0	0 0.0	21
露地野菜	59	51 86.4	2 3.4	2 3.4	2 3.4	1 1.7	1 1.7	0 0.0	0 0.0	35
施設野菜	64	53 82.8	5 7.8	1 1.6	3 4.7	0 0.0	1 1.6	1 1.6	0 0.0	28
花き・花木	10	8 80.0	1 10.0	0 0.0	1 10.0	0 0.0	0 0.0	0 0.0	0 0.0	6
果樹	70	57 81.4	6 8.6	5 7.1	0 0.0	2 2.9	0 0.0	0 0.0	0 0.0	48
その他耕種作物	7	6 85.7	1 14.3	0 0.0	0 0.0	0 0.0	0 0.0	0 0.0	0 0.0	2
酪農	3	3 100.0	0 0.0	0 0.0	0 0.0	0 0.0	0 0.0	0 0.0	0 0.0	2
その他畜産	18	15 83.3	2 11.1	0 0.0	1 5.6	0 0.0	0 0.0	0 0.0	0 0.0	6
その他	4	3 75.0	0 0.0	1 25.0	0 0.0	0 0.0	0 0.0	0 0.0	0 0.0	1
【ブロック】										
北海道	10	7 70.0	2 20.0	1 10.0	0 0.0	0 0.0	0 0.0	0 0.0	0 0.0	2
東北	81	71 87.7	5 6.2	2 2.5	2 2.5	1 1.2	0 0.0	0 0.0	0 0.0	36
北陸	15	13 86.7	1 6.7	0 0.0	1 6.7	0 0.0	0 0.0	0 0.0	0 0.0	2
関東・東山	39	30 76.9	4 10.3	2 5.1	1 2.6	1 2.6	1 2.6	0 0.0	0 0.0	22
東海	15	8 53.3	2 13.3	3 20.0	1 6.7	1 6.7	0 0.0	0 0.0	0 0.0	2
近畿	17	14 82.4	3 17.6	0 0.0	0 0.0	0 0.0	0 0.0	0 0.0	0 0.0	9
中国	10	10 100.0	0 0.0	0 0.0	0 0.0	0 0.0	0 0.0	0 0.0	0 0.0	8
四国	33	30 90.9	0 0.0	1 3.0	1 3.0	0 0.0	1 3.0	0 0.0	0 0.0	19
九州	69	58 84.1	5 7.2	2 2.9	3 4.3	0 0.0	0 0.0	1 1.4	0 0.0	45
沖縄	6	6 100.0	0 0.0	0 0.0	0 0.0	0 0.0	0 0.0	0 0.0	0 0.0	4

問30現在と就農時の経営状況について

⑧現在の雇用従業員数【アルバイト】

	回答者数	0人	1人	2人	3人	4～5人	6～10人	11～20人	21人以上	不明
全国合計	365	195 53.4	51 14.0	37 10.1	26 7.1	21 5.8	24 6.6	9 2.5	2 0.5	79
【農業との関わり】										
非農家出身	26	14 53.8	4 15.4	2 7.7	1 3.8	1 3.8	2 7.7	1 3.8	1 3.8	13
祖父母が農家	67	41 61.2	8 11.9	8 11.9	4 6.0	3 4.5	3 4.5	0 0.0	0 0.0	14
農家出身	272	140 51.5	39 14.3	27 9.9	21 7.7	17 6.3	19 7.0	8 2.9	1 0.4	52
【性別】										
男性	326	172 52.8	45 13.8	34 10.4	24 7.4	20 6.1	20 6.1	9 2.8	2 0.6	70
女性	38	22 57.9	6 15.8	3 7.9	2 5.3	1 2.6	4 10.5	0 0.0	0 0.0	7
【就農時年齢】										
29歳以下	99	50 50.5	17 17.2	12 12.1	8 8.1	6 6.1	4 4.0	2 2.0	0 0.0	22
30～39歳	151	81 53.6	19 12.6	16 10.6	12 7.9	9 6.0	10 6.6	3 2.0	1 0.7	32
40～49歳	108	59 54.6	15 13.9	8 7.4	6 5.6	6 5.6	10 9.3	3 2.8	1 0.9	22
50～59歳	1	0 0.0	0 0.0	1 100.0	0 0.0	0 0.0	0 0.0	0 0.0	0 0.0	1
60歳以上	5	5 100.0	0 0.0	0 0.0	0 0.0	0 0.0	0 0.0	0 0.0	0 0.0	2
【就農経過年】										
1・2年目	88	55 62.5	11 12.5	5 5.7	7 8.0	3 3.4	5 5.7	1 1.1	1 1.1	9
3・4年目	58	30 51.7	6 10.3	9 15.5	3 5.2	5 8.6	3 5.2	2 3.4	0 0.0	6
5年目以上	216	109 50.5	34 15.7	23 10.6	15 6.9	13 6.0	15 6.9	6 2.8	1 0.5	62
【売上】										
500万円未満	123	86 69.9	11 8.9	9 7.3	7 5.7	4 3.3	2 1.6	3 2.4	1 0.8	11
500～1,000万円未満	79	40 50.6	16 20.3	9 11.4	5 6.3	5 6.3	3 3.8	1 1.3	0 0.0	5
1,000万円以上	113	33 29.2	18 15.9	19 16.8	13 11.5	10 8.8	14 12.4	5 4.4	1 0.9	35
【経営作物】										
水稲・麦・雑穀類・豆類	68	41 60.3	8 11.8	7 10.3	7 10.3	3 4.4	2 2.9	0 0.0	0 0.0	12
露地野菜	72	38 52.8	16 22.2	5 6.9	6 8.3	1 1.4	3 4.2	3 4.2	0 0.0	22
施設野菜	76	43 56.6	11 14.5	7 9.2	6 7.9	4 5.3	3 3.9	1 1.3	1 1.3	16
花き・花木	14	8 57.1	2 14.3	3 21.4	1 7.1	0 0.0	0 0.0	0 0.0	0 0.0	2
果樹	101	38 37.6	12 11.9	12 11.9	5 5.0	13 12.9	15 14.9	5 5.0	1 1.0	17
その他耕種作物	7	6 85.7	0 0.0	1 14.3	0 0.0	0 0.0	0 0.0	0 0.0	0 0.0	2
酪農	3	3 100.0	0 0.0	0 0.0	0 0.0	0 0.0	0 0.0	0 0.0	0 0.0	2
その他畜産	19	14 73.7	2 10.5	1 5.3	1 5.3	0 0.0	1 5.3	0 0.0	0 0.0	5
その他	4	3 75.0	0 0.0	1 25.0	0 0.0	0 0.0	0 0.0	0 0.0	0 0.0	1
【ブロック】										
北海道	10	7 70.0	0 0.0	1 10.0	0 0.0	0 0.0	1 10.0	1 10.0	0 0.0	2
東北	101	57 56.4	11 10.9	11 10.9	6 5.9	5 5.0	8 7.9	2 2.0	1 1.0	16
北陸	15	9 60.0	3 20.0	1 6.7	2 13.3	0 0.0	0 0.0	0 0.0	0 0.0	2
関東・東山	41	19 46.3	5 12.2	2 4.9	5 12.2	5 12.2	4 9.8	1 2.4	0 0.0	20
東海	14	7 50.0	3 21.4	1 7.1	2 14.3	1 7.1	0 0.0	0 0.0	0 0.0	3
近畿	26	10 38.5	8 30.8	3 11.5	3 11.5	1 3.8	1 3.8	0 0.0	0 0.0	0
中国	16	5 31.3	2 12.5	5 31.3	0 0.0	1 6.3	3 18.8	0 0.0	0 0.0	2
四国	43	24 55.8	6 14.0	4 9.3	2 4.7	3 7.0	3 7.0	1 2.3	0 0.0	9
九州	91	51 56.0	12 13.2	9 9.9	5 5.5	5 5.5	4 4.4	4 4.4	1 1.1	23
沖縄	8	6 75.0	1 12.5	0 0.0	1 12.5	0 0.0	0 0.0	0 0.0	0 0.0	2

問31生産物(農産物、畜産物、加工品等)の販売先について
販売金額【1位】

	回答者数	農協	農協以外の 集出荷 団体	卸売市場	小売業者	食品製造 業・外食 産業	消費者に 直接販売	その他	不明
全国合計	437	263 60.2	45 10.3	35 8.0	29 6.6	9 2.1	42 9.6	14 3.2	7
【農業との関わり】									
非農家出身	38	25 65.8	3 7.9	4 10.5	3 7.9	0 0.0	2 5.3	1 2.6	1
祖父母が農家	81	51 63.0	6 7.4	6 7.4	5 6.2	1 1.2	10 12.3	2 2.5	0
農家出身	318	187 58.8	36 11.3	25 7.9	21 6.6	8 2.5	30 9.4	11 3.5	6
【性別】									
男性	390	230 59.0	43 11.0	31 7.9	27 6.9	9 2.3	36 9.2	14 3.6	6
女性	45	31 68.9	2 4.4	4 8.9	2 4.4	0 0.0	6 13.3	0 0.0	0
【就農時年齢】									
29歳以下	119	71 59.7	13 10.9	9 7.6	7 5.9	1 0.8	15 12.6	3 2.5	2
30～39歳	181	110 60.8	16 8.8	14 7.7	11 6.1	7 3.9	16 8.8	7 3.9	2
40～49歳	128	77 60.2	14 10.9	11 8.6	11 8.6	1 0.8	11 8.6	3 2.3	2
50～59歳	2	1 50.0	1 50.0	0 0.0	0 0.0	0 0.0	0 0.0	0 0.0	0
60歳以上	6	4 66.7	1 16.7	0 0.0	0 0.0	0 0.0	0 0.0	1 16.7	1
【就農経過年】									
1・2年目	97	61 62.9	10 10.3	6 6.2	9 9.3	1 1.0	8 8.2	2 2.1	0
3・4年目	62	40 64.5	5 8.1	6 9.7	4 6.5	1 1.6	5 8.1	1 1.6	2
5年目以上	273	160 58.6	30 11.0	22 8.1	16 5.9	7 2.6	27 9.9	11 4.0	5
【売上】									
500万円未満	133	80 60.2	13 9.8	8 6.0	11 8.3	4 3.0	15 11.3	2 1.5	1
500～1,000万円未満	84	45 53.6	11 13.1	6 7.1	6 7.1	0 0.0	11 13.1	5 6.0	0
1,000万円以上	143	81 56.6	18 12.6	14 9.8	8 5.6	5 3.5	13 9.1	4 2.8	5
【経営作物】									
水稲・麦・雑穀類・豆類	80	43 53.8	14 17.5	1 1.3	9 11.3	4 5.0	8 10.0	1 1.3	0
露地野菜	94	65 69.1	10 10.6	7 7.4	6 6.4	2 2.1	3 3.2	1 1.1	0
施設野菜	90	64 71.1	4 4.4	5 5.6	8 8.9	1 1.1	6 6.7	2 2.2	2
花き・花木	15	10 66.7	2 13.3	1 6.7	0 0.0	0 0.0	0 0.0	2 13.3	1
果樹	117	57 48.7	10 8.5	17 14.5	5 4.3	0 0.0	24 20.5	4 3.4	1
その他耕種作物	9	3 33.3	1 11.1	0 0.0	0 0.0	1 11.1	1 11.1	3 33.3	0
酪農	4	3 75.0	1 25.0	0 0.0	0 0.0	0 0.0	0 0.0	0 0.0	1
その他畜産	23	15 65.2	3 13.0	4 17.4	0 0.0	1 4.3	0 0.0	0 0.0	1
その他	4	2 50.0	0 0.0	0 0.0	1 25.0	0 0.0	0 0.0	1 25.0	1
【ブロック】									
北海道	12	8 66.7	1 8.3	1 8.3	0 0.0	0 0.0	2 16.7	0 0.0	0
東北	116	66 56.9	15 12.9	14 12.1	5 4.3	3 2.6	9 7.8	4 3.4	1
北陸	17	10 58.8	2 11.8	1 5.9	0 0.0	0 0.0	4 23.5	0 0.0	0
関東・東山	60	44 73.3	1 1.7	2 3.3	5 8.3	1 1.7	6 10.0	1 1.7	1
東海	17	10 58.8	0 0.0	0 0.0	3 17.6	1 5.9	3 17.6	0 0.0	0
近畿	26	6 23.1	1 3.8	2 7.7	8 30.8	0 0.0	7 26.9	2 7.7	0
中国	17	9 52.9	4 23.5	1 5.9	0 0.0	0 0.0	2 11.8	1 5.9	1
四国	52	33 63.5	5 9.6	5 9.6	3 5.8	1 1.9	2 3.8	3 5.8	0
九州	111	74 66.7	13 11.7	8 7.2	4 3.6	3 2.7	6 5.4	3 2.7	3
沖縄	9	3 33.3	3 33.3	1 11.1	1 11.1	0 0.0	1 11.1	0 0.0	1

問31生産物(農産物、畜産物、加工品等)の販売先について
販売金額【2位】

	回答者数	農協	農協以外の集出荷団体	卸売市場	小売業者	食品製造業・外食産業	消費者に直接販売	その他	不明
全国合計	322	64 19.9	51 15.8	35 10.9	59 18.3	7 2.2	79 24.5	27 8.4	122
【農業との関わり】									
非農家出身	28	6 21.4	4 14.3	1 3.6	6 21.4	0 0.0	9 32.1	2 7.1	11
祖父母が農家	61	7 11.5	9 14.8	6 9.8	11 18.0	0 0.0	19 31.1	9 14.8	20
農家出身	233	51 21.9	38 16.3	28 12.0	42 18.0	7 3.0	51 21.9	16 6.9	91
【性別】									
男性	292	62 21.2	45 15.4	32 11.0	51 17.5	7 2.4	73 25.0	22 7.5	104
女性	30	2 6.7	6 20.0	3 10.0	8 26.7	0 0.0	6 20.0	5 16.7	15
【就農時年齢】									
29歳以下	98	18 18.4	18 18.4	11 11.2	15 15.3	4 4.1	22 22.4	10 10.2	23
30～39歳	132	23 17.4	25 18.9	15 11.4	23 17.4	3 2.3	34 25.8	9 6.8	51
40～49歳	86	22 25.6	8 9.3	9 10.5	20 23.3	0 0.0	19 22.1	8 9.3	44
50～59歳	2	1 50.0	0 0.0	0 0.0	0 0.0	0 0.0	1 50.0	0 0.0	0
60歳以上	3	0 0.0	0 0.0	0 0.0	1 33.3	0 0.0	2 66.7	0 0.0	4
【就農経過年】									
1・2年目	62	15 24.2	9 14.5	5 8.1	10 16.1	1 1.6	16 25.8	6 9.7	35
3・4年目	51	8 15.7	9 17.6	5 9.8	8 15.7	0 0.0	15 29.4	6 11.8	13
5年目以上	206	39 18.9	33 16.0	25 12.1	41 19.9	6 2.9	47 22.8	15 7.3	72
【売上】									
500万円未満	98	21 21.4	14 14.3	9 9.2	20 20.4	0 0.0	24 24.5	10 10.2	36
500～1,000万円未満	68	14 20.6	8 11.8	9 13.2	10 14.7	3 4.4	17 25.0	7 10.3	16
1,000万円以上	106	22 20.8	17 16.0	11 10.4	24 22.6	1 0.9	25 23.6	6 5.7	42
【経営作物】									
水稲・麦・雑穀類・豆類	63	14 22.2	7 11.1	4 6.3	14 22.2	3 4.8	15 23.8	6 9.5	17
露地野菜	73	10 13.7	17 23.3	7 9.6	15 20.5	1 1.4	19 26.0	4 5.5	21
施設野菜	67	12 17.9	11 16.4	8 11.9	13 19.4	3 4.5	11 16.4	9 13.4	25
花き・花木	8	1 12.5	1 12.5	3 37.5	1 12.5	0 0.0	2 25.0	0 0.0	8
果樹	91	20 22.0	13 14.3	12 13.2	15 16.5	0 0.0	25 27.5	6 6.6	27
その他耕種作物	7	4 57.1	0 0.0	1 14.3	0 0.0	0 0.0	1 14.3	1 14.3	2
酪農	1	0 0.0	1 100.0	0 0.0	0 0.0	0 0.0	0 0.0	0 0.0	4
その他畜産	9	3 33.3	1 11.1	0 0.0	1 11.1	0 0.0	3 33.3	1 11.1	15
その他	2	0 0.0	0 0.0	0 0.0	0 0.0	0 0.0	2 100.0	0 0.0	3
【ブロック】									
北海道	9	1 11.1	0 0.0	0 0.0	3 33.3	0 0.0	3 33.3	2 22.2	3
東北	83	19 22.9	15 18.1	10 12.0	15 18.1	0 0.0	19 22.9	5 6.0	34
北陸	15	3 20.0	3 20.0	1 6.7	2 13.3	0 0.0	6 40.0	0 0.0	2
関東・東山	43	6 14.0	7 16.3	4 9.3	11 25.6	3 7.0	9 20.9	3 7.0	18
東海	13	1 7.7	1 7.7	0 0.0	4 30.8	0 0.0	5 38.5	2 15.4	4
近畿	20	6 30.0	4 20.0	0 0.0	2 10.0	1 5.0	5 25.0	2 10.0	6
中国	15	4 26.7	0 0.0	2 13.3	2 13.3	0 0.0	6 40.0	1 6.7	3
四国	36	3 8.3	6 16.7	8 22.2	5 13.9	0 0.0	11 30.6	3 8.3	16
九州	83	20 24.1	14 16.9	9 10.8	15 18.1	3 3.6	15 18.1	7 8.4	31
沖縄	5	1 20.0	1 20.0	1 20.0	0 0.0	0 0.0	0 0.0	2 40.0	5

問31生産物(農産物、畜産物、加工品等)の販売先について
販売金額【3位】

	回答者数	農協	農協以外の 集出荷 団体	卸売市場	小売業者	食品製造 業・外食 産業	消費者に 直接販売	その他	不明
全国合計	201	18 9.0	20 10.0	22 10.9	28 13.9	22 10.9	79 39.3	12 6.0	243
【農業との関わり】									
非農家出身	15	0 0.0	0 0.0	1 6.7	2 13.3	2 13.3	9 60.0	1 6.7	24
祖父母が農家	34	3 8.8	1 2.9	3 8.8	3 8.8	6 17.6	18 52.9	0 0.0	47
農家出身	152	15 9.9	19 12.5	18 11.8	23 15.1	14 9.2	52 34.2	11 7.2	172
【性別】									
男性	176	16 9.1	19 10.8	20 11.4	26 14.8	22 12.5	63 35.8	10 5.7	220
女性	25	2 8.0	1 4.0	2 8.0	2 8.0	0 0.0	16 64.0	2 8.0	20
【就農時年齢】									
29歳以下	58	7 12.1	6 10.3	9 15.5	7 12.1	6 10.3	21 36.2	2 3.4	63
30～39歳	85	8 9.4	8 9.4	8 9.4	14 16.5	7 8.2	33 38.8	7 8.2	98
40～49歳	55	3 5.5	5 9.1	5 9.1	7 12.7	9 16.4	23 41.8	3 5.5	75
50～59歳	2	0 0.0	1 50.0	0 0.0	0 0.0	0 0.0	1 50.0	0 0.0	0
60歳以上	1	0 0.0	0 0.0	0 0.0	0 0.0	0 0.0	1 100.0	0 0.0	6
【就農経過年】									
1・2年目	39	0 0.0	4 10.3	4 10.3	5 12.8	6 15.4	18 46.2	2 5.1	58
3・4年目	31	1 3.2	4 12.9	3 9.7	1 3.2	2 6.5	17 54.8	3 9.7	33
5年目以上	130	17 13.1	12 9.2	15 11.5	21 16.2	14 10.8	44 33.8	7 5.4	148
【売上】									
500万円未満	59	5 8.5	6 10.2	6 10.2	2 3.4	7 11.9	31 52.5	2 3.4	75
500～1,000万円未満	40	5 12.5	4 10.0	6 15.0	5 12.5	7 17.5	10 25.0	3 7.5	44
1,000万円以上	70	6 8.6	7 10.0	8 11.4	15 21.4	8 11.4	23 32.9	3 4.3	78
【経営作物】									
水稲・麦・雑穀類・豆類	42	5 11.9	6 14.3	1 2.4	6 14.3	2 4.8	21 50.0	1 2.4	38
露地野菜	47	4 8.5	2 4.3	7 14.9	8 17.0	7 14.9	15 31.9	4 8.5	47
施設野菜	43	1 2.3	3 7.0	5 11.6	6 14.0	7 16.3	20 46.5	1 2.3	49
花き・花木	3	1 33.3	0 0.0	0 0.0	0 0.0	0 0.0	2 66.7	0 0.0	13
果樹	54	7 13.0	8 14.8	6 11.1	8 14.8	5 9.3	16 29.6	4 7.4	64
その他耕種作物	5	0 0.0	1 20.0	1 20.0	0 0.0	0 0.0	3 60.0	0 0.0	4
酪農	0	0 0.0	0 0.0	0 0.0	0 0.0	0 0.0	0 0.0	0 0.0	5
その他畜産	6	0 0.0	0 0.0	2 33.3	0 0.0	1 16.7	2 33.3	1 16.7	18
その他	0	0 0.0	0 0.0	0 0.0	0 0.0	0 0.0	0 0.0	0 0.0	5
【ブロック】									
北海道	3	0 0.0	0 0.0	1 33.3	0 0.0	0 0.0	1 33.3	1 33.3	9
東北	58	6 10.3	9 15.5	2 3.4	7 12.1	6 10.3	23 39.7	5 8.6	59
北陸	8	3 37.5	0 0.0	0 0.0	3 37.5	0 0.0	2 25.0	0 0.0	9
関東・東山	25	0 0.0	3 12.0	1 4.0	5 20.0	3 12.0	12 48.0	1 4.0	36
東海	9	0 0.0	1 11.1	1 11.1	1 11.1	2 22.2	4 44.4	0 0.0	8
近畿	15	2 13.3	1 6.7	2 13.3	1 6.7	3 20.0	5 33.3	1 6.7	11
中国	11	2 18.2	0 0.0	2 18.2	2 18.2	1 9.1	4 36.4	0 0.0	7
四国	17	1 5.9	1 5.9	2 11.8	2 11.8	2 11.8	8 47.1	1 5.9	35
九州	51	3 5.9	5 9.8	10 19.6	6 11.8	5 9.8	19 37.3	3 5.9	63
沖縄	4	1 25.0	0 0.0	1 25.0	1 25.0	0 0.0	1 25.0	0 0.0	6

問31生産物（農産物、畜産物、加工品等）の販売先について

販売金額【1位・2位・3位合計】

	回答者数	農協	農協以外の集出荷団体	卸売市場	小売業者	食品製造業・外食産業	消費者に直接販売	その他	不明
全国合計	437	345 78.9	116 26.5	92 21.1	116 26.5	38 8.7	200 45.8	53 12.1	7
【農業との関わり】									
非農家出身	38	31 81.6	7 18.4	6 15.8	11 28.9	2 5.3	20 52.6	4 10.5	1
祖父母が農家	81	61 75.3	16 19.8	15 18.5	19 23.5	7 8.6	47 58.0	11 13.6	0
農家出身	318	253 79.6	93 29.2	71 22.3	86 27.0	29 9.1	133 41.8	38 11.9	6
【性別】									
男性	390	308 79.0	107 27.4	83 21.3	104 26.7	38 9.7	172 44.1	46 11.8	6
女性	45	35 77.8	9 20.0	9 20.0	12 26.7	0 0.0	28 62.2	7 15.6	0
【就農時年齢】									
29歳以下	119	96 80.7	37 31.1	29 24.4	29 24.4	11 9.2	58 48.7	15 12.6	2
30～39歳	181	141 77.9	49 27.1	37 20.4	48 26.5	17 9.4	83 45.9	23 12.7	2
40～49歳	128	102 79.7	27 21.1	25 19.5	38 29.7	10 7.8	53 41.4	14 10.9	2
50～59歳	2	2 100.0	2 100.0	0 0.0	0 0.0	0 0.0	2 100.0	0 0.0	0
60歳以上	6	4 66.7	1 16.7	0 0.0	1 16.7	0 0.0	3 50.0	1 16.7	1
【就農経過年】									
1・2年目	97	76 78.4	23 23.7	15 15.5	24 24.7	8 8.2	42 43.3	10 10.3	0
3・4年目	62	49 79.0	18 29.0	14 22.6	13 21.0	3 4.8	37 59.7	10 16.1	2
5年目以上	273	216 79.1	75 27.5	62 22.7	78 28.6	27 9.9	118 43.2	33 12.1	5
【売上】									
500万円未満	133	106 79.7	33 24.8	23 17.3	33 24.8	11 8.3	70 52.6	14 10.5	1
500～1,000万円未満	84	64 76.2	23 27.4	21 25.0	21 25.0	10 11.9	38 45.2	15 17.9	0
1,000万円以上	143	109 76.2	42 29.4	33 23.1	47 32.9	14 9.8	61 42.7	13 9.1	5
【経営作物】									
水稲・麦・雑穀類・豆類	80	62 77.5	27 33.8	6 7.5	29 36.3	9 11.3	44 55.0	8 10.0	0
露地野菜	94	79 84.0	29 30.9	21 22.3	29 30.9	10 10.6	37 39.4	9 9.6	0
施設野菜	90	77 85.6	18 20.0	18 20.0	27 30.0	11 12.2	37 41.1	12 13.3	2
花き・花木	15	12 80.0	3 20.0	4 26.7	1 6.7	0 0.0	4 26.7	2 13.3	1
果樹	117	84 71.8	31 26.5	35 29.9	28 23.9	5 4.3	65 55.6	14 12.0	1
その他耕種作物	9	7 77.8	2 22.2	2 22.2	0 0.0	1 11.1	5 55.6	4 44.4	0
酪農	4	3 75.0	2 50.0	0 0.0	0 0.0	0 0.0	0 0.0	0 0.0	1
その他畜産	23	18 78.3	4 17.4	6 26.1	1 4.3	2 8.7	5 21.7	2 8.7	1
その他	4	2 50.0	0 0.0	0 0.0	1 25.0	0 0.0	2 50.0	1 25.0	1
【ブロック】									
北海道	12	9 75.0	1 8.3	2 16.7	3 25.0	0 0.0	6 50.0	3 25.0	0
東北	116	91 78.4	39 33.6	26 22.4	27 23.3	9 7.8	51 44.0	14 12.1	1
北陸	17	16 94.1	5 29.4	2 11.8	5 29.4	0 0.0	12 70.6	0 0.0	0
関東・東山	60	50 83.3	11 18.3	7 11.7	21 35.0	7 11.7	27 45.0	5 8.3	1
東海	17	11 64.7	2 11.8	1 5.9	8 47.1	3 17.6	12 70.6	2 11.8	0
近畿	26	14 53.8	6 23.1	4 15.4	11 42.3	4 15.4	17 65.4	5 19.2	0
中国	17	15 88.2	4 23.5	5 29.4	4 23.5	1 5.9	12 70.6	2 11.8	1
四国	52	37 71.2	12 23.1	15 28.8	10 19.2	3 5.8	21 40.4	7 13.5	0
九州	111	97 87.4	32 28.8	27 24.3	25 22.5	11 9.9	40 36.0	13 11.7	3
沖縄	9	5 55.6	4 44.4	3 33.3	2 22.2	0 0.0	2 22.2	2 22.2	1

問32農業所得の確保状況について

①農業所得で生計が成り立っているか

	回答者数	おおむね農業所得で 生計が成り立っている	農業所得では生計は 成り立っていない	不明
全国合計	438	220 50.2	218 49.8	6
【農業との関わり】				
非農家出身	39	19 48.7	20 51.3	0
祖父母が農家	80	31 38.8	49 61.3	1
農家出身	319	170 53.3	149 46.7	5
【性別】				
男性	391	206 52.7	185 47.3	5
女性	44	14 31.8	30 68.2	1
【就農時年齢】				
29歳以下	121	72 59.5	49 40.5	0
30～39歳	180	91 50.6	89 49.4	3
40～49歳	127	53 41.7	74 58.3	3
50～59歳	2	2 100.0	0 0.0	0
60歳以上	7	2 28.6	5 71.4	0
【就農経過年】				
1・2年目	93	22 23.7	71 76.3	4
3・4年目	64	23 35.9	41 64.1	0
5年目以上	277	172 62.1	105 37.9	1
【売上】				
500万円未満	132	26 19.7	106 80.3	2
500～1,000万円未満	84	42 50.0	42 50.0	0
1,000万円以上	147	119 81.0	28 19.0	1
【経営作物】				
水稲・麦・雑穀類・豆類	78	35 44.9	43 55.1	2
露地野菜	93	40 43.0	53 57.0	1
施設野菜	91	53 58.2	38 41.8	1
花き・花木	16	7 43.8	9 56.3	0
果樹	116	62 53.4	54 46.6	2
その他耕種作物	9	4 44.4	5 55.6	0
酪農	5	2 40.0	3 60.0	0
その他畜産	24	13 54.2	11 45.8	0
その他	5	3 60.0	2 40.0	0
【ブロック】				
北海道	12	5 41.7	7 58.3	0
東北	115	43 37.4	72 62.6	2
北陸	16	8 50.0	8 50.0	1
関東・東山	61	39 63.9	22 36.1	0
東海	17	8 47.1	9 52.9	0
近畿	26	14 53.8	12 46.2	0
中国	18	10 55.6	8 44.4	0
四国	51	23 45.1	28 54.9	1
九州	112	64 57.1	48 42.9	2
沖縄	10	6 60.0	4 40.0	0

問32農業所得の確保状況について

②就農後何年目から農業所得だけで生計が成り立つようになったか(問32①で「1. おおむね農業

	回答者数	就農後1~2年目	就農後3~4年目	就農後5年以上	不明
全国合計	218	82 37.6	56 25.7	80 36.7	2
【農業との関わり】					
非農家出身	19	9 47.4	3 15.8	7 36.8	0
祖父母が農家	31	16 51.6	5 16.1	10 32.3	0
農家出身	168	57 33.9	48 28.6	63 37.5	2
【性別】					
男性	204	77 37.7	53 26.0	74 36.3	2
女性	14	5 35.7	3 21.4	6 42.9	0
【就農時年齢】					
29歳以下	71	24 33.8	22 31.0	25 35.2	1
30~39歳	91	32 35.2	17 18.7	42 46.2	0
40~49歳	52	26 50.0	14 26.9	12 23.1	1
50~59歳	2	0 0.0	1 50.0	1 50.0	0
60歳以上	2	0 0.0	2 100.0	0 0.0	0
【就農経過年】					
1・2年目	22	21 95.5	1 4.5	0 0.0	0
3・4年目	23	13 56.5	9 39.1	1 4.3	0
5年目以上	170	46 27.1	46 27.1	78 45.9	2
【売上】					
500万円未満	26	12 46.2	6 23.1	8 30.8	0
500~1,000万円未満	41	15 36.6	12 29.3	14 34.1	1
1,000万円以上	119	39 32.8	32 26.9	48 40.3	0
【経営作物】					
水稲・麦・雑穀類・豆類	35	10 28.6	12 34.3	13 37.1	0
露地野菜	39	14 35.9	8 20.5	17 43.6	1
施設野菜	53	32 60.4	9 17.0	12 22.6	0
花き・花木	6	2 33.3	3 50.0	1 16.7	1
果樹	62	16 25.8	16 25.8	30 48.4	0
その他耕種作物	4	3 75.0	0 0.0	1 25.0	0
酪農	2	1 50.0	0 0.0	1 50.0	0
その他畜産	13	2 15.4	6 46.2	5 38.5	0
その他	3	1 33.3	2 66.7	0 0.0	0
【ブロック】					
北海道	5	3 60.0	2 40.0	0 0.0	0
東北	41	20 48.8	6 14.6	15 36.6	2
北陸	8	2 25.0	3 37.5	3 37.5	0
関東・東山	39	17 43.6	8 20.5	14 35.9	0
東海	8	3 37.5	3 37.5	2 25.0	0
近畿	14	4 28.6	3 21.4	7 50.0	0
中国	10	2 20.0	2 20.0	6 60.0	0
四国	23	4 17.4	5 21.7	14 60.9	0
九州	64	25 39.1	21 32.8	18 28.1	0
沖縄	6	2 33.3	3 50.0	1 16.7	0

問32農業所得の確保状況について

②就農後何年目から農業所得だけで生計が成り立つようになったか(問32①で「1. おおむね農業所得で生計が成り」
【農作物の売上高(農産加工物を含む)】 【農業所得(就農準備資金・経営開始資金)】

	回答者数	平均 (万円)	不明	回答者数	平均 (万円)	不明
全国合計	196	1151.102	24	165	332.181	55
【農業との関わり】 非農家出身	18	1343.718	1	15	278.058	4
祖父母が農家	29	1113.069	2	24	324.958	7
農家出身	149	1135.235	21	126	340.000	44
【性別】 男性	185	1159.994	21	158	338.100	48
女性	11	1001.545	3	7	198.571	7
【就農時年齢】 29歳以下	64	1279.844	8	53	353.453	19
30～39歳	82	1073.853	9	68	281.204	23
40～49歳	46	1145.870	7	41	395.732	12
50～59歳	2	700.000	0	2	175.000	0
60歳以上	2	770.000	0	1	380.000	1
【就農経過年】 1・2年目	19	1093.158	3	16	279.875	6
3・4年目	19	971.105	4	18	327.556	5
5年目以上	155	1175.451	17	129	338.263	43
【売上】 500万円未満	25	445.960	1	21	216.190	5
500～1,000万円未満	40	677.975	2	35	279.429	7
1,000万円以上	114	1515.447	5	95	364.472	24
【経営作物】 水稻・麦・雑穀類・豆類	33	1073.182	2	24	297.208	11
露地野菜	37	1522.782	3	34	316.173	6
施設野菜	48	932.438	5	38	311.053	15
花き・花木	6	1553.833	1	5	236.800	2
果樹	55	977.909	7	49	351.163	13
その他耕種作物	3	1217.667	1	3	592.000	1
酪農	2	550.000	0	2	150.000	0
その他畜産	9	1933.333	4	8	517.500	5
その他	3	1280.000	0	2	250.000	1
【ブロック】 北海道	3	1666.667	2	2	850.000	3
東北	35	800.457	8	32	336.250	11
北陸	7	1585.714	1	6	300.000	2
関東・東山	36	1524.193	3	31	339.351	8
東海	8	1055.000	0	6	258.333	2
近畿	13	1314.000	1	10	340.700	4
中国	9	924.444	1	8	333.750	2
四国	22	836.773	1	19	318.842	4
九州	57	1228.158	7	45	336.911	19
沖縄	6	728.833	0	6	197.333	0

問32農業所得の確保状況について

③農業所得では生計は成り立っていない場合の不足分の補填(問32①で「2. 農業所得では生計は成り立

	回答者数	就農前からの蓄え(貯金等)	身内からの借り入れ	金融機関からの借り入れ	農業以外の収入等(家族の農外収入を含む)	就農準備資金・経営開始資金	その他	不明
全国合計	216	90 41.7	45 20.8	45 20.8	113 52.3	79 36.6	7 3.2	2
【農業との関わり】								
非農家出身	19	11 57.9	4 21.1	3 15.8	11 57.9	8 42.1	0 0.0	1
祖父母が農家	49	25 51.0	11 22.4	9 18.4	29 59.2	11 22.4	2 4.1	0
農家出身	148	54 36.5	30 20.3	33 22.3	73 49.3	60 40.5	5 3.4	1
【性別】								
男性	183	82 44.8	41 22.4	40 21.9	92 50.3	65 35.5	6 3.3	2
女性	30	8 26.7	4 13.3	5 16.7	20 66.7	13 43.3	0 0.0	0
【就農時年齢】								
29歳以下	49	16 32.7	8 16.3	13 26.5	28 57.1	19 38.8	0 0.0	0
30～39歳	89	34 38.2	24 27.0	21 23.6	44 49.4	27 30.3	3 3.4	0
40～49歳	72	35 48.6	12 16.7	11 15.3	39 54.2	32 44.4	3 4.2	2
50～59歳	0	0 0.0	0 0.0	0 0.0	0 0.0	0 0.0	0 0.0	0
60歳以上	5	4 80.0	0 0.0	0 0.0	2 40.0	1 20.0	1 20.0	0
【就農経過年】								
1・2年目	71	42 59.2	10 14.1	12 16.9	32 45.1	43 60.6	1 1.4	0
3・4年目	40	19 47.5	7 17.5	6 15.0	16 40.0	21 52.5	1 2.5	1
5年目以上	104	29 27.9	28 26.9	26 25.0	65 62.5	15 14.4	5 4.8	1
【売上】								
500万円未満	106	55 51.9	20 18.9	14 13.2	55 51.9	42 39.6	3 2.8	0
500～1,000万円未満	41	18 43.9	11 26.8	12 29.3	20 48.8	17 41.5	1 2.4	1
1,000万円以上	28	5 17.9	8 28.6	10 35.7	18 64.3	5 17.9	3 10.7	0
【経営作物】								
水稲・麦・雑穀類・豆類	42	18 42.9	10 23.8	7 16.7	25 59.5	14 33.3	1 2.4	1
露地野菜	52	26 50.0	7 13.5	9 17.3	35 67.3	19 36.5	0 0.0	1
施設野菜	38	13 34.2	8 21.1	8 21.1	15 39.5	14 36.8	2 5.3	0
花き・花木	9	5 55.6	2 22.2	1 11.1	2 22.2	4 44.4	0 0.0	0
果樹	54	22 40.7	13 24.1	16 29.6	24 44.4	21 38.9	3 5.6	0
その他耕種作物	5	1 20.0	1 20.0	1 20.0	5 100.0	1 20.0	0 0.0	0
酪農	3	1 33.3	1 33.3	0 0.0	2 66.7	1 33.3	0 0.0	0
その他畜産	11	2 18.2	3 27.3	3 27.3	5 45.5	4 36.4	1 9.1	0
その他	2	2 100.0	0 0.0	0 0.0	0 0.0	1 50.0	0 0.0	0
【ブロック】								
北海道	7	1 14.3	0 0.0	1 14.3	5 71.4	3 42.9	0 0.0	0
東北	72	30 41.7	14 19.4	15 20.8	43 59.7	29 40.3	2 2.8	0
北陸	8	4 50.0	0 0.0	1 12.5	7 87.5	3 37.5	0 0.0	0
関東・東山	22	11 50.0	6 27.3	3 13.6	10 45.5	4 18.2	0 0.0	0
東海	9	6 66.7	2 22.2	1 11.1	6 66.7	2 22.2	1 11.1	0
近畿	12	4 33.3	3 25.0	3 25.0	5 41.7	6 50.0	0 0.0	0
中国	8	4 50.0	0 0.0	1 12.5	4 50.0	3 37.5	2 25.0	0
四国	27	11 40.7	6 22.2	5 18.5	16 59.3	11 40.7	0 0.0	1
九州	47	17 36.2	14 29.8	14 29.8	16 34.0	15 31.9	2 4.3	1
沖縄	4	2 50.0	0 0.0	1 25.0	1 25.0	3 75.0	0 0.0	0

問32農業所得の確保状況について

(問32①で「2. 農業所得では生計は成り立っていない」を選んだ方のみ)

(問32①で「2. 農業所得では生計は成り立っていない」を選んだ方のみ)

	回答者数	今後、目処が立ちそうだ	いつ目処が立つか見当がつかない	不明	回答者数	平均(年後)	不明
全国合計	216	120 55.6	96 44.4	2	119	2.8	99
【農業との関わり】							
非農家出身	20	11 55.0	9 45.0	0	10	3.4	10
祖父母が農家	48	30 62.5	18 37.5	1	30	2.6	19
農家出身	148	79 53.4	69 46.6	1	79	2.7	70
【性別】							
男性	183	106 57.9	77 42.1	2	105	2.7	80
女性	30	13 43.3	17 56.7	0	13	3.5	17
【就農時年齢】							
29歳以下	48	28 58.3	20 41.7	1	28	2.9	21
30～39歳	89	47 52.8	42 47.2	0	47	2.5	42
40～49歳	74	43 58.1	31 41.9	0	42	2.9	32
50～59歳	0	0 0.0	0 0.0	0	0	0	0
60歳以上	4	1 25.0	3 75.0	1	1	5	4
【就農経過年】							
1・2年目	71	49 69.0	22 31.0	0	49	2.9	22
3・4年目	40	24 60.0	16 40.0	1	24	2.8	17
5年目以上	104	46 44.2	58 55.8	1	45	2.7	60
【売上】							
500万円未満	105	56 53.3	49 46.7	1	55	2.8	51
500～1,000万円未満	42	30 71.4	12 28.6	0	30	2.5	12
1,000万円以上	28	14 50.0	14 50.0	0	14	3.1	14
【経営作物】							
水稲・麦・雑穀類・豆類	43	20 46.5	23 53.5	0	20	2.2	23
露地野菜	52	32 61.5	20 38.5	1	32	3	21
施設野菜	38	18 47.4	20 52.6	0	18	2	20
花き・花木	9	6 66.7	3 33.3	0	6	2.5	3
果樹	54	37 68.5	17 31.5	0	36	3	18
その他耕種作物	5	2 40.0	3 60.0	0	2	4	3
酪農	3	1 33.3	2 66.7	0	1	3	2
その他畜産	11	3 27.3	8 72.7	0	3	5.7	8
その他	1	1 100.0	0 0.0	1	1	3	1
【ブロック】							
北海道	7	2 28.6	5 71.4	0	2	2	5
東北	71	40 56.3	31 43.7	1	39	2.7	33
北陸	8	5 62.5	3 37.5	0	5	2.4	3
関東・東山	22	13 59.1	9 40.9	0	13	2.5	9
東海	9	5 55.6	4 44.4	0	5	2.6	4
近畿	12	5 41.7	7 58.3	0	5	3.2	7
中国	8	1 12.5	7 87.5	0	1	1	7
四国	28	16 57.1	12 42.9	0	16	3.2	12
九州	48	30 62.5	18 37.5	0	30	2.9	18
沖縄	3	3 100.0	0 0.0	1	3	2.5	1

問33有機農業への取り組みについて

①有機農業への取り組み

	回答者数	有機農業に取 組み有機JAS認 証を受けてい る	有機農業に取 組み有機JAS認 証は受けてい ない	有機農業に取 組んでいない が今後取組み たい	有機農業に取 組んでおらず 取組む予定は ない	不明
全国合計	432	7 1.6	52 12.0	79 18.3	294 68.1	12
【農業との関わり】						
非農家出身	39	0 0.0	2 5.1	5 12.8	32 82.1	0
祖父母が農家	78	1 1.3	16 20.5	16 20.5	45 57.7	3
農家出身	315	6 1.9	34 10.8	58 18.4	217 68.9	9
【性別】						
男性	387	7 1.8	45 11.6	73 18.9	262 67.7	9
女性	42	0 0.0	7 16.7	5 11.9	30 71.4	3
【就農時年齢】						
29歳以下	120	3 2.5	17 14.2	20 16.7	80 66.7	1
30～39歳	179	3 1.7	20 11.2	38 21.2	118 65.9	4
40～49歳	123	1 0.8	15 12.2	18 14.6	89 72.4	7
50～59歳	2	0 0.0	0 0.0	1 50.0	1 50.0	0
60歳以上	7	0 0.0	0 0.0	1 14.3	6 85.7	0
【就農経過年】						
1・2年目	93	2 2.2	10 10.8	20 21.5	61 65.6	4
3・4年目	63	1 1.6	9 14.3	7 11.1	46 73.0	1
5年目以上	271	4 1.5	32 11.8	51 18.8	184 67.9	7
【売上】						
500万円未満	132	2 1.5	16 12.1	27 20.5	87 65.9	2
500～1,000万円未満	82	1 1.2	12 14.6	15 18.3	54 65.9	2
1,000万円以上	144	4 2.8	18 12.5	19 13.2	103 71.5	4
【経営作物】						
水稲・麦・雑穀類・豆類	77	1 1.3	11 14.3	23 29.9	42 54.5	3
露地野菜	92	2 2.2	16 17.4	14 15.2	60 65.2	2
施設野菜	91	2 2.2	8 8.8	19 20.9	62 68.1	1
花き・花木	15	0 0.0	1 6.7	1 6.7	13 86.7	1
果樹	117	2 1.7	11 9.4	18 15.4	86 73.5	1
その他耕種作物	9	0 0.0	1 11.1	0 0.0	8 88.9	0
酪農	5	0 0.0	0 0.0	0 0.0	5 100.0	0
その他畜産	21	0 0.0	3 14.3	3 14.3	15 71.4	3
その他	4	0 0.0	1 25.0	1 25.0	2 50.0	1
【ブロック】						
北海道	12	0 0.0	1 8.3	2 16.7	9 75.0	0
東北	114	1 0.9	15 13.2	23 20.2	75 65.8	3
北陸	17	0 0.0	0 0.0	6 35.3	11 64.7	0
関東・東山	61	0 0.0	11 18.0	9 14.8	41 67.2	0
東海	17	2 11.8	2 11.8	2 11.8	11 64.7	0
近畿	26	0 0.0	4 15.4	6 23.1	16 61.5	0
中国	18	0 0.0	1 5.6	2 11.1	15 83.3	0
四国	50	0 0.0	7 14.0	6 12.0	37 74.0	2
九州	108	3 2.8	10 9.3	20 18.5	75 69.4	6
沖縄	9	1 11.1	1 11.1	3 33.3	4 44.4	1

問33有機農業への取り組みについて

②有機農業に取り組んでいる耕地の実面積(問33①で「1.有機農業に取り組み、有機

	回答者数	平均(a)	不明
全国合計	53	198.791	6
【農業との関わり】 非農家出身	2	104.000	0
祖父母が農家	16	102.563	1
農家出身	35	248.197	5
【性別】 男性	46	214.628	6
女性	7	94.714	0
【就農時年齢】 29歳以下	16	374.813	4
30～39歳	21	117.186	2
40～49歳	16	129.875	0
50～59歳	0	0.000	0
60歳以上	0	0.000	0
【就農経過年】 1・2年目	11	99.000	1
3・4年目	9	114.100	1
5年目以上	32	262.813	4
【売上】 500万円未満	16	68.938	2
500～1,000万円未満	11	246.455	2
1,000万円以上	21	266.948	1
【経営作物】 水稲・麦・雑穀類・豆類	11	491.636	1
露地野菜	16	139.188	2
施設野菜	9	31.322	1
花き・花木	0	0.000	1
果樹	13	116.846	0
その他耕種作物	1	30.000	0
酪農	0	0.000	0
その他畜産	2	525.000	1
その他	1	20.000	0
【ブロック】 北海道	1	460.000	0
東北	15	192.467	1
北陸	0	0.000	0
関東・東山	10	382.600	1
東海	4	152.250	0
近畿	3	17.000	1
中国	1	80.000	0
四国	6	93.500	1
九州	11	175.627	2
沖縄	2	65.000	0

問34現在、困っていることや課題となっていることについて

①経営面で困っていることや課題

	回答者数	設備投資資金の不足	運転資金の不足	所得が少ない	経営分析の方法がわからない	経営計画が立てられない	技術の未熟さ	販売が思うようにいかない	栽培計画・段取りがうまくいかない	農地が集まらない	労務管理	情報が少ない	相談相手がない	作目の選択で悩んでいる	自然災害	資材費等の高騰	税務対策	労働力不足(働き手が足りない)	その他	不明
全国合計	438	181 41.3	147 33.6	245 55.9	31 7.1	26 5.9	154 35.2	55 12.6	60 13.7	68 15.5	62 14.2	28 6.4	33 7.5	43 9.8	213 48.6	296 67.6	101 23.1	191 43.6	27 6.2	6
【農業との関わり】																				
非農家出身	37	15 40.5	15 40.5	19 51.4	2 5.4	0 0.0	8 21.6	2 5.4	6 16.2	6 16.2	7 18.9	4 10.8	5 13.5	3 8.1	20 54.1	26 70.3	6 16.2	18 48.6	3 8.1	2
祖父母が農家	80	33 41.3	24 30.0	51 63.8	3 3.8	6 7.5	30 37.5	8 10.0	16 20.0	17 21.3	13 16.3	4 5.0	6 7.5	10 12.5	31 38.8	47 58.8	17 21.3	30 37.5	6 7.5	1
農家出身	321	133 41.4	108 33.6	175 54.5	3 8.1	20 6.2	116 36.1	45 14.0	38 11.8	45 14.0	42 13.1	20 6.2	22 6.9	30 9.3	162 50.5	223 69.5	78 24.3	143 44.5	18 5.6	3
【性別】																				
男性	392	162 41.3	132 33.7	213 54.3	27 6.9	23 5.9	134 34.2	48 12.2	53 13.5	58 14.8	55 14.0	26 6.6	29 7.4	40 10.2	192 49.0	266 67.9	94 24.0	173 44.1	25 6.4	4
女性	43	18 41.9	15 34.9	30 69.8	3 7.0	3 7.0	18 41.9	7 16.3	7 14.0	10 23.3	6 14.0	1 2.3	3 7.0	3 7.0	18 41.9	28 65.1	7 16.3	17 39.5	2 4.7	2
【就農時年齢】																				
29歳以下	120	50 41.7	37 30.8	60 50.0	12 10.0	7 5.8	34 28.3	12 10.0	14 11.7	21 17.5	21 17.5	8 6.7	5 4.2	12 10.0	62 51.7	86 71.7	30 25.0	49 40.8	8 6.7	1
30～39歳	179	81 45.3	63 35.2	101 56.4	11 6.1	11 6.1	75 41.9	26 14.5	26 14.5	30 16.8	26 14.5	14 7.8	12 6.7	15 8.4	88 49.2	123 68.7	46 25.7	79 44.1	11 6.1	4
40～49歳	129	46 35.7	45 34.9	79 61.2	6 4.7	8 6.2	41 31.8	17 13.2	19 14.7	16 12.4	14 10.9	5 3.9	15 11.6	16 12.4	59 45.7	82 63.6	23 17.8	62 48.1	8 6.2	1
50～59歳	2	1 50.0	0 0.0	2 100.0	1 50.0	0 0.0	1 50.0	0 0.0	0 0.0	0 0.0	1 50.0	0 0.0	0 50.0	0 0.0	0 0.0	2 100.0	0 0.0	0 0.0	0 0.0	0
60歳以上	7	2 28.6	1 14.3	2 28.6	1 14.3	0 0.0	3 42.9	0 0.0	1 14.3	1 14.3	0 0.0	1 14.3	0 0.0	0 0.0	4 57.1	3 42.9	2 28.6	1 14.3	0 0.0	0
【就農経過年】																				
1・2年目	95	45 47.4	30 31.6	56 58.9	12 12.6	7 7.4	42 44.2	10 10.5	14 14.7	22 23.2	10 10.5	9 9.5	6 6.3	8 8.4	44 46.3	65 68.4	29 30.5	36 37.9	2 2.1	2
3・4年目	63	29 46.0	21 33.3	44 69.8	3 4.8	2 3.2	22 34.9	7 11.1	7 11.1	11 17.5	11 17.5	5 7.9	7 11.1	8 12.7	28 44.4	49 77.8	14 22.2	32 50.8	4 6.3	1
5年目以上	275	106 38.5	94 34.2	145 52.7	16 5.8	17 6.2	89 32.4	38 13.8	39 14.2	35 12.7	41 14.9	14 5.1	20 7.3	27 9.8	138 50.2	181 65.8	58 21.1	122 44.4	20 7.3	3
【売上】																				
500万円未満	132	59 44.7	43 32.6	87 65.9	10 7.6	9 6.8	53 40.2	21 15.9	15 11.4	25 18.9	8 6.1	8 6.1	11 8.3	16 12.1	52 39.4	86 65.2	22 16.7	49 37.1	8 6.1	2
500～1,000万円未満	83	32 38.6	28 33.7	53 63.9	6 6.0	6 7.2	27 32.5	7 8.4	19 22.9	7 8.4	13 15.7	3 3.6	10 12.0	5 6.0	46 55.4	54 65.1	29 22.9	35 42.2	5 6.0	1
1,000万円以上	146	60 41.1	51 34.9	61 41.8	7 4.8	6 4.1	45 30.8	12 8.2	15 10.3	25 17.1	31 21.2	11 7.5	8 5.5	15 10.3	80 54.8	100 68.5	36 24.7	71 48.6	13 8.9	2
【経営作物】																				
水稲・麦・雑穀類・豆類	79	39 49.4	33 41.8	54 68.4	8 10.1	7 8.9	23 29.1	8 10.1	8 10.1	22 27.8	9 11.4	5 6.3	4 5.1	9 11.4	25 31.6	50 63.3	19 24.1	32 40.5	5 6.3	1
露地野菜	93	33 35.5	24 25.8	51 54.8	8 8.6	4 4.3	36 38.7	14 15.1	12 12.9	20 21.5	12 12.9	4 4.3	7 7.5	13 14.0	49 52.7	72 77.4	19 20.4	48 51.6	1 1.1	1
施設野菜	91	35 38.5	26 28.6	48 52.7	6 6.6	7 7.7	42 46.2	13 14.3	18 19.8	11 12.1	17 18.7	3 3.3	7 7.7	6 6.6	43 47.3	66 72.5	27 29.7	38 41.8	8 8.8	1
花き・花木	16	7 43.8	6 37.5	7 43.8	2 12.5	0 0.0	8 50.0	2 12.5	2 25.0	3 12.5	3 18.8	3 18.8	1 6.3	2 12.5	10 62.5	8 50.0	2 12.5	6 37.5	0 0.0	0
果樹	115	50 43.5	40 34.8	58 50.4	7 6.1	5 4.3	37 32.2	10 8.7	17 14.8	17 6.1	15 13.0	10 8.7	13 11.3	10 10.4	67 58.3	69 60.0	27 23.5	47 40.9	10 8.7	3
その他耕種作物	9	1 11.1	2 22.2	7 77.8	0 0.0	0 0.0	2 22.2	1 11.1	0 0.0	2 22.2	0 0.0	0 0.0	0 0.0	0 0.0	3 33.3	7 77.8	0 0.0	4 44.4	1 11.1	0
酪農	5	2 40.0	1 20.0	3 60.0	0 0.0	0 0.0	1 20.0	1 20.0	1 20.0	0 0.0	0 0.0	0 0.0	0 0.0	0 0.0	3 60.0	2 40.0	0 0.0	3 60.0	0 20.0	0
その他畜産	24	13 54.2	15 62.5	16 66.7	0 0.0	3 12.5	4 16.7	6 25.0	0 0.0	3 12.5	6 25.0	3 12.5	1 4.2	0 0.0	10 41.7	18 75.0	7 29.2	9 37.5	1 4.2	0
その他	5	0 0.0	0 0.0	1 20.0	0 0.0	0 0.0	1 20.0	0 0.0	1 20.0	0 0.0	0 0.0	0 0.0	0 0.0	1 20.0	3 60.0	4 80.0	0 0.0	3 60.0	0 0.0	0
【ブロック】																				
北海道	11	6 54.5	1 9.1	5 45.5	0 0.0	2 18.2	5 45.5	0 0.0	1 9.1	2 18.2	0 0.0	1 9.1	0 0.0	1 9.1	3 27.3	9 81.8	1 9.1	7 63.6	0 0.0	1
東北	116	48 41.4	41 35.3	73 62.9	8 6.9	5 4.3	37 31.9	12 10.3	12 10.3	18 15.5	13 11.2	7 6.0	6 5.2	9 7.8	59 50.9	72 62.1	24 20.7	49 42.2	9 7.8	1
北陸	17	5 29.4	4 23.5	8 47.1	2 11.8	2 11.8	7 41.2	5 29.4	2 11.8	3 17.6	2 11.8	2 11.8	1 5.9	2 11.8	5 29.4	11 64.7	4 23.5	7 41.2	2 11.8	0
関東・東山	60	20 33.3	17 28.3	26 43.3	2 3.3	2 3.3	21 35.0	8 13.3	8 10.0	10 13.3	10 16.7	2 3.3	2 3.3	4 6.7	24 40.0	38 63.3	13 21.7	28 46.7	3 5.0	1
東海	17	12 70.6	10 58.8	10 58.8	2 11.8	3 17.6	10 58.8	3 17.6	6 35.3	2 11.8	2 11.8	1 5.9	2 11.8	2 17.6	9 52.9	13 76.5	4 23.5	6 35.3	0 0.0	0
近畿	26	12 46.2	8 30.8	14 53.8	4 15.4	0 0.0	10 38.5	2 7.7	2 7.7	4 15.4	3 11.5	1 3.8	1 11.5	3 3.8	15 57.7	18 69.2	6 23.1	10 38.5	1 3.8	0
中国	17	6 35.3	5 29.4	9 52.9	0 0.0	1 5.9	7 41.2	2 11.8	2 11.8	3 17.6	3 17.6	2 11.8	2 5.9	1 5.9	10 58.8	11 64.7	5 29.4	10 58.8	0 0.0	1
四国	51	24 47.1	17 33.3	30 58.8	2 3.9	1 2.0	9 17.6	6 11.8	7 13.7	11 15.7	11 21.6	3 5.9	7 13.7	7 7.8	28 54.9	30 58.8	10 19.6	21 41.2	5 9.8	1
九州	113	43 38.1	41 36.3	62 54.9	11 9.7	7 7.1	46 40.7	16 14.2	22 19.5	18 15.9	18 15.9	9 8.0	10 8.8	16 14.2	54 47.8	86 76.1	31 27.4	49 43.4	7 6.2	1
沖縄	10	5 50.0	3 30.0	8 80.0	0 0.0	2 20.0	2 20.0	1 10.0	3 30.0	1 10.0	0 0.0	0 0.0	0 0.0	0 20.0	6 60.0	8 80.0	3 30.0	4 40.0	0 0.0	0

問34現在、困っていることや課題となっていることについて

②生活面で困っていることや課題

	回答者数	健康上の不安(労働がきつい)	家族の理解・協力面	集落の人等との人間関係	集落の慣行	子供の教育・保育	プライバシーの確保	交通、医療等生活面の不便さ	村づきあい等誘いが多い	思うように休められない	就農地に友人が少ない	家族が地域や農村生活になじめない	親・兄弟等の介護	その他	不明
全国合計	362	172 47.5	54 14.9	51 14.1	45 12.4	61 16.9	17 4.7	31 8.6	48 13.3	150 41.4	42 11.6	8 2.2	40 11.0	27 7.5	82
【農業との関わり】															
非農家出身	29	11 37.9	1 3.4	1 3.4	2 6.9	4 13.8	2 6.9	2 6.9	4 13.8	14 48.3	5 17.2	0 0.0	2 6.9	1 3.4	10
祖父母が農家	60	25 41.7	8 13.3	9 15.0	5 8.3	11 18.3	3 5.0	2 3.3	4 6.7	23 38.3	6 10.0	1 1.7	6 10.0	8 13.3	21
農家出身	273	136 49.8	45 16.5	41 15.0	38 13.9	46 16.8	12 4.4	27 9.9	40 14.7	113 41.4	31 11.4	7 2.6	32 11.7	18 6.6	51
【性別】															
男性	320	156 48.8	52 16.3	44 13.8	43 13.4	51 15.9	14 4.4	30 9.4	47 14.7	132 41.3	31 9.7	7 2.2	36 11.3	21 6.6	76
女性	40	14 35.0	2 5.0	7 17.5	2 5.0	10 25.0	3 7.5	1 2.5	1 2.5	17 42.5	10 25.0	1 2.5	3 7.5	6 15.0	5
【就農時年齢】															
29歳以下	100	43 43.0	21 21.0	17 17.0	15 15.0	15 15.0	6 6.0	7 7.0	16 16.0	33 33.0	11 11.0	2 2.0	7 7.0	8 8.0	21
30～39歳	149	71 47.7	19 12.8	23 15.4	16 10.7	30 20.1	8 5.4	15 10.1	18 12.1	68 45.6	20 13.4	3 2.0	16 10.7	16 10.7	34
40～49歳	104	52 50.0	14 13.5	11 10.6	13 12.5	16 15.4	3 2.9	9 8.7	13 12.5	48 46.2	11 10.6	3 2.9	14 13.5	3 2.9	26
50～59歳	1	0 0.0	0 0.0	0 0.0	0 0.0	0 0.0	0 0.0	0 0.0	0 0.0	1 100.0	0 0.0	0 0.0	0 0.0	0 0.0	1
60歳以上	7	6 85.7	0 0.0	0 0.0	1 14.3	0 0.0	0 0.0	0 0.0	1 14.3	0 0.0	0 0.0	0 0.0	2 28.6	0 0.0	0
【就農経過年】															
1・2年目	77	25 32.5	6 7.8	9 11.7	7 9.1	18 23.4	5 6.5	10 13.0	7 9.1	33 42.9	11 14.3	2 2.6	4 5.2	8 10.4	20
3・4年目	49	27 55.1	11 22.4	7 14.3	8 16.3	5 10.2	1 2.0	3 6.1	7 14.3	23 46.9	5 10.2	2 4.1	2 4.1	3 6.1	15
5年目以上	233	119 51.1	36 15.5	35 15.0	30 12.9	38 16.3	11 4.7	18 7.7	33 14.2	94 40.3	26 11.2	4 1.7	34 14.6	16 6.9	45
【売上】															
500万円未満	110	49 44.5	20 18.2	9 8.2	12 10.9	15 13.6	5 4.5	8 7.3	11 10.0	44 40.0	11 10.0	5 4.5	8 7.3	8 7.3	24
500～1,000万円未満	75	35 46.7	9 12.0	16 21.3	13 17.3	12 16.0	5 6.7	5 6.7	13 17.3	27 36.0	11 14.7	2 2.7	8 10.7	4 5.3	9
1,000万円以上	121	59 48.8	19 15.7	16 13.2	14 11.6	23 19.0	5 4.1	12 9.9	16 13.2	55 45.5	12 9.9	1 0.8	19 15.7	11 9.1	27
【経営作物】															
水稲・麦・雑穀類・豆類	61	25 41.0	8 13.1	10 16.4	9 14.8	5 8.2	4 6.6	3 4.9	7 11.5	26 42.6	11 18.0	1 1.6	9 14.8	6 9.8	19
露地野菜	79	31 39.2	10 12.7	7 8.9	7 8.9	15 19.0	5 6.3	6 7.6	7 8.9	32 40.5	10 12.7	0 0.0	3 3.8	8 10.1	15
施設野菜	77	44 57.1	20 26.0	13 16.9	9 11.7	13 16.9	5 6.5	4 5.2	17 22.1	37 48.1	8 10.4	3 3.9	6 7.8	1 1.3	15
花き・花木	15	10 66.7	0 0.0	2 13.3	2 13.3	0 0.0	0 0.0	1 6.7	0 0.0	6 40.0	2 13.3	0 0.0	1 6.7	2 13.3	1
果樹	94	48 51.1	10 10.6	11 11.7	13 13.8	18 19.1	3 3.2	9 9.6	11 11.7	32 34.0	9 9.6	2 2.1	16 17.0	7 7.4	24
その他耕種作物	7	1 14.3	0 0.0	2 28.6	3 42.9	1 14.3	0 0.0	0 57.1	4 28.6	2 14.3	1 0.0	2 28.6	1 14.3	2 28.6	2
酪農	4	2 50.0	0 0.0	0 0.0	0 0.0	0 0.0	0 0.0	0 0.0	1 25.0	3 75.0	0 0.0	0 0.0	1 25.0	0 0.0	1
その他畜産	20	9 45.0	6 30.0	5 25.0	2 10.0	8 40.0	0 0.0	3 15.0	3 15.0	11 55.0	2 10.0	0 0.0	3 15.0	1 5.0	4
その他	4	1 25.0	0 0.0	1 25.0	0 0.0	1 25.0	0 0.0	0 0.0	0 0.0	1 25.0	0 0.0	0 0.0	0 0.0	0 0.0	1
【ブロック】															
北海道	9	4 44.4	1 11.1	2 22.2	0 0.0	1 11.1	0 0.0	1 11.1	0 0.0	3 33.3	2 22.2	0 0.0	2 22.2	1 11.1	3
東北	97	48 49.5	15 15.5	14 14.4	15 15.5	20 20.6	4 4.1	5 5.2	16 16.5	40 41.2	14 14.4	1 1.0	9 9.3	8 8.2	20
北陸	12	2 16.7	2 16.7	1 8.3	0 0.0	4 33.3	0 0.0	1 8.3	2 16.7	6 50.0	3 25.0	1 8.3	2 16.7	1 8.3	5
関東・東山	51	22 43.1	7 13.7	3 5.9	3 5.9	8 15.7	2 3.9	1 2.0	4 7.8	28 54.9	6 11.8	2 3.9	7 13.7	4 7.8	10
東海	12	5 41.7	4 33.3	3 25.0	2 16.7	3 25.0	2 16.7	2 16.7	2 16.7	4 33.3	2 16.7	0 0.0	2 16.7	0 0.0	5
近畿	25	18 72.0	3 12.0	7 28.0	5 20.0	2 8.0	2 8.0	1 4.0	5 20.0	10 40.0	5 20.0	1 4.0	5 20.0	0 0.0	1
中国	17	10 58.8	3 17.6	2 11.8	3 17.6	1 5.9	1 5.9	4 23.5	3 17.6	8 47.1	0 0.0	1 5.9	5 29.4	0 0.0	1
四国	43	17 39.5	4 9.3	4 9.3	5 11.6	7 16.3	3 7.0	6 14.0	2 4.7	19 44.2	4 9.3	0 0.0	1 2.3	3 7.0	9
九州	89	43 48.3	15 16.9	15 16.9	11 12.4	15 16.9	3 3.4	10 11.2	13 14.6	27 30.3	6 6.7	2 2.2	7 7.9	10 11.2	25
沖縄	7	3 42.9	0 0.0	0 0.0	1 14.3	0 0.0	0 0.0	0 0.0	1 14.3	5 71.4	0 0.0	0 0.0	0 0.0	0 0.0	3

問35就農後の栽培技術、経営や販売についての相談先

栽培技術に関する相談をしているところ

	回答者数	市町村・農業委員会	普及指導センター	経営相談所	農協(営農指導員)	農業大学校等(研修先教育機関)	研修先の農業法人	農家・法人(指導農業者)	農家・法人(指導農業者以外)	農業資材・機械の業者	家族、親類、知人等	その他	不明
全国合計	421	49 11.6	203 48.2	7 1.7	260 61.8	21 5.0	48 11.4	47 11.2	119 28.3	68 16.2	213 50.6	14 3.3	23
【農業との関わり】													
非農家出身	38	5 13.2	20 52.6	0 0.0	22 57.9	0 0.0	3 7.9	5 13.2	12 31.6	4 10.5	15 39.5	1 2.6	1
祖父母が農家	76	9 11.8	34 44.7	1 1.3	47 61.8	6 7.9	12 15.8	13 17.1	14 18.4	9 11.8	34 44.7	1 1.3	5
農家出身	307	35 11.4	149 48.5	6 2.0	191 62.2	15 4.9	33 10.7	29 9.4	93 30.3	55 17.9	164 53.4	12 3.9	17
【性別】													
男性	377	43 11.4	187 49.6	6 1.6	232 61.5	18 4.8	42 11.1	43 11.4	108 28.6	64 17.0	197 52.3	12 3.2	19
女性	41	6 14.6	16 39.0	1 2.4	25 61.0	3 7.3	6 14.6	3 7.3	10 24.4	4 9.8	15 36.6	2 4.9	4
【就農時年齢】													
29歳以下	113	19 16.8	55 48.7	3 2.7	65 57.5	8 7.1	15 13.3	15 13.3	31 27.4	23 20.4	63 55.8	4 3.5	8
30～39歳	177	15 8.5	78 44.1	3 1.7	116 65.5	10 5.6	21 11.9	20 11.3	56 31.6	33 18.6	90 50.8	7 4.0	6
40～49歳	121	13 10.7	64 52.9	1 0.8	74 61.2	3 2.5	12 9.9	12 9.9	30 24.8	12 9.9	55 45.5	2 1.7	9
50～59歳	2	0 0.0	1 50.0	0 0.0	0 0.0	0 0.0	0 0.0	0 0.0	1 50.0	0 0.0	0 0.0	0 0.0	0
60歳以上	7	2 28.6	4 57.1	0 0.0	4 57.1	0 0.0	0 0.0	0 0.0	0 0.0	0 0.0	4 57.1	1 14.3	0
【就農経過年】													
1・2年目	90	13 14.4	40 44.4	0 0.0	56 62.2	4 4.4	18 20.0	12 13.3	21 23.3	10 11.1	42 46.7	0 0.0	7
3・4年目	62	14 22.6	36 58.1	2 3.2	39 62.9	4 6.5	8 12.9	5 8.1	26 41.9	8 12.9	31 50.0	1 1.6	2
5年目以上	265	22 8.3	124 46.8	5 1.9	162 61.1	13 4.9	21 7.9	30 11.3	72 27.2	50 18.9	139 52.5	13 4.9	13
【売上】													
500万円未満	126	17 13.5	64 50.8	1 0.8	77 61.1	4 3.2	13 10.3	16 12.7	32 25.4	16 12.7	65 51.6	1 0.8	8
500～1,000万円未満	83	10 12.0	39 47.0	0 0.0	57 68.7	7 8.4	12 14.5	6 7.2	24 28.9	9 10.8	47 56.6	5 6.0	1
1,000万円以上	143	12 8.4	65 45.5	4 2.8	80 55.9	7 4.9	14 9.8	14 9.8	48 33.6	33 23.1	71 49.7	8 5.6	5
【経営作物】													
水稲・麦・雑穀類・豆類	76	9 11.8	41 53.9	2 2.6	44 57.9	1 1.3	3 3.9	9 11.8	17 22.4	12 15.8	36 47.4	2 2.6	4
露地野菜	88	13 14.8	41 46.6	1 1.1	62 70.5	1 1.1	11 12.5	12 13.6	26 29.5	23 26.1	37 42.0	2 2.3	6
施設野菜	90	9 10.0	50 55.6	3 3.3	52 57.8	9 10.0	15 16.7	8 8.9	28 31.1	15 16.7	35 38.9	3 3.3	2
花き・花木	15	3 20.0	6 40.0	0 0.0	9 60.0	0 0.0	2 13.3	1 6.7	3 20.0	1 6.7	7 46.7	0 0.0	1
果樹	114	10 8.8	55 48.2	1 0.9	74 64.9	8 7.0	14 12.3	15 13.2	38 33.3	14 12.3	72 63.2	4 3.5	4
その他耕種作物	9	1 11.1	2 22.2	0 0.0	5 55.6	0 0.0	0 0.0	0 0.0	1 11.1	1 11.1	6 66.7	1 11.1	0
酪農	3	0 0.0	1 33.3	0 0.0	1 33.3	0 0.0	0 0.0	0 0.0	1 33.3	1 33.3	2 66.7	0 0.0	2
その他畜産	20	2 10.0	4 20.0	0 0.0	11 55.0	2 10.0	3 15.0	1 5.0	5 25.0	1 5.0	15 75.0	2 10.0	4
その他	5	2 40.0	2 40.0	0 0.0	1 20.0	0 0.0	0 0.0	1 20.0	0 0.0	0 0.0	3 60.0	0 0.0	0
【ブロック】													
北海道	12	0 0.0	3 25.0	0 0.0	5 41.7	1 8.3	1 8.3	1 8.3	0 0.0	2 16.7	6 50.0	3 25.0	0
東北	110	12 10.9	43 39.1	2 1.8	67 60.9	6 5.5	15 13.6	11 10.0	27 24.5	15 13.6	54 49.1	1 0.9	7
北陸	17	1 5.9	13 76.5	0 0.0	12 70.6	1 5.9	1 5.9	4 23.5	5 29.4	4 23.5	6 35.3	1 5.9	0
関東・東山	60	4 6.7	29 48.3	0 0.0	39 65.0	3 5.0	6 10.0	3 5.0	17 28.3	11 18.3	25 41.7	2 3.3	1
東海	15	2 13.3	9 60.0	0 0.0	10 66.7	0 0.0	3 20.0	2 13.3	7 46.7	3 20.0	8 53.3	0 0.0	2
近畿	24	2 8.3	15 62.5	0 0.0	10 41.7	2 8.3	5 20.8	3 12.5	7 29.2	5 20.8	12 50.0	2 8.3	2
中国	18	2 11.1	13 72.2	2 11.1	7 38.9	1 5.6	2 11.1	0 0.0	3 16.7	2 11.1	7 38.9	2 11.1	0
四国	49	4 8.2	18 36.7	0 0.0	34 69.4	2 4.1	4 8.2	6 12.2	15 30.6	7 14.3	25 51.0	2 4.1	3
九州	107	22 20.6	56 52.3	3 2.8	73 68.2	5 4.7	11 10.3	17 15.9	37 34.6	19 17.8	64 59.8	1 0.9	7
沖縄	9	0 0.0	4 44.4	0 0.0	3 33.3	0 0.0	0 0.0	0 0.0	1 11.1	0 0.0	6 66.7	0 0.0	1

問35就農後の栽培技術、経営や販売についての相談先

経営や販売に関する相談をしているところ

	回答者数	市町村・農業委員会	普及指導センター	経営相談所	農協(営農指導員)	農業大学校等(研修先教育機関)	研修先の農業法人	農家・法人(指導農業者)	農家・法人(指導農業者以外)	農業資材・機械等の業者	家族、親類、知人等	その他	不明
全国合計	376	58 15.4	65 17.3	15 4.0	165 43.9	8 2.1	29 7.7	26 6.9	80 21.3	33 8.8	206 54.8	25 6.6	68
【農業との関わり】													
非農家出身	33	2 6.1	7 21.2	1 3.0	15 45.5	0 0.0	1 3.0	2 6.1	8 24.2	0 0.0	14 42.4	1 3.0	6
祖父母が農家	69	13 18.8	8 11.6	1 1.4	31 44.9	3 4.3	9 13.0	8 11.6	9 13.0	7 10.1	37 53.6	4 5.8	12
農家出身	274	43 15.7	50 18.2	13 4.7	119 43.4	5 1.8	19 6.9	16 5.8	63 23.0	26 9.5	155 56.6	20 7.3	50
【性別】													
男性	336	51 15.2	61 18.2	12 3.6	151 44.9	7 2.1	25 7.4	25 7.4	76 22.6	29 8.6	188 56.0	22 6.5	60
女性	37	7 18.9	4 10.8	3 8.1	11 29.7	1 2.7	4 10.8	1 2.7	4 10.8	4 10.8	17 45.9	3 8.1	8
【就農時年齢】													
29歳以下	109	20 18.3	27 24.8	8 7.3	49 45.0	3 2.8	12 11.0	11 10.1	30 27.5	10 9.2	66 60.6	6 5.5	12
30～39歳	155	23 14.8	19 12.3	4 2.6	66 42.6	3 1.9	9 5.8	10 6.5	34 21.9	13 8.4	84 54.2	12 7.7	28
40～49歳	106	15 14.2	18 17.0	3 2.8	46 43.4	2 1.9	8 7.5	5 4.7	15 14.2	10 9.4	53 50.0	7 6.6	24
50～59歳	1	0 0.0	1 100.0	0 0.0	0 0.0	0 0.0	0 0.0	0 0.0	0 0.0	0 0.0	0 0.0	0 0.0	1
60歳以上	5	0 0.0	0 0.0	0 0.0	4 80.0	0 0.0	0 0.0	0 0.0	1 20.0	0 0.0	3 60.0	0 0.0	2
【就農経過年】													
1・2年目	85	15 17.6	13 15.3	1 1.2	40 47.1	3 3.5	10 11.8	7 8.2	12 14.1	9 10.6	49 57.6	2 2.4	12
3・4年目	55	10 18.2	13 23.6	4 7.3	25 45.5	3 5.5	7 12.7	4 7.3	14 25.5	5 9.1	31 56.4	2 3.6	9
5年目以上	232	33 14.2	38 16.4	10 4.3	98 42.2	2 0.9	11 4.7	15 6.5	54 23.3	19 8.2	124 53.4	21 9.1	46
【売上】													
500万円未満	115	14 12.2	20 17.4	4 3.5	58 50.4	4 3.5	11 9.6	8 7.0	20 17.4	7 6.1	69 60.0	4 3.5	19
500～1,000万円未満	75	9 12.0	17 22.7	3 4.0	35 46.7	2 2.7	5 6.7	3 4.0	14 18.7	4 5.3	41 54.7	7 9.3	9
1,000万円以上	126	24 19.0	19 15.1	6 4.8	45 35.7	1 0.8	4 3.2	11 8.7	38 30.2	16 12.7	61 48.4	13 10.3	22
【経営作物】													
水稲・麦・雑穀類・豆類	66	10 15.2	11 16.7	0 0.0	26 39.4	1 1.5	2 3.0	7 10.6	12 18.2	7 10.6	29 43.9	7 10.6	14
露地野菜	83	15 18.1	9 10.8	4 4.8	41 49.4	3 3.6	7 8.4	7 8.4	19 22.9	9 10.8	39 47.0	4 4.8	11
施設野菜	79	6 7.6	15 19.0	4 5.1	30 38.0	0 0.0	8 10.1	3 3.8	20 25.3	6 7.6	41 51.9	3 3.8	13
花き・花木	15	3 20.0	3 20.0	0 0.0	8 53.3	0 0.0	2 13.3	1 6.7	2 13.3	0 0.0	7 46.7	1 6.7	1
果樹	98	15 15.3	18 18.4	3 3.1	44 44.9	3 3.1	7 7.1	7 7.1	22 22.4	5 5.1	68 69.4	10 10.2	20
その他耕種作物	8	3 37.5	1 12.5	0 0.0	4 50.0	0 0.0	0 0.0	0 0.0	0 0.0	1 12.5	7 87.5	0 0.0	1
酪農	4	2 50.0	0 0.0	2 50.0	1 25.0	0 0.0	0 0.0	0 0.0	1 25.0	1 25.0	1 25.0	0 0.0	1
その他畜産	21	4 19.0	8 38.1	2 9.5	10 47.6	1 4.8	3 14.3	1 4.8	4 19.0	4 19.0	13 61.9	0 0.0	3
その他	2	0 0.0	0 0.0	0 0.0	1 50.0	0 0.0	0 0.0	0 0.0	0 0.0	0 0.0	1 50.0	0 0.0	3
【ブロック】													
北海道	8	0 0.0	0 0.0	0 0.0	4 50.0	1 12.5	1 12.5	0 0.0	0 0.0	1 12.5	5 62.5	1 12.5	4
東北	98	19 19.4	15 15.3	6 6.1	40 40.8	4 4.1	10 10.2	5 5.1	20 20.4	5 5.1	47 48.0	3 3.1	19
北陸	16	2 12.5	4 25.0	0 0.0	7 43.8	2 12.5	0 0.0	3 18.8	3 18.8	1 6.3	6 37.5	3 18.8	1
関東・東山	53	5 9.4	3 5.7	1 1.9	26 49.1	0 0.0	2 3.8	4 7.5	12 22.6	6 11.3	26 49.1	5 9.4	8
東海	14	2 14.3	0 0.0	2 14.3	8 57.1	0 0.0	3 21.4	1 7.1	5 35.7	0 0.0	9 64.3	1 7.1	3
近畿	22	2 9.1	10 45.5	0 0.0	7 31.8	0 0.0	3 13.6	1 4.5	5 22.7	2 9.1	13 59.1	1 4.5	4
中国	15	4 26.7	4 26.7	2 13.3	6 40.0	0 0.0	1 6.7	0 0.0	1 6.7	3 20.0	7 46.7	3 20.0	3
四国	43	4 9.3	5 11.6	1 2.3	19 44.2	0 0.0	1 2.3	3 7.0	9 20.9	2 4.7	25 58.1	2 4.7	9
九州	99	20 20.2	24 24.2	3 3.0	47 47.5	1 1.0	8 8.1	9 9.1	24 24.2	13 13.1	62 62.6	6 6.1	15
沖縄	8	0 0.0	0 0.0	0 0.0	1 12.5	0 0.0	0 0.0	0 0.0	1 12.5	0 0.0	6 75.0	0 0.0	2

問36就農後これまでに受けた研修、今後受けた研修について
就農後に受けたことのある研修

	回答者数	基礎的な栽培技術に関する研修	先進的な栽培技術に関する研修	経営計画の策定等(経営マネジメン)	財務会計、税務等研修	マーケティング等に関する研修	品質管理、リスク管理等(GAP等)	労務管理	人材育成等	有機農業	その他	不明
全国合計	331	284 85.8	173 52.3	101 30.5	118 35.6	74 22.4	68 20.5	43 13.0	31 9.4	40 12.1	13 3.9	113
【農業との関わり】												
非農家出身	28	22 78.6	11 39.3	5 17.9	8 28.6	3 10.7	7 25.0	0 0.0	2 7.1	1 3.6	1 3.6	11
祖父母が農家	55	46 83.6	27 49.1	20 36.4	23 41.8	13 23.6	12 21.8	10 18.2	4 7.3	10 18.2	3 5.5	26
農家出身	248	216 87.1	135 54.4	76 30.6	87 35.1	58 23.4	49 19.8	33 13.3	25 10.1	29 11.7	9 3.6	76
【性別】												
男性	294	255 86.7	156 53.1	87 29.6	105 35.7	66 22.4	60 20.4	40 13.6	27 9.2	37 12.6	10 3.4	102
女性	34	27 79.4	16 47.1	13 38.2	13 38.2	8 23.5	8 23.5	3 8.8	4 11.8	3 8.8	2 5.9	11
【就農時年齢】												
29歳以下	83	71 85.5	54 65.1	26 31.3	25 30.1	24 28.9	20 24.1	13 15.7	12 14.5	16 19.3	4 4.8	38
30～39歳	149	130 87.2	75 50.3	50 33.6	54 36.2	34 22.8	34 22.8	22 14.8	15 10.1	19 12.8	6 4.0	34
40～49歳	92	78 84.8	40 43.5	25 27.2	38 41.3	15 16.3	12 13.0	8 8.7	4 4.3	5 5.4	2 2.2	38
50～59歳	2	1 50.0	2 100.0	0 0.0	1 50.0	0 0.0	1 50.0	0 0.0	0 0.0	0 0.0	0 0.0	0
60歳以上	4	3 75.0	1 25.0	0 0.0	0 0.0	1 25.0	1 25.0	0 0.0	0 0.0	0 0.0	1 25.0	3
【就農経過年】												
1・2年目	61	52 85.2	32 52.5	20 32.8	24 39.3	15 24.6	10 16.4	7 11.5	3 4.9	6 9.8	3 4.9	36
3・4年目	47	40 85.1	24 51.1	14 29.8	16 34.0	7 14.9	7 14.9	6 12.8	3 6.4	6 12.8	1 2.1	17
5年目以上	218	188 86.2	114 52.3	67 30.7	77 35.3	50 22.9	50 22.9	30 13.8	25 11.5	28 12.8	9 4.1	60
【売上】												
500万円未満	96	82 85.4	46 47.9	31 32.3	33 34.4	17 17.7	16 16.7	13 13.5	4 4.2	8 8.3	3 3.1	38
500～1,000万円未満	67	59 88.1	30 44.8	20 29.9	21 31.3	18 26.9	8 11.9	4 6.0	2 3.0	9 13.4	1 1.5	17
1,000万円以上	124	103 83.1	78 62.9	41 33.1	56 45.2	32 25.8	38 30.6	23 18.5	22 17.7	20 16.1	7 5.6	24
【経営作物】												
水稲・麦・雑穀類・豆類	56	47 83.9	38 67.9	22 39.3	24 42.9	12 21.4	15 26.8	8 14.3	5 8.9	13 23.2	3 5.4	24
露地野菜	70	60 85.7	28 40.0	19 27.1	26 37.1	15 21.4	16 22.9	7 10.0	8 11.4	8 11.4	3 4.3	24
施設野菜	74	68 91.9	44 59.5	22 29.7	25 33.8	19 25.7	15 20.3	12 16.2	8 10.8	10 13.5	0 0.0	18
花き・花木	9	7 77.8	4 44.4	3 33.3	2 22.2	2 22.2	2 22.2	2 22.2	1 11.1	0 0.0	1 11.1	7
果樹	97	83 85.6	52 53.6	24 24.7	32 33.0	20 20.6	13 13.4	10 10.3	5 5.2	5 5.2	3 3.1	21
その他耕種作物	7	6 85.7	2 28.6	4 57.1	3 42.9	3 42.9	3 42.9	1 14.3	1 14.3	2 28.6	1 14.3	2
酪農	4	2 50.0	1 25.0	3 75.0	1 25.0	1 25.0	1 25.0	0 0.0	1 25.0	0 0.0	0 0.0	1
その他畜産	13	10 76.9	4 30.8	4 30.8	5 38.5	2 15.4	3 23.1	3 23.1	2 15.4	2 15.4	2 15.4	11
その他	1	1 100.0	0 0.0	0 0.0	0 0.0	0 0.0	0 0.0	0 0.0	0 0.0	0 0.0	0 0.0	4
【ブロック】												
北海道	8	6 75.0	2 25.0	1 12.5	1 12.5	2 25.0	1 12.5	0 0.0	0 0.0	0 0.0	2 25.0	4
東北	88	75 85.2	49 55.7	33 37.5	37 42.0	22 25.0	18 20.5	8 9.1	5 5.7	12 13.6	1 1.1	29
北陸	14	12 85.7	8 57.1	7 50.0	7 50.0	5 35.7	4 28.6	3 21.4	1 7.1	2 14.3	1 7.1	3
関東・東山	49	41 83.7	22 44.9	8 16.3	14 28.6	8 16.3	8 16.3	4 8.2	5 10.2	4 8.2	2 4.1	12
東海	11	10 90.9	6 54.5	3 27.3	4 36.4	4 36.4	3 27.3	3 27.3	2 18.2	1 9.1	0 0.0	6
近畿	22	16 72.7	13 59.1	4 18.2	6 27.3	6 27.3	3 13.6	3 13.6	3 13.6	2 9.1	0 0.0	4
中国	18	15 83.3	6 33.3	6 33.3	5 27.8	5 27.8	4 22.2	3 16.7	1 5.6	1 5.6	2 11.1	0
四国	32	27 84.4	20 62.5	7 21.9	14 43.8	5 15.6	5 15.6	5 15.6	4 12.5	6 18.8	2 6.3	20
九州	84	77 91.7	47 56.0	32 38.1	30 35.7	17 20.2	22 26.2	14 16.7	10 11.9	12 14.3	3 3.6	30
沖縄	5	5 100.0	0 0.0	0 0.0	0 0.0	0 0.0	0 0.0	0 0.0	0 0.0	0 0.0	0 0.0	5

問36就農後これまでに受けた研修、今後受けたい研修について
今後、受けたい研修

	回答者数	基礎的な栽培技術に関する研修	先進的な栽培技術に関する研修	経営計画の策定等(経営マネジメン)	財務会計、税務等研修	マーケティング等に関する研修	品質管理、リスク管理等(GAP等)	労務管理	人材育成等	有機農業	その他	不明
全国合計	323	99 30.7	197 61.0	115 35.6	124 38.4	105 32.5	82 25.4	86 26.6	87 26.9	75 23.2	16 5.0	121
【農業との関わり】												
非農家出身	33	7 21.2	25 75.8	8 24.2	10 30.3	9 27.3	8 24.2	9 27.3	7 21.2	5 15.2	0 0.0	6
祖父母が農家	62	18 29.0	33 53.2	25 40.3	21 33.9	24 38.7	17 27.4	14 22.6	16 25.8	19 30.6	3 4.8	19
農家出身	228	74 32.5	139 61.0	82 36.0	93 40.8	72 31.6	57 25.0	63 27.6	64 28.1	51 22.4	13 5.7	96
【性別】												
男性	284	88 31.0	176 62.0	99 34.9	113 39.8	99 34.9	76 26.8	78 27.5	82 28.9	65 22.9	16 5.6	112
女性	37	11 29.7	20 54.1	15 40.5	11 29.7	6 16.2	6 16.2	8 21.6	5 13.5	10 27.0	0 0.0	8
【就農時年齢】												
29歳以下	81	29 35.8	47 58.0	29 35.8	36 44.4	29 35.8	18 22.2	22 27.2	25 30.9	22 27.2	8 9.9	40
30～39歳	138	36 26.1	80 58.0	58 42.0	53 38.4	46 33.3	41 29.7	46 33.3	45 32.6	33 23.9	6 4.3	45
40～49歳	97	31 32.0	65 67.0	27 27.8	33 34.0	28 28.9	22 22.7	16 16.5	17 17.5	18 18.6	1 1.0	33
50～59歳	2	1 50.0	1 50.0	1 50.0	0 0.0	2 100.0	0 0.0	1 50.0	0 0.0	1 50.0	0 0.0	0
60歳以上	5	2 40.0	4 80.0	0 0.0	2 40.0	0 0.0	1 20.0	1 20.0	0 0.0	1 20.0	1 20.0	2
【就農経過年】												
1・2年目	77	35 45.5	54 70.1	32 41.6	36 46.8	24 31.2	26 33.8	20 26.0	18 23.4	27 35.1	3 3.9	20
3・4年目	46	12 26.1	25 54.3	13 28.3	14 30.4	15 32.6	8 17.4	8 17.4	8 17.4	9 19.6	1 2.2	18
5年目以上	195	51 26.2	115 59.0	68 34.9	73 37.4	63 32.3	47 24.1	58 29.7	60 30.8	38 19.5	12 6.2	83
【売上】												
500万円未満	103	35 34.0	68 66.0	33 32.0	38 36.9	34 33.0	26 25.2	19 18.4	17 16.5	34 33.0	6 5.8	31
500～1,000万円未満	63	19 30.2	34 54.0	20 31.7	24 38.1	18 28.6	22 34.9	25 39.7	22 34.9	15 23.8	2 3.2	21
1,000万円以上	105	25 23.8	59 56.2	35 33.3	40 38.1	40 38.1	22 21.0	32 30.5	37 35.2	14 13.3	5 4.8	43
【経営作物】												
水稲・麦・雑穀類・豆類	55	17 30.9	31 56.4	24 43.6	23 41.8	16 29.1	12 21.8	12 21.8	16 29.1	17 30.9	3 5.5	25
露地野菜	72	22 30.6	44 61.1	30 41.7	29 40.3	25 34.7	22 30.6	18 25.0	21 29.2	20 27.8	3 4.2	22
施設野菜	70	27 38.6	41 58.6	26 37.1	22 31.4	29 41.4	17 24.3	22 31.4	15 21.4	16 22.9	0 0.0	22
花き・花木	13	6 46.2	8 61.5	3 23.1	3 46.2	6 7.7	0 0.0	2 15.4	4 30.8	2 15.4	0 0.0	3
果樹	88	21 23.9	52 59.1	25 28.4	37 42.0	29 33.0	25 28.4	27 30.7	23 26.1	12 13.6	6 6.8	30
その他耕種作物	5	0 0.0	5 100.0	1 20.0	1 20.0	1 20.0	1 20.0	2 40.0	2 40.0	1 20.0	0 0.0	4
酪農	1	1 100.0	1 100.0	1 100.0	0 0.0	0 0.0	1 100.0	0 0.0	1 100.0	0 0.0	0 0.0	4
その他畜産	16	5 31.3	12 75.0	5 31.3	5 31.3	3 18.8	3 18.8	3 18.8	5 31.3	4 25.0	4 25.0	8
その他	3	0 0.0	3 100.0	0 0.0	1 33.3	1 33.3	1 33.3	0 0.0	0 0.0	3 100.0	0 0.0	2
【ブロック】												
北海道	8	1 12.5	5 62.5	2 25.0	1 12.5	1 12.5	1 12.5	2 25.0	1 12.5	1 12.5	1 12.5	4
東北	83	28 33.7	51 61.4	33 39.8	33 39.8	22 26.5	22 26.5	24 28.9	22 26.5	22 26.5	5 6.0	34
北陸	11	2 18.2	8 72.7	6 54.5	6 54.5	6 54.5	4 36.4	3 27.3	5 45.5	5 45.5	1 9.1	6
関東・東山	44	8 18.2	27 61.4	14 31.8	18 40.9	16 36.4	10 22.7	15 34.1	16 36.4	7 15.9	2 4.5	17
東海	14	6 42.9	11 78.6	5 35.7	5 35.7	8 57.1	7 50.0	3 21.4	4 28.6	5 35.7	0 0.0	3
近畿	20	10 50.0	14 70.0	9 45.0	7 35.0	6 30.0	6 30.0	4 20.0	8 40.0	7 35.0	0 0.0	6
中国	10	2 20.0	7 70.0	0 0.0	4 40.0	2 20.0	2 20.0	3 30.0	3 30.0	3 30.0	1 10.0	8
四国	39	12 30.8	20 51.3	11 28.2	14 35.9	9 23.1	6 15.4	7 17.9	8 20.5	6 15.4	0 0.0	13
九州	86	26 30.2	51 59.3	32 37.2	33 38.4	33 38.4	23 26.7	25 29.1	20 23.3	15 17.4	6 7.0	28
沖縄	8	4 50.0	3 37.5	3 37.5	3 37.5	2 25.0	1 12.5	0 0.0	0 0.0	4 50.0	0 0.0	2

問37今後、5年くらい先の農業経営の展開について

①今後5年くらい先の農業経営の展開予定

	回答者数	経営規模の 拡大	現状維持	経営規模の 縮小	他産業に従 事する	農業法人等 に雇用され る	その他	不明
全国合計	443	251 56.7	156 35.2	17 3.8	3 0.7	1 0.2	15 3.4	1
【農業との関わり】								
非農家出身	39	25 64.1	12 30.8	1 2.6	0 0.0	0 0.0	1 2.6	0
祖父母が農家	81	52 64.2	22 27.2	0 0.0	1 1.2	0 0.0	6 7.4	0
農家出身	323	174 53.9	122 37.8	16 5.0	2 0.6	1 0.3	8 2.5	1
【性別】								
男性	395	224 56.7	141 35.7	15 3.8	3 0.8	1 0.3	11 2.8	1
女性	45	26 57.8	13 28.9	2 4.4	0 0.0	0 0.0	4 8.9	0
【就農時年齢】								
29歳以下	121	70 57.9	43 35.5	3 2.5	0 0.0	1 0.8	4 3.3	0
30～39歳	182	111 61.0	57 31.3	8 4.4	2 1.1	0 0.0	4 2.2	1
40～49歳	130	67 51.5	50 38.5	5 3.8	1 0.8	0 0.0	7 5.4	0
50～59歳	2	1 50.0	1 50.0	0 0.0	0 0.0	0 0.0	0 0.0	0
60歳以上	7	1 14.3	5 71.4	1 14.3	0 0.0	0 0.0	0 0.0	0
【就農経過年】								
1・2年目	96	72 75.0	20 20.8	2 2.1	0 0.0	0 0.0	2 2.1	1
3・4年目	64	36 56.3	26 40.6	0 0.0	0 0.0	0 0.0	2 3.1	0
5年目以上	278	140 50.4	108 38.8	15 5.4	3 1.1	1 0.4	11 4.0	0
【売上】								
500万円未満	134	78 58.2	45 33.6	3 2.2	2 1.5	0 0.0	6 4.5	0
500～1,000万円未満	84	42 50.0	37 44.0	2 2.4	0 0.0	0 0.0	3 3.6	0
1,000万円以上	148	90 60.8	46 31.1	7 4.7	1 0.7	0 0.0	4 2.7	0
【経営作物】								
水稲・麦・雑穀類・豆類	80	60 75.0	14 17.5	1 1.3	0 0.0	0 0.0	5 6.3	0
露地野菜	94	58 61.7	29 30.9	5 5.3	0 0.0	0 0.0	2 2.1	0
施設野菜	91	38 41.8	48 52.7	2 2.2	1 1.1	1 1.1	1 1.1	1
花き・花木	16	6 37.5	9 56.3	0 0.0	0 0.0	0 0.0	1 6.3	0
果樹	118	66 55.9	39 33.1	7 5.9	1 0.8	0 0.0	5 4.2	0
その他耕種作物	9	3 33.3	5 55.6	1 11.1	0 0.0	0 0.0	0 0.0	0
酪農	5	2 40.0	1 20.0	1 20.0	1 20.0	0 0.0	0 0.0	0
その他畜産	24	15 62.5	8 33.3	0 0.0	0 0.0	0 0.0	1 4.2	0
その他	5	2 40.0	3 60.0	0 0.0	0 0.0	0 0.0	0 0.0	0
【ブロック】								
北海道	12	8 66.7	4 33.3	0 0.0	0 0.0	0 0.0	0 0.0	0
東北	117	63 53.8	40 34.2	5 4.3	2 1.7	1 0.9	6 5.1	0
北陸	17	11 64.7	5 29.4	0 0.0	0 0.0	0 0.0	1 5.9	0
関東・東山	60	36 60.0	19 31.7	3 5.0	0 0.0	0 0.0	2 3.3	1
東海	17	13 76.5	4 23.5	0 0.0	0 0.0	0 0.0	0 0.0	0
近畿	26	15 57.7	7 26.9	0 0.0	1 3.8	0 0.0	3 11.5	0
中国	18	7 38.9	8 44.4	2 11.1	0 0.0	0 0.0	1 5.6	0
四国	52	26 50.0	22 42.3	3 5.8	0 0.0	0 0.0	1 1.9	0
九州	114	66 57.9	43 37.7	4 3.5	0 0.0	0 0.0	1 0.9	0
沖縄	10	6 60.0	4 40.0	0 0.0	0 0.0	0 0.0	0 0.0	0

問36今後、5年くらい先の農業経営の展開について

②今後5年くらい先の農業経営の展開にとっての重要点【1位】

	回答者数	面積、頭数の規模拡大	新規作目の導入	直接販売	新たな栽培技術の導入	農産加工	観光農園・レストラン	コスト削減	労働環境の改善	販路の拡大	技術の向上	品質の向上	単位あたりの生産量の拡大	雇用の導入	法人化	輸出	その他	不明
全国合計	441	102 23.1	19 4.3	23 5.2	11 2.5	8 1.8	0 0.0	44 10.0	19 4.3	36 8.2	56 12.7	30 6.8	42 9.5	32 7.3	8 1.8	1 0.2	10 2.3	3
【農業との関わり】																		
非農家出身	39	11 28.2	1 2.6	0 0.0	1 2.6	2 5.1	0 0.0	5 12.8	1 2.6	2 5.1	6 15.4	4 10.3	5 12.8	1 2.6	0 0.0	0 0.0	0 0.0	0
祖父母が農家	81	20 24.7	5 6.2	1 7.4	1 1.2	3 3.7	0 0.0	7 8.6	1 1.2	6 7.4	9 11.1	7 8.6	6 7.4	6 7.4	0 0.0	1 1.2	3 3.7	0
農家出身	321	71 22.1	13 4.0	17 5.3	9 2.8	3 0.9	0 0.0	32 10.0	17 5.3	28 8.7	41 12.8	19 5.9	31 9.7	25 7.8	8 2.5	0 0.0	7 2.2	3
【性別】																		
男性	394	97 24.6	16 4.1	21 5.3	11 2.8	6 1.5	0 0.0	36 9.1	16 4.1	32 8.1	46 11.7	29 7.4	34 8.6	32 8.1	8 2.0	1 0.3	9 2.3	2
女性	44	5 11.4	3 6.8	2 4.5	0 0.0	2 4.5	0 0.0	7 15.9	2 4.5	4 9.1	9 20.5	1 2.3	8 18.2	0 0.0	0 0.0	0 0.0	1 2.3	1
【就農時年齢】																		
29歳以下	121	30 24.8	5 4.1	6 5.0	2 1.7	2 1.7	0 0.0	13 10.7	4 3.3	7 5.8	15 12.4	8 6.6	13 10.7	11 9.1	2 1.7	0 0.0	3 2.5	0
30～39歳	183	41 22.4	6 3.3	11 6.0	4 2.2	4 2.2	0 0.0	19 10.4	12 6.6	15 8.2	19 10.4	14 7.7	16 8.7	15 8.2	4 2.2	1 0.5	2 1.1	0
40～49歳	128	29 22.7	8 6.3	5 3.9	2 1.6	2 1.6	0 0.0	12 9.4	3 2.3	14 10.9	22 17.2	7 5.5	12 9.4	6 4.7	2 1.6	0 0.0	4 3.1	2
50～59歳	1	0 0.0	0 0.0	1 100.0	0 0.0	0 0.0	0 0.0	0 0.0	0 0.0	0 0.0	0 0.0	0 0.0	0 0.0	0 0.0	0 0.0	0 0.0	0 0.0	1
60歳以上	7	2 28.6	0 0.0	0 0.0	3 42.9	0 0.0	0 0.0	0 0.0	0 0.0	0 0.0	0 0.0	1 14.3	1 14.3	0 0.0	0 0.0	0 0.0	0 0.0	0
【就農経過年】																		
1・2年目	96	25 26.0	2 2.1	5 5.2	3 3.1	1 1.0	0 0.0	8 8.3	2 2.1	11 11.5	15 15.6	9 9.4	10 10.4	4 4.2	1 1.0	0 0.0	0 0.0	1
3・4年目	64	15 23.4	3 4.7	5 7.8	1 1.6	1 1.6	0 0.0	6 9.4	3 4.7	4 6.3	10 15.6	4 6.3	7 10.9	4 6.3	0 0.0	0 0.0	1 1.6	0
5年目以上	276	59 21.4	14 5.1	13 4.7	6 2.2	6 2.2	0 0.0	30 10.9	14 5.1	20 7.2	31 11.2	17 6.2	25 9.1	24 8.7	7 2.5	1 0.4	9 3.3	2
【売上】																		
500万円未満	133	29 21.8	10 7.5	6 4.5	5 3.8	3 2.3	0 0.0	13 9.8	5 3.8	14 10.5	18 13.5	6 4.5	13 9.8	6 4.5	1 0.8	0 0.0	4 3.0	1
500～1,000万円未満	83	17 20.5	4 4.8	7 8.4	3 3.6	1 1.2	0 0.0	6 7.2	4 4.8	3 3.6	11 13.3	9 10.8	6 7.2	8 9.6	2 2.4	0 0.0	2 2.4	1
1,000万円以上	148	39 26.4	3 2.0	6 4.1	1 0.7	2 1.4	0 0.0	12 8.1	7 4.7	14 9.5	20 13.5	9 6.1	13 10.1	13 8.8	5 3.4	1 0.7	1 0.7	0
【経営作物】																		
水稲・麦・雑穀類・豆類	80	25 31.3	2 2.5	3 3.8	1 1.3	0 0.0	0 0.0	14 17.5	3 3.8	6 7.5	5 6.3	4 5.0	7 8.8	7 8.8	1 1.3	0 0.0	2 2.5	0
露地野菜	93	17 18.3	5 5.4	4 4.3	2 2.2	4 4.3	0 0.0	9 9.7	2 2.2	11 11.8	13 14.0	4 4.3	10 10.8	9 9.7	2 2.2	0 0.0	1 1.1	1
施設野菜	91	20 22.0	4 4.4	8 8.8	5 5.5	3 3.3	0 0.0	6 6.6	6 6.6	6 6.6	10 11.0	3 3.3	11 12.1	5 5.5	1 1.1	0 0.0	3 3.3	1
花き・花木	15	2 13.3	1 6.7	0 0.0	1 6.7	0 0.0	0 0.0	0 0.0	1 6.7	1 6.7	5 33.3	1 6.7	2 13.3	2 13.3	0 0.0	0 0.0	0 0.0	1
果樹	118	22 18.6	6 5.1	5 4.2	2 1.7	1 0.8	0 0.0	8 6.8	6 5.1	10 8.5	18 15.3	16 13.6	11 9.3	7 5.9	4 3.4	0 0.0	2 1.7	0
その他耕種作物	9	1 11.1	0 0.0	0 0.0	0 0.0	0 0.0	0 0.0	2 22.2	1 11.1	2 22.2	2 22.2	1 11.1	0 0.0	0 0.0	0 0.0	0 0.0	0 0.0	0
酪農	5	1 20.0	0 0.0	1 20.0	0 0.0	0 0.0	0 0.0	0 0.0	0 0.0	0 0.0	0 0.0	0 0.0	0 0.0	1 20.0	0 0.0	0 0.0	2 40.0	0
その他畜産	24	12 50.0	0 0.0	2 8.3	0 0.0	0 0.0	0 0.0	5 20.8	0 0.0	0 0.0	1 4.2	1 4.2	1 4.2	1 4.2	0 0.0	1 4.2	0 0.0	0
その他	5	1 20.0	0 0.0	0 0.0	0 0.0	0 0.0	0 0.0	0 0.0	0 0.0	0 0.0	2 40.0	0 0.0	1 20.0	0 0.0	0 0.0	0 0.0	0 0.0	0
【ブロック】																		
北海道	12	2 16.7	2 16.7	0 0.0	0 0.0	0 0.0	0 0.0	1 8.3	0 0.0	0 0.0	2 16.7	2 16.7	3 25.0	0 0.0	0 0.0	0 0.0	0 0.0	0
東北	117	29 24.8	3 2.6	5 4.3	2 1.7	3 2.6	0 0.0	12 10.3	6 5.1	9 7.7	15 12.8	4 3.4	9 7.7	7 3.4	4 0.9	1 5.1	6 5.1	0
北陸	17	2 11.8	0 0.0	3 17.6	0 0.0	0 0.0	0 0.0	2 11.8	1 5.9	2 11.8	3 17.6	0 0.0	2 11.8	2 11.8	0 0.0	0 0.0	0 0.0	0
関東・東山	61	7 11.5	1 1.6	2 3.3	3 4.9	0 0.0	0 0.0	5 8.2	4 6.6	8 13.1	7 11.5	5 8.2	7 11.5	9 14.8	2 3.3	0 0.0	1 1.6	0
東海	17	6 35.3	0 0.0	0 0.0	1 5.9	1 5.9	0 0.0	0 0.0	0 0.0	3 17.6	3 17.6	3 5.9	1 5.9	1 5.9	0 0.0	0 0.0	0 0.0	0
近畿	26	5 19.2	2 7.7	5 19.2	1 3.8	1 3.8	0 0.0	2 7.7	0 0.0	3 11.5	2 7.7	2 7.7	2 7.7	2 7.7	0 0.0	0 0.0	1 3.8	0
中国	17	3 17.6	1 5.9	0 0.0	1 5.9	0 0.0	0 0.0	2 11.8	1 5.9	2 11.8	2 11.8	2 11.8	2 11.8	2 11.8	0 0.0	0 0.0	1 5.9	1
四国	52	11 21.2	4 7.7	1 1.9	1 1.9	0 0.0	0 0.0	6 11.5	5 9.6	2 3.8	8 15.4	6 11.5	3 5.8	4 7.7	1 1.9	0 0.0	0 0.0	0
九州	112	33 29.5	6 5.4	6 5.4	2 1.8	3 2.7	0 0.0	13 11.6	2 1.8	7 6.3	13 11.6	8 7.1	14 12.5	7 2.7	1 0.9	0 0.0	1 0.9	2
沖縄	10	4 40.0	0 0.0	1 10.0	0 0.0	0 0.0	0 0.0	1 10.0	0 0.0	0 0.0	1 10.0	0 0.0	3 30.0	0 0.0	0 0.0	0 0.0	0 0.0	0

問36今後、5年くらい先の農業経営の展開について

②今後5年くらい先の農業経営の展開にとっての重要点【2位】

	回答者数	面積、頭数の規模拡大	新規作目の導入	直接販売	新たな栽培技術の導入	農産加工	観光農園・レストラン	コストの削減	労働環境の改善	販路の拡大	技術の向上	品質の向上	単位あたりの生産量の拡大	雇用の導入	法人化	輸出	その他	不明
全国合計	431	31 7.2	17 3.9	18 4.2	16 3.7	3 0.7	6 1.4	66 15.3	19 4.4	46 10.7	68 15.8	46 10.7	36 8.4	35 8.1	14 3.2	6 1.4	4 0.9	13
【農業との関わり】																		
非農家出身	39	1 2.6	3 7.7	3 7.7	2 5.1	0 0.0	2 5.1	6 15.4	1 2.6	2 5.1	7 17.9	3 7.7	3 7.7	3 7.7	3 7.7	0 0.0	0 0.0	0
祖父母が農家	80	6 7.5	2 2.5	6 7.5	1 1.3	1 1.3	1 1.3	14 17.5	4 5.0	9 11.3	8 10.0	6 7.5	7 11.3	7 8.8	2 2.5	2 2.5	2 2.5	1
農家出身	312	24 7.7	12 3.8	9 2.9	13 4.2	2 0.6	3 1.0	46 14.7	14 4.5	35 11.2	53 17.0	37 11.9	24 7.7	25 8.0	9 2.9	4 1.3	2 0.6	12
【性別】																		
男性	385	27 7.0	14 3.6	16 4.2	15 3.9	3 0.8	6 1.6	60 15.6	17 4.4	41 10.6	59 15.3	40 10.4	33 8.6	31 8.1	13 3.4	6 1.6	4 1.0	11
女性	43	4 9.3	3 7.0	2 4.7	1 2.3	0 0.0	0 0.0	5 11.6	2 4.7	5 11.6	8 18.6	6 14.0	2 4.7	4 9.3	1 2.3	0 0.0	0 0.0	2
【就農時年齢】																		
29歳以下	118	10 8.5	5 4.2	3 2.5	3 2.5	2 1.7	1 0.8	19 16.1	10 8.5	13 11.0	19 16.1	10 8.5	8 6.8	8 6.8	3 2.5	3 2.5	1 0.8	3
30～39歳	181	13 7.2	4 2.2	8 4.4	6 3.3	0 0.0	3 1.7	29 16.0	5 2.8	24 13.3	32 17.7	16 8.8	20 11.0	11 6.1	7 3.9	2 1.1	1 0.6	2
40～49歳	123	8 6.5	8 6.5	5 4.1	7 5.7	1 0.8	1 1.6	17 13.8	4 3.3	7 5.7	16 13.0	18 14.6	15 6.5	4 12.2	1 3.3	2 0.8	2 1.6	7
50～59歳	1	0 0.0	0 0.0	0 0.0	0 0.0	0 0.0	0 0.0	0 0.0	0 0.0	1 100.0	0 0.0	0 0.0	0 0.0	0 0.0	0 0.0	0 0.0	0 0.0	1
60歳以上	7	0 0.0	0 0.0	2 28.6	0 0.0	0 0.0	0 0.0	1 14.3	0 0.0	1 14.3	1 14.3	2 28.6	1 14.3	1 14.3	0 0.0	0 0.0	0 0.0	0
【就農経過年】																		
1・2年目	95	11 11.6	3 3.2	8 8.4	4 4.2	1 1.1	1 1.1	13 13.7	4 4.2	10 10.5	13 13.7	9 9.5	8 8.4	8 8.4	1 1.1	1 1.1	0 0.0	2
3・4年目	63	3 4.8	3 4.8	1 1.6	2 3.2	0 0.0	1 1.6	9 14.3	4 6.3	6 9.5	15 23.8	8 12.7	6 4.8	6 9.5	1 1.6	1 1.6	0 0.0	1
5年目以上	268	17 6.3	11 4.1	9 3.4	10 3.7	2 0.7	4 1.5	41 15.3	11 4.1	30 11.2	40 14.9	29 10.8	24 9.0	20 7.5	12 4.5	4 1.5	4 1.5	10
【売上】																		
500万円未満	130	12 9.2	4 3.1	9 6.9	3 2.3	1 0.8	1 0.8	16 12.3	3 2.3	14 10.8	24 18.5	16 12.3	9 6.9	14 10.8	3 2.3	1 0.8	0 0.0	4
500～1,000万円未満	82	3 3.7	4 4.9	1 1.2	4 4.9	0 0.0	0 0.0	13 15.9	3 3.7	13 15.9	11 13.4	8 9.8	10 12.2	5 6.1	4 4.9	2 2.4	1 1.2	2
1,000万円以上	146	7 4.8	9 6.2	6 4.1	5 3.4	2 1.4	4 2.7	23 15.8	10 6.8	14 9.6	20 13.7	17 11.6	9 6.2	11 7.5	6 4.1	1 0.7	2 1.4	2
【経営作物】																		
水稲・麦・雑穀類・豆類	76	15 19.7	3 3.9	5 6.6	3 3.9	1 1.3	2 2.6	15 19.7	1 1.3	6 7.9	5 6.6	6 7.9	6 7.9	3 3.9	3 3.9	1 1.3	1 1.3	4
露地野菜	92	7 7.6	1 1.1	7 7.6	5 5.4	2 2.2	1 1.1	14 15.2	4 4.3	9 9.8	13 14.1	9 9.8	6 6.5	7 7.6	5 5.4	2 2.2	0 0.0	2
施設野菜	88	5 5.7	2 2.3	1 1.1	1 1.1	0 0.0	3 3.4	17 19.3	3 3.4	10 11.4	23 26.1	6 6.8	12 13.6	4 4.5	0 0.0	0 0.0	1 1.1	4
花き・花木	15	1 6.7	1 6.7	1 6.7	1 6.7	0 0.0	0 0.0	2 13.3	2 6.7	0 0.0	3 20.0	3 20.0	1 6.7	1 6.7	0 0.0	0 0.0	0 0.0	1
果樹	117	3 2.6	8 6.8	2 1.7	5 4.3	0 0.0	0 0.0	12 10.3	5 4.3	20 17.1	18 15.4	18 15.4	8 6.8	11 9.4	4 3.4	2 1.7	1 0.9	1
その他耕種作物	9	0 0.0	1 11.1	0 0.0	1 11.1	0 0.0	0 0.0	0 0.0	2 22.2	0 0.0	2 11.1	1 0.0	1 11.1	3 33.3	0 0.0	0 0.0	0 0.0	0
酪農	4	0 0.0	0 0.0	0 0.0	0 0.0	0 0.0	0 0.0	2 50.0	0 0.0	1 25.0	0 0.0	0 0.0	1 25.0	0 0.0	0 0.0	0 0.0	0 0.0	1
その他畜産	24	0 0.0	0 0.0	1 4.2	0 0.0	0 0.0	0 0.0	4 16.7	3 12.5	0 0.0	5 20.8	3 12.5	1 4.2	3 12.5	2 8.3	1 4.2	1 4.2	0
その他	5	0 0.0	1 20.0	1 20.0	0 0.0	0 0.0	0 0.0	0 0.0	0 0.0	0 0.0	0 0.0	0 0.0	0 60.0	3 60.0	0 0.0	0 0.0	0 0.0	0
【ブロック】																		
北海道	12	1 8.3	1 8.3	0 0.0	2 16.7	1 8.3	0 0.0	1 8.3	0 0.0	1 8.3	2 16.7	2 16.7	1 8.3	0 0.0	0 0.0	0 0.0	0 0.0	0
東北	115	9 7.8	2 1.7	3 2.6	6 5.2	0 0.0	0 0.0	21 18.3	4 3.5	13 11.3	15 13.0	13 11.3	8 7.0	12 10.4	5 4.3	2 1.7	2 1.7	2
北陸	17	2 11.8	1 11.8	0 5.9	0 0.0	1 5.9	1 5.9	1 5.9	1 5.9	1 23.5	1 5.9	1 11.8	2 0.0	2 11.8	0 0.0	0 0.0	0 0.0	0
関東・東山	57	8 14.0	3 5.3	4 7.0	1 1.8	1 1.8	0 0.0	7 12.3	0 0.0	8 14.0	9 15.8	7 12.3	5 8.8	3 5.3	1 1.8	0 0.0	0 0.0	4
東海	17	1 5.9	2 11.8	3 17.6	1 5.9	0 0.0	2 11.8	1 5.9	1 5.9	1 11.8	2 17.6	3 0.0	0 0.0	0 0.0	0 5.9	0 0.0	0 0.0	0
近畿	23	1 4.3	0 0.0	1 4.3	1 4.3	0 0.0	0 0.0	5 21.7	1 4.3	3 13.0	4 17.4	1 4.3	3 13.0	2 8.7	0 0.0	1 4.3	0 0.0	3
中国	17	0 0.0	0 0.0	0 0.0	0 0.0	0 0.0	0 0.0	0 0.0	1 5.9	1 23.5	1 17.6	3 29.4	2 11.8	2 11.8	0 0.0	0 0.0	0 0.0	1
四国	52	3 5.8	2 3.8	2 3.8	0 0.0	0 0.0	0 0.0	8 15.4	3 5.8	3 23.1	3 23.1	7 5.8	7 13.5	4 5.8	3 1.9	1 1.9	1 1.9	0
九州	111	6 5.4	4 3.6	3 2.7	5 4.5	1 0.9	3 2.7	20 18.0	7 6.3	7 6.3	19 17.1	11 9.9	10 9.0	8 7.2	4 3.6	2 1.8	1 0.9	3
沖縄	10	0 0.0	1 10.0	1 10.0	0 0.0	0 0.0	0 0.0	2 20.0	1 10.0	1 10.0	0 0.0	2 20.0	0 0.0	2 20.0	0 0.0	0 0.0	0 0.0	0

問36今後、5年くらい先の農業経営の展開について

②今後5年くらい先の農業経営の展開についての重要点【3位】

	回答者数	面積、頭数の規模拡大	新規作目の導入	直接販売	新たな栽培技術の導入	農産加工	観光農園・レストラン	コストの削減	労働環境の改善	販路の拡大	技術向上	品質向上	単位あたりの生産量の拡大	雇用の導入	法人化	輸出	その他	不明
全国合計	417	27 6.5	20 4.8	16 3.8	24 5.8	10 2.4	5 1.2	47 11.3	36 8.6	42 10.1	41 9.8	41 9.8	49 11.8	33 7.9	14 3.4	7 1.7	5 1.2	27
【農業との関わり】																		
非農家出身	37	2 5.4	2 5.4	2 5.4	0 0.0	1 2.7	1 2.7	7 18.9	2 5.4	5 13.5	4 10.8	2 5.4	1 2.7	3 8.1	3 8.1	0 0.0	2 5.4	2
祖父母が農家	79	5 6.3	5 6.3	1 1.3	5 6.3	1 1.3	1 1.3	6 7.6	8 10.1	7 8.9	8 10.1	7 8.9	11 13.9	9 11.4	3 3.8	1 1.3	1 1.3	2
農家出身	301	20 6.6	13 4.3	13 4.3	19 6.3	8 2.7	3 1.0	34 11.3	26 8.6	30 10.0	29 9.6	32 10.6	37 12.3	21 7.0	8 2.7	6 2.0	2 0.7	23
【性別】																		
男性	373	23 6.2	18 4.8	14 3.8	22 5.9	8 2.1	5 1.3	44 11.8	33 8.8	39 10.5	38 10.2	34 9.1	48 12.9	24 6.4	13 3.5	5 1.3	5 1.3	23
女性	41	4 9.8	2 4.9	2 4.9	2 4.9	0 0.0	0 0.0	2 4.9	2 4.9	3 7.3	3 7.3	6 14.6	1 2.4	9 22.0	1 2.4	2 4.9	0 0.0	4
【就農時年齢】																		
29歳以下	115	7 6.1	7 6.1	8 7.0	8 7.0	1 0.9	0 0.0	16 13.9	8 7.0	14 12.2	13 11.3	11 9.6	11 9.6	6 5.2	4 3.5	0 0.0	1 0.9	6
30～39歳	176	15 8.5	7 4.0	4 2.3	9 5.1	5 2.8	2 1.1	15 8.5	14 8.0	17 9.7	15 8.5	21 11.9	23 13.1	14 8.0	8 4.5	5 2.8	2 1.1	7
40～49歳	119	5 4.2	6 5.0	4 3.4	7 5.9	4 3.4	3 2.5	15 12.6	13 10.9	10 8.4	11 9.2	8 6.7	13 11.8	13 10.9	2 1.7	2 1.7	2 1.7	11
50～59歳	1	0 0.0	0 0.0	0 0.0	0 0.0	0 0.0	0 0.0	0 0.0	0 0.0	0 0.0	0 0.0	1 100.0	0 0.0	0 0.0	0 0.0	0 0.0	0 0.0	1
60歳以上	5	0 0.0	0 0.0	0 0.0	0 0.0	0 0.0	0 0.0	1 20.0	1 20.0	1 20.0	1 40.0	0 0.0	0 0.0	0 0.0	0 0.0	0 0.0	0 0.0	2
【就農経過年】																		
1・2年目	94	4 4.3	5 5.3	2 2.1	6 6.4	0 0.0	1 1.1	8 8.5	12 12.8	7 7.4	11 11.7	12 12.8	12 12.8	7 7.4	4 4.3	2 2.1	1 1.1	3
3・4年目	63	2 3.2	2 3.2	2 3.2	4 6.3	2 3.2	2 3.2	1 12.7	2 3.2	9 14.3	8 12.7	7 11.1	8 12.7	5 7.9	1 1.6	1 1.6	0 0.0	1
5年目以上	256	21 8.2	13 5.1	12 4.7	14 5.5	8 3.1	1 0.4	31 12.1	21 8.2	25 9.8	22 8.6	22 8.6	28 10.9	21 8.2	9 3.5	4 1.6	4 1.6	22
【売上】																		
500万円未満	130	7 5.4	6 4.6	6 4.6	9 6.9	4 3.1	2 1.5	13 10.0	6 4.6	18 13.8	11 8.5	14 10.8	14 10.8	12 9.2	4 3.1	2 1.5	2 1.5	4
500～1,000万円未満	78	3 3.8	5 6.4	1 1.3	3 3.8	2 2.6	1 1.3	13 16.7	10 12.8	8 10.3	4 5.1	8 10.3	10 12.8	4 5.1	3 3.8	2 2.6	1 1.3	6
1,000万円以上	141	14 9.9	6 4.3	5 3.5	6 4.3	4 2.8	2 1.4	15 10.6	12 8.5	15 11.3	12 9.2	13 12.8	18 9.9	14 9.9	5 3.5	2 1.4	1 0.7	7
【経営作物】																		
水稲・麦・雑穀類・豆類	73	6 8.2	3 4.1	4 5.5	6 8.2	2 2.7	2 2.7	9 12.3	5 6.8	7 9.6	6 8.2	6 8.2	11 15.1	4 5.5	1 1.4	1 1.4	0 0.0	7
露地野菜	90	9 10.0	2 2.2	4 4.4	3 3.3	1 1.1	0 0.0	8 8.9	10 11.1	8 8.9	9 10.0	8 8.9	12 13.3	7 7.8	5 5.6	1 1.1	3 3.3	4
施設野菜	86	3 3.5	7 8.1	3 3.5	6 7.0	5 5.8	2 2.3	7 8.1	6 7.0	6 7.0	10 11.6	11 12.8	8 9.3	7 7.0	3 3.5	3 3.5	0 0.0	6
花き・花木	15	0 0.0	2 13.3	0 0.0	1 6.7	0 0.0	0 0.0	2 13.3	1 6.7	3 20.0	0 0.0	1 6.7	3 13.3	2 13.3	1 6.7	0 0.0	0 0.0	1
果樹	114	7 6.1	5 4.4	4 3.5	7 6.1	2 1.8	1 0.9	11 9.6	11 9.6	15 13.2	10 8.8	13 11.4	12 10.5	10 8.8	3 2.6	2 1.8	1 0.9	4
その他耕種作物	8	0 0.0	1 12.5	0 0.0	1 12.5	0 0.0	0 0.0	0 25.0	0 0.0	2 12.5	1 12.5	1 12.5	1 0.0	1 12.5	0 0.0	0 0.0	0 0.0	1
酪農	2	1 50.0	0 0.0	0 0.0	0 0.0	0 0.0	0 0.0	0 0.0	0 0.0	0 0.0	0 0.0	0 0.0	1 50.0	0 0.0	0 0.0	0 0.0	0 0.0	3
その他畜産	23	1 4.3	0 0.0	1 4.3	0 0.0	0 0.0	0 0.0	6 26.1	2 8.7	1 4.3	4 17.4	1 4.3	2 8.7	3 13.0	1 4.3	0 0.0	1 4.3	1
その他	5	0 0.0	0 0.0	0 0.0	0 0.0	0 0.0	0 40.0	2 20.0	1 20.0	1 20.0	0 0.0	0 0.0	0 20.0	0 0.0	0 0.0	0 0.0	0 0.0	0
【ブロック】																		
北海道	12	2 16.7	1 8.3	0 0.0	0 0.0	0 0.0	0 0.0	2 16.7	0 0.0	0 0.0	1 8.3	3 25.0	1 8.3	1 8.3	1 8.3	0 0.0	0 0.0	0
東北	108	6 5.6	3 2.8	2 1.9	4 3.7	4 3.7	1 0.9	12 11.1	13 12.0	13 12.0	11 10.2	9 8.3	14 13.0	9 8.3	4 3.7	1 0.9	2 1.9	9
北陸	17	3 17.6	1 5.9	2 11.8	1 5.9	0 0.0	0 0.0	0 17.6	3 11.8	2 11.8	0 0.0	2 11.8	1 5.9	0 0.0	0 0.0	0 0.0	0 0.0	0
関東・東山	54	6 11.1	3 5.6	3 5.6	1 1.9	2 3.7	2 3.7	4 7.4	4 7.4	6 11.1	3 5.6	6 11.1	8 14.8	3 7.0	1 1.9	2 3.7	1 1.9	7
東海	17	3 17.6	0 0.0	1 5.9	2 11.8	1 5.9	0 0.0	0 11.8	2 0.0	1 23.5	0 0.0	0 0.0	1 5.9	2 11.8	0 0.0	1 5.9	0 0.0	0
近畿	23	3 13.0	1 4.3	0 0.0	1 4.3	0 0.0	2 8.7	3 13.0	2 8.7	2 8.7	1 4.3	1 4.3	2 8.7	3 13.0	1 4.3	1 4.3	0 0.0	3
中国	17	1 5.9	0 0.0	1 5.9	3 17.6	0 0.0	0 0.0	0 0.0	0 0.0	1 5.9	1 5.9	1 23.5	1 5.9	3 17.6	1 5.9	1 5.9	0 0.0	1
四国	51	3 5.9	5 9.8	2 3.9	4 7.8	1 2.0	0 0.0	5 9.8	5 9.8	3 5.9	4 7.8	3 5.9	8 15.7	5 9.8	1 2.0	1 2.0	1 2.0	1
九州	109	0 0.0	5 4.6	5 4.6	8 7.3	2 1.8	0 0.0	15 13.8	9 8.3	9 8.3	14 12.8	16 14.7	13 11.9	7 6.4	5 4.6	0 0.0	1 0.9	5
沖縄	9	0 0.0	1 11.1	0 0.0	0 0.0	0 0.0	0 0.0	1 11.1	0 0.0	2 22.2	3 33.3	0 0.0	1 11.1	1 11.1	0 0.0	0 0.0	0 0.0	1

問36今後、5年くらい先の農業経営の展開について

②今後5年くらい先の農業経営の展開にとっての重要点【1位・2位・3位合計】

	回答者数	面積、頭数の規模拡大	新規作目の導入	直接販売	新たな栽培技術の導入	農産加工	観光農園・レストラン	コスト削減	労働環境の改善	販路の拡大	技術の向上	品質の向上	単位あたりの生産量の拡大	雇用の導入	法人化	輸出	その他	不明
全国合計	441	160 36.3	56 12.7	57 12.9	51 11.6	21 4.8	11 2.5	157 35.6	74 16.8	124 28.1	165 37.4	117 26.5	127 28.8	100 22.7	36 8.2	14 3.2	19 4.3	3
【農業との関わり】																		
非農家出身	39	14 35.9	6 15.4	5 12.8	3 7.7	3 7.7	3 7.7	18 46.2	4 10.3	9 23.1	17 43.6	9 23.1	9 23.1	7 17.9	6 15.4	0 0.0	2 5.1	0
祖父母が農家	81	31 38.3	12 14.8	13 16.0	7 8.6	5 6.2	2 2.5	27 33.3	13 16.0	22 30.9	25 30.9	20 24.7	26 32.1	22 27.2	5 6.2	4 4.9	6 7.4	0
農家出身	321	115 35.8	38 11.8	39 12.1	41 12.8	13 4.0	6 1.9	112 34.9	57 17.8	93 29.0	123 38.3	88 27.4	92 28.7	71 22.1	25 7.8	10 3.1	11 3.4	3
【性別】																		
男性	394	147 37.3	48 12.2	51 12.9	48 12.2	17 4.3	11 2.8	140 35.5	66 16.8	112 28.4	143 36.3	103 26.1	115 29.2	87 22.1	34 8.6	12 3.0	18 4.6	2
女性	44	13 29.5	8 18.2	6 13.6	3 6.8	4 9.1	0 0.0	14 31.8	6 13.6	12 27.3	20 45.5	13 29.5	11 25.0	13 29.5	2 4.5	2 4.5	1 2.3	1
【就農時年齢】																		
29歳以下	121	47 38.8	17 14.0	17 14.0	13 10.7	5 4.1	1 0.8	48 39.7	22 18.2	34 28.1	47 38.8	29 24.0	32 26.4	25 20.7	9 7.4	3 2.5	5 4.1	0
30～39歳	183	69 37.7	17 9.3	23 12.6	19 10.4	9 4.9	5 2.7	63 34.4	31 16.9	56 30.6	66 36.1	51 27.9	59 32.2	40 21.9	19 10.4	8 4.4	5 2.7	0
40～49歳	128	42 32.8	22 17.2	14 10.9	16 12.5	7 5.5	5 3.9	44 34.4	20 15.6	31 24.2	49 38.3	33 25.8	34 26.6	34 26.6	8 6.3	3 2.3	8 6.3	2
50～59歳	1	0 0.0	0 0.0	1 100.0	0 0.0	0 0.0	0 0.0	0 0.0	0 0.0	1 100.0	0 0.0	1 100.0	0 0.0	0 0.0	0 0.0	0 0.0	0 0.0	1
60歳以上	7	2 28.6	0 0.0	2 28.6	3 42.9	3 0.0	0 0.0	2 28.6	2 14.3	1 14.3	3 42.9	3 42.9	1 14.3	1 14.3	0 0.0	0 0.0	0 0.0	0
【就農経過年】																		
1・2年目	96	40 41.7	10 10.4	15 15.6	13 13.5	2 2.1	2 2.1	29 30.2	18 18.8	28 29.2	39 40.6	30 31.3	30 31.3	19 19.8	6 6.3	3 3.1	1 1.0	1
3・4年目	64	20 31.3	8 12.5	8 12.5	7 10.9	3 4.7	3 4.7	23 35.9	9 14.1	19 29.7	33 51.6	19 29.7	18 28.1	15 23.4	2 3.1	2 3.1	1 1.6	0
5年目以上	276	97 35.1	38 13.8	34 12.3	30 10.9	16 5.8	5 1.8	102 37.0	46 16.7	75 27.2	93 33.7	68 24.6	77 27.9	65 23.6	28 10.1	9 3.3	17 6.2	2
【売上】																		
500万円未満	133	48 36.1	20 15.0	21 15.8	17 12.8	8 6.0	3 2.3	42 31.6	14 10.5	46 34.6	53 39.8	36 27.1	36 27.1	32 24.1	8 6.0	3 2.3	6 4.5	1
500～1,000万円未満	83	23 27.7	13 15.7	9 10.8	10 12.0	3 3.6	1 1.2	32 38.6	17 20.5	24 28.9	26 31.3	25 30.1	26 31.3	17 20.5	9 10.8	4 4.8	4 4.8	1
1,000万円以上	148	60 40.5	18 12.2	17 11.5	12 8.1	8 5.4	6 4.1	50 33.8	29 19.6	36 24.3	56 37.8	39 26.4	42 28.4	38 25.7	16 10.8	4 2.7	4 2.7	0
【経営作物】																		
水稲・麦・雑穀類・豆類	80	46 57.5	8 10.0	12 15.0	10 12.5	3 3.8	4 5.0	38 47.5	9 11.3	19 23.8	16 20.0	16 20.0	24 30.0	14 17.5	5 6.3	2 2.5	3 3.8	0
露地野菜	93	33 35.5	8 8.6	15 16.1	10 10.8	7 7.5	1 1.1	31 33.3	16 17.2	28 30.1	35 37.6	21 22.6	28 30.1	23 24.7	12 12.9	3 3.2	4 4.3	1
施設野菜	91	28 30.8	13 14.3	12 13.2	12 13.2	8 8.8	5 5.5	30 33.0	15 16.5	22 24.2	43 47.3	20 22.0	31 34.1	15 16.5	4 4.4	3 3.3	4 4.4	1
花き・花木	15	3 20.0	4 26.7	1 6.7	3 20.0	0 0.0	0 0.0	4 26.7	3 20.0	4 26.7	8 53.3	5 33.3	4 26.7	5 33.3	1 6.7	0 0.0	0 0.0	1
果樹	118	32 27.1	19 16.1	11 9.3	14 11.9	3 2.5	1 0.8	31 26.3	22 18.6	45 38.1	46 39.0	47 39.8	31 26.3	28 23.7	11 9.3	4 3.4	4 3.4	0
その他耕種作物	9	1 11.1	2 22.2	0 0.0	2 22.2	0 0.0	0 0.0	4 44.4	3 33.3	4 33.3	3 44.4	2 22.2	1 11.1	4 44.4	0 0.0	0 0.0	0 0.0	0
酪農	5	2 40.0	0 0.0	1 20.0	0 0.0	0 0.0	0 0.0	2 40.0	0 0.0	1 20.0	0 0.0	0 0.0	2 40.0	1 20.0	0 0.0	0 0.0	0 40.0	0
その他畜産	24	13 54.2	0 0.0	4 16.7	0 0.0	0 0.0	0 0.0	15 62.5	5 20.8	10 41.7	5 20.8	4 16.7	7 29.2	3 12.5	2 8.3	2 8.3	2 8.3	0
その他	5	1 20.0	2 40.0	1 20.0	0 0.0	0 0.0	0 40.0	2 40.0	1 20.0	1 40.0	2 40.0	0 0.0	4 60.0	3 60.0	0 0.0	0 0.0	0 0.0	0
【ブロック】																		
北海道	12	5 41.7	4 33.3	0 0.0	2 16.7	1 8.3	0 0.0	4 33.3	0 0.0	1 8.3	5 41.7	7 58.3	5 41.7	1 8.3	1 8.3	0 0.0	0 0.0	0
東北	117	44 37.6	8 6.8	10 8.5	12 10.3	7 6.0	1 0.9	45 38.5	23 19.7	35 29.9	41 35.0	26 22.2	31 26.5	30 25.6	13 11.1	4 3.4	10 8.5	0
北陸	17	7 41.2	3 17.6	6 35.3	1 5.9	1 0.0	1 5.9	6 35.3	4 23.5	8 47.1	4 23.5	8 23.5	4 17.6	4 23.5	0 0.0	0 0.0	0 0.0	0
関東・東山	61	21 34.4	7 11.5	9 14.8	5 8.2	3 4.9	2 3.3	16 26.2	8 13.1	22 36.1	19 31.1	18 29.5	20 32.8	14 23.0	4 6.6	2 3.3	3 3.3	0
東海	17	10 58.8	2 11.8	4 23.5	4 23.5	2 11.8	2 11.8	3 17.6	1 5.9	2 52.9	3 35.3	1 5.9	2 11.8	3 17.6	1 5.9	1 5.9	0 0.0	0
近畿	26	9 34.6	3 11.5	6 23.1	3 11.5	1 3.8	2 7.7	10 38.5	3 11.5	8 30.8	7 26.9	4 15.4	5 19.2	7 26.9	1 3.8	2 7.7	1 3.8	0
中国	17	4 23.5	1 5.9	1 5.9	4 23.5	0 0.0	0 0.0	2 11.8	3 17.6	7 41.2	9 52.9	8 47.1	2 11.8	7 41.2	1 5.9	1 5.9	1 5.9	1
四国	52	17 32.7	11 21.2	5 9.6	5 9.6	1 1.9	0 0.0	19 36.5	13 25.0	8 15.4	24 46.2	12 23.1	18 34.6	13 25.0	5 9.6	2 3.8	2 3.8	0
九州	112	39 34.8	15 13.4	14 12.5	15 13.4	6 5.4	3 2.7	48 42.9	18 16.1	23 20.5	46 41.1	35 31.3	37 33.0	18 16.1	10 8.9	2 1.8	3 2.7	2
沖縄	10	4 40.0	2 20.0	2 20.0	0 0.0	0 0.0	0 0.0	4 40.0	1 10.0	3 30.0	4 40.0	2 20.0	4 40.0	3 30.0	0 0.0	0 0.0	0 0.0	0

問38認定新規就農者について

①認定の有無

	回答者数	すでに認定を受けている	必要になれば認定を受ける予定	認定を受ける予定はない	不明
全国合計	423	350 82.7	44 10.4	29 6.9	21
【農業との関わり】					
非農家出身	38	28 73.7	6 15.8	4 10.5	1
祖父母が農家	79	67 84.8	7 8.9	5 6.3	2
農家出身	306	255 83.3	31 10.1	20 6.5	18
【性別】					
男性	378	314 83.1	38 10.1	26 6.9	18
女性	42	33 78.6	6 14.3	3 7.1	3
【就農時年齢】					
29歳以下	116	97 83.6	10 8.6	9 7.8	5
30～39歳	174	148 85.1	20 11.5	6 3.4	9
40～49歳	125	102 81.6	12 9.6	11 8.8	5
50～59歳	1	1 100.0	0 0.0	0 0.0	1
60歳以上	6	2 33.3	1 16.7	3 50.0	1
【就農経過年】					
1・2年目	95	87 91.6	3 3.2	5 5.3	2
3・4年目	64	54 84.4	9 14.1	1 1.6	0
5年目以上	260	206 79.2	31 11.9	23 8.8	18
【売上】					
500万円未満	131	110 84.0	13 9.9	8 6.1	3
500～1,000万円未満	83	67 80.7	12 14.5	4 4.8	1
1,000万円以上	135	118 87.4	10 7.4	7 5.2	13
【経営作物】					
水稲・麦・雑穀類・豆類	74	66 89.2	3 4.1	5 6.8	6
露地野菜	91	75 82.4	10 11.0	6 6.6	3
施設野菜	86	74 86.0	9 10.5	3 3.5	6
花き・花木	16	11 68.8	3 18.8	2 12.5	0
果樹	115	94 81.7	12 10.4	9 7.8	3
その他耕種作物	8	4 50.0	3 37.5	1 12.5	1
酪農	5	4 80.0	0 0.0	1 20.0	0
その他畜産	22	17 77.3	3 13.6	2 9.1	2
その他	5	4 80.0	1 20.0	0 0.0	0
【ブロック】					
北海道	10	9 90.0	0 0.0	1 10.0	2
東北	112	91 81.3	14 12.5	7 6.3	5
北陸	15	14 93.3	0 0.0	1 6.7	2
関東・東山	57	49 86.0	6 10.5	2 3.5	4
東海	17	14 82.4	2 11.8	1 5.9	0
近畿	26	22 84.6	2 7.7	2 7.7	0
中国	13	8 61.5	2 15.4	3 23.1	5
四国	52	44 84.6	4 7.7	4 7.7	0
九州	111	92 82.9	12 10.8	7 6.3	3
沖縄	10	7 70.0	2 20.0	1 10.0	0

問38認定新規就農者について

②認定新規就農者になる予定がない理由（問38①で「3. 認定を受ける予定はない」を選んだ方のみ）

	回答者数	メリットが少 ないため	制度を知らな かったため	手続きが面倒 なため	認定の条件を 満たさないた め	その他	不明
全国合計	28	3 10.7	8 28.6	3 10.7	7 25.0	7 25.0	1
【農業との関わり】							
非農家出身	4	2 50.0	1 25.0	0 0.0	0 0.0	1 25.0	0
祖父母が農家	4	0 0.0	1 25.0	0 0.0	2 50.0	1 25.0	1
農家出身	20	1 5.0	6 30.0	3 15.0	5 25.0	5 25.0	0
【性別】							
男性	26	2 7.7	8 30.8	3 11.5	6 23.1	7 26.9	0
女性	2	1 50.0	0 0.0	0 0.0	1 50.0	0 0.0	1
【就農時年齢】							
29歳以下	9	1 11.1	3 33.3	1 11.1	2 22.2	2 22.2	0
30～39歳	6	0 0.0	0 0.0	2 33.3	2 33.3	2 33.3	0
40～49歳	10	2 20.0	3 30.0	0 0.0	2 20.0	3 30.0	1
50～59歳	0	0 0.0	0 0.0	0 0.0	0 0.0	0 0.0	0
60歳以上	3	0 0.0	2 66.7	0 0.0	1 33.3	0 0.0	0
【就農経過年】							
1・2年目	5	2 40.0	3 60.0	0 0.0	0 0.0	0 0.0	0
3・4年目	1	1 100.0	0 0.0	0 0.0	0 0.0	0 0.0	0
5年目以上	22	0 0.0	5 22.7	3 13.6	7 31.8	7 31.8	1
【売上】							
500万円未満	8	0 0.0	4 50.0	2 25.0	2 25.0	0 0.0	0
500～1,000万円未満	4	1 25.0	1 25.0	0 0.0	0 0.0	2 50.0	0
1,000万円以上	7	1 14.3	2 28.6	0 0.0	3 42.9	1 14.3	0
【経営作物】							
水稲・麦・雑穀類・豆類	5	0 0.0	1 20.0	0 0.0	1 20.0	3 60.0	0
露地野菜	6	1 16.7	1 16.7	0 0.0	4 66.7	0 0.0	0
施設野菜	3	0 0.0	0 0.0	1 33.3	1 33.3	1 33.3	0
花き・花木	2	0 0.0	1 50.0	1 50.0	0 0.0	0 0.0	0
果樹	9	2 22.2	4 44.4	1 11.1	0 0.0	2 22.2	0
その他耕種作物	1	0 0.0	1 100.0	0 0.0	0 0.0	0 0.0	0
酪農	1	0 0.0	0 0.0	0 0.0	0 0.0	1 100.0	0
その他畜産	1	0 0.0	0 0.0	0 0.0	1 100.0	0 0.0	1
その他	0	0 0.0	0 0.0	0 0.0	0 0.0	0 0.0	0
【ブロック】							
北海道	1	0 0.0	1 100.0	0 0.0	0 0.0	0 0.0	0
東北	7	1 14.3	0 0.0	2 28.6	1 14.3	3 42.9	0
北陸	1	0 0.0	0 0.0	0 0.0	0 0.0	1 100.0	0
関東・東山	2	1 50.0	0 0.0	0 0.0	1 50.0	0 0.0	0
東海	1	0 0.0	1 100.0	0 0.0	0 0.0	0 0.0	0
近畿	2	0 0.0	2 100.0	0 0.0	0 0.0	0 0.0	0
中国	3	0 0.0	2 66.7	0 0.0	1 33.3	0 0.0	0
四国	3	1 33.3	0 0.0	0 0.0	0 0.0	2 66.7	1
九州	7	0 0.0	2 28.6	1 14.3	3 42.9	1 14.3	0
沖縄	1	0 0.0	0 0.0	0 0.0	1 100.0	0 0.0	0

問39認定農業者について

①認定の有無

	回答者数	すでに認定を受けている	青年等就農計画終了後認定を受ける予定	必要になれば認定を受ける予定	認定を受ける予定はない	不明
全国合計	425	222 52.2	89 20.9	93 21.9	21 4.9	19
【農業との関わり】						
非農家出身	36	17 47.2	8 22.2	10 27.8	1 2.8	3
祖父母が農家	80	34 42.5	19 23.8	24 30.0	3 3.8	1
農家出身	309	171 55.3	62 20.1	59 19.1	17 5.5	15
【性別】						
男性	379	202 53.3	76 20.1	83 21.9	18 4.7	17
女性	43	18 41.9	12 27.9	10 23.3	3 7.0	2
【就農時年齢】						
29歳以下	118	69 58.5	18 15.3	27 22.9	4 3.4	3
30～39歳	176	96 54.5	41 23.3	35 19.9	4 2.3	7
40～49歳	123	53 43.1	29 23.6	29 23.6	12 9.8	7
50～59歳	2	2 100.0	0 0.0	0 0.0	0 0.0	0
60歳以上	5	2 40.0	0 0.0	2 40.0	1 20.0	2
【就農経過年】						
1・2年目	90	30 33.3	36 40.0	22 24.4	2 2.2	7
3・4年目	62	13 21.0	30 48.4	15 24.2	4 6.5	2
5年目以上	268	177 66.0	21 7.8	55 20.5	15 5.6	10
【売上】						
500万円未満	130	43 33.1	32 24.6	46 35.4	9 6.9	4
500～1,000万円未満	81	39 48.1	19 23.5	20 24.7	3 3.7	3
1,000万円以上	142	108 76.1	19 13.4	9 6.3	6 4.2	6
【経営作物】						
水稲・麦・雑穀類・豆類	76	47 61.8	15 19.7	12 15.8	2 2.6	4
露地野菜	90	44 48.9	16 17.8	26 28.9	4 4.4	4
施設野菜	88	43 48.9	20 22.7	18 20.5	7 8.0	4
花き・花木	15	6 40.0	3 20.0	4 26.7	2 13.3	1
果樹	113	56 49.6	29 25.7	23 20.4	5 4.4	5
その他耕種作物	9	4 44.4	1 11.1	3 33.3	1 11.1	0
酪農	5	4 80.0	0 0.0	1 20.0	0 0.0	0
その他畜産	23	14 60.9	4 17.4	5 21.7	0 0.0	1
その他	5	3 60.0	1 20.0	1 20.0	0 0.0	0
【ブロック】						
北海道	12	9 75.0	0 0.0	0 0.0	3 25.0	0
東北	112	57 50.9	25 22.3	26 23.2	4 3.6	5
北陸	15	7 46.7	4 26.7	4 26.7	0 0.0	2
関東・東山	60	33 55.0	14 23.3	11 18.3	2 3.3	1
東海	17	6 35.3	4 23.5	5 29.4	2 11.8	0
近畿	26	10 38.5	6 23.1	8 30.8	2 7.7	0
中国	16	8 50.0	3 18.8	3 18.8	2 12.5	2
四国	49	28 57.1	10 20.4	10 20.4	1 2.0	3
九州	109	62 56.9	22 20.2	22 20.2	3 2.8	5
沖縄	9	2 22.2	1 11.1	4 44.4	2 22.2	1

問39認定農業者について

②何年以内に認定農業者の認定を受ける予定か(問39①で「2. 青年等就農計画終了後認定を受ける予定

	回答者数	1年未満	1年～2年未満	2年～3年未満	3年～5年未満	5年～10年未満	10年以上先	不明
全国合計	89	41 46.1	11 12.4	12 13.5	13 14.6	10 11.2	2 2.2	0
【農業との関わり】								
非農家出身	8	5 62.5	0 0.0	2 25.0	1 12.5	0 0.0	0 0.0	0
祖父母が農家	19	12 63.2	2 10.5	0 0.0	3 15.8	2 10.5	0 0.0	0
農家出身	62	24 38.7	9 14.5	10 16.1	9 14.5	8 12.9	2 3.2	0
【性別】								
男性	76	38 50.0	9 11.8	8 10.5	12 15.8	8 10.5	1 1.3	0
女性	12	3 25.0	1 8.3	4 33.3	1 8.3	2 16.7	1 8.3	0
【就農時年齢】								
29歳以下	18	10 55.6	2 11.1	0 0.0	3 16.7	3 16.7	0 0.0	0
30～39歳	41	16 39.0	4 9.8	9 22.0	5 12.2	5 12.2	2 4.9	0
40～49歳	29	15 51.7	5 17.2	3 10.3	5 17.2	1 3.4	0 0.0	0
50～59歳	0	0 0.0	0 0.0	0 0.0	0 0.0	0 0.0	0 0.0	0
60歳以上	0	0 0.0	0 0.0	0 0.0	0 0.0	0 0.0	0 0.0	0
【就農経過年】								
1・2年目	36	16 44.4	3 8.3	3 8.3	8 22.2	6 16.7	0 0.0	0
3・4年目	30	16 53.3	4 13.3	4 13.3	5 16.7	0 0.0	1 3.3	0
5年目以上	21	8 38.1	4 19.0	5 23.8	0 0.0	3 14.3	1 4.8	0
【売上】								
500万円未満	32	14 43.8	3 9.4	5 15.6	9 28.1	1 3.1	0 0.0	0
500～1,000万円未満	19	9 47.4	1 5.3	4 21.1	2 10.5	2 10.5	1 5.3	0
1,000万円以上	19	12 63.2	4 21.1	0 0.0	0 0.0	2 10.5	1 5.3	0
【経営作物】								
水稲・麦・雑穀類・豆類	15	7 46.7	2 13.3	2 13.3	3 20.0	1 6.7	0 0.0	0
露地野菜	16	8 50.0	0 0.0	3 18.8	2 12.5	3 18.8	0 0.0	0
施設野菜	20	10 50.0	4 20.0	2 10.0	2 10.0	0 0.0	2 10.0	0
花き・花木	3	3 100.0	0 0.0	0 0.0	0 0.0	0 0.0	0 0.0	0
果樹	29	12 41.4	4 13.8	5 17.2	4 13.8	4 13.8	0 0.0	0
その他耕種作物	1	0 0.0	0 0.0	0 0.0	1 100.0	0 0.0	0 0.0	0
酪農	0	0 0.0	0 0.0	0 0.0	0 0.0	0 0.0	0 0.0	0
その他畜産	4	1 25.0	1 25.0	0 0.0	0 0.0	2 50.0	0 0.0	0
その他	1	0 0.0	0 0.0	0 0.0	1 100.0	0 0.0	0 0.0	0
【ブロック】								
北海道	0	0 0.0	0 0.0	0 0.0	0 0.0	0 0.0	0 0.0	0
東北	25	11 44.0	3 12.0	5 20.0	3 12.0	3 12.0	0 0.0	0
北陸	4	2 50.0	0 0.0	1 25.0	1 25.0	0 0.0	0 0.0	0
関東・東山	14	9 64.3	1 7.1	3 21.4	0 0.0	1 7.1	0 0.0	0
東海	4	3 75.0	0 0.0	0 0.0	1 25.0	0 0.0	0 0.0	0
近畿	6	2 33.3	1 16.7	1 16.7	1 16.7	1 16.7	0 0.0	0
中国	3	0 0.0	1 33.3	1 33.3	0 0.0	0 0.0	1 33.3	0
四国	10	6 60.0	1 10.0	0 0.0	3 30.0	0 0.0	0 0.0	0
九州	22	8 36.4	4 18.2	1 4.5	3 13.6	5 22.7	1 4.5	0
沖縄	1	0 0.0	0 0.0	0 0.0	1 100.0	0 0.0	0 0.0	0

問40農業経営についての取り組み

	青色申告				農業経営の法人化				
	回答者数	している	していない	不明	回答者数	している	していない	検討している	不明
全国合計	440	400 90.9	40 9.1	4	425	26 6.1	337 79.3	62 14.6	19
【農業との関わり】									
非農家出身	38	32 84.2	6 15.8	1	38	2 5.3	31 81.6	5 13.2	1
祖父母が農家	81	75 92.6	6 7.4	0	79	2 2.5	63 79.7	14 17.7	2
農家出身	321	293 91.3	28 8.7	3	308	22 7.1	243 78.9	43 14.0	16
【性別】									
男性	392	356 90.8	36 9.2	4	379	24 6.3	298 78.6	57 15.0	17
女性	45	42 93.3	3 6.7	0	43	2 4.7	36 83.7	5 11.6	2
【就農時年齢】									
29歳以下	121	110 90.9	11 9.1	0	115	10 8.7	92 80.0	13 11.3	6
30～39歳	180	167 92.8	13 7.2	3	177	14 7.9	128 72.3	35 19.8	6
40～49歳	129	116 89.9	13 10.1	1	123	2 1.6	109 88.6	12 9.8	7
50～59歳	2	2 100.0	0 0.0	0	2	0 0.0	1 50.0	1 50.0	0
60歳以上	7	4 57.1	3 42.9	0	7	0 0.0	6 85.7	1 14.3	0
【就農経過年】									
1・2年目	96	87 90.6	9 9.4	1	92	0 0.0	78 84.8	14 15.2	5
3・4年目	64	59 92.2	5 7.8	0	62	2 3.2	51 82.3	9 14.5	2
5年目以上	276	250 90.6	26 9.4	2	266	24 9.0	203 76.3	39 14.7	12
【売上】									
500万円未満	134	115 85.8	19 14.2	0	128	1 0.8	112 87.5	15 11.7	6
500～1,000万円未満	84	78 92.9	6 7.1	0	81	3 3.7	62 76.5	16 19.8	3
1,000万円以上	146	140 95.9	6 4.1	2	143	21 14.7	97 67.8	25 17.5	5
【経営作物】									
水稲・麦・雑穀類・豆類	80	68 85.0	12 15.0	0	73	10 13.7	54 74.0	9 12.3	7
露地野菜	93	85 91.4	8 8.6	1	90	2 2.2	76 84.4	12 13.3	4
施設野菜	91	88 96.7	3 3.3	1	88	3 3.4	72 81.8	13 14.8	4
花き・花木	16	12 75.0	4 25.0	0	15	0 0.0	14 93.3	1 6.7	1
果樹	116	108 93.1	8 6.9	2	116	4 3.4	91 78.4	21 18.1	2
その他耕種作物	9	8 88.9	1 11.1	0	9	1 11.1	7 77.8	1 11.1	0
酪農	5	4 80.0	1 20.0	0	5	1 20.0	4 80.0	0 0.0	0
その他畜産	24	22 91.7	2 8.3	0	23	5 21.7	14 60.9	4 17.4	1
その他	5	4 80.0	1 20.0	0	5	0 0.0	4 80.0	1 20.0	0
【ブロック】									
北海道	12	11 91.7	1 8.3	0	12	2 16.7	7 58.3	3 25.0	0
東北	116	102 87.9	14 12.1	1	114	6 5.3	91 79.8	17 14.9	3
北陸	17	15 88.2	2 11.8	0	15	3 20.0	10 66.7	2 13.3	2
関東・東山	60	58 96.7	2 3.3	1	58	3 5.2	46 79.3	9 15.5	3
東海	17	17 100.0	0 0.0	0	17	1 5.9	14 82.4	2 11.8	0
近畿	26	23 88.5	3 11.5	0	26	2 7.7	20 76.9	4 15.4	0
中国	17	16 94.1	1 5.9	1	17	1 5.9	13 76.5	3 17.6	1
四国	51	45 88.2	6 11.8	1	48	2 4.2	39 81.3	7 14.6	4
九州	114	106 93.0	8 7.0	0	109	6 5.5	89 81.7	14 12.8	5
沖縄	10	7 70.0	3 30.0	0	9	0 0.0	8 88.9	1 11.1	1

問40農業経営についての取り組み

	収入保険の加入				農業共済保険の加入			
	回答者数	加入している	加入していない	不明	回答者数	加入している	加入していない	不明
全国合計	426	166 39.0	260 61.0	18	425	250 58.8	175 41.2	19
【農業との関わり】								
非農家出身	38	13 34.2	25 65.8	1	38	26 68.4	12 31.6	1
祖父母が農家	79	29 36.7	50 63.3	2	79	50 63.3	29 36.7	2
農家出身	309	124 40.1	185 59.9	15	308	174 56.5	134 43.5	16
【性別】								
男性	379	151 39.8	228 60.2	17	379	219 57.8	160 42.2	17
女性	44	15 34.1	29 65.9	1	43	30 69.8	13 30.2	2
【就農時年齢】								
29歳以下	114	49 43.0	65 57.0	7	115	68 59.1	47 40.9	6
30～39歳	177	70 39.5	107 60.5	6	176	107 60.8	69 39.2	7
40～49歳	125	43 34.4	82 65.6	5	125	72 57.6	53 42.4	5
50～59歳	2	1 50.0	1 50.0	0	2	1 50.0	1 50.0	0
60歳以上	7	2 28.6	5 71.4	0	6	1 16.7	5 83.3	1
【就農経過年】								
1・2年目	93	23 24.7	70 75.3	4	93	50 53.8	43 46.2	4
3・4年目	61	17 27.9	44 72.1	3	62	42 67.7	20 32.3	2
5年目以上	267	124 46.4	143 53.6	11	266	156 58.6	110 41.4	12
【売上】								
500万円未満	130	30 23.1	100 76.9	4	130	61 46.9	69 53.1	4
500～1,000万円未満	81	37 45.7	44 54.3	3	80	52 65.0	28 35.0	4
1,000万円以上	143	70 49.0	73 51.0	5	143	96 67.1	47 32.9	5
【経営作物】								
水稲・麦・雑穀類・豆類	74	38 51.4	36 48.6	6	73	46 63.0	27 37.0	7
露地野菜	90	31 34.4	59 65.6	4	91	41 45.1	50 54.9	3
施設野菜	89	26 29.2	63 70.8	3	89	71 79.8	18 20.2	3
花き・花木	16	4 25.0	12 75.0	0	16	7 43.8	9 56.3	0
果樹	114	56 49.1	58 50.9	4	113	52 46.0	61 54.0	5
その他耕種作物	9	2 22.2	7 77.8	0	9	8 88.9	1 11.1	0
酪農	5	0 0.0	5 100.0	0	5	2 40.0	3 60.0	0
その他畜産	23	5 21.7	18 78.3	1	23	20 87.0	3 13.0	1
その他	5	3 60.0	2 40.0	0	5	3 60.0	2 40.0	0
【ブロック】								
北海道	11	7 63.6	4 36.4	1	11	7 63.6	4 36.4	1
東北	115	44 38.3	71 61.7	2	114	63 55.3	51 44.7	3
北陸	15	6 40.0	9 60.0	2	15	9 60.0	6 40.0	2
関東・東山	58	25 43.1	33 56.9	3	59	36 61.0	23 39.0	2
東海	17	7 41.2	10 58.8	0	17	5 29.4	12 70.6	0
近畿	26	9 34.6	17 65.4	0	25	14 56.0	11 44.0	1
中国	16	8 50.0	8 50.0	2	16	9 56.3	7 43.8	2
四国	48	22 45.8	26 54.2	4	48	26 54.2	22 45.8	4
九州	111	37 33.3	74 66.7	3	111	77 69.4	34 30.6	3
沖縄	9	1 11.1	8 88.9	1	9	4 44.4	5 55.6	1

問41家族経営協定について

①家族経営協定の締結の有無

	回答者数	締結している	今後締結するつもり	締結するつもりはない	不明
全国合計	434	109 25.1	56 12.9	269 62.0	10
【農業との関わり】					
非農家出身	38	17 44.7	4 10.5	17 44.7	1
祖父母が農家	81	21 25.9	11 13.6	49 60.5	0
農家出身	315	71 22.5	41 13.0	203 64.4	9
【性別】					
男性	387	97 25.1	51 13.2	239 61.8	9
女性	44	12 27.3	4 9.1	28 63.6	1
【就農時年齢】					
29歳以下	119	34 28.6	20 16.8	65 54.6	2
30～39歳	177	47 26.6	20 11.3	110 62.1	6
40～49歳	128	27 21.1	15 11.7	86 67.2	2
50～59歳	2	0 0.0	0 0.0	2 100.0	0
60歳以上	7	0 0.0	1 14.3	6 85.7	0
【就農経過年】					
1・2年目	96	34 35.4	12 12.5	50 52.1	1
3・4年目	63	15 23.8	5 7.9	43 68.3	1
5年目以上	270	60 22.2	39 14.4	171 63.3	8
【売上】					
500万円未満	132	29 22.0	16 12.1	87 65.9	2
500～1,000万円未満	83	23 27.7	8 9.6	52 62.7	1
1,000万円以上	144	44 30.6	19 13.2	81 56.3	4
【経営作物】					
水稲・麦・雑穀類・豆類	77	18 23.4	11 14.3	48 62.3	3
露地野菜	91	26 28.6	10 11.0	55 60.4	3
施設野菜	91	21 23.1	11 12.1	59 64.8	1
花き・花木	16	2 12.5	2 12.5	12 75.0	0
果樹	117	28 23.9	19 16.2	70 59.8	1
その他耕種作物	9	3 33.3	0 0.0	6 66.7	0
酪農	5	1 20.0	0 0.0	4 80.0	0
その他畜産	22	8 36.4	2 9.1	12 54.5	2
その他	5	1 20.0	1 20.0	3 60.0	0
【ブロック】					
北海道	12	6 50.0	1 8.3	5 41.7	0
東北	115	22 19.1	15 13.0	78 67.8	2
北陸	16	4 25.0	2 12.5	10 62.5	1
関東・東山	60	15 25.0	7 11.7	38 63.3	1
東海	17	3 17.6	1 5.9	13 76.5	0
近畿	26	5 19.2	0 0.0	21 80.8	0
中国	17	3 17.6	4 23.5	10 58.8	1
四国	51	13 25.5	9 17.6	29 56.9	1
九州	110	37 33.6	16 14.5	57 51.8	4
沖縄	10	1 10.0	1 10.0	8 80.0	0

問41家族経営協定について

②家族経営協定を締結した理由(問41①で「1. 締結している」を選んだ方のみ)

	回答者数	農業に参加するメンバーに増減があったため	共同経営者として農業経営を行うため	労働時間・休日・労働報酬を明確にするため	将来の経営継承のため	新しい作物や分野の開始のため	農業者年金への助成のため	定期的な見直しのため	その他	不明
全国合計	108	7 6.5	51 47.2	22 20.4	29 26.9	2 1.9	9 8.3	6 5.6	8 7.4	1
【農業との関わり】										
非農家出身	17	2	13	4	0	1	1	0	0	0
祖父母が農家	21	11.8 1	76.5 10	23.5 4	0.0 10	5.9 1	5.9 1	0.0 1	0.0 1	0
農家出身	70	4.8 4	47.6 28	19.0 14	47.6 19	4.8 0	4.8 7	4.8 5	4.8 7	1
【性別】										
男性	96	5 5.2	44 45.8	19 19.8	28 29.2	1 1.0	9 9.4	6 6.3	8 8.3	1
女性	12	2 16.7	7 58.3	3 25.0	1 8.3	1 8.3	0 0.0	0 0.0	0 0.0	0
【就農時年齢】										
29歳以下	33	2 6.1	9 27.3	8 24.2	15 45.5	0 0.0	3 9.1	4 12.1	2 6.1	1
30～39歳	47	2 4.3	25 53.2	11 23.4	8 17.0	1 2.1	5 10.6	2 4.3	3 6.4	0
40～49歳	27	2 7.4	17 63.0	3 11.1	6 22.2	1 3.7	1 3.7	0 0.0	3 11.1	0
50～59歳	0	0	0	0	0	0	0	0	0	0
60歳以上	0	0	0	0	0	0	0	0	0	0
【就農経過年】										
1・2年目	34	0 0.0	17 50.0	7 20.6	12 35.3	1 2.9	2 5.9	1 2.9	2 5.9	0
3・4年目	15	1 6.7	8 53.3	1 6.7	3 20.0	0 0.0	1 6.7	3 20.0	2 13.3	0
5年目以上	59	6 10.2	26 44.1	14 23.7	14 23.7	1 1.7	6 10.2	2 3.4	4 6.8	1
【売上】										
500万円未満	29	1 3.4	13 44.8	6 20.7	7 24.1	0 0.0	2 6.9	1 3.4	3 10.3	0
500～1,000万円未満	23	2 8.7	11 47.8	3 13.0	7 30.4	0 0.0	1 4.3	2 8.7	1 4.3	0
1,000万円以上	44	3 6.8	19 43.2	9 20.5	11 25.0	2 4.5	6 13.6	3 6.8	2 4.5	0
【経営作物】										
水稻・麦・雑穀類・豆類	18	1 5.6	6 33.3	4 22.2	5 27.8	0 0.0	0 0.0	1 5.6	2 11.1	0
露地野菜	25	0 0.0	14 56.0	5 20.0	6 24.0	1 4.0	1 4.0	2 8.0	3 12.0	1
施設野菜	21	2 9.5	12 57.1	6 28.6	6 28.6	1 4.8	1 4.8	0 0.0	3 14.3	0
花き・花木	2	1 50.0	1 50.0	0 0.0	0 0.0	0 0.0	0 0.0	0 0.0	0 0.0	0
果樹	28	3 10.7	12 42.9	1 3.6	6 21.4	0 0.0	4 14.3	3 10.7	0 0.0	0
その他耕種作物	3	0 0.0	1 33.3	1 33.3	1 33.3	0 0.0	1 33.3	0 0.0	0 0.0	0
酪農	1	0	1	1	0	0	0	0	0	0
その他畜産	8	0 0.0	3 37.5	3 37.5	5 62.5	0 0.0	2 25.0	0 0.0	0 0.0	0
その他	1	0 0.0	1 100.0	0 0.0	0 0.0	0 0.0	0 0.0	0 0.0	0 0.0	0
【ブロック】										
北海道	6	0 0.0	2 33.3	1 16.7	2 33.3	0 0.0	0 0.0	1 16.7	0 0.0	0
東北	22	2 9.1	13 59.1	3 13.6	4 18.2	0 0.0	0 0.0	2 9.1	3 13.6	0
北陸	4	0 0.0	1 25.0	0 0.0	2 50.0	0 0.0	1 25.0	0 0.0	1 25.0	0
関東・東山	15	0 0.0	10 66.7	1 6.7	3 20.0	1 6.7	0 0.0	1 6.7	1 6.7	0
東海	3	0 0.0	1 33.3	0 0.0	1 33.3	0 0.0	0 0.0	1 33.3	0 0.0	0
近畿	5	1 20.0	1 20.0	2 40.0	2 40.0	0 0.0	0 0.0	0 0.0	0 0.0	0
中国	3	0 0.0	0 0.0	0 0.0	1 33.3	0 0.0	1 33.3	0 0.0	1 33.3	0
四国	13	1 7.7	6 46.2	2 15.4	2 15.4	0 0.0	3 23.1	0 0.0	0 0.0	0
九州	36	3 8.3	16 44.4	13 36.1	12 33.3	1 2.8	4 11.1	1 2.8	2 5.6	1
沖縄	1	0 0.0	1 100.0	0 0.0	0 0.0	0 0.0	0 0.0	0 0.0	0 0.0	0

Ⅳ. 地域農業や地域活動との関わりについて

問41家族経営協定について

③家族経営協定を締結しない理由(問41①で「3. 締結するつもりはない」を選んだ方のみ)

	回答者数	メリットが少 ないため	制度を知らな かったため	手続きが面倒 だったため	単身のため	その他	不明
全国合計	261	40 15.3	136 52.1	17 6.5	44 16.9	24 9.2	8
【農業との関わり】							
非農家出身	15	2 13.3	11 73.3	0 0.0	2 13.3	0 0.0	2
祖父母が農家	48	7 14.6	26 54.2	2 4.2	7 14.6	6 12.5	1
農家出身	198	31 15.7	99 50.0	15 7.6	35 17.7	18 9.1	5
【性別】							
男性	234	39 16.7	123 52.6	15 6.4	38 16.2	19 8.1	5
女性	25	1 4.0	13 52.0	1 4.0	5 20.0	5 20.0	3
【就農時年齢】							
29歳以下	64	7 10.9	37 57.8	4 6.3	11 17.2	5 7.8	1
30～39歳	109	20 18.3	53 48.6	10 9.2	17 15.6	9 8.3	1
40～49歳	80	11 13.8	42 52.5	2 2.5	16 20.0	9 11.3	6
50～59歳	2	1 50.0	1 50.0	0 0.0	0 0.0	0 0.0	0
60歳以上	6	1 16.7	3 50.0	1 16.7	0 0.0	1 16.7	0
【就農経過年】							
1・2年目	48	6 12.5	30 62.5	3 6.3	6 12.5	3 6.3	2
3・4年目	41	6 14.6	25 61.0	2 4.9	3 7.3	5 12.2	2
5年目以上	167	27 16.2	78 46.7	12 7.2	35 21.0	15 9.0	4
【売上】							
500万円未満	83	11 13.3	46 55.4	5 6.0	14 16.9	7 8.4	4
500～1,000万円未満	51	7 13.7	30 58.8	4 7.8	6 11.8	4 7.8	1
1,000万円以上	79	16 20.3	35 44.3	6 7.6	15 19.0	7 8.9	2
【経営作物】							
水稲・麦・雑穀類・豆類	47	9 19.1	21 44.7	4 8.5	10 21.3	3 6.4	1
露地野菜	51	7 13.7	27 52.9	1 2.0	8 15.7	8 15.7	4
施設野菜	58	8 13.8	34 58.6	2 3.4	9 15.5	5 8.6	1
花き・花木	11	0 0.0	7 63.6	1 9.1	2 18.2	1 9.1	1
果樹	70	12 17.1	35 50.0	7 10.0	9 12.9	7 10.0	0
その他耕種作物	6	2 33.3	2 33.3	1 16.7	1 16.7	0 0.0	0
酪農	4	1 25.0	1 25.0	0 0.0	2 50.0	0 0.0	0
その他畜産	11	1 9.1	6 54.5	1 9.1	3 27.3	0 0.0	1
その他	3	0 0.0	3 100.0	0 0.0	0 0.0	0 0.0	0
【ブロック】							
北海道	5	0 0.0	4 80.0	0 0.0	0 0.0	1 20.0	0
東北	76	10 13.2	35 46.1	6 7.9	16 21.1	9 11.8	2
北陸	10	1 10.0	4 40.0	1 10.0	3 30.0	1 10.0	0
関東・東山	37	7 18.9	18 48.6	4 10.8	6 16.2	2 5.4	1
東海	13	4 30.8	8 61.5	0 0.0	0 0.0	1 7.7	0
近畿	21	4 19.0	14 66.7	1 4.8	1 4.8	1 4.8	0
中国	10	2 20.0	4 40.0	1 10.0	2 20.0	1 10.0	0
四国	28	4 14.3	11 39.3	2 7.1	8 28.6	3 10.7	1
九州	54	6 11.1	35 64.8	1 1.9	7 13.0	5 9.3	3
沖縄	7	2 28.6	3 42.9	1 14.3	1 14.3	0 0.0	1

問42地域や地域農業との関わりについて

①農作業の受託

	回答者数	受託している	受託していない	不明
全国合計	439	112 25.5	327 74.5	5
【農業との関わり】				
非農家出身	38	9 23.7	29 76.3	1
祖父母が農家	80	17 21.3	63 78.8	1
農家出身	321	86 26.8	235 73.2	3
【性別】				
男性	391	108 27.6	283 72.4	5
女性	45	4 8.9	41 91.1	0
【就農時年齢】				
29歳以下	120	30 25.0	90 75.0	1
30～39歳	181	44 24.3	137 75.7	2
40～49歳	128	35 27.3	93 72.7	2
50～59歳	2	1 50.0	1 50.0	0
60歳以上	7	2 28.6	5 71.4	0
【就農経過年】				
1・2年目	95	24 25.3	71 74.7	2
3・4年目	64	16 25.0	48 75.0	0
5年目以上	275	71 25.8	204 74.2	3
【売上】				
500万円未満	133	29 21.8	104 78.2	1
500～1,000万円未満	84	17 20.2	67 79.8	0
1,000万円以上	147	44 29.9	103 70.1	1
【経営作物】				
水稲・麦・雑穀類・豆類	80	44 55.0	36 45.0	0
露地野菜	93	22 23.7	71 76.3	1
施設野菜	88	8 9.1	80 90.9	4
花き・花木	16	5 31.3	11 68.8	0
果樹	118	19 16.1	99 83.9	0
その他耕種作物	9	4 44.4	5 55.6	0
酪農	5	1 20.0	4 80.0	0
その他畜産	24	6 25.0	18 75.0	0
その他	5	3 60.0	2 40.0	0
【ブロック】				
北海道	12	1 8.3	11 91.7	0
東北	117	31 26.5	86 73.5	0
北陸	17	8 47.1	9 52.9	0
関東・東山	61	15 24.6	46 75.4	0
東海	17	3 17.6	14 82.4	0
近畿	26	7 26.9	19 73.1	0
中国	18	5 27.8	13 72.2	0
四国	51	17 33.3	34 66.7	1
九州	110	24 21.8	86 78.2	4
沖縄	10	1 10.0	9 90.0	0

問42地域や地域農業との関わりについて

②集落営農の機械のオペレーター

	回答者数	務めている	務めていない	不明
全国合計	438	57 13.0	381 87.0	6
【農業との関わり】				
非農家出身	38	3 7.9	35 92.1	1
祖父母が農家	80	11 13.8	69 86.3	1
農家出身	320	43 13.4	277 86.6	4
【性別】				
男性	390	54 13.8	336 86.2	6
女性	45	3 6.7	42 93.3	0
【就農時年齢】				
29歳以下	120	19 15.8	101 84.2	1
30～39歳	180	20 11.1	160 88.9	3
40～49歳	128	18 14.1	110 85.9	2
50～59歳	2	0 0.0	2 100.0	0
60歳以上	7	0 0.0	7 100.0	0
【就農経過年】				
1・2年目	96	12 12.5	84 87.5	1
3・4年目	63	4 6.3	59 93.7	1
5年目以上	274	41 15.0	233 85.0	4
【売上】				
500万円未満	132	15 11.4	117 88.6	2
500～1,000万円未満	84	9 10.7	75 89.3	0
1,000万円以上	146	24 16.4	122 83.6	2
【経営作物】				
水稲・麦・雑穀類・豆類	79	17 21.5	62 78.5	1
露地野菜	93	16 17.2	77 82.8	1
施設野菜	89	2 2.2	87 97.8	3
花き・花木	16	0 0.0	16 100.0	0
果樹	117	13 11.1	104 88.9	1
その他耕種作物	9	4 44.4	5 55.6	0
酪農	5	2 40.0	3 60.0	0
その他畜産	24	2 8.3	22 91.7	0
その他	5	1 20.0	4 80.0	0
【ブロック】				
北海道	12	2 16.7	10 83.3	0
東北	117	18 15.4	99 84.6	0
北陸	16	5 31.3	11 68.8	1
関東・東山	61	4 6.6	57 93.4	0
東海	17	1 5.9	16 94.1	0
近畿	26	2 7.7	24 92.3	0
中国	18	2 11.1	16 88.9	0
四国	50	7 14.0	43 86.0	2
九州	111	16 14.4	95 85.6	3
沖縄	10	0 0.0	10 100.0	0

問42地域や地域農業との関わりについて

③耕作困難になった農地利用の依頼

	回答者数	依頼されたことがある	依頼されたことはない	不明
全国合計	439	250 56.9	189 43.1	5
【農業との関わり】				
非農家出身	38	23 60.5	15 39.5	1
祖父母が農家	80	45 56.3	35 43.8	1
農家出身	321	182 56.7	139 43.3	3
【性別】				
男性	391	231 59.1	160 40.9	5
女性	45	18 40.0	27 60.0	0
【就農時年齢】				
29歳以下	120	69 57.5	51 42.5	1
30～39歳	180	105 58.3	75 41.7	3
40～49歳	129	72 55.8	57 44.2	1
50～59歳	2	2 100.0	0 0.0	0
60歳以上	7	1 14.3	6 85.7	0
【就農経過年】				
1・2年目	96	44 45.8	52 54.2	1
3・4年目	64	35 54.7	29 45.3	0
5年目以上	274	169 61.7	105 38.3	4
【売上】				
500万円未満	133	66 49.6	67 50.4	1
500～1,000万円未満	84	48 57.1	36 42.9	0
1,000万円以上	146	98 67.1	48 32.9	2
【経営作物】				
水稲・麦・雑穀類・豆類	79	62 78.5	17 21.5	1
露地野菜	93	59 63.4	34 36.6	1
施設野菜	89	27 30.3	62 69.7	3
花き・花木	16	8 50.0	8 50.0	0
果樹	118	64 54.2	54 45.8	0
その他耕種作物	9	5 55.6	4 44.4	0
酪農	5	5 100.0	0 0.0	0
その他畜産	24	17 70.8	7 29.2	0
その他	5	2 40.0	3 60.0	0
【ブロック】				
北海道	12	2 16.7	10 83.3	0
東北	117	60 51.3	57 48.7	0
北陸	16	11 68.8	5 31.3	1
関東・東山	61	35 57.4	26 42.6	0
東海	17	11 64.7	6 35.3	0
近畿	26	19 73.1	7 26.9	0
中国	18	11 61.1	7 38.9	0
四国	51	39 76.5	12 23.5	1
九州	111	61 55.0	50 45.0	3
沖縄	10	1 10.0	9 90.0	0

問42地域や地域農業との関わりについて

④地域の新規就農者等農業者同士の交流

	回答者数	4Hクラブ	農協青年部	普及指導センターや市町村が開催する交流会	地域の新規就農者などのグループ	農業女子プロジェクト	SNS	その他	交流はほとんどない	不明
全国合計	435	58 13.3	142 32.6	127 29.2	103 23.7	12 2.8	63 14.5	28 6.4	130 29.9	9
【農業との関わり】										
非農家出身	38	3	12	12	7	3	6	2	11	1
祖父母が農家	80	7.9	31.6	31.6	18.4	7.9	15.8	5.3	28.9	1
農家出身	317	15	25	22	22	2	19	6	22	7
		18.8	31.3	27.5	27.5	2.5	23.8	7.5	27.5	
		40	105	93	74	7	38	20	97	
		12.6	33.1	29.3	23.3	2.2	12.0	6.3	30.6	
【性別】										
男性	387	54	136	111	98	3	54	22	113	9
		14.0	35.1	28.7	25.3	0.8	14.0	5.7	29.2	
女性	45	4	5	16	5	9	9	6	15	0
		8.9	11.1	35.6	11.1	20.0	20.0	13.3	33.3	
【就農時年齢】										
29歳以下	118	33	52	36	31	1	25	9	25	3
		28.0	44.1	30.5	26.3	0.8	21.2	7.6	21.2	
30～39歳	180	20	59	42	48	5	30	12	55	3
		11.1	32.8	23.3	26.7	2.8	16.7	6.7	30.6	
40～49歳	127	5	30	47	23	6	7	7	44	3
		3.9	23.6	37.0	18.1	4.7	5.5	5.5	34.6	
50～59歳	2	0	0	1	0	0	0	0	1	0
		0.0	0.0	50.0	0.0	0.0	0.0	0.0	50.0	
60歳以上	7	0	0	1	1	0	1	0	5	0
		0.0	0.0	14.3	14.3	0.0	14.3	0.0	71.4	
【就農経過年】										
1・2年目	96	8	22	29	22	5	16	5	34	1
		8.3	22.9	30.2	22.9	5.2	16.7	5.2	35.4	
3・4年目	64	6	21	21	14	2	9	4	19	0
		9.4	32.8	32.8	21.9	3.1	14.1	6.3	29.7	
5年目以上	270	44	98	75	66	5	38	19	75	8
		16.3	36.3	27.8	24.4	1.9	14.1	7.0	27.8	
【売上】										
500万円未満	133	15	34	41	31	2	15	9	48	1
		11.3	25.6	30.8	23.3	1.5	11.3	6.8	36.1	
500～1,000万円未満	84	12	30	25	21	4	14	9	19	0
		14.3	35.7	29.8	25.0	4.8	16.7	10.7	22.6	
1,000万円以上	142	23	55	40	35	1	26	8	36	6
		16.2	38.7	28.2	24.6	0.7	18.3	5.6	25.4	
【経営作物】										
水稲・麦・雑穀類・豆類	79	10	21	23	17	1	8	4	32	1
		12.7	26.6	29.1	21.5	1.3	10.1	5.1	40.5	
露地野菜	93	16	28	27	25	6	16	9	28	1
		17.2	30.1	29.0	26.9	6.5	17.2	9.7	30.1	
施設野菜	89	12	32	23	24	1	12	9	23	3
		13.5	36.0	25.8	27.0	1.1	13.5	10.1	25.8	
花き・花木	16	1	1	8	2	0	2	0	5	0
		6.3	6.3	50.0	12.5	0.0	12.5	0.0	31.3	
果樹	116	14	44	39	28	3	17	5	26	2
		12.1	37.9	33.6	24.1	2.6	14.7	4.3	22.4	
その他耕種作物	9	2	3	4	3	0	1	1	2	0
		22.2	33.3	44.4	33.3	0.0	11.1	11.1	22.2	
酪農	5	0	3	0	1	0	1	0	1	0
		0.0	60.0	0.0	20.0	0.0	20.0	0.0	20.0	
その他畜産	23	3	9	3	3	1	6	0	9	1
		13.0	39.1	13.0	13.0	4.3	26.1	0.0	39.1	
その他	4	0	0	0	0	0	0	0	4	1
		0.0	0.0	0.0	0.0	0.0	0.0	0.0	100.0	
【ブロック】										
北海道	12	1	3	1	0	0	3	2	6	0
		8.3	25.0	8.3	0.0	0.0	25.0	16.7	50.0	
東北	117	12	32	43	31	5	19	9	37	0
		10.3	27.4	36.8	26.5	4.3	16.2	7.7	31.6	
北陸	17	6	7	6	4	0	1	1	4	0
		35.3	41.2	35.3	23.5	0.0	5.9	5.9	23.5	
関東・東山	60	7	18	12	19	2	6	7	18	1
		11.7	30.0	20.0	31.7	3.3	10.0	11.7	30.0	
東海	17	2	5	2	2	0	4	3	8	0
		11.8	29.4	11.8	11.8	0.0	23.5	17.6	47.1	
近畿	24	3	3	5	5	1	5	2	10	2
		12.5	12.5	20.8	20.8	4.2	20.8	8.3	41.7	
中国	18	1	3	7	6	0	1	1	5	0
		5.6	16.7	38.9	33.3	0.0	5.6	5.6	27.8	
四国	51	5	17	19	10	2	7	1	13	1
		9.8	33.3	37.3	19.6	3.9	13.7	2.0	25.5	
九州	109	21	53	31	23	2	15	2	26	5
		19.3	48.6	28.4	21.1	1.8	13.8	1.8	23.9	
沖縄	10	0	1	1	3	0	2	0	3	0
		0.0	10.0	10.0	30.0	0.0	20.0	0.0	30.0	

Ⅲ アンケート調査票

新規就農者の就農実態に関するアンケート調査

各位

2024年8月

全国農業委員会ネットワーク機構
一般社団法人全国農業会議所
全国新規就農相談センター

調査ご協力をお願い

謹啓 時下ますますご清祥のこととお慶び申し上げます。

このアンケート調査は、新規就農者の就農実態や課題をお聞きし、就農希望者に関する参考資料として活用するとともに、今後の就農支援施策を検討する上での基礎データとするものです。

ご記入いただいた内容は、すべて統計的に処理し、個人に関する情報が公表されたり、本調査以外の目的で使用することは決してございません。

お忙しいところ、誠に恐縮ではございますが、大変貴重なご意見となりますので、本調査の趣旨をご理解いただき、是非アンケートへのご協力をお願い申し上げます。

なお、行き違いにより、複数部数の調査票が届いた場合は1部のみご記入いただき、他は破棄いただきますよう、お願い申し上げます。

敬具

本調査の対象者は、下記①～③の条件を満たす新規就農者（常雇いである雇用就農者は除く）のうち、就農して概ね10年以内の方（就農時点が2014年1月以降）です。

① 非農家出身で、新たに農業経営を開始した方

※ 夫婦等で共同経営を行っている場合は、いずれかひとりをご回答ください。

② 親（三親等以内の親族（配偶者の親等を含む）「以下同じ」）の農業経営を継承（全部または一部）して農業経営を開始した方

③ 親の農業経営とは別に新たな部門の経営を開始した方

以下④の方は対象外となりますのでお手数ですが、破棄いただきますよう重ねてお願い申し上げます。

④ 親の自営農業に従事した方

ご記入、ご返送に際してのお願い

■ 黒の鉛筆またはボールペン等で、はっきりと、おわかりになる範囲でご記入ください。

■ ご記入いただいた調査票は、同封の返信用封筒（切手不要）に入れ、2024年9月20日（金）までに投函ください。返信用封筒には、住所・氏名の記入は不要です。

■ 調査票の最後に住所・氏名を明記して、上記の期日までに投函して下さった方には、抽選で粗品（500円のQUOカード）を、2025年3月末までにご送付いたします。
（恐れ入りますが、当選結果の連絡は謝礼の発送をもってかえさせていただきます。）

【お問い合わせ先】

全国新規就農相談センター（一般社団法人全国農業会議所）
〒102-0084 東京都千代田区二番町9-8 中央労働基準協会ビル2階
電話 03-6910-1133 E-mail guide@nca.or.jp 担当：佐藤、角田

【調査協力機関】

株式会社日経リサーチ ソリューション本部アカウント1部
〒101-0047 東京都千代田区内神田2丁目2-1 鎌倉河岸ビル
JOBNo. 24-441-0030



日経リサーチは、一般社団法人
日本経済研究社（東京証券取引所
個人情報を適切に取扱い、
事業活動に活用させていただきます。）
の登録商標です。

I. 基本的な項目について

(全員の方がお選びください。)

問1 営農場所、居住地、出身地について

- ① 現在の主な営農場所 () 都・道・府・県 () 市・区・町・村
- ② 現在の居住地について、あてはまるものをお選びください。 [該当する番号1つに○]
 ※ 2. を選択された方は実際の居住地を()にご記入ください
 1. 主な営農場所と同じ
 2. 主な営農場所と異なる () 都・道・府・県 () 市・区・町・村
- ③ 就農前の居住地について、あてはまるものをお選びください。 [該当する番号1つに○]
 (※ 農業研修後に就農した場合は研修前の居住地) ※ 2. を選択された方は実際の居住地を()にご記入ください
 1. 現在の居住地と同じ
 2. 現在の居住地と異なる () 都・道・府・県 () 市・区・町・村
- ④ 出身地 () 都・道・府・県 () 市・区・町・村

問2 性別

- | | | |
|-------|-------|----------|
| 1. 男性 | 2. 女性 | 3. 回答しない |
|-------|-------|----------|

問3 同居世帯員数 (本人含む)

人 (うち子供 人)

問4 農業高校又は農業大学の出身ですか、あてはまるものをお選びください。 [該当する番号1つに○]

- | | |
|------------------|----------------------|
| 1. 農業高校及び農業大学の出身 | 3. 農業大学の出身 |
| 2. 農業高校の出身 | 4. 農業高校及び農業大学の出身ではない |

問5 最終学歴について、あてはまるものをお選びください。

[該当する番号1つに○]

- | | | |
|------------------|--------------------|-------------------|
| 1. 中学校 | 4. 農業大学校 | 7. 大学・大学院 (農学系) |
| 2. 高等学校 (農業高校) | 5. 短大・専門学校 (農学系) | 8. 大学・大学院 (農学系以外) |
| 3. 高等学校 (農業高校以外) | 6. 短大・専門学校 (農学系以外) | 9. 専門職大学 |

問6 ① 農業との関わりについて、あてはまるものをお選びください。

[該当する番号1つに○]

- | |
|-------------------------|
| 1. 農家出身ではない |
| 2. 両親は農家ではないが、祖父母は農家である |
| 3. 農家出身である |

② あなたの就農状況について、あてはまるものをお選びください。

[該当する番号1つに○]

(※ 実家とは、三親等内の親族を含みます)

(※ 1の選択肢には離農する農家からの経営資産をまとめて継承する「第三者継承」を含みます。)

【独立自営就農】

1. 土地などを独自に調達し、新たに農業経営を開始した

【親元就農 (実家)】

2. 実家の経営の全てを継承して、農業経営を開始した
3. 実家の経営の一部を継承して、(その部分について経営上の責任をもって) 農業経営を開始した
4. 実家の農業経営とは別に新たな部門を開始した
5. 実家の農業経営に従事した

【親元就農 (配偶者の実家)】

6. 配偶者の実家の経営の全てを継承して、農業経営を開始した
7. 配偶者の実家の経営の一部を継承して、(その部分について経営上の責任をもって) 農業経営を開始した
8. 配偶者の実家の農業経営とは別に新たな部門を開始した
9. 配偶者の実家の農業経営に従事した

問 1 2 前ページ問 1 0で「2. 経営開始資金（経営開始型）を受給したことがある、あるいは現在受給中である」

「3. 就農準備資金・ 経営開始資金（準備型・経営開始型）どちらも受給したことがある」を選んだ方にお聞きします。

① 経営開始資金（旧 農業次世代人材投資資金 経営開始型）の受給期間について、あてはまるものをお選びください。 [該当する番号 1 つに○]

- | | | |
|--------------|--------------|--------------|
| 1. 1 年未満 | 3. 2 年～3 年未満 | 5. 4 年～5 年未満 |
| 2. 1 年～2 年未満 | 4. 3 年～4 年未満 | 6. 5 年以上 |

② 給付期間中に給付が停止・減額されたことがありますか。 [該当する番号 1 つに○]

- | | |
|-------------------|---------------------|
| 1. 停止も減額もされたことがある | 4. どちらもなし → 問 1 4 へ |
| 2. 停止されたことがある | |
| 3. 減額されたことがある | |

→ ③ 上記 ②で「1. 停止も減額もされたことがある」「2. 停止されたことがある」「3. 減額されたことがある」を選んだ方にお聞きします。

給付が停止・減額された理由は何ですか。あてはまるものをお選びください。 [該当する番号 1 つに○]

- | | |
|-----------------------|---------------------------|
| 1. 前年所得額が給付基準額を上回ったから | 4. 適切な農業経営を行っていないと判断されたから |
| 2. 給付要件を満たさなくなったから | 5. その他 |
| 3. 営農を中止（休止）したから | () |

問 1 3 前ページ問 1 0で「4. 受給したことはない」を選んだ方にお聞きします。

① 就農準備資金・経営開始資金（旧 農業次世代人材投資資金）を受給しなかった主な理由は何ですか。 [該当する番号 1 つに○]

- | | |
|--|------------------------|
| 1. 給付要件を満たさなかった | 4. 給付要件は満たしていたが申請しなかった |
| 2. 就農時に給付金制度がなかった | 5. その他 |
| 3. 就農準備資金・経営開始資金（旧 農業次世代人材投資資金）制度を知らなかった | () |

→ ② 上記 ①で「1. 給付要件を満たさなかった」を選択した方にお聞きします。

給付要件を満たさなかった主な理由は何ですか。 [該当する番号 1 つに○]

- | | |
|------------------------|---------------------------------|
| 1. 年齢が要件より上だった | 5. 経営継承に係る要件が満たせなかった |
| 2. 前年度所得が要件より高かった | 6. 経営リスクに係る要件（新規品目の導入等）が満たせなかった |
| 3. 要件に合う研修（機関）がなかった | 7. その他 () |
| 4. 認定新規就農者の認定を受けられなかった | |

問 1 4 経営発展支援事業について

① 経営発展支援事業について、あてはまるものをお選びください。 [該当する番号 1 つに○]

- | | |
|--------------|------------------------|
| 1. 受給したことがある | 2. 受給したことはない → 問 1 5 へ |
|--------------|------------------------|

② 上記 ①で「1. 受給したことがある」を選んだ方にお聞きします。

経営発展のためになにを導入しましたか。あてはまるものをすべてお選びください。 [該当する番号すべてに○]

- | | | |
|-------|-----------|------------|
| 1. 機械 | 3. 家畜 | 5. 機械リース |
| 2. 施設 | 4. 果樹・茶改植 | 6. その他 () |

II. 就農にあたっての取り組み、経緯について

問 1 5 農業を始めるため、情報収集など具体的なアクションを起こしてから、就農するまでにどのくらいの期間を要しましたか。 [該当する番号 1 つに○]

- | | | |
|-----------------|-----------------|----------------|
| 1. 1 年未満 | 3. 1 年半以上 2 年未満 | 5. 3 年以上 5 年未満 |
| 2. 1 年以上 1 年半未満 | 4. 2 年以上 3 年未満 | 6. 5 年以上 |

問16 あなたはどのような理由で就農しましたか。あてはまるものをすべてお選びください。【該当する番号すべてに○】

- | | |
|------------------------|------------------------|
| 1. 農業はやり方次第でもうかるから | 10. 自然や動物が好きだから |
| 2. 自ら経営の采配を振れるから | 11. 農村の生活（田舎暮らし）が好きだから |
| 3. 農業が好きだから | 12. 配偶者が農業を始めたから |
| 4. 時間が自由だから | 13. 都会の生活が向いていなかったから |
| 5. 食べ物の品質や安全性に興味があったから | 14. 会社勤めに向いていなかったから |
| 6. 有機農業をやりたかったから | 15. 目標となる農業経営者がいたから |
| 7. 以前の仕事の技術を生かしたいから | 16. その他 |
| 8. 子供を育てるには環境が良いから | () |
| 9. 家族と一緒に仕事ができるから | |

問17 就農にあたりあなたが現在の地域を選んだ理由を3位までお選びください。

【該当する番号を記入】 1位 2位 3位

- | | |
|---------------------------|------------------|
| 1. 行政等の受け入れ・支援対策が整っていた | 8. 相談窓口のあっせんがあった |
| 2. 営農指導体制が充実していた | 9. 就業先・研修先があった |
| 3. 取得・賃借できる農地があった | 10. 家族の実家に近かった |
| 4. 希望作目の適地であった | 11. 実家があった |
| 5. （販売面も含めて）都市へのアクセスがよかった | 12. 農業を営む仲間がいた |
| 6. 自然環境がよかった | 13. その他（) |
| 7. その地域を以前からよく知っていた | |

問18 就農に際して苦労した点を3位までお選びください。

【該当する番号を記入】 1位 2位 3位

- | | | |
|------------|-----------|----------|
| 1. 相談窓口さがし | 4. 営農技術習得 | 7. 住宅の確保 |
| 2. 家族の了解 | 5. 農地の確保 | 8. その他 |
| 3. 地域の選択 | 6. 資金の確保 | () |

問19 就農に際して、①地域の選択、②農地の確保、③販売先の確保、④住宅の確保、⑤資金の確保、それぞれについて情報を得たところはどこですか。1～18の該当する番号をすべて○で囲んでください。17に該当するものがある方は（ ）に具体的な内容を記入してください。【それぞれ該当する番号すべてに○】

	① 地域の選択 ↓	② 農地の確保 ↓	③ 販売先の確保 ↓	④ 住宅の確保 ↓	⑤ 資金の確保 ↓
1. 全国段階の就農相談窓口	1	1	1	1	1
2. 都道府県段階の就農相談窓口	2	2	2	2	2
3. 農業普及指導センター	3	3	3	3	3
4. 市町村	4	4	4	4	4
5. 農業委員会	5	5	5	5	5
6. 農協	6	6	6	6	6
7. 研修先	7	7	7	7	7
8. 一般農家・農業法人	8	8	8	8	8
9. 農業大学校等	9	9	9	9	9
10. 書籍や雑誌	10	10	10	10	10
11. インターネット、SNS	11	11	11	11	11
12. 不動産業者	12	12	12	12	12
13. 流通・小売業者	13	13	13	13	13
14. 親や兄弟、親類、知人	14	14	14	14	14
15. 日本政策金融公庫	15	15	15	15	15
16. 銀行等金融機関	16	16	16	16	16
17. その他()	17	17	17	17	17
18. いずれも該当しない・情報を得ていない	18	18	18	18	18

問20 就農前の技術習得について

① 就農前に技術習得を目的に研修を受けましたか。(農業法人等での就業は、ここでの研修に含みません)あてはまるものをお選びください。 [該当する番号1つに○]

1. 受けた	2. 受けていない → 次ページ 問21へ
--------	-----------------------

▶ 上記①で「1. 受けた」を選んだ方にお聞きします。研修先について該当する番号をすべて○で囲んでください。そのうち主な研修先を1つだけお選びください。 [該当する番号に○]

	研修先 (いくつでも) ↓	主な研修先 (ひとつだけ) ↓
1. 一般農家(指導農業士)	1	1
2. 一般農家(指導農業士以外)	2	2
3. 農業法人	3	3
4. 市町村	4	4
5. 市町村農業公社	5	5
6. 農協	6	6
7. 農業大学校	7	7
8. 農業専門学校(就農準備校等)	8	8
9. 職業訓練校	9	9
10. 民間企業が運営する研修機関	10	10
11. 海外	11	11
12. その他()	12	12

▶ ② あなたがその研修先を選んだ理由について、あてはまるものをお選びください。 [該当する番号1つに○]

1. 親や兄弟、親類、知人に勧められたから	7. 研修先の人柄がよかったから
2. 就農相談センターに勧められたから	8. 福利厚生が充実していたから
3. 希望作目の研修ができるから	9. 実家に近いから
4. 研修制度が充実していたから	10. 配偶者の実家に近いから
5. 実践的に経営や技術が学べると思ったから	11. その他()
6. 就農させた実績が多いから	

▶ ③ 研修先の選択など、技術習得のための情報を得たところはどこですか。あてはまるものをすべてお選びください。 [該当する番号すべてに○]

1. 全国段階の就農相談窓口	8. 書籍や雑誌
2. 都道府県段階の就農相談窓口	9. インターネット
3. 農業普及指導センター	10. 農業資材・機械等の業者
4. 市町村	11. ハローワーク
5. 農協	12. 親や兄弟、親類、知人
6. 一般農家・農業法人	13. その他()
7. 農業大学校等	

▶ ④ あなたが受けた研修内容について、あてはまるものすべてお選びください。 [該当する番号すべてに○]

1. 栽培・飼養技術	5. 経営管理
2. 機械の操作・修理技術	6. 農業についての理念・考え方
3. 農産物加工	7. その他()
4. 農産物販売	

▶ ⑤ 研修を受けた期間はどのくらいですか。②で回答した研修先の期間の合計をお選びください。 [該当する番号1つに○]

1. 6か月未満	3. 1年以上2年未満	5. 3年以上
2. 6か月以上1年未満	4. 2年以上3年未満	

▶ ⑥ 研修を受けた作目で就農するために、ご自身が必要と判断する研修期間はどれくらいだと思いますか。 [該当する番号1つに○]

1. 6か月未満	3. 1年以上2年未満	5. 3年以上
2. 6か月以上1年未満	4. 2年以上3年未満	

問2 1 農業法人等での就業経験について（雇用契約のない研修は、ここでの就業経験に含みません）

① 農業法人等で従業員として働いたことがありますか。 [該当する番号1つに○]

- | | |
|-------------|---------------------|
| 1. 働いたことがある | 2. 働いたことはない →問2 2 へ |
|-------------|---------------------|

▶② 上記①で「1. 働いたことがある」を選んだ方にお聞きします。働いた期間はどのくらいですか。 [該当する番号1つに○]

- | | | | |
|---------|-------------|-------------|---------|
| 1. 1年未満 | 2. 1年以上2年未満 | 3. 2年以上3年未満 | 4. 3年以上 |
|---------|-------------|-------------|---------|

▶③ 上記①で「1. 働いたことがある」を選んだ方にお聞きします。就業した際に、将来独立するためのノウハウ、または、その後の就農に向けた経験の獲得を考えていましたか。 [該当する番号1つに○]

- | | |
|----------|-------------|
| 1. 考えていた | 2. 考えていなかった |
|----------|-------------|

▶④ 上記①で「1. 働いたことがある」を選んだ方にお聞きします。農業法人での就業経験は独立就農する際に有益でしたか。あてはまるものをお選びください。 [該当する番号1つに○]

- | | |
|--------------|------------------|
| 1. 有益だった | 3. 無益だった →問2 2 へ |
| 2. ある程度有益だった | |

▶⑤ 上記④で「1. 有益だった」「2. ある程度有益だった」を選んだ方にお聞きします。就業経験のなかで有益だったものをすべてお選びください。 [該当する番号すべてに○]

- | | |
|-------------------------|-------------------|
| 1. 栽培・飼養・加工技術の習得 | 6. 就農後の農産物の販路の確保 |
| 2. 経営の管理技術の習得 | 7. 就農後の相談相手ができたこと |
| 3. 農産物の販売方法の習得 | 8. 就農時の農地確保 |
| 4. 農業についての考え方・理念の習得 | 9. 地域住民との信頼関係の構築 |
| 5. 就農にあたって就業していた法人からの支援 | 10. その他 () |

▶⑥ 上記④で「1. 有益だった」「2. ある程度有益だった」を選んだ方にお聞きします。就農にあたって、就業していた法人から受けた支援のなかで有益だったものをお選びください。 [該当する番号すべてに○]

- | | |
|---------------------|--------------|
| 1. 農地の譲渡・あっせん | 5. 共同出荷 |
| 2. 農業機械・施設等の譲渡・あっせん | 6. 独立・就農後の助言 |
| 3. 金銭面での支援 | 7. その他 () |
| 4. 販売先の紹介 | 8. 特に支援はなかった |

問2 2 就農するために要した費用について金額を記入してください。

① 就農にあたって、おおよそ就農後1年間までに要した「機械・施設等」の取得にかかった金額（土地取得費用は除く。トラックや草刈り機等など営農に必要な装備を含む）	→		万円
② 就農後1年間の初期投資の理想金額	→		万円
③ 就農後1年間に要した肥料、種苗、燃料代等の「必要経費」	→		万円

④ 就農準備段階から就農後1年間に取得（購入）した農地について、あてはまるものをお選びください。 [該当する番号1つに○]

- | | |
|--------------|--------------------------|
| 1. 購入した農地がある | 2. 購入した農地はない →次ページ問2 3 へ |
|--------------|--------------------------|

▶⑤ 上記④で「1. 購入した農地がある」を選んだ方にお聞きします。取得した農地の面積と、農地価格を記入してください。（面積はhaまたはaのどちらか表記しやすい方の欄に記入してください）

取得した農地の面積 ha a 農地価格 総額 万円

▶⑥ 上記④で「1. 購入した農地がある」を選んだ方にお聞きします。農地の取得に活用した金融機関について、あてはまるものすべてお選びください。 [該当する番号すべてに○]

- | | |
|---------------------------------|------------|
| 1. 日本政策金融公庫（経営体育成強化資金・スーパーL資金等） | 3. 銀行等金融機関 |
| 2. 農協 | 4. 自己資金 |
| | 5. その他 () |

問 2 3 就農するために自己資金はいくら準備しましたか。金額を記入してください。

就農するために準備した自己資金額	→	総額	万円
うち農地・機械・施設の取得、営農のための自己資金額	→		万円
うち生活資金	→		万円
うちその他資金	→		万円

問 2 4 就農にあたっての資金の借入れについて

① 就農にあたって何らかの資金を借りましたか。 [該当する番号1つに○]

1. 借りました	2. 借りなかった →問 2 5へ
----------	-------------------

▶② 上記 ①で「1. 借りました」を選んだ方にお聞きします。
 活用した資金の借入先ごとに、借入金額を記入してください。
 また、最初に借入した時期を記入してください。

借入先・資金種類		金額	借入した時期	
制度資金	青年等就農資金	万円	就農	年目
	経営体育成強化資金	万円	就農	年目
	スーパーL資金	万円	就農	年目
	農業近代化資金等	万円	就農	年目
	その他 ()	万円	就農	年目
民間資金	農協	万円	就農	年目
	銀行等金融機関	万円	就農	年目
	その他 ()	万円	就農	年目

▶③ 上記 ①で「1. 借りました」を選んだ方にお聞きします。
 借入れに際して支障を感じたことについて、あてはまるものをお選びください。 [該当する番号1つに○]

1. 保証人の確保	5. 融資額が少ない
2. 担保の提供	6. 償還期間が短い
3. 利用可能な制度資金が見つからない	7. その他 ()
4. 金利が高い	8. 特に支障を感じたことはない

問 2 5 就農時の住宅の確保について

① どのような住居を確保しましたか。あてはまるものをお選びください。 [該当する番号1つに○]

1. 住宅（一戸建て）を借りました	3. 中古住宅（一戸建て）を購入した	5. 実家（配偶者の実家含む）
2. 集合住宅、アパートを借りました	4. 新築した	6. 持ち家
		7. その他 ()

→ 次ページ問 2 6へ

▶② 上記 ①で「1. 住宅（一戸建て）を借りました」「2. 集合住宅、アパートを借りました」を選んだ方にお聞きします。
 1か月あたりの家賃はいくらでしたか。 [該当する番号1つに○]

1. 1万円未満	3. 3万円～5万円未満	5. 10万円以上
2. 1万円～3万円未満	4. 5万円～10万円未満	

問26 離農する農家からの経営資産をまとめて継承すること（いわゆる「第三者継承」※）についてお聞きします。ご自身が就農するにあたって、農地や機械、技術、販路などを離農する農家から一体的に引き継ぎましたか（ここで離農する農家とは実家や配偶者の実家を除きます）。あてはまるものをお選びください。
 [該当する番号1つに○]

※ 「第三者継承」とは、後継者不在の経営の有形資産や技術・ノウハウなどの無形資産を家族以外の者に受け渡すことを通して事業を継承していくことを意味します。

- | |
|---|
| 1. 離農する農家の有形資産（農地、機械など）と無形資産（技術、販路など）をまとめて引き継いだ |
| 2. 離農する農家の有形資産（農地、機械など）をまとめて引き継いだ |
| 3. 離農する農家の経営資産をまとめて引き継いでいない →問27へ |

▶ ① 有形資産または無形資産を引き継いだ方におうかがいします。それぞれ何を引き継ぎましたか。
 あてはまるものをお選びください。 [該当する番号すべてに○]

有形資産	1. 農地	2. 機械	3. 施設	4. 生物（樹木、牛、豚、鶏）
無形資産	5. 生産技術	6. 販路	7. 人脈	8. 経営管理ノウハウ

問27 新規就農するにあたり、国や都道府県や市町村等の支援措置を利用しましたか。
 支援の有無や利用の状況をすべて選び、○を記入してください。 [該当する番号それぞれ1つに○]

	① 支援措置が なかった ↓	② 利用した ↓	③ (利用した方へ) 地域のフォロー が十分だった ↓	④ 利用しなかった ↓
1. 研修の支援助成	1	1	1	1
2. 農地のあっせん・紹介	2	2	2	2
3. 農地取得・借入に対する助成（リース料助成を含む）	3	3	3	3
4. 機械・施設の取得に対する助成（リース料助成を含む）	4	4	4	4
5. 税の減免	5	5	5	5
6. 住宅のあっせん（家賃補助を含む）	6	6	6	6
7. 助成金・奨励金（費目・使用目的の限定なし）の交付 （就農準備資金・経営開始資金含む）	7	7	7	7
8. その他（ ）	8	8	8	8

問28 問27「2. 農地のあっせん・紹介」で「②利用した」と回答した方におうかがいします。
 以下のどの支援団体を利用されましたか。 [該当する番号1つに○]

1. 都道府県（普及指導センター等を含む）	4. 農協
2. 農地中間管理機構	5. その他
3. 市町村・農業委員会（農業委員・農地利用最適化推進委員）	（ ）

Ⅲ. 農業経営の状況について

問29 年間農業従事日数について、ご自身の年間農業従事日数はどのくらいですか。 [該当する番号1つに○]

1. 1日～29日	4. 100日～149日	6. 200日～249日
2. 30日～59日	5. 150日～199日	7. 250日以上
3. 60日～99日		

問30 現在と就農時の農業経営の状況についておうかがいします。

※ 実家または配偶者の実家において一部継承、部門経営を行っている方は、ご自身が経営されている部分の経営状況をお選びください。

	現在の経営状況		就農した時(1年目)の経営状況	
	西暦:()年		西暦:()年	
	年齢:()歳		年齢:()歳	
① 農業経営規模についてうかがいます。 ※ha または a のどちらか表記しやすい方の欄に記入してください				
農業経営の農地面積はいくらですか。	ha	a	ha	a
うち、借入地はいくらですか。	ha	a	ha	a
施設園芸の場合、施設面積はいくらですか。	平方メートル		平方メートル	
畜産経営の場合、飼養頭羽数はいくらですか。	頭・羽		頭・羽	
② 農産物（農産加工等を含む）の売上高および所得についてうかがいます。				
農産物の売上高（農産加工等を含む）はいくらでしたか。	万円		万円	
	※昨年度決算時			
農業所得はいくらでしたか。	万円		万円	
※就農準備資金・経営開始資金（旧 農業次世代人材投資資金）は含まない	※昨年度決算時			
ご自身の農外所得はいくらでしたか。	万円		万円	
※就農準備資金・経営開始資金（旧 農業次世代人材投資資金）は含まない	※昨年度決算時			

③ 現在の作目および関連事業について、売上の多い作物を売上額の高い順に3位までお選びください。

[該当する番号を記入]

1位

2位

3位

1. 水稲	6. 工芸作目（菜種、茶、たばこ等）	11. 肉用牛
2. 麦・雑穀類・豆類	7. 果樹	12. 養鶏
3. 露地野菜	8. きのこと	13. その他畜産
4. 施設野菜	9. 1～8以外の耕種作目	14. その他（ ）
5. 花き・花木	10. 酪農	

④ 野菜を栽培している方にお聞きします。最も売上が大きい野菜はどれですか。 [該当する番号1つに○]

1. だいこん	7. ねぎ	13. いちご
2. にんじん	8. たまねぎ	14. メロン
3. はくさい	9. きゅうり	15. すいか
4. キャベツ	10. なす	16. その他の野菜
5. ホウレンソウ	11. トマト	()
6. レタス	12. ピーマン	17. 野菜を販売していない

⑤ 果樹を栽培している方にお聞きします。最も売上が大きい果物はどれですか。 [該当する番号1つに○]

1. 温州みかん	6. 西洋梨	11. うめ
2. その他のかんきつ	7. もも	12. キウイフルーツ
3. りんご	8. おうとう（さくらんぼ）	13. その他の果物
4. ぶどう	9. かき	()
5. 日本なし	10. くり	14. 果物を販売していない

⑥ 現在、農業生産以外の経営部門はありますか。 [該当する番号すべてに○]

1. 直接販売	3. 観光農業	5. その他
2. 農産加工	4. レストラン	()

⑦ 現在の農業従事者数をそれぞれお選びください。 [該当する番号それぞれ1つに○]

	0人	1人	2人	3人	4~5人	6~10人	11~20人	21人以上
1. 家族農業従事者数（自分を除く）	1	2	3	4	5	6	7	8
2. 家族以外の農業従事者数	1	2	3	4	5	6	7	8

⑧ 現在の従業員の雇用人数について、それぞれお選びください。 [該当する番号それぞれ1つに○]

	0人	1人	2人	3人	4~5人	6~10人	11~20人	21人以上
1. 正規職員	1	2	3	4	5	6	7	8
2. 常勤パート	1	2	3	4	5	6	7	8
3. アルバイト	1	2	3	4	5	6	7	8

問3 1 生産物（農産物、畜産物、加工品等）の販売先についてうかがいます。販売金額の多い順に3位までお選びください。

[該当する番号を記入] 1位 2位 3位

1. 農協	4. 小売業者	6. 消費者に直接販売
2. 農協以外の集出荷団体	5. 食品製造業・外食産業	7. その他
3. 卸売市場		()

問3 2 農業所得の確保状況について教えてください。

① 農業所得で生計が成り立っていますか。 [該当する番号1つに○]

1. おおむね農業所得で生計が成り立っている 2. 農業所得では生計は成り立っていない

③、④へ

② 上記①で「1. おおむね農業所得で生計が成り立っている」を選んだ方にお聞きします。

就農後何年目から農業所得だけで生計が成り立つようになりましたか。

また、そのときの農産物の売上高、農業所得はいくらでしたか。

就農後 年目 農作物の売上高（農産加工等を含む） 万円

農業所得（就農準備資金・経営開始資金（旧 農業次世代人材投資資金）を含まない） 万円

③ 上記①で「2. 農業所得では生計は成り立っていない」を選んだ方にお聞きします。不足分をどのように補っていますか。あてはまるものすべてお選びください。 [該当する番号すべてに○]

- | | |
|------------------|---------------------------------|
| 1. 就農前からの蓄え（貯金等） | 4. 農業以外の収入等（家族の農外収入を含む） |
| 2. 身内からの借り入れ | 5. 就農準備資金・経営開始資金（旧 農業次世代人材投資資金） |
| 3. 金融機関からの借り入れ | 6. その他（) |

④ 上記①で「2. 農業所得では生計は成り立っていない」を選んだ方にお聞きします。

今後、農業所得により生計が成り立つ目処が立ちそうですか。

[該当する番号1つに○]

1. 今後、目処が立ちそうだ → それは何年後ぐらいですか…… 年後

2. いつ目処が立つか見当がつかない

問36 就農後これまでに受けた研修、今後受けた研修についてそれぞれいくつでもお選びください。
 [該当する番号それぞれすべてに○]

	就農後に受けた ことがある研修 ↓	今後、受けた 研修 ↓
1. 基礎的な栽培技術に関する研修	1	1
2. 先進的な栽培技術に関する研修	2	2
3. 経営計画の策定等（経営マネジメント）	3	3
4. 財務会計、税務等研修	4	4
5. マーケティング等に関する研修	5	5
6. 品質管理、リスク管理等（GAP等）	6	6
7. 労務管理	7	7
8. 人材育成等	8	8
9. 有機農業	9	9
10. その他（ ）	10	10

問37 今後、5年くらい先の農業経営の展開について
 ① 今後5年くらい先の農業経営はどのように展開する予定ですか。 [該当する番号1つに○]

1. 経営規模の拡大	4. 他産業に従事する
2. 現状維持	5. 農業法人等に雇用される
3. 経営規模の縮小	6. その他（ ）

② 今後、5年くらい先の農業経営の展開にとって、次の項目のうち重要と思われる順に3位までお選びください。

[該当する番号を記入] 1位 2位 3位

1. 面積、頭数の規模拡大	7. コストの削減	12. 単位あたりの生産量の拡大
2. 新規作目の導入	8. 労働環境の改善	13. 雇用の導入
3. 直接販売	9. 販路の拡大	14. 法人化
4. 新たな栽培技術の導入	10. 技術の向上	15. 輸出
5. 農産加工	11. 品質の向上	16. その他
6. 観光農園・レストラン		()

問38 認定新規就農者（市町村から青年等就農計画の認定を受けた方）について

① 認定新規就農者になっていますか。また、認定新規就農者の認定を受ける予定はありますか。
 [該当する番号1つに○]

1. すでに認定を受けている	3. 認定を受ける予定はない
2. 必要になれば認定を受ける予定	

② 上記①で「3. 認定を受ける予定はない」を選んだ方にお聞きします。②へ
 認定新規就農者になる予定がない主な理由について、あてはまるものをお選びください。
 [該当する番号1つに○]

1. メリットが少ないため	4. 認定の条件を満たさないため
2. 制度を知らなかったため	5. その他
3. 手続きが面倒なため	()

問 3 9 認定農業者（市町村から農業経営改善計画の認定を受けた者）について

① 認定農業者の認定を受けていますか。また、認定農業者の認定を受ける予定はありますか。

[該当する番号 1 つに○]

1. すでに認定を受けている	3. 必要になれば認定を受ける予定
2. 青年等就農計画終了後認定を受ける予定	4. 認定を受ける予定はない

→ ② 上記 ①で「2. 青年等就農計画終了後認定を受ける予定」を選んだ方にお聞きします。

青年等就農計画後、何年以内に認定農業者の認定を受ける予定ですか。 [該当する番号 1 つに○]

1. 1年未満	3. 2年～3年未満	5. 5年～10年未満
2. 1年～2年未満	4. 3年～5年未満	6. 10年以上先

問 4 0 農業経営について以下の取り組みをしていますか。

[各項目について該当するもの1つに○]

青色申告	1. している	2. していない	
農業経営の法人化	1. している	2. していない	3. 検討している
収入保険の加入	1. 加入している	2. 加入していない	
農業共済保険の加入	1. 加入している	2. 加入していない	

問 4 1 家族経営協定について

① 家族経営協定を締結していますか。

[該当する番号 1 つに○]

1. 締結している	3. 締結するつもりはない。 → ③へ
2. 今後締結するつもり → 次ページ問 4 2 へ	

→ ② 上記①で「1. 締結している」を選んだ方にお聞きします。

家族経営協定を締結した理由をすべてお選びください。

[該当する番号すべてに○]

1. 農業に参加するメンバーに増減があったため
2. 配偶者とともに共同経営者として農業経営を行うため
3. 労働時間・休日、労働報酬を明確にするため
4. 将来の経営継承のため
5. 新しい作物や分野（加工・直販等）の開始のため
6. 農業者年金への助成のため
7. 定期的な見直しのため（期間を設けて見直すこととしている等）
8. その他（)

③ 上記①で「3. 締結するつもりはない」を選んだ方にお聞きします。

家族経営協定を締結しない主な理由について 1 つだけお選びください。

[該当する番号 1 つに○]

1. メリットが少ないため	4. 単身のため
2. 制度を知らなかったため	5. その他（)
3. 手続きが面倒だったため	

IV. 地域農業や地域活動との関わりについて

問4 2 地域や地域農業との関わりについて教えてください。

① 農作業を受託していますか。 [該当する番号1つに○]

- | | |
|-----------|------------|
| 1. 受託している | 2. 受託していない |
|-----------|------------|

② 集落営農（法人、任意組織、機械利用組合等）の機械のオペレーターを務めていますか。 [該当する番号1つに○]

- | | |
|----------|-----------|
| 1. 務めている | 2. 務めていない |
|----------|-----------|

③ 耕作が困難になった農地の利用を依頼されたことがありますか。 [該当する番号1つに○]

- | | |
|---------------|---------------|
| 1. 依頼されたことがある | 2. 依頼されたことはない |
|---------------|---------------|

④ 新規就農者等の交流の場はありますか。あてはまるものすべてお選びください。 [該当する番号すべてに○]

- | | |
|-------------------------------------|---------------|
| 1. 4Hクラブ | 5. 農業女子プロジェクト |
| 2. 農協青年部 | 6. SNS |
| 3. 普及指導センターや市町村が開催する新規
就農者同士の交流会 | 7. その他
() |
| 4. 地域の新規就農者などのグループ | 8. 交流はほとんどない |

ご質問は以上です。お忙しい中、ご協力ありがとうございました。

前回もこの調査にご協力いただけましたか。 → ・はい ・いいえ

今後も同様のアンケートがあった場合、ご協力いただけますか → ・はい ・いいえ

抽選で粗品（500円のQUOカード）をお送りします。
粗品が不要な方は○で囲んでください。 → 粗品不要

※以下の住所・氏名等の個人情報は粗品の発送と、今後も同様のアンケートにご協力いただけると回答いただいた方へのご依頼に使用させていただきます。ご了承いただける方はご記入ください。

郵便番号： 〒 _____

住 所： _____

氏 名： _____

メールアドレス： _____

※恐れ入りますが、当選結果の連絡は謝礼の発送をもってかえさせていただきます。

実施にあたっては、個人情報保護法に基づき、一般社団法人全国農業会議所が定める個人情報保護規程により適正な管理・運営を行います。

「個人情報保護方針」等につきましては、ホームページ
(https://www.be-farmer.jp/research/privacy_policy/) をご覧ください。



※日経リサーチの個人情報保護方針・取扱いについての詳細は下記をご参照ください。
<https://www.nikkei-r.co.jp/policy/>

【お役立ち情報】

農業経営を営まれる方の経営発展に役立つ様々な情報を農林水産省公式 Facebook にて紹介しております。詳しくは、下記をご覧ください。

<https://www.facebook.com/nogyokeiei/>



個人情報保護規程

第1章 総則

(目的)

第1条 この規程は、個人情報の保護に関する法律（以下「法律」という。）をはじめ、個人情報の保護に関する諸法令および農林水産大臣等主務大臣の策定する指針に基づき、個人情報の保護と適正な利用を図ることを目的に、一般社団法人全国農業会議所（以下「本会」という。）における個人データの取り扱いの基本事項について定める。

(定義)

第2条 この規程における用語の定義は、法律に基づき、次の各号に定めるところとする。

- (1) 「個人情報」とは、生存する個人に関する情報であつて、当該情報に含まれる氏名、生年月日その他の記述等により特定の個人を識別することができるもの、または、次の各号の個人識別符号が含まれるものをいう。
 - 一 特定の個人の身体の一部の特徴を電子計算機のために変換した符号
 - 二 対象者ごとに異なるものとなるように役務の利用、商品の購入または書類に付される符号
- (2) 「要配慮個人情報」とは、人種、信条、社会的身分、病歴、前科、犯罪被害の事実等、その取扱いによっては差別や偏見を生じるおそれがあるため、特に慎重な取扱いが求められる記述等を含む個人情報をいう。
- (3) 「匿名加工情報」とは、個人情報に適正な加工を施し、特定の個人を識別できず、復元できないようにしたものをいう。
- (4) 「仮名加工情報」とは、他の情報と照合しない限り特定の個人を識別することができないよう加工して得られる個人に関する情報をいう。
- (5) 「個人情報データベース等」とは、保有個人データを含む情報の集合体であつて、次に掲げるものをいう。
 - 一 一定の事務の目的を達成するために特定の保有個人データを電子計算機を用いて検索することができるように体系的に構成したもの。
 - 二 前号に掲げるもののほか、一定の事務の目的を達成するために氏名、生年月日、その他の記述等により特定の保有個人情報を容易に検索することができるように体系的に構成したもの。
- (6) 「個人データ」とは、個人情報のうち、個人情報データベース等を構成するものをいう。
- (7) 「保有個人データ」とは、個人データのうち、開示、訂正、利用停止等の権限を有するものであつて、以下のものをいう。
 - ①当該個人データの存否が明らかになることにより、本人または第三者の生命、身体または財産に危害が及ぶおそれがあるもの
 - ②当該個人データの存否が明らかになることにより、違法または不当な行為を助長し、または誘発するおそれがあるもの

- ③当該個人データの存否が明らかになることにより、国の安全が害されるおそれがあるもの
- ④当該個人データの存否が明らかになることにより、犯罪の予防、鎮圧または捜査その他の公共安全と秩序の維持に支障が及ぶおそれがあるもの
- (8)「個人関連情報」とは、生存する個人に関する情報であって、個人情報、仮名加工情報（法に規定する仮名加工情報をいう。）および匿名加工情報（法に規定する匿名加工情報をいう。）のいずれにも該当しないものをいう。
- (9)「個人関連情報データベース等」とは、①「個人関連情報」を含む情報の集合体であって、特定の個人関連情報を電子計算機を用いて検索することができるように体系的に構成したもの、または、②これに含まれる「個人関連情報」を一定の規則に従って整理することにより特定の個人関連情報を容易に検索することができるように体系的に構成した情報の集合体であって、目次、索引その他検索を容易にするためのものをいう。
- (10)「本人」とは、個人情報によって識別される特定の個人をいう。

第2章 組織および体制（組織的・人的安全管理措置）

（個人情報保護管理体制）

第3条 会長は、本会職制による職員のうちから**個人情報総括保護管理者**を1名任命する。

2 **個人情報総括保護管理者**は、この規程および個人情報の保護に関する諸法令の定めるところに基づき、個人情報保護に関する管理体制および内部規定の整備、安全管理対策等の施策の立案とその実施について指揮・監督に当たる。

3 保有個人情報を取り扱う各部室等に、**個人情報保護管理者**を1名置くこととし、当該部室等の長またはこれに代わる者をもって充てる。

個人情報保護管理者は、各部室等における保有個人データを適切に管理する任に当たる。

4 保有個人情報を取り扱う各部室等に、当該部室等の**個人情報保護管理者**が指定する**個人情報保護担当者**を1名以上置く。

個人情報保護担当者は、**個人情報保護管理者**を補佐し、各部室等における保有個人データの管理に関する事務を担当する。

5 **個人情報総括保護管理者**は、保有個人データの管理に係る重要事項の決定、連絡・調整等を行うため必要があると認めるときは、関係職員を構成員とする保有個人データの適切な管理のための委員会を設け、定期または随時に開催する。

（役職員の責務）

第4条 役員および職員は、法律の趣旨に則り、関連する法令および規程等の定めならびに**個人情報総括保護管理者**、**個人情報保護管理者**および**個人情報保護担当者**の指示に従い、保有個人データを取り扱わなければならない。

2 この場合の職員とは、本会職制による職員、嘱託職員および契約職員その他特別な業務に従事する者等をいう。

(報告対象事態への対応)

第5条 保有個人情報の漏えい等に関して報告対象事態が発生した場合の対応は、法律に基づき別途定める「個人情報漏えい等対応マニュアル」において定めるところによる。

(教育研修)

第6条 個人情報総括保護管理者は、保有個人情報の取扱いに従事する職員に対し、保有個人情報の取扱いについて理解を深め、個人情報の保護に関する意識の高揚を図るための啓発その他必要な教育研修を行う。

2 **個人情報総括保護管理者**は、保有個人データを取り扱う情報システムの管理に関する事務に従事する職員に対し、保有個人情報の適切な管理のために、情報システムの管理、運用及びセキュリティ対策に関して必要な教育研修を行う。

3 **個人情報保護管理者**は、当該部室等の職員に対し、保有個人情報の適切な管理のために、**個人情報総括保護管理者**の実施する教育研修への参加の機会を付与する等の必要な措置を講ずる。

4 1～3の措置を講ずる場合には、保有個人情報の取扱いに従事する職制による職員以外の職員についても、職制による職員と同様の措置を講ずる。

第3章 物理的安全管理措置

(個人データを取り扱う区域の管理)

第7条 本会は、管理区域および取扱区域を明確にし、それぞれの区域に対し、次の各号に従い以下の措置を講じる。

①管理区域

入退室管理および管理区域へ持ち込む機器および電子媒体等の制限を行うものとする。

なお、入退室管理については、ICカードシステムの設置による。

②取扱区域

可能な限り壁または間仕切り等の設置をしたり、個人情報保護担当者以外の者の往来が少ない場所への座席配置や、後ろから覗き見される可能性が低い場所への座席配置等をするなど座席配置を工夫等を行うことにより、権限を有しない者による個人情報の閲覧等を防止する。

③情報システムからの遮断

端末の使用に当たっては、保有個人データが第三者に閲覧されることがないように、使用状況に応じて情報システムからログオフを行うことを徹底する等の必要な措置を講ずる。

(端末の限定)

第8条 個人情報保護管理者は、保有個人情報の秘匿性等その内容に応じて、その処理を行う端末を限定するために必要な措置を講ずる。

(端末の盗難防止等)

第9条 個人情報保護管理者は、端末の盗難または紛失の防止のため、端末の固定、執務室の

施錠等の必要な措置を講ずる。

- 2 職員は、**個人情報保護管理者**が必要があると認める場合を除き、端末を外部へ持ち出し、または外部から持ち込んで서는ならない。

(電子媒体等を持ち運ぶ場合の漏えい等の防止)

第10条 個人データが記録された電子媒体または書類等の持ち運び（個人データを、管理区域または取扱区域の外へ移動させることをいい、事業所内での移動等も含まれる。）は、次に掲げる場合を除き禁止する。なお、「持ち運び」とは、個人データを、管理区域または取扱区域の外へ移動させることをいい、事業所内での移動等も持ち運びに該当するものとする。

①個人データに係る外部委託先に、委託事務を実施する上で必要と認められる範囲内で情報を提供する場合

②利用目的の範囲で個人データを利用する場合

- 2 前項により個人データが記録された電子媒体または書類等の持ち運びを行う場合には、個人データの持ち運びに係る記録を行うとともに、以下の安全策を講じるものとする。

(1) 個人データが記録された電子媒体を安全に持ち運ぶ方法

①持ち運び情報の暗号化

②持ち運びデータのパスワードによる保護

③施錠できる搬送容器の使用

④追跡可能な移送手段の利用

(2) 個人データが記載された書類等を安全に持ち運ぶ方法

①封緘、目隠しシールの貼付（各部室の**事務取扱担当者**から他の部室の事務取扱担当者に個人データが記載された書類等を移送する場合を含む。）

(個人データの削除および機器、電子媒体等の廃棄)

第11条 個人データの廃棄・削除段階における記録媒体等の管理は、別途定める文書管理規程によるものとする。

第4章 情報システムにおける安全確保等 (技術的安全管理措置)

(アクセス制御)

第12条 **個人情報保護管理者**は、保有個人データ（情報システムで取り扱うものに限る。以下第13条から第22条（第19条を除く。）において同じ。）の秘匿性等その内容に応じて、パスワード等（パスワード、ICカード、生体情報等をいう。以下同じ。）を使用して権限を識別する機能（以下「認証機能」という。）を設定する等のアクセス制御のために必要な措置を講ずる。

- 2 **個人情報保護管理者**は、前項の措置を講ずる場合には、パスワード等の管理に関する定め
の整備（その定期または随時の見直しを含む。）、パスワード等の読取防止等を行うために必要な措置を講ずる。

(アクセス記録)

第13条 個人情報保護管理者は、保有個人データの秘匿性等その内容に応じて、当該保有個人データへのアクセス状況を記録し、その記録（以下「アクセス記録」という。）を一定の期間保存するとともにアクセス記録を定期的に分析するために必要な措置を講ずる。

2 **個人情報保護管理者**は、アクセス記録の改ざん、窃取または不正な消去の防止のために必要な措置を講ずる。

(アクセス状況の監視)

第14条 個人情報保護管理者は、保有個人データの秘匿性等その内容に応じて、当該保有個人データへの不適切なアクセスの監視のため、一定数以上の保有個人データがダウンロードされた場合に警告表示がなされる等の機能の設定、当該機能の定期的確認等の必要な措置を講ずる。

(管理者権限の設定)

第15条 個人情報保護管理者は、保有個人データの秘匿性等その内容に応じて、情報システムの管理者権限の特権を不正に窃取された際の被害の最小化および内部からの不正操作等の防止のため、当該特権を最小限とする等の必要な措置を講ずる。

(外部からの不正アクセス等の防止)

第16条 個人情報保護管理者は、以下の各方法により、保有個人データを取り扱う情報システムを外部からの不正アクセスまたは不正ソフトウェアから保護するものとする。

- ①情報システムと外部ネットワークとの接続箇所にファイアウォール等を設置し、不正アクセスを遮断する方法
- ②情報システムおよび機器にセキュリティ対策ソフトウェア等（ウイルス対策ソフトウェア等）を導入する方法
- ③導入したセキュリティ対策ソフトウェア等により、入出力データにおける不正ソフトウェアの有無を確認する方法
- ④機器やソフトウェア等に標準装備されている自動更新機能等の活用により、ソフトウェア等を最新状態とする方法
- ⑤ログ等の分析を定期的に行い、不正アクセス等を検知する方法

(不正プログラムによる漏えい等の防止)

第17条 個人情報保護管理者は、不正プログラムによる保有個人情報の漏えい、滅失または毀損の防止のため、不正プログラムの感染防止等に必要な措置を講ずる。

(暗号化)

第18条 個人情報保護管理者は、保有個人データの秘匿性等その内容に応じて、その暗号化のために必要な措置を講ずる。

(入力情報の照合等)

第19条 職員は、情報システムで取り扱う保有個人データの重要度に応じて、入力原票と入力内容との照合、処理前後の当該保有個人データの内容の確認、既存の保有個人データとの照合等を行う。

(バックアップ)

第20条 個人情報保護管理者は、保有個人データの重要度に応じて、バックアップを作成し、分散保管するために必要な措置を講ずる。

(情報システム設計書等の管理)

第21条 個人情報保護管理者は、保有個人データに係る情報システムの設計書、構成図等の文書について外部に知られることがないように、その保管、複製、廃棄等について必要な措置を講ずる。

(記録機能を有する機器・媒体の接続制限)

第22条 個人情報保護管理者は、保有個人データの秘匿性等その内容に応じて、当該保有個人データの漏えい、滅失または毀損の防止のため、スマートフォン、USBメモリ等の記録機能を有する機器・媒体の情報システム端末等への接続の制限（当該機器の更新への対応を含む。）等の必要な措置を講ずる。

第5章 個人情報の取得・保有等

(利用目的の特定)

第23条 個人情報の取得にあたっては、業務を遂行するため必要な場合に限り、かつ、その利用の目的（以下「利用目的」という。）をできる限り特定しなければならない。

2 利用目的を変更する場合には、変更前の利用目的と関連性を有すると合理的に認められる範囲を超えて行ってはならない。

(利用目的の制限)

第24条 個人情報は、前条の規定により特定された利用目的の達成に必要な範囲を超えて保有してはならない。

2 前項の規定は、次に掲げる場合については、適用しない。

(1) 法令に基づく場合

(2) 人の生命、身体または財産の保護のために必要がある場合であって、本人の同意を得ることが困難であるとき

(3) 公衆衛生の向上または児童の健全な育成の推進のために特に必要がある場合であって、本人の同意を得ることが困難であるとき。

(4) 国の機関もしくは地方公共団体またはその委託を受けた者が法令の定める事務を遂行することに対して協力する必要がある場合であって、本人の同意を得ることにより当該事務の遂行に支障を及ぼすおそれがあるとき。

(利用目的の通知等)

第25条 個人情報を取得した場合は、あらかじめその利用目的を公表している場合を除き、速やかに、その利用目的を本人に通知し、または公表するものとする。

- 2 前項の規定にかかわらず、本人との間で契約を締結することに伴って契約書その他の書面（電子的方式、磁気的方式その他の知覚によっては認識することができない方式で作られる記録を含む。以下この項において同じ。）に記載された当該本人の個人情報を取得する場合その他本人から直接書面に記載された当該本人の個人情報を取得する場合は、あらかじめ、本人に対し、その利用目的を明示するものとする。ただし、人の生命、身体または財産の保護のために緊急に必要がある場合は、この限りでない。
- 3 利用目的を変更した場合は、変更された利用目的について、本人に通知し、または公表しなければならない。
- 4 前三項の規定は、次に掲げる場合については、適用しない。
 - (1) 利用目的を本人に通知し、または公表することにより本人または第三者の生命、身体、財産その他の権利利益を害するおそれがある場合
 - (2) 利用目的を本人に通知し、または公表することにより当該個人情報取扱事業者の権利または正当な利益を害するおそれがある場合
 - (3) 国の機関または地方公共団体が法令の定める事務を遂行することに対して協力する必要がある場合であって、利用目的を本人に通知し、または公表することにより当該事務の遂行に支障を及ぼすおそれがあるとき
 - (4) 取得の状況からみて利用目的が明らかであると認められる場合
 - (5) 学術研究機関等に個人データを提供する場合であって、当該学術研究機関等（大学その他の学術研究を目的とする機関もしくは団体またはそれらに属する者をいう。以下同じ。）が当該個人データを学術研究目的で取り扱う必要があるとき（当該個人情報を取り扱う目的の一部が学術研究目的である場合を含み、個人の権利履歴を不当に侵害するおそれがある場合を除く。）

(不適正な利用の禁止)

第26条 違法または不当な行為を助長し、または誘発するおそれがある方法により個人情報を利用してはならないものとする。

(要配慮個人情報の取得)

第27条 取得に当たっては、偽りその他不正な手段により個人情報を取得しないものとする。

- 2 要配慮個人情報を取得する場合は、次に掲げる場合を除くほか、あらかじめ本人の同意を得ないで、行ってはならない。
 - (1) 法令に基づく場合
 - (2) 人の生命、身体または財産の保護のために必要がある場合であって、本人の同意を得ることが困難であるとき。
 - (3) 公衆衛生の向上または児童の健全な育成の推進のために特に必要がある場合であって、本人の同意を得ることが困難であるとき。
 - (4) 国の機関もしくは地方公共団体またはその委託を受けた者が法令の定める事務を遂行

することに対して協力する必要がある場合であって、本人の同意を得ることにより当該事務の遂行に支障を及ぼすおそれがあるとき。

(5) 当該要配慮個人情報、本人、国の機関、地方公共団体、学術研究機関、報道機関、著述を業として行う者、宗教団体もしくは政治団体、外国政府、外国の政府機関、外国の地方公共団体または国際機関、外国における学術研究機関、報道機関、著述を業として行う者、宗教団体もしくは政治団体に相当する者により法において認められる範囲内で公開されている場合

(6) 本人を目視し、または撮影することにより、その外形上明らかな要配慮個人情報を取得する場合

(個人データの内容の正確性の確保等)

第28条 個人データは、利用目的の達成に必要な範囲内において、正確かつ最新の状態で管理するものとする。

2 個人データは、正確かつ最新の内容に保つとともに、利用する必要がなくなったときは、当該個人データを遅滞なく消去するよう努めなければならない。

第6章 個人情報の第三者提供

(個人情報の第三者提供の原則)

第29条 個人情報保護管理者は、次に掲げる場合を除くほか、あらかじめ本人の同意を得ることなく個人データを第三者に提供してはならない。

(1) 法令に基づく場合

(2) 人の生命、身体または財産の保護のために必要がある場合であって、本人の同意を得ることが困難であるとき

(3) 公衆衛生の向上または児童の健全な育成の推進のために特に必要がある場合であって、本人の同意を得ることが困難であるとき。

(4) 国の機関もしくは地方公共団体またはその委託を受けた者が法令の定める事務を遂行することに対して協力する必要がある場合であって、本人の同意を得ることにより当該事務の遂行に支障を及ぼすおそれがあるとき

(5) 当該第三者が当該個人データを学術研究目的で取り扱う必要があるとき（当該個人データを取り扱う目的の一部が学術研究目的である場合を含み、個人の権利利益を不当に侵害するおそれがある場合を除く。）

2 **個人情報保護管理者**は、第三者に提供される個人データ（要配慮個人情報、第27条第1項の規定に違反して取得されたもの、もしくは他の個人情報取扱事業者から法に基づき本項の方法により提供されたもの（その全部または一部を複製し、または加工したものを含む。）を除く。以下この項において同じ。）について、本人の求めに応じて当該本人が識別される個人データの第三者への提供を停止することとしている場合であって、次に掲げる事項について、あらかじめ、本人に通知し、または本人が容易に知り得る状態に置くとともに、規則に定める所定の方法により、個人情報保護委員会に届け出たときは、前項の規定にかかわら

ず、当該個人データを第三者に提供することができる。

- (1) 本会の名称、住所および代表者の氏名
- (2) 第三者への提供を利用目的とすること
- (3) 第三者に提供される個人データの項目
- (4) 第三者に提供される個人データの取得方法
- (5) 第三者への提供の方法
- (6) 本人の求めに応じて当該本人が識別される個人データの第三者への提供を停止すること。
- (7) 本人の求めを受け付ける方法
- (8) 第三者に提供される個人データの更新の方法
- (9) 当該届出に係る個人データの第三者への提供を開始する予定日

3 本会は、前項第1号に掲げる事項に変更があったときまたは同項の規定による個人データの提供をやめたときは遅滞なく、同項第3号から第5号まで、第7号ないし第9号に掲げる事項を変更しようとするときはあらかじめ、その旨について、規則で定めるところにより、本人に通知し、または本人が容易に知り得る状態に置くとともに、個人情報保護委員会に届け出なければならない。

4 本会は、第2項の規定による届出があったときは、規則で定めるところにより、当該届出に係る事項を公表しなければならない。前項の規定による届け出があった場合も、同様とする。

5 次に掲げる場合において、当該個人データの提供を受ける者は、第1項の規定の適用については、第三者に該当しないものとする。

- (1) 個人情報取扱事業者が利用目的の達成に必要な範囲内において個人データの取扱いの全部または一部を委託することに伴って当該個人データが提供される場合
- (2) 合併その他の事由による事業の承継に伴って個人データが提供される場合
- (3) 特定の者との間で共同して利用される個人データが当該特定の者に提供される場合であって、その旨ならびに共同して利用される個人データの項目、共同して利用する者の範囲、利用する者の利用目的ならびに当該個人データの管理について責任を有する者の氏名または名称および住所ならびに法人にあっては、その代表者の氏名について、あらかじめ、本人に通知し、または本人が容易に知り得る状態に置いているとき

6 本会は、前項第3号に規定する個人データの管理について責任を有する者の氏名、名称もしくは住所または法人にあっては、その代表者の氏名に変更があったときは遅滞なく、同号に規定する者の利用目的または当該責任を有する者を変更しようとするときは、あらかじめ、その旨について、本人に通知し、または本人が容易に知り得る状態に置かなければならない。

(外国にある第三者への提供の制限)

第30条 前条にかかわらず、本会が外国（本邦の域外にある国または地域をいう。以下同じ。）にある第三者に個人データを提供する場合は、前条第1項各号に該当する場合を除き、あらかじめ当該外国の第三者への提供を認める旨の本人同意を得なければならない。この場合、あらかじめ本人に対し、①当該外国の名称、②適切かつ合理的な方法により得られた当該外国における個人データの保護に関する制度に関する情報、および③当該第三者が講ずる個人

データの保護のための措置に関する情報を提供しなければならない。

- 2 前項にかかわらず、当社が個人の権利利益を保護する上で我が国と同等の水準にあると認められる個人データの保護に関する制度を有している外国として規則で定める外国にある第三者に個人データを提供する場合には、前条を適用するものとする。
- 3 第1項および前項にかかわらず、外国にある事業者が適切かつ合理的な方法により、法第4章第1節の規定の趣旨に沿った措置（以下「相当措置」という。）を講じている場合であって、当該第三者による相当措置の継続的な実施を確保するために必要な措置を講ずるとともに、本人の求めに応じて当該必要な措置に関する情報を当該本人に提供することとされている場合には、前条を適用するものとする。
- 4 前項における「適切かつ合理的な方法」、「相当措置」、「第三者による相当措置の継続的な実施を確保するために必要な措置」、および「本人の求めに応じて当該必要な措置に関する情報」は、別に規定するところに従う。

（第三者提供をする際の記録）

第31条 本会は、個人データを第三者に提供したときは、第三者提供に係る記録を作成しなければならない。ただし、当該個人データの提供が第29条第1項各号に該当する場合または同条6項各号のいずれかに該当する場合は、この限りでない。

- 2 第三者に個人データの提供をする場合の記録の作成方法は、文書、電磁的記録を用いて作成する方法によるものとする。
- 3 前項の記録は、次項または第5項に該当する場合を除き、第三者に個人データの提供をした都度、速やかに作成しなければならない。
- 4 第2項の記録は、当該第三者に対し継続的にもしくは反復して個人データの提供（第29条第2項から第5項までの方法により個人情報提供を受けた場合を除く。）をしたとき、または当該第三者に対し継続的にもしくは反復して個人データの提供をすることが確実であると見込まれるときの記録は、一括して作成することができる。
- 5 第2項の記録は、本人に対する物品または役務の提供に関連して当該本人に係る個人データを第三者に提供した場合において、当該提供に関して作成された契約書その他の書面に記録すべき事項が記載されているときは、当該書面をもって第三者から個人データの提供を受けたときの記録に代えることができる。
- 6 第29条第2項から第5項までに基づき個人データを第三者に提供した場合は以下の事項を記録するものとする。
 - ①当該個人データを提供した年月日
 - ②当該第三者の氏名または名称その他の当該第三者を特定するに足りる事項（不特定かつ多数の者に対して提供したときは、その旨）
 - ③当該個人データによって識別される本人の氏名その他の当該本人を特定するに足りる事項
 - ④当該個人データの項目
- 7 第29条第1項または前条に基づく本人の同意を得て個人データを第三者に提供した場合は以下の事項を記録するものとする。
 - ①本人の同意を得ている旨
 - ②当該第三者の氏名または名称その他の当該第三者を特定するに足りる事項（不特定かつ多

数の者に対して提供したときは、その旨)

- ③当該個人データによって識別される本人の氏名その他の当該本人を特定するに足りる事項
- ④当該個人データの項目

8 第6項および前項の記載事項のうち、第2項から第5項までの方法により作成した記録(保存している場合に限る。)に記録されている事項と内容が同一であるものについては、当該事項の記録を省略することができる。

9 本会は、第6項から前項までの規定により作成した記録を、以下の場合に応じて、当該記録を作成した日から所定の期間保存するものとする。

場 合	保存期間
①本人を当事者とする契約書等に基づく個人データの提供の場合	最後に当該記録に係る個人データの提供を行った日から起算して1年を経過する日までの間
②個人データを継続的にもしくは反復して提供する場合 3年を経過する日までの間	最後に当該記録に係る個人データの提供を行った日から起算して3年を経過する日までの間
③上記①または②以外の場合	当該記録を作成した日から3年間

(第三者提供を受ける際の確認および記録)

第32条 本会は、第三者から個人データの提供を受けるに際しては、次に掲げる事項の確認を行わなければならない。ただし、当該個人情報の提供が第29条第1項各号に該当する場合または同条6項各号のいずれかに該当する場合は、この限りでない。

- ①当該第三者の氏名または名称および住所ならびに法人にあっては、その代表者(法人でない団体で代表者または管理人の定めのあるものにあつては、その代表者または管理人)の氏名
- ②当該第三者による当該個人データの取得の経緯

2 本会は、第三者から個人データの提供を受ける際の確認を行う方法は、確認を行う事項の区分に応じて、それぞれ次のとおりとする。

場 合	方 法
①前項1号に該当する事項	個人データの提供を受ける第三者から申告を受ける方法その他の適切な方法
②前項2号に該当する事項	個人データの提供を受ける第三者から当該第三者による当該個人データの取得の経緯を示す契約書その他の書面の提示を受ける方法その他の適切な方法

3 前項にかかわらず、第三者から他の個人データの提供を受けるに際して前項の方法による確認(当該確認について記録の作成および保存をしている場合におけるものに限る。)を行っている事項の確認を行う場合は、当該事項の内容と当該提供に係る確認事項の内容が同一であることの確認を行う方法によるものとする。

4 本会は、前3項に基づく確認を行ったときは、以下の区分に応じて以下の事項を記録しな

なければならない。

(1) 第29条第2項から第5項までの方法により個人データの提供を受けた場合

- ①個人データの提供を受けた年月日
- ②当該第三者の氏名または名称
- ③当該第三者の住所
- ④当該第三者が法人である場合は、その代表者（法人でない団体で代表者または管理人の定めのあるものにあつては、その代表者または管理人）の氏名
- ⑤当該第三者による当該個人データの取得の経緯
- ⑥当該個人データによって識別される本人の氏名その他の当該本人を特定するに足りる事項
- ⑦当該個人データの項目
- ⑧法に基づき個人情報保護委員会による公表がされている旨

(2) 第29条第1項または 第29条第1項に基づく本人の同意を得て個人データの提供を受けた場合

- ①本人の同意を得ている旨
- ②当該第三者の氏名または名称
- ③当該第三者の住所
- ④当該第三者が法人である場合は、その代表者（法人でない団体で代表者または管理人の定めのあるものにあつては、その代表者または管理人）の氏名
- ⑤当該第三者による当該個人データの取得の経緯
- ⑥当該個人データによって識別される本人の氏名その他の当該本人を特定するに足りる事項
- ⑦当該個人データの項目

(3) 個人情報取扱事業者ではない第三者から提供を受けた場合

- ①当該第三者の氏名または名称
- ②当該第三者の住所
- ③当該第三者が法人である場合は、その代表者（法人でない団体で代表者または管理人の定めのあるものにあつては、その代表者または管理人）の氏名
- ④当該第三者による当該個人データの取得の経緯
- ⑤当該個人データによって識別される本人の氏名その他の当該本人を特定するに足りる事項
- ⑥当該個人データの項目

5 前項各号の記載事項のうち、既に作成した記録（保存している場合に限る。）に記録されている事項と内容が同一であるものについては、当該事項の記録を省略することができる。

6 第4項の記録は、次項または第8項に該当する場合を除き、第三者から個人データの提供を受けた都度、速やかに作成しなければならない。

7 第4項の記録は、当該第三者から継続的にもしくは反復して個人情報の提供（第29条第2項から第5項までの方法により個人データの提供を受けた場合を除く。）を受けたとき、または当該第三者から継続的にもしくは反復して個人データの提供を受けることが確実であると見込まれるときの記録は、一括して作成することができる。

8 第4項の記録は、本人に対する物品または役務の提供に関連して第三者から当該本人に係る個人データの提供を受けた場合において、当該提供に関して作成された契約書その他の書

面に記録すべき事項が記載されているときは、当該書面をもって第三者から個人情報の提供を受けたときの記録に代えることができる。

- 9 本会は、第4項また第5項により作成した記録を、前条第9号の場合に応じて、当該記録を作成した日から所定の期間保存するものとする。

(個人関連情報取扱事業者から個人関連情報を個人データとして取得することが想定される場合)

第33条 本会は、個人関連情報取扱事業者から提供を受ける個人関連情報(個人関連情報データベース等を構成するものに限る。以下同じ。)を個人データとして取得することが想定される場合は、第29条第1項各号に掲げる場合を除き、当該個人データに関して識別される本人から、当該個人関連情報取扱事業者から個人関連情報の提供を受けて本人が識別される個人データとして取得することを認める旨の同意を取得するものとする。

- 2 本会は、偽りその他不正の手段により、個人関連情報を個人情報として取得してはならない。
- 3 前項の本人の同意の取得は、本人から同意する旨を示した書面や電子メールを受領する方法、確認欄へのチェックを求める方法によるものとする。ウェブサイト上で同意を取得する場合は、単にウェブサイト上に本人に示すべき事項を記載するのみでは足りず、それらの事項を示した上でウェブサイト上のボタンのクリックを求める方法等によるものとする。
- 4 本会は、個人関連情報の提供元である個人関連情報取扱事業者から第1項の同意を取得したことの確認が求められた場合は、口頭、書面その他適切な方法で申告するものとする。この場合、本会は、当該個人情報取扱事業者に対して、当該確認に係る事項を偽ってはならないものとする。
- 5 本会は、個人関連情報の提供を受けて個人データとして取得する際は、「当該第三者(提供元の個人関連情報取扱事業者)の氏名または名称および住所ならびに法人にあっては、その代表者の氏名」を確認しなければならない。確認方法は、提供元の個人関連情報取扱事業者から申告を受ける方法その他の適切な方法によるものとする。既に当該確認方法により確認を行い、次項に規定する方法により作成し、かつ、その時点において記録している記録に記録された事項と同一であるものについては、当該事項の確認を省略することができる。
- 6 個人情報取扱事業者である提供先の第三者は、第1項の規定による個人関連情報の提供(第29条第1項各号に該当する場合を除く。)を受けて個人データとして取得する場合は、以下のとおり記録するものとする。

(1) 記録をする媒体

個人情報取扱事業者である提供先の第三者は、記録を、文書、電磁的記録を用いて作成しなければならない。

(2) 記録を作成する方法

ア) 原則

原則として、個人関連情報の提供を受けて個人データとして取得する都度、速やかに、記録を作成しなければならない。

イ) 一括して記録を作成する場合

一定の期間内に特定の事業者から継続的にまたは反復して個人関連情報の提供を

受けて個人データとして取得する場合は、個々の提供に係る記録を作成する代わりに、一括して記録を作成することができる。

ウ) 契約書等の代替手段による方法

本人に対する物品または役務の提供に係る契約を締結し、かかる契約の履行に伴って、当該本人に係る個人関連情報の提供を受けて個人データとして取得する場合は、当該契約書その他の書面をもって記録とすることができる。

(3) 記録事項

- ①本人の同意が得られている旨
- ②当該第三者の氏名または名称及び住所ならびに法人の場合は、その代表者の氏名
- ③当該個人データによって識別される本人の氏名その他の当該本人を特定するに足りる事項
- ④当該個人関連情報の項目

(4) 記録事項の省略

上記(2)の方法により作成した記録(現に保存している場合に限る。)に記録された事項と内容が同一であるものについては、当該事項の記録を省略することができる。

7 前項により作成した記録の保存期間は以下のとおりとする。

場 合	保存期間
①本人に対する物品または役務の提供に関連して当該本人に係る個人データの提供を受けた場合(契約書等の代替手段の方法により記録を作成した場合)	最後に当該記録に係る個人データの提供を行った日から起算して1年を経過する日までの間
②当該第三者から継続的にもしくは反復して個人データの提供(オプトアウトの方法による提供を除く)を受けたとき、または当該第三者から継続的にもしくは反復して個人データの提供を受けることが確実であると見込まれる場合(一括して記録を作成する方法により記録を作成した場合)	最後に当該記録に係る個人データの提供を行った日から起算して3年を経過する日までの間
③上記①または②以外の場合	3年間

(個人データの取り扱いの委託)

第34条 個人情報保護管理者は、保有個人データの取扱いに係る業務を外部に委託する場合には、個人データの適切な管理を行う能力を有しない者を選定することがないように、必要な措置を講ずる。また、契約書に、次に掲げる事項を明記するとともに、委託先における責任者および業務従事者の管理および実施体制、個人データの管理の状況についての検査に関する事項等の必要な事項について書面で確認する。

- (1) 個人データに関する秘密保持、目的外利用の禁止等の義務
 - (2) 再委託の制限または事前承認等再委託に係る条件に関する事項
 - (3) 個人データの複製等の制限に関する事項
 - (4) 個人データの漏えい等の事案の発生時における対応に関する事項
 - (5) 委託終了時における個人データの消去及び媒体の返却に関する事項
 - (6) 違反した場合における契約解除、損害賠償責任その他必要な事項
- 2 保有個人データの取扱いに係る業務を外部に委託する場合には、委託する保有個人データの秘匿性等その内容に応じて、委託先における個人データの管理の状況について、定期的検査等により確認する。
 - 3 委託先において、保有個人データの取扱いに係る業務が再委託される場合には、委託先に第1項の措置を講じさせるとともに、再委託される業務に係る保有個人データの秘匿性等その内容に応じて、委託先を通じて、または委託元自らが前項の措置を実施する。保有個人データの取扱いに係る業務について再委託先が再々委託を行う場合以降も同様とする。
 - 4 保有個人データの取扱いに係る業務を派遣労働者によって行わせる場合には、労働者派遣契約書に秘密保持義務等個人データの取扱いに関する事項を明記する。
 - 5 個人情報総括保護管理者は、上記の事項が確実に履行される場合に限り、外部への委託を認めるものとする。

(本人以外から間接的に個人データを取得した場合の措置)

第35条 本人以外から間接的に個人データを取得した場合（公開された名簿や電話帳など公開情報から取得した場合を含む）は、法律に定める例外を除き、すみやかにその利用目的を通知または公表するものとする。ただし、次の各号に該当する場合は、この限りではない。

- (1) 個人データの提供について本人から同意を得ている者から取得する場合
- (2) 個人データの取り扱いを委託される場合

(個人情報の安全管理対策)

第36条 個人情報保護管理者は、個人データへの不正アクセス、個人データの紛失、破壊、改ざんおよび漏えい等に対して、必要な安全管理対策を講じるものとする。

- 2 個人情報保護管理者は、保有個人データの秘匿性等その内容に応じて、当該保有個人データにアクセスする権限を有する者をその利用目的を達成するために必要最小限の職員に限る。
- 3 アクセス権限を有しない職員は、保有個人データにアクセスしてはならない。
- 4 職員は、アクセス権限を有する場合であっても、業務上の目的以外の目的で保有個人データにアクセスしてはならない。
- 5 職員は、業務上の目的で保有個人データを取り扱う場合であっても、次に掲げる行為については、個人データ保護管理者の指示に従い行う。
 - (1) 保有個人データの複製
 - (2) 保有個人データの送信
 - (3) 保有個人データが記録されている媒体の外部への送付または持出し
 - (4) その他保有個人データの適切な管理に支障を及ぼすおそれのある行為

- 6 職員は、**個人情報保護管理者**の指示に従い、保有個人データが記録されている媒体を定められた場所に保管、施錠等を行う。
- 7 職員は、保有個人データまたは保有個人データが記録されている媒体（端末およびサーバに内蔵されているものを含む。）が不要となった場合には、**個人情報保護管理者**の指示に従い、当該保有個人情報の復元または判読が不可能な方法により当該情報の消去又は当該媒体の廃棄を行う。
- 8 **個人情報保護管理者**は、保有個人データの秘匿性等その内容に応じて、台帳等を整備して、当該保有個人データの利用および保管等の取扱いの状況について記録する。

第7章 保有個人データの開示・訂正・利用停止・消去

（個人情報保護窓口の設置等）

第37条 保有個人データの開示請求、訂正請求、利用停止請求およびその他相談等に対応する窓口として、個人情報保護相談窓口（以下「相談窓口」という。）を総務部に置き、本会における個人情報の取扱い等に係る相談等の受付および事務を行うものとする。

（保有個人データに関する事項の公表等）

第38条 本会は、保有個人データに関し、次に掲げる事項について、「個人情報保護基本方針」と一体としてインターネットのホームページでの常時掲載を行うこと（第3号については、「保有個人データの開示等の請求手続」としてホームページに掲載する。）、または事務所の窓口等での掲示・備付け等を行うこととする。

- （1）本会の名称、住所および代表者の氏名
 - （2）全ての保有個人データの利用目的（第25条第4項第1号から第3号までに該当する場合を除く。）
 - （3）利用通知の求め（次項または開示請求（次条第1項、同条第5項において準用する場合を含む。）、訂正等の請求（第36条第1項）、利用停止等の請求（第36条第1項、第2項、第4項に応じる手続
 - （4）保有個人データの安全管理のために講じた措置（本人の知り得る状態（本人の求めに応じて遅滞なく回答する場合を含む。）に置くことにより当該保有個人データの安全管理に支障を及ぼすおそれがあるものを除く。）
 - （5）本会が行う保有個人データの取扱いに関する苦情の申出先
- 2 本会は、本人から、当該本人が識別される保有個人データの利用目的の通知を求められたときは、本人に対し、遅滞なく、これを通知するものとする。ただし、次の各号のいずれかに該当する場合は、この限りでない。
- （1）前項の規定により当該本人が識別される保有個人データの利用目的が明らかな場合
 - （2）第25条第4項第1号から第3号までに該当する場合
- 3 本会は、前項の規定に基づき求められた保有個人データの利用目的を通知しない旨の決定をしたときは、本人に対し、遅滞なく、その旨を通知するものとする。

（保有個人データの開示）

第39条 本人からの当該本人が識別される保有個人データ開示の請求の方法は、①電磁的記録の提供による方法、②書面の交付による方法、③その他本会が定める方法とする。

2 本会は、本人から、当該本人が識別される保有個人データの開示に係る請求を受けたときは、当該本人が請求した方法（当該方法による開示に多額の費用を要する場合その他の当該方法による開示が困難である場合にあっては、書面の交付による方法）により、遅滞なく、当該保有個人データを開示するものとする。ただし、開示することにより次の各号のいずれかに該当する場合は、その全部または一部を開示しないことができる。

(1) 本人または第三者の生命、身体、財産その他の権利利益を害するおそれがある場合

(2) 本会の業務の適正な実施に著しい支障を及ぼすおそれがある場合

(3) 他の法令に違反することとなる場合

3 本会は、前項の規定に基づき求められた保有個人データの全部もしくは一部について開示しない旨の決定をしたとき、または第1項の規定により本人が請求した方法による開示が困難であるときは、本人に対し、遅滞なく、その旨を通知するものとする。この場合、本会は本人に対して、当該通知においてその理由を説明するものとする。

4 他の法令の規定により、本人に対し第1項本文に規定する方法に相当する方法により当該本人が識別される保有個人データの全部または一部を開示することとされている場合には、当該全部または一部の保有個人データについては、同項の規定は、適用しない。

5 第1項から第3項までの規定は、当該本人が識別される個人データに係る第31条第1項および第31条第3項の記録（次の各号に掲げるものを除く。以下「第三者提供記録」という。）について準用する。

(1) 当該記録の存否が明らかになることにより、本人または第三者の生命、身体または財産に危害が及ぶおそれがあるもの

(2) 当該記録の存否が明らかになることにより、違法または不当な行為を助長し、または誘発するおそれがあるもの

(3) 当該記録の存否が明らかになることにより、国の安全が害されるおそれがあるもの

(4) 当該記録の存否が明らかになることにより、犯罪の予防、鎮圧または捜査その他の公共の安全と秩序の維持に支障が及ぶおそれがあるもの

(保有個人データの訂正等)

第40条 本会は、当該本人が識別される保有個人データの内容が事実でないことを理由に当該本人から訂正、追加または削除（以下「訂正等」という。）に係る請求を受けた場合には、その内容の訂正等に関して他の法令の規定により特別の手續が定められている場合を除き、利用目的の達成に必要な範囲において、遅滞なく必要な調査を行い、その結果に基づき、当該保有個人データの内容の訂正等を行うものとする。

2 本会は、前項の請求に係る保有個人データの内容の全部または一部について訂正等を行ったとき、または訂正等を行わない旨を決定したときは、本人に対し、遅滞なく、その旨（訂正等を行ったときは、その内容を含む。）を通知するものとする。この場合、本会は本人に対して、当該通知においてその理由を説明するものとする。

(保有個人データの利用停止等)

第41条 本会は、本人から、当該本人が識別される保有個人データが、第23条の規定（利用目的による制限）に違反して取得されているという理由、第25条の規定（不適正な利用の禁止）、第26条（適正な取得の規定に違反して取り扱われたものであるという理由によって、当該保有個人データの利用の停止、消去（以下、本条において「利用停止等」という。）に係る請求を受けた場合であって、利用停止等に理由があることが判明したときは、違反を是正するために必要な限度で、遅滞なく、保有個人データの利用停止等を行うものとする。ただし、利用停止等を行うことに多額の費用を要する場合その他の利用停止等を行うことが困難な場合であって、当該本人の権利利益を保護するため必要なこれに代わるべき措置をとるときは、この限りではない。

2 本会は、本人から、当該本人が識別される保有個人データが第28条第1項または第29条の規定に違反して第三者に提供されているという理由によって、当該保有個人データの第三者への提供の停止に係る請求を受けた場合であって、その請求に理由があることが判明したときは、遅滞なく、当該保有個人データの提供を停止するものとする。ただし、当該保有個人データの第三者への提供の停止に多額の費用を要する場合その他の第三者への提供を停止することが困難な場合であって、本人の権利利益を保護するため必要なこれに代わるべき措置をとるときは、この限りでない。

3 本会は、第1項の規定に基づき求められた保有個人データの全部もしくは一部について利用停止等を行ったときもしくは利用停止等を行わない旨の決定をしたとき、または前項の規定に基づき求められた保有個人データの全部もしくは一部について第三者への提供を停止したときもしくは第三者への提供を停止しない旨の決定をしたときは、本人に対し、遅滞なく、その旨を通知するものとする。この場合、本会は本人に対して、当該通知においてその理由を説明するものとする。

4 ①当該本人が識別される保有個人データを本会が利用する必要がなくなった場合、②当該本人が識別される保有個人データに係る第9条（情報漏えい事態への対応）に規定する事態のうち、法の規定に違反する事態が生じた場合その他当該本人が識別される保有個人データの取扱いにより当該本人の権利または正当な利益が害されるおそれがある場合であって、本人から当該保有個人データの利用停止等または第三者への提供の停止に係る請求があった場合、これに応じるものとする。

5 本会は、本人から前項の規定による請求を受けた場合であって、その請求に理由があることが判明したときは、本人の権利利益の侵害を防止するために必要な限度で、遅滞なく、当該保有個人データの利用停止または第三者への提供の停止を行うものとする。ただし、当該保有個人データの利用停止等または第三者への提供の停止に多額の費用を要する場合その他の利用停止等または第三者への提供の停止を行うことが困難な場合であって、本人の権利利益を保護するため必要なこれに代わるべき措置をとるときは、この限りでない。

（開示等の請求用に応じる手続）

第42条 本会は、利用通知の求めは開示請求、訂正等の請求、利用停止等の請求（以下「開示等の請求等」という。）に関する手続については、別に定めるものとする。

第8章 雑 則

(相談窓口等)

第43条 この規程に基づく個人データの保護管理に関する業務および苦情、相談窓口の担当部署は、総務部とする。

(罰則)

第44条 この規程に違反した従業員に対しては、就業規則に基づき懲戒に処することがある。

(運用細則)

第45条 この規程の運用のために必要な細則等は別途定めるものとする。

附 則

この規程は、平成17年4月1日に遡り施行する。

この改正は、平成27年7月23日より施行する。

この改正は、平成28年4月1日に遡り施行する。

改正 平成23年2月24日

改正 平成27年7月23日

改正 平成29年1月19日

この改正は、平成29年4月1日に遡り施行する。

改正 平成29年6月13日

この改正は、令和4年4月1日に遡り施行する。

改正 令和4年6月7日